

# Startkohorte 6: Erwachsene (SC6) Wellen 2 und 3 Erhebungsinstrumente (SUF-Version 6.0.0)



Urheberrechtlich geschütztes Material  
Leibniz-Institut für Bildungsverläufe e.V. (LIfBi)  
Wilhelmsplatz 3, 96047 Bamberg  
Direktor: Prof. Dr. Hans-Günther Roßbach  
Wissenschaftlich-kordinierende Geschäftsführerin: Dr. Jutta von Maurice  
Kaufmännischer Geschäftsführer: Dr. Robert Polgar  
Bamberg, 2016



# Inhaltsverzeichnis

<b>1</b>	<b>Übersicht und Lesehilfe</b>	<b>1</b>
<b>2</b>	<b>Welle 2</b>	<b>4</b>
2.1	Panelbefragte, ALWA-Stichprobe 2007 (ID 48) . . . . .	4
2.2	Erstbefragte, NEPS-Stichprobe 2009 (ID 53) . . . . .	17
<b>3</b>	<b>Welle 3: Panelbefragte (ID 85)</b>	<b>161</b>

# 1 Übersicht und Lesehilfe

Die Materialien in dieser Sammlung sind generierte Fassungen der CATI- und CAPI-Fragebögen. In ihnen werden die Variablenamen verwendet, die sich auch in den Datenfiles wiederfinden. Die hier angebotenen Versionen der Fragebögen basieren auf den Feldversionen, welche um Variablenamen und numerische Werte ergänzt wurden. Die Feldversionen finden sich im Band "Startkohorte 6: Erwachsene (SC6), Wellen 2 und 3, Erhebungsinstrumente (Feldversion)". Für die Arbeit mit den Daten ist die vorliegende SUF-Version der Erhebungsinstrumente dem Band mit den Feldversionen vorzuziehen. Der Stand der Metadaten entspricht Version 6.0.0 des Scientific Use File (SUF) der Startkohorte 6 (SC6) (doi:10.5157/NEPS:SC6:6.0.0).

Die Stichprobe der Startkohorte 6 besteht zum Teil aus einem Sample, welches vor der Gründung des Nationalen Bildungspanels (NEPS) im Jahr 2007/2008 befragt wurde. Diese Erhebung wurde unter dem Namen „Arbeiten und Lernen im Wandel“ (ALWA) vom Institut für Arbeitsmarkt- und Berufsforschung (IAB) durchgeführt. Im bereitgestellten Codebook finden sich Informationen der integrierten Forschungsdaten. Die beiden hier dokumentierten Wellen beziehen sich auf die im Auftrag des NEPS durchgeführten Hauptstudien. Abgedeckt werden mit den Erhebungsjahren 2009/10 und 2010/11 die Wellen 2 und 3, deren Daten zuerst in Version 3.0.0 des Scientific Use File (SUF) der Startkohorte 6 (SC6) veröffentlicht wurden. Abbildung 1 beschreibt die möglichen Bestandteile der dokumentierten Befragung.

Diese Informationen sind – soweit verfügbar – enthalten:

1. Fragestellung (**fett**): Text, welcher den Befragten a) bei PAPI- oder Online-Befragungen vorgelegt wird, und b) bei CATI- oder CAPI-Befragungen vom Interviewer vorgelesen wird, z. T. in unterschiedlichen Formulierungsvarianten mit den zugehörigen Bedingungen.
2. Fragenummer im Befragungsinstrument (**fett**)
3. Hinweise (*kursiv*, gelb hinterlegt) stellen a) bei PAPI- oder Online-Befragungen Ausfüllhinweise dar und b) bei CATI- oder CAPI-Befragungen Interviewerhinweise, die als Unterstützung dienen, die Frage auf die richtige Weise zu stellen und bei Nachfragen richtig reagieren zu können. Sie werden vom Interviewer nicht vorgelesen.
4. Annehmbare Werte/ Ausprägungen
5. fehlende Werte (*kursiv*)
6. Ausgangsfilter (*kursiv*)
7. Automatische Werte (*kursiv*): Diese sind nur unter bestimmten Bedingungen notwendig, z. B. bei der Codierung von Hilfsvariablen.
8. Variablen
  - a) Variablenname im SUF-Datensatz (in Klammern angegebene Variablenamen kommen nicht im SUF vor)
  - b) Variablenlabel: Dieses ist eine Kurzform der Beschreibung des Items.
  - c) Datensatz, in dem die Variable(n) zu finden ist/sind.

1. Frage

2. Fragenummer

25001

Kommen wir nun zu Ihrem Familienstand. Sind Sie zur Zeit ...

3. Hinweise

Antworten bitte vorlesen. Zur Information: Eingetragene Lebenspartnerschaften gibt es nur für gleichgeschlechtliche Paare.

4. Annehmbare Werte/Ausprägungen

verheiratet und leben mit Ihrer Ehepartnerin / Ihrem Ehepartner zusammen, [1]	<input type="checkbox"/>
verheiratet und leben getrennt von Ihrer Ehepartnerin / Ihrem Ehepartner, [2]	<input type="checkbox"/>
geschieden, [3]	<input type="checkbox"/>
verwitwet, [4]	<input type="checkbox"/>
ledig, [5]	<input type="checkbox"/>
oder leben Sie in einer eingetragenen Lebenspartnerschaft? [6]	<input type="checkbox"/>

5. Fehlende Werte

Angabe verweigert [-97]	<input type="checkbox"/>
Weiß nicht [-98]	<input type="checkbox"/>

6. Ausgangsfilter

```

if (25001 = 1) goto 25007
if (25001 = 2, 3, 4, 5, 6, -97, -98) goto 25002

```

7. Automatische Werte

```

autoif (25001 = 1 & 01112 = 1) 25004 = 2
autoif (25001 = 1 & 01112 = 2) 25004 = 1
autoif (25001 = 6 & 01112 = 1) 25004 = 1
autoif (25001 = 6 & 01112 = 2) 25004 = 2
autoif (25001 = 1) h_S3SHP_da = 1
autoif (25001 = 1) 25002 = 1

```

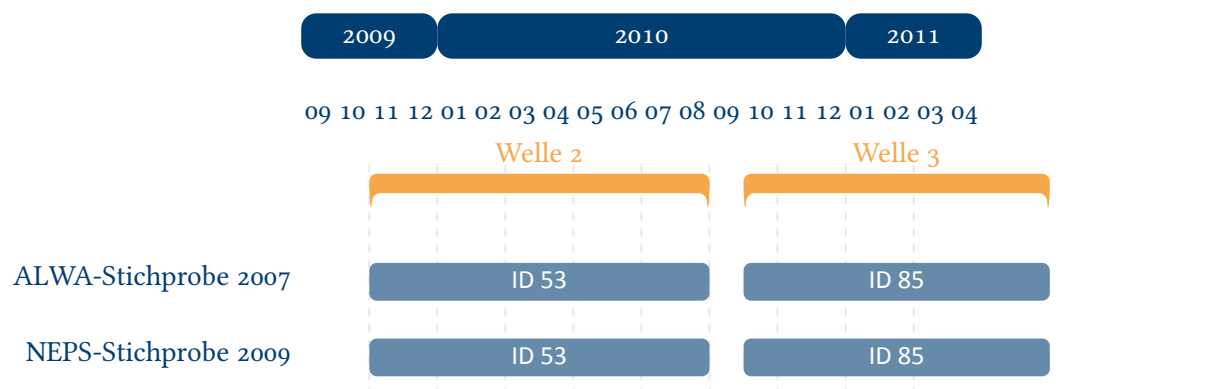
8. Variablen

Variablen		
a. Variablenname	p731110	Familienstand Befragter
		pParent

b. Variablenlabel

c. Datensatz

Abbildung 1: Lesehilfe für Befragungsinstrumente



**Abbildung 2:** Befragungsverlauf für die Startkohorte 6 und IDs der eingesetzten Erhebungsinstrumente für Erwachsene

Abbildung 2 gibt einen Überblick über die eingesetzten Fragebögen der Wellen 2 und 3. Die erste Haupterhebung im Rahmen des Nationalen Bildungspanels (NEPS) wurde von November 2009 bis Juni 2010 durchgeführt (Welle 2). Hier wurden Personen befragt, die bereits an der ALWA-Studie teilgenommen hatten (Panelbefragte), sowie solche, die erst zu diesem Zeitpunkt in das Panel aufgenommen wurden (Erstbefragte). In Welle 3 wurden diese Gruppen ein weiteres Mal befragt.

## 2 Welle 2

### 2.1 Panelbefragte, ALWA-Stichprobe 2007 (ID 48)

#### Modul 20 Querschnitt 1

20307 [ITEMBAT] Nun geht es darum, wie gut Sie die deutsche Sprache beherrschen.								
<<Vorgaben vorlesen.>>								
Angabe verweigert [-97]	<input type="checkbox"/>							
Weiß nicht [-98]	<input type="checkbox"/>							
	sehr gut [1]	eher gut [2]	mittelmäßig [3]	eher schlecht [4]	sehr schlecht [5]	gar nicht [6]	Angabe verweigert [-97]	Weiß nicht [-98]
1. Wie gut verstehen Sie Deutsch?	<input type="checkbox"/>	<input type="checkbox"/>	<input type="checkbox"/>	<input type="checkbox"/>	<input type="checkbox"/>	<input type="checkbox"/>	<input type="checkbox"/>	<input type="checkbox"/>
Angabe verweigert [-97]	<input type="checkbox"/>							
Weiß nicht [-98]	<input type="checkbox"/>							
2. Wie gut sprechen Sie Deutsch?	<input type="checkbox"/>	<input type="checkbox"/>	<input type="checkbox"/>	<input type="checkbox"/>	<input type="checkbox"/>	<input type="checkbox"/>	<input type="checkbox"/>	<input type="checkbox"/>
Angabe verweigert [-97]	<input type="checkbox"/>							
Weiß nicht [-98]	<input type="checkbox"/>							
3. Wie gut lesen Sie auf Deutsch?	<input type="checkbox"/>	<input type="checkbox"/>	<input type="checkbox"/>	<input type="checkbox"/>	<input type="checkbox"/>	<input type="checkbox"/>	<input type="checkbox"/>	<input type="checkbox"/>
Angabe verweigert [-97]	<input type="checkbox"/>							
Weiß nicht [-98]	<input type="checkbox"/>							
4. Wie gut schreiben Sie auf Deutsch?	<input type="checkbox"/>	<input type="checkbox"/>	<input type="checkbox"/>	<input type="checkbox"/>	<input type="checkbox"/>	<input type="checkbox"/>	<input type="checkbox"/>	<input type="checkbox"/>
IF [h_deutsch=1] [AUTOAUSFÜLLENzqs1_2] GOTO 20311 IF [h_deutsch=0] GOTO 20308								
Variablen								
t41330c	Subjektive Deutschkenntnisse: verstehen						pTarget	
t41330b	Subjektive Deutschkenntnisse: lesen						pTarget	

#### Schulepisodenschleife

Beginn der Schulepisodenschleife

**Modul 20 Querschnitt 1**

<b>20307 [ITEMBAT]</b>								
<b>Nun geht es darum, wie gut Sie die deutsche Sprache beherrschen.</b>								
<<Vorgaben vorlesen.>>								
Angabe verweigert [-97]				<input type="checkbox"/>				
Weiß nicht [-98]				<input type="checkbox"/>				
	sehr gut [1]	eher gut [2]	mittelmä- ßig [3]	eher schlecht [4]	sehr schlecht [5]	gar nicht [6]	Angabe verweige- rt [-97]	Weiß nicht [- 98]
1. Wie gut verstehen Sie Deutsch?	<input type="checkbox"/>	<input type="checkbox"/>	<input type="checkbox"/>	<input type="checkbox"/>	<input type="checkbox"/>	<input type="checkbox"/>	<input type="checkbox"/>	<input type="checkbox"/>
Angabe verweigert [-97]				<input type="checkbox"/>				
Weiß nicht [-98]				<input type="checkbox"/>				
2. Wie gut sprechen Sie Deutsch?	<input type="checkbox"/>	<input type="checkbox"/>	<input type="checkbox"/>	<input type="checkbox"/>	<input type="checkbox"/>	<input type="checkbox"/>	<input type="checkbox"/>	<input type="checkbox"/>
Angabe verweigert [-97]				<input type="checkbox"/>				
Weiß nicht [-98]				<input type="checkbox"/>				
3. Wie gut lesen Sie auf Deutsch?	<input type="checkbox"/>	<input type="checkbox"/>	<input type="checkbox"/>	<input type="checkbox"/>	<input type="checkbox"/>	<input type="checkbox"/>	<input type="checkbox"/>	<input type="checkbox"/>
Angabe verweigert [-97]				<input type="checkbox"/>				
Weiß nicht [-98]				<input type="checkbox"/>				
4. Wie gut schreiben Sie auf Deutsch?	<input type="checkbox"/>	<input type="checkbox"/>	<input type="checkbox"/>	<input type="checkbox"/>	<input type="checkbox"/>	<input type="checkbox"/>	<input type="checkbox"/>	<input type="checkbox"/>
IF [h_deutsch=1] [AUTOAUSFÜLLENzqs1_2] GOTO 20311 IF [ h_deutsch=0] GOTO 20308								
Variablen								
t41330c	Subjektive Deutschkenntnisse: verstehen						pTarget	
t41330b	Subjektive Deutschkenntnisse: lesen						pTarget	

**Schulepisodenschleife**

Beginn der Schulepisodenschleife



<b>22133 Welche ungefähre Gesamtnote hatten Sie bei diesem Schulabschluss auf dem Abschlusszeugnis?</b>		
_  ,  _ _  [Note]		
es gab keine Note [-6] <input type="checkbox"/>		
Range: 0.00 - 9.99		
IF [22119-22106>168 & 22108<>2] GOTO 22134 IF [(22119-22106>168 OR 22108=2) & 22103=4] GOTO 30150 [AUTOAUSFÜLLEN zas2] IF [(22119-22106>168 OR 22108=2) & 22103=1,2,3] GOTO 22103 [AUTOAUSFÜLLEN zas2]		
Variablen		
ts11218	Gesamtnote	spSchool

<b>22138 Wenn Sie jetzt bitte einmal an Ihren höchsten Schulabschluss denken, welche ungefähre Gesamtnote hatten Sie bei Ihrem höchsten Schulabschluss auf dem Abschlusszeugnis?</b>		
_  ,  _ _  [Gesamtnote]		
es gab keine Note [-6] <input type="checkbox"/>		
Range: 0.00 - 9.99		
IF [20106(gebjahr)>=1960] GOTO 23101 [ATUOAUSFÜLLEN zas3] IF [20106(gebjahr)<1960] GOTO 24101 [ATUOAUSFÜLLEN zas3]		
Variablen		
t724201	Gesamtnote höchster Schulabschluss	pTarget

## Berufsvorbereitungsschleife

Beginn der Berufsvorbereitungsschleife

<b>23115 Haben Sie die Maßnahme vorzeitig abgebrochen oder haben Sie bis zum Ende teilgenommen?</b>		
<<Personen, die gerade in einer Unterbrechungsphase sind, bitte bei vorzeitig abgebrochen (=1) einordnen.>>		
vorzeitig abgebrochen [1] <input type="checkbox"/>		
bis zum Ende teilgenommen [2] <input type="checkbox"/>		
Angabe verweigert [-97] <input type="checkbox"/>		
Weiß nicht [-98] <input type="checkbox"/>		
IF 23103=1,2,3 GOTO 23103 IF 23103=4 GOTO 30150		
Variablen		
ts13201	Abbruch Berufsvorbereitung	spVocPrep

Ende der Berufsvorbereitungsschleife

**Erwerbstätigkeitsepisodenschleife**

Beginn der Erwerbstätigkeitsepisodenschleife

<b>[HILF]</b>		
Nicht zuordenbar [-9]	<input type="checkbox"/>	
Arbeiter/ Angestellte [1]	<input type="checkbox"/>	
Beamte/ Soldaten [2]	<input type="checkbox"/>	
Zeitarbeiter [3]	<input type="checkbox"/>	
Saisonarbeiter [4]	<input type="checkbox"/>	
2. Arbeitsmarkt [5]	<input type="checkbox"/>	
Freie Mitarbeiter [6]	<input type="checkbox"/>	
Selbständige [7]	<input type="checkbox"/>	
Mithelfende [8]	<input type="checkbox"/>	
Ausbildungsbeschäftigungen [9]	<input type="checkbox"/>	
<div>[AUTOIF ((26111=1,2) &amp; (26119&lt;&gt;1,2) &amp; 26120&lt;&gt;1 &amp; 26121&lt;&gt;1) h_ettyp=1] [AUTOIF ((26111=3,4) h_ettyp=2] [AUTOIF (26120=1) h_ettyp = 3] [AUTOIF (26121=1) h_ettyp = 4] [AUTOIF (26119=1,2) h_ettyp=5] [AUTOIF (26111=7 &amp; 26119&lt;&gt;1 &amp; 26121&lt;&gt;1) h_ettyp=6] [AUTOIF (26111=5) h_ettyp=7] [AUTOIF (26111=6) h_ettyp=8] [AUTOIF (26111=8) h_ettyp=9] [AUTOIF ((26111=-7,-8) &amp; (26119&lt;&gt;1,2) &amp; 26120&lt;&gt;1 &amp; 26121&lt;&gt;1) h_ettyp=-9] [AUTOIF (h_etepi=6) h_ettyp=ettypPRE]</div>		
Variablen		
ts23911_v1	Hilfsvariable: Beschäftigentyp	spEmp
ts23911	Hilfsvariable: Beschäftigentyp	spEmp

Ende der Erwerbstätigkeitsepisodenschleife

**Fragen nur an aktuelle Partner**

Fragen nur an aktuelle Partner

<b>28300</b>		<b>[28110/fpsexPRE&lt;&gt;2] Ist ihr Partner derzeit Voll- oder Teilzeit erwerbstätig, nebenher oder nicht erwerbstätig?</b> <b>[28110/fpsexPRE=2] Ist Ihre Partnerin derzeit Voll- oder Teilzeit erwerbstätig, nebenher oder nicht erwerbstätig?</b>
<i>&lt;&lt;Mit nebenher erwerbstätig sind unter 15 Stunden in der Woche gemeint. Wenn jemand zwei Halbtagsstellen hat, dann gilt er als Vollzeit erwerbstätig. In Ausbildung bzw. Studium gilt als nicht erwerbstätig.&gt;&gt;</i>		
Vollzeit erwerbstätig [1]		<input type="checkbox"/>
Teilzeit erwerbstätig [2]		<input type="checkbox"/>
nebenher erwerbstätig [3]		<input type="checkbox"/>
nicht erwerbstätig [4]		<input type="checkbox"/>
Angabe verweigert [-97]		<input type="checkbox"/>
Weiß nicht [-98]		<input type="checkbox"/>
IF 1,2,3 GOTO 28301 IF 4 GOTO 28302 IF -7,-8 GOTO [AUTOAUSFÜLLEN zpfp5] 28500		

Variablen		
ts31223	Erwerbstätigkeit Partner	spPartner

Ende Partnerschleife

## Modul 30 Prüfmodul

<b>30600</b>		<b>[AUTO] Episodenmodus</b>
Erstbefragung [1]		<input type="checkbox"/>
neu aufgenommene Episode im Panel [2]		<input type="checkbox"/>
aufgesetzte Episode im Panel [3]		<input type="checkbox"/>
IF 1,2 GOTO 30102 IF 3 GOTO 30111 [AUTOIF (xnrPRE<>.) =3]		

Variablen		
ts29300	Episodenmodus	spGap

Beginn Erfassung von Lückenaktivitäten

**30300 [30151=3] Was haben Sie vor <epstm/epstj(n+1)> gemacht? (Beginnen Sie bitte mit der ersten Aktivität seit Ihrem 6. Lebensjahr!)**  
**[30151=4] Was haben Sie seit <ependm/ependj> gemacht? (Beginnen Sie bitte mit der ersten Aktivität nach <ependm/ependj>)**  
**[30151=4] Was haben Sie im Zeitraum zwischen <ependm/ependj> und <epstm/epstj(n+1)> gemacht?**  
**[30150=2] Was haben Sie damals gemacht?**

<<Vorgaben bei Bedarf vorlesen!>>

eine Erwerbstätigkeit oder Nebenerwerbstätigkeit ausgeübt [1]	<input type="checkbox"/>
eine allgemeinbildende Schule besucht [2]	<input type="checkbox"/>
eine Berufsvorbereitung gemacht [3]	<input type="checkbox"/>
eine Aus- oder Weiterbildung absolviert [4]	<input type="checkbox"/>
Wehr-, Zivildienst geleistet oder ein Freiwilliges Soziales/ Ökologisches/ Europäisches Jahr absolviert [5]	<input type="checkbox"/>
sich um Ihren Haushalt ([sum(29110)>=1] oder um die Kinder) gekümmert [6]	<input type="checkbox"/>
war in Elternzeit (Mutterschutz/ Erziehungsurlaub/ Babyjahr) [7]	<input type="checkbox"/>
war arbeitslos [8]	<input type="checkbox"/>
war krank/vorübergehend arbeitsunfähig [9]	<input type="checkbox"/>
war in Rente (auch Berufs-/Erwerbsunfähigkeitsrente) [10]	<input type="checkbox"/>
war in Ferien/Urlaub [11]	<input type="checkbox"/>
etwas anderes gemacht [12]	<input type="checkbox"/>
Angabe verweigert [-97]	<input type="checkbox"/>
Weiß nicht [-98]	<input type="checkbox"/>

IF 1 GOTO 26108  
 IF 2 GOTO 22107  
 IF 3 GOTO 23110  
 IF 4 GOTO 24109  
 IF 5 GOTO 25107  
 IF 6,7 GOTO 30302  
 IF 8 GOTO 27106  
 IF 9,10,11 GOTO 30302  
 IF 12 GOTO 30301  
 IF -7,-8 GOTO 30150

Variablen		
ts29101	Art der Lücke	spGap

**30301 Was haben Sie da genau gemacht?****Variablen**

ts29102\_O

sonstige Aktivität

spGap

**30302 Von wann bis wann haben Sie <30103>?**

&lt;&lt;Erinnert sich ZP nur an Jahreszeiten, bitte folgende Nummern eingeben:

21 = Jahresanfang/Winter,

24 = Frühjahr/Ostern,

27 = Jahresmitte/Sommer,

30 = Herbst,

32 = Jahresende&gt;&gt;

|\_|\_|\_|

Range: 0 - 32

|\_|\_|\_|\_|\_|

Range: 1,900 - 9,999

**Variablen**

ts2911m

Startdatum Lücke (Monat)

spGap

ts2911m\_g1

Prüfmodul: Startdatum (Monat, ediert)

spGap

ts2911y

Startdatum Lücke (Jahr)

spGap

ts2911y\_g1

Prüfmodul: Startdatum (Jahr, ediert)

spGap

**30303 [30600=1,2] (Bis wann haben Sie <30103>?)**  
**[30600=3] (Bis wann haben Sie das gemacht?)**

<<Erinnert sich ZP nur an Jahreszeiten, bitte folgende Nummern eingeben:  
 21= Jahresanfang/Winter,  
 24= Frühjahr/Ostern,  
 27= Jahresmitte/Sommer,  
 30=Herbst,  
 32= Jahresende>>

|\_|\_|\_|

bis heute [-5]

☐

Range: 0 - 32

|\_|\_|\_|\_|

bis heute [-5]

☐

Range: 1,900 - 9,999

IF 30303=20102 GOTO 30304  
 IF 30303<>20102 GOTO 30305  
 IF -5,-7,-8 GOTO 30305

[AUTOIF (30303=-5) 30303=20102]

**Variablen**

ts2912m	Enddatum Lücke (Monat)	spGap
ts2912m_g1	Prüfmodul: Enddatum (Monat, ediert)	spGap
ts2912y	Enddatum Lücke (Jahr)	spGap
ts2912y_g1	Prüfmodul: Enddatum (Jahr, ediert)	spGap

**30304 Machen Sie das heute noch?**

ja [1]

☐

nein [2]

☐

Angabe verweigert [-97]

☐

Weiß nicht [-98]

☐
**Variablen**

ts2912c	Enddatum Lücke	spGap
ts2912c_g1	Prüfmodul: Episode dauert an (ediert)	spGap

**[HILF]**

Ende Lückenepisode liegt mehr als 12 Monate zurück [0] ☐

Ende Lückenepisode liegt max. 12 Monate zurück [1] ☐

[AUTOIF (30303>=20102(intm/intj)-12)h\_aktlue=1]

[AUTOIF (30303<20102(intm/intj)-12)h\_aktlue=0]

**Variablen**

ts29901

Hilfsvariable aktuelle Arbeitslosigkeit

spGap

**30305**

**[30600=1,2 & 30304<>1] Nun geht es um Ihre berufliche Fortbildung während dieser Zeit. Haben Sie von <30302>bis <30303> Lehrgänge oder Kurse besucht, von denen Sie bisher noch nicht berichtet haben?**

**[30600=1,2 & 30304=1] Nun geht es um Ihre berufliche Fortbildung während dieser Zeit. Haben Sie seit<30302> Lehrgänge oder Kurse besucht, von denen Sie bisher noch nicht berichtet haben?**

**[30600=3 & 30304<>1] Nun geht es um Ihre berufliche Fortbildung während dieser Zeit. Haben Sie von <estmPRE/xstjPRE> bis <30303> Lehrgänge oder Kurse besucht, von denen Sie bisher noch nicht berichtet haben?**

**[30600=3 & 30304=1] Nun geht es um Ihre berufliche Fortbildung während dieser Zeit. Haben Sie seit<estmPRE/xstjPRE> Lehrgänge oder Kurse besucht, von denen Sie bisher noch nicht berichtet haben?**

ja [1] ☐

nein [2] ☐

Angabe verweigert [-97] ☐

Weiß nicht [-98] ☐

IF [h\_aktlue=1] GOTO 35101

IF [h\_aktlue=0] GOTO 30600

**Variablen**

ts29201

Lehrgänge während Lücke

spGap

Beginn detaillierte Angaben zu maximal 2 ausgewählten Kursen

**31125**

**[ITEMBAT] Ich lese Ihnen nun einige Aussagen vor. Sagen Sie mir bitte, inwieweit die Aussage auf diesen Kurs zutrifft, eher zutrifft, eher nicht zutrifft oder nicht zutrifft.**

<<Bei Bedarf wiederholen: Trifft diese Aussage auf diesen Kurs zu, trifft sie eher zu, trifft sie eher nicht zu oder trifft sie nicht zu>>

Angabe verweigert [-97] ☐

Weiß nicht [-98] ☐

trifft zu [1] trifft eher zu [2] trifft eher nicht zu [3] trifft nicht zu [4] Angabe verweigert [-97] Weiß nicht [-98]

Der Kurs folgte einem geregelten Ablauf.

☐☐☐☐☐☐

Angabe verweigert [-97]		<input type="checkbox"/>					
Weiß nicht [-98]		<input type="checkbox"/>					
Kursleiter und Teilnehmer gingen freundlich miteinander um.	<input type="checkbox"/>	<input type="checkbox"/>	<input type="checkbox"/>	<input type="checkbox"/>	<input type="checkbox"/>	<input type="checkbox"/>	<input type="checkbox"/>
Angabe verweigert [-97]		<input type="checkbox"/>					
Weiß nicht [-98]		<input type="checkbox"/>					
In dem Kurs habe ich viel Neues gelernt.	<input type="checkbox"/>	<input type="checkbox"/>	<input type="checkbox"/>	<input type="checkbox"/>	<input type="checkbox"/>	<input type="checkbox"/>	<input type="checkbox"/>
Angabe verweigert [-97]		<input type="checkbox"/>					
Weiß nicht [-98]		<input type="checkbox"/>					
Die Übungsaufgaben waren abwechslungsreich.	<input type="checkbox"/>	<input type="checkbox"/>	<input type="checkbox"/>	<input type="checkbox"/>	<input type="checkbox"/>	<input type="checkbox"/>	<input type="checkbox"/>
Angabe verweigert [-97]		<input type="checkbox"/>					
Weiß nicht [-98]		<input type="checkbox"/>					
Der Kursleiter antwortete geduldig auf alle Fragen.	<input type="checkbox"/>	<input type="checkbox"/>	<input type="checkbox"/>	<input type="checkbox"/>	<input type="checkbox"/>	<input type="checkbox"/>	<input type="checkbox"/>
Angabe verweigert [-97]		<input type="checkbox"/>					
Weiß nicht [-98]		<input type="checkbox"/>					
Das Gelernte musste auch auf andere Situationen übertragen werden.	<input type="checkbox"/>	<input type="checkbox"/>	<input type="checkbox"/>	<input type="checkbox"/>	<input type="checkbox"/>	<input type="checkbox"/>	<input type="checkbox"/>
Angabe verweigert [-97]		<input type="checkbox"/>					
Weiß nicht [-98]		<input type="checkbox"/>					
Es gab keine unnötigen Unterbrechungen im Kursablauf.	<input type="checkbox"/>	<input type="checkbox"/>	<input type="checkbox"/>	<input type="checkbox"/>	<input type="checkbox"/>	<input type="checkbox"/>	<input type="checkbox"/>
Angabe verweigert [-97]		<input type="checkbox"/>					
Weiß nicht [-98]		<input type="checkbox"/>					
Die Atmosphäre während des Kurses war angenehm.	<input type="checkbox"/>	<input type="checkbox"/>	<input type="checkbox"/>	<input type="checkbox"/>	<input type="checkbox"/>	<input type="checkbox"/>	<input type="checkbox"/>
Angabe verweigert [-97]		<input type="checkbox"/>					
Weiß nicht [-98]		<input type="checkbox"/>					
Die Teilnehmer konnten Dinge ausprobieren ohne gleich korrigiert zu werden.	<input type="checkbox"/>	<input type="checkbox"/>	<input type="checkbox"/>	<input type="checkbox"/>	<input type="checkbox"/>	<input type="checkbox"/>	<input type="checkbox"/>
Angabe verweigert [-97]		<input type="checkbox"/>					
Weiß nicht [-98]		<input type="checkbox"/>					
Das Gelernte wurde noch einmal zusammengefasst.	<input type="checkbox"/>	<input type="checkbox"/>	<input type="checkbox"/>	<input type="checkbox"/>	<input type="checkbox"/>	<input type="checkbox"/>	<input type="checkbox"/>
Variablen							





**32314 Es würde uns schon helfen, wenn Sie sich zumindest grob einer der folgenden Kategorien zuordnen könnten.  
Beträgt Ihr monatliches Haushaltsnettoeinkommen weniger als 1500 EURO, 1500 bis 3000 EURO oder mehr als 3000 EURO im Monat?**

<<Falls Zielperson keine Angaben machen kann oder will: Einkommen gegebenenfalls schätzen lassen und Hinweis auf Anonymität geben.

Bei Unklarheit bzgl. Nettoeinkommen: Bitte geben Sie die Summe an, die Sie nach Abzug der Steuern und Sozialabgaben erhalten haben.>>

weniger als 1.500 Euro [1] ☐

1.500 bis unter 3.000 Euro [2] ☐

3.000 Euro und mehr [3] ☐

Angabe verweigert [-97] ☐

Weiß nicht [-98] ☐

IF 1 GOTO 32315

IF 2 GOTO 32316

IF 3 GOTO 32316b

IF -7,-8 [AUTOAUSFÜLLEN zqs2\_13] GOTO 32317

#### Variablen

t510011	monatl. Haushaltseinkommen, Split	pTarget
t510011_g1	Haushalts-Nettoeinkommen (inkl. kategorisierter offener Angabe)	pTarget

**32315 Können Sie mir jetzt noch sagen, ob es weniger als 500 EURO, 500 bis unter 1000 EURO oder mehr als 1000 EURO im Monat beträgt?**

<<Vorgaben vorlesen.

Bei Unklarheit bzgl. Nettoeinkommen: Bitte geben Sie die Summe an, die Sie nach Abzug der Steuern und Sozialabgaben erhalten haben.>>

weniger als 500 Euro [1] ☐

500 bis unter 1.000 Euro [2] ☐

1.000 bis unter 1.500 Euro [3] ☐

Angabe verweigert [-97] ☐

Weiß nicht [-98] ☐

[AUTOAUSFÜLLEN zqs2\_13] GOTO 32317

#### Variablen

t510012	monatl. Haushaltseinkommen, Klassen unter 1.500 Euro	pTarget
---------	--	---------

**32316 Können Sie mir jetzt noch sagen, ob es weniger als 2.000 EURO, 2.000 bis unter 2.500 EURO oder mehr als 2.500 EURO im Monat beträgt?**

<<Vorgaben vorlesen.

Bei Unklarheit bzgl. Nettoeinkommen: Bitte geben Sie die Summe an, die Sie nach Abzug der Steuern und Sozialabgaben erhalten haben.>>

1.500 bis unter 2.000 Euro [1] ☐

2.000 bis unter 2.500 Euro [2] ☐

2.500 Euro bis unter 3.000 Euro [3] ☐

Angabe verweigert [-97] ☐

Weiß nicht [-98] ☐

[AUTOAUSFÜLLEN zqs2\_13] GOTO 32317

**Variablen**

t510013	monatl. Haushaltseinkommen, Klassen 1.500 - 3.000 Euro	pTarget
t510014	monatl. Haushaltseinkommen, Klassen 1.500 - 3.000 Euro	pTarget

2.2 Erstbefragte, NEPS-Stichprobe 2009 (ID 53)

Querschnitt 1 (20QS1)

20103

Bitte das Geschlecht der ZIELPERSON eingeben.

männlich [1]

☐

weiblich [2]

☐

ALLE

goto 20104

Variablen		
t700001	Geschlecht	Basics

20106 Sagen Sie mir bitte zunächst Ihr Geburtsdatum!

Tag

Range: 1 - 31

Monat

Range: 1 - 12

Jahr

Range: 1,900 - 9,999

ALLE

if (20106 > 0 & 20118 = .) goto 20107

if ((20106 = -97, -98) & 20118 = .) goto 20110

if (20118 = 1) goto 20119

Variablen		
t70000m	Geburtsdatum (Monat)	Basics
t70000y	Geburtsdatum (Jahr)	Basics

## Querschnitt 1 (20QS1)

### 20103

Bitte das Geschlecht der ZIELPERSON eingeben.

männlich [1] ☐

weiblich [2] ☐

ALLE

goto 20104

#### Variablen

t700001	Geschlecht	Basics
---------	------------	--------

### 20106 Sagen Sie mir bitte zunächst Ihr Geburtsdatum!

|\_|\_| Tag

Range: 1 - 31

|\_|\_| Monat

Range: 1 - 12

|\_|\_|\_| Jahr

Range: 1,900 - 9,999

ALLE

if (20106 > 0 & 20118 = .) goto 20107

if ((20106 = -97, -98) & 20118 = .) goto 20110

if (20118 = 1) goto 20119

#### Variablen

t70000m	Geburtsdatum (Monat)	Basics
---------	----------------------	--------

t70000y	Geburtsdatum (Jahr)	Basics
---------	---------------------	--------

**20115 Wo sind Sie geboren?***Vorgaben bitte vorlesen.*in Deutschland / im Gebiet des heutigen Deutschlands [1] ☐in früheren deutschen Ostgebieten [2] ☐im Ausland / in einem anderen Land [3] ☐Angabe verweigert [-97] ☐Weiß nicht [-98] ☐

ALLE

*if (20115 = 1) goto 20411**if (20115 = 2, 3) goto 20414**if (20115 = -97, -98) goto 20421**if (gebj > 1949) 1: in Deutschland**if (gebj < 1950) 1: im Gebiet des heutigen Deutschlands**if (gebj < 1950) 2: in früheren deutschen Ostgebieten**if (gebj > 1949) 3: im Ausland**if (gebj < 1950) 3: in einem anderen Land*

## Variablen

t405000	Geburt in Deutschland oder im Ausland	pTarget
t405000_g1	Geburt in Deutschland oder im Ausland (bereinigt)	pTarget
t405000_ha	Geburt in Deutschland oder im Ausland (harmonisiert)	pTarget
t405000_g2	Geburt in Deutschland (W/O) oder im Ausland (rekonstruiert)	Basics

**20411 Nennen Sie mir bitte den genauen (heutigen) Namen dieses Ortes bzw. der Gemeinde!**

&lt;&lt;Bitte Ortsname aus Liste auswählen! Nach heutigem Gebietsstand zuordnen!&gt;&gt;



20115 = 1

*if (20411 > 0 OR (20411 = -97, -98)) goto 20421**if (20411 = -96) goto 20412*

## Variablen

t700101_g1	Geburtsgemeinde (West/Ost)	pTarget
t700101_g2	Geburtsgemeinde (Bundesland)	pTarget
t700101_g3R	Geburtsgemeinde (Regierungsbezirk)	pTarget
t700101_g4R	Geburtsgemeinde (Kreis)	pTarget

Bedingung: if (20115 = 2)

#### 20414 In welchem Land liegt dieser Ort heute?

Bedingung:  
if (20115 = 3)

#### 20414 In welchem Land war das?

<<Bitte Ländernamen aus Liste wählen!>>



20115 = 2, 3

if (20115 = 3) goto 20116  
if (20115 <> 3) goto 20421

#### Variablen

t405010_g1R	Land des Geburtsorts	pTarget
t405010_g2	Land des Geburtsorts (kategorisiert)	pTarget

#### 20116 Wann sind Sie nach Deutschland gezogen? Nennen Sie mir bitte Monat und Jahr.

<<Gemeint ist das Gebiet des heutigen Deutschlands.

Gibt die Zielperson an, mehrfach nach Deutschland gezogen zu sein, soll der erste Zeitpunkt gewählt werden, an den sich ein Aufenthalt in Deutschland von mindestens einem Jahr anschloss.

Falls die Zielperson sich nur an Jahreszeiten erinnert, bitte folgende Nummern eingeben:

21: Jahresanfang/Winter

24: Frühjahr/Ostern

27: Jahresmitte/Sommer

30: Herbst

32: Jahresende>>

|\_|\_|\_|\_|\_|\_|\_|

|\_|\_|\_|\_|\_|\_|\_|

(20115 = 3 & 20414 <> .) OR 20118 = 2 OR 20120 = 1

if (20116 > 0 & 20118 = . & 20120 = . & (20106 <> -97, -98)) goto 20117

if (20116 > 0 & 20118 = . & 20120 = . & (20106 = -97, -98)) goto 20119

if (20116 > 0 & 20118 = 2 & 20120 = .) goto 20119

if (20116 > 0 & 20120 = 1) goto 20121

if (20116 = -97, -98) goto 20121

#### Variablen

t40503y	Zuzugsdatum (Jahr)	pTarget
t40503m	Zuzugsdatum (Monat)	pTarget

**20121 Es gibt verschiedene Gründe, weshalb man nach Deutschland kommen kann. Wie war das bei Ihnen? Unter welchen Umständen sind Sie damals nach Deutschland gekommen?**

&lt;&lt;Vorgaben bitte vorlesen.&gt;&gt;

 als Aussiedler/in oder Spätaussiedler/in [1] ☐

 als Asylbewerber oder Flüchtling [2] ☐

 als Familienangehörige/r [3] ☐

 als Student/in oder Studienbewerber/in [4] ☐

 als Arbeitnehmer/in [5] ☐

 aus einem anderen Grund [6] ☐

 Angabe verweigert [-97] ☐

 Weiß nicht [-98] ☐

```
[20120 = 1 & (20116 <> -97, -98)] OR
(20116 = -97, -98) OR
20119 = 2 OR
20120 = 2
```

```
if (20121 = 6) goto 20122
if (20121 < 6) goto 20421
```

**Variablen**

t406000	Migrationsgrund	pTarget
---------	-----------------	---------

**20122 Und was war dieser Grund?**

&lt;&lt;Bitte den genauen Migrationsgrund erfassen.&gt;&gt;



20121 = 6

goto 20421

**Variablen**

t406001_O	Zuwanderungsstatus Befragter sonstiges	pTarget
-----------	--	---------



<b>20421 Und wo wohnen Sie heute? Nennen Sie mir bitte den genauen Namen dieses Ortes bzw. der Gemeinde!</b>	
<<Bitte Ortsname aus Liste auswählen!>>	
Gemeinde-/ Ortsliste [9999]	<input type="checkbox"/>
Ort liegt im Ausland [-5]	<input type="checkbox"/>
Ort nicht in Liste [-96]	<input type="checkbox"/>
Angabe verweigert [-97]	<input type="checkbox"/>
Wei nicht [-98]	<input type="checkbox"/>
20115 = -97, -98 OR 20411 <> -96 OR 20412 = -97, -98 OR 20413 <> . OR (20115 <> 3&20414 <> .) OR 20121 <> 6 OR 20122 <> . if (20421 > 0 OR (20421 = -97, -98)) goto 20426 if (20421 = -5) goto 20424 if (20421 = -96) goto 20422	

Variablen		
t751001_g1	Wohngemeinde (West/Ost)	pTarget
t751001_g3R	Wohngemeinde (Regierungsbezirk)	pTarget
t751001_g4R	Wohngemeinde (Kreis)	pTarget
t751001_g2	Wohngemeinde (RS Bundesland)	Basics

<b>20424 Und in welchem Land liegt dieser Ort?</b>	
Bitte Lndernamen aus Liste whlen!	
[Lnderliste] [-999]	<input type="checkbox"/>
Anderes Land / Land nicht in Liste [-96]	<input type="checkbox"/>
Angabe verweigert [-97]	<input type="checkbox"/>
Wei nicht [-98]	<input type="checkbox"/>
20421 = -5 goto 20426	

Variablen		
t751004_g1R	Land des Wohnorts (im Ausland)	pTarget
t751004_g2	Land des Wohnorts (Ausland, kategorisiert)	pTarget

**20430 Und liegt dieser Ort in Deutschland?**ja [1] ☐nein [2] ☐Angabe verweigert [-97] ☐Weiß nicht [-98] ☐

20426 = 1

if (20430 = 1) goto 20431

if (20430 = 2) goto 20434

if (20430 = -97, -98) goto 20201

**Variablen**

t751014_g1	Zweitwohnsitz in Deutschland oder im Ausland (bereingt)	pTarget
------------	---	---------

**20431 Nennen Sie mir bitte den genauen Namen dieses Ortes bzw. der Gemeinde!**

&lt;&lt;Bitte Ortsname aus Liste auswählen!&gt;&gt;



20430 = 1

if (20431 &gt; 0 OR (20421 = -97, -98)) goto 20201

if (20431 = -96) goto 20432

**Variablen**

t751011_g1	Gemeinde Zweitwohnsitz (West/Ost)	pTarget
t751011_g2	Gemeinde Zweitwohnsitz (RS Bundesland)	pTarget
t751011_g3R	Gemeinde Zweitwohnsitz (RS Regierungsbezirk)	pTarget
t751011_g4R	Gemeinde Zweitwohnsitz (RS Kreis)	pTarget

**20434 In welchem Land liegt dieser Ort?**

&lt;&lt;Bitte Ländernamen aus Liste wählen!&gt;&gt;

[Länderliste] [-999] ☐Anderes Land / Land nicht in Liste [-96] ☐Angabe verweigert [-97] ☐Weiß nicht [-98] ☐

20430 = 2

goto 20201

**Variablen**

t751015_g1R	Land des Zweitwohnsitzes (Ausland)	pTarget
t751015_g2	Land des Zweitwohnsitzes (im Ausland) (kategorisiert)	pTarget

<b>20201 Haben Sie die deutsche Staatsangehörigkeit?</b>	
ja [1]	<input type="checkbox"/>
nein [2]	<input type="checkbox"/>
Angabe verweigert [-97]	<input type="checkbox"/>
Weiß nicht [-98]	<input type="checkbox"/>
<b>ALLE</b> if (20201 = 1) goto 20205 if (20201 = 2) goto 20207 if (20201 = -97, -98) goto 20301	

Variablen		
t406050	deutsche Staatsbürgerschaft	pTarget

<b>20205 Haben Sie die deutsche Staatsangehörigkeit seit Geburt?</b>	
ja [1]	<input type="checkbox"/>
nein [2]	<input type="checkbox"/>
Angabe verweigert [-97]	<input type="checkbox"/>
Weiß nicht [-98]	<input type="checkbox"/>
<b>20201 = 1</b> if (20205 = 1, -97, -98) goto 20301 if (20205 = 2) goto 20206 autoif (20205 = 1) 20206 = 20106(gebm/gebj)	

Variablen		
t406060	deutsche Staatsbürgerschaft seit Geburt	pTarget

**20206 Wann haben Sie die deutsche Staatsangehörigkeit erworben?**

&lt;&lt;

*Falls die Zielperson sich nur an Jahreszeiten erinnert, bitte folgende Nummern eingeben:**21: Jahresanfang/Winter**24: Frühjahr/Ostern**27: Jahresmitte/Sommer**30: Herbst**32: Jahresende>>*

|\_|\_|\_|\_|\_|\_|\_|\_|\_|

|\_|\_|\_|\_|\_|\_|\_|\_|\_|

20205 = 2

goto 20301

**Variablen**

t40607m	Einbürgerungsdatum (Monat)	pTarget
t40607y	Einbürgerungsdatum (Jahr)	pTarget

**20207 Welche Staatsangehörigkeit haben Sie?**

&lt;&lt;Bitte Ländernamen aus Liste auswählen! Bei mehreren weiteren Staatsangehörigkeiten die wichtigste nennen lassen.&gt;&gt;



20201 = 2

goto 20209

**Variablen**

t406100_g1R	andere Nationalität	pTarget
t406100_g2	andere Nationalität (kategorisiert)	pTarget

**20209 Planen Sie, die deutsche Staatsbürgerschaft zu beantragen, oder haben Sie diese bereits beantragt?**ja, ich plane sie zu beantragen [1] ☐ja, ich habe sie bereits beantragt [2] ☐nein, weder noch [3] ☐Angabe verweigert [-97] ☐Weiß nicht [-98] ☐

20207 &lt;&gt; .

goto 20212

**Variablen**

t406120	Einbürgerungsabsicht	pTarget
---------	----------------------	---------

**20212 Ist Ihr Aufenthalt in Deutschland rechtlich befristet oder rechtlich unbefristet?**

<<Befristeter Aufenthalt ist z.B. Aufenthaltserlaubnis, Sichtvermerk (Visum), befristete Aufenthaltserlaubnis, Aufenthaltsbewilligung, Aufenthaltsbefugnis. Unbefristeter Aufenthalt ist z.B. Niederlassungserlaubnis, Aufenthaltsberechtigung, unbefristete Aufenthaltserlaubnis.>>

rechtlich befristet [1] ☐

rechtlich unbefristet [2] ☐

Angabe verweigert [-97] ☐

Weiß nicht [-98] ☐

20209 <> .

if (20212 = 1, -97, -98) goto 20213

if (20212 = 2) goto 20301

**Variablen**

t406130	Aufenthaltserlaubnis	pTarget
---------	----------------------	---------

**20213 Haben Sie zur Zeit das Recht zur Ausübung einer Erwerbstätigkeit in Deutschland?**

ja [1] ☐

nein [2] ☐

Angabe verweigert [-97] ☐

Weiß nicht [-98] ☐

20212 <> 2

goto 20301

**Variablen**

t406140	Arbeitserlaubnis	pTarget
---------	------------------	---------

**20301 Nun geht es um Ihre Muttersprache. Welche Sprache haben Sie als Kind in Ihrer Familie gesprochen?**

<<Bitte aus Liste auswählen!

Falls mehrere Sprachen in der Familie gesprochen wurden, bitte 2. Muttersprache in Liste unten eintragen. Bei mehr als zwei Muttersprachen soll Person die beiden Sprachen aussuchen, die Sie am besten versteht.>>



ALLE

if (20301 > 0 OR 20301 = -96) goto 20303

if (20301 = -97, -98) goto [AUTOAUSFÜLLEN zqs1\_2] 20311

**Variablen**

t413000_g1R	1. Muttersprache (ISO 639.2)	pTarget
-------------	------------------------------	---------

t413000_g2	1. Muttersprache (kategorisiert)	pTarget
------------	----------------------------------	---------

**20303 Und haben Sie damals auch noch eine weitere Sprache gesprochen?**

&lt;&lt;Bitte aus Liste auswählen!&gt;&gt;

Keine 2. Muttersprache [-5] ☐

20301&gt;-97

if ((20303 = -5, -97, -98) &amp; 20301 = 92) goto [AUTOAUSFÜLLEN zqs 1\_2] 20311

if ((20303 = -5, -97, -98) &amp; 20301 &lt;&gt; 92) goto 20306

if (20303 = 92 OR ((20303 &gt; 0 OR 20303 = -96) &amp; 20301 = 92)) goto 20306

if ((20303 &lt;&gt; 92 &amp; 20303 &gt; 0) OR 20303 = -96) &amp; 20301 &lt;&gt; 92)) goto 20305

**Variablen**

t413010_g1R	2. Muttersprache (ISO 639.2)	pTarget
t413010_g2	2. Muttersprache (kategorisiert)	pTarget

**[HILF] Zweitmuttersprache vorhanden**nein [0] ☐ja [1] ☐

autoif (20303 &gt; -5 OR 20303 = -96) h\_zweit = 1

autoif (20303 &lt;= -5 &amp; 20303 &lt;&gt; -96) h\_zweit = 0

**Variablen**

t413050	Zweitmuttersprache vorhanden	pTarget
---------	------------------------------	---------

**[HILF] Deutschsprachig**nein [0] ☐ja [1] ☐


autoif (20301 = 92 OR 20303 = 92) h\_deutsch = 1

autoif (20301 &lt;&gt; 92 &amp; 20303 &lt;&gt; 92) h\_deutsch = 0

**Variablen**

t413040	Hilfsvariable: Deutschsprachigkeit Target	pTarget
---------	---	---------

<b>20305 Sie sagten, dass Sie als Kind in Ihrer Familie mehrere Sprachen gesprochen haben. Welche dieser Sprachen verstehen Sie besser?</b>		
<<Wenn ZP antwortet: 'gleich gut' bitte <20301> wählen.>>		
<20301> [1]	<input type="checkbox"/>	
<20303> [2]	<input type="checkbox"/>	
Angabe verweigert [-97]	<input type="checkbox"/>	
Weiß nicht [-98]	<input type="checkbox"/>	
(20301 > -97 & 20301 <> 92) & (20303 > -97 & 20303 <> 92 & 20303 <> -5) if (20305 = 1, 2) goto 20306 if (20305 = -97, -98) goto [AUTOAUSFÜLLEN zqs 1_2] 20311		
Variablen		
t413030	Hilfsvariable: Hauptsprache bei bilinguaem Target	pTarget

<b>[HILF] Hilfsvariable: Herkunftssprache</b>		
		
autoif (h_deutsch = 1 & h_zweit = 0) h_hkspr = 92 autoif (h_deutsch = 1 & h_zweit = 1 & 20301 = 92) h_hkspr = 20303 autoif (h_deutsch = 1 & h_zweit = 1 & 20303 = 92) h_hkspr = 20301 autoif (h_deutsch = 0 & h_zweit = 0) h_hkspr = 20301 autoif (h_deutsch = 0 & h_zweit = 1 & 20305 = 1) h_hkspr = 20301 autoif (h_deutsch = 0 & h_zweit = 1 & 20305 = 2) h_hkspr = 20303		
Variablen		
t413060_g1R	Herkunftssprache (ISO 639.2)	pTarget
t413060_g2	Herkunftssprache (kategorisiert)	pTarget

**20306 [ITEMBAT]**  
**Nun geht es darum, wie gut Sie die <h\_hkspr> Sprache beherrschen.**

<<Vorgaben vorlesen.>>

Angabe verweigert [-97]

☐

Weiß nicht [-98]

☐

sehr gut [1]   eher gut [2]   mittelmäßig [3]   eher schlecht [4]   sehr schlecht [5]   gar nicht [6]   Angabe verweigert [-97]   Weiß nicht [-98]

1. Wie gut verstehen Sie <h\_hkspr>?

☐
☐
☐
☐
☐
☐
☐
☐

Angabe verweigert [-97]

☐

Weiß nicht [-98]

☐

2. Wie gut sprechen Sie <h\_hkspr>?

☐
☐
☐
☐
☐
☐
☐
☐

Angabe verweigert [-97]

☐

Weiß nicht [-98]

☐

3. Wie gut lesen Sie auf <h\_hkspr>?

☐
☐
☐
☐
☐
☐
☐
☐

Angabe verweigert [-97]

☐

Weiß nicht [-98]

☐

4. Und wie gut schreiben Sie auf <h\_hkspr>?

☐
☐
☐
☐
☐
☐
☐
☐

h\_kspr <> 92 & h\_kspr <> .

goto 20307

**Variablen**

t41340c	Subjektive Kenntnisse L1: verstehen	pTarget
t41340a	Subjektive Kenntnisse L1: lesen	pTarget
t41340b	Subjektive Kenntnisse L1: sprechen	pTarget
t41340d	Subjektive Kenntnisse L1: schreiben	pTarget



**20307 [ITEMBAT]****Nun geht es darum, wie gut Sie die deutsche Sprache beherrschen.**

&lt;&lt;Vorgaben vorlesen.&gt;&gt;

Angabe verweigert [-97]

☐

Weiß nicht [-98]

☐sehr gut  
[1]eher gut  
[2]mittelmä-  
ßig [3]eher  
schlecht  
[4]sehr  
schlecht  
[5]gar nicht  
[6]Angabe  
verweige-  
rt [-97]Weiß  
nicht [-  
98]

1. Wie gut verstehen Sie Deutsch?

☐☐☐☐☐☐☐☐

Angabe verweigert [-97]

☐

Weiß nicht [-98]

☐

2. Wie gut sprechen Sie Deutsch?

☐☐☐☐☐☐☐☐

Angabe verweigert [-97]

☐

Weiß nicht [-98]

☐

3. Wie gut lesen Sie auf Deutsch?

☐☐☐☐☐☐☐☐

Angabe verweigert [-97]

☐

Weiß nicht [-98]

☐4. Wie gut schreiben Sie auf  
Deutsch?☐☐☐☐☐☐☐☐

20306 &lt;&gt; .

if (h\_deutsch = 1) goto [AUTOAUSFÜLLEN zqs1\_2] 20311

if (h\_deutsch = 0) goto 20308

**Variablen**

t41330c Subjektive Deutschkenntnisse: verstehen

pTarget

t41330b Subjektive Deutschkenntnisse: lesen

pTarget

t41330d Subjektive Deutschkenntnisse: sprechen

pTarget

t41330a Subjektive Deutschkenntnisse: schreiben

pTarget

20308 In welchem Alter haben Sie angefangen, Deutsch zu lernen?	
<<Vorgaben vorlesen.>>	
0-2 Jahre [1]	<input type="checkbox"/>
3-5 Jahre [2]	<input type="checkbox"/>
6-9 Jahre [3]	<input type="checkbox"/>
10-15 Jahre [4]	<input type="checkbox"/>
16 Jahre oder später [5]	<input type="checkbox"/>
seit Geburt [-6]	<input type="checkbox"/>
Angabe verweigert [-97]	<input type="checkbox"/>
Weiß nicht [-98]	<input type="checkbox"/>
20307 <> . & h_deutsch = 0 goto [AUTOAUSFÜLLEN zqs1_2] 20311	

Variablen		
t413020	Alter Beginn Deutschlernen	pTarget

20311 Sind Sie irgendwann einmal in den Kindergarten gegangen?	
ja [1]	<input type="checkbox"/>
nein [2]	<input type="checkbox"/>
Angabe verweigert [-97]	<input type="checkbox"/>
Weiß nicht [-98]	<input type="checkbox"/>
ALLE goto 22101	

Variablen		
t712001	Kindergarten	pTarget

## Schulgeschichte (22AS)

Bedingung: if (22105 = . & 22107 = .)

**22108** Kommen wir nun zu Ihrer Schulzeit. Hier wollen wir alle allgemein bildenden Schulen, z.B. Grundschule, Hauptschule, Realschule oder Gymnasium, erfassen, die Sie jemals besucht haben. Die erste Schule, die Sie je besucht haben, war das eine Schule in Deutschland?

Bedingung:  
if (22105 = 1)

**22108** War das eine Schule in Deutschland?

Bedingung:  
if (22106 = 1)

**22108** Haben Sie diesen Schulabschluss in Deutschland erworben?

<<Bitte nach heutigem Gebietsstand zuordnen!  
Hier sollen nur Schulen aufgenommen werden, die (auch) zu einem allgemeinbildenden Schulabschluss (d.h. Hauptschulabschluss, Mittlere Reife, Fachhochschulreife, Abitur) führen.>>

ja [1] ☐

nein [2] ☐

Nie eine Schule besucht [-6] ☐

Angabe verweigert [-97] ☐

Weiß nicht [-98] ☐

ALLE

if (22108 = 1 & 22106 = 1) goto 22119

if (22108 = 1 & 22106 <> 1) goto 22109

if (22108 = 2) goto 22112

if (22108 = -6) goto [AUTOAUSFÜLLEN zas2] 22106

if ((22108 = -97, -98) & 22106 = 1) goto 22119

if ((22108 = -97, -98) & 22106 <> 1) goto 22114

Variablen

ts11103	Schulbesuch in Deutschland?	spSchool
ts11103_g1	Schulbesuch in Deutschland? (bereinigt)	spSchool

**22109 Können Sie mir den Ort bzw. die Gemeinde nennen, in dem sich diese Schule befindet/befand?**



22108=1 & [22106<>1]

if (22109 > 0 OR (20411 = -97, -98)) goto 22114

if (22109 = -96) goto 22110

Variablen

ts11202_g1	Gemeinde der Schule (West/Ost)	spSchool
ts11202_g2	Gemeinde der Schule (RS Bundesland)	spSchool
ts11202_g3R	Gemeinde der Schule (Regierungsbezirk)	spSchool
ts11202_g4R	Gemeinde der Schule (Kreis)	spSchool

**22112 if (22105 = 1)  
In welchem Land war die Schule?**

**if (22106 = 1)  
In welchem Land haben Sie den Schulabschluss gemacht?**



22108=2

if (22106 = 1) goto 22119

if (22106 <> 1) goto 22118

Variablen

ts1120s_g1R	Land der Schule	spSchool
ts1120s_g2	Land der Schule (kategorisiert)	spSchool



<b>22135 Bitte denken Sie noch einmal an ihre Schulzeit zurück! Sind Sie irgendwann einmal sitzen geblieben oder haben eine Klassenstufe wiederholt?</b>		
ja [1]	<input type="checkbox"/>	
nein [2]	<input type="checkbox"/>	
Angabe verweigert [-97]	<input type="checkbox"/>	
Weiß nicht [-98]	<input type="checkbox"/>	
22106=2,-97,-98 & 22108<>-6 if (22135 = 1) goto 22137 if ((22135 = 2, -97, -98) & 20106(gebj) >= 1960) goto [AUTOAUSFÜLLEN zas3] 23101 if ((22135 = 2, -97, -98) & 20106(gebj) < 1960) goto [AUTOAUSFÜLLEN zas3] 24101		
Variablen		
t725000	Sitzengeblieben/wiederholt	pTarget

**22137 [MF] Welche Klasse/n haben Sie wiederholt?**

&lt;&lt;Mehrfachnennungen möglich!&gt;&gt;

	nicht genannt [0]	genannt [1]
1. Klassenstufe	<input type="checkbox"/>	<input type="checkbox"/>
2. Klassenstufe	<input type="checkbox"/>	<input type="checkbox"/>
3. Klassenstufe	<input type="checkbox"/>	<input type="checkbox"/>
4. Klassenstufe	<input type="checkbox"/>	<input type="checkbox"/>
5. Klassenstufe	<input type="checkbox"/>	<input type="checkbox"/>
6. Klassenstufe	<input type="checkbox"/>	<input type="checkbox"/>
7. Klassenstufe	<input type="checkbox"/>	<input type="checkbox"/>
8. Klassenstufe	<input type="checkbox"/>	<input type="checkbox"/>
9. Klassenstufe	<input type="checkbox"/>	<input type="checkbox"/>
10. Klassenstufe	<input type="checkbox"/>	<input type="checkbox"/>
11. Klassenstufe	<input type="checkbox"/>	<input type="checkbox"/>
12. Klassenstufe	<input type="checkbox"/>	<input type="checkbox"/>
13. Klassenstufe	<input type="checkbox"/>	<input type="checkbox"/>
verweigert	<input type="checkbox"/>	<input type="checkbox"/>
weiß nicht	<input type="checkbox"/>	<input type="checkbox"/>

22135=1

if (20106(gebj) &gt;= 1960) goto [AUTOAUSFÜLLEN zas3] 23101

if (20106(gebj) &lt; 1960) goto [AUTOAUSFÜLLEN zas3] 24101

Variablen		
t725001	wiederholte Klassenstufen: 1. Klassenstufe	pTarget
t725002	wiederholte Klassenstufen: 2. Klassenstufe	pTarget
t725003	wiederholte Klassenstufen: 3. Klassenstufe	pTarget
t725004	wiederholte Klassenstufen: 4. Klassenstufe	pTarget
t725005	wiederholte Klassenstufen: 5. Klassenstufe	pTarget
t725006	wiederholte Klassenstufen: 6. Klassenstufe	pTarget
t725007	wiederholte Klassenstufen: 7. Klassenstufe	pTarget
t725008	wiederholte Klassenstufen: 8. Klassenstufe	pTarget
t725009	wiederholte Klassenstufen: 9. Klassenstufe	pTarget
t725010	wiederholte Klassenstufen: 10. Klassenstufe	pTarget
t725011	wiederholte Klassenstufen: 11. Klassenstufe	pTarget
t725012	wiederholte Klassenstufen: 12. Klassenstufe	pTarget
t725013	wiederholte Klassenstufen: 13. Klassenstufe	pTarget

**Ausbildungsgeschichte (24AB)**

<b>24113 Dauert diese Ausbildung in der Regel ein, zwei oder drei Jahre?</b>		
ein Jahr [1]	<input type="checkbox"/>	
zwei oder drei Jahre [2]	<input type="checkbox"/>	
Angabe verweigert [-97]	<input type="checkbox"/>	
Wei nicht [-98]	<input type="checkbox"/>	
24111 = 2, 4 goto 24116		
Variablen		
ts15203_v1	Dauer Fachschulausbildung	spVocTrain



Bedingung: if (24108<>1 & 24111=1)

**24121 Befindet/Befand sich Ihr Ausbildungsbetrieb in Deutschland oder im Ausland?**

Bedingung:

if (24108<>1 & (24111=2-4))

**24121**

**Befindet/Befand sich die (Berufs-)Fachschule in Deutschland oder im Ausland?**

Bedingung:

if (24108<>1 & (24111=6-10,15,16))

**24121**

**Befindet/Befand sich die Hochschule oder Akademie in Deutschland oder im Ausland?**

Bedingung:

if (24108<>1 & (24111=5, 11-14,17,-7,-8))

**24121**

**Befindet/Befand sich die Ausbildungsstätte in Deutschland oder im Ausland?**

Bedingung: if (24108=1)

**24121 Haben Sie diesen Ausbildungsabschluss in Deutschland oder im Ausland gemacht?**

<<Bitte nach heutigem Gebietsstand zuordnen! Falls mehrere Länder, bitte nachfragen, wo Ausbildung überwiegend gemacht wurde.>>

in Deutschland [1]

☐

im Ausland [2]

☐

Angabe verweigert [-97]

☐

Weiß nicht [-98]

☐

24119 <> 20102(intm/intj) OR (24119 = -5, -97, -98) OR 24120 <> .

if (24121 = 1 & 24108 <> 1) goto 24122

if (24121 = 2) goto 24125

if ((24121 = -97, -98) & 24108 <> 1) goto 24127

if ((24121 = 1, -97, -98) & 24108 = 1 & 24120 = 1) goto 24146

if ((24121 = 1, -97, -98) & 24108 = 1 & 24120 <> 1) goto 24141

Variablen

ts15206

Ausbildung im In- oder Ausland

spVocTrain

ts15206\_g1

Ausbildung im In- oder Ausland (bereinigt)

spVocTrain

Bedingung: if (24111=1)

**24122 Nennen Sie mir bitte den Ort bzw. die Gemeinde, in dem sich der Ausbildungsbetrieb befand/befindet!**

Bedingung: if (24111=2- 4)

**24122 Nennen Sie mir bitte den Ort bzw. die Gemeinde, in dem sich die (Berufs-)Fachschule befand/befindet!**

Bedingung: if (24111=6-10,15,16)

**24122 Nennen Sie mir bitte den Ort bzw. die Gemeinde, in dem sich die Hochschule oder Akademie befand/befindet!**

Bedingung: if (24111=5,11-14,17,-7,-8)

**24122 Nennen Sie mir bitte den Ort bzw. die Gemeinde, in dem sich die Ausbildungsstätte befand/befindet!**

*Bitte nach heutigem Gebietsstand zuordnen!*

Gemeindeliste [999997] ☐

Ort nicht in Liste [-96] ☐

Angabe verweigert [-97] ☐

Weiß nicht [-98] ☐

24121 = 1 & 24108 <> 1

if ((24122 = -97, -98) OR 24122 > 0) goto 24127

if (24122 = -96) goto 24123

Variablen

ts15207_g1	Gemeinde der Ausbildungsstätte (West/Ost)	spVocTrain
ts15207_g2	Gemeinde der Ausbildungsstätte (RS Bundesland)	spVocTrain
ts15207_g3R	Gemeinde der Ausbildungsstätte (Regierungsbezirk)	spVocTrain
ts15207_g4R	Gemeinde der Ausbildungsstätte (Kreis)	spVocTrain

**24125**    **if (24111 = 1)**  
               **In welchem Land befindet/befand sich der Ausbildungsbetrieb?**

**if (24111 = 2 - 4)**  
               **In welchem Land befindet/befand sich die (Berufs-) Fachschule?**

**if (24111= 6 - 10, 15, 16)**  
               **In welchem Land befindet/befand sich die Hochschule oder Akademie?**

**if (24111 = 5, 11 - 14, 17, -97, -98)**  
               **In welchem Land befindet/befand sich die Ausbildungsstätte?**

**if (24108 = 1)**  
               **In welchem Land machen/machten Sie diesen Ausbildungsabschluss?**



24121 = 2  
 if (24108 = 1 & 24120 = 1) goto 24146  
 if (24108 = 1 & 24120 <> 1) goto 24141  
 if (24108 <> 1) goto 24127

Variablen		
ts1521s_g1R	Land der Ausbildung	spVocTrain
ts1521s_g2	Land der Ausbildung (kategorisiert)	spVocTrain

**24146**    **[24111=12]**  
               **Welche Laufbahnprüfung wollen/wollten Sie machen?**

**[24111<>12]**  
               **Welchen Abschluss wollen/wollten Sie machen?**

Gesellen- oder Gehilfenbrief (Facharbeiterbrief) [1]	<input type="checkbox"/>
Abschluss einer Schule des Gesundheitswesens [2]	<input type="checkbox"/>
Berufsfachschulabschluss [3]	<input type="checkbox"/>
anderer Fachschulabschluss [4]	<input type="checkbox"/>
Meisterbrief [5]	<input type="checkbox"/>
Technikerabschluss [6]	<input type="checkbox"/>
Diplom [7]	<input type="checkbox"/>
Bachelor [8]	<input type="checkbox"/>
Master [9]	<input type="checkbox"/>
Fachhochschuldiplom (Dipl(FH)) [10]	<input type="checkbox"/>
Universitätsdiplom [11]	<input type="checkbox"/>
Bachelor Lehramt [12]	<input type="checkbox"/>
Bachelor (ohne Lehramt) [13]	<input type="checkbox"/>
Master Lehramt [14]	<input type="checkbox"/>
Master (ohne Lehramt) [15]	<input type="checkbox"/>
Magister [16]	<input type="checkbox"/>
Erstes Staatsexamen Lehramt [17]	<input type="checkbox"/>
Erstes Staatsexamen (ohne Lehramt) [18]	<input type="checkbox"/>
Zweites Staatsexamen [19]	<input type="checkbox"/>
Promotion [20]	<input type="checkbox"/>
Habilitation [21]	<input type="checkbox"/>
Facharzt [22]	<input type="checkbox"/>
Laufbahnprüfung für den einfachen Dienst [23]	<input type="checkbox"/>
Laufbahnprüfung für den mittleren Dienst [24]	<input type="checkbox"/>
Laufbahnprüfung für den gehobenen Dienst [25]	<input type="checkbox"/>
Laufbahnprüfung für den höheren Dienst [26]	<input type="checkbox"/>
IHK-Prüfung [27]	<input type="checkbox"/>
sonstiger Abschluss [28]	<input type="checkbox"/>

Angabe verweigert [-97]			<input type="checkbox"/>
Weiß nicht [-98]			<input type="checkbox"/>
<p> (24121 = 1, -97, -98 &amp; 24108 = 1 &amp; 24120 = 1) OR  (24125 &lt;&gt; . &amp; 24108 = 1 &amp; 24120 = 1) OR  (24135 = 2, -97, -98 &amp; 24140 = 2, -97, -98) OR  (24135 = 2, -97, -98 &amp; 24120 = 1) OR  (24137 = -5 &amp; 24140 = 2, -97, -98) OR  (24137 = -5 &amp; 24120 = 1) OR  (24138 = 1 &amp; 24140 = 2, -97, -98) OR  (24138 = 1 &amp; 24120 = 1) OR  (24138 = 1) OR  (24139 = 2, -97, -98 &amp; 24140 = 2, -97, -98) OR  (24139 = 2, -97, -98 &amp; 24120 = 1) OR  (24141 = -6)  if (24146 = 28) goto 24147  if ((24146 = 1 - 27, -97, -98) &amp; 24121 &lt;&gt; 2) goto 24148  if ((24146 = 1 - 27, -97, -98) &amp; 24121 = 2 &amp; 24103 = 4) goto [AUTOAUSFÜLLEN zsab3] 30150  if ((24146 = 1 - 27, -97, -98) &amp; 24121 = 2 &amp; 24105 = 1) goto [AUTOAUSFÜLLEN zsab3] 24105  if ((24146 = 1 - 27, -97, -98) &amp; 24121 = 2 &amp; 24106 = 1) goto [AUTOAUSFÜLLEN zsab3] 24106  if ((24146 = 1 - 27, -97, -98) &amp; 24121 = 2 &amp; 24107 = 1) goto [AUTOAUSFÜLLEN zsab3] 24107  if ((24146 = 1 - 27, -97, -98) &amp; 24121 = 2 &amp; 24108 = 1) goto [AUTOAUSFÜLLEN zsab3] 24108  1: Gesellen- oder Gehilfenbrief (Facharbeiterbrief)  2: Abschluss einer Schule des Gesundheitswesens  3: Berufsfachschulabschluss  4: anderer Fachschulabschluss  5: Meisterbrief  6: Technikerabschluss  if (24111 = 6 - 9) 7: Diplom  if (24111 = 6 - 9) 8: Bachelor  if (24111 = 6 - 9) 9: Master  if ((24111 = 10, 17, -97, -98) OR 24108 = 1) 10: Fachhochschuldiplom (Dipl(FH))  if ((24111 = 10, 17, -97, -98) OR 24108 = 1) 11: Universitätsdiplom  if ((24111 = 10, 17, -97, -98) OR 24108 = 1) 12: Bachelor Lehramt  if ((24111 = 10, 17, -97, -98) OR 24108 = 1) 13: Bachelor (ohne Lehramt)  if ((24111 = 10, 17, -97, -98) OR 24108 = 1) 14: Master Lehramt  if ((24111 = 10, 17, -97, -98) OR 24108 = 1) 15: Master (ohne Lehramt)  if ((24111 = 10, 17, -97, -98) OR 24108 = 1) 16: Magister  if ((24111 = 10, 17, -97, -98) OR 24108 = 1) 17: Erstes Staatsexamen Lehramt  if ((24111 = 10, 17, -97, -98) OR 24108 = 1) 18: Erstes Staatsexamen (ohne Lehramt)  if ((24111 = 10, 17, -97, -98) OR 24108 = 1) 19: Zweites Staatsexamen  if ((24111 = 15, 17, -97, -98) OR 24108 = 1) 20: Promotion  if ((24111 = 16, 17, -97, -98) OR 24108 = 1) 21: Habilitation  if (24111 = 11) 22: Facharzt  if ((24111 = 12, -97, -98) OR 24108 = 1) 23: Laufbahnprüfung für den einfachen Dienst  if ((24111 = 12, -97, -98) OR 24108 = 1) 24: Laufbahnprüfung für den mittleren Dienst  if ((24111 = 12, -97, -98) OR 24108 = 1) 25: Laufbahnprüfung für den gehobenen Dienst  if ((24111 = 12, -97, -98) OR 24108 = 1) 26: Laufbahnprüfung für den höheren Dienst  if ((24111 = 13, 14, 17, -97, -98) OR 24108 = 1) 27: IHK-Prüfung  28: sonstiger Abschluss </p>			
Variablen			
ts15221_ha	angestrebter Ausbildungsabschluss (harmonisiert)	spVocTrain	

**24151 Bildung und Beruf haben für viele Menschen eine ganz unterschiedliche Bedeutung. Wie ist das bei Ihnen? Wie wichtig ist es Ihnen, beruflich ganz weit nach vorne zu kommen?**

sehr wichtig [1] ☐

eher wichtig [2] ☐

teils/teils [3] ☐

eher unwichtig [4] ☐

sehr unwichtig [5] ☐

trifft nicht zu [-93] ☐

Angabe verweigert [-97] ☐

Weiß nicht [-98] ☐

((24108 = 2, -97, -98) & h\_stud = 0) OR (24150 <> -5 & h\_stud = 1) OR 24151 <> .  
goto 24152

**Variablen**

t320005	Ego: Karriere	pTarget
---------	---------------	---------

**24152 Und wie wichtig ist es Ihnen, dass Sie immer wieder etwas Neues lernen?**

<<Vorgaben vorlesen.>>

sehr wichtig [1] ☐

eher wichtig [2] ☐

teils/teils [3] ☐

eher unwichtig [4] ☐

sehr unwichtig [5] ☐

trifft nicht zu [-93] ☐

Angabe verweigert [-97] ☐

Weiß nicht [-98] ☐

24151<>.  
goto [AUTOAUSFÜLLEN zsab5] 25101

**Variablen**

t320006	Ego: Weiterbildung	pTarget
---------	--------------------	---------

**Wehrdienst (25WD)**

**25120 Wie oft sind Sie für die Bundeswehr gemustert worden?**

<<Hier ist nur die Musterung für die Bundeswehr gemeint. Bei NVA-Musterung (DDR) "gar nicht">>

einmal [1] ☐

mehrmals [2] ☐

gar nicht [3] ☐

Angabe verweigert [-97] ☐

Weiß nicht [-98] ☐

25105=2,-97,-98 & 20103=1 & 20201=1

if ((25120 = 1, 2) & 20106(gebj) < 1970) goto 25140

if ((25120 = 1, 2) & 20106(gebj) >= 1970) goto 25131

if (25120 = 3, -97, -98) goto [AUTOAUSFÜLLEN zwd4] 26101

**Variablen**

t530001	Musterung für Bundeswehr	pTarget
---------	--------------------------	---------

**25131 [25120 = 2]**

**In welchem Jahr wurden Sie das letzte Mal gemustert?**

**[25120 = 1]**

**In welchem Jahr wurden Sie gemustert?**

|\_|\_|\_|\_| [Jahr]

Range: 1,900 - 9,999

(25120=1,2 & 20106(gebj)>=1970)

goto 25133

**Variablen**

t530002	Musterungsdatum (Jahr)	pTarget
---------	------------------------	---------

Bedingung: if (25120 = 1)

**25133**

**Welcher Tauglichkeitsgrad wurde bei Ihrer Musterung festgestellt?**

Bedingung:  
if (25120 = 2)

**25133**

**Welcher Tauglichkeitsgrad wurde bei Ihrer letzten Musterung festgestellt?**

T1 (voll verwendungsfähig) [1] ☐

T2 (verwendungsfähig mit Einschränkungen für bestimmte Tätigkeiten) [2] ☐

T3 (verwendungsfähig mit Einschränkung in der Grundausbildung und für bestimmte Tätigkeiten) [3] ☐

T4 (vorübergehend nicht wehrdienstfähig) bzw. zurückgestellt [4] ☐

T5 (nicht wehrdienstfähig) [5] ☐

T6 (Reservist mit Tauglichkeitsgrad T3) [6] ☐

T7 (verwendungsfähig mit starken Einschränkungen in der Grundausbildung, innendiensttauglich) [7] ☐

kann mich nicht erinnern [-6] ☐

Angabe verweigert [-97] ☐

Weiß nicht [-98] ☐

25131<>.

if ((25133 = 1, 2, 3, 6, 7) & (ANY (25108) = 1, -97, -98)) goto 25143

if ((25133 = 4, 5) & (ANY (25108) = 1, -97, -98)) goto 25145

if (25133 > 0) & (NO (25108) = 1, -97, -98)) goto [AUTOAUSFÜLLEN zwd4] 26101

if (25133 = -6, -97, -98) goto 25140

Variablen

t530011	Tauglichkeitsgrad erste Musterung	pTarget
---------	-----------------------------------	---------



<b>25140</b> <b>if ((25120 = 1 &amp; 20106(gebj) &lt; 1970) OR (25133 = -6, -97, -98))</b> <b>Sind Sie damals als wehrdienstfähig eingestuft worden?</b>	
<b>if (25120 = 2 &amp; 20106(gebj) &lt; 1970)</b> <b>Sind Sie bei Ihrer letzten Musterung als wehrdienstfähig eingestuft worden?</b>	
ja [1]	<input type="checkbox"/>
nein [2]	<input type="checkbox"/>
Angabe verweigert [-97]	<input type="checkbox"/>
Weiß nicht [-98]	<input type="checkbox"/>
(25120=1,2 & 20106(gebj)<1970) OR (25133=-6,-97,-98) if (20106(gebj) < 1970 OR (20106(gebj) >= 1970 & (NO (25108) = 1, -97, -98))) goto [AUTOAUSFÜLLEN zwd4] 26101 if (25140 = 1 & 20106(gebj) >= 1970 & (ANY (25108) = 1, -97, -98)) goto 25143 if ( (25140 = 2, -97, -98) & 20106(gebj) >= 1970 & (ANY (25108) = 1, -97, -98)) goto 25145	

Variablen		
t530012	Wehrdienstfähigkeit erste Musterung	pTarget

<b>25143</b> <b>Vor der Einberufung zum Wehrdienst, haben Sie sich da um eine bestimmte Tätigkeit oder die Stationierung an einem bestimmten Standort bemüht?</b>	
ja [1]	<input type="checkbox"/>
nein [2]	<input type="checkbox"/>
Angabe verweigert [-97]	<input type="checkbox"/>
Weiß nicht [-98]	<input type="checkbox"/>
(25133=1,2,3,6,7 & (ANY(25108)=1)) OR (25140=1 & 20106(gebj)>=1970 & (ANY(25108)=1)) goto 25144	

Variablen		
t530020	Bemühen um bestimmte Tätigkeit oder bestimmten Standort	pTarget

<b>25144 Vor der Einberufung zum Wehrdienst, haben Sie sich da für einen verlängerten Dienst beworben?</b>	
ja [1]	<input type="checkbox"/>
nein [2]	<input type="checkbox"/>
Angabe verweigert [-97]	<input type="checkbox"/>
Wei nicht [-98]	<input type="checkbox"/>
25143<>. goto 25145	

Variablen		
t530030	Bewerbung für längeren Dienst in der Bundeswehr	pTarget

<b>25145 Haben Sie jemals einen Antrag auf Anerkennung als Kriegsdienstverweigerer gestellt?</b>	
ja [1]	<input type="checkbox"/>
nein [2]	<input type="checkbox"/>
Angabe verweigert [-97]	<input type="checkbox"/>
Wei nicht [-98]	<input type="checkbox"/>
(25133= 4,5 & (ANY(25108)=1)) OR (25140=2,-97,-98 & 20106(gebjahr)>= 1970 & (ANY(25108)=1)) OR (25144 <> .) if (25145 = 1) goto 25146 if (25145 = 2, -97, -98) goto [AUTOAUSFÜLLEN zwd4] 26101	

Variablen		
t530041	Antrag Kriegsdienstverweigerung	pTarget

<b>25146 Wurde diesem Antrag stattgegeben?</b>	
ja [1]	<input type="checkbox"/>
nein [2]	<input type="checkbox"/>
Angabe verweigert [-97]	<input type="checkbox"/>
Wei nicht [-98]	<input type="checkbox"/>
25145=1 if (25146 = 1) goto 25147 if (25146 = 2, -97, -98) goto [AUTOAUSFÜLLEN zwd4] 26101	

Variablen		
t530042	Antrag Kriegsdienstverweigerung stattgegeben	pTarget

<b>25147 Wann haben Sie diesen Antrag gestellt: vor der Musterung, vor Erhalt des Einberufungsbescheids, zwischen Erhalt des Einberufungsbescheids und Dienstantritt oder nach Dienstantritt?</b>		
vor der Musterung [1]		<input type="checkbox"/>
vor Erhalt des Einberufungsbescheids [2]		<input type="checkbox"/>
zwischen Erhalt des Einberufungsbescheids und Dienstantritt [3]		<input type="checkbox"/>
nach Dienstantritt bei der Bundeswehr [4]		<input type="checkbox"/>
Angabe verweigert [-97]		<input type="checkbox"/>
Weiß nicht [-98]		<input type="checkbox"/>
25146=1 goto [AUTOAUSFÜLLEN zwd4] 26101		
Variablen		
t530043	Zeitpunkt des Antrags	pTarget

## Erwerbstätigkeiten (26ET)

<b>[HILF] Beschäftigtentyp</b>		
Nicht zuordenbar [-9]	<input type="checkbox"/>	
Arbeiter/ Angestellte [1]	<input type="checkbox"/>	
Beamte/ Soldaten [2]	<input type="checkbox"/>	
Zeitarbeiter [3]	<input type="checkbox"/>	
Saisonarbeiter [4]	<input type="checkbox"/>	
2. Arbeitsmarkt [5]	<input type="checkbox"/>	
Freie Mitarbeiter [6]	<input type="checkbox"/>	
Selbständige [7]	<input type="checkbox"/>	
Mithelfende [8]	<input type="checkbox"/>	
Ausbildungsbeschäftigungen [9]	<input type="checkbox"/>	
<i>autoif ((26111 = 1, 2) &amp; (26119 &lt;&gt; 1, 2) &amp; 26120 &lt;&gt; 1 &amp; 26121 &lt;&gt; 1) h_ettyp = 1</i> <i>autoif (26111 = 3, 4) h_ettyp = 2</i> <i>autoif (26120 = 1) h_ettyp = 3</i> <i>autoif (26121 = 1) h_ettyp = 4</i> <i>autoif (26119 = 1, 2) h_ettyp = 5</i> <i>autoif (26111 = 7 &amp; &amp; 26120 &lt;&gt; 1 &amp; 26121 &lt;&gt; 1) h_ettyp = 6</i> <i>autoif (26111 = 5) h_ettyp = 7</i> <i>autoif (26111 = 6) h_ettyp = 8</i> <i>autoif (26111 = 8) h_ettyp = 9</i> <i>autoif ((26111 = -97, -98) &amp; (26119 &lt;&gt; 1, 2) &amp; 26120 &lt;&gt; 1 &amp; 26121 &lt;&gt; 1) h_ettyp = -9</i>		
Variablen		
ts23911_v1	Hilfsvariable: Beschäftigtentyp	spEmp
ts23911	Hilfsvariable: Beschäftigtentyp	spEmp

<b>[HILF]</b>		
aktuell erwerbstätig [1]	<input type="checkbox"/>	
innerhalb des letzten Jahres erwerbstätig, aber nicht aktuell [2]	<input type="checkbox"/>	
nicht innerhalb des letzten Jahres erwerbstätig / Ende nicht zuordenbar [3]	<input type="checkbox"/>	
<i>autoif (26124 = 1) h_akt = 1</i> <i>autoif (26124 &lt;&gt; 1 &amp; (26123 &gt;= 20102(intm/intj) - 12)) h_akt = 2</i> <i>autoif (26124 &lt;&gt; 1 &amp; (26123 &lt; 20102(intm/intj) - 12)) OR (26123 = -97, -98)) h_akt = 3</i>		
Variablen		
ts23901_v1	Hilfsvariable aktuelle Erwerbstätigkeit	spEmp

Bedingung: if (h\_ettyp = 1, 2, 3, 5, 9)

**26126**

**Wie viele Stunden pro Woche betrug Ihre !!vertraglich vereinbarte!! Arbeitszeit zu Beginn dieser Tätigkeit, also im <26122>?**

Bedingung:

if (h\_ettyp = 6, 7, 8, -9)

**26126**

**Wie viele Stunden pro Woche betrug Ihre durchschnittliche Arbeitszeit zu Beginn dieser Tätigkeit, also im <26122>?**

Bedingung:

if (h\_ettyp = 4)

**26126**

**Wie viele Stunden pro Woche betrug Ihre durchschnittliche Arbeitszeit in der Saison zu Beginn Ihrer Tätigkeit, also im <26122>?**

<<Es sind zwei Dezimalstellen zugelassen! Eingabe mit Komma oder Punkt möglich. Bei Lehrer/innen, Lehramtsreferendar/innen ist nicht das Lehrdeputat, sondern die gesamte Stelle gemeint.>>

mehr als 90 Stunden pro Woche [94]

☐

keine festgelegte Arbeitszeit [95]

☐

Angabe verweigert [-97]

☐

Weiß nicht [-98]

☐

(26122<>. & h\_etepi=3) OR 26125<>.

if ((26126 = 51 – 90) OR 26126 = 94) goto 26127

if (((26126 = 0 – 50) OR (26126 = 95, -97, -98)) & h\_etepi <> 3) goto 26128

if (((26126 = 0 – 50) OR (26126 = 95, -97, -98)) & h\_etepi = 3) goto 26130

Variablen

ts23219\_g1

vertragliche/reale Arbeitszeit Beginn der Tätigkeit

spEmp

Bedingung: if (h\_akt = 1)

**26130**

**Und wie viele Stunden pro Woche arbeiten Sie dort derzeit tatsächlich?**

Bedingung:

if (h\_ettyp <> 4 & h\_akt = 2)

**26130**

**Und wie viele Stunden pro Woche haben Sie am Ende dieser Tätigkeit, also im <26123> tatsächlich gearbeitet?**

Bedingung:

if (h\_ettyp = 4 & h\_akt = 2)

**26130**

**Und wie viele Stunden pro Woche haben Sie am Ende, also im <26123>, in der Saison tatsächlich gearbeitet?**

*<<Es sind zwei Dezimalstellen zugelassen! Eingabe mit Komma oder Punkt möglich. Bei Lehrer/innen, Lehramtsreferendar/innen ist nicht das Lehrdeputat, sondern die gesamte Arbeitszeit gemeint.>>*

mehr als 90 Stunden pro Woche [94]

☐

keine festgelegte Arbeitszeit [95]

☐

Angabe verweigert [-97]

☐

Weiß nicht [-98]

☐

(26126<=50 OR (26125=95,-97,-98) OR 26127=1) & h\_etepi=3] OR  
[26128<>. & (h\_akt=2 OR (h\_akt=1 & ((h\_ettyp<>1,2) OR  
20106(gebj)>=1955)))] OR  
26129<>.

if ((h\_ettyp = 1 - 3) & h\_etepi <> 3) goto 26133

if ((h\_ettyp = 4 - 8, -9) OR (h\_etepi = 3 & h\_ettyp <> 9)) goto 26140

if (h\_ettyp = 9 & h\_etepi <> 5) goto 26160

if (h\_ettyp = 9 & h\_etepi = 5 & h\_akt = 1) goto 26182

if (h\_ettyp = 9 & h\_etepi = 5 & h\_akt <> 1) goto 26184

Variablen

ts23223\_g1

Tatsächliche Wochenarbeitszeit derzeit/am Ende

spEmp

**26160** [h\_akt=1 & (h\_ettyp=1,2,5,6,8,9,10,-9)] Wo befindet sich Ihre Arbeitsstätte, in Deutschland oder im Ausland?  
 [(h\_akt=2,3) & (h\_ettyp=1,2,5,6,8,9,10,-9)] Wo befand sich Ihre Arbeitsstätte, in Deutschland oder im Ausland?  
 [h\_akt=1 & h\_ettyp=3] Wo sind Sie überwiegend eingesetzt, in Deutschland oder im Ausland?  
 [(h\_akt=2,3) & h\_ettyp=3] Wo waren Sie überwiegend eingesetzt, in Deutschland oder im Ausland?  
 [h\_akt=1 & h\_ettyp=4] Wo sind Sie während der Saison überwiegend eingesetzt, in Deutschland oder im Ausland?  
 [(h\_akt=2,3) & h\_ettyp=4] Wo waren Sie während der Saison überwiegend eingesetzt, in Deutschland oder im Ausland?  
 [h\_akt=1 & h\_ettyp=7] Wo befindet sich Ihr Unternehmen, in Deutschland oder im Ausland?  
 [(h\_akt=2,3) & h\_ettyp=7] Wo befand sich Ihr Unternehmen, in Deutschland oder im Ausland?

in Deutschland [1] ☐

im Ausland [2] ☐

Angabe verweigert [-97] ☐

Weiß nicht [-98] ☐

(26128<>. & h\_etepi<>5 & akt=3 & h\_ettyp=9) OR  
 (26130<>. & h\_ettyp=9 & h\_etepi<>5) OR  
 (26140<>. & h\_ettyp=9 & h\_etepi<>3) OR  
 (26147=1 & h\_akt=3 & h\_etepi<>5) OR  
 [(26147=2,-97,-98) & h\_etepi<>5]  
 if (26160 = 1) goto 26161  
 if (26160 = 2) goto 26164  
 if (26160 = -97, -98) goto 26166

#### Variablen

ts23236_g1	Arbeitsstätte im In-/Ausland (bereinigt)	spEmp
------------	--	-------

**26161** [h\_akt=1 & (h\_ettyp=1,2,5,6,8,9,10,-9)] Können Sie mir den Ort bzw. die Gemeinde nennen, in dem sich Ihre Arbeitsstätte befindet?  
 [(h\_akt=2,3) & (h\_ettyp=1,2,5,6,8,9,10,-9)] Können Sie mir den Ort bzw. die Gemeinde nennen, in dem sich Ihre Arbeitsstätte befand?  
 [h\_akt=1 & h\_ettyp=3] Können Sie mir den Ort bzw. die Gemeinde nennen, in dem Sie überwiegend eingesetzt sind?  
 [(h\_akt=2,3) & h\_ettyp=3] Können Sie mir den Ort bzw. die Gemeinde nennen, in dem Sie überwiegend eingesetzt waren?  
 [h\_akt=1 & h\_ettyp=4] Können Sie mir den Ort bzw. die Gemeinde nennen, in dem Sie während der Saison überwiegend eingesetzt sind?  
 [(h\_akt=2,3) & h\_ettyp=4] Können Sie mir den Ort bzw. die Gemeinde nennen, in dem Sie während der Saison überwiegend eingesetzt waren?  
 [h\_akt=1 & h\_ettyp=7] Können Sie mir den Ort bzw. die Gemeinde nennen, in dem sich Ihr Unternehmen befindet?  
 [(h\_akt=2,3) & h\_ettyp=7] Können Sie mir den Ort bzw. die Gemeinde nennen, in dem sich Ihr Unternehmen befand?

<<Bitte Ortsnamen aus Liste auswählen! Nach heutigem Gebietsstand zuordnen!>>

Gemeindeliste [999997] ☐

wechselnde Orte [-5] ☐

Ort nicht in Liste [-96] ☐

Angabe verweigert [-97] ☐

Weiß nicht [-98] ☐

26160=1

if ((26161 = -5, -97, -98) OR 26161 > 0) goto 26166

if (26161 = -96) goto 26162

#### Variablen

ts23237_g1	Ort der Arbeitsstätte (RS West/Ost)	spEmp
ts23237_g2	Ort der Arbeitsstätte (RS Bundesland)	spEmp
ts23237_g3R	Ort der Arbeitsstätte (RS Regierungsbezirk)	spEmp
ts23237_g4R	Ort der Arbeitsstätte (RS Kreis)	spEmp



<b>26164</b> <b>[h_akt=1] In welchem Land ist das?</b> <b>[h_akt=2,3] In welchem Land war das?</b>	
<<Bitte Ländername aus Datenbank auswählen.>>	
[Länderliste] [-999]	<input type="checkbox"/>
Land nicht in Liste [-96]	<input type="checkbox"/>
Angabe verweigert [-97]	<input type="checkbox"/>
Weiß nicht [-98]	<input type="checkbox"/>
26160=2 goto 26166	

Variablen		
ts23239_g1R	Land der Arbeitsstätte	spEmp
ts23239_g2	Land der Arbeitsstätte (kategorisiert)	spEmp

<b>26301 [ANY(h_akt)=1]</b> Ich lese Ihnen nun einige Aussagen zu Ihren derzeitigen Arbeitskollegen und Vorgesetzten vor. Bitte sagen Sie mir, inwieweit Sie diesen Aussagen zustimmen. Die meisten Kollegen von mir möchten beruflich ganz weit nach vorne kommen. Stimmen Sie dem voll und ganz zu, eher zu, teils/teils, eher nicht zu oder stimmen Sie dem gar nicht zu?		
<b>(ALL(h_akt)=2)</b> Ich lese Ihnen nun einige Aussagen zu Ihren Arbeitskollegen und Vorgesetzten in Ihrer letzten Beschäftigung vor. Bitte sagen Sie mir, inwieweit Sie diesen Aussagen zustimmen. Die meisten Kollegen von mir wollten beruflich ganz weit nach vorne kommen. Stimmen Sie dem voll und ganz zu, eher zu, teils/teils, eher nicht zu oder stimmen Sie dem gar nicht zu?		
<i>&lt;&lt;Vorgaben nur bei Bedarf vorlesen. Falls aktuell mehrfach beschäftigt, bitte Angaben zu wichtigstem Job machen. Falls nur ein Kollege vorhanden, Angaben für diese eine Person machen.&gt;&gt;</i>		
stimme voll und ganz zu [1]	<input type="checkbox"/>	
stimme eher zu [2]	<input type="checkbox"/>	
teils/teils [3]	<input type="checkbox"/>	
stimme eher nicht zu [4]	<input type="checkbox"/>	
stimme gar nicht zu [5]	<input type="checkbox"/>	
bin selbständig [-6]	<input type="checkbox"/>	
habe keine Kollegen [-5]	<input type="checkbox"/>	
Angabe verweigert [-97]	<input type="checkbox"/>	
Wei nicht [-98]	<input type="checkbox"/>	
(26107=2,-97,-98) & (ANY(h_akt)=1,2) if (26301 <> -6) goto 26302 if (26301 = -6) goto 26400		
Variablen		
t321305	Betriebsklima 1	pTarget

<b>26302</b> <b>[ANY(h_akt)=1]</b> <b>Mein Vorgesetzter erwartet von mir, dass ich an beruflichen Lehrgängen und Kursen teilnehme. (Stimmen Sie dem voll und ganz zu, eher zu, teils/teils, eher nicht zu oder stimmen Sie dem gar nicht zu?)</b> <b>)</b> <b>[ALL(h_akt)=2]</b> <b>Mein Vorgesetzter hat von mir erwartet, dass ich an beruflichen Lehrgängen und Kursen teilnehme. (Stimmen Sie dem voll und ganz zu, eher zu, teils/teils, eher nicht zu oder stimmen Sie dem gar nicht zu?)</b>		
<i>&lt;&lt;Vorgaben nur bei Bedarf vorlesen. Falls aktuell mehrfach beschäftigt, bitte Angaben zu wichtigstem Job machen.&gt;&gt;</i>		
stimme voll und ganz zu [1]	<input type="checkbox"/>	
stimme eher zu [2]	<input type="checkbox"/>	
teils/teils [3]	<input type="checkbox"/>	
stimme eher nicht zu [4]	<input type="checkbox"/>	
stimme gar nicht zu [5]	<input type="checkbox"/>	
<i>habe keine Vorgesetzten [-6]</i>	<input type="checkbox"/>	
<i>Angabe verweigert [-97]</i>	<input type="checkbox"/>	
<i>Weiß nicht [-98]</i>	<input type="checkbox"/>	
26301<>-6,. if (26301 <> -5) goto 26303 if (26301 = -5) goto 26400		
Variablen		
t320307	Betriebsklima 2	pTarget

Bedingung: if (any(h\_akt) = 1)

**26303**

**Den meisten meiner Kollegen ist es sehr wichtig, immer wieder etwas Neues zu lernen. (Stimmen Sie dem voll und ganz zu, eher zu, teils/teils, eher nicht zu oder stimmen Sie dem gar nicht zu?)**

Bedingung:

if (all(h\_akt) = 2)

**26303**

**Den meisten meiner Kollegen war es sehr wichtig, immer wieder etwas Neues zu lernen. (Stimmen Sie dem voll und ganz zu, eher zu, teils/teils, eher nicht zu oder stimmen Sie dem gar nicht zu?)**

*Vorgaben nur bei Bedarf vorlesen. Falls aktuell mehrfach beschäftigt, bitte Angaben zu wichtigstem Job machen. Falls nur ein Kollege vorhanden, Angaben für diese eine Person machen.*

stimme voll und ganz zu [1] ☐

stimme eher zu [2] ☐

teils/teils [3] ☐

stimme eher nicht zu [4] ☐

stimme gar nicht zu [5] ☐

Angabe verweigert [-97] ☐

Weiß nicht [-98] ☐

26302<>. & 26301<>-5

goto 26304

Variablen

t321306	Betriebsklima 3	pTarget
---------	-----------------	---------

**26304 [ITEMBAT]**

<<Vorgaben vorlesen. Falls aktuell mehrfach beschäftigt, bitte Angaben zu wichtigstem Job machen. Falls nur ein Kollege vorhanden, Angaben für diese eine Person machen.>>

Angabe verweigert [-97] ☐

Weiß nicht [-98] ☐

alle [1]

fast alle  
[2]

mehr als  
die  
Hälfte [3]

ungefähr  
die  
Hälfte [4]

weniger  
als die  
Hälfte [5]

fast  
niemand  
[6]

niemand  
[7]

Angabe  
verweige  
rt [-97]

Weiß  
nicht [-  
98]

if (any(h\_akt) = 1) Wie viele Ihrer  
Kollegen sind Frauen? if (all(h\_akt) =  
2) Wie viele Ihrer damaligen Kollegen  
waren Frauen?

☐
☐
☐
☐
☐
☐
☐
☐
☐

Angabe verweigert [-97] ☐

Weiß nicht [-98] ☐

if (any(h\_akt) = 1) Wie viele Ihrer  
Kollegen oder deren Eltern stammen  
aus einem anderen Herkunftsland als  
Deutschland? if (all(h\_akt) = 2) Wie  
viele Ihrer damaligen Kollegen oder  
deren Eltern stammen aus einem  
anderen Herkunftsland als  
Deutschland?

☐
☐
☐
☐
☐
☐
☐
☐
☐

Angabe verweigert [-97] ☐

Weiß nicht [-98] ☐

if (any(h\_akt) = 1) Wie viele Ihrer  
Kollegen haben studiert? (all(h\_akt)  
= 2) Wie viele Ihrer damaligen  
Kollegen haben studiert?

☐
☐
☐
☐
☐
☐
☐
☐
☐

26303<>.

goto 26400

### Variablen

t321301	Globalressourcen 1	pTarget
t321302	Globalressourcen 2	pTarget
t321303	Globalressourcen 3	pTarget

**26400** Um das Interview im Folgenden möglichst kurz zu halten, würden wir gerne bei der Auswertung der Befragung Auszüge aus Daten einbeziehen, die beim Institut für Arbeitsmarkt- und Berufsforschung der Bundesagentur für Arbeit in Nürnberg vorliegen.  
 Dabei handelt es sich zum Beispiel um Informationen zu vorausgegangenen Beschäftigungsverhältnissen, Phasen der Arbeitslosigkeit und Teilnahmen an Maßnahmen während einer Arbeitslosigkeit sowie um betriebliche Merkmale.  
 Zum Zweck der Zuspierung dieser Daten an die Interviewdaten möchte ich Sie herzlich um Ihr Einverständnis bitten.  
 Werden diese Informationen ausgewertet, so ist absolut sichergestellt, dass alle datenschutzrechtlichen Bestimmungen strengstens eingehalten werden und keine Weitergabe der Daten an Dritte erfolgen wird.  
 Ihr Einverständnis ist selbstverständlich freiwillig. Sie können es auch jederzeit bei der Ansprechpartnerin bei infas widerrufen.  
 Sind Sie mit der Zuspierung von Daten des Instituts für Arbeitsmarkt- und Berufsforschung der Bundesagentur für Arbeit einverstanden?

<<Vorgaben Mailadresse und Nummer der Ansprechpartnerin sind im Anschreiben enthalten.  
 Das Einverständnis ist für die Auswertung der Studie von großer Bedeutung, daher bitte alle Nachfragen der Zielpersonen kompetent und souverän beantworten. Intensive Vertrautheit mit Datenschutzblatt ist zentral!>>

ja [1] ☐

nein [2] ☐

26301=-6 OR (26302<>. & 26301=-5) OR 26304<>.

goto [AUTOAUSFÜLLEN zet3] 27101

#### Variablen

tx80401	Bereitschaft: Zuspierungsbereitschaft BA-Daten	Methods
---------	--	---------

## Arbeitslosigkeit (27AL)

### [HILF]

Ende Aloepisode liegt mehr als 12 Monate zurück [0] ☐

Ende Aloepisode liegt max. 12 Monate zurück [1] ☐

autoif (27108 >= (20102(intm/intj) - 12)) h\_aktalo = 1

autoif (27108 < (20102(intm/intj) - 12)) h\_aktalo = 0

#### Variablen

ts25901	Hilfsvariable aktuelle Arbeitslosigkeit	spUnemp
---------	---	---------

### [HILF]

nein [0] ☐

ja [1] ☐

[AUTOIF ANY(26124)=1] h\_erwerb=1

[AUTOIF ANY(26124)<>1] h\_erwerb=0

#### Variablen

t779001	Hilfsvariable: Person ist derzeit erwerbstätig	pTarget
---------	--	---------

<b>27201</b>	<b>Nun geht es um Ihre aktuelle Situation.</b>	
	<b>[h_erwerb=0] Haben Sie in den letzten vier Wochen eine Arbeitsstelle, Lehrstelle oder bezahlte Tätigkeit gesucht?</b>	
	<b>[h_erwerb=1] Haben Sie in den letzten vier Wochen eine andere oder weitere Arbeitsstelle, Lehrstelle oder bezahlte Tätigkeit gesucht?</b>	
<i>Betriebliche Ausbildungsplätze zählen dazu.</i>		
ja [1]	<input type="checkbox"/>	
nein [2]	<input type="checkbox"/>	
Angabe verweigert [-97]	<input type="checkbox"/>	
Weiß nicht [-98]	<input type="checkbox"/>	
<p>(27105 = 2, -97, -98) OR          (27118 = 2, -97-98 &amp; 27117 &lt;&gt; 1 &amp; 27109 = 1) OR          (35108 = -97, -98 &amp; ((35109 = 35107) OR 35109 = 3) &amp; 35102 = 27 &amp; 35106 = 1) OR          (35112 = 1 &amp; ((35109 = 35107) OR 35109 = 3) &amp; 35102 = 27 &amp; 35106 = 1) OR          (35113 &lt;&gt; . &amp; ((35109 = 35107) OR 35109 = 3) &amp; 35102 = 27 &amp; 35106 = 1)</p> <p>if (27201 = 1 &amp; h_erwerb = 0) goto 27202          if ((27201 = 1 &amp; h_erwerb = 1) OR (27201 = 2, -97, -98)) goto [AUTOAUSFÜLLEN zal4] 27203</p>		

Variablen		
th09211	Arbeitssuche letzte 4 Wochen	pTarget

<b>27202</b>	<b>Wenn Ihnen eine Tätigkeit angeboten würde, könnten Sie diese neue Tätigkeit innerhalb von zwei Wochen aufnehmen?</b>	
ja [1]	<input type="checkbox"/>	
nein [2]	<input type="checkbox"/>	
Angabe verweigert [-97]	<input type="checkbox"/>	
Weiß nicht [-98]	<input type="checkbox"/>	
<p>27201 = 1 &amp; h_erwerb = 0          goto [AUTOAUSFÜLLEN zal4] 27203</p>		

Variablen		
th09212	Verfügbarkeit	pTarget

**27203 [27201<>1]**  
**Stellen Sie sich bitte vor, Sie suchen eine neue Arbeitsstelle. Wie wahrscheinlich ist es, dass jemand in Ihrem persönlichen Umfeld Sie über freie Arbeitsstellen in Deutschland informieren würde? Ist das sehr wahrscheinlich, eher wahrscheinlich, eher unwahrscheinlich oder sehr unwahrscheinlich?**

**[27201=1]**

**Wie wahrscheinlich ist es, dass jemand in Ihrem persönlichen Umfeld Sie über freie Arbeitsstellen in Deutschland informieren würde? Ist das sehr wahrscheinlich, eher wahrscheinlich, eher unwahrscheinlich oder sehr unwahrscheinlich?**

*<<Mit persönlichem Umfeld meine ich z.B. Ihren Partner / Ihre Partnerin, Ihre Familie oder Verwandte, Ihre Freunde, (ehemalige) Arbeitskollegen oder sonstige Bekannte.>>*

sehr wahrscheinlich [1] ☐

eher wahrscheinlich [2] ☐

eher unwahrscheinlich [3] ☐

sehr unwahrscheinlich [4] ☐

*trifft nicht zu (z. B. in Frührente, etc.) [-6]* ☐

*Angabe verweigert [-97]* ☐

*Weiß nicht [-98]* ☐

*(27201 = 1 & h\_erwerb= 1) OR (27201 = 2,-97-98) OR (27202 <> .)*

*if (27203 = 1, 2) goto 27204*

*if (27203 = 3, 4, -97, -98) goto [AUTOAUSFÜLLEN zal5] 27209*

*if (27203 = -6) goto [AUTOAUSFÜLLEN zal5] 28101*

#### Variablen

t324040	Information Job	pTarget
---------	-----------------	---------



**27204 [MF] An wen haben Sie gerade gedacht?**

Mehrfachnennungen möglich. Antworten ZP in die Liste einordnen; Listenvorgaben nur bei Schwierigkeiten vorlesen.

Andere Personen (z.B. Nachbarn, Bekannte) bitte in diese Restkategorie einordnen.

	nicht genannt [0]	genannt [1]
Partner/in	<input type="checkbox"/>	<input type="checkbox"/>
Mutter	<input type="checkbox"/>	<input type="checkbox"/>
Vater	<input type="checkbox"/>	<input type="checkbox"/>
Sohn/Tochter	<input type="checkbox"/>	<input type="checkbox"/>
Bruder/Schwester	<input type="checkbox"/>	<input type="checkbox"/>
andere Verwandte	<input type="checkbox"/>	<input type="checkbox"/>
Freunde	<input type="checkbox"/>	<input type="checkbox"/>
(ehemalige) Arbeitskollegen	<input type="checkbox"/>	<input type="checkbox"/>
andere Personen	<input type="checkbox"/>	<input type="checkbox"/>
verweigert	<input type="checkbox"/>	<input type="checkbox"/>
weiß nicht	<input type="checkbox"/>	<input type="checkbox"/>

27203 = 1, 2

if (skamipg4 = 1 OR skamipg5 = 1 OR skamipg6 = 1 OR skamipg7 = 1 OR skamipg8 = 1 OR skamipg9 = 1) goto h\_skamipn

if (skamipg4 <> 1 & skamipg5 <> 1 & skamipg6 <> 1 & skamipg7 <> 1 & skamipg8 <> 1 & skamipg9 <> 1) goto [AUTOAUSFÜLLEN zal5] 27209

Variablen		
t32404k	Info Job: Partner/in	pTarget
t32404l	Info Job: Mutter	pTarget
t32404m	Info Job: Vater	pTarget
t32404n	Info Job: Sohn/Tochter	pTarget
t32404o	Info Job: Bruder/Schwester	pTarget
t32404p	Info Job: andere Verwandte	pTarget
t32404q	Info Job: Freunde	pTarget
t32404r	Info Job: (ehemalige) Arbeitskollegen	pTarget
t32404s	Info Job: andere Personen	pTarget

<b>27205</b> <b>if (h_skamipn = 1)</b> <b>Wie viele Personen sind das insgesamt? Eine Person, zwei Personen oder mehr als zwei Personen?</b>  <b>if (h_skamipn = 2)</b> <b>Wie viele Personen sind das insgesamt? Zwei Personen oder mehr als zwei Personen?</b>		
eine Person, [1]	<input type="checkbox"/>	
zwei Personen [2]	<input type="checkbox"/>	
mehr als zwei Personen [3]	<input type="checkbox"/>	
Angabe verweigert [-97]	<input type="checkbox"/>	
Weiß nicht [-98]	<input type="checkbox"/>	
27204<>-97,-98 & (skamipg4=1 OR skamipg5=1 OR skamipg6=1 OR skamipg7=1 OR skamipg8=1 OR skamipg9=1) Eingangsfiler stimmt nicht mehr if (27205 = 1, 2, 3) goto 27207 if (27205 = -97, -98) goto [AUTOAUSFÜLLEN zal5] 27209 if (h_skamipn = 1) 1: eine Person, 2: zwei Personen 3: mehr als zwei Personen		
Variablen		
t32404b	Info Job: Anzahl Personen	pTarget

<b>27207 [27205=1] Stammt diese Person oder deren Eltern aus einem anderen Herkunftsland als Deutschland?</b> <b>[27205=2] Wie viele dieser Personen oder deren Eltern stammen aus einem anderen Herkunftsland als Deutschland: keine, eine oder beide?</b> <b>[27205=3] Wie viele dieser Personen oder deren Eltern stammen aus einem anderen Herkunftsland als Deutschland? Sind das keine, fast keine, weniger als Hälfte, ungefähr die Hälfte, mehr als die Hälfte, fast alle oder alle?</b>	
nein / keine [1]	<input type="checkbox"/>
fast keine [2]	<input type="checkbox"/>
weniger als die Hälfte [3]	<input type="checkbox"/>
eine / ungefähr die Hälfte [4]	<input type="checkbox"/>
mehr als die Hälfte [5]	<input type="checkbox"/>
fast alle [6]	<input type="checkbox"/>
ja / beide / alle [7]	<input type="checkbox"/>
Angabe verweigert [-97]	<input type="checkbox"/>
Weiß nicht [-98]	<input type="checkbox"/>
27205 = 1, 2, 3 goto 27208 if (27205 = 1) 1: nein if (27205 = 2, 3) 1: keine if (27205 = 3) 2: fast keine if (27205 = 3) 3: weniger als die Hälfte if (27205 = 2) 4: eine if (27205 = 3) 4: ungefähr die Hälfte if (27205 = 3) 5: mehr als die Hälfte if (27205 = 3) 6: fast alle if (27205 = 1) 7: ja if (27205 = 2) 7: beide if (27205 = 3) 7: alle	

Variablen		
t32404d	Info Job: Migration	pTarget

**27208** [27205=1] Und hat diese Person studiert?  
 [27205=2] Und wie viele von diesen Personen haben studiert: keine, eine oder beide?  
 [27205=3] Und wie viele von diesen Personen haben studiert: keine, fast keine, weniger als Hälfte, ungefähr die Hälfte, mehr als die Hälfte, fast alle oder alle?

nein / keine [1] ☐

fast keine [2] ☐

weniger als die Hälfte [3] ☐

eine / ungefähr die Hälfte [4] ☐

mehr als die Hälfte [5] ☐

fast alle [6] ☐

ja / beide / alle [7] ☐

Angabe verweigert [-97] ☐

Weiß nicht [-98] ☐

27207 <> .

goto [AUTOAUSFÜLLEN zal5] 27209

if (27205 = 1) 1: nein

if (27205 = 2, 3) 1: keine

if (27205 = 3) 2: fast keine

if (27205 = 3) 3: weniger als die Hälfte

if (27205 = 2) 4: eine

if (27205 = 3) 4: ungefähr die Hälfte

if (27205 = 3) 5: mehr als die Hälfte

if (27205 = 3) 6: fast alle

if (27205 = 1) 7: ja

if (27205 = 2) 7: beide

if (27205 = 3) 7: alle

Variablen

t32404e	Info Job: Studiert	pTarget
---------	--------------------	---------

<b>27209</b>	<b>Wie wahrscheinlich ist es, dass sich jemand aus Ihrem persönlichen Umfeld dafür einsetzen würde, dass Sie eine neue Stelle in Deutschland bekommen? Ist das sehr wahrscheinlich, eher wahrscheinlich, eher unwahrscheinlich oder sehr unwahrscheinlich?</b>	
<i>Mit persönlichem Umfeld meine ich z.B. Ihren Partner / Ihre Partnerin, Ihre Familie oder Verwandte, Ihre Freunde, (ehemalige) Arbeitskollegen oder sonstige Bekannte.</i>		
sehr wahrscheinlich [1]	<input type="checkbox"/>	
eher wahrscheinlich [2]	<input type="checkbox"/>	
eher unwahrscheinlich [3]	<input type="checkbox"/>	
sehr unwahrscheinlich [4]	<input type="checkbox"/>	
Angabe verweigert [-97]	<input type="checkbox"/>	
Weiß nicht [-98]	<input type="checkbox"/>	
(27203 = 3, 4, -97, -98) OR (27204 = -97, -98) OR (27204 = 0, 1 & (skamipg4 = 0 & skamipg5 = 0 & skamipg6 = 0 & skamipg7 = 0 & skamipg8 = 0 & skamipg9 = 0)) OR (27205 = -97, -98) OR (27208 <> .) if (27209 = 1, 2) goto 27210 if (27209 = 3, 4, -97, -98) goto [AUTOAUSFÜLLEN zal6] 27215		
Variablen		
t325020	Referenz Job aus Umfeld	pTarget

**27210 [MF]**  
**An wen haben Sie gerade gedacht?**

Mehrfachnennungen möglich. Antworten ZP in die Liste einordnen; Listenvorgaben nur bei Schwierigkeiten vorlesen.

Andere Personen (z.B. Nachbarn, Bekannte) bitte in diese Restkategorie einordnen.

	nicht genannt [0]	genannt [1]
Partner/in	<input type="checkbox"/>	<input type="checkbox"/>
Mutter	<input type="checkbox"/>	<input type="checkbox"/>
Vater	<input type="checkbox"/>	<input type="checkbox"/>
Sohn/Tochter	<input type="checkbox"/>	<input type="checkbox"/>
Bruder/Schwester	<input type="checkbox"/>	<input type="checkbox"/>
andere Verwandte	<input type="checkbox"/>	<input type="checkbox"/>
Freunde	<input type="checkbox"/>	<input type="checkbox"/>
(ehemalige) Arbeitskollegen	<input type="checkbox"/>	<input type="checkbox"/>
andere Personen	<input type="checkbox"/>	<input type="checkbox"/>
an die gleichen Personen wie gerade (Frage zu Informationen über Arbeitsstellen)	<input type="checkbox"/>	<input type="checkbox"/>
verweigert	<input type="checkbox"/>	<input type="checkbox"/>
weiß nicht	<input type="checkbox"/>	<input type="checkbox"/>

27209 = 1, 2

if (skamrpg4 = 1 OR skamrpg5 = 1 OR skamrpg6 = 1 OR skamrpg7 = 1 OR skamrpg8 = 1 OR skamrpg9 = 1) goto h\_skamrpn

if (skamrpg4 <> 1 & skamrpg5 <> 1 & skamrpg6 <> 1 & skamrpg7 <> 1 & skamrpg8 <> 1 & skamrpg9 <> 1) goto [AUTOAUSFÜLLEN zal6] 27215

Variablen		
t32502k	Referenz Job: Partner/in	pTarget
t32502l	Referenz Job: Mutter	pTarget
t32502m	Referenz Job: Vater	pTarget
t32502n	Referenz Job: Sohn/Tochter	pTarget
t32502o	Referenz Job: Bruder/Schwester	pTarget
t32502p	Referenz Job: andere Verwandte	pTarget
t32502q	Referenz Job: Freunde	pTarget
t32502r	Referenz Job: (ehemalige) Arbeitskollegen	pTarget
t32502s	Referenz Job: andere Personen	pTarget
t32502t	Referenz Job: an die gleichen Personen wie gerade	pTarget

Bedingung: if (h\_skamrpn = 1)

**27211**

**Wie viele Personen sind das insgesamt? Eine Person, zwei Personen oder mehr als zwei Personen?**

Bedingung:

if (h\_skamrpn = 2)

**27211**

**Wie viele Personen sind das insgesamt? Zwei Personen oder mehr als zwei Personen?**

eine Person, [1] ☐

zwei Personen [2] ☐

mehr als zwei Personen [3] ☐

Angabe verweigert [-97] ☐

Weiß nicht [-98] ☐

27210<>-6, -97,-98 & (skamrpg4=1 OR skamrpg5=1 OR skamrpg6=1 OR skamrpg7=1 OR skamrpg8=1 OR skamrpg9=1)

Eingangsfiler stimmt nicht mehr

if (27211 = 1, 2, 3) goto 27213

if (27211 = -97, -98) goto [AUTOAUSFÜLLEN zal6] 27215

if (h\_skamrpn = 1) 1: eine Person,

2: zwei Personen

3: mehr als zwei Personen

Variablen

t32502b

Referenz Job: Anzahl Personen

pTarget

Bedingung: if (27211 = 1)

**27213**

**Stammt diese Person oder deren Eltern aus einem anderen Herkunftsland als Deutschland?**

Bedingung:  
if (27211 = 2)

**27213**

**Wie viele dieser Personen oder deren Eltern stammen aus einem anderen Herkunftsland als Deutschland: keine, eine oder beide?**

Bedingung:  
if (27211 = 3)

**27213**

**Wie viele dieser Personen oder deren Eltern stammen aus einem anderen Herkunftsland als Deutschland? Sind das keine, fast keine, weniger als Hälfte, ungefähr die Hälfte, mehr als die Hälfte, fast alle oder alle?**

nein / keine [1] ☐

fast keine [2] ☐

weniger als die Hälfte [3] ☐

eine / ungefähr die Hälfte [4] ☐

mehr als die Hälfte [5] ☐

fast alle [6] ☐

ja / beide / alle [7] ☐

Angabe verweigert [-97] ☐

Weiß nicht [-98] ☐

27211 = 1, 2, 3

goto 27214

if (27211 = 1) 1: nein

if (27211 = 2, 3) 1: keine

if (27211 = 3) 2: fast keine

if (27211 = 3) 3: weniger als die Hälfte

if (27211 = 2) 4: eine

if (27211 = 3) 4: ungefähr die Hälfte

if (27211 = 3) 5: mehr als die Hälfte

if (27211 = 3) 6: fast alle

if (27211 = 1) 7: ja

if (27211 = 2) 7: beide

if (27211 = 3) 7: alle

Variablen

t32502d

Referenz Job: Migration

pTarget



**27214**    **if (27211 = 1)**  
**Und hat diese Person studiert?**

**if (27211 = 2)**  
**Und wie viele von diesen Personen haben studiert: keine, eine oder beide?**

**if (27211 = 3)**  
**Und wie viele von diesen Personen haben studiert: keine, fast keine, weniger als Hälfte, ungefähr die Hälfte, mehr als die Hälfte, fast alle oder alle?**

nein / keine [1] ☐

fast keine [2] ☐

weniger als die Hälfte [3] ☐

eine / ungefähr die Hälfte [4] ☐

mehr als die Hälfte [5] ☐

fast alle [6] ☐

ja / beide / alle [7] ☐

Angabe verweigert [-97] ☐

Weiß nicht [-98] ☐

27213 <> .

goto [AUTOAUSFÜLLEN zal6] 27215

if (27211 = 1) 1: nein

if (27211 = 2, 3) 1: keine

if (27211 = 3) 2: fast keine

if (27211 = 3) 3: weniger als die Hälfte

if (27211 = 2) 4: eine

if (27211 = 3) 4: ungefähr die Hälfte

if (27211 = 3) 5: mehr als die Hälfte

if (27211 = 3) 6: fast alle

if (27211 = 1) 7: ja

if (27211 = 2) 7: beide

if (27211 = 3) 7: alle

Variablen

t32502e

Referenz Job: Studiert

pTarget

**27215 Und schließlich noch eine kurze Nachfrage zu Bewerbungen: Wie wahrscheinlich ist es, dass jemand aus Ihrem persönlichen Umfeld Ihnen beim Schreiben einer Bewerbung für eine Stelle in Deutschland helfen würde? Ist das sehr wahrscheinlich, eher wahrscheinlich, eher unwahrscheinlich oder sehr unwahrscheinlich?**

<<Mit persönlichem Umfeld meine ich z.B. Ihren Partner / Ihre Partnerin, Ihre Familie oder Verwandte, Ihre Freunde, (ehemalige) Arbeitskollegen oder sonstige Bekannte.>>

sehr wahrscheinlich [1] ☐

eher wahrscheinlich [2] ☐

eher unwahrscheinlich [3] ☐

sehr unwahrscheinlich [4] ☐

Angabe verweigert [-97] ☐

Weiß nicht [-98] ☐

(27209 = 3, 4, -97, -98) OR (27210 = -6, -97, -98) OR (27210 = 0, 1 & (skamrpg4 = 0 & skamrpg5 = 0 & skamrpg6 = 0 & skamrpg7 = 0 & skamrpg8 = 0 & skamrpg9 = 0)) OR (27211 = -97, -98)) OR (27214 <> .)

if (27215 = 1, 2) goto 27216

if (27215 = 3, 4, -97, -98) goto [AUTOAUSFÜLLEN za17] 28101

#### Variablen

t323030	Bewerbungshilfe	pTarget
---------	-----------------	---------

<b>27216 [MF]</b>		
<b>An wen haben Sie gerade gedacht?</b>		
<<Mehrfachnennungen möglich. Antworten ZP in die Liste einordnen; Listenvorgaben nur bei Schwierigkeiten vorlesen.		
Andere Personen (z.B. Nachbarn, Bekannte) bitte in diese Restkategorie einordnen.>>		
	nicht genannt [0]	genannt [1]
Partner/in	<input type="checkbox"/>	<input type="checkbox"/>
Mutter	<input type="checkbox"/>	<input type="checkbox"/>
Vater	<input type="checkbox"/>	<input type="checkbox"/>
Sohn/Tochter	<input type="checkbox"/>	<input type="checkbox"/>
Bruder/Schwester	<input type="checkbox"/>	<input type="checkbox"/>
andere Verwandte	<input type="checkbox"/>	<input type="checkbox"/>
Freunde	<input type="checkbox"/>	<input type="checkbox"/>
(ehemalige) Arbeitskollegen	<input type="checkbox"/>	<input type="checkbox"/>
andere Personen	<input type="checkbox"/>	<input type="checkbox"/>
an die gleichen Personen wie gerade	<input type="checkbox"/>	<input type="checkbox"/>
verweigert	<input type="checkbox"/>	<input type="checkbox"/>
weiß nicht	<input type="checkbox"/>	<input type="checkbox"/>
27215 = 1, 2		
goto [AUTOAUSFÜLLEN zal7] 28101		

Variablen		
t32303k	Bewerbungshilfe: Partner/in	pTarget
t32303l	Bewerbungshilfe: Mutter	pTarget
t32303m	Bewerbungshilfe: Vater	pTarget
t32303n	Bewerbungshilfe: Sohn/Tochter	pTarget
t32303o	Bewerbungshilfe: Bruder/Schwester	pTarget
t32303p	Bewerbungshilfe: andere Verwandte	pTarget
t32303q	Bewerbungshilfe: Freunde	pTarget
t32303r	Bewerbungshilfe: (ehemalige) Arbeitskollegen	pTarget
t32303s	Bewerbungshilfe: andere Personen	pTarget
t32303t	Bewerbungshilfe: an die gleichen Personen wie gerade	pTarget

## Partnerschaftsgeschichte (28PA)

**28103 Nun komme ich zu Ihrer Familie. Sind Sie zur Zeit verheiratet, leben Sie in einer eingetragenen Lebenspartnerschaft, sind Sie geschieden, verwitwet oder ledig?**

<<Eingetragene Lebenspartnerschaften gibt es nur für gleichgeschlechtliche Paare.>>

verheiratet [1] ☐

in eingetragener Lebenspartnerschaft [2] ☐

geschieden [3] ☐

verwitwet [4] ☐

ledig [5] ☐

Angabe verweigert [-97] ☐

Weiß nicht [-98] ☐

28102 = 1

if (28103 = 1, 2) goto 28104

if (28103 = 3, 4, 5, -97, -98) goto 28105

**Variablen**

t733001	Familienstand aktuell	pTarget
---------	-----------------------	---------

**28104 [28103=1]**

**Leben Sie derzeit mit Ihrem/Ihrer Ehepartner/in zusammen?**

**[28103=2]**

**Leben Sie derzeit mit Ihrem/Ihrer Lebenspartner/in zusammen?**

ja, lebe mit Partner/in zusammen [1] ☐

nein, lebe NICHT mit Partner/in zusammen [2] ☐

Angabe verweigert [-97] ☐

Weiß nicht [-98] ☐

28103 = 1, 2

if (28104 = 1) goto [AUTOAUSFÜLLEN zpfp2] 28108

if (28104 = 2, -97, -98) goto 28105

**Variablen**

t733002	Zusammenleben mit Partner	pTarget
---------	---------------------------	---------

**28105    Wohnen Sie derzeit mit einer Partnerin oder einem Partner zusammen?**

ja, wohne mit Partner/in zusammen [1]

☐nein, wohne NICHT mit Partnerin oder Partner zusammen  
[2]☐

Angabe verweigert [-97]

☐

Weiß nicht [-98]

☐

28104 &lt;&gt; 1 OR

28103 = 3, 4, 5, -97, -98

if (28105 = 1) goto [AUTOAUSFÜLLEN zpfp2] 28108

if (28105 = 2, -97, -98) goto 28106

**Variablen**

t733003

Zusammenwohnen mit einem Partner

pTarget

Bedingung: if (28113 = 1 & 20103 = 2 & 28110 = 2)

**28115 Haben Sie Ihre eingetragene Lebenspartnerschaft gerichtlich aufheben lassen, haben Sie sich getrennt oder ist Ihre Partnerin verstorben?**

Bedingung:

if (28113 = 1 & 20103 = 1 & 28110 <> 2)

**28115**

**Haben Sie Ihre eingetragene Lebenspartnerschaft gerichtlich aufheben lassen, haben Sie sich getrennt oder ist Ihr Partner verstorben?**

Bedingung:

if (28113 = 1 & 20103 = 2 & 28110 <> 2)

**28115**

**Haben Sie sich scheiden lassen, haben Sie sich getrennt oder ist Ihr Partner verstorben?**

Bedingung:

if (28113 = 1 & 20103 = 1 & 28110 = 2)

**28115**

**Haben Sie sich scheiden lassen, haben Sie sich getrennt oder ist Ihre Partnerin verstorben?**

Bedingung:

if (28113 <> 1 & 28110 <> 2)

**28115**

**Haben Sie sich getrennt oder ist Ihr Partner verstorben?**

Bedingung:

if (28113 <> 1 & 28110 = 2)

**28115**

**Haben Sie sich getrennt oder ist Ihre Partnerin verstorben?**

<<Wenn von Partner getrennt und geschieden, bitte geschieden eintragen!>>

geschieden/ Lebenspartnerschaft aufgehoben [1] ☐

getrennt [2] ☐

Partner/in verstorben [3] ☐

Angabe verweigert [-97] ☐

Weiß nicht [-98] ☐

(28112 <> . & 28107 = 1 & 28103 = 5) OR

(28113 = 2, -97, -98) OR

(28114 <> . & (28104 <> 1 OR 28108 > 1))

if (28115 = 1, 2) goto 28118

if (28115 = 3) goto 28116

if (28115 = -97, -98) goto 28200

if (28113 = 1) 1: geschieden/ Lebenspartnerschaft aufgehoben

2: getrennt

3: Partner/in verstorben

Variablen

ts31510

Beendigung der Partnerschaft durch Trennung oder Tod des Partners

spPartner

<b>28201 [28110&lt;&gt;2]</b> <b>Wo ist Ihr Partner geboren?</b> <b>[28110=2]</b> <b>Wo ist Ihre Partnerin geboren?</b>		
<<Vorgaben bitte vorlesen>>		
in Deutschland / auf dem Gebiet des heutigen Deutschland [1]	<input type="checkbox"/>	
in den früheren deutschen Ostgebieten [2]	<input type="checkbox"/>	
im Ausland / in einem anderen Land [3]	<input type="checkbox"/>	
Angabe verweigert [-97]	<input type="checkbox"/>	
Weiß nicht [-98]	<input type="checkbox"/>	
[28200 <> . & (28104 = 1 OR 28105 = 1) & 28108 = 1] OR [28200 <> . & 28106 = 1] if (28201 = 1, 2) goto 28206 if (28201 = 3) goto 28202 if (28201 = -97, -98) goto 28213 if (28200 >= 1949) 1: in Deutschland if (28200 < 1950) 1: auf dem Gebiet des heutigen Deutschland if (28200 < 1950) 2: in den früheren deutschen Ostgebieten if (28200 >= 1949) 3: im Ausland if (28200 < 1950) 3: in einem anderen Land		
Variablen		
ts31204_g1	Partner: geboren In-/Ausland (bereinigt)	spPartner

<b>28202 [28110&lt;&gt;2]</b> <b>In welchem Land ist Ihr Partner geboren?</b>  <b>[28110=2]</b> <b>In welchem Land ist Ihre Partnerin geboren?</b>		
<<Bitte Ländernamen aus Liste wählen>>		
[Länderliste] [-999]	<input type="checkbox"/>	
sonstiges Land [-6]	<input type="checkbox"/>	
<Begriff> nicht in Liste [-96]	<input type="checkbox"/>	
Angabe verweigert [-97]	<input type="checkbox"/>	
Weiß nicht [-98]	<input type="checkbox"/>	
28201 = 3 goto 28204		
Variablen		
ts31205_g1R	Geburtsland Partner	spPartner
ts31205_g2	Partner: Geburtsland (kategorisiert)	spPartner

**28206 [28110<>2]**  
**Wo ist der Vater Ihres Partners geboren?**

**[28110=2]**  
**Wo ist der Vater Ihrer Partnerin geboren?**

in Deutschland (einschließlich frühere deutsche Ostgebiete) [1] ☐

im Ausland [2] ☐

Angabe verweigert [-97] ☐

Weiß nicht [-98] ☐

28201 = 1, 2

if (28206 = 1, -97, -98) goto 28209

if (28206 = 2) goto 28207

Variablen

ts31207_g1	Geburtsort Vater Partner (bereinigt)	spPartner
------------	--------------------------------------	-----------

**28207 [28110<>2]**  
**In welchem Land ist der Vater Ihres Partners geboren?**

**[28110=2]**  
**In welchem Land ist der Vater Ihrer Partnerin geboren?**

<<Bitte Namen des Landes genau erfassen in korrekter Schreibweise>>

[Länderliste] [-999] ☐

sonstiges Land [-6] ☐

Angabe verweigert [-97] ☐

Weiß nicht [-98] ☐

28206 = 2

goto 28209

Variablen

ts31208_g1R	Geburtsland Vater Partner	spPartner
ts31208_g2	Vater Partner: Geburtsland (kategorisiert)	spPartner



<b>28209</b>	<b>[28110&lt;&gt;2]</b> <b>Wo ist die Mutter Ihres Partners geboren?</b>
	<b>[28110=2]</b> <b>Wo ist die Mutter Ihrer Partnerin geboren?</b>
<<Vorgaben bitte vorlesen>>	
in Deutschland (einschließlich frühere deutsche Ostgebiete) [1]	<input type="checkbox"/>
im Ausland [2]	<input type="checkbox"/>
Angabe verweigert [-97]	<input type="checkbox"/>
Weiß nicht [-98]	<input type="checkbox"/>
28206 <> 2 OR 28207 <> . if (28209 = 1, -97, -98) goto 28213 if (28209 = 2) goto 28210	

Variablen		
ts31209_g1	Geburtsort Mutter Partner (bereinigt)	spPartner

<b>28210</b>	<b>[28110&lt;&gt;2]</b> <b>In welchem Land ist die Mutter Ihres Partners geboren?</b>
	<b>[28110=2]</b> <b>In welchem Land ist die Mutter Ihrer Partnerin geboren?</b>
<<Bitte Namen des Landes genau erfassen in korrekter Schreibweise>>	
[Länderliste] [-999]	<input type="checkbox"/>
sonstiges Land [-6]	<input type="checkbox"/>
Angabe verweigert [-97]	<input type="checkbox"/>
Weiß nicht [-98]	<input type="checkbox"/>
28209 = 2 goto 28213	

Variablen		
ts31210_g1R	Geburtsland Mutter Partner	spPartner
ts31210_g2	Mutter Partner: Geburtsland (kategorisiert)	spPartner

**28500 [ITEMBAT]**  
**if (28110 <> 2)**  
 Ich möchte Ihnen nun noch zwei Fragen zu den Erwartungen stellen, die Ihr Partner an Sie hat. Bitte beantworten Sie die Fragen so gut es geht, selbst wenn Sie sich nicht ganz sicher sind. Falls Ihr Partner keine Erwartung hat, sagen Sie einfach „hat keine Erwartung“.

**if (28110 = 2)**  
 Ich möchte Ihnen nun noch zwei Fragen zu den Erwartungen stellen, die Ihre Partnerin an Sie hat. Bitte beantworten Sie die Fragen so gut es geht, selbst wenn Sie sich nicht ganz sicher sind. Falls Ihre Partnerin keine Erwartung hat, sagen Sie einfach „hat keine Erwartung“.

hat keine Erwartung [-6]	<input type="checkbox"/>								
trifft nicht zu (z.B. in Frührente, etc.) [-5]	<input type="checkbox"/>								
Angabe verweigert [-97]	<input type="checkbox"/>								
Weiß nicht [-98]	<input type="checkbox"/>								
	sehr wichtig [1]	eher wichtig [2]	teils/teils [3]	eher unwichtig [4]	sehr unwichtig [5]	trifft nicht zu (z.B. in Frührente, etc.) [-5]	hat keine Erwartung [-6]	Angabe verweigert [-97]	Weiß nicht [-98]
1. Wie wichtig ist es Ihrem Partner, dass Sie beruflich ganz weit nach vorn kommen? Ist das für Ihren Partner sehr wichtig, eher wichtig, teils/teils, eher unwichtig oder sehr unwichtig?	<input type="checkbox"/>	<input type="checkbox"/>	<input type="checkbox"/>	<input type="checkbox"/>	<input type="checkbox"/>	<input type="checkbox"/>	<input type="checkbox"/>	<input type="checkbox"/>	<input type="checkbox"/>
hat keine Erwartung [-6]	<input type="checkbox"/>								
trifft nicht zu (z.B. in Frührente, etc.) [-5]	<input type="checkbox"/>								
Angabe verweigert [-97]	<input type="checkbox"/>								
Weiß nicht [-98]	<input type="checkbox"/>								
2. Und wie wichtig ist es Ihrem Partner, dass Sie immer wieder etwas Neues lernen? (Ist das für Ihren Partner sehr wichtig, eher wichtig, teils/teils, eher unwichtig oder sehr unwichtig?)	<input type="checkbox"/>	<input type="checkbox"/>	<input type="checkbox"/>	<input type="checkbox"/>	<input type="checkbox"/>	<input type="checkbox"/>	<input type="checkbox"/>	<input type="checkbox"/>	<input type="checkbox"/>
28300 = -97, -98 OR 28302 <> . OR 28305 = -97, -98 OR 28306 = 23 OR 28307 <> . OR 28310 <> . goto [AUTOAUSFÜLLEN zpf7] 28107									

Variablen		
t320705	Erwartungen Partner: beruflich weit nach vorn kommen	spPartner
t320706	Erwartungen Partner: immer wieder neues lernen	spPartner

**28601 Bitte nennen Sie mir den ersten Buchstaben Ihres Geburtsnamens.**

28600 = 1

goto [AUTOAUSFÜLLEN zpfp8] 29101

**Variablen**

t733006	Erster Buchstabe vorheriger Nachname	pTarget
---------	--------------------------------------	---------

**Kinder (29KI)****29112 Wann ist <29111> geboren? Nennen Sie mit bitte Monat und Jahr!**

&lt;&lt;Falls sich ZP nur an Alter erinnert, bitte entsprechendes Geburtsjahr vorschlagen!

Falls die Zielperson sich nur an Jahreszeiten erinnert, bitte folgende Nummern eingeben:

21: Jahresanfang/Winter

24: Frühjahr/Ostern

27: Jahresmitte/Sommer

30: Herbst

32: Jahresende&gt;&gt;

|\_|\_|\_|\_|

Range: 0 - 32

|\_|\_|\_|\_|\_|\_|\_|

Range: 1,900 - 9,999

29111 &lt;&gt; .

goto 29113

**Variablen**

tx2710m	Kind: Geburtsdatum (Monat)	Children
tx2710y	Kind: Geburtsdatum (Jahr)	Children

<b>29115 Und &lt;29111&gt; lebt noch?</b>		
Kind lebt [1]	<input type="checkbox"/>	
Kind verstorben [2]	<input type="checkbox"/>	
Angabe verweigert [-97]	<input type="checkbox"/>	
Wei nicht [-98]	<input type="checkbox"/>	
<p>(29113 &lt;&gt; . &amp; 29106 &lt;&gt; 1) OR 29114 &lt;&gt; .</p> <p>if (29115 = 1 &amp; 29106 = 1) goto 29118</p> <p>if (29115 = 1 &amp; 29106 &lt;&gt; 1) goto 29119</p> <p>if ((29115 = 2, -97, -98) &amp; 29106 = 1) goto [AUTOAUSFÜLLEN zki2] 29106</p> <p>if ((29115 = 2, -97, -98) &amp; 29107 = 1) goto [AUTOAUSFÜLLEN zki2] 29107</p>		
Variablen		
ts33205	Kind lebt noch?	spChild

### X - Prüfmodul (30X)

30300 Was haben Sie damals gemacht?		
<<Vorgaben bei Bedarf vorlesen!>>		
eine Erwerbstätigkeit oder Nebenerwerbstätigkeit ausgeübt [1]	<input type="checkbox"/>	
eine allgemeinbildende Schule besucht [2]	<input type="checkbox"/>	
eine Berufsvorbereitung gemacht [3]	<input type="checkbox"/>	
eine Aus- oder Weiterbildung absolviert [4]	<input type="checkbox"/>	
Wehr-, Zivildienst geleistet oder ein Freiwilliges Soziales/ Ökologisches/ Europäisches Jahr absolviert [5]	<input type="checkbox"/>	
sich um Ihren Haushalt ([sum(29110)>=1] oder um die Kinder) gekümmert [6]	<input type="checkbox"/>	
war in Elternzeit (Mutterschutz/ Erziehungsurlaub/ Babyjahr) [7]	<input type="checkbox"/>	
war arbeitslos [8]	<input type="checkbox"/>	
war krank/vorübergehend arbeitsunfähig [9]	<input type="checkbox"/>	
war in Rente (auch Berufs-/Erwerbsunfähigkeitsrente) [10]	<input type="checkbox"/>	
war in Ferien/Urlaub [11]	<input type="checkbox"/>	
etwas anderes gemacht [12]	<input type="checkbox"/>	
versehentlich in Episodenaufnahme, zurück ins Prüfmodul [-6]	<input type="checkbox"/>	
30150=1 OR 30151=3,4,5 OR 30170=1 OR 30172=1 OR 30173=1 OR 30181=1 if (30300= 1) goto 26108 if (30300= 2) goto 22107 if (30300= 3) goto 23110 if (30300= 4) goto 24109 if (30300= 5) goto 25107 if (30300= 6, 7, 9, 10, 11) goto 30302 if (30300= 8) goto 27106 if (30300= 12) goto 30301 if (30300= -6) goto 30150 1: eine Erwerbstätigkeit oder Nebenerwerbstätigkeit ausgeübt 2: eine allgemeinbildende Schule besucht 3: eine Berufsvorbereitung gemacht 4: eine Aus- oder Weiterbildung absolviert 5: Wehr-, Zivildienst geleistet oder ein Freiwilliges Soziales/ Ökologisches/ Europäisches Jahr absolviert if (sum(29110) = . OR sum(29110) < 1) 6: sich um Ihren Haushalt gekümmert if (sum(29110) >= 1) 6: sich um Ihren Haushalt oder um die Kinder gekümmert 7: war in Elternzeit (Mutterschutz/ Erziehungsurlaub/ Babyjahr) 8: war arbeitslos 9: war krank/vorübergehend arbeitsunfähig 10: war in Rente (auch Berufs-/Erwerbsunfähigkeitsrente) 11: war in Ferien/Urlaub 12: etwas anderes gemacht -6: versehentlich in Episodenaufnahme, zurück ins Prüfmodul		
Variablen		
ts29101	Art der Lücke	spGap

### 30301 Was haben Sie da genau gemacht?



30300=12

goto 30302

#### Variablen

ts29102_O	sonstige Aktivität	spGap
-----------	--------------------	-------

### 30302 Von wann bis wann haben Sie <30103>?

<<Erinnert sich ZP nur an Jahreszeiten, bitte folgende Nummern eingeben:

21 = Jahresanfang/Winter,

24 = Frühjahr/Ostern,

27 = Jahresmitte/Sommer,

30 = Herbst,

32 = Jahresende>>

|\_|\_|\_|

Range: 0 - 32

|\_|\_|\_|\_|

Range: 1,900 - 9,999

30300=6,7,9,10 OR 30301<>.

goto 30303

#### Variablen

ts2911m	Startdatum Lücke (Monat)	spGap
ts2911m_g1	Prüfmodul: Startdatum (Monat, ediert)	spGap
ts2911y	Startdatum Lücke (Jahr)	spGap
ts2911y_g1	Prüfmodul: Startdatum (Jahr, ediert)	spGap

**30303 (Bis wann haben Sie <30103>?)**

<<Erinnert sich ZP nur an Jahreszeiten, bitte folgende Nummern eingeben:

21 = Jahresanfang/Winter,

24 = Frühjahr/Ostern,

27 = Jahresmitte/Sommer,

30 = Herbst,

32 = Jahresende>>

|\_|\_|\_|\_|\_|\_|\_|

bis heute [-5]

☐

|\_|\_|\_|\_|\_|\_|\_|

bis heute [-5]

☐

30302<>.

if (30303 = 20102(intm/intj)) goto 30304

if (30303 <> 20102(intm/intj)) goto [AUTOAUSFÜLLEN h\_aktlue] 30305

autoif (30303 = -5) 30303 = 20102(intm/intj)

**Variablen**

ts2912m	Enddatum Lücke (Monat)	spGap
ts2912m_g1	Prüfmodul: Enddatum (Monat, ediert)	spGap
ts2912y	Enddatum Lücke (Jahr)	spGap
ts2912y_g1	Prüfmodul: Enddatum (Jahr, ediert)	spGap

**30304 Machen Sie das heute noch?**

ja [1]

☐

nein [2]

☐

Angabe verweigert [-97]

☐

Weiß nicht [-98]

☐

30303=20102

goto [AUTOAUSFÜLLEN h\_aktlue] 30305

**Variablen**

ts2912c	Andauern der Lücke	spGap
ts2912c_g1	Prüfmodul: Episode dauert an (ediert)	spGap

**[HILF] Hilfsvariable aktuelle Lücke**

Ende Lückenepisode liegt mehr als 12 Monate zurück [0] ☐

Ende Lückenepisode liegt max. 12 Monate zurück [1] ☐

*autoif (30303 >= 20102(intm/intj) - 12) h\_aktlue = 1*  
*autoif (30303 < 20102(intm/intj) - 12) h\_aktlue = 0*

**Variablen**

ts29901	Hilfsvariable aktuelle Lücke	spGap
---------	------------------------------	-------

Bedingung: if (30304 <> 1)

**30305**

**Nun geht es um Ihre berufliche Fortbildung während dieser Zeit. Haben Sie von <30302> bis <30303> Lehrgänge oder Kurse besucht, von denen Sie bisher noch nicht berichtet haben?**

Bedingung:  
if (30304 = 1)

**30305 Nun geht es um Ihre berufliche Fortbildung während dieser Zeit. Haben Sie seit <30302> Lehrgänge oder Kurse besucht, von denen Sie bisher noch nicht berichtet haben?**

ja [1] ☐

nein [2] ☐

Angabe verweigert [-97] ☐

Weiß nicht [-98] ☐

*30303<>20102 OR 30304<>.*

*if ((30305 = 2, -97, -98) OR h\_aktlue = 0) goto 30150*

*if (30305 = 1 & h\_aktlue = 1) goto 35101*

**Variablen**

ts29201	Lehrgänge während Lücke	spGap
---------	-------------------------	-------

**Weiterbildung (31WB)**



### 31109 Von wann bis wann ging dieser Kurs/Lehrgang?

<<Erinnert sich ZP nur an Jahreszeiten, bitte folgende Nummern eingeben:

21=Jahresanfang/Winter,

24=Frühjahr/Ostern,

27=Jahresmitte/Sommer,

30=Herbst,

32=Jahresende>>

|\_|\_|\_|

Range: 0 - 32

|\_|\_|\_|\_|

Range: 1,900 - 9,999

31108<>.

goto 31110

#### Variablen

t271044	Kursbeginn (Monat)	spFurtherEdu1
t271045	Kursbeginn (Jahr)	spFurtherEdu1

### 31110 (Bis wann ging dieser Kurs/Lehrgang?)

<<Erinnert sich ZP nur an Jahreszeiten, bitte folgende Nummern eingeben:

21=Jahresanfang/Winter,

24=Frühjahr/Ostern,

27=Jahresmitte/Sommer,

30=Herbst,

32=Jahresende>>

|\_|\_|\_|

bis heute [-5]

☐

Range: 0 - 32

|\_|\_|\_|\_|

bis heute [-5]

☐

Range: 1,900 - 9,999

31109<>.

if (31110 = 20102(intm/intj)) goto 31111

if (31110 < 20102(intm/intj)) goto 31112

if (31110 = -5) goto [AUTOAUSFÜLLEN zwb3] 31104

if (31110 = -97, -98) goto 31112

autoif (31110 = -5) 31111 = 1

#### Variablen

t271047	Kursende (Monat)	spFurtherEdu1
t271046	Kursende (Jahr)	spFurtherEdu1

Bedingung: if (sum(35109) + sum(31105) + (sum(24109) if (24111 = 14 & (20102(intm/intj) – 24119 < 12))) = 1)

**31114**

**Im Folgenden wollen wir noch etwas mehr über den Kurs erfahren, den Sie im letzten Jahr besucht haben. Haben Sie an dem Kurs <[Kursliste] 35110 / 31106 / 24116> eher aus beruflichen Gründen teilgenommen oder eher aus privatem Interesse?**

Bedingung:

if (sum(35109) + sum(31105) + (sum(24109) if (24111 = 14 & ((20102(intm/intj) – 24119 < 12))) = 2 & 31113(n-1) = .)

**31114**

**Im Folgenden wollen wir noch etwas mehr über die Kurse erfahren, die Sie im letzten Jahr besucht haben. Beginnen wir mit dem Kurs <[Kursliste] 35110 / 31106 / 24116>. Haben Sie an diesem Kurs eher aus beruflichen Gründen teilgenommen oder eher aus privatem Interesse?**

Bedingung:

if (sum(35109) + sum(31105) + (sum(24109) if (24111 = 14 & (20102(intm/intj) – 24119 < 12))) > 2 & 31113(n-1) = .)

**31114**

**Im Folgenden wollen wir noch etwas mehr über ausgewählte Kurse erfahren, die Sie im letzten Jahr besucht haben. Beginnen wir mit dem Kurs <[Kursliste] 35110 / 31106 / 24116>. Haben Sie an diesem Kurs eher aus beruflichen Gründen teilgenommen oder eher aus privatem Interesse?**

Bedingung:

if (31113(n-1) >= 1)

**31114**

**Kommen wir nun zum Kurs <[Kursliste] 35110 / 31106 / 24116>. Haben Sie an diesem Kurs eher aus beruflichen Gründen teilgenommen oder eher aus privatem Interesse?**

aus beruflichen Gründen [1]

☐

aus privatem Interesse [2]

☐

sowohl als auch [3]

☐

Angabe verweigert [-97]

☐

Weiß nicht [-98]

☐

31113=1

goto 31115

Variablen

t279040

berufliche/private Gründe

spFurtherEdu2

<b>31124 Wurde der Kurs/Lehrgang mit internem Personal des Arbeitgebers oder mit externem Personal durchgeführt?</b>	
internem Personal [1]	<input type="checkbox"/>
externem Personal [2]	<input type="checkbox"/>
Angabe verweigert [-97]	<input type="checkbox"/>
Weiß nicht [-98]	<input type="checkbox"/>
31122=1 goto 31125	

Variablen		
t272042	externes oder internes Personal	spFurtherEdu2

<b>31140 Lernen kann ja auch gänzlich außerhalb von geregelten Lehrgängen oder Kursen stattfinden. Haben Sie im letzten Jahr Fachmessen oder Kongresse besucht, um selbst beruflich oder privat hinzuzulernen?</b>	
ja [1]	<input type="checkbox"/>
nein [2]	<input type="checkbox"/>
Angabe verweigert [-97]	<input type="checkbox"/>
Weiß nicht [-98]	<input type="checkbox"/>
$(31104=2, -97, -98 \& (sum(35109)+sum(31105)+(sum(24109) \text{ if } (24107=1 \& ((20102(intm/intj) - 24119 < 12) \text{ OR } 24119=-5))=0) \text{ OR } (31113=0 \& sum(31113)(n-1)=2))$ goto 31141	

Variablen		
t271800	informell Kongressbesuch	pTarget

<b>31141 Haben Sie im letzten Jahr Fachvorträge besucht, um selbst beruflich oder privat hinzuzulernen?</b>	
ja [1]	<input type="checkbox"/>
nein [2]	<input type="checkbox"/>
Angabe verweigert [-97]	<input type="checkbox"/>
Weiß nicht [-98]	<input type="checkbox"/>
31140<>. goto 31142	

Variablen		
t271801	informell Fachvorträge	pTarget

<b>31142 Haben Sie im letzten Jahr Fach- und Sachbücher oder Fachzeitschriften gelesen, um beruflich oder privat hinzuzulernen?</b>	
ja [1]	<input type="checkbox"/>
nein [2]	<input type="checkbox"/>
Angabe verweigert [-97]	<input type="checkbox"/>
Weiß nicht [-98]	<input type="checkbox"/>
31141<>. goto 31143	

Variablen		
t271802	informell Lesen	pTarget

<b>31143 Haben Sie im letzten Jahr, um beruflich oder privat hinzuzulernen, Selbstlernprogramme genutzt?</b>	
ja [1]	<input type="checkbox"/>
nein [2]	<input type="checkbox"/>
Angabe verweigert [-97]	<input type="checkbox"/>
Weiß nicht [-98]	<input type="checkbox"/>
31142<>. if (20301 <> 92 & 20303 <> 92) [AUTOAUSFÜLLEN zwb5] goto 31150 if (20301 = 92 OR 20303 = 92) [AUTOAUSFÜLLEN zwb5] goto 31160	

Variablen		
t271804	informell Medien	pTarget

**31150** [31151(n-1)=.] Denken Sie nun einmal länger zurück. Haben Sie jemals einen Deutschkurs besucht (um die deutsche Sprache zu erlernen oder zu verbessern), von dem Sie noch nicht berichtet haben?  
 [31151(n-1)<=1] Haben Sie noch einmal einen Deutschkurs besucht (um die deutsche Sprache zu erlernen oder zu verbessern)?

<<Nicht gemeint ist der Deutschunterricht während eines Schulbesuchs. In Deutschland werden diese Kurse meistens als „Deutsch für Ausländer“ bezeichnet. Hier sollen aber auch Deutschkurse (nicht Deutschunterricht) erfasst werden, die im Ausland besucht wurden.>>

ja [1] ☐

nein [2] ☐

Angabe verweigert [-97] ☐

Weiß nicht [-98] ☐

31143<>. & (20301,20302(mspr1) & 20303,20304(mspr2)<>92)

if (31150 = 1) goto 31351

if (31150 = 2, -97, -98) goto [AUTOAUSFÜLLEN zwb6] 31160

Variablen

t416500	Deutschkurs besucht	spFurtherEdu3
---------	---------------------	---------------

**31152** Wie viele Stunden dauerte dieser Deutschkurs insgesamt?

<<Dauer notfalls schätzen lassen!>>

|\_|\_|\_| [Dauer in Stunden]

999 Stunden und mehr [999] ☐

Range: 0 - 999

31351<>.

goto 31153

Variablen

t416510	Dauer des Kurses	spFurtherEdu3
---------	------------------	---------------

**31153 Von wann bis wann ging dieser Deutschkurs?**

Erinnert sich ZP nur an Jahreszeiten, bitte folgende Nummern eingeben:

21=Jahresanfang/Winter,

24=Frühjahr/Ostern,

27=Jahresmitte/Sommer,

30=Herbst,

32=Jahresende

|\_|\_|\_| Monat

Range: 0 - 32

|\_|\_|\_|\_| Jahr

Range: 1,900 - 9,999

31152<>.

goto 31154

**Variablen**

t41652m	Deutschkursbeginn (Monat)	spFurtherEdu3
t41652y	Deutschkursbeginn (Jahr)	spFurtherEdu3

**31154 (Bis wann ging dieser Deutschkurs?)**

<<Erinnert sich ZP nur an Jahreszeiten, bitte folgende Nummern eingeben:

21=Jahresanfang/Winter,

24=Frühjahr/Ostern,

27=Jahresmitte/Sommer,

30=Herbst,

32=Jahresende>>

|\_|\_|\_|\_|\_|\_|

bis heute [-5]

☐

|\_|\_|\_|\_|\_|\_|

bis heute [-5]

☐

31153<>.

if (31154 = -5) goto [AUTOAUSFÜLLEN zwb6] 31150

if (31154 > 0 OR (31154 = -97, -98) goto 31155

**Variablen**

t41653m	Deutschkursende (Monat)	spFurtherEdu3
t41653y	Deutschkursende (Jahr)	spFurtherEdu3

<b>31155    Haben Sie diesen Deutschkurs vorzeitig abgebrochen oder bis zum Ende teilgenommen?</b>		
vorzeitig abgebrochen [1]		<input type="checkbox"/>
bis zum Ende teilgenommen [2]		<input type="checkbox"/>
Angabe verweigert [-97]		<input type="checkbox"/>
Weiß nicht [-98]		<input type="checkbox"/>
31154<>. goto [AUTOAUSFÜLLEN zwb6] 31150		
Variablen		
t416540	Abbruch Kurs	spFurtherEdu3

**31160 [MF] Stellen Sie sich einmal vor, Sie möchten einen Kurs besuchen, um beruflich hinzuzulernen. Wen aus Ihrem persönlichen Umfeld würden Sie nach Informationen dazu fragen?**

<<Mehrfachnennungen möglich. Antworten der ZP in die Liste einordnen.

Bei Bedarf vorlesen: "Mit persönlichem Umfeld meine ich z.B. Ihren Partner, Ihre Familie oder Verwandte, Ihre Freunde, Ihre (ehemaligen) Arbeitskollegen oder sonstige Bekannte."

Andere Personen (z.B. Nachbarn, sonstige Bekannte) bitte in diese Restkategorie einordnen.>>

	nicht genannt [0]	genannt [1]
Partner/in	<input type="checkbox"/>	<input type="checkbox"/>
Mutter	<input type="checkbox"/>	<input type="checkbox"/>
Vater	<input type="checkbox"/>	<input type="checkbox"/>
Sohn/Tochter	<input type="checkbox"/>	<input type="checkbox"/>
Bruder/Schwester	<input type="checkbox"/>	<input type="checkbox"/>
andere Verwandte	<input type="checkbox"/>	<input type="checkbox"/>
Freunde	<input type="checkbox"/>	<input type="checkbox"/>
(ehemalige) Arbeitskollegen	<input type="checkbox"/>	<input type="checkbox"/>
andere Personen	<input type="checkbox"/>	<input type="checkbox"/>
niemand aus der Liste	<input type="checkbox"/>	<input type="checkbox"/>
verweigert	<input type="checkbox"/>	<input type="checkbox"/>
weiß nicht	<input type="checkbox"/>	<input type="checkbox"/>

(31143 & (20301,20302(mspr1) OR 20303,20304(mspr2)=92)) OR (31150<>1)  
goto 31161

Variablen		
t32405k	Information beruflicher Kurs: Partner/in	pTarget
t32405l	Information beruflicher Kurs: Mutter	pTarget
t32405m	Information beruflicher Kurs: Vater	pTarget
t32405n	Information beruflicher Kurs: Sohn/Tochter	pTarget
t32405o	Information beruflicher Kurs: Bruder/Schwester	pTarget
t32405p	Information beruflicher Kurs: andere Verwandte	pTarget
t32405q	Information beruflicher Kurs: Freunde	pTarget
t32405r	Information beruflicher Kurs: (ehemalige) Arbeitskollegen	pTarget
t32405s	Information beruflicher Kurs: andere Personen	pTarget



**31161 [MF] Und wenn Sie sich jetzt einmal vorstellen, Sie möchten einen Kurs/Lehrgang besuchen, um privat hinzuzulernen. Wen aus Ihrem persönlichen Umfeld würden Sie nach Informationen dazu fragen?**

<<Mehrfachnennungen möglich. Antworten in die Liste einordnen.

Bei Bedarf vorlesen:

"Mit persönlichem Umfeld meine ich z.B. Ihren Partner, Ihre Familie oder Verwandte, Ihre Freunde, Ihre (ehemaligen) Arbeitskollegen oder sonstige Bekannte."

Andere Personen (z.B. Nachbarn, Bekannte) bitte in diese Restkategorie einordnen.>>

	nicht genannt [0]	genannt [1]
Partner/in	<input type="checkbox"/>	<input type="checkbox"/>
Mutter	<input type="checkbox"/>	<input type="checkbox"/>
Vater	<input type="checkbox"/>	<input type="checkbox"/>
Sohn/Tochter	<input type="checkbox"/>	<input type="checkbox"/>
Bruder/Schwester	<input type="checkbox"/>	<input type="checkbox"/>
andere Verwandte	<input type="checkbox"/>	<input type="checkbox"/>
Freunde	<input type="checkbox"/>	<input type="checkbox"/>
(ehemalige) Arbeitskollegen	<input type="checkbox"/>	<input type="checkbox"/>
andere Personen	<input type="checkbox"/>	<input type="checkbox"/>
niemand aus der Liste	<input type="checkbox"/>	<input type="checkbox"/>
verweigert	<input type="checkbox"/>	<input type="checkbox"/>
weiß nicht	<input type="checkbox"/>	<input type="checkbox"/>
31160<>.		
goto 31162		

Variablen		
t32406k	Information privater Kurs: Partner/in	pTarget
t32406l	Information privater Kurs: Mutter	pTarget
t32406m	Information privater Kurs: Vater	pTarget
t32406n	Information privater Kurs: Sohn/Tochter	pTarget
t32406o	Information privater Kurs: Bruder/Schwester	pTarget
t32406p	Information privater Kurs: andere Verwandte	pTarget
t32406q	Information privater Kurs: Freunde	pTarget
t32406r	Information privater Kurs: (ehemalige) Arbeitskollegen	pTarget
t32406s	Information privater Kurs: andere Personen	pTarget

<b>31162    Hat jemand aus Ihrem persönlichen Umfeld in den letzten 12 Monaten Kurse oder Lehrgänge besucht, die auch für Sie interessant wären?</b>		
<<Mit persönlichem Umfeld meine ich z.B. Ihren Partner, Ihre Familie oder Verwandte, Ihre Freunde, Ihre (ehemaligen) Arbeitskollegen oder sonstige Bekannte.>>		
ja [1]		<input type="checkbox"/>
nein [2]		<input type="checkbox"/>
Angabe verweigert [-97]		<input type="checkbox"/>
Weiß nicht [-98]		<input type="checkbox"/>
31161<>. if (31162 = 1) goto 31163 if (31162 = 2, -97, -98) goto [AUTOAUSFÜLLEN zwb7] 32101		
Variablen		
t324570	Umfeld Weiterbildung	pTarget

**31163 [MF]**  
**An wen haben Sie gerade gedacht?**

Mehrfachnennungen möglich. Antworten ZP in die Liste einordnen; Listenvorgaben nur bei Schwierigkeiten vorlesen.

Andere Personen (z.B. Nachbarn, Bekannte) bitte in diese Restkategorie einordnen.

	nicht genannt [0]	genannt [1]
Partner/in	<input type="checkbox"/>	<input type="checkbox"/>
Mutter	<input type="checkbox"/>	<input type="checkbox"/>
Vater	<input type="checkbox"/>	<input type="checkbox"/>
Sohn/Tochter	<input type="checkbox"/>	<input type="checkbox"/>
Bruder/Schwester	<input type="checkbox"/>	<input type="checkbox"/>
andere Verwandte	<input type="checkbox"/>	<input type="checkbox"/>
Freunde	<input type="checkbox"/>	<input type="checkbox"/>
(ehemalige) Arbeitskollegen	<input type="checkbox"/>	<input type="checkbox"/>
andere Personen	<input type="checkbox"/>	<input type="checkbox"/>
verweigert	<input type="checkbox"/>	<input type="checkbox"/>
weiß nicht	<input type="checkbox"/>	<input type="checkbox"/>

31162=1

if (skufw1 >= 0 & skufw2 >= 0 & skufw3 >= 0 & skufw4 >= 0 & skufw5 >= 0 & skufw6 >= 0 & skufw7 >= 0 & skufw8 >= 0 & skufw9 >= 0 & (skufw4 = 1 OR skufw5 = 1 OR skufw6 = 1 OR skufw7 = 1 OR skufw8 = 1 OR skufw9 = 1)) goto h\_skuf

if (skufw1 >= 0 & skufw2 >= 0 & skufw3 >= 0 & skufw4 = 0 & skufw5 = 0 & skufw6 = 0 & skufw7 = 0 & skufw8 = 0 & skufw9 = 0) goto 31168

if ((skufw1 = -97, -98) OR (skufw2 = -97, -98) OR (skufw3 = -97, -98) OR (skufw4 = -97, -98) OR (skufw5 = -97, -98) OR (skufw6 = -97, -98) OR (skufw7 = -97, -98) OR (skufw8 = -97, -98) OR (skufw9 = -97, -98)) goto 31168

Variablen		
t32457k	Umfeld Weiterbildung: Wer?: Partner/in	pTarget
t32457l	Umfeld Weiterbildung: Wer?: Mutter	pTarget
t32457m	Umfeld Weiterbildung: Wer?: Vater	pTarget
t32457n	Umfeld Weiterbildung: Wer?: Sohn/Tochter	pTarget
t32457o	Umfeld Weiterbildung: Wer?: Bruder/Schwester	pTarget
t32457p	Umfeld Weiterbildung: Wer?: andere Verwandte	pTarget
t32457q	Umfeld Weiterbildung: Wer?: Freunde	pTarget
t32457r	Umfeld Weiterbildung: Wer?: (ehemalige) Arbeitskollegen	pTarget
t32457s	Umfeld Weiterbildung: Wer?: andere Personen	pTarget

**31164** [h\_skuf=1] Wie viele Personen sind das insgesamt? Eine Person, zwei Personen oder mehr als zwei Personen?  
[h\_skuf=2] Wie viele Personen sind das insgesamt? Zwei Personen oder mehr als zwei Personen?

<<Vorgaben vorlesen.>>

eine Person [1] ☐

zwei Personen [2] ☐

mehr als zwei Personen [3] ☐

Angabe verweigert [-97] ☐

Weiß nicht [-98] ☐

(skufw4=1 OR skufw5=1 OR skufw6=1 OR skufw7=1 OR skufw8=1 OR skufw9=1) OR (31163<>-97,-98)

if (31164 = 1, 2, 3) goto 31166

if (31164 = -97, -98) goto 31168

if (h\_skuf = 1) 1: eine Person

2: zwei Personen

3: mehr als zwei Personen

Variablen

t32457b	Umfeld Weiterbildung: Anzahl Personen	pTarget
---------	---------------------------------------	---------

<b>31166 [31164=1] Stammt diese Person oder deren Eltern aus einem anderen Herkunftsland als Deutschland?</b> <b>[31164=2] Wie viele dieser Personen oder deren Eltern stammen aus einem anderen Herkunftsland als Deutschland: keine, eine oder beide?</b> <b>[31164=3] Wie viele dieser Personen oder deren Eltern stammen aus einem anderen Herkunftsland als Deutschland? Sind das keine, fast keine, weniger als Hälfte, ungefähr die Hälfte, mehr als die Hälfte, fast alle oder alle?</b>	
nein / keine [1]	<input type="checkbox"/>
fast keine [2]	<input type="checkbox"/>
weniger als die Hälfte [3]	<input type="checkbox"/>
eine / ungefähr die Hälfte [4]	<input type="checkbox"/>
mehr als die Hälfte [5]	<input type="checkbox"/>
fast alle [6]	<input type="checkbox"/>
ja / beide / alle [7]	<input type="checkbox"/>
Angabe verweigert [-97]	<input type="checkbox"/>
Weiß nicht [-98]	<input type="checkbox"/>
31164<>-97,-98 goto 31167 if (31164 = 1) 1: nein if (31164 = 2, 3) 1: keine if (31164 = 3) 2: fast keine if (31164 = 3) 3: weniger als die Hälfte if (31164 = 2) 4: eine if (31164 = 3) 4: ungefähr die Hälfte if (31164 = 3) 5: mehr als die Hälfte if (31164 = 3) 6: fast alle if (31164 = 1) 7: ja if (31164 = 2) 7: beide if (31164 = 3) 7: alle	

Variablen		
t32457d	Umfeld Weiterbildung: Anzahl Migrationshintergrund	pTarget

<b>31167 [31164=1] Und hat diese Person studiert?</b> <b>[31164=2] Und wie viele von diesen Personen haben studiert: keine, eine oder beide?</b> <b>[31164=3] Und wie viele von diesen Personen haben studiert: keine, fast keine, weniger als Hälfte, ungefähr die Hälfte, mehr als die Hälfte, fast alle oder alle?</b>		
nein / keine [1]	<input type="checkbox"/>	
fast keine [2]	<input type="checkbox"/>	
weniger als die Hälfte [3]	<input type="checkbox"/>	
eine / ungefähr die Hälfte [4]	<input type="checkbox"/>	
mehr als die Hälfte [5]	<input type="checkbox"/>	
fast alle [6]	<input type="checkbox"/>	
ja / beide / alle [7]	<input type="checkbox"/>	
Angabe verweigert [-97]	<input type="checkbox"/>	
Weiß nicht [-98]	<input type="checkbox"/>	
31166<>. goto 31168 if (31164 = 1) 1: nein if (31164 = 2, 3) 1: keine if (31164 = 3) 2: fast keine if (31164 = 3) 3: weniger als die Hälfte if (31164 = 2) 4: eine if (31164 = 3) 4: ungefähr die Hälfte if (31164 = 3) 5: mehr als die Hälfte if (31164 = 3) 6: fast alle if (31164 = 1) 7: ja if (31164 = 2) 7: beide if (31164 = 3) 7: alle		
Variablen		
t32457e	Umfeld Weiterbildung: Anzahl Studium	pTarget

<b>31168 [31164=1] Ist der Kurs oder Lehrgang, den diese Person besucht hat, für Sie eher aus beruflichen Gründen oder eher aus privatem Interesse interessant?</b>		
<b>[31164&lt;&gt;1] Ist der Kurs oder Lehrgang, den diese Personen besucht haben, für Sie eher aus beruflichen Gründen oder eher aus privatem Interesse interessant?</b>		
<<Falls Befragter an mehrere Kurse gedacht hat: Bitte nach dem Kurs fragen, der für den Befragten am interessantesten wäre!>>		
aus beruflichen Gründen [1]	<input type="checkbox"/>	
aus privatem Interesse [2]	<input type="checkbox"/>	
beides [3]	<input type="checkbox"/>	
Angabe verweigert [-97]	<input type="checkbox"/>	
Wei nicht [-98]	<input type="checkbox"/>	
(skufw4=0 & skufw5=0 & skufw6=0 & skufw7=0 & skufw8=0 & skufw9=0) OR (31163=-97,-98) OR (31164=-97,-98) OR (31167<>.) goto [AUTOAUSFÜLLEN zwb7] 32101		
Variablen		
t32457a	Umfeld Weiterbildung: berufliche oder private Gründe	pTarget

## Querschnitt 2 - Person (32QS2Person)

<b>32109 Haben Sie eine amtlich anerkannte Behinderung?</b>		
ja [1]	<input type="checkbox"/>	
nein [2]	<input type="checkbox"/>	
Angabe verweigert [-97]	<input type="checkbox"/>	
Wei nicht [-98]	<input type="checkbox"/>	
32108 <> . if (32109 = 1) goto 32110 if (32109 = 2, -97, -98) goto [AUTOAUSFÜLLEN zqs2_2] 32205		
Variablen		
t524200	Anerkannte Behinderung	pTarget

### 32110 Wie viel Prozent beträgt der Grad der Behinderung heute?

|\_|\_|\_| % Behinderungsgrad

Range: 0 - 100

32109 = 1

goto 32111

#### Variablen

t524205	Behinderungsgrad (Prozent)	pTarget
---------	----------------------------	---------

### 32111 In welchem Jahr wurde die Behinderung anerkannt?

<<Bei Uneindeutigkeiten: In welchem Jahr wurde die Behinderung zum letzten Mal anerkannt?>>

|\_|\_|\_|

Range: 1,900 - 9,999

32109 = 1

goto [AUTOAUSFÜLLEN zqs2\_2] 32205

#### Variablen

t524204	Jahr Anerkennung Behinderung	pTarget
---------	------------------------------	---------

## Querschnitt 2 - Eltern (32QS2Eltern)



<b>32205 Bei den folgenden Fragen geht es um Ihre Kindheit und Ihre Eltern. Mit wem zusammen haben Sie den größten Teil Ihrer Kindheit bis zum 15. Lebensjahr verbracht?</b>	
<i>Vorgaben vorlesen, Adoptiveltern wie leibliche Eltern behandeln. Für Personen, die im Heim aufgewachsen sind 6 angeben.</i>	
mit Ihren leiblichen Eltern [1]	<input type="checkbox"/>
nur mit Ihrer Mutter [2]	<input type="checkbox"/>
mit Ihrer Mutter und einem Stiefvater [3]	<input type="checkbox"/>
nur mit Ihrem Vater [4]	<input type="checkbox"/>
mit Ihrem Vater und einer Stiefmutter [5]	<input type="checkbox"/>
mit anderen Personen [6]	<input type="checkbox"/>
Angabe verweigert [-97]	<input type="checkbox"/>
Weiß nicht [-98]	<input type="checkbox"/>
(32109 = 2, -97, -98) OR (32111 <> .) goto 32206	

Variablen		
t731101	Familienform bis zum 15. Lebensjahr	pTarget

Bedingung: if (32205 = 1, 2, 3, 4, -97, -98)

**32208**

**Nun kommen wir zu Ihrer Mutter. Wann ist Ihre Mutter geboren? Nennen Sie mir bitte nur das Geburtsjahr!**

Bedingung:  
if (32205 = 5)

**32208**

**Kommen wir nun zu Ihrer Stiefmutter, mit der Sie Ihre Kindheit überwiegend verbracht haben. Wann ist Ihre Stiefmutter geboren? Nennen Sie mir bitte nur das Geburtsjahr!**

Bedingung:  
if (32205 = 6)

**32208**

**Kommen wir nun zu der Person, die in Ihrer Kindheit die Mutterrolle eingenommen hat. Wann ist diese Person geboren? Nennen Sie mir bitte nur das Geburtsjahr!**

<<Falls mehrere Mütter (Adoptivmutter, Stiefmutter usw.), ist die Person gemeint, bei der die ZP bis zum Alter von 15 Jahren überwiegend gelebt hat.>>

|\_|\_|\_|\_|\_|\_|\_|

keine Mutter / Mutter unbekannt [-5]

☐

32206 <= 0 OR 32207 <> .

if (32208 <> -5) goto 32209

if (32208 = -5) goto 32231

Variablen

t73120y

Mutter: Geburtsdatum (Jahr)

pTarget

**32209 Wo ist Ihre Mutter (Stiefmutter / diese Person) geboren?***Vorgaben vorlesen.*in Deutschland [1] ☐im Gebiet des heutigen Deutschlands [2] ☐in früheren deutschen Ostgebieten [3] ☐im Ausland [4] ☐in einem anderen Land [5] ☐Angabe verweigert [-97] ☐Weiß nicht [-98] ☐

32208 &lt;&gt; -5

if (32209 = 1, 2, -97, -98) goto 32211

if (32209 = 3, 4, 5) goto 32210

if (32208 &gt; 1949) 1: in Deutschland

if (32208 &lt; 1950) 2: im Gebiet des heutigen Deutschlands

if (32208 &lt; 1950) 3: in früheren deutschen Ostgebieten

if (32208 &gt; 1949) 4: im Ausland

if (32208 &lt; 1950) 5: in einem anderen Land

**Variablen**

t405060	Geburtsort Mutter	pTarget
t405060_g1	Geburtsort Mutter (bereinigt)	pTarget
t405060_ha	Mutter: Geburtsort (harmonisiert)	pTarget

Bedingung: if (32209 = 4, 5)

**32210****In welchem Land ist Ihre Mutter (Stiefmutter / diese Person) geboren?**

Bedingung:

if (32209 = 3)

**32210****In welchem Land liegt der Geburtsort Ihrer Mutter (Stiefmutter / dieser Person) heute?**

32209 = 3, 4, 5

goto 32211

**Variablen**

t405070_g1R	Geburtsland Mutter	pTarget
t405070_g2	Mutter: Geburtsland (kategorisiert)	pTarget

**32211 Nun geht es um die Muttersprache Ihrer Mutter. Welche Sprache hat Ihre Mutter als Kind in ihrer Familie gesprochen?**

<<Bitte aus Liste auswählen! Falls mehrere Sprachen in der Familie der Mutter gesprochen wurden, bitte die Sprache angeben lassen, von der Zielperson annimmt, dass die Mutter sie als Kind besser verstanden hat.>>



(32209=1, 2, -97, -98) OR (32210 <> .)

goto 32212

**Variablen**

t413100_g1R	Erstsprache/Muttersprache Mutter (ISO 639.2)	pTarget
t413100_g2	Erstsprache/Muttersprache Mutter (kategorisiert)	pTarget

**32212 Lebt Ihre Mutter (Stiefmutter / diese Person) noch?**

ja [1] ☐

nein [2] ☐

Angabe verweigert [-97] ☐

Weiß nicht [-98] ☐

32211 <> .

goto [AUTOAUSFÜLLEN zqs2\_5] 32216

**Variablen**

t731207	Mutter lebt noch	pTarget
---------	------------------	---------

**32216**    **if (32212 = 1, -97, -98)**  
**Welchen höchsten allgemein bildenden Schulabschluss hat Ihre Mutter (Stiefmutter / diese Person)?**

**if (32212 = 2)**  
**Welchen höchsten allgemein bildenden Schulabschluss hatte Ihre Mutter (Stiefmutter / diese Person)?**

<<Vorgaben nur bei Bedarf vorlesen, zuordnen lassen.  
 Wenn Fachabitur angegeben wird, bitte nachfragen, ob damit die Zugangsberechtigung für ein Studium an einer Fachhochschule oder an einer Universität erworben wurde. Wenn Fachhochschule, dann zu Kategorie 4 zuordnen, wenn Universität, zu Kategorie 5 zuordnen.  
 Bei Abschlüssen, die im Ausland erworben wurden, einordnen lassen: Was hätte diesem Abschluss in Deutschland ungefähr entsprochen?>>

einfacher Haupt-/ Volksschulabschluss/ 8.Klasse POS [1]	<input type="checkbox"/>
qualifizierender Hauptschulabschluss [2]	<input type="checkbox"/>
Mittlere Reife (Real-/ Wirtschaftsschulabschluss; Fachschul-/ Fachoberschulreife; 10.Klasse POS) [3]	<input type="checkbox"/>
Fachhochschulreife/Abschluss Fachoberschule [4]	<input type="checkbox"/>
allgemeine/ fachgebundene Hochschulreife (Abitur/ EOS 12. Klasse) [5]	<input type="checkbox"/>
Sonder-/ Förderschulabschluss [6]	<input type="checkbox"/>
anderer Abschluss [7]	<input type="checkbox"/>
kein Schulabschluss [-5]	<input type="checkbox"/>
Angabe verweigert [-97]	<input type="checkbox"/>
Weiß nicht [-98]	<input type="checkbox"/>

32212 <> .  
 if (32216 <> 7) goto 32218  
 if (32216 = 7) goto 32217

Variablen		
t731301	höchster allgemeinbildender Schulabschluss Mutter	pTarget
t731301_ha	höchster allgemeinbildender Schulabschluss Mutter (harmonisiert)	pTarget
t731301_g1	Mutter: ISCED-97	Basics
t731301_g2	Mutter: CASMIN	Basics
t731301_g3	Mutter: Bildungsjahre = f(CASMIN)	Basics

**32217**    **Was für ein Schulabschluss war das?**



32216 = 7  
 goto 32218

Variablen		
t731302_O	anderer Schulabschluss Mutter	pTarget

**32218 if (32212 = 1, -97, -98)**  
**Welchen höchsten beruflichen Ausbildungsabschluss hat Ihre Mutter (Stiefmutter / diese Person)? (Damit meinen wir beispielsweise, ob sie eine Lehre oder einen Meister gemacht hat oder einen Studienabschluss wie etwa ein Diplom gemacht hat.)**

**if (32212 = 2)**  
**Welchen höchsten beruflichen Ausbildungsabschluss hatte Ihre Mutter (Stiefmutter / diese Person)? (Damit meinen wir beispielsweise, ob sie eine Lehre oder einen Meister gemacht hat oder einen Studienabschluss wie etwa ein Diplom gemacht hat.)**

<<Vorgaben nicht vorlesen, Nennung zuordnen.

Wenn kein Abschluss, sondern nur eine Einrichtung genannt wird: Nach Abschluss fragen.

Bei Abschlüssen, die im Ausland erworben wurden, einordnen lassen: Was hätte diesem Abschluss in Deutschland ungefähr entsprochen?>>

Abschluss einer Lehre (kaufmännisch, betrieblich, gewerblich, landwirtschaftlich), Gesellen- oder Gehilfenbrief, duale Ausbildung, DDR: Facharbeiterbrief [1]	<input type="checkbox"/>
Meister, Technikerabschluss [2]	<input type="checkbox"/>
Beamtenausbildung (Laufbahnprüfung) [3]	<input type="checkbox"/>
Abschluss einer Schule des Gesundheitswesens [4]	<input type="checkbox"/>
Berufsfachschulabschluss, Handelsschulabschluss [5]	<input type="checkbox"/>
Fachschulabschluss (auch Abschluss der Fachakademie) [6]	<input type="checkbox"/>
Fachschulabschluss in der DDR [7]	<input type="checkbox"/>
Bachelor (z.B. B.A., B.Sc.) [8]	<input type="checkbox"/>
Diplom, Master (M.A.) [9]	<input type="checkbox"/>
Magister, Staatsexamen [10]	<input type="checkbox"/>
Promotion, Habilitation [11]	<input type="checkbox"/>
Berufsakademie ohne nähere Angabe [12]	<input type="checkbox"/>
Verwaltungsfachhochschule ohne nähere Angabe [13]	<input type="checkbox"/>
Fachhochschule, ehem. Ingenieursschule ohne nähere Angabe [14]	<input type="checkbox"/>
Universität ohne nähere Angabe [15]	<input type="checkbox"/>
Hochschulabschluss (Studium) ohne nähere Angabe [16]	<input type="checkbox"/>
Betriebliche Anlernausbildung [17]	<input type="checkbox"/>
DDR: Teilfacharbeiterabschluss [19]	<input type="checkbox"/>
Anderer Ausbildungsabschluss [21]	<input type="checkbox"/>
kein beruflicher Ausbildungsabschluss [-5]	<input type="checkbox"/>

Angabe verweigert [-97]	<input type="checkbox"/>
Wei nicht [-98]	<input type="checkbox"/>

32216 <> 7 OR 32217 <> .  
if (32218 = 1, 2, 4, 5, 6, 7, 11, 17, 19, -5, -97, -98) goto 32221  
if (32218 = 3) goto 32275  
if (32218 = 8, 9) goto 32273  
if (32218 = 10) goto 32274  
if (32218 = 12 - 16) goto 32271  
if (32218 = 21) goto 32219  
autoif (32218 = 10) 32273 = 4  
autoif (32218 = 11) 32273 = 4

Variablen		
t731303	hchster beruflicher Ausbildungsabschluss Mutter	pTarget
t731303_ha	hchster beruflicher Ausbildungsabschluss Mutter (harmonisiert)	pTarget

**32219 Welcher Abschluss war das?**

✎

32218 = 21  
goto 32220

Variablen		
t731304_O	anderer Ausbildungsabschluss Mutter (offen)	pTarget

Bedingung: if (32212 = 1, -97, -98)

**32220**  
**An welcher Bildungseinrichtung hat Ihre Mutter (Stiefmutter / diese Person) diesen Abschluss gemacht?**

✎

Bedingung:  
if (32212 = 2)

**32220**  
**An welcher Bildungseinrichtung hatte Ihre Mutter (Stiefmutter / diese Person) diesen Abschluss gemacht?**

✎

32219 <> .  
goto 32274

Variablen		
t731305_O	andere Bildungseinrichtung Mutter (offen)	pTarget

**32271 Wie heißt dieser Abschluss genau?**

&lt;&lt;Vorgaben bitte vorlesen.&gt;&gt;

Bachelor (z.B. B.A., B.Sc., B.Eng., LL.B.) [1]

☐

Diplom, Master (z.B. M.A., M.Sc., LL.M.) [2]

☐

Magister, Staatsexamen [3]

☐

Promotion [4]

☐

anderer Abschluss [5]

☐

Angabe verweigert [-97]

☐

Weiß nicht [-98]

☐

32218=12, 13, 14, 15, 16

if (32271 = 1 &amp; 32218 = 16) goto 32273

if (32271 = 1 &amp; (32218 = 12 - 15)) goto 32221

if ((32271 = 2, -97, -98) &amp; 32218 = 16) goto 32273

if ((32271 = 2, -97, -98) &amp; (32218 = 12, 13)) goto 32221

if ((32271 = 2, -97, -98) &amp; (32218 = 14, 15)) goto 32274

if (32271 = 3) goto 32274

if (32271 = 4) goto 32221

if (32271 = 5) goto 32272

autoif (32271 = 3 &amp; 32218 = 16) 32273 = 4

autoif (32271 = 4 &amp; 32218 = 16) 32273 = 4

**Variablen**

t731306

Art Hochschulabschluss Mutter

pTarget

**32272 Welcher Abschluss ist das?**

32271 = 5

if ((32272 &lt;&gt; .) &amp; 32218 = 16) goto 32273

if ((32272 &lt;&gt; .) &amp; (32218 = 12, 13)) goto 32221

if ((32272 &lt;&gt; .) &amp; (32218 = 14, 15)) goto 32274

**Variablen**

t731307\_O

Anderer Hochschulabschluss Mutter (offen)

pTarget



**32273**    **if (32212 = 1, -97, -98)**  
**Und an welcher Bildungseinrichtung hat Ihre Mutter (Stiefmutter / diese Person) diesen Abschluss gemacht? War das an einer Berufsakademie, an einer Verwaltungsfachhochschule, an einer Fachhochschule bzw. ehemaligen Ingenieurschule oder an einer Universität?**

**if (32212 = 2)**  
**Und an welcher Bildungseinrichtung hatte Ihre Mutter (Stiefmutter / diese Person) diesen Abschluss gemacht? War das an einer Berufsakademie, an einer Verwaltungsfachhochschule, an einer Fachhochschule bzw. ehemaligen Ingenieurschule oder an einer Universität?**

Berufsakademie [1] ☐

Verwaltungsfachhochschule [2] ☐

Fachhochschule bzw. ehemalige Fachhochschule [3] ☐

Universität (auch Technische, Medizinische, Kirchliche, Pädagogische oder Tierärztliche Hochschule, Musik- oder Kunsthochschule) [4] ☐

andere Einrichtung [5] ☐

Angabe verweigert [-97] ☐

Weiß nicht [-98] ☐

*(32218 = 8, 9) OR ((32271 = 1, 2, -97, -98) & (32218 = 16)) OR (32272 <> . & 32218 = 16)*

*if (32273 = 1, 2) goto 32221*

*if ((32273 = 3, 4, -97, -98) & ((32271 = 1) OR (32218 = 8))) goto 32221*

*if ((32273 = 3, 4, -97, -98) & ((32271 <> 1) & (32218 <> 8))) goto 32274*

*if (32273 = 5) goto 32273b*

#### Variablen

t731308	Hochschulabschluss verleihende Institution Mutter	pTarget
---------	---	---------

#### **32273b**    **Was für eine Bildungseinrichtung war das genau?**



32273 = 5

*if ((32273b <> .) & (32271 = 1 OR 32218 = 8)) goto 32221*

*if ((32273b <> .) & (32271 <> 1 & 32218 <> 8)) goto 32274*

#### Variablen

t731309_O	Andere Hochschulabschluss verleihende Institution Mutter (offen)	pTarget
-----------	--	---------

**32274**    **if (32212 = 1, -97, -98)**  
              **Hat ihre Mutter (Stiefmutter / diese Person) eine Promotion abgeschlossen?**

**if (32212 = 2)**  
              **Hatte ihre Mutter (Stiefmutter / diese Person) eine Promotion abgeschlossen?**

ja [1]	<input type="checkbox"/>
nein [2]	<input type="checkbox"/>
Angabe verweigert [-97]	<input type="checkbox"/>
Wei nicht [-98]	<input type="checkbox"/>

(32218 = 10) OR  
 (32220 <> .) OR  
 (32271 = 2, -97, -98 & 32218 = 14, 15) OR  
 (32271 = 3) OR  
 (32272 <> . & 32218 = 14, 15) OR  
 (32273 = 3, 4, -97, -98 & (32271 <> 1 & 32218 <> 8)) OR  
 (32273b <> . & (32271 <> 1 & 32218 <> 8))  
 goto 32221

#### Variablen

t731310	Promotion Mutter	pTarget
---------	------------------	---------

**32275**    **War das eine Beamtenausbildung fr den einfachen, mittleren, gehobenen oder hheren Dienst?**

*Frage nicht stellen, wenn Art der Beamtenausbildung aus dem genannten Abschluss hervorgeht; dann Angabe zuordnen.*

einfacher Dienst [1]	<input type="checkbox"/>
mittlerer Dienst [2]	<input type="checkbox"/>
gehobener Dienst [3]	<input type="checkbox"/>
hherer Dienst [4]	<input type="checkbox"/>
Angabe verweigert [-97]	<input type="checkbox"/>
Wei nicht [-98]	<input type="checkbox"/>

32218 = 3  
 goto 32221

#### Variablen

t731311	Art der Beamtenausbildung Mutter	pTarget
---------	----------------------------------	---------

<b>32221</b>	<b>Als Sie 15 Jahre alt waren, war Ihre Mutter (Stiefmutter / diese Person) da erwerbstätig?</b>
ja [1]	<input type="checkbox"/>
nein [2]	<input type="checkbox"/>
Mutter war zu diesem Zeitpunkt bereits verstorben [-5]	<input type="checkbox"/>
Angabe verweigert [-97]	<input type="checkbox"/>
Weiß nicht [-98]	<input type="checkbox"/>
<p> (32218 = 1, 2, 4, 5, 6, 7, 11, 17, 18, 19, 20, -5, -97, -98) OR  (32271 = 1 &amp; 32218 = 12-15) OR  (32271 = 2, -97, -98 &amp; 32218 = 12, 13) OR  (32271 = 4) OR  (32272 &lt;&gt; . &amp; 32218 = 12, 13) OR  (32273 = 1, 2) OR  (32273 = 3, 4, -97, -98 &amp; (32271 = 1 OR 32218 = 8)) OR  (32273b &lt;&gt; . &amp; (32271 = 1 OR 32218 = 8)) OR  (32274 &lt;&gt; .) OR  (32275 &lt;&gt; .)  if (32221 = 1) goto 32223  if (32221 = 2, -5, -97, -98) goto 32222 </p>	

Variablen		
t731401	Erwerbstätigkeit Mutter	pTarget

<b>32222</b>	<b>War Ihre Mutter (Stiefmutter / diese Person) in der Zeit, bis Sie 15 Jahre alt wurden, jemals erwerbstätig?</b>
ja [1]	<input type="checkbox"/>
nein [2]	<input type="checkbox"/>
Angabe verweigert [-97]	<input type="checkbox"/>
Weiß nicht [-98]	<input type="checkbox"/>
<p> 32221 &lt;&gt; 1  if (32222 = 1) goto 32223  if (32222 = 2, -97, -98) goto [AUTOAUSFÜLLEN zqs2_6] [AUTOAUSFÜLLEN h_vierzig] 32231 </p>	

Variablen		
t731402	ehemalige Erwerbstätigkeit Mutter	pTarget

**32223**    **if (32221 = 1)**  
              **Welche berufliche Tätigkeit hat Ihre Mutter (Stiefmutter / diese Person) da ausgeübt?**

**if (32222 = 1)**  
              **Welche berufliche Tätigkeit hat Ihre Mutter (Stiefmutter / diese Person) da überwiegend ausgeübt?**

<<Genaue Berufsbezeichnung bzw. Tätigkeit nachfragen. Bitte z.B. nicht „Mechaniker“, sondern „Fein- oder Kfz-Mechaniker“; nicht „Lehrer“, sondern „Gymnasiallehrer für Geschichte“. >>



32221 = 1 OR 32222 = 1

goto 32225

Variablen		
t731403_g1	Mutter: Beruf (KIdB 1988)	pTarget
t731403_g2	Mutter: Beruf (KIdB 2010)	pTarget
t731403_g3	Mutter: Beruf (ISCO-88)	pTarget
t731403_g4	Mutter: Beruf (ISCO-08)	pTarget
t731403_g5	Mutter: Beruf (ISEI-88)	Basics
t731403_g6	Mutter: Beruf (SIOPS-88)	Basics
t731403_g7	Mutter: Beruf (MPS)	Basics
t731403_g8	Mutter: Beruf (EGP)	Basics
t731403_g9	Mutter: Beruf (BLK)	Basics
t731403_g14	Mutter: Beruf (ISEI-08)	Basics
t731403_g15	Beruf Mutter (CAMSIS)	Basics
t731403_g16	Mutter: Beruf (SIOPS-08)	Basics

**32225**    **if (32221 = 1)**  
**Welche berufliche Stellung hatte Ihre Mutter (Stiefmutter / diese Person) damals inne?**

**if (32222 = 1)**  
**Welche berufliche Stellung hatte Ihre Mutter (Stiefmutter / diese Person) damals überwiegend inne?**

<<Vorgaben bitte vorlesen.

Bei Tätigkeiten im Ausland: Welche berufliche Stellung hätte dieser Tätigkeit in Deutschland ungefähr entsprochen?

Bei Zeitarbeit bzw. Saisonarbeit nach der überwiegenden beruflichen Stellung beim gleichen Arbeitgeber fragen!

>>

Arbeiterin [1]	<input type="checkbox"/>
Angestellte (auch Angestellte des öffentlichen Dienstes) [2]	<input type="checkbox"/>
Beamtin (auch Richterin) [3]	<input type="checkbox"/>
Zeit-/Berufssoldatin [4]	<input type="checkbox"/>
Selbständige (z.B. in einem akademischen freien Beruf (z.B. Ärztin, Rechtsanwältin, Architektin), in der Landwirtschaft, in Handel, Gewerbe, Industrie, Dienstleistung) [5]	<input type="checkbox"/>
Mithelfende Familienangehörige [6]	<input type="checkbox"/>
Freie Mitarbeiterin [7]	<input type="checkbox"/>
Angabe verweigert [-97]	<input type="checkbox"/>
Weiß nicht [-98]	<input type="checkbox"/>
32223 <> . if (32225 = 1 - 5) goto 32226 if (32225 = 6, 7) goto 32230 if (32225 = -97, -98) goto [AUTOAUSFÜLLEN zqs2_6] [AUTOAUSFÜLLEN h_vierzig] 32231	

Variablen		
t731404	Mutter: berufliche Stellung	Basics

Bedingung: if (32225 = 1)

**32226**  
**Welche berufliche Stellung war das genau?**

Bedingung:

if (32225 = 2)

**32226**  
**Um welche Tätigkeit handelte es sich dabei genau?**

Bedingung:  
if (32225 = 3)

**32226**  
**In welcher Laufbahngruppe war sie da genau?**

Bedingung:  
if (32225 = 4)

**32226**

**In welchem Rang war sie Zeit-/Berufssoldatin?**

Bedingung:  
if (32225 = 5)

**32226**

**In welchem Bereich war sie selbstständig: in einem akademischen freien Beruf (z.B. als Ärztin, Rechtsanwältin oder Architektin), in der Landwirtschaft oder in einem anderem Bereich (z.B. in Handel, Gewerbe, Industrie oder Dienstleistung)?**

*<<Vorgaben bitte vorlesen. Bei Tätigkeiten im Ausland: Welche berufliche Stellung hätte dieser Tätigkeit in Deutschland ungefähr entsprochen?>>*

ungelernte Arbeiterin [10]	<input type="checkbox"/>
angelernte Arbeiterin, Teilfacharbeiterin [11]	<input type="checkbox"/>
Facharbeiterin, Gesellin [12]	<input type="checkbox"/>
Vorarbeiterin, Kolonnenführerin, Brigadier [13]	<input type="checkbox"/>
Meisterin, Polierin [14]	<input type="checkbox"/>
einfache Tätigkeit (z.B. Verkäuferin) [20]	<input type="checkbox"/>
qualifizierte Tätigkeit (z.B. Sachbearbeiterin, technische Zeichnerin) [21]	<input type="checkbox"/>
hoch qualifizierte Tätigkeit oder Leitungsfunktion (z.B. Ingenieurin, wissenschaftliche Mitarbeiterin, Abteilungsleiterin) [22]	<input type="checkbox"/>
Tätigkeit mit umfassenden Führungsaufgaben (z.B. Direktorin, Geschäftsführerin, Mitglied des Vorstandes) [23]	<input type="checkbox"/>
Industrie- oder Werkmeisterin [24]	<input type="checkbox"/>
im einfachen Dienst (bis einschl. Oberamtsmeisterin) [30]	<input type="checkbox"/>
im mittleren Dienst (von Assistentin bis einschl. Hauptsekretärin bzw. Amtsinspektorin) [31]	<input type="checkbox"/>
im gehobenen Dienst (von Inspektorin bis einschl. Amtsärztin bzw. Oberamtsärztin sowie Grund-, Haupt- oder Realschullehrerin) [32]	<input type="checkbox"/>
im höheren Dienst, Richter*in (von Regierungsrätin aufwärts, z.B. Lehrerin ab Studienrätin) [33]	<input type="checkbox"/>
Mannschaftsdienstgrad [40]	<input type="checkbox"/>
Unteroffizier*in (Unteroffizier*in, Stabsunteroffizier*in, Feldwebel, Oberfeldwebel) [41]	<input type="checkbox"/>
Offizier*in (Leutnant, Hauptmann) [42]	<input type="checkbox"/>
Stabschef*in (ab Major) [43]	<input type="checkbox"/>
Selbstständige in einem akademischen freien Beruf [51]	<input type="checkbox"/>
Selbstständige in der Landwirtschaft [52]	<input type="checkbox"/>
Selbstständige in Handel, Gewerbe, Industrie, Dienstleistung; sonstige Selbstständigkeit oder sonstiges Unternehmertum [53]	<input type="checkbox"/>
Angabe verweigert [-97]	<input type="checkbox"/>
Weiß nicht [-98]	<input type="checkbox"/>
32225 = 1-5 if (32226 = 10 - 14, 20-22, 24, 30 - 33, 40 - 43, -97, -98) goto 32230 if (32226 = 23) goto 32231 if (32226 = 51 - 53) goto 32227 autoif (32226 = 23) 32230 = 1	

if (32225 = 1) 10: ungelernte Arbeiterin  
 if (32225 = 1) 11: angelernte Arbeiterin, Teilfacharbeiterin  
 if (32225 = 1) 12: Facharbeiterin, Gesellin  
 if (32225 = 1) 13: Vorarbeiterin, Kolonnenführerin, Brigadier  
 if (32225 = 1) 14: Meisterin, Polierin  
 if (32225 = 2) 20: einfache Tätigkeit (z.B. Verkäuferin)  
 if (32225 = 2) 21: qualifizierte Tätigkeit (z.B. Sachbearbeiterin, technische Zeichnerin)  
 if (32225 = 2) 22: hoch qualifizierte Tätigkeit oder Leitungsfunktion (z.B. Ingenieurin, wissenschaftliche Mitarbeiterin, Abteilungsleiterin)  
 if (32225 = 2) 23: Tätigkeit mit umfassenden Führungsaufgaben (z.B. Direktorin, Geschäftsführerin, Mitglied des Vorstandes)  
 if (32225 = 2) 24: Industrie- oder Werkmeisterin  
 if (32225 = 3) 30: im einfachen Dienst (bis einschl. Oberamtsmeisterin)  
 if (32225 = 3) 31: im mittleren Dienst (von Assistentin bis einschl. Hauptsekretärin bzw. Amtsinspektorin)  
 if (32225 = 3) 32: im gehobenen Dienst (von Inspektorin bis einschl. Amtsrätin bzw. Oberamtsrätin sowie Grund-, Haupt- oder Realschullehrerin)  
 if (32225 = 3) 33: im höheren Dienst, Richterin (von Regierungsrätin aufwärts, z.B. Lehrerin ab Studienrätin)  
 if (32225 = 4) 40: Mannschaftsdienstgrad  
 if (32225 = 4) 41: Unteroffizierin (Unteroffizierin, Stabsunteroffizierin, Feldwebel, Oberfeldwebel)  
 if (32225 = 4) 42: Offizierin (Leutnant, Hauptmann)  
 if (32225 = 4) 43: Stabsoffizierin (ab Major)  
 if (32225 = 5) 51: Selbstständige in einem akademischen freien Beruf  
 if (32225 = 5) 52: Selbstständige in der Landwirtschaft  
 if (32225 = 5) 53: Selbstständige in Handel, Gewerbe, Industrie, Dienstleistung; sonstige Selbstständigkeit oder sonstiges Unternehmertum

Variablen		
t731405	genaue berufliche Stellung Mutter	pTarget
t731405_ha	genaue berufliche Stellung Mutter (harmonisiert)	pTarget



32227 Wie viele Beschäftigte hatte sie da?	
keine [0]	<input type="checkbox"/>
1 bis unter 5 [1]	<input type="checkbox"/>
5 bis unter 10 [2]	<input type="checkbox"/>
10 bis unter 20 [3]	<input type="checkbox"/>
20 bis unter 50 [4]	<input type="checkbox"/>
50 bis unter 100 [5]	<input type="checkbox"/>
100 bis unter 200 [6]	<input type="checkbox"/>
200 bis unter 250 [7]	<input type="checkbox"/>
250 bis unter 500 [8]	<input type="checkbox"/>
500 bis unter 1.000 [9]	<input type="checkbox"/>
1.000 bis unter 2.000 [10]	<input type="checkbox"/>
2.000 und mehr [11]	<input type="checkbox"/>
Angabe verweigert [-97]	<input type="checkbox"/>
Weiß nicht [-98]	<input type="checkbox"/>
32226 = 51, 52, 53 goto [AUTOAUSFÜLLEN zqs2_6] [AUTOAUSFÜLLEN h_vierzig] 32231	

Variablen		
t731406_D	Anzahl Beschäftigte der Mutter (kategorisiert)	pTarget
t731406_haR	Anzahl Beschäftigte der Mutter (harmonisiert)	pTarget
t731406_haD	Anzahl Beschäftigte der Mutter (harmonisiert, kategorisiert)	pTarget
t731406_R	Anzahl Beschäftigte der Mutter	pTarget

32230 War sie bei ihrer Tätigkeit in einer leitenden Position tätig?	
ja [1]	<input type="checkbox"/>
nein [2]	<input type="checkbox"/>
Angabe verweigert [-97]	<input type="checkbox"/>
Weiß nicht [-98]	<input type="checkbox"/>
32225 = 6, 7 OR 32226 <> 23, 51, 52, 53 goto [AUTOAUSFÜLLEN zqs2_6] [AUTOAUSFÜLLEN h_vierzig] 32231	

Variablen		
t731407	Leitungsposition Mutter	pTarget

<b>[HILF] [AUTO] 20102(intm/intj)-20106(gebm/gebj)&gt;=480 (Berechnen, ob Person über 40 Jahre alt ist)</b>	
falsch [0]	<input type="checkbox"/>
wahr [1]	<input type="checkbox"/>


Variablen		
t700020	Person über 40 Jahre alt	pTarget

<p><b>32231</b>    <b>if (32205 = 1, 2, 4, 5, -97, -98)</b>  <b>Kommen wir nun zu Ihrem Vater. Wann ist Ihr Vater geboren? Nennen Sie mir bitte nur das Geburtsjahr!</b></p> <p><b>if (32205 = 3)</b>  <b>Kommen wir nun zu Ihrem Stiefvater, mit dem Sie Ihre Kindheit überwiegend verbracht haben. Wann ist Ihr Stiefvater geboren? Nennen Sie mir bitte nur das Geburtsjahr!</b></p> <p><b>if (32205 = 6)</b>  <b>Kommen wir nun zu der Person, die in Ihrer Kindheit die Vaterrolle eingenommen hat. Wann ist diese Person geboren? Nennen Sie mir bitte nur das Geburtsjahr!</b></p> <p><i>&lt;&lt;Falls mehrere Väter (Adoptivvater, Stiefvater usw.), ist die Person gemeint, bei der die ZP bis zum Alter von 15 Jahren überwiegend gelebt hat.&gt;&gt;</i></p> <p> <input type="text"/> <input type="text"/> <input type="text"/> <input type="text"/> <input type="text"/> <input type="text"/> </p>	<div style="border: 1px solid black; height: 40px; width: 100%;"></div>
<p>keinen Vater / Vater unbekannt [-5]</p>	<div style="border: 1px solid black; width: 20px; height: 20px; margin: 0 auto;"></div>
<pre> (32208 = -5) OR (32222 = 2, -97, -98) OR (32225 = -97, -98) OR (32226 = 23) OR (32227 &lt;&gt; .) OR (32230 &lt;&gt; .)  if (32231 &lt;&gt; -5) goto 32232 if ((32231 = -5) &amp; (h_vierzig = 0) &amp; (32212 = 1)) goto [AUTOAUSFÜLLEN zqs2_7] 32255 if ((32231 = -5) &amp; (h_vierzig = 1 OR 32212 &lt;&gt; 1) &amp; (20115 &lt;&gt; 3 &amp; 32209 &lt;&gt; 4, 5)) goto [AUTOAUSFÜLLEN zqs2_7] 32256 if ((32231 = -5) &amp; (h_vierzig = 1 OR 32212 &lt;&gt; 1) &amp; (20115 = 3 OR 32209 = 4, 5)) goto [AUTOAUSFÜLLEN zqs2_7] 32301 </pre>	

Variablen		
t73125y	Vater: Geburtsdatum (Jahr)	pTarget

32232 Wo ist Ihr Vater (Stiefvater / diese Person) geboren?	
in Deutschland [1]	<input type="checkbox"/>
im Gebiet des heutigen Deutschlands [2]	<input type="checkbox"/>
in früheren deutschen Ostgebieten [3]	<input type="checkbox"/>
im Ausland [4]	<input type="checkbox"/>
in einem anderen Land [5]	<input type="checkbox"/>
Angabe verweigert [-97]	<input type="checkbox"/>
Weiß nicht [-98]	<input type="checkbox"/>
32231 <> -5 if (32232 = 1 , 2, -97, -98) goto 32234 if (32232 = 3, 4, 5) goto 32233 if (32230 > 1949) 1: in Deutschland if (32230 < 1950) 2: im Gebiet des heutigen Deutschlands if (32230 < 1950) 3: in früheren deutschen Ostgebieten if (32230 > 1949) 4: im Ausland if (32230 < 1950) 5: in einem anderen Land	

Variablen		
t405090	Geburtsort Vater	pTarget
t405090_ha	Vater: Geburtsort (harmonisiert)	pTarget

32233 if (32232 = 4, 5) In welchem Land ist Ihr Vater (Stiefvater / diese Person) geboren?	
if (32232 = 3) In welchem Land liegt der Geburtsort Ihres Vaters (Stiefvaters / dieser Person) heute?	
	
32232 = 3, 4, 5 goto 32234	

Variablen		
t405100_g1R	Geburtsland Vater	pTarget
t405100_g2	Vater: Geburtsland (kategorisiert)	pTarget

**32234 Nun geht es um die Muttersprache Ihres Vaters. Welche Sprache hat Ihr Vater als Kind in ihrer Familie gesprochen?**

<<Bitte aus Liste auswählen! Falls mehrere Sprachen in der Familie des Vaters gesprochen wurden, bitte die Sprache angeben lassen, von der Zielperson annimmt, dass der Vater sie als Kind besser verstanden hat.>>



(32232 = 1, 2, -97, -98) OR (32233 <> .)

goto 32235

**Variablen**

t413120_g1R	Erstsprache/Muttersprache Vater (ISO 639.2)	pTarget
t413120_g2	Erstsprache/Muttersprache Vater (kategorisiert)	pTarget

**32235 Lebt Ihr Vater (Stiefvater / diese Person) noch?**

ja [1] ☐

nein [2] ☐

Angabe verweigert [-97] ☐

Weiß nicht [-98] ☐

32234 <> .

goto [AUTOAUSFÜLLEN zqs2\_7] 32239

**Variablen**

t731257	Vater lebt noch	pTarget
---------	-----------------	---------

Bedingung: if (32235 = 1, -97, -98)

**32239**

**Welchen höchsten allgemeinbildenden Schulabschluss hat Ihr Vater (Stiefvater / diese Person)?**

Bedingung:  
if (32235 = 2)

**32239**

**Welchen höchsten allgemeinbildenden Schulabschluss hatte Ihr Vater (Stiefvater / diese Person)?**

<<Vorgaben nur bei Bedarf vorlesen, zuordnen lassen.

Wenn Fachabitur angegeben wird, bitte nachfragen, ob damit die Zugangsberechtigung für ein Studium an einer Fachhochschule oder an einer Universität erworben wurde. Wenn Fachhochschule, dann zu Kategorie 4 zuordnen, wenn Universität, zu Kategorie 5 zuordnen.

Bei Abschlüssen, die im Ausland erworben wurden, einordnen lassen: Was hätte diesem Abschluss in Deutschland ungefähr entsprochen?>>

einfacher Haupt-/ Volksschulabschluss/ 8.Klasse POS [1] ☐

qualifizierender Hauptschulabschluss [2] ☐

Mittlere Reife (Real-/ Wirtschaftsschulabschluss;  
Fachschul-/ Fachoberschulreife; 10.Klasse POS) [3] ☐

Fachhochschulreife/Abschluss Fachoberschule [4] ☐

allgemeine/ fachgebundene Hochschulreife (Abitur/ EOS  
12. Klasse) [5] ☐

Sonder-/ Förderschulabschluss [6] ☐

anderer Abschluss [7] ☐

kein Schulabschluss [-5] ☐

Angabe verweigert [-97] ☐

Weiß nicht [-98] ☐

32235 <> .

if (32239 <> 7) goto 32241

if (32239 = 7) goto 32240

Variablen

t731351	Vater: höchster allgemeinbildender Schulabschluss	pTarget
t731351_ha	höchster allgemeinbildender Schulabschluss Vater (harmonisiert)	pTarget
t731351_g1	Vater: ISCED-97	Basics
t731351_g2	Vater: CASMIN	Basics
t731351_g3	Vater: Bildungsjahre = f(CASMIN)	Basics

**32240 Was für ein Schulabschluss war das?**



32239 = 7

goto 32241

**Variablen**

t731352\_O

anderer Schulabschluss Vater

pTarget

Bedingung: if (32235 = 1, -97, -98)

**32241 Welchen höchsten beruflichen Ausbildungsabschluss hat Ihr Vater (Stiefvater / diese Person)?**

Bedingung:

if (32235 = 2)

**32241 Welchen höchsten beruflichen Ausbildungsabschluss hatte Ihr Vater (Stiefvater / diese Person)?**

<<Vorgaben nicht vorlesen, Nennung zuordnen.

Wenn kein Abschluss, sondern nur eine Einrichtung genannt wird: Nach Abschluss fragen.

Bei Abschlüssen, die im Ausland erworben wurden, einordnen lassen: Was hätte diesem Abschluss in Deutschland ungefähr entsprochen?>>

Abschluss einer Lehre (kaufmännisch, betrieblich, gewerblich, landwirtschaftlich), Gesellen- oder Gehilfenbrief, duale Ausbildung, DDR: Facharbeiterbrief [1]	<input type="checkbox"/>
Meister, Technikerabschluss [2]	<input type="checkbox"/>
Beamtenausbildung (Laufbahnprüfung) [3]	<input type="checkbox"/>
Abschluss einer Schule des Gesundheitswesens [4]	<input type="checkbox"/>
Berufsfachschulabschluss, Handelsschulabschluss [5]	<input type="checkbox"/>
Fachschulabschluss (auch Abschluss der Fachakademie) [6]	<input type="checkbox"/>
Fachschulabschluss in der DDR [7]	<input type="checkbox"/>
Bachelor (z.B. B.A., B.Sc.) [8]	<input type="checkbox"/>
Diplom, Master (M.A.) [9]	<input type="checkbox"/>
Magister, Staatsexamen [10]	<input type="checkbox"/>
Promotion, Habilitation [11]	<input type="checkbox"/>
Berufsakademie ohne nähere Angabe [12]	<input type="checkbox"/>
Verwaltungsfachhochschule ohne nähere Angabe [13]	<input type="checkbox"/>
Fachhochschule, ehem. Ingenieursschule ohne nähere Angabe [14]	<input type="checkbox"/>
Universität ohne nähere Angabe [15]	<input type="checkbox"/>
Hochschulabschluss (Studium) ohne nähere Angabe [16]	<input type="checkbox"/>
Betriebliche Anlernausbildung [17]	<input type="checkbox"/>
DDR: Teilfacharbeiterabschluss [19]	<input type="checkbox"/>
Anderer Ausbildungsabschluss [21]	<input type="checkbox"/>
kein beruflicher Ausbildungsabschluss [-5]	<input type="checkbox"/>
Angabe verweigert [-97]	<input type="checkbox"/>
Weiß nicht [-98]	<input type="checkbox"/>
32239 <> 7 OR 32240 <> . if (32241 = 1, 2, 4, 5, 6, 7, 11, 17, 19, -5, -97, -98) goto 32244 if (32241 = 3) goto 32285 if (32241 = 8, 9) goto 32283 if (32241 = 10) goto 32284 if (32241 = 12 - 16) goto 32281 if (32241 = 21) goto 32242 autoif (32241 = 10) 32283 = 4 autoif (32241 = 11) 32283 = 4	

Variablen

t731353	höchster beruflicher Ausbildungsabschluss Vater	pTarget
t731353_ha	höchster beruflicher Ausbildungsabschluss Vater (harmonisiert)	pTarget

### 32242 Welcher Abschluss war das?



32241 = 21

goto 32243

Variablen		
t731354_O	anderer Ausbildungsabschluss Vater (offen)	pTarget

Bedingung: if (32235 = 1, -97, -98)

### 32243

**An welcher Bildungseinrichtung hat Ihr Vater (Stiefvater / diese Person) diesen Abschluss gemacht?**

Bedingung:

if (32235 = 2)

### 32243

**An welcher Bildungseinrichtung hatte Ihr Vater (Stiefvater / diese Person) diesen Abschluss gemacht?**



32242 <> .

goto 32284

Variablen		
t731355_O	andere Bildungseinrichtung Vater (offen)	pTarget



**32281 Wie heißt dieser Abschluss genau?***Vorgaben bitte vorlesen.*Bachelor (z.B. B.A., B.Sc., B.Eng., LL.B.) [1] ☐Diplom, Master (z.B. M.A., M.Sc., LL.M.) [2] ☐Magister, Staatsexamen [3] ☐Promotion [4] ☐anderer Abschluss [5] ☐Angabe verweigert [-97] ☐Weiß nicht [-98] ☐

32241 = 12, 13, 14, 15, 16

*if (32281 = 1 & 32241 = 16) goto 32283**if (32281 = 1 & (32241 = 12-15)) goto 32244**if ((32281 = 2, -97, -98) & 32241 = 16) goto 32283**if ((32281 = 2, -97, -98) & (32241 = 12, 13)) goto 32244**if ((32281 = 2, -97, -98) & (32241 = 14, 15)) goto 32284**if (32281 = 3) goto 32284**if (32281 = 4) goto 32244**if (32281 = 5) goto 32282**autoif ((32281 = 3, 4) & 32241 = 16) 32283 = 4***Variablen**

t731356

Art Hochschulabschluss Vater

pTarget

**32282 Welcher Abschluss ist das?**

32281 = 5

*if ((32282 <> .) & 32241 = 16) goto 32283**if ((32282 <> .) & (32241 = 12, 13)) goto 32244**if ((32282 <> .) & (32241 = 14, 15)) goto 32284***Variablen**

t731357\_O

Anderer Hochschulabschluss Vater (offen)

pTarget

**32283** if (32235 = 1, -97, -98)

Und an welcher Bildungseinrichtung hat Ihr Vater (Stiefvater / diese Person) diesen Abschluss gemacht? War das an einer Berufsakademie, an einer Verwaltungsfachhochschule, an einer Fachhochschule bzw. ehemaligen Ingenieurschule oder an einer Universität?

if (32235 = 2)

Und an welcher Bildungseinrichtung hatte Ihr Vater (Stiefvater / diese Person) diesen Abschluss gemacht? War das an einer Berufsakademie, an einer Verwaltungsfachhochschule, an einer Fachhochschule bzw. ehemaligen Ingenieurschule oder an einer Universität?

Berufsakademie [1] ☐

Verwaltungsfachhochschule [2] ☐

Fachhochschule bzw. ehemalige Fachhochschule [3] ☐

Universität (auch Technische, Medizinische, Kirchliche, Pädagogische oder Tierärztliche Hochschule, Musik- oder Kunsthochschule) [4] ☐

andere Einrichtung [5] ☐

Angabe verweigert [-97] ☐

Weiß nicht [-98] ☐

(32241 = 8, 9) OR (32281 = 1, 2, -97, -98 & 32241 = 16) OR (32282 <> . & 32241 = 16)

if (32283 = 1, 2) goto 32244

if ((32283 = 3, 4, -97, -98) & (32281 = 1) OR (32241 = 8)) goto 32244

if ((32283 = 3, 4, -97, -98) & (32281 <> 1) & (32241 <> 8)) goto 32284

if (32283 = 5) goto 32283b

Variablen

t731358	Hochschulabschluss verleihende Institution Vater	pTarget
---------	--	---------

**32283b** Was für eine Bildungseinrichtung war das genau?



32283 = 5

if ((32283b <> .) & (32281 = 1 OR 32241 = 8)) goto 32244

if ((32283b <> .) & (32281 <> 1 & 32241 <> 8)) goto 32284

Variablen

t731359_O	Andere Hochschulabschluss verleihende Institution Vater (offen)	pTarget
-----------	---	---------

<b>32284</b>	
<b>if (32235 = 1, -97, -98)</b>	
<b>Hat ihr Vater (Stiefvater / diese Person) eine Promotion abgeschlossen?</b>	
<b>if (32235 = 2)</b>	
<b>Hatte ihr Vater (Stiefvater / diese Person) eine Promotion abgeschlossen?</b>	
ja [1]	<input type="checkbox"/>
nein [2]	<input type="checkbox"/>
Angabe verweigert [-97]	<input type="checkbox"/>
Weiß nicht [-98]	<input type="checkbox"/>
(32241 = 10) OR (32243 <> .) OR (32281 = 2, -97, -98 & 32241 = 14, 15) OR (32281 = 3) OR (32282 <> . & 32241 = 14, 15) OR ((32283 = 3, 4, -97, -98) & (32281 <> 1 & 32241 <> 8)) OR (32283b <> .) & (32281 <> 1 & 32241 <> 8)) goto 32244	

Variablen		
t731360	Promotion Vater	pTarget

<b>32285</b>	
<b>War das eine Beamtenausbildung für den einfachen, mittleren, gehobenen oder höheren Dienst?</b>	
<i>Frage nicht stellen, wenn Art der Beamtenausbildung aus dem genannten Abschluss hervorgeht; dann Angabe zuordnen.</i>	
einfacher Dienst [1]	<input type="checkbox"/>
mittlerer Dienst [2]	<input type="checkbox"/>
gehobener Dienst [3]	<input type="checkbox"/>
höherer Dienst [4]	<input type="checkbox"/>
Angabe verweigert [-97]	<input type="checkbox"/>
Weiß nicht [-98]	<input type="checkbox"/>
32241=3 goto 32244	

Variablen		
t731361	Art der Beamtenausbildung Vater	pTarget

<b>32244</b>	<b>Als Sie 15 Jahre alt waren, war Ihr Vater (Stiefvater / diese Person) da erwerbstätig?</b>
ja [1]	<input type="checkbox"/>
nein [2]	<input type="checkbox"/>
Vater war zu diesem Zeitpunkt bereits verstorben [-5]	<input type="checkbox"/>
Angabe verweigert [-97]	<input type="checkbox"/>
Weiß nicht [-98]	<input type="checkbox"/>
<p>(32241 = 1, 2, 4, 5, 6, 7, 11, 17, 18, 19, 20, -5, -97, -98) OR          (32281 = 1 &amp; 32241 = 12-15) OR          (32281 = 2, -97, -98 &amp; 32241 = 12, 13) OR          (32281 = 4) OR          (32282 &lt;&gt; . &amp; 32241 = 12, 13) OR          (32283 = 1, 2) OR          ((32283 = 3, 4, -97, -98) &amp; (32281 = 1 OR 32241 = 8)) OR          (32283b &lt;&gt; . &amp; (32281 = 1 OR 32241 = 8)) OR          (32284 &lt;&gt; .) OR          (32285 &lt;&gt; .)</p> <p>if (32244 = 1) goto [AUTOAUSFÜLLEN h_eltern] [AUTOAUSFÜLLEN h_elternland] 32246          if (32244 = 2, -5, -97, -98) goto [AUTOAUSFÜLLEN h_eltern] [AUTOAUSFÜLLEN h_elternland] 32245</p>	


Variablen		
t731451	Erwerbstätigkeit Vater	pTarget

<b>[HILF] [AUTO] (Berechnen ob Eltern leben)</b>	
beide Eltern leben / bekannt [1]	<input type="checkbox"/>
nur Mutter tot / unbekannt [2]	<input type="checkbox"/>
nur Vater tot / unbekannt [3]	<input type="checkbox"/>
beide Eltern tot bzw. unbekannt [4]	<input type="checkbox"/>
<p>autoif (32212 = 1 &amp; 32235 = 1) h_eltern = 1          autoif (32212 &lt;&gt; 1 &amp; 32235 = 1) h_eltern = 2          autoif (32212 = 1 &amp; 32235 &lt;&gt; 1) h_eltern = 3          autoif (32212 &lt;&gt; 1 &amp; 32235 &lt;&gt; 1) h_eltern = 4</p>	

Variablen		
t73120a	Eltern leben	pTarget

<b>32245</b>	<b>War Ihr Vater [Stiefvater / diese Person] in der Zeit, bis Sie 15 Jahre alt wurden, jemals erwerbstätig?</b>
ja [1]	<input type="checkbox"/>
nein [2]	<input type="checkbox"/>
Angabe verweigert [-97]	<input type="checkbox"/>
Weiß nicht [-98]	<input type="checkbox"/>
32244 <> 1 if (32222 = 1) goto 32246 if ((32222 = 2, -97, -98) & h_vierzig = 0 & (h_eltern = 1, 2)) goto [AUTOAUSFÜLLEN zqs2_8] 32254 if ((32222 = 2, -97, -98) & h_vierzig = 0 & h_eltern = 3) goto [AUTOAUSFÜLLEN zqs2_8] 32255 if ((32222 = 2, -97, -98) & ((h_vierzig = 0 & h_eltern = 4 & 20115 <> 3 & h_elternland = 3) OR (h_vierzig = 1 & 20115 <> 3 & h_elternland = 3))) goto [AUTOAUSFÜLLEN zqs2_8] 32256 if ((32222 = 2, -97, -98) & ((h_vierzig = 0 & h_eltern = 4 & (20115 = 3 OR (h_elternland = 1, 2))) OR (h_vierzig = 1 & (20115 = 3 OR (h_elternland = 1, 2))))) goto [AUTOAUSFÜLLEN zqs2_8] 32301	

Variablen		
t731452	ehemalige Erwerbstätigkeit Vater	pTarget

<b>32246</b>	<b>[32244=1] Welche berufliche Tätigkeit hat Ihr Vater [Stiefvater / diese Person] da ausgeübt?</b> <b>[32245=1] Welche berufliche Tätigkeit hat Ihr Vater [Stiefvater / dieser Person] da überwiegend ausgeübt?</b>
<<Genaue Berufsbezeichnung bzw. Tätigkeit nachfragen. Bitte z.B. nicht „Mechaniker“, sondern „Fein- oder Kfz-Mechaniker“; nicht „Lehrer“, sondern „Gymnasiallehrer für Geschichte“. >>	
	
32244 = 1 OR 32245 = 1 goto 32248	

Variablen		
t731453_g1	Vater: Beruf (KldB 1988)	pTarget
t731453_g2	Vater: Beruf (KldB 2010)	pTarget
t731453_g3	Vater: Beruf (ISCO-88)	pTarget
t731453_g4	Vater: Beruf (ISCO-08)	pTarget
t731453_g5	Vater: Beruf (ISEI-88)	Basics
t731453_g7	Vater: Beruf (MPS)	Basics
t731453_g6	Vater: Beruf (SIOPS-88)	Basics
t731453_g8	Vater: Beruf (EGP)	Basics
t731453_g9	Vater: Beruf (BLK)	Basics
t731453_g14	Vater: Beruf (ISEI-08)	Basics
t731453_g15	Vater: Beruf (CAMSIS)	Basics
t731453_g16	Vater: Beruf (SIOPS-08)	Basics

**32248 [32244=1] Welche berufliche Stellung hatte Ihr Vater [Stiefvater / diese Person] damals inne?**  
**[32245=1] Welche berufliche Stellung hatte Ihr Vater [Stiefvater / diese Person] damals überwiegend inne?**

<<Vorgaben bitte vorlesen.

Bei Tätigkeiten im Ausland: Welche berufliche Stellung hätte dieser Tätigkeit in Deutschland ungefähr entsprochen?

Bei Zeitarbeit bzw. Saisonarbeit nach der überwiegenden beruflichen Stellung beim gleichen Arbeitgeber fragen!

>>

Arbeiter [1] ☐

Angestellter (auch Angestellter des öffentlichen Dienstes) [2] ☐

Beamter (auch Richter) [3] ☐

Zeit-/Berufssoldat [4] ☐

Selbständiger (z.B. in einem akademischen freien Beruf (z.B. Arzt, Rechtsanwalt, Architekt), in der Landwirtschaft, in Handel, Gewerbe, Industrie, Dienstleistung) [5] ☐

Mithelfender Familienangehöriger [6] ☐

Freier Mitarbeiter [7] ☐

Angabe verweigert [-97] ☐

Weiß nicht [-98] ☐

32246 <> .

if (32248 = 1 - 5) goto 32249

if (32248 = 6, 7) goto 32253

if ((32248 = -97, -98) & h\_vierzig = 0 & (h\_eltern = 1, 2)) goto [AUTOAUSFÜLLEN zqs2\_8] 32254

if ((32248 = -97, -98) & h\_vierzig = 0 & h\_eltern = 3) goto [AUTOAUSFÜLLEN zqs2\_8] 32255

if ((32248 = -97, -98) & ((h\_vierzig = 0 & h\_eltern = 4 & 20115 <> 3 & h\_elternland = 3) OR (h\_vierzig = 1 & 20115 <> 3 & h\_elternland = 3))) goto [AUTOAUSFÜLLEN zqs2\_8] 32256

if ((32248 = -97, -98) & ((h\_vierzig = 0 & h\_eltern = 4 & (20115 = 3 OR (h\_elternland=1, 2))) OR (h\_vierzig = 1 & (20115 = 3 OR (h\_elternland=1, 2))))) goto [AUTOAUSFÜLLEN zqs2\_8] 32301

Variablen

t731454	berufliche Stellung Vater	Basics
---------	---------------------------	--------

**32249 [32248=1] Welche berufliche Stellung war das genau?**  
**[32248=2] Um welche Tätigkeit handelte es sich dabei genau?**  
**[AUTOIF (32249=23) 32253=1]**  
**[32248=3] In welcher Laufbahngruppe war er da genau?**  
**[32248=4] In welchem Rang war er Zeit-/Berufssoldat?**  
**[32248=5] In welchem Bereich war er selbstständig: in einem akademischen freien Beruf (z.B. als Arzt, Rechtsanwalt oder Architekt), in der Landwirtschaft oder in einem anderem Bereich (z.B. in Handel, Gewerbe, Industrie oder Dienstleistung)?**

<<Vorgaben bitte vorlesen. Bei Tätigkeiten im Ausland: Welche berufliche Stellung hätte dieser Tätigkeit in Deutschland ungefähr entsprochen?>>

ungelernter Arbeiter [10]	<input type="checkbox"/>
angelernter Arbeiter, Teilfacharbeiter [11]	<input type="checkbox"/>
Facharbeiter, Geselle [12]	<input type="checkbox"/>
Vorarbeiter, Kolonnenführer, Brigadier [13]	<input type="checkbox"/>
Meister, Polier [14]	<input type="checkbox"/>
einfache Tätigkeit (z.B. Verkäufer) [20]	<input type="checkbox"/>
qualifizierte Tätigkeit (z.B. Sachbearbeiter, technischer Zeichner) [21]	<input type="checkbox"/>
hoch qualifizierte Tätigkeit oder Leitungsfunktion (z.B. Ingenieur, wissenschaftlicher Mitarbeiter, Abteilungsleiter) [22]	<input type="checkbox"/>
Tätigkeit mit umfassenden Führungsaufgaben (z.B. Direktor, Geschäftsführer, Mitglied des Vorstandes) [23]	<input type="checkbox"/>
Industrie- oder Werkmeister [24]	<input type="checkbox"/>
im einfachen Dienst (bis einschl. Oberamtsmeister) [30]	<input type="checkbox"/>
im mittleren Dienst (von Assistent bis einschl. Hauptsekretär bzw. Amtsinspektor) [31]	<input type="checkbox"/>
im gehobenen Dienst (von Inspektor bis einschl. Amtsrat bzw. Oberamtsrat sowie Grund-, Haupt- oder Realschullehrer) [32]	<input type="checkbox"/>
im höheren Dienst, Richter (von Regierungsrat aufwärts, z.B. Lehrer ab Studienrat) [33]	<input type="checkbox"/>
Mannschaftsdienstgrad [40]	<input type="checkbox"/>
Unteroffizier (Unteroffizier, Stabsunteroffizier, Feldwebel, Oberfeldwebel) [41]	<input type="checkbox"/>
Offizier (Leutnant, Hauptmann) [42]	<input type="checkbox"/>
Stabsoffizier (ab Major) [43]	<input type="checkbox"/>
Selbstständiger in einem akademischen freien Beruf [51]	<input type="checkbox"/>
Selbstständiger in der Landwirtschaft [52]	<input type="checkbox"/>
Selbstständiger in Handel, Gewerbe, Industrie, Dienstleistung; sonstige Selbstständigkeit oder sonstiges Unternehmertum [53]	<input type="checkbox"/>
Angabe verweigert [-97]	<input type="checkbox"/>
Weiß nicht [-98]	<input type="checkbox"/>
32248= 1-5 if (32249 = 10-14, 20 - 22, 24, 30 - 33, 40 - 43, -97, -98) goto 32253 if (32249 = 23 & h_vierzig = 0 & (h_eltern = 1, 2)) goto [AUTOAUSFÜLLEN zqs2_8] 32254 if (32249 = 23 & h_vierzig = 0 & h_eltern = 3) goto [AUTOAUSFÜLLEN zqs2_8] 32255 if (32249 = 23 & ((h_vierzig = 0 & h_eltern = 4 & 20115 <> 3 & h_elternland = 3) OR (h_vierzig = 1 & 20115 <> 3 & h_elternland = 3))) goto [AUTOAUSFÜLLEN zqs2_8] 32256 if (32249 = 23 & ((h_vierzig = 0 & h_eltern = 4 & (20115 = 3 OR (h_elternland=1, 2))) OR (h_vierzig = 1 & (20115 = 3 OR (h_elternland=1, 2))))) goto [AUTOAUSFÜLLEN zqs2_8] 32301 if (32249 = 51 - 53) goto 32250	

autoif (32249 = 23) 32253 = 1

if (32248 = 1) 10: ungelernter Arbeiter

if (32248 = 1) 11: angelernter Arbeiter, Teilfacharbeiter

if (32248 = 1) 12: Facharbeiter, Geselle

if (32248 = 1) 13: Vorarbeiter, Kolonnenführer, Brigadier

if (32248 = 1) 14: Meister, Polier

if (32248 = 2) 20: einfache Tätigkeit (z.B. Verkäufer)

if (32248 = 2) 21: qualifizierte Tätigkeit (z.B. Sachbearbeiter, technischer Zeichner)

if (32248 = 2) 22: hoch qualifizierte Tätigkeit oder Leitungsfunktion (z.B. Ingenieur, wissenschaftlicher Mitarbeiter, Abteilungsleiter)

if (32248 = 2) 23: Tätigkeit mit umfassenden Führungsaufgaben (z.B. Direktor, Geschäftsführer, Mitglied des Vorstandes)

if (32248 = 2) 24: Industrie- oder Werkmeister

if (32248 = 3) 30: im einfachen Dienst (bis einschl. Oberamtsmeister)

if (32248 = 3) 31: im mittleren Dienst (von Assistent bis einschl. Hauptsekretär bzw. Amtsinspektor)

if (32248 = 3) 32: im gehobenen Dienst (von Inspektor bis einschl. Amtsrat bzw. Oberamtsrat sowie Grund-, Haupt- oder Realschullehrer)

if (32248 = 3) 33: im höheren Dienst, Richter (von Regierungsrat aufwärts, z.B. Lehrer ab Studienrat)

if (32248 = 4) 40: Mannschaftsdienstgrad

if (32248 = 4) 41: Unteroffizier (Unteroffizier, Stabsunteroffizier, Feldwebel, Oberfeldwebel)

if (32248 = 4) 42: Offizier (Leutnant, Hauptmann)

if (32248 = 4) 43: Stabsoffizier (ab Major)

if (32248 = 5) 51: Selbstständiger in einem akademischen freien Beruf

if (32248 = 5) 52: Selbstständiger in der Landwirtschaft

if (32248 = 5) 53: Selbstständiger in Handel, Gewerbe, Industrie, Dienstleistung; sonstige Selbstständigkeit oder sonstiges Unternehmertum

Variablen		
t731455	genaue berufliche Stellung Vater	pTarget
t731455_ha	genaue berufliche Stellung Vater (harmonisiert)	pTarget



32250 Wie viele Beschäftigte hatte er da?	
keine [0]	<input type="checkbox"/>
1 bis unter 5 [1]	<input type="checkbox"/>
5 bis unter 10 [2]	<input type="checkbox"/>
10 bis unter 20 [3]	<input type="checkbox"/>
20 bis unter 50 [4]	<input type="checkbox"/>
50 bis unter 100 [5]	<input type="checkbox"/>
100 bis unter 200 [6]	<input type="checkbox"/>
200 bis unter 250 [7]	<input type="checkbox"/>
250 bis unter 500 [8]	<input type="checkbox"/>
500 bis unter 1.000 [9]	<input type="checkbox"/>
1.000 bis unter 2.000 [10]	<input type="checkbox"/>
2.000 und mehr [11]	<input type="checkbox"/>
Angabe verweigert [-97]	<input type="checkbox"/>
Weiß nicht [-98]	<input type="checkbox"/>
32249=51,52,53 if (h_vierzig = 0 & (h_eltern = 1, 2)) goto [AUTOAUSFÜLLEN zqs2_8] 32254 if (h_vierzig = 0 & h_eltern = 3) goto [AUTOAUSFÜLLEN zqs2_8] 32255 if ((h_vierzig = 0 & h_eltern = 4 & 20115 <> 3 & h_elternland = 3) OR (h_vierzig = 1 & 20115 <> 3 & h_elternland = 3)) goto [AUTOAUSFÜLLEN zqs2_8] 32256 if ((h_vierzig = 0 & h_eltern = 4 & (20115 = 3 OR (h_elternland=1, 2))) OR (h_vierzig = 1 & (20115 = 3 OR (h_elternland=1, 2)))) goto [AUTOAUSFÜLLEN zqs2_8] 32301	

Variablen		
t731456_D	Anzahl Beschäftigte des Vaters (kategorisiert)	pTarget
t731456_haR	Anzahl Beschäftigte des Vaters (harmonisiert)	pTarget
t731456_haD	Anzahl Beschäftigte des Vaters (harmonisiert, kategorisiert)	pTarget
t731456_R	Anzahl Beschäftigte des Vaters	pTarget

<b>32253 War er bei seiner Tätigkeit in einer leitenden Position tätig?</b>		
ja [1]	<input type="checkbox"/>	
nein [2]	<input type="checkbox"/>	
Angabe verweigert [-97]	<input type="checkbox"/>	
Weiß nicht [-98]	<input type="checkbox"/>	
<p>32248 = 6, 7 OR 32249 &lt;&gt; 23, 51, 52, 53</p> <p>if (h_vierzig = 0 &amp; (h_eltern = 1, 2)) goto [AUTOAUSFÜLLEN zqs2_8] 32254</p> <p>if (h_vierzig = 0 &amp; h_eltern = 3) goto [AUTOAUSFÜLLEN zqs2_8] 32255</p> <p>if ((h_vierzig = 0 &amp; h_eltern = 4 &amp; 20115 &lt;&gt; 3 &amp; h_elternland = 3) OR (h_vierzig = 1 &amp; 20115 &lt;&gt; 3 &amp; h_elternland = 3)) goto [AUTOAUSFÜLLEN zqs2_8] 32256</p> <p>if ((h_vierzig = 0 &amp; h_eltern = 4 &amp; (20115 = 3 OR (h_elternland=1, 2))) OR (h_vierzig = 1 &amp; (20115 = 3 OR (h_elternland=1, 2)))) goto [AUTOAUSFÜLLEN zqs2_8] 32301</p>		
Variablen		
t731457	Leitungsposition Vater	pTarget



<b>32255 [ITEMBAT]</b> <b>if (h_eltern = 1)</b> <b>Nun geht es um die Erwartungen Ihrer Mutter.</b>  <b>if (h_eltern = 3)</b> <b>Ich möchte Ihnen nun ein paar Fragen zu den Erwartungen stellen, die Ihre Mutter an Sie hat. Falls Ihre Mutter keine Erwartung hat, sagen Sie einfach „hat keine Erwartung“.</b>								
<<Vorgaben der Skala ab Item 2 nur bei Bedarf erneut vorlesen>>								
hat keine Erwartung [-6]				<input type="checkbox"/>				
Angabe verweigert [-97]				<input type="checkbox"/>				
Weiß nicht [-98]				<input type="checkbox"/>				
sehr wichtig [1]	eher wichtig [2]	teils/teils [3]	eher unwichtig [4]	sehr unwichtig [5]	hat keine Erwartung [-6]	Angabe verweigert [-97]	Weiß nicht [-98]	
<input type="checkbox"/>	<input type="checkbox"/>	<input type="checkbox"/>	<input type="checkbox"/>	<input type="checkbox"/>	<input type="checkbox"/>	<input type="checkbox"/>	<input type="checkbox"/>	
hat keine Erwartung [-6]				<input type="checkbox"/>				
Angabe verweigert [-97]				<input type="checkbox"/>				
Weiß nicht [-98]				<input type="checkbox"/>				
<input type="checkbox"/>	<input type="checkbox"/>	<input type="checkbox"/>	<input type="checkbox"/>	<input type="checkbox"/>	<input type="checkbox"/>	<input type="checkbox"/>	<input type="checkbox"/>	
(32231 = -5 & h_vierzig = 0 & 32212 = 1) OR (32245 = 2, -97, -98 & h_vierzig = 0 & h_eltern = 3) OR (32248 = -97, -98 & h_vierzig = 0 & h_eltern = 3) OR (32249 = 23 & h_vierzig = 0 & h_eltern = 3) OR (32250 <> . & h_vierzig = 0 & h_eltern = 3) OR (32253 <> . & h_vierzig = 0 & h_eltern = 3) OR (32254 <> . & h_eltern <> 2)  if (20115 <> 3 & h_elternland = 3) goto [AUTOAUSFÜLLEN zqs2_9] 32256 if (20115 = 3 OR (h_elternland=1, 2)) goto [AUTOAUSFÜLLEN zqs2_9] 32301								
Variablen								
t320475	Erwartungen Mutter: beruflich ganz weit nach vorn kommen					pTarget		
t320476	Erwartungen Mutter: immer wieder etwas Neues lernen					pTarget		

## Querschnitt 2 - Haushalt (32QS2Haushalt)

**32301 Und Nun einige Fragen zu Ihrem Haushalt. Wie viele Personen leben derzeit mit Ihnen zusammen in einem Haushalt - Sie selbst und Kinder mit eingerechnet?**

<<Bei Unklarheiten: Damit sind alle Personen gemeint, die mit Ihnen gemeinsam leben und wirtschaften.>>

|\_|\_|\_|

Range: 0 - 99

```
(32231=-5 & (h_vierzig=1 OR 32212<>1) & (20115=3 OR 32209=4,5)) OR
(32245=2,-97,-98 & (h_vierzig=0 & h_eltern=4 & (20115=3 OR h_elternland=1,2)) OR (h_vierzig=1 & (20115=3
OR h_elternland=1,2))) OR
(32248=-97,-98 & (h_vierzig=0 & h_eltern=4 & (20115=3 OR h_elternland=1,2)) OR (h_vierzig=1 & (20115=3 OR
h_elternland=1,2))) OR
(32249=23 & (h_vierzig=0 & h_eltern=4 & (20115=3 OR h_elternland=1,2)) OR (h_vierzig=1 & (20115=3 OR
h_elternland=1,2))) OR
(32250<>. & (h_vierzig=0 & h_eltern=4 & (20115=3 OR h_elternland=1,2)) OR (h_vierzig=1 & (20115=3 OR
h_elternland=1,2))) OR
(32253<>. & (h_vierzig=0 & h_eltern=4 & (20115=3 OR h_elternland=1,2)) OR (h_vierzig=1 & (20115=3 OR
h_elternland=1,2))) OR
(32254<>. & h_eltern=2 & (20115=3 OR h_elternland=1,2)) OR
(32255<>. & (20115=3 OR h_elternland=1,2)) OR
(32256=2,-97,-98) OR
(32257=-97,-98) OR
(von Abfrage Geburtsland Großeltern (32258 bis 32261))
if (32301 = 1) goto [AUTOAUSFÜLLEN zqs2_12] 32313
if (32301 > 1) goto 32302
if (32301 = -97, -98) goto [AUTOAUSFÜLLEN zqs2_12] 32313
```

**Variablen**

t741001	Haushaltsgröße (Personen)	Basics
---------	---------------------------	--------

32313	[32301=1] Jetzt geht es um alle Einkünfte ihres Haushalts: Wie hoch ist Ihr monatliches Haushaltseinkommen heute?
-------	---

**Bitte geben Sie den Netto-Betrag an.**

**Regelmäßige Zahlungen wie Renten, Wohngeld, Kindergeld, BAFöG, Unterhaltszahlungen, Arbeitslosengeld usw. rechnen Sie bitte dazu!**

**[32301<>1] Jetzt geht es um alle Einkünfte ihres gesamten Haushalts: Wie hoch ist das monatliche Haushaltseinkommen aller Haushaltsmitglieder heute?**

**Bitte geben Sie den Netto-Betrag an.**

**Regelmäßige Zahlungen wie Renten, Wohngeld, Kindergeld, BAFöG, Unterhaltszahlungen, Arbeitslosengeld usw. rechnen Sie bitte dazu!**

<<Falls nicht genau bekannt: monatlichen Betrag schätzen lassen. Hinweis auf Anonymität geben.

Bei Unklarheit bzgl. Nettoeinkommen: Bitte geben Sie die Summe an, die Sie nach Abzug der Steuern und Sozialabgaben erhalten haben.>>

--	--	--	--	--	--	--	--

Range: 0 - 9,999,999

32301=1,-97,-98 OR 32302<>.

```
if (32313 >= 0) goto [AUTOAUSFÜLLEN zqs2_13] 32317
```

```
if (32313 = -97, -98) goto 32314
```

Variablen		
t510010	Haushalts-Nettoeinkommen	pTarget
t510010_g1	Haushalts-Nettoeinkommen (inkl. kategorialer Angabe)	Basics

**32314** Es würde uns schon helfen, wenn Sie sich zumindest grob einer der folgenden Kategorien zuordnen könnten.  
 Beträgt Ihr monatliches Haushaltsnettoeinkommen weniger als 1500 EURO, 1500 bis 3000 EURO oder mehr als 3000 EURO im Monat?

*<<Falls Zielperson keine Angaben machen kann oder will: Einkommen gegebenenfalls schätzen lassen und Hinweis auf Anonymität geben.*

Bei Unklarheit bzgl. Nettoeinkommen: Bitte geben Sie die Summe an, die Sie nach Abzug der Steuern und Sozialabgaben erhalten haben.>>

weniger als 1.500 Euro [1] ☐

1.500 bis unter 3.000 Euro [2] ☐3.000 Euro und mehr [3] ☐

Angabe verweigert [-97] ☐

Weiß nicht [-98] ☐

32313=-97,-98

```
if (32314 = 1) goto 32315
```

```
if (32314 = 2) goto 32316
```

```

if (32314 = 3) goto 32316b

```

```
if (32314 = -97, -98) goto [AUTOAUSFÜLLEN zqs2_13] 32317
```

Variablen		
t510011	monatl. Haushaltseinkommen, Split	pTarget
t510011_g1	Haushalts-Nettoeinkommen (inkl. kategorisierter offener Angabe)	Basics

**32315 Können Sie mir jetzt noch sagen, ob es weniger als 500 EURO, 500 bis unter 1000 EURO oder mehr als 1000 EURO im Monat beträgt?**

<<Vorgaben vorlesen.

Bei Unklarheit bzgl. Nettoeinkommen: Bitte geben Sie die Summe an, die Sie nach Abzug der Steuern und Sozialabgaben erhalten haben.>>

weniger als 500 Euro [1]

☐

500 bis unter 1.000 Euro [2]

☐

1.000 bis unter 1.500 Euro [3]

☐

Angabe verweigert [-97]

☐

Weiß nicht [-98]

☐

32314=1

goto [AUTOAUSFÜLLEN zqs2\_13 ] 32317

**Variablen**

t510012

monatl. Haushaltseinkommen, Klassen unter 1.500 Euro

pTarget

**32316 Können Sie mir jetzt noch sagen, ob es weniger als 2.000 EURO, 2.000 bis unter 2.500 EURO oder mehr als 2.500 EURO im Monat beträgt?**

<<Vorgaben vorlesen.

Bei Unklarheit bzgl. Nettoeinkommen: Bitte geben Sie die Summe an, die Sie nach Abzug der Steuern und Sozialabgaben erhalten haben.>>

1.500 bis unter 2.000 Euro [1]

☐

2.000 bis unter 2.500 Euro [2]

☐

2.500 Euro bis unter 3.000 Euro [3]

☐

Angabe verweigert [-97]

☐

Weiß nicht [-98]

☐

32314=2

goto [AUTOAUSFÜLLEN zqs2\_13] 32317

**Variablen**

t510013

monatl. Haushaltseinkommen, Klassen 1.500 - 3.000 Euro

pTarget

t510014

monatl. Haushaltseinkommen, Klassen 1.500 - 3.000 Euro

pTarget

32326	<p><b>Viele Menschen machen Geld- oder Sachgeschenke oder unterstützen andere, z.B. ihre Eltern, Kinder, Enkelkinder, Verwandte oder Freunde. Haben Sie in den letzten 12 Monaten eine Person innerhalb oder außerhalb ihres Haushalts mit Geld- oder Sachgeschenken im Wert von mindestens 250 Euro unterstützt? Bitte lassen Sie dabei freie Kost und Unterkunft unberücksichtigt.</b></p> <p><i>&lt;&lt;Neben Zuwendungen in bar zählen auch die Übernahme von bestimmten Kosten, z.B. für medizinische Versorgung, Versicherungen, Ausbildung oder Anzahlungen für Wohneigentum, sowie Spenden dazu. Kredite und Erbschaften zählen nicht mit.&gt;&gt;</i></p>	
ja [1]	<input type="checkbox"/>	
nein [2]	<input type="checkbox"/>	
Angabe verweigert [-97]	<input type="checkbox"/>	
Weiß nicht [-98]	<input type="checkbox"/>	
<p>32322&lt;&gt;1 OR 32325&lt;&gt;.</p> <p>if (32326 = 1) goto 32327</p> <p>if (32326 = 2, -97, -98) goto 32328</p>		
Variablen		
th09241	Finanzielle Zuwendungen letzte 12 Monate	pTarget

<b>32327      Ungefähr wie viel haben Sie insgesamt in den letzten zwölf Monaten gegeben?</b>		
_   _   _   _   _   _   _		
32326=1 goto 32328		
Variablen		
th09242	Summe Zuwendungen letzte 12 Monate	pTarget



<b>32328</b>	<b>Und wie wahrscheinlich ist es, dass jemand in Ihrem persönlichen Umfeld Ihnen einen Geldbetrag in Höhe von mindestens 250 Euro leihen würde? Ist das sehr wahrscheinlich, eher wahrscheinlich, eher unwahrscheinlich oder sehr unwahrscheinlich?</b>	
<<Mit persönlichem Umfeld meine ich z.B. Ihren Partner / Ihre Partnerin, Ihre Familie oder Verwandte, Ihre Freunde, (ehemalige) Arbeitskollegen oder sonstige Bekannte.>>		
sehr wahrscheinlich [1]	<input type="checkbox"/>	
eher wahrscheinlich [2]	<input type="checkbox"/>	
eher unwahrscheinlich [3]	<input type="checkbox"/>	
sehr unwahrscheinlich [4]	<input type="checkbox"/>	
trifft nicht zu (z.B. nicht notwendig oder würden sie nicht machen) [-6]	<input type="checkbox"/>	
Angabe verweigert [-97]	<input type="checkbox"/>	
Weiß nicht [-98]	<input type="checkbox"/>	
32326<>1 OR 32327<>. goto [AUTOAUSFÜLLEN zqs2_16] 32401		
Variablen		
th09243	Finanzielle Hilfe Umfeld	pTarget

## Querschnitt 2 - Sozialkapital (32QS2Sozialkapital)

**32401 [ITEMBAT]**  
**Kommen wir jetzt zu weiteren Personen, die Ihnen nahe stehen.**  
**Wenn Sie an Ihre engen Freunde denken:**

<<Vorgaben einmal vorlesen. Danach nur bei Bedarf.>>

habe keine Freunde [-6]	<input type="checkbox"/>									
Angabe verweigert [-97]	<input type="checkbox"/>									
Weiß nicht [-98]	<input type="checkbox"/>									
	keine [1]	fast keine [2]	wenige r als die Hälfte [3]	ungefä hr die Hälfte [4]	mehr als die Hälfte [5]	fast alle [6]	alle [7]	habe keine Freund e [-6]	Angab e verwei gert [- 97]	Weiß nicht [- 98]
Wie viele Ihrer engen Freunde sind Frauen?	<input type="checkbox"/>	<input type="checkbox"/>	<input type="checkbox"/>	<input type="checkbox"/>	<input type="checkbox"/>	<input type="checkbox"/>	<input type="checkbox"/>	<input type="checkbox"/>	<input type="checkbox"/>	<input type="checkbox"/>
habe keine Freunde [-6]	<input type="checkbox"/>									
Angabe verweigert [-97]	<input type="checkbox"/>									
Weiß nicht [-98]	<input type="checkbox"/>									
Wie viele Ihrer engen Freunde oder deren Eltern stammen aus einem anderen Herkunftsland als Deutschland?	<input type="checkbox"/>	<input type="checkbox"/>	<input type="checkbox"/>	<input type="checkbox"/>	<input type="checkbox"/>	<input type="checkbox"/>	<input type="checkbox"/>	<input type="checkbox"/>	<input type="checkbox"/>	<input type="checkbox"/>
habe keine Freunde [-6]	<input type="checkbox"/>									
Angabe verweigert [-97]	<input type="checkbox"/>									
Weiß nicht [-98]	<input type="checkbox"/>									
Und wie viele Ihrer engen Freunde haben studiert?	<input type="checkbox"/>	<input type="checkbox"/>	<input type="checkbox"/>	<input type="checkbox"/>	<input type="checkbox"/>	<input type="checkbox"/>	<input type="checkbox"/>	<input type="checkbox"/>	<input type="checkbox"/>	<input type="checkbox"/>
32328<>.										
if (32401 = 1 – 7, -97, -98) goto 32402										
if (32401 = -6) goto [AUTOAUSFÜLLEN zqs2_18] 32403										

Variablen		
t321101	Globalressource Freunde: Frauen	pTarget
t321102	Globalressource Freunde: Migration	pTarget
t321103	Globalressource Freunde: Abitur	pTarget

<b>32402 [ITEMBAT]</b> Ich möchte Ihnen nun ein paar Fragen zu den Erwartungen stellen, die Ihre engen Freunde an Sie haben. Bitte beantworten Sie die Fragen so gut es geht, selbst wenn Sie sich nicht ganz sicher sind. Falls Ihre engen Freunde keine Erwartung haben, sagen Sie einfach „haben keine Erwartung“.								
haben keine Erwartung [-6]				<input type="checkbox"/>				
Angabe verweigert [-97]				<input type="checkbox"/>				
Weiß nicht [-98]				<input type="checkbox"/>				
	sehr wichtig [1]	eher wichtig [2]	teils/teils [3]	eher unwichtig [4]	sehr unwichtig [5]	haben keine Erwartung [-6]	Angabe verweigert [-97]	Weiß nicht [-98]
Wie wichtig ist es Ihren engen Freunden, dass Sie beruflich ganz weit nach vorn kommen? Ist das für Ihre engen Freunde sehr wichtig, eher wichtig, teils/teils, eher unwichtig oder sehr unwichtig?								
<input type="checkbox"/>	<input type="checkbox"/>	<input type="checkbox"/>	<input type="checkbox"/>	<input type="checkbox"/>	<input type="checkbox"/>	<input type="checkbox"/>	<input type="checkbox"/>	<input type="checkbox"/>
haben keine Erwartung [-6]				<input type="checkbox"/>				
Angabe verweigert [-97]				<input type="checkbox"/>				
Weiß nicht [-98]				<input type="checkbox"/>				
Und wie wichtig ist es Ihren engen Freunden, dass Sie immer wieder etwas Neues lernen? (Ist das für Ihre engen Freunde sehr wichtig, eher wichtig, teils/teils, eher unwichtig oder sehr unwichtig?)								
<input type="checkbox"/>	<input type="checkbox"/>	<input type="checkbox"/>	<input type="checkbox"/>	<input type="checkbox"/>	<input type="checkbox"/>	<input type="checkbox"/>	<input type="checkbox"/>	<input type="checkbox"/>
32401<>-6 goto [AUTOAUSFÜLLEN zqs2_18] 32403								
Variablen								
t320105	Erwartungen Freunde: beruflich ganz weit nach vorn kommen						pTarget	
t320106	Erwartungen Freunde: immer wieder etwas Neues lernen						pTarget	

<b>32403 Von Zeit zu Zeit besprechen die meisten Leute wichtige Angelegenheiten mit anderen Menschen. Das können natürlich auch Leute sein, mit denen man gelegentlich Streit oder Konflikte hat. Wenn Sie auf die letzten sechs Monate zurückblicken, gab es da Menschen, mit denen Sie solche wichtigen Dinge besprochen haben?</b>		
ja [1]	<input type="checkbox"/>	
nein [2]	<input type="checkbox"/>	
Angabe verweigert [-97]	<input type="checkbox"/>	
Weiß nicht [-98]	<input type="checkbox"/>	
32401 =-6 OR 32402<>. if (32403 = 1) goto 32404 if (32403 = 2, -97, -98) goto [AUTOAUSFÜLLEN zqs2_19] 32430		
Variablen		
t320910	Burt Kontrolle	pTarget

**32404 [MF] An wen haben Sie gerade gedacht?**

<<Mehrfachnennungen möglich. Antworten der ZP in die Liste einordnen; Listenvorgaben nur bei Schwierigkeiten vorlesen.>>

	nicht genannt [0]	genannt [1]
Partner/in	<input type="checkbox"/>	<input type="checkbox"/>
Mutter	<input type="checkbox"/>	<input type="checkbox"/>
Vater	<input type="checkbox"/>	<input type="checkbox"/>
Sohn/Tochter	<input type="checkbox"/>	<input type="checkbox"/>
Bruder/Schwester	<input type="checkbox"/>	<input type="checkbox"/>
andere Verwandte	<input type="checkbox"/>	<input type="checkbox"/>
Freunde	<input type="checkbox"/>	<input type="checkbox"/>
(ehemalige) Arbeitskollegen	<input type="checkbox"/>	<input type="checkbox"/>
andere Personen	<input type="checkbox"/>	<input type="checkbox"/>
verweigert	<input type="checkbox"/>	<input type="checkbox"/>
weiß nicht	<input type="checkbox"/>	<input type="checkbox"/>

32403=1

if (skburpg1 >= 0 & skburpg2 >= 0 & skburpg3 >= 0 & skburpg4 >= 0 & skburpg5 >= 0 & skburpg6 >= 0 & skburpg7 >= 0 & skburpg8 >= 0 & skburpg9 >= 0 & (skburpg4 = 1 OR skburpg5 = 1 OR skburpg6 = 1 OR skburpg7 = 1 OR skburpg8 = 1 OR skburpg9 = 1)) goto h\_skburtn

if (skburpg1 >= 0 & skburpg2 >= 0 & skburpg3 >= 0 & skburpg4 = 0 & skburpg5 = 0 & skburpg6 = 0 & skburpg7 = 0 & skburpg8 = 0 & skburpg9 = 0) goto [AUTOAUSFÜLLEN zqs2\_19] 32430

if ((skburpg1 = -97, -98) OR (skburpg2 = -97, -98) OR (skburpg3 = -97, -98) OR (skburpg4 = -97, -98) OR (skburpg5 = -97, -98) OR (skburpg6 = -97, -98) OR (skburpg7 = -97, -98) OR (skburpg8 = -97, -98) OR (skburpg9 = -97, -98)) goto [AUTOAUSFÜLLEN zqs2\_19] 32430

autoif (skburpg4 = 0 & skburpg5 = 0 & skburpg6 = 0 & skburpg7 = 0 & skburpg8 = 0 & skburpg9 = 0 & (skburpg1 = 0 OR skburpg1 = 1) & (skburpg2 = 0 OR skburpg2 = 1) & (skburpg3 = 0 OR skburpg3 = 1)) 32405 = sum (32404)

Variablen		
t32091k	Burt: Partner/in	pTarget
t32091l	Burt: Mutter	pTarget
t32091m	Burt: Vater	pTarget
t32091n	Burt: Sohn/Tochter	pTarget
t32091o	Burt: Bruder/Schwester	pTarget
t32091p	Burt: andere Verwandte	pTarget
t32091q	Burt: Freunde	pTarget
t32091r	Burt: (ehemalige) Arbeitskollegen	pTarget
t32091s	Burt: andere Personen	pTarget

**32405** [h\_skburn=1] Wie viele Personen sind das insgesamt? Eine Person, zwei Personen, drei Personen oder mehr als drei Personen?  
[h\_skburn=2] Wie viele Personen sind das insgesamt? Zwei Personen, drei Personen oder mehr als drei Personen?  
[h\_skburn=3] Wie viele Personen sind das insgesamt? Drei Personen oder mehr als drei Personen?

1 Person [1] ☐

2 Personen [2] ☐

3 Personen [3] ☐

mehr als 3 Personen [4] ☐

Angabe verweigert [-97] ☐

Weiß nicht [-98] ☐

*h\_skburn=1,2,3*  
goto [AUTOAUSFÜLLEN zqs2\_19] 32430  
if (h\_skburn = 1) 1: 1 Person  
if (h\_skburn = 1, 2) 2: 2 Personen  
3: 3 Personen  
4: mehr als 3 Personen

Variablen		
t32091b	Burt: Anzahl Personen	pTarget

**32430** [ITEMBAT]  
Ich werde Ihnen einige Berufe vorlesen. Bitte sagen Sie mir jeweils, ob Sie eine Person in ihrem persönlichen Umfeld kennen, die derzeit einen solchen Beruf in Deutschland ausübt. Mit persönlichem Umfeld meine ich z.B. Ihren Partner / Ihre Partnerin, Ihre Familie oder Verwandte, Ihre Freunde, Arbeitskollegen oder sonstige Bekannte.

<<Zu dem persönlichen Umfeld gehören z.B. der eigene Arzt oder Steuerberater nur dann, wenn man über die geschäftliche Beziehung hinaus eine Beziehung mit diesen Personen hat.>>

Angabe verweigert [-97] ☐

Weiß nicht [-98] ☐

	ja [1]	nein [2]	Angabe verweigert [-97]	Weiß nicht [-98]
Kennen Sie in Ihrem persönlichen Umfeld eine Krankenschwester oder einen Krankenpfleger?	<input type="checkbox"/>	<input type="checkbox"/>	<input type="checkbox"/>	<input type="checkbox"/>
Angabe verweigert [-97]		<input type="checkbox"/>		
Weiß nicht [-98]		<input type="checkbox"/>		
Kennen Sie persönlich einen Ingenieur oder eine Ingenieurin, die ihren Beruf in Deutschland ausüben?	<input type="checkbox"/>	<input type="checkbox"/>	<input type="checkbox"/>	<input type="checkbox"/>
Angabe verweigert [-97]		<input type="checkbox"/>		
Weiß nicht [-98]		<input type="checkbox"/>		













Kennen Sie persönlich eine/n Lager- oder Transportarbeiter/in?	<input type="checkbox"/>	<input type="checkbox"/>	<input type="checkbox"/>	<input type="checkbox"/>
Angabe verweigert [-97]		<input type="checkbox"/>		
Weiß nicht [-98]		<input type="checkbox"/>		
Kennen Sie persönlich einen Sozialarbeiter oder eine Sozialarbeiterin?	<input type="checkbox"/>	<input type="checkbox"/>	<input type="checkbox"/>	<input type="checkbox"/>
Angabe verweigert [-97]		<input type="checkbox"/>		
Weiß nicht [-98]		<input type="checkbox"/>		
Kennen Sie persönlich einen Verkäufer oder eine Verkäuferin?	<input type="checkbox"/>	<input type="checkbox"/>	<input type="checkbox"/>	<input type="checkbox"/>
Angabe verweigert [-97]		<input type="checkbox"/>		
Weiß nicht [-98]		<input type="checkbox"/>		
Kennen Sie persönlich einen Polizisten oder eine Polizistin?	<input type="checkbox"/>	<input type="checkbox"/>	<input type="checkbox"/>	<input type="checkbox"/>
Angabe verweigert [-97]		<input type="checkbox"/>		
Weiß nicht [-98]		<input type="checkbox"/>		
Und kennen Sie persönlich einen Arzt oder eine Ärztin, die in Deutschland ihren Beruf ausüben?	<input type="checkbox"/>	<input type="checkbox"/>	<input type="checkbox"/>	<input type="checkbox"/>
Angabe verweigert [-97]		<input type="checkbox"/>		
Weiß nicht [-98]		<input type="checkbox"/>		
Kennen Sie persönlich einen Bankkaufmann oder eine Bankkauffrau?	<input type="checkbox"/>	<input type="checkbox"/>	<input type="checkbox"/>	<input type="checkbox"/>
Angabe verweigert [-97]		<input type="checkbox"/>		
Weiß nicht [-98]		<input type="checkbox"/>		
Kennen Sie persönlich einen Kraftfahrzeugmechaniker	<input type="checkbox"/>	<input type="checkbox"/>	<input type="checkbox"/>	<input type="checkbox"/>
Angabe verweigert [-97]		<input type="checkbox"/>		
Weiß nicht [-98]		<input type="checkbox"/>		
Kennen Sie persönlich einen Juristen oder eine Juristin,	<input type="checkbox"/>	<input type="checkbox"/>	<input type="checkbox"/>	<input type="checkbox"/>
Angabe verweigert [-97]		<input type="checkbox"/>		
Weiß nicht [-98]		<input type="checkbox"/>		
Kennen Sie persönlich einen Optiker oder eine Optikerin?	<input type="checkbox"/>	<input type="checkbox"/>	<input type="checkbox"/>	<input type="checkbox"/>
Angabe verweigert [-97]		<input type="checkbox"/>		
Weiß nicht [-98]		<input type="checkbox"/>		
Kennen Sie persönlich einen Übersetzer oder eine Übersetzerin?	<input type="checkbox"/>	<input type="checkbox"/>	<input type="checkbox"/>	<input type="checkbox"/>

Angabe verweigert [-97]	<input type="checkbox"/>			
Weiß nicht [-98]	<input type="checkbox"/>			
Und zuletzt: Kennen Sie persönlich einen Grund-, Haupt- oder	<input type="checkbox"/>	<input type="checkbox"/>	<input type="checkbox"/>	<input type="checkbox"/>
<p>alle</p> <pre> if (skposg_1 = 1) goto 32431(skposgl_1) if (skposg_2 = 1) goto 32431(skposgl_2) if (skposg_3 = 1) goto 32431(skposgl_3) if (skposg_4 = 1) goto 32431(skposgl_4) if (skposg_5 = 1) goto 32431(skposgl_5) if (skposg_6 = 1) goto 32431(skposgl_6) if (skposg_7 = 1) goto 32431(skposgl_7) if (skposg_8 = 1) goto 32431(skposgl_8) if (skposg_9 = 1) goto 32431(skposgl_9) if (skposg_10 = 1) goto 32431(skposgl_10) if (skposg_11 = 1) goto 32431(skposgl_11) if (skposg_12 = 1) goto 32431(skposgl_12) if (skposg_13 = 1) goto 32431(skposgl_13) if (skposg_1 = 2, -97, -98) goto 32430(skposg_2) if (skposg_2 = 2, -97, -98) goto 32430(skposg_3) if (skposg_3 = 2, -97, -98) goto 32430(skposg_4) if (skposg_4 = 2, -97, -98) goto 32430(skposg_5) if (skposg_5 = 2, -97, -98) goto 32430(skposg_6) if (skposg_6 = 2, -97, -98) goto 32430(skposg_7) if (skposg_7 = 2, -97, -98) goto 32430(skposg_8) if (skposg_8 = 2, -97, -98) goto 32430(skposg_9) if (skposg_9 = 2, -97, -98) goto 32430(skposg_10) if (skposg_10 = 2, -97, -98) goto 32430(skposg_11) if (skposg_11 = 2, -97, -98) goto 32430(skposg_12) if (skposg_12 = 2, -97, -98) goto 32430(skposg_13) if (skposg_13 = 2, -97, -98) goto [AUTOAUSFÜLLEN zqs2_20] 32501 </pre>				

Variablen		
t32600a	Positionsgenerator: Krankenschwester/Krankenpfleger	pTarget
t32600b	Positionsgenerator: Ingenieur/in	pTarget
t32600c	Positionsgenerator: Lager-/Transportarbeiter/in	pTarget
t32600d	Positionsgenerator: Sozialarbeiter/in	pTarget
t32600e	Positionsgenerator: Verkäufer/in	pTarget
t32600f	Positionsgenerator: Polizist/in	pTarget
t32600g	Positionsgenerator: Arzt/Ärztin	pTarget
t32600h	Positionsgenerator: Bankkaufmann/-frau	pTarget
t32600k	Positionsgenerator: Kfz-Mechaniker/in	pTarget
t32600l	Positionsgenerator: Jurist/in	pTarget
t32600m	Positionsgenerator: Optiker/in	pTarget
t32600n	Positionsgenerator: Übersetzer/in	pTarget
t32600o	Positionsgenerator: Grund-, Haupt-, Realschullehrer/in	pTarget

<b>32431 [ITEMBAT] Aus welchem Land stammt diese Person?</b>	
<i>&lt;&lt;Falls Befragte an mehrere Personen denken: Bitte denken Sie nur an die Person, die Ihnen am nächsten ist.&gt;&gt;</i>	
Krankenschwester/Krankenpfleger	



Ingenieur/in	
Lager-/Transportarbeiter/in	
Sozialarbeiter/in	
Verkäufer/in	
Polizist/in	
Arzt/Ärztin	
Bankkaufmann/-frau	
Kfz-Mechaniker/in	
Jurist/in	
Optiker/in	
Übersetzer/in	
Grund-, Haupt-, Realschullehrer/in	
32430=1 if (skposgl_1) goto 32430(skposg_2) if (skposgl_2) goto 32430(skposg_3) if (skposgl_3) goto 32430(skposg_4) if (skposgl_4) goto 32430(skposg_5) if (skposgl_5) goto 32430(skposg_6) if (skposgl_6) goto 32430(skposg_7) if (skposgl_7) goto 32430(skposg_8) if (skposgl_8) goto 32430(skposg_9) if (skposgl_9) goto 32430(skposg_10) if (skposgl_10) goto 32430(skposg_11) if (skposgl_11) goto 32430(skposg_12) if (skposgl_12) goto 32430(skposg_13) if (skposgl_13) goto [AUTOAUSFÜLLEN zqs2_20] 32501	
Variablen	

t32601a_g1R	Positionsgenerator: Land Krankenschwester/Krankenpfleger	pTarget
t32601a_g2	Positionsgenerator: Land Krankenschwester/Krankenpfleger (kategorisiert)	pTarget
t32601b_g1R	Positionsgenerator: Land Ingenieur/in	pTarget
t32601b_g2	Positionsgenerator: Land Ingenieur/in (kategorisiert)	pTarget
t32601c_g1R	Positionsgenerator: Land Lager-/Transportarbeiter/in	pTarget
t32601c_g2	Positionsgenerator: Land Lager-/Transportarbeiter/in (kategorisiert)	pTarget
t32601d_g1R	Positionsgenerator: Land Sozialarbeiter/in	pTarget
t32601d_g2	Positionsgenerator: Land Sozialarbeiter/in (kategorisiert)	pTarget
t32601e_g1R	Positionsgenerator: Land Verkäufer/in	pTarget
t32601e_g2	Positionsgenerator: Land Verkäufer/in (kategorisiert)	pTarget
t32601f_g1R	Positionsgenerator: Land Polizist/in	pTarget
t32601f_g2	Positionsgenerator: Land Polizist/in (kategorisiert)	pTarget
t32601g_g1R	Positionsgenerator: Land Arzt/Ärztin	pTarget
t32601g_g2	Positionsgenerator: Land Arzt/Ärztin (kategorisiert)	pTarget
t32601h_g1R	Positionsgenerator: Land Bankkaufmann/-frau	pTarget
t32601h_g2	Positionsgenerator: Land Bankkaufmann/-frau (kategorisiert)	pTarget
t32601k_g1R	Positionsgenerator: Land Kfz-Mechaniker/in	pTarget
t32601k_g2	Positionsgenerator: Land Kfz-Mechaniker/in (kategorisiert)	pTarget
t32601l_g1R	Positionsgenerator: Land Jurist/in	pTarget
t32601l_g2	Positionsgenerator: Land Jurist/in (kategorisiert)	pTarget
t32601m_g1R	Positionsgenerator: Land Optiker/in	pTarget
t32601m_g2	Positionsgenerator: Land Optiker/in (kategorisiert)	pTarget
t32601n_g1R	Positionsgenerator: Land Übersetzer/in	pTarget
t32601n_g2	Positionsgenerator: Land Übersetzer/in (kategorisiert)	pTarget
t32601o_g1R	Positionsgenerator: Land Grund-, Haupt-, Realschullehrer/in	pTarget
t32601o_g2	Positionsgenerator: Land Grund-, Haupt-, Realschullehrer/in (kategorisiert)	pTarget

### Interviewerfragen (33Int)

<b>33101    Gab es bei der Durchführung des Interviews Störungen (z.B. durch Dritte)?</b>	
ja [1]	<input type="checkbox"/>
nein [2]	<input type="checkbox"/>
<i>alle</i> <i>if (33101 = 1) goto 33102</i> <i>if (33101 = 2) goto 33103</i>	

Variablen		
tx80325	Interviewerfragen: Störungen	Methods

**33102    Geben sie möglichst genau an, was für Störungen das waren!**

33101 = 1  
goto 33103

**Variablen**

tx80325

Interviewerfragen: Störungen

Methods

**33103    Wie schätzen Sie den Grad der Ermüdung der Zielperson ein?**

überhaupt nicht ermüdet [0]

☐

1 [1]

☐

2 [2]

☐

3 [3]

☐

4 [4]

☐

5 [5]

☐

6 [6]

☐

7 [7]

☐

8 [8]

☐

9 [9]

☐

sehr stark ermüdet [10]

☐

Weiß nicht [-98]

☐

alle

goto 33104

**Variablen**

tx80321

Interviewerfragen: Ermüdung ZP

Methods

**33113 Wie häufig traten bei der Durchführung des Interviews Verständnisprobleme bei einzelnen Fragen auf?**praktisch nie, Befragte/r hat Fragen sehr gut verstanden [1] ☐selten, Befragte/r hat Fragen eher gut verstanden [2] ☐manchmal, Befragte/r hat Fragen mittelmäßig verstanden [3] ☐häufig, Befragte/r hat Fragen eher schlecht verstanden [4] ☐sehr häufig, Befragte/r hat Fragen sehr schlecht verstanden [5] ☐praktisch immer, Befragte/r hat Fragen gar nicht verstanden [6] ☐Weiß nicht [-98] ☐

alle

goto 33115

## Variablen

tx80327	Interviewerfragen: Verständnisprobleme	Methods
---------	--	---------

**33109 Gab es bei der Durchführung des Interviews andere Probleme, die Sie bisher noch nicht notiert haben?**ja [1] ☐nein [2] ☐

33108 &lt;&gt; .

if (33109 = 1) goto 33110

if (33109 = 2) goto 33111

## Variablen

tx80326	Interviewerfragen: Probleme	Methods
---------	-----------------------------	---------

**33110 Geben sie möglichst genau an, was für Probleme das waren!**

33109 = 1

goto 33111

## Variablen

tx80326	Interviewerfragen: Probleme	Methods
---------	-----------------------------	---------

<b>33111 Wie zuverlässig, denken Sie, waren die Angaben der Zielperson?</b>	
insgesamt zuverlässig [1]	<input type="checkbox"/>
insgesamt weniger zuverlässig [2]	<input type="checkbox"/>
bei einigen Fragen weniger zuverlässig [3]	<input type="checkbox"/>
Weiß nicht [-98]	<input type="checkbox"/>
alle goto 33112	

Variablen		
tx80323	Interviewerfragen: Zuverlässigkeit der Angaben der ZP	Methods

<b>33112 Wie war die Bereitschaft der Zielperson, die Fragen zu beantworten?</b>	
Anfangs gut, später schlechter [1]	<input type="checkbox"/>
Anfangs schlecht, später besser [2]	<input type="checkbox"/>
die ganze Zeit gut [3]	<input type="checkbox"/>
die ganze Zeit schlecht [4]	<input type="checkbox"/>
Weiß nicht [-98]	<input type="checkbox"/>
33111 <> . goto [AUTOAUSFÜLLEN zif2] Interviewende	

Variablen		
tx80324	Interviewerfragen: Kooperationsbereitschaft ZP	Methods

## Kurse (35KU)

35102 [AUTO] Modul und Aktivität		
dieser Arbeitslosigkeit [27]	<input type="checkbox"/>	
dieser Elternzeit (dieses Mutterschutzes/Erziehungsurlaubs/Babyjahres) [29]	<input type="checkbox"/>	
dieses Wehrdienstes [251]	<input type="checkbox"/>	
dieses Zivildienstes [252]	<input type="checkbox"/>	
dieses Freiwilligen Sozialen, Ökologischen oder Europäischen Jahres [254]	<input type="checkbox"/>	
dieser Tätigkeit [260]	<input type="checkbox"/>	
dieses Volontariats [261]	<input type="checkbox"/>	
dieses Trainees [262]	<input type="checkbox"/>	
dieses Anerkennungsjahres [263]	<input type="checkbox"/>	
dieses pharmazeutischen Praktikums [264]	<input type="checkbox"/>	
dieser Stelle als Arzt im Praktikum [265]	<input type="checkbox"/>	
dieses Praktikums [266]	<input type="checkbox"/>	
dieser ABM-Stelle [267]	<input type="checkbox"/>	
dieses Ein-Euro-Jobs/dieser Arbeitsgelegenheit [268]	<input type="checkbox"/>	
dieses Referendariat [269]	<input type="checkbox"/>	
dieser Zeit als Hausfrau/Hausmann [306]	<input type="checkbox"/>	
dieser Krankheit/vorübergehenden Arbeitsunfähigkeit [308]	<input type="checkbox"/>	
dieser Zeit als Rentner [309]	<input type="checkbox"/>	
dieser Ferien/dieses Urlaubs [310]	<input type="checkbox"/>	
dieser Zeit [999]	<input type="checkbox"/>	
35101<>. goto 35103		
Variablen		
t278000	Modul und Aktivität	spCourses

**35104 [AUTO] Startdatum Episode**

|\_|\_| Monat

Range: 0 - 99

|\_|\_|\_|\_| Jahr

Range: 0 - 9,999

35103&lt;&gt;.

goto 35105

**Variablen**

t27800a	Startdatum Episode (Monat)	spCourses
t27800b	Startdatum Episode (Jahr)	spCourses

**35105 [AUTO] Enddatum Episode**

|\_|\_| Monat

Range: 1 - 12

|\_|\_|\_|\_| Jahr

Range: 1,900 - 9,999

35104&lt;&gt;.

goto 35106

**Variablen**

t27800c	Enddatum Episode (Monat)	spCourses
t27800d	Enddatum Episode (Jahr)	spCourses

**35106 [AUTO] Episode dauert an**ja [1] ☐nein [2] ☐Angabe verweigert [-97] ☐Weiß nicht [-98] ☐

35105&lt;&gt;.

goto [AUTOAUSFÜLLEN h\_epl] 35107

**Variablen**

t27800e	Episode dauert an	spCourses
---------	-------------------	-----------

**[HILF] Lagerung Episodenstart**

Start vor mehr als 12 Monaten [1]

☐

Start innerhalb der letzten 12 Monate [2]

☐

autoif (35104 < 20102(intm/intj) - 12) h\_epl = 1  
 autoif (35104 >= 20102(intm/intj) - 12) h\_epl = 2

## Variablen

t27800f

Lagerung Episodenstart

spCourses

**35107** [h\_epl=2 & 35106=1] Nun habe ich ein paar Fragen zu den Lehrgängen und Kursen, die Sie während <35102(Wertelabel)> im vergangenen Jahr besucht haben. An wie vielen Lehrgängen oder Kursen haben Sie von <20102(intm/intj)-12> bis heute teilgenommen?

[h\_epl=2 & 35106<>1] Nun habe ich ein paar Fragen zu den Lehrgängen und Kursen, die Sie während <35102(Wertelabel)> im vergangenen Jahr besucht haben. An wie vielen Lehrgängen oder Kursen haben Sie von <20102(intm/intj)-12> bis <35105> teilgenommen?

[h\_epl=2 & 35106=1] Nun habe ich ein paar Fragen zu den Lehrgängen und Kursen, die Sie während <35102 (Wertelabel)> besucht haben. An wie vielen Lehrgängen oder Kursen haben Sie von <35104> bis heute teilgenommen?

[h\_epl=2 & 35106<>1] Nun habe ich ein paar Fragen zu den Lehrgängen und Kursen, die Sie während <35102 (Wertelabel)> besucht haben. An wie vielen Lehrgängen oder Kursen haben Sie von <35104> bis <35105> teilgenommen?

<<Bei Nachfragen: Kurse, die vor mehr als 12 Monaten begonnen haben, aber im letzten Jahr geendet haben, sollen mitgezählt werden.>>

|\_|\_|\_|\_|

keine Kurse im letzten Jahr besucht [-6]

☐

Range: 0 - 99

35106&lt;&gt;.

if (35107 &gt; 0) goto 35108

if (35107 &lt; 0 &amp; (35102 = 251, 252, 254)) goto [AUTOAUSFÜLLEN zku2] 25105

if (35107 &lt; 0 &amp; (35102 = 260 - 269) &amp; (h\_ettyp=1, 2, 3, 4, 5, 6, 7, 8, -9)) goto [AUTOAUSFÜLLEN zku2] 26160

if (35107 &lt; 0 &amp; 35102 = 27 &amp; 35106 = 2) goto [AUTOAUSFÜLLEN zku2] 27105

if (35107 &lt; 0 &amp; 35102 = 27 &amp; 35106 = 1) goto [AUTOAUSFÜLLEN zku2] 27201

if (35107 &lt; 0 &amp; 35102 = 29) goto [AUTOAUSFÜLLEN zku2] 29130

if (35107 &lt; 0 &amp; (35102 = 306 - 309)) goto [AUTOAUSFÜLLEN zku2] 30150

## Variablen

t271000

Anzahl der besuchten Lehrgänge/Kurse

spCourses



**35108 [35107=1] Wie viele Stunden dauerte dieser Kurs/Lehrgang insgesamt?**  
**[35107>1] Wenn Sie diese Lehrgänge und Kurse zusammen nehmen: Wie viele Stunden dauerten diese insgesamt?**

<<Gesamtdauer notfalls schätzen lassen! Bei Nachfragen: Auch Stunden, die früher als vor einem Jahr stattgefunden haben, mitzählen.>>

|\_|\_|\_|\_|

999 und mehr [999]

☐

Range: 0 - 999

35107 >0

goto [AUTOAUSFÜLLEN zku2] 35109

Variablen

t271001	Gesamtdauer der Lehrgänge und Kurse	spCourses
---------	-------------------------------------	-----------

**35110 [35107=1] Um was ging es in diesem Kurs/Lehrgang genau?**  
**[35107>1 & 35109=1] Um was ging es in diesen Kursen/Lehrgängen genau? Beginnen Sie bitte mit dem Kurs/Lehrgang, den Sie während <35102(Wertelabel)> zuletzt gemacht haben.**  
**[35107>1 & 35109>1] Nun zu dem Kurs/Lehrgang, den Sie davor gemacht haben. Um was ging es bei diesem Kurs/Lehrgang genau?**

<<So detailliert wie möglich erfassen; bei globalen Angaben wie "berufliche Weiterbildung" nach konkreten Inhalten nachfragen.>>



35109<>.

if (35107 = 1) goto 35112

if (35107 > 1) goto 35111

autoif (35107 = 1) 35111 = 35108

Variablen

t272011_g13w1	Kursinhalt (Kurskennziffer)	spCourses
t272011_w1R	Kursinhalt	spCourses
t272011_g13w2	Kursinhalt (Kurskennziffer)	spCourses
t272011_w2R	Kursinhalt	spCourses
t272011_g13w3	Kursinhalt (Kurskennziffer)	spCourses
t272011_w3R	Kursinhalt	spCourses

**35111 Wie viele Stunden dauerte dieser Kurs/Lehrgang insgesamt?**

&lt;&lt;Dauer notfalls schätzen lassen!&gt;&gt;

999 und mehr [999]

☐

Angabe verweigert [-97]

☐

Weiß nicht [-98]

☐

35110&lt;&gt;. &amp; 35107&gt;1

goto 35112

**Variablen**

t271011_w1	Kursdauer (Stunden)	spCourses
t271011_w2	Kursdauer (Stunden)	spCourses
t271011_w3	Kursdauer (Stunden)	spCourses

**35112 Besuchen Sie diesen Kurs/Lehrgang heute immer noch?**

ja, Kurs findet noch statt [1]

☐

nein [2]

☐

Angabe verweigert [-97]

☐

Weiß nicht [-98]

☐

(35110&lt;&gt;. &amp; 35107=1) OR 35111&lt;&gt;.

if (35112 = 2, -97, -98) goto 35113

if (35112 = 1 &amp; 35109 &lt; 35107 &amp; 35109 &lt; 3) goto [AUTOAUSFÜLLEN zku3] 35109

if (35112 = 1 &amp; (35109 = 35107 OR 35109 = 3) &amp; (35102 = 251, 252, 254)) goto [AUTOAUSFÜLLEN zku3] 25105

if (35112 = 1 &amp; (35109 = 35107 OR 35109 = 3) &amp; (35102 = 260 - 269) &amp; (h\_ettyp = 1, 2, 3, 4, 5, 6, 7, 8, -9)) goto [AUTOAUSFÜLLEN zku3] 26160

if (35112 = 1 &amp; (35109 = 35107 OR 35109 = 3) &amp; 35102 = 27 &amp; 35106 = 2) goto [AUTOAUSFÜLLEN zku3] 27105

if (35112 = 1 &amp; (35109 = 35107 OR 35109 = 3) &amp; 35102 = 27 &amp; 35106 = 1) goto [AUTOAUSFÜLLEN zku3] 27201

if (35112 = 1 &amp; (35109 = 35107 OR 35109 = 3) &amp; 35102 = 29) goto [AUTOAUSFÜLLEN zku3] 29130

if (35112 = 1 &amp; (35109 = 35107 OR 35109 = 3) &amp; (35102 = 306 - 309)) goto [AUTOAUSFÜLLEN zku3] 30150

**Variablen**

t271012_w1	Kurs dauert an	spCourses
t271012_w2	Kurs dauert an	spCourses
t271012_w3	Kurs dauert an	spCourses

<b>35113 Haben Sie diesen Kurs/Lehrgang vorzeitig abgebrochen oder bis zum Ende teilgenommen?</b>		
vorzeitig abgebrochen [1]		<input type="checkbox"/>
bis zum Ende teilgenommen [2]		<input type="checkbox"/>
Angabe verweigert [-97]		<input type="checkbox"/>
Weiß nicht [-98]		<input type="checkbox"/>
35112<>1 if (35109 < 35107 & 35109 < 3) goto [AUTOAUSFÜLLEN zku3] 35109 if ((35109 = 35107 OR 35109 = 3) & (35102 = 251, 252, 254)) goto [AUTOAUSFÜLLEN zku3] 25105 if ((35109 = 35107 OR 35109 = 3) & (35102 = 260 - 269) & (h_ettyp = 1, 2, 3, 4, 5, 6, 7, 8, -9)) goto [AUTOAUSFÜLLEN zku3] 26160 if ((35109 = 35107 OR 35109 = 3) & 35102 = 27 & 35106 = 2) goto [AUTOAUSFÜLLEN zku3] 27105 if ((35109 = 35107 OR 35109 = 3) & 35102 = 27 & 35106 = 1) goto [AUTOAUSFÜLLEN zku3] 27201 if ((35109 = 35107 OR 35109 = 3) & 35102 = 29) goto [AUTOAUSFÜLLEN zku3] 29130 if ((35109 = 35107 OR 35109 = 3) & (35102 = 306 - 309)) goto [AUTOAUSFÜLLEN zku3] 30150		
Variablen		
t271013_w1	Kursabbruch	spCourses
t271013_w2	Kursabbruch	spCourses
t271013_w3	Kursabbruch	spCourses

3

Welle 3: Panelbefragte (ID 85)

20QS1

20102

[AUTO] Interviewdatum

Range: 0 - 31

Range: 0 - 12

Range: 1,900 - 9,999

Variablen

inty	Interview: Datum (Jahr)	Methods
intrn	Interview: Datum (Monat)	Methods
intd	Interview: Datum (Tag)	Methods

20103

Bitte das Geschlecht der ZIELPERSON eingeben.

männlich [1]

☐

weiblich [2]

☐

Variablen

t700001	Geschlecht	pTarget
---------	------------	---------

20106

Zuerst einmal habe ich ein paar kurze Fragen zu Ihnen selbst. Sagen Sie mir bitte zunächst Ihr Geburtsdatum!

if (20106 <-7,-8)) goto 20107

if (20106=-7,-8) goto 20110

Variablen

t70000m	Geburtsdatum (Monat)	pTarget
t70000y	Geburtsdatum (Jahr)	pTarget

## 20QS1

### 20102 [AUTO] Interviewdatum

|\_|\_|\_|

Range: 0 - 31

|\_|\_|\_|

Range: 0 - 12

|\_|\_|\_|\_|\_|\_|

Range: 1,900 - 9,999

#### Variablen

inty	Interview: Datum (Jahr)	Methods
intm	Interview: Datum (Monat)	Methods
intd	Interview: Datum (Tag)	Methods

### 20103

Bitte das Geschlecht der ZIELPERSON eingeben.

männlich [1] ☐

weiblich [2] ☐

#### Variablen

t700001	Geschlecht	pTarget
---------	------------	---------

### 20106 Zuerst einmal habe ich ein paar kurze Fragen zu Ihnen selbst. Sagen Sie mir bitte zunächst Ihr Geburtsdatum!

|\_|\_|\_|\_|\_|\_|\_|

|\_|\_|\_|\_|\_|\_|\_|

|\_|\_|\_|\_|\_|\_|\_|

if (20106 <>-7,-8) goto 20107  
if (20106=-7,-8) goto 20110

#### Variablen

t70000m	Geburtsdatum (Monat)	pTarget
t70000y	Geburtsdatum (Jahr)	pTarget

20110	<b>[ITEMBAT] Nun möchte ich Ihnen einige Fragen zu Ihrer gegenwärtigen Zufriedenheit mit unterschiedlichen Aspekten Ihres Lebens stellen. Bitte antworten Sie auf einer Skala von 0 bis 10. 0 bedeutet, dass Sie ganz und gar unzufrieden sind, 10 bedeutet, Sie sind ganz und gar zufrieden. Mit den Zahlen von 1 bis 9 können Sie Ihr Urteil abstufen.</b>												
<<Bei Item 6 (Zufriedenheit mit der Arbeit) für nicht erwerbstätige Personen bitte TNZ ankreuzen. Bei Bedarf Skalenanweisungen wiederholen: Bitte antworten Sie wieder auf einer Skala von 0 bis 10. 0 bedeutet, dass Sie ganz und gar unzufrieden sind, 10 bedeutet, Sie sind ganz und gar zufrieden. Mit den Zahlen von 1 bis 9 können Sie Ihr Urteil abstufen.>>													
Angabe verweigert [-97] <input type="checkbox"/>													
Weiß nicht [-98] <input type="checkbox"/>													
<div style="display: flex; justify-content: space-between;"> <div>ganz und gar unzufrieden [0]</div> <div>ganz und gar zufrieden [10]</div> <div>Angabe verweigert [-97]</div> <div>Weiß nicht [-98]</div> </div>													
Wie zufrieden sind Sie gegenwärtig, alles in allem, mit Ihrem Leben?													
<input type="checkbox"/>	<input type="checkbox"/>	<input type="checkbox"/>	<input type="checkbox"/>	<input type="checkbox"/>	<input type="checkbox"/>	<input type="checkbox"/>	<input type="checkbox"/>	<input type="checkbox"/>	<input type="checkbox"/>	<input type="checkbox"/>	<input type="checkbox"/>	<input type="checkbox"/>	<input type="checkbox"/>
Angabe verweigert [-97] <input type="checkbox"/>													
Weiß nicht [-98] <input type="checkbox"/>													
Wie zufrieden sind Sie mit dem, was Sie haben? Denken Sie dabei an Geld, Einkommen und Dinge, die Sie besitzen.													
<input type="checkbox"/>	<input type="checkbox"/>	<input type="checkbox"/>	<input type="checkbox"/>	<input type="checkbox"/>	<input type="checkbox"/>	<input type="checkbox"/>	<input type="checkbox"/>	<input type="checkbox"/>	<input type="checkbox"/>	<input type="checkbox"/>	<input type="checkbox"/>	<input type="checkbox"/>	<input type="checkbox"/>
Angabe verweigert [-97] <input type="checkbox"/>													
Weiß nicht [-98] <input type="checkbox"/>													
Wie zufrieden sind Sie mit Ihrer Gesundheit?													
<input type="checkbox"/>	<input type="checkbox"/>	<input type="checkbox"/>	<input type="checkbox"/>	<input type="checkbox"/>	<input type="checkbox"/>	<input type="checkbox"/>	<input type="checkbox"/>	<input type="checkbox"/>	<input type="checkbox"/>	<input type="checkbox"/>	<input type="checkbox"/>	<input type="checkbox"/>	<input type="checkbox"/>
trifft nicht zu [-93] <input type="checkbox"/>													
Angabe verweigert [-97] <input type="checkbox"/>													
Weiß nicht [-98] <input type="checkbox"/>													
<div style="display: flex; justify-content: space-between;"> <div>ganz und gar unzufrieden [0]</div> <div>ganz und gar zufrieden [10]</div> <div>Angabe verweigert [-97]</div> <div>trifft nicht zu [-93]</div> <div>Weiß nicht [-98]</div> </div>													
Wie zufrieden sind Sie mit Ihrem Familienleben?													
<input type="checkbox"/>	<input type="checkbox"/>	<input type="checkbox"/>	<input type="checkbox"/>	<input type="checkbox"/>	<input type="checkbox"/>	<input type="checkbox"/>	<input type="checkbox"/>	<input type="checkbox"/>	<input type="checkbox"/>	<input type="checkbox"/>	<input type="checkbox"/>	<input type="checkbox"/>	<input type="checkbox"/>

trifft nicht zu [-93]	<input type="checkbox"/>
Angabe verweigert [-97]	<input type="checkbox"/>
Weiß nicht [-98]	<input type="checkbox"/>
Wie zufrieden sind Sie mit Ihrem Bekannten- und Freundeskreis?	<input type="checkbox"/> <input type="checkbox"/> <input type="checkbox"/> <input type="checkbox"/> <input type="checkbox"/> <input type="checkbox"/> <input type="checkbox"/> <input type="checkbox"/> <input type="checkbox"/> <input type="checkbox"/> <input type="checkbox"/> <input type="checkbox"/> <input type="checkbox"/> <input type="checkbox"/>
trifft nicht zu [-93]	<input type="checkbox"/>
Angabe verweigert [-97]	<input type="checkbox"/>
Weiß nicht [-98]	<input type="checkbox"/>
Wie zufrieden sind Sie mit Ihrer Arbeit?	<input type="checkbox"/> <input type="checkbox"/> <input type="checkbox"/> <input type="checkbox"/> <input type="checkbox"/> <input type="checkbox"/> <input type="checkbox"/> <input type="checkbox"/> <input type="checkbox"/> <input type="checkbox"/> <input type="checkbox"/> <input type="checkbox"/> <input type="checkbox"/> <input type="checkbox"/>

Variablen		
t514001	Zufriedenheit mit Leben	pTarget
t514002	Zufriedenheit mit Lebensstandard	pTarget
t514003	Zufriedenheit mit Gesundheit	pTarget
t514004	Zufriedenheit mit Familienleben	pTarget
t514005	Zufriedenheit mit Bekannten- und Freundeskreis	pTarget
t514009	Zufriedenheit mit Arbeit	pTarget

<b>20130 Haben Sie eine Fehlsichtigkeit?</b>	
<<Gemeint sind alle Sehstörungen: Kurz-, Weit-, Stab-, Alters-, Schwachsichtigkeit, Winkel- oder Farbenfehlsichtigkeit, Schielen, Nachtblindheit>>	
ja [1]	<input type="checkbox"/>
nein [2]	<input type="checkbox"/>
ZP ist blind [-6]	<input type="checkbox"/>
Angabe verweigert [-97]	<input type="checkbox"/>
Weiß nicht [-98]	<input type="checkbox"/>
if (20130=1) goto 20131 if (20130=2) goto 20132 if (20130=-6) goto 20421 if (20130=-7,-8) goto 20132	

Variablen		
t524010	Fehlsichtigkeit	pTarget

<b>20131 Brauchen Sie eine Sehhilfe, um das Gedruckte einer Zeitung lesen zu können?</b>		
<<Das können neben Brille/Kontaktlinsen auch Lupen und andere Lesegeräte sein>>		
ja [1]	<input type="checkbox"/>	
nein [2]	<input type="checkbox"/>	
ZP ist blind [-6]	<input type="checkbox"/>	
Angabe verweigert [-97]	<input type="checkbox"/>	
Weiß nicht [-98]	<input type="checkbox"/>	
if (20131=1,2) goto 20132 if (20131=-6) goto 20421 if (20131=-7,-8) goto 20132		
Variablen		
t524011	Sehhilfe zum Lesen	pTarget

Bedingung: [20131<>1]		
<b>20132 Wie gut können Sie das Gedruckte einer Zeitung lesen?</b>		
Bedingung: [20131=1]		
<b>20132 Wie gut können Sie das Gedruckte einer Zeitung mit dieser Sehhilfe lesen?</b>		
ohne Schwierigkeiten [1]	<input type="checkbox"/>	
mit einigen Schwierigkeiten [2]	<input type="checkbox"/>	
mit großen Schwierigkeiten [3]	<input type="checkbox"/>	
gar nicht [4]	<input type="checkbox"/>	
Angabe verweigert [-97]	<input type="checkbox"/>	
Weiß nicht [-98]	<input type="checkbox"/>	
If (20132=1,2,3 & 20130=2,-7,-8) goto T1101 If (20132=4 & 20130=2,-7,-8) goto 20421 If (20132= -7,-8 & 20130=2,-7,-8) goto T1101 If (20130=1) goto 20133		
Variablen		
t524012	Probleme Lesen	pTarget



Bedingung: [20132=1,-7,-8]

**20133 Wie stark sind Sie durch Ihre Fehlsichtigkeit beeinträchtigt?**

Bedingung: [20132=2,3,4]

**20133 Wie stark sind Sie ansonsten durch Ihre Fehlsichtigkeit beeinträchtigt?**

gar nicht [1] ☐

weniger [2] ☐

stark [3] ☐

sehr stark [4] ☐

Angabe verweigert [-97] ☐

Weiß nicht [-98] ☐

If (20132<>4) goto T1101  
If (20132=4) goto 20421

**Variablen**

t524013	Beeinträchtigung durch Fehlsichtigkeit	pTarget
---------	--	---------

**20421 Jetzt würde ich gerne nochmal Ihren Wohnort in unseren Fragebogen aufnehmen.  
Nennen Sie mir bitte den genauen Namen dieses Ortes bzw. der Gemeinde!**

<<Bitte Ortsname aus Liste auswählen!>>

Gemeindeliste [999997] ☐

Ort liegt im Ausland [-5] ☐

Ort nicht in Liste [-96] ☐

Angabe verweigert [-97] ☐

Weiß nicht [-98] ☐

If (20421= [Gemeindeliste]) goto 20426  
if (20421=-5) goto 20424  
if (20421=-6) goto 20422

**Variablen**

t751001_g1	Wohngemeinde (West/Ost)	pTarget
t751001_g2	Wohngemeinde (RS Bundesland)	pTarget
t751001_g3R	Wohngemeinde (Regierungsbezirk)	pTarget
t751001_g4R	Wohngemeinde (Kreis)	pTarget

#### 20424 Und in welchem Land liegt dieser Ort?

Bitte Ländernamen aus Liste wählen!

[Länderliste] [-999] ☐

Anderes Land / Land nicht in Liste [-96] ☐

Angabe verweigert [-97] ☐

Weiß nicht [-98] ☐

goto 20426

#### Variablen

t751004_g1R	Land des Wohnorts (im Ausland)	pTarget
t751004_g2	Land des Wohnorts (Ausland, kategorisiert)	pTarget

#### 20426 Und leben Sie außer an diesem Ort noch an einem anderen Ort?

Denken Sie bitte auch an Orte, in denen Sie z.B. wegen einer Ausbildung bzw. einer Berufstätigkeit oder wegen des Wehrdienstes leben, auch wenn Sie gleichzeitig bei Ihrer Familie wohnen.

ja [1] ☐

nein [2] ☐

Angabe verweigert [-97] ☐

Weiß nicht [-98] ☐

if (20426 = 1) goto 20430

if (20426 = 2,-7,-8 & ablandPRE=1,2) goto 20315 [AUTOAUSFÜLLEN zqs1\_4]

if (20426 = 2,-7,-8 & ablandPRE=.) goto 20101 [AUTOAUSFÜLLEN zqs1\_4]

#### Variablen

t751010	Zweitwohnsitz vorhanden	pTarget
---------	-------------------------	---------

<b>20430 Und liegt dieser Ort in Deutschland?</b>	
ja [1]	<input type="checkbox"/>
nein [2]	<input type="checkbox"/>
Angabe verweigert [-97]	<input type="checkbox"/>
Weiß nicht [-98]	<input type="checkbox"/>
if (20430 = 1) goto 20431 if (20430 = 2) goto 20434 if (20430 = -7, -8 & ablandPRE=1,2) goto 20315 [AUTOAUSFÜLLEN zqs1_4] if (20430 = -7, -8 & ablandPRE=.) goto 22101 [AUTOAUSFÜLLEN zqs1_4]	

Variablen		
t751014	Zweitwohnsitz in Deutschland oder im Ausland	pTarget
t751014_g1	Zweitwohnsitz in Deutschland oder im Ausland (bereingt)	pTarget

<b>20431 Nennen Sie mit bitte den genauen Namen dieses Ortes bzw. der Gemeinde!</b>	
<i>Bitte Ortsname aus Liste auswählen!</i>	
Gemeindeliste [999997]	<input type="checkbox"/>
Ort nicht in Liste [-96]	<input type="checkbox"/>
Angabe verweigert [-97]	<input type="checkbox"/>
Weiß nicht [-98]	<input type="checkbox"/>
if (20431=[Gemeindeliste] & ablandPRE=1,2) goto 20315 [AUTOAUSFÜLLEN zqs1_4] if (20431=[Gemeindeliste] & ablandPRE=.) goto 22101 [AUTOAUSFÜLLEN zqs1_4] if (20431= -6) goto 20432	

Variablen		
t751011_g1	Gemeinde Zweitwohnsitz (West/Ost)	pTarget
t751011_g2	Gemeinde Zweitwohnsitz (RS Bundesland)	pTarget
t751011_g3R	Gemeinde Zweitwohnsitz (RS Regierungsbezirk)	pTarget
t751011_g4R	Gemeinde Zweitwohnsitz (RS Kreis)	pTarget

#### 20434 In welchem Land liegt dieser Ort?

<<Bitte Ländernamen aus Liste wählen!>>

[Länderliste] [-999] ☐

Anderes Land / Land nicht in Liste [-96] ☐

Angabe verweigert [-97] ☐

Weiß nicht [-98] ☐

if (ablandPRE=1,2) goto 20315 [AUTOAUSFÜLLEN zqs1\_4]

if (ablandPRE=.) goto 22101 [AUTOAUSFÜLLEN zqs1\_4]

#### Variablen

t751015_g1R	Land des Zweitwohnsitzes (Ausland)	pTarget
-------------	------------------------------------	---------

t751015_g2	Land des Zweitwohnsitzes (im Ausland) (kategorisiert)	pTarget
------------	---	---------

Bedingung: [ablandPRE=1]

**20315 Im Folgenden geht es noch einmal kurz um die Bildungsabschlüsse, die Sie erreicht haben bevor Sie nach Deutschland gekommen sind. Im letzten Interview haben wir notiert, dass Sie einen Bildungsabschluss in der ehemaligen Sowjetunion erworben haben.**

Bedingung: [ablandPRE=2]

**20315 Im Folgenden geht es noch einmal kurz um die Bildungsabschlüsse, die Sie erreicht haben bevor Sie nach Deutschland gekommen sind. Im letzten Interview haben wir notiert, dass Sie einen Bildungsabschluss in der Türkei erworben haben.**

Zielperson widerspricht nicht [1] ☐

Zielperson widerspricht [2] ☐

if (20315=1) goto 20316

if (20315=2) goto 22101[AUTOAUSFÜLLEN zqs1\_5]

#### Variablen

t406500	Bildungsabschluss in Sowjetunion/Türkei erworben	pTarget
---------	--	---------

Bedingung: [ablandPRE=1]

**20316** Wir möchten nun genau erfassen, welchen höchsten Bildungsabschluss Sie dort erworben haben. Auf diesem Beiblatt stehen Bildungsabschlüsse, die man in der ehemaligen Sowjetunion erwerben konnte. Nennen Sie mir bitte den höchsten Bildungsabschluss, den Sie dort erworben haben!

Bedingung: [ablandPRE=2]

**20316** Wir möchten nun genau erfassen, welchen höchsten Bildungsabschluss Sie dort erworben haben. Auf diesem Beiblatt stehen Bildungsabschlüsse, die man in der Türkei erwerben kann oder konnte. Nennen Sie mir bitte den höchsten Bildungsabschluss, den Sie dort erworben haben!

<<Bitte blaues Beiblatt 'Bildungsabschlüsse der ehemaligen Sowjetunion' überreichen! Bitte gelbes Beiblatt 'Bildungsabschlüsse der Türkei' überreichen!>>



anderer Abschluss (nicht auf Beiblatt) [-6]

☐

if (20316=[Wert aus Liste, offen]) goto 20318

if (20316=-6) goto 20317

if (20316=-7,-8) goto 22101 [AUTOAUSFÜLLEN zqs1\_5]

#### Variablen

t406510	Bildungsabschluss in Sowjetunion	pTarget
t406610	Bildungsabschluss in Türkei	pTarget

Bedingung: [ablandPRE=1]

**20317** [EINBLENDEN caseid] Und welcher andere Abschluss ist das? Bitte tragen Sie den Namen des Abschlusses auf Russisch in das Feld am Ende des Beiblattes ein.

Bedingung: [ablandPRE=2]

**20317** Und welcher andere Abschluss ist das? Bitte tragen Sie den Namen des Abschlusses auf Türkisch in das Feld am Ende des Beiblattes ein.

Nachdem die Befragungsperson diesen Abschluss auf Russisch oder Türkisch in das Feld unten auf dem Beiblatt notiert hat, die eingeblendete Identifikationsnummer des Befragten in das vorgesehene Feld auf dem Beiblatt eintragen. Das Beiblatt ist jetzt Bestandteil des Interviews und muss an infas zurückgesendet werden.

Befragter hat Abschluss in das Beiblatt eingetragen, 1-stufig [1]

☐

Befragter erinnert sich nicht an den genauen Namen des Abschlusses [-6]

☐

Befragter wollte Abschluss nicht eintragen [-5]

☐

#### Variablen

t406511	Bildungsabschluss SU/Türkei offen	pTarget
---------	-----------------------------------	---------

#### 20318 Wurde dieser Abschluss hier in Deutschland formell anerkannt?

<<Antwortvorgaben bitte vorlesen!>>

Ja, wurde als gleichwertig anerkannt [1] ☐

Ja, wurde anerkannt, aber nicht als gleichwertig [2] ☐

Nein, die Anerkennung wurde abgelehnt [3] ☐

Nein, ich habe keine Anerkennung beantragt [4] ☐

Angabe verweigert [-97] ☐

Weiß nicht [-98] ☐

goto 22101 [AUTOAUSFÜLLEN zqs1\_5]

#### Variablen

t406515	Anerkennung	pTarget
---------	-------------	---------

## 22AS

#### 22103 [AUTO] Episodenmodus

neu aufgenommene Episode im Panel [2] ☐

aufgesetzte Episode im Panel [3] ☐

im X-Modul ergänzt [4] ☐

Abitur erreicht [6] ☐

```
if (22103=2 & (22105(n-1)<>.) goto 22105
if (22103=2 & (22106(n-1)<>1)) goto 22106
if (22103=3) goto 22104
if (22103=4) goto 22107
if (22103=6 & (20102(intj)-20106(gebjahr)<30) goto [AUTOAUSFÜLLEN zas2] 23101
if (22103=6 & (20102(intj)-20106(gebjahr)>=30)) goto [AUTOAUSFÜLLEN zas2] 24101
```

```
[AUTOIF (asnrPRE<>.) 22103=3]
[AUTOIF (22103<>3 & 30300<>2) 22103=2]
[AUTOIF (22103<>3 & 30300=2) 22103=4]
[AUTOIF (22103=3 & asinausPRE=1) 22108=1]
[AUTOIF (22103=3 & asinausPRE=2) 22108=2]
[AUTOIF (ANY(aszabi=2 & asinaus=1) OR aszPRE=1) asmod=6
```

#### Variablen

ts11400	Episodenmodus	spSchool
---------	---------------	----------

Bedingung: [(22103=2 & 22105=1) OR 22103=4]

### 22108 War das eine Schule in Deutschland?

Bedingung: [22106=1]

### 22108 Haben Sie diesen Schulabschluss in Deutschland erworben?

<<Bitte nach heutigem Gebietsstand zuordnen! Hier sollen nur Schulen aufgenommen werden, die (auch) zu einem allgemeinbildenden Schulabschluss (d.h. Hauptschulabschluss, Mittlere Reife, Fachhochschulreife, Abitur) führen.>>

ja [1] ☐

nein [2] ☐

Angabe verweigert [-97] ☐

Weiß nicht [-98] ☐

if (22108=1 & 22106=1) goto 22119  
if (22108=1 & 22106<>1) goto 22109  
if (22108=2) goto 22112  
if (22108=-7,-8 & 22106=1) goto 22119  
if (22108=-7,-8 & 22106<>1) goto 22114

#### Variablen

ts11103	Schulbesuch in Deutschland?	spSchool
ts11103_g1	Schulbesuch in Deutschland? (bereinigt)	spSchool

### 22109 Können Sie mir den Ort bzw. die Gemeinde nennen, in dem sich diese Schule befindet/befand?

Gemeindeliste [999997] ☐

Ort nicht in Liste [-96] ☐

Angabe verweigert [-97] ☐

Weiß nicht [-98] ☐

if (22109 = [Gemeindeliste] & 22103<>3) goto 22114  
if (22109 = [Gemeindeliste] & 22103=3 & astypPRE=6,7,9) goto 22115 if (22109 = [Gemeindeliste] & 22103=3 & astypPRE<>6,7,9) goto 22119  
if (22109=-6) goto 22110  
if (22109=-7,-8 & 22103<>3) goto 22114  
if (22109=-7,-8 & 22103=3 & astypPRE=6,7,9) goto 22115  
if (22109=-7,-8 & 22103=3 & astypPRE<>6,7,9) goto 22119

#### Variablen

ts11202_g1	Gemeinde der Schule (West/Ost)	spSchool
ts11202_g2	Gemeinde der Schule (RS Bundesland)	spSchool
ts11202_g3R	Gemeinde der Schule (Regierungsbezirk)	spSchool
ts11202_g4R	Gemeinde der Schule (Kreis)	spSchool

Bedingung: [22105=1]

22112

In welchem Land war die Schule?

Bedingung: [22106=1]

22112

In welchem Land haben Sie den Schulabschluss gemacht?

Länderliste [999997]

☐

Land nicht in Liste [-96]

☐

Angabe verweigert [-97]

☐

Weiß nicht [-98]

☐

if [22106=1 OR 22103=3] goto 22119

if (22106<>1 & 22103<>3) goto 22118

Variablen

ts1120s_g1R	Land der Schule	spSchool
ts1120s_g2	Land der Schule (kategorisiert)	spSchool



**22114 Welche Schule haben Sie da besucht?**

<<Vorgaben nicht vorlesen. Hier sollen nur Schulen aufgenommen werden, die (auch) zu einem allgemeinbildenden Schulabschluss führen.>>

Grundschule [1]	<input type="checkbox"/>
Orientierungsstufe (auch Erprobungsstufe) [2]	<input type="checkbox"/>
Volksschule [3]	<input type="checkbox"/>
Hauptschule [4]	<input type="checkbox"/>
Realschule (Mittelschule) [5]	<input type="checkbox"/>
verbundene Haupt- und Realschule (auch Sekundar-, Regel-, Mittel, Ober- und Wirtschaftsschule, Regionale Schule und Erweiterte Realschule) [6]	<input type="checkbox"/>
Polytechnische Oberschule (POS) [7]	<input type="checkbox"/>
Gymnasium (auch Kolleg) [8]	<input type="checkbox"/>
Erweiterte Oberschule (EOS) [9]	<input type="checkbox"/>
Gesamtschule (auch integrierte Schulen) [10]	<input type="checkbox"/>
Waldorfschule [11]	<input type="checkbox"/>
Sonder-/Förderschule (auch Förderzentrum) [12]	<input type="checkbox"/>
berufliche Schule (zur Erreichung eines allgemein bildenden Schulabschlusses, z.B. Fachoberschule) [13]	<input type="checkbox"/>
andere Schule [14]	<input type="checkbox"/>
Angabe verweigert [-97]	<input type="checkbox"/>
Weiß nicht [-98]	<input type="checkbox"/>
if (22114=1-7, 9-12) goto 22118 if (22114=8,13,14) goto 22115 if (22114=-7,-8) goto 22117	

Variablen		
ts11204	Schulform	spSchool
ts11204_ha	Schulform (harmonisiert)	spSchool

Bedingung: [22114=14]

**22115 Was war das für eine andere Schule?**

Bedingung: [22114=13]

**22115 Was war das für eine berufliche Schule?**

Bedingung: [22114=8 OR astypPRE=6]

**22115 Was war das für ein Gymnasium genau?**

Bedingung: [astypPRE=7,9]

**22115 Was war das für eine Schule genau?**

<<Hier sollen nur Schulen aufgenommen werden, die (auch) zu einem allgemeinbildenden Schulabschluss führen.>>

[22114=13,14 OR astypPRE=7,9 Schulliste A] [1] ☐

[22114=8 OR astypPRE=6 Schulliste B] [2] ☐

Schule nicht in Liste [-96] ☐

Angabe verweigert [-97] ☐

Weiß nicht [-98] ☐

if (22115= 10,19-26) goto 22117  
 if (22115= 11-18 & 22103=2,4) goto 22118  
 if (22115= 11-18 & 22103=3) goto 22119  
 if (22115=-6) goto 22116  
 if (22115=-7,-8 & 22103=2,4) goto 22118  
 if (22115=-7,-8 & 22103=3) goto 22119

if (22114=13,14 OR astypPRE=7,9) Schulliste A  
 if (22114=8 OR astypPRE=6) Schulliste B  
 -6= Schule nicht in Liste  
 -7=BUTTON verweigert  
 -8=BUTTON weiß nicht

Variablen

ts11205	Schulform (Nachfrage)	spSchool
---------	-----------------------	----------

**22116 Diese Schule kommt nicht in unserer Liste vor. Damit wir die Bezeichnung in unsere Liste aufnehmen können, nennen Sie mir bitte noch einmal die genaue Bezeichnung der Schule!**



Variablen

ts11206_O	andere Schulform	spSchool
-----------	------------------	----------

<b>22117 War das ein Ausbildungsgang, bei dem Sie die Möglichkeit hatten, auch eine Berufsausbildung zu machen?</b>	
ja [1]	<input type="checkbox"/>
nein [2]	<input type="checkbox"/>
Angabe verweigert [-97]	<input type="checkbox"/>
Weiß nicht [-98]	<input type="checkbox"/>
if (22103=2,4) goto 22118 if (22103=3) goto 22119	

Variablen		
ts11207	Integrierte Berufsausbildung	spSchool

<b>22118 Von wann bis wann haben Sie diese Schule besucht?</b>	
<<Erinnert sich ZP nur an Jahreszeiten, bitte folgende Nummern eingeben: 21 = Jahresanfang/ Winter, 24= Frühjahr/ Oster, 27= Jahresmitte/ Sommer 30= Herbst, 32= Jahresende >>	
_ _  [Monat]	
Beginn vor letztem Interviewdatum [-5] Range: 0 - 32	<input type="checkbox"/>
_ _ _ _  [Jahr]	
Beginn vor letztem Interviewdatum [-5] Range: 1,900 - 9,999	<input type="checkbox"/>

Variablen		
ts1111m	Startdatum Schulepisode (Monat)	spSchool
ts1111y	Startdatum Schulepisode (Jahr)	spSchool
ts1111m_g1	Prüfmodul: Startdatum (Monat, ediert)	spSchool
ts1111y_g1	Prüfmodul: Startdatum (Jahr, ediert)	spSchool

Bedingung: [22103=2,4 OR 22105=1]

**22119 Bis wann haben Sie diese Schule besucht?**

Bedingung: [22103=3]

**22119 Bis wann haben Sie diese Schule besucht?**

Bedingung: [22106=1]

**22119 Wann haben Sie diesen Abschluss erreicht bzw. zuerkannt bekommen?**

<<Erinnert sich ZP nur an Jahreszeiten, bitte folgende Nummern eingeben: 21=Jahresanfang/Winter, 24=Frühjahr/Ostern, 27=Jahresmitte/Sommer, 30=Herbst, 32=Jahresende>>

|\_|\_|\_|

besucht noch diese Schule/ Prüfungen dauern an [-5]

☐

Range: 0 - 32

|\_|\_|\_|\_|

besucht noch diese Schule / Prüfungen dauern an [-5]

☐

Range: 1,900 - 9,999

if (22119<>-5,-7,-8 & 22119=20102 & 22106=.) goto 22120  
 if ((22119<>-5,-7,-8) & ((22119<20102 & 22119-20106<=168 & 22114<>1,2) OR (22106=1))) goto 22122  
 if (22119<>-5,-7,-8 & 22119<20102 & 22119-20106>168 & 22114<>1,2) goto 22121  
 if (22119<>-5,-7,-8 & 22119<20102 & 22114=1,2 & 22103=2,3) goto 22103 [AUTOAUSFÜLLEN zas2]  
 if (22119<>-5,-7,-8 & 22114=1,2 & 22103=4) goto 30150 [AUTOAUSFÜLLEN zas2]  
 if (22119=-5 & 22119-20106<=168 & 22114<>1,2) goto 22122  
 if (22119=-5 & 22119-20106>168 & 22114<>1,2) goto 22121  
 if (22119=-5 & 22114=1,2 & 22103=2,3) goto 22103 [AUTOAUSFÜLLEN zas2]  
 if (22119=-5 & 22114=1,2 & 22103=4) goto 30150 [AUTOAUSFÜLLEN zas2]  
 if (22119=-7,-8) goto 22121  
 [AUTOIF (22119=-5) 22120=1 22119=20102]  
 if (22105=1) -5: BUTTON besucht noch diese Schule  
 if (22106=1) -5: BUTTON Prüfungen dauern an  
 -7: BUTTON verweigert  
 -8: BUTTON weiß nicht

Variablen

ts1112m	Enddatum Schulepisode (Monat)	spSchool
ts1112y	Enddatum Schulepisode (Jahr)	spSchool
ts1112m_g1	Prüfmodul: Enddatum (Monat, ediert)	spSchool
ts1112y_g1	Prüfmodul: Enddatum (Jahr, ediert)	spSchool

<b>22120 Besuchen Sie heute noch diese Schule?</b>	
ja, besuche diese Schule noch [1]	<input type="checkbox"/>
nein [2]	<input type="checkbox"/>
Angabe verweigert [-97]	<input type="checkbox"/>
Weiß nicht [-98]	<input type="checkbox"/>
if (22119-20106<=168 & 22114<>1,2) goto 22122 if (22119-20106>168 & 22114<>1,2) goto 22121 if (22114=1,2 & 22103=2,3) goto 22103 [AUTOAUSFÜLLEN zas2] if (22114=1,2 & 22103=4) goto 30150 [AUTOAUSFÜLLEN zas2]	

Variablen		
ts1112c	Andauern der Schulepisode	spSchool
ts1112c_g1	Prüfmodul: Episode dauert an (ediert)	spSchool

Bedingung: if (22120 = 1)	
<b>22121 Besuchen Sie diese Schule hauptsächlich oder nebenher, d.h. neben einer Erwerbstätigkeit oder Ausbildung?</b>	
Bedingung: if (22120 <> 1)	
<b>22121 Haben Sie diese Schule hauptsächlich oder nebenher, d.h. neben einer Erwerbstätigkeit oder Ausbildung, besucht?</b>	
hauptsächlich [1]	<input type="checkbox"/>
nebenher [2]	<input type="checkbox"/>
Angabe verweigert [-97]	<input type="checkbox"/>
Weiß nicht [-98]	<input type="checkbox"/>
if (22120<>1) goto 22122 if (22120=1) 22129  [AUTOIF(22103=3) 22121=asvzPRE]	

Variablen		
ts11208	Haupt-/Nebentätigkeit	spSchool

Bedingung: if (22106 <> 1 & 22108 <> 2)	
<b>22122 Und welchen Schulabschluss haben Sie gemacht?</b>	
Bedingung: if (22106 <> 1 & 22108 = 2)	

22122

**Und welchen Schulabschluss haben Sie gemacht? Bitte nennen Sie mir den entsprechenden deutschen Schulabschluss.**

Bedingung:

if (22106 = 1 & 22108 <> 2)

22122

**Und welchen Schulabschluss haben Sie da erreicht bzw. zuerkannt bekommen?**

Bedingung:

if (22106 = 1 & 22108 = 2)

22122

**Und welchen Schulabschluss haben Sie da erreicht bzw. zuerkannt bekommen? Bitte nennen Sie mir den entsprechenden deutschen Schulabschluss.**

<<Vorgaben nicht vorlesen. Wenn Fachabitur angegeben wird, bitte nachfragen, ob damit die Zugangsberechtigung für ein Studium an einer Fachhochschule oder an einer Universität erworben wurde. Wenn Fachhochschule, dann zu Kategorie 4 zuordnen, wenn Universität, zu Kategorie 5 zuordnen.>>

einfacher Haupt-/Volksschulabschluss/8. Klasse POS [1] ☐

qualifizierender Hauptschulabschluss [2] ☐

Mittlere Reife  
(Real-/Wirtschaftsschulabschluss/Fachschul-/Fachoberschulreife/10. Klasse POS) [3] ☐

Fachhochschulreife [4] ☐

andere Hochschulreife (Abitur/EOS 12. Klasse) [5] ☐

Sonder-/Förderschulabschluss [6] ☐

anderer Abschluss [7] ☐

es war kein Abschluss vorgesehen [-6] ☐

ohne Abschluss [-5] ☐

Angabe verweigert [-97] ☐

Weiß nicht [-98] ☐

if (22122=1,2,3 & 22108=2) goto 22126

if (22122=1,2,3 & 22108<>2) goto 22133

if (22122=4) goto 22123

if (22122=5) goto 22124

if ( 22122=6 & 22108=2) goto 22126

if 22122=6 & 22108<>2) goto 22133

if (22122=7) goto 22125

if (22122=-5) goto 22129

if (22122= -6,-7,-8 & 22106=. & 22108=1,-7,-8 & 22119-20106>168 goto 22134

if (( 22122=-6,-7,-8) &(22106=1 OR 22108=2 OR 22119-20106<=168) & 22103=2,3 ) goto 22103

[AUTOAUSFÜLLEN zas2]

if ((22122=-6,-7,-8) & (22106=1 OR 22108=2 OR 22119-20106<=168) & 22103=4 ) goto 30150

[AUTOAUSFÜLLEN zas2]

Variablen

ts11209

Schulabschluss


spSchool

<b>22123 Handelt es sich dabei um eine fachgebundene Fachhochschulreife, den schulischen Teil der Fachhochschulreife (z.B. nach Verlassen des Gymnasiums 12. Klasse) oder um eine volle Fachhochschulreife?</b>	
eine fachgebundene Fachhochschulreife [1]	<input type="checkbox"/>
den schulischen Teil der Fachhochschulreife [2]	<input type="checkbox"/>
eine volle Fachhochschulreife [3]	<input type="checkbox"/>
Angabe verweigert [-97]	<input type="checkbox"/>
Weiß nicht [-98]	<input type="checkbox"/>
if (22108=2) goto 22126 if (22108<>2) goto 22133	

Variablen		
ts11210	Typ Fachhochschulreife	spSchool

<b>22124 Handelt es sich dabei um eine fachgebundene Hochschulreife oder um eine allgemeine Hochschulreife?</b>	
eine fachgebundene Hochschulreife [1]	<input type="checkbox"/>
eine allgemeine Hochschulreife [2]	<input type="checkbox"/>
Angabe verweigert [-97]	<input type="checkbox"/>
Weiß nicht [-98]	<input type="checkbox"/>
if (22108=2) goto 22126 if (22108<>2) goto 22133	

Variablen		
ts11211	Typ Abitur	spSchool

<b>22125 Wie heißt dieser andere Schulabschluss?</b>	
	
if (22108=2) goto 22126 if (22108<>2) goto 22133	

Variablen		
ts11212_O	anderer Schulabschluss	spSchool

<b>22126 Wurde dieser Abschluss in Deutschland als gleichwertig anerkannt?</b>		
<i>Wenn Antrag nicht erforderlich, bitte 1=ja angeben! Wenn Anerkennungsverfahren nicht existent oder Anerkennung nicht beantragt, bitte 2=nein eintragen.</i>		
ja [1]	<input type="checkbox"/>	
nein [2]	<input type="checkbox"/>	
Angabe verweigert [-97]	<input type="checkbox"/>	
Weiß nicht [-98]	<input type="checkbox"/>	
<i>if (22103=2,3) goto 22103 [AUTOAUSFÜLLEN zas2]</i> <i>if (22103=4) goto 30150 [AUTOAUSFÜLLEN zas2]</i>		
Variablen		
ts11213	Anerkennung des Schulabschlusses in Deutschland	spSchool



<b>22129 (22120 = 1)</b> <b>Welchen Schulabschluss wollen Sie machen?</b>  <b>(22120 &lt;&gt; 1 &amp; 22108 &lt;&gt; 2)</b> <b>Welchen Schulabschluss wollten Sie machen?</b>  <b>(22120 &lt;&gt; 1 &amp; 22108 = 2)</b> <b>Welchen Schulabschluss wollten Sie machen? Bitte nennen Sie mir den entsprechenden deutschen Schulabschluss.</b>		
<<Vorgaben nicht vorlesen. Wenn Fachabitur angegeben wird, bitte nachfragen, ob damit die Zugangsberechtigung für ein Studium an einer Fachhochschule oder an einer Universität erworben wurde. Wenn Fachhochschule, dann zu Kategorie 4 zuordnen, wenn Universität, zu Kategorie 5 zuordnen.>>		
einfacher Haupt-/Volksschulabschluss/8. Klasse POS [1]	<input type="checkbox"/>	
qualifizierender Hauptschulabschluss [2]	<input type="checkbox"/>	
Mittlere Reife (Real-/Wirtschaftsschulabschluss/Fachschul-/Fachoberschulreife/10. Klasse POS) [3]	<input type="checkbox"/>	
Fachhochschulreife [4]	<input type="checkbox"/>	
andere Hochschulreife (Abitur/EOS 12. Klasse) [5]	<input type="checkbox"/>	
Sonder-/Förderschulabschluss [6]	<input type="checkbox"/>	
anderer Abschluss [7]	<input type="checkbox"/>	
Angabe verweigert [-97]	<input type="checkbox"/>	
Weiß nicht [-98]	<input type="checkbox"/>	
<pre> if (22129=1,2,3 &amp; 22119-20106&gt;168 &amp; 22108&lt;&gt;2) goto 22134 if (22129=1,2,3 &amp; (22119-20106&lt;=168 OR 22108=2) &amp; 22103=4) goto 30150 [AUTOAUSFÜLLEN zas2] if (22129=1,2,3 &amp; ((22119-20106&lt;=168 OR 22108=2) &amp; 22103=2,3) goto 22103 [AUTOAUSFÜLLEN zas2] if (22129=4) goto 22130 if (22129=5) goto 22131 if 22129=6 &amp; 22119-20106&gt;168 &amp; 22108&lt;&gt;2) goto 22134 if (22129=6 &amp; (22119-20106&lt;=168 OR 22108=2) &amp; 22103=4) goto 30150 [AUTOAUSFÜLLEN zas2] if (22129=6 &amp; (22119-20106&lt;=168 OR 22108=2) &amp; 22103=2,3) goto 22103 [AUTOAUSFÜLLEN zas2] if (22129=7) goto 22132 if (22129=-7,-8 &amp; 22119-20106&gt;168 &amp; 22108&lt;&gt;2) goto 22134 if (22129=-7,-8 &amp; (22119-20106&lt;=168 OR 22108=2) &amp; 22103=4)) goto 30150 [AUTOAUSFÜLLEN zas2] if (22129=-7,-8 &amp; (22119-20106&lt;=168 OR 22108=2) &amp; 22103=2,3) goto 22103 [AUTOAUSFÜLLEN zas2] </pre>		
Variablen		
ts11214	angestrebter Schulabschluss	spSchool
ts11214_ha	angestrebter Schulabschluss	spSchool

#### 22131 Wäre das eine fachgebundene Hochschulreife oder eine allgemeine Hochschulreife (gewesen)?

eine fachgebundene Hochschulreife [1] ☐

eine allgemeine Hochschulreife [2] ☐

Angabe verweigert [-97] ☐

Weiß nicht [-98] ☐

if (22119-20106>168 & 22108<>2) goto 22134  
 if ((22119-20106<=168 OR 22108=2) & 22103=4) goto 30150 [AUTOAUSFÜLLEN zas2]  
 if ((22119-20106<=168 OR 22108=2) & 22103=2,3) goto 22103 [AUTOAUSFÜLLEN zas2]

#### Variablen

ts11216	Typ angestrebtes Abitur	spSchool
---------	-------------------------	----------

#### 22132 Wie heißt dieser andere Schulabschluss?



if (22119-20106>168 & 22108<>2) goto 22134  
 if ((22119-20106<=168 OR 22108=2) & 22103=4) goto 30150 [AUTOAUSFÜLLEN zas2]  
 if ((22119-20106<=168 OR 22108=2) & 22103=2,3) goto 22103 [AUTOAUSFÜLLEN zas2]

#### Variablen

ts11217_O	anderer angestrebter Schulabschluss	spSchool
-----------	-------------------------------------	----------

#### 22133 Welche ungefähre Gesamtnote hatten Sie bei diesem Schulabschluss auf dem Abschlusszeugnis?

|\_|\_|\_|\_|\_|\_|\_|

es gab keine Note [-6] ☐

if (22119-20106>168 & 22108<>2) goto 22134  
 if ((22119-20106<=168 OR 22108=2) & 22103=4) goto 30150 [AUTOAUSFÜLLEN zas2]  
 if ((22119-20106<=168 OR 22108=2) & 22103=2,3) goto 22103 [AUTOAUSFÜLLEN zas2]

#### Variablen

ts11218	Gesamtnote	spSchool
ts11308	Gesamtnote	spSchoolExtExam

Bedingung: [22103=2,4]

**22134 Haben Sie in dieser Zeit von <asstm/asstj 22118> bis <asendm/asendj 22119> für mindestens einen Monat eine Schule in einem anderen Land als in Deutschland besucht?**

Bedingung: [22103=3]

**22134 Haben Sie in dieser Zeit von <asstmPRE/asstjPRE> bis <asendm/asendj 22119> für mindestens einen Monat eine Schule in einem anderen Land als in Deutschland besucht?**

<<Nicht erfasst werden sollen kurze Besuche an Partnerschulen.>>

ja [1] ☐

nein [2] ☐

Angabe verweigert [-97] ☐

Weiß nicht [-98] ☐

if (22103=4) goto 30150 [AUTOAUSFÜLLEN zas2]  
if (22103=2,3) goto 22103 [AUTOAUSFÜLLEN zas2]

#### Variablen

ts11219	Schulbesuch für mind. 1 Monat im Ausland	spSchool
---------	--	----------

## 23BV

### 23103 [AUTO] Episodenmodus

Erstbefragung [1] ☐

neue aufgenommene Episode im Panel [2] ☐

aufgesetzte Episode im Panel [3] ☐

im X-Modul ergänzt [4] ☐

if (23103=1,2,4) goto 23105  
if (23103=3) goto 23104  
[AUTOIF (bvnPRE<>.) 23103=3]

#### Variablen

ts13301	Episodenmodus	spVocPrep
---------	---------------	-----------

Bedingung: [23103=1 & 23105(n-1)=.]

**23105 Haben Sie jemals an folgenden Maßnahmen teilgenommen?**

Bedingung: [23103=1 & 23105(n-1)<>.]

**23105 Haben Sie noch an einer weiteren der folgenden Maßnahmen teilgenommen, von der sie bisher noch nicht berichtet haben?**

Bedingung: [23103=2 & 23105(n-1)=.]

**23105 Haben Sie seit <intmpRE/intjPRE> an einer der folgenden Maßnahmen teilgenommen?**

Bedingung: [23103=2 & 23105(n-1)<>.]

**23105 Haben Sie seit <intmpRE/intjPRE> noch an einer weiteren der folgenden Maßnahmen teilgenommen?**

Bedingung: [23103=4]

**23105 An welcher der folgenden Maßnahmen haben Sie teilgenommen?**

<<Antworten vorlesen. Bei mehreren Maßnahmen mit der ersten nach Verlassen der Schule beginnen.>>

Berufsvorbereitungsjahr [1] ☐

Berufsgrundbildungsjahr [2] ☐

einjährige Berufsfachschulausbildung speziell zur  
Berufsvorbereitung [3] ☐

berufsvorbereitende Maßnahmen des  
Arbeitsamtes/Arbeitsagentur (z.B. JUMP, EQJ, AQJ) [4] ☐

Nein, keine der Maßnahmen besucht [5] ☐

Angabe verweigert [-97] ☐

Weiß nicht [-98] ☐

if (23105=1,2,3,4) goto 23110

if (23105=5,-7,-8) goto [AUTOAUSFÜLLEN zbv2] 24101

Variablen

ts13101	Intro Berufsvorbereitung	spVocPrep
---------	--------------------------	-----------



Bedingung: [23103=1,2,4]

#### 23112 Bis wann haben Sie diese Maßnahme besucht?

Bedingung: [23103=3]

#### 23112 Bis wann haben Sie diese Maßnahme besucht?

Erinnert sich ZP nur an Jahreszeiten, bitte folgende Nummern eingeben: 21= Jahresanfang/Winter, 24=Frühjahr/Ostern, 27=Jahresmitte/Sommer, 30=Herbst, 32=Jahresende

|\_|\_|\_|\_|\_|\_|\_|

bis heute [-5]

☐

|\_|\_|\_|\_|\_|\_|\_|

bis heute [-5]

☐

if (23112<>-5,-7,-8 & 23112=20102) goto 23113

if (23112<>-5,-7,-8 & 23112<20102) goto 23115

if (23112=-5 & 23103=1,2,3) goto 23103

if (23112=-5 & 23103=4) goto 30150

if (23112=-7,-8) goto 23115

[AUTOIF (23112=-5) 23113=1]

#### Variablen

ts1312m	Ende Berufsvorbereitung (Monat)	spVocPrep
ts1312m_g1	Prüfmodul: Enddatum (Monat, ediert)	spVocPrep
ts1312y	Ende Berufsvorbereitung (Jahr)	spVocPrep
ts1312y_g1	Prüfmodul: Enddatum (Jahr, ediert)	spVocPrep

#### 23113 Nehmen Sie derzeit noch an dieser Maßnahme teil?

ja, nehme noch teil [1]

☐

nein [2]

☐

Angabe verweigert [-97]

☐

Weiß nicht [-98]

☐

if (23113=1 & 23103=1,2,3) goto 23103

if (23113=1 & 23103=4) goto 30150

if (23113=2,-7,-8) goto 23115

#### Variablen

ts1312c	Andauern des Berufsvorbereitungsjahres	spVocPrep
ts1312c_g1	Prüfmodul: Episode dauert an (ediert)	spVocPrep

<b>23115 Haben Sie die Maßnahme vorzeitig abgebrochen oder haben Sie bis zum Ende teilgenommen?</b>	
<<Personen, die gerade in einer Unterbrechungsphase sind, bitte bei vorzeitig abgebrochen (=1) einordnen.>>	
vorzeitig abgebrochen [1]	<input type="checkbox"/>
bis zum Ende teilgenommen [2]	<input type="checkbox"/>
Angabe verweigert [-97]	<input type="checkbox"/>
Weiß nicht [-98]	<input type="checkbox"/>
if (23103=1,2,3) goto 23103 if (23103=4) goto 30150	

Variablen		
ts13201	Abbruch Berufsvorbereitung	spVocPrep

## 24AB

<b>24103 [AUTO] Episodenmodus</b>	
Erstbefragung [1]	<input type="checkbox"/>
neue aufgenommene Episode im Panel [2]	<input type="checkbox"/>
aufgesetzte Episode im Panel [3]	<input type="checkbox"/>
im X-Modul ergänzt [4]	<input type="checkbox"/>
if (24103=1,2 & 24105(n-1)>=1) goto 24105 if (24103=1,2 & 24106(n-1)>=1) goto 24106 if (24103=1,2 & 24107(n-1)>=1) goto 24107 if (24103=1,2 & 24108(n-1)>=1) goto 24108 if (24103=3) goto 24104 if 24103=4 goto [AUTOAUSFÜLLEN zsab2] 24109  [AUTOIF (abnrPRE<>.) 24103=3] [AUTOIF (24103=3 & abinausPRE=1) 24121=1] [AUTOIF (24103=3 & abinausPRE=2) 24121=2] [AUTOIF (abtypPRE=1) 24111=1, (abtypPRE=2) 24111=3, (abtypPRE=3) 24111=4, (abtypPRE=4) 24111=5, (abtypPRE=5) 24111=7, (abtypPRE=6) 24111=9, (abtypPRE=7) 24111=10, (abtypPRE=8) 24111=15, (abtypPRE=9) 24111=16, (abtypPRE=10) 24111=11, (abtypPRE=11) 24111=12, (abtypPRE=12) 24111=13, (abtypPRE=13) 24111=14, (abtypPRE=14) 24111=17]	

Variablen		
ts15300	Episodenmodus	spVocTrain

<b>[HILF]</b>	
kein Studienabschluss [0]	<input type="checkbox"/>
BA, MA, Diplom, Staatsexamen [1]	<input type="checkbox"/>
Promotion [2]	<input type="checkbox"/>


Variablen		
ts15911	Person mit Studienabschluss	spVocTrain

<p><b>24111 [IF 24103=1 &amp; 24109=1]</b>  <b>Beginnen wir mit Ihrer allerersten Ausbildung. Bitte sagen Sie mir, was für eine Ausbildung das war.</b></p> <p><b>IF [24103=2,3,4 OR 24109&gt;1]</b>  <b>Was für eine Ausbildung war/ist das?</b></p> <p>&lt;&lt;Vorgaben bitte nicht vorlesen!          In Zweifelsfällen (z.B. bei Krankenschwestern) bitte nachfragen, ob es eine betriebliche (Code 1) oder schulische (Code 2) Ausbildung war. Mit Universität sind auch Kunst-, Musik-, Sporthochschulen, Pädagogische, Theologische, Technische Hochschulen oder Gesamthochschulen gemeint! Falls ZP "Umschulung" angibt, bitte den Typ der Umschulung genau einordnen lassen (Umschulungen können sein: Lehre, Berufsfachschule, Fachschule, Lehrgänge, Kurse zum Erwerb von Lizenzen).&gt;&gt;</p>
---



Lehre (Facharbeiter-, duale Berufsausbildung) [1]	<input type="checkbox"/>
Ausbildung an einer Schule des Gesundheitswesens [2]	<input type="checkbox"/>
Berufsfachschulausbildung [3]	<input type="checkbox"/>
Ausbildung an einer anderen Fachschule (auch Fachlehrerausbildung) [4]	<input type="checkbox"/>
Meister- oder Technikerausbildung (auch Ingenieurschulen) [5]	<input type="checkbox"/>
Studium an einer Verwaltungs- und Wirtschaftsakademie (VWA) [6]	<input type="checkbox"/>
Studium an einer Berufsakademie [7]	<input type="checkbox"/>
Studium an einer Verwaltungsfachhochschule [8]	<input type="checkbox"/>
Studium an einer Fachhochschule (nicht Verwaltungsfachhochschule) [9]	<input type="checkbox"/>
Studium an einer Universität [10]	<input type="checkbox"/>
Facharztausbildung [11]	<input type="checkbox"/>
ein Lehrgang zur Vorbereitung auf eine Laufbahnprüfung im öffentlichen Dienst [12]	<input type="checkbox"/>
ein Lehrgang bei einem Verband oder einer Kammer (IHK-Lehrgang) [13]	<input type="checkbox"/>
ein Kurs zum Erwerb einer Lizenz (Schweißer-, Stapler oder Taxifahrerschein, Netzwerkadministrator) besucht [14]	<input type="checkbox"/>
Promotion [15]	<input type="checkbox"/>
Habilitation [16]	<input type="checkbox"/>
eine andere Ausbildung [17]	<input type="checkbox"/>
Angabe verweigert [-97]	<input type="checkbox"/>
Weiß nicht [-98]	<input type="checkbox"/>
if (24111=1,3,5,11-16,-7,-8) goto 24116 if (24111=2,4) goto 24113 if (24111=6-10) goto 24114 if (24111=17) goto 24112	

Variablen		
ts15201	Ausbildungstyp	spVocTrain

<b>24112 Was war das genau?</b>  
goto 24116

Variablen		
ts15202_O	andere Ausbildung	spVocTrain

<b>24113 Dauert diese Ausbildung, wenn man sie Vollzeit macht, in der Regel ein Jahr, zwei Jahre, drei Jahre oder mehr als drei Jahre?</b>	
<<Bei genauen Angaben (zum Beispiel 2,5 Jahre) bitte abrunden (im Beispiel auf 2 Jahr). Falls weniger als 1 Jahr, bitte 1 Jahr eintragen.>>	
ein Jahr [1]	<input type="checkbox"/>
zwei Jahre [2]	<input type="checkbox"/>
drei Jahre [3]	<input type="checkbox"/>
mehr als drei Jahre [4]	<input type="checkbox"/>
Angabe verweigert [-97]	<input type="checkbox"/>
Weiß nicht [-98]	<input type="checkbox"/>
goto 24116	

Variablen		
ts15203	Dauer Fachschulausbildung	spVocTrain
ts15203_ha	übliche Ausbildungsdauer (harmonisiert)	spVocTrain

<b>24114 War das ein dualer Studiengang, bei dem Sie die Möglichkeit hatten, auch eine Berufsausbildung zu machen?</b>	
<<Nicht gemeint sind Studiengänge, die zu zwei Studienabschlüssen führen.>>	
ja [1]	<input type="checkbox"/>
nein [2]	<input type="checkbox"/>
Angabe verweigert [-97]	<input type="checkbox"/>
Weiß nicht [-98]	<input type="checkbox"/>
if (ANY(22122)<>4,5 OR asabiPRE=0) goto 24115 if (ANY(22122)=4,5 OR asabiPRE=1) goto 24116	

Variablen		
ts15204	dualer Studiengang	spVocTrain

<b>24115 Auf welchem Weg haben Sie die Studienberechtigung erworben?</b>	
Sonderprüfung für Begabte (Immaturenprüfung, Prüfung für die Zulassung zum Studium ohne Reifezeugnis) [1]	<input type="checkbox"/>
als beruflich Qualifizierter [2]	<input type="checkbox"/>
Eignungsprüfung (für Kunst-, Sport- und Musikhochschulen) [3]	<input type="checkbox"/>
Angabe verweigert [-97]	<input type="checkbox"/>
Weiß nicht [-98]	<input type="checkbox"/>

Variablen		
ts15205	Studienberechtigung	spVocTrain

Bedingung: [24108<>1 & 24111=1-5,17,-7,-8]

**24116 In welchem Beruf genau haben Sie diese Ausbildung gemacht? Bitte nennen Sie mir die genaue Bezeichnung.**

Bedingung: [24108<>1 & 24111=6-10]

**24116 Welches Hauptfach haben Sie studiert? Wenn Sie mehr als ein Hauptfach studiert haben, geben Sie bitte alle Hauptfächer an. Bitte nennen Sie mir die genauen Bezeichnungen.**

Bedingung: [24108<>1 & 24111=15]

**24116 In welchem Fach haben Sie promoviert? Bitte nennen Sie mir die genaue Bezeichnung.**

Bedingung: [24108<>1 & 24111=16]

**24116 In welchem Fach haben Sie habilitiert? Bitte nennen Sie mir die genaue Bezeichnung.**

Bedingung: [24108<>1 & 24111=11]

**24116 Welchen Facharzt haben Sie gemacht? Bitte nennen Sie mir die genaue Bezeichnung.**

Bedingung: [24108<>1 & 24111=12-14]

**24116 Um was ging es bei diesem Kurs oder Lehrgang genau? Bitte nennen Sie mir die genaue Bezeichnung.**

Bedingung: [24108=1]

**24116 In welchem Beruf genau haben Sie diesen Abschluss gemacht? Bitte nennen Sie mir die genaue Bezeichnung.**

<<Keine Nebenfächer aufnehmen. Bei Wechsel eines Hauptfaches bitte neue Episode aufnehmen. Ein Doppelstudium soll als zwei unterschiedliche Episoden abgelegt werden.>>



if (24108=1) goto 24119

if (24108<>1) goto 24118

Variablen		
ts15291_g1	Berufs-/Fachbezeichnung (KldB 1988)	spVocTrain
ts15291_g2	Berufs-/Fachbezeichnung (KldB 2010)	spVocTrain
ts15291_g3	Berufs-/Fachbezeichnung (ISCO-88)	spVocTrain
ts15291_g4	Berufs-/Fachbezeichnung (ISCO-08)	spVocTrain
ts15291_g5	Berufs-/Fachbezeichnung (ISEI-88)	spVocTrain
ts15291_g6	Berufs-/Fachbezeichnung (SIOPS-88)	spVocTrain
ts15291_g7	Berufs-/Fachbezeichnung (MPS)	spVocTrain
ts15291_g9	Berufs-/Fachbezeichnung (BLK)	spVocTrain
ts15291_g12	Berufs-/Fachbezeichnung (Kodierschema)	spVocTrain
ts15291_g13	Berufs-/Fachbezeichnung (Kurskennziffer)	spVocTrain
ts15291_g14	Berufs-/Fachbezeichnung (ISEI-08)	spVocTrain
ts15291_g16	Berufs-/Fachbezeichnung (SIOPS-08)	spVocTrain

Bedingung: if (24111=1- 5,17,-7,-8)

**24118 Von wann bis wann haben Sie diese Ausbildung gemacht?**

Bedingung: if (24111 = 6-10)

**24118 Von wann bis wann haben Sie dieses Hauptfach/diese Hauptfächer studiert?**

Bedingung: if (24111=15)

**24118 Von wann bis wann haben Sie in diesem Fach promoviert?**

Bedingung: if (24111 =16)

**24118 Von wann bis wann haben Sie in diesem Fach habilitiert?**

Bedingung: if (24111 =11)

**24118 Von wann bis wann haben Sie diesen Facharzt gemacht?**

Bedingung: if (24111 =12-14)

**24118 Von wann bis wann haben Sie diesen Kurs oder Lehrgang gemacht?**

<<Sofern Ausbildung unterbrochen wurde, den gesamten Zeitraum erfassen.

Erinnert sich ZP nur an Jahreszeiten, bitte folgende Nummern eingeben:

21 = Jahresanfang/Winter,

24 = Frühjahr/Ostern,

27 = Jahresmitte/Sommer,

30 = Herbst,

32 = Jahresende>>

|\_|\_|\_| [Monat]

Range: 0 - 12

|\_|\_|\_|\_| [Jahr]

Range: 1,900 - 9,999

#### Variablen

ts1511m	Startdatum Ausbildungsepisode (Monat)	spVocTrain
ts1511y	Startdatum Ausbildungsepisode (Jahr)	spVocTrain
ts1511m_g1	Prüfmodul: Startdatum (Monat, ediert)	spVocTrain
ts1511y_g1	Prüfmodul: Startdatum (Jahr, ediert)	spVocTrain

Bedingung: [24103=1,2,4 & 24111=1-5,17,-7,-8]

**24119 (Bis wann haben Sie diese Ausbildung gemacht?)**

Bedingung: [24103=1,2,4 & 24111=6-10]

**24119 (Bis wann haben Sie diese Fächerkombination studiert?)**

Bedingung: [24103=1,2,4 & 24111=15]

**24119 (Bis wann haben Sie in diesem Fach promoviert?)**

Bedingung: [24103=1,2,4 & 24111=16]

**24119 (Bis wann haben Sie in diesem Fach habilitiert?)**

Bedingung: [24103=1,2,4 & 24111=11]

**24119 (Bis wann haben Sie diesen Facharzt gemacht?)**

Bedingung: [24103=1,2,4 & 24111=12-14]

**24119 (Bis wann haben Sie diesen Kurs oder Lehrgang gemacht?)**

Bedingung: [24103=1,2,4 & 24108=1]

**24119 Wann haben Sie diesen Abschluss gemacht?**

Bedingung: [24103=3 &amp; 24111=1-5,17,-7,-8]

**24119 Bis wann haben Sie diese Ausbildung gemacht?**

Bedingung: [24103=3 &amp; 24111=6-10]

**24119 Bis wann haben Sie diese Fächerkombination studiert?**

Bedingung: [24103=3 &amp; 24111=15]

**24119 Wann haben Sie promoviert?**

Bedingung: [24103=3 &amp; 24111=16]

**24119 Wann haben Sie sich habilitiert?**

Bedingung: [24103=3 &amp; 24111=11]

**24119 Bis wann haben Sie diese Facharztausbildung gemacht?**

Bedingung: [24103=3 &amp; 24111=12-14]

**24119 Bis wann haben Sie diesen Kurs oder Lehrgang gemacht?**

<<Sofern Ausbildung unterbrochen wurde, den gesamten Zeitraum erfassen. erinnert sich ZP nur an Jahreszeiten, bitte folgende Nummern eingeben: 21=Jahresanfang/Winter, 24=Frühjahr/Ostern, 27=Jahresmitte/Sommer, 30=Herbst, 32=Jahresende>>

--	--	--	--	--	--	--

bis heute [-5]

☐

--	--	--	--	--	--	--

bis heute [-5]

☐

```
if (24119<>-5,-7,-8 & 22119=20102(intm/intj) ) goto 24120
if (24119<>-5,-7,-8 & 22119<>20102(intm/intj) & 24103=1,2,4) goto 24121
if (24119<>-5,-7,-8 & 22119<>20102(intm/intj) & 24103=3 & abinausPRE=1) goto 24122
if (24119<>-5,-7,-8 & 22119<>20102(intm/intj) & 24103=3 & abinausPRE=2) goto 24125
if (24119=-5,-7,-8 & 24103=1,2,4) goto 24121
if (24119=-5,-7,-8 & 24103=3 & abinausPRE=1) goto 24122
if (24119=-5,-7,-8 & 24103=3 & abinausPRE=2) goto 24125
[AUTOIF (24119=-5) 24120=1]
```

**Variablen**

ts1512m	Enddatum Ausbildungsepisode (Monat)	spVocTrain
ts1512y	Enddatum Ausbildungsepisode (Jahr)	spVocTrain
ts1512m_g1	Prüfmodul: Enddatum (Monat, ediert)	spVocTrain
ts1512y_g1	Prüfmodul: Enddatum (Jahr, ediert)	spVocTrain

Bedingung: if (24111 = 1 - 5, 17, -97, -98)

**24120 Machen Sie diese Ausbildung derzeit noch?**

Bedingung: if (24111 = 6 - 10)

**24120 Studieren Sie derzeit noch dieses Fach/diese Fächer?**

Bedingung:  
if (24111 = 15)

**24120 Promovieren Sie derzeit noch?**

**if (24111 = 16)  
Habilitieren Sie derzeit noch?**

Bedingung:  
if (24111 = 11)

**24120 Machen Sie derzeit noch die Facharztausbildung?**

Bedingung:  
if (24111 = 12 - 14)

**24120 Machen Sie derzeit noch diesen Kurs oder Lehrgang?**

Bedingung:  
if (24108 = 1)

**24120 Sind Sie momentan noch dabei, diese Prüfung zu machen?**

ja [1] ☐

nein [2] ☐

Angabe verweigert [-97] ☐

Weiß nicht [-98] ☐

if (24103=1,2,4) goto 24121  
if (24103=3 & abinausPRE=1) goto 24122  
if (24103=3 & abinausPRE=2) goto 24125

**Variablen**

ts1512c	Andauern der Ausbildungsepisode	spVocTrain
ts1512c_g1	Prüfmodul: Episode dauert an (ediert)	spVocTrain

Bedingung: if (24108<>1 & 24111=1)

**24121 Befindet/Befand sich Ihr Ausbildungsbetrieb in Deutschland oder im Ausland?**

Bedingung:

if (24108<>1 & (24111=2-4))

**24121**

**Befindet/Befand sich die (Berufs-)Fachschule in Deutschland oder im Ausland?**

Bedingung:

if (24108<>1 & (24111=6-10,15,16))

**24121**

**Befindet/Befand sich die Hochschule oder Akademie in Deutschland oder im Ausland?**

Bedingung:

if (24108<>1 & (24111=5, 11-14,17,-7,-8))

**24121**

**Befindet/Befand sich die Ausbildungsstätte in Deutschland oder im Ausland?**

Bedingung: if (24108=1)

**24121 Haben Sie diesen Ausbildungsabschluss in Deutschland oder im Ausland gemacht?**

<<Bitte nach heutigem Gebietsstand zuordnen! Falls mehrere Länder, bitte nachfragen, wo Ausbildung überwiegend gemacht wurde.>>

in Deutschland [1] ☐

im Ausland [2] ☐

Angabe verweigert [-97] ☐

Weiß nicht [-98] ☐

if (24121=1 & 24108<>1) goto 24122

if (24121=1 & 24108=1 & 24120=1) goto 24146

if (24121=1 & 24108=1 & 24120<>1) goto 24141

if (24121=2) goto 24125

if (24121=-7,-8 & 24108<>1) goto 24127

if (24121=-7,-8 & 24108=1 & 24120=1) goto 24146

if (24121=-7,-8 & 24108=1 & 24120<>1) goto 24141

Variablen

ts15206	Ausbildung im In- oder Ausland	spVocTrain
---------	--------------------------------	------------

ts15206_g1	Ausbildung im In- oder Ausland (bereinigt)	spVocTrain
------------	--	------------

Bedingung: if (24111=1)

**24122 Nennen Sie mir bitte den Ort bzw. die Gemeinde, in dem sich der Ausbildungsbetrieb befand/befindet!**

Bedingung: if (24111=2- 4)

**24122 Nennen Sie mir bitte den Ort bzw. die Gemeinde, in dem sich die (Berufs-)Fachschule befand/befindet!**

Bedingung: if (24111=6-10,15,16)

**24122 Nennen Sie mir bitte den Ort bzw. die Gemeinde, in dem sich die Hochschule oder Akademie befand/befindet!**

Bedingung: if (24111=5,11-14,17,-7,-8)

**24122 Nennen Sie mir bitte den Ort bzw. die Gemeinde, in dem sich die Ausbildungsstätte befand/befindet!**

*Bitte nach heutigem Gebietsstand zuordnen!*

Gemeindeliste [999997] ☐

Ort nicht in Liste [-96] ☐

Angabe verweigert [-97] ☐

Weiß nicht [-98] ☐

if (24122=[Gemeindeliste] & 24103=1,2,4) goto 24127  
 if (24122=[Gemeindeliste] & 24103=3 & 24120 <>1) goto 24140  
 if (24122=[Gemeindeliste] & 24103=3 & 24120 =1) goto 24135  
 if (24122=-6) goto 24123  
 if ( 24122=-7,-8 & 24103=1,2,4) goto 24127  
 if ( 24122=-7,-8 & 24103=3 & 24120 <>1) goto 24140  
 if ( 24122=-7,-8 & 24103=3 & 24120 =1) goto 24135

#### Variablen

ts15207_g1	Gemeinde der Ausbildungsstätte (West/Ost)	spVocTrain
ts15207_g2	Gemeinde der Ausbildungsstätte (RS Bundesland)	spVocTrain
ts15207_g3R	Gemeinde der Ausbildungsstätte (Regierungsbezirk)	spVocTrain
ts15207_g4R	Gemeinde der Ausbildungsstätte (Kreis)	spVocTrain



Bedingung: [24111=1]

**24125 In welchem Land befindet/befand sich der Ausbildungsbetrieb?**

Bedingung: [24111=2-4]

**24125 In welchem Land befindet/befand sich die (Berufs-) Fachschule?**

Bedingung: [24111=6-10,15,16]

**24125 In welchem Land befindet/befand sich die Hochschule oder Akademie?**

Bedingung: [24111=5,11-14,17,-7,-8]

**24125 In welchem Land befindet/befand sich die Ausbildungsstätte?**

Bedingung: [24108=1]

**24125 In welchem Land machen/machten Sie diesen Ausbildungsabschluss?**

Länderliste [999997]

☐

Anderes Land/ Land nicht in Liste [-96]

☐

Angabe verweigert [-97]

☐

Weiß nicht [-98]

☐

if (24108=1 & 24120=1) goto 24146  
if (24108=1 & 24120<>1) goto 24141  
if (24108<>1 & 24103=1,2,4) goto 24127  
if (24103=3 & 24120 <>1) goto 24140  
if (24103=3 & 24120 =1) goto 24135

#### Variablen

ts1521s_g1R	Land der Ausbildung	spVocTrain
ts1521s_g2	Land der Ausbildung (kategorisiert)	spVocTrain

Bedingung: if (24111=1-5,17,-7,-8)

**24127**

**Machen/Machten Sie diese Ausbildung hauptsächlich oder nebenher, z.B. neben einer Erwerbstätigkeit oder Arbeitslosigkeit?**

Bedingung: if (24111 = 6-10)

**24127**

**Studieren/Studierten Sie dieses Fach/diese Fächer hauptsächlich oder nebenher, z.B. neben einer Erwerbstätigkeit oder Arbeitslosigkeit?**

Bedingung: if (24111=15)

**24127**

**Promovieren/Promovierten Sie hauptsächlich oder nebenher, z.B. neben einer Erwerbstätigkeit oder Arbeitslosigkeit?**

Bedingung: if (24111=16)

**24127**

**Habilitieren/Habilitierten Sie hauptsächlich oder nebenher, z.B. neben einer Erwerbstätigkeit oder Arbeitslosigkeit?**

Bedingung: if (24111=11)

**24127**

**Machen/Machten Sie den Facharzt hauptsächlich oder nebenher, z.B. neben einer Erwerbstätigkeit oder Arbeitslosigkeit?**

Bedingung:  
if (24111=12-14)

**24127**

**Machen/Machten Sie diesen Kurs/Lehrgang hauptsächlich oder nebenher, z.B. neben einer Erwerbstätigkeit oder Arbeitslosigkeit?**

hauptsächlich [1] ☐

nebenher [2] ☐

Angabe verweigert [-97] ☐

Weiß nicht [-98] ☐

if (24111=1) goto 24128

if (24111=12-14,17) goto 24133

if (24111=2-11,15-16,-7,-8 & 24120<>1) goto 24140

if (24111=2-11,15-16,-7,-8 & 24120=1) goto 24135

[AUTOIF (24103=3) 24127=abvzPRE]

Variablen


ts15211	Ausbildung nebenher oder hauptsächlich	spVocTrain
---------	--	------------

<b>24128 Findet/Fand diese Ausbildung in einem Betrieb oder in einer überbetrieblichen bzw. außerbetrieblichen Einrichtung statt?</b>	
in einem Betrieb [1]	<input type="checkbox"/>
in einer über- bzw. außerbetrieblichen Einrichtung [2]	<input type="checkbox"/>
Angabe verweigert [-97]	<input type="checkbox"/>
Weiß nicht [-98]	<input type="checkbox"/>
if (24128=1) goto 24130 if ( 24128=2,-7,-8 & 24120 <>1) goto 24140 if ( 24128=2,-7,-8 & 24120=1) goto 24135	

Variablen		
ts15212	Ausbildung in Betrieb oder außerbetrieblicher Einrichtung	spVocTrain

<b>24130 Ist/War der Ausbildungsbetrieb ein Betrieb des Öffentlichen Dienstes?</b>	
ja [1]	<input type="checkbox"/>
nein [2]	<input type="checkbox"/>
Angabe verweigert [-97]	<input type="checkbox"/>
Weiß nicht [-98]	<input type="checkbox"/>
if (24130=1) goto 24132 if (24130=2,-7,-8) goto 24129	

Variablen		
ts15213	Ausbildung in Betrieb des Öffentlichen Dienstes	spVocTrain

<b>24129 Zu welcher Branche bzw. zu welchem Wirtschaftszweig gehört/e dieser Betrieb? Bitte nennen Sie mir die genaue Bezeichnung.</b>	
 <hr/> <hr/>	

Variablen		
ts15214_g1	Wirtschaftszweig Ausbildungsbetrieb (WZ 2008)	spVocTrain

#### 24132 Wie viele Personen sind/waren in diesem Betrieb beschäftigt?

*Betrieb meint die Betriebsstätte, also die Beschäftigten am Standort. Anzahl der Beschäftigten inkl. des/der Befragten.*

1 bis unter 5 [1]	<input type="checkbox"/>
5 bis unter 10 [2]	<input type="checkbox"/>
10 bis unter 20 [3]	<input type="checkbox"/>
20 bis unter 50 [4]	<input type="checkbox"/>
50 bis unter 100 [5]	<input type="checkbox"/>
100 bis unter 200 [6]	<input type="checkbox"/>
200 bis unter 250 [7]	<input type="checkbox"/>
250 bis unter 500 [8]	<input type="checkbox"/>
500 bis unter 1.000 [9]	<input type="checkbox"/>
1.000 bis unter 2.000 [10]	<input type="checkbox"/>
2.000 und mehr [11]	<input type="checkbox"/>
Angabe verweigert [-97]	<input type="checkbox"/>
Weiß nicht [-98]	<input type="checkbox"/>
if (24120 <> 1) goto 24140 if (24120=1) goto 24135	

Variablen		
ts15215	Betriebsgröße des Ausbildungsbetriebs	spVocTrain
ts15215_ha	Betriebsgröße des Ausbildungsbetriebs (harmonisiert)	spVocTrain

<b>24133</b> <b>[24111=12-14]</b> <b>Ist/War vorgesehen, den Kurs oder Lehrgang mit einem Abschluss oder einer Teilnahmebestätigung zu beenden oder ist/war keines von beiden vorgesehen?</b>	
<b>[24111=17]</b> <b>Ist/War vorgesehen, die Ausbildung mit einem Abschluss oder einer Teilnahmebestätigung zu beenden oder ist/war keines von beiden vorgesehen?</b>	
Abschluss [1]	<input type="checkbox"/>
Teilnahmebestätigung [2]	<input type="checkbox"/>
keines von beiden [3]	<input type="checkbox"/>
Angabe verweigert [-97]	<input type="checkbox"/>
Weiß nicht [-98]	<input type="checkbox"/>
if (24133=1 & 24120<>1) goto 24140 if (24120=1) goto 24135 if (24133= 2,3,-7,-8 & 24120<>1) goto 24134	

Variablen		
ts15216	Kurs / Lehrgang mit Abschluss oder Teilnahmebestätigung	spVocTrain

<b>24134</b> <b>[24111=12-14]</b> <b>Haben Sie an diesem Kurs oder Lehrgang bis zum Ende teilgenommen oder haben Sie ihn vorzeitig abgebrochen?</b>	
<b>[24111=17]</b> <b>Haben Sie an dieser Ausbildung bis zum Ende teilgenommen oder haben Sie die Ausbildung vorzeitig abgebrochen?</b>	
bis zum Ende teilgenommen [1]	<input type="checkbox"/>
vorzeitig abgebrochen [2]	<input type="checkbox"/>
Angabe verweigert [-97]	<input type="checkbox"/>
Weiß nicht [-98]	<input type="checkbox"/>
goto 24135	

Variablen		
ts15217	Abschluss des Kurses / Lehrgangs	spVocTrain

**24140** [24111=1-5,17,-7,-8]  
Haben Sie diese Ausbildung am Ende erfolgreich abgeschlossen?  
[24111=6-10]  
Haben Sie dieses Studium am Ende erfolgreich abgeschlossen?

[24111=11]  
Haben Sie diese Facharztausbildung am Ende erfolgreich abgeschlossen?

[24111=12-14]  
Haben Sie diesen Kurs oder Lehrgang am Ende erfolgreich abgeschlossen?

[24111=15]  
Haben Sie diese Promotion am Ende erfolgreich abgeschlossen?

[24111=16]  
Haben Sie diese Habilitation am Ende erfolgreich abgeschlossen?

ja [1] ☐

nein [2] ☐

Angabe verweigert [-97] ☐

Weiß nicht [-98] ☐

if (24103=1,2,4) goto 24135  
if (24140=1 & 24103=3) goto 24141  
if 24140= 2 & 24103=3) goto 24146  
if ( 24140=-7,-8 & 24103=3] 24141

#### Variablen

ts15218	Erfolgreicher Abschluss der Ausbildung	spVocTrain
---------	--	------------

Bedingung: if (24111 = 1 - 5, 17, -97, -98)

**24135**

**Haben Sie diese Ausbildung zwischendurch einmal unterbrochen?**

Bedingung:

if (24111 = 6 - 10)

**24135**

**Haben Sie dieses Studium zwischendurch einmal unterbrochen?**

Bedingung:

if (24111 = 11)

**24135**

**Haben Sie diese Facharztausbildung zwischendurch einmal unterbrochen?**

Bedingung:

if (24111 = 12 - 14)

**24135**

**Haben Sie diesen Kurs oder Lehrgang zwischendurch einmal unterbrochen?**

Bedingung:

if (24111 = 15)

**24135**

**Haben Sie diese Promotion zwischendurch einmal unterbrochen?**

Bedingung:

if (24111 = 16)

**24135**

**Haben Sie diese Habilitation zwischendurch einmal unterbrochen?**

ja [1]

☐

nein [2]

☐

Angabe verweigert [-97]

☐

Weiß nicht [-98]

☐

if (24135=1) goto 24135a

if (24135=2,-7,-8 & 24133=2,3,-7,-8 & 24121<>2) goto 24148

if (24135=2,-7,-8 & 24133=2,3,-7,-8 & 24121=2 & 24103=1,2,3) goto [AUTOAUSFÜLLEN zsab3] 24103

if (24135=2,-7,-8 & 24133=2,3,-7,-8 & 24121=2 & 24103=4) goto [AUTOAUSFÜLLEN zsab3] 30150

if (24135=2,-7,-8 & 24140=1) goto 24141

if (24135=2,-7,-8 & (24140=2,-7,-8 OR 24120=)) goto 24146

Variablen

ts15310

Unterbrechung der Ausbildung

spVocTrain

24135a

[AUTO] Nummer der Ausbildungsunterbrechungsepisode

Range: 0 - 100

Variablen		
ts15311_w1	Ausbildungsunterbrechungsepisode	spVocTrain
ts15311_w2	Ausbildungsunterbrechungsepisode	spVocTrain
ts15311_w3	Ausbildungsunterbrechungsepisode	spVocTrain



Bedingung: [24135a=1 & 24111=1-5,17,-7,-8]

**24136 Von wann bis wann haben Sie diese Ausbildung das erste Mal unterbrochen?**

Bedingung: [24135a=1 & 24111=6-10]

**24136 Von wann bis wann haben Sie dieses Studium das erste Mal unterbrochen?**

Bedingung: [24135a=1 & 24111=11]

**24136 Von wann bis wann haben Sie diese Facharztausbildung das erste Mal unterbrochen?**

Bedingung: [24135a=1 & 24111=12-14]

**24136 Von wann bis wann haben Sie diesen Kurs oder Lehrgang das erste Mal unterbrochen?**

Bedingung: [24135a=1 & 24111=15]

**24136 Von wann bis wann haben Sie diese Promotion das erste Mal unterbrochen?**

Bedingung: [24135a=1 & 24111=16]

**24136 Von wann bis wann haben Sie diese Habilitation das erste Mal unterbrochen?**

Bedingung: [24135a>1 & 24111=1-5,17,-7,-8]

**24136 Von wann bis wann haben Sie diese Ausbildung noch einmal unterbrochen?**

Bedingung: [24135a>1 & 24111=6-10]

**24136 Von wann bis wann haben Sie dieses Studium noch einmal unterbrochen?**

Bedingung: [24135a>1 & 24111=11]

**24136 Von wann bis wann haben Sie diese Facharztausbildung noch einmal unterbrochen?**

Bedingung: [24135a>1 & 24111=12-14]

**24136 Von wann bis wann haben Sie diesen Kurs oder Lehrgang noch einmal unterbrochen?**

Bedingung: [24135a>1 & 24111=15]

**24136 Von wann bis wann haben Sie diese Promotion noch einmal unterbrochen?**

Bedingung: [24135a>1 & 24111=16]

**24136 Von wann bis wann haben Sie diese Habilitation noch einmal unterbrochen?**

<<Erinnert sich ZP nur an Jahreszeiten, bitte folgende Nummern eingeben: 21=Jahresanfang/Winter, 24=Frühjahr/Ostern, 27=Jahresmitte/Sommer, 30=Herbst, 32=Jahresende>>

|\_|\_|\_|\_|\_|\_|\_|\_|

|\_|\_|\_|\_|\_|\_|\_|\_|

#### Variablen

ts1531m_w1	Startdatum Ausbildungsunterbrechungsepisode (Monat)	spVocTrain
ts1531y_w1	Startdatum Ausbildungsunterbrechungsepisode (Jahr)	spVocTrain
ts1531m_w2	Startdatum Ausbildungsunterbrechungsepisode (Monat)	spVocTrain
ts1531y_w2	Startdatum Ausbildungsunterbrechungsepisode (Jahr)	spVocTrain
ts1531m_w3	Startdatum Ausbildungsunterbrechungsepisode (Monat)	spVocTrain
ts1531y_w3	Startdatum Ausbildungsunterbrechungsepisode (Jahr)	spVocTrain

24137 [24135a=1 & 24111=1-5,17,-7,-8] (Bis wann haben Sie zum ersten Mal diese Ausbildung unterbrochen?)  
 [24135a=1 & 24111=6-10] (Bis wann haben Sie zum ersten Mal dieses Studium unterbrochen?)  
 [24135a=1 & 24111=11] (Bis wann haben Sie zum ersten Mal diese Facharztausbildung unterbrochen?)  
 [24135a=1 & 24111=12-14] (Bis wann haben Sie zum ersten Mal diesen Kurs oder Lehrgang unterbrochen?)  
 [24135a=1 & 24111=15] (Bis wann haben Sie zum ersten Mal diese Promotion unterbrochen?)  
 [24135a=1 & 24111=16] (Bis wann haben Sie zum ersten Mal diese Habilitation unterbrochen?)  
 [24135a>1 & 24111=1-5,17,-7,-8] (Bis wann haben Sie nochmal diese Ausbildung unterbrochen?)  
 [24135a>1 & 24111=6-10] (Bis wann haben Sie nochmal dieses Studium unterbrochen?)  
 [24135a>1 & 24111=11] (Bis wann haben Sie nochmal diese Facharztausbildung unterbrochen?)  
 [24135a>1 & 24111=12-14] (Bis wann haben Sie nochmal diesen Kurs oder Lehrgang unterbrochen?)  
 [24135a>1 & 24111=15] (Bis wann haben Sie nochmal diese Promotion unterbrochen?)  
 [24135a>1 & 24111=16] (Bis wann haben Sie nochmal diese Habilitation unterbrochen?)

<<Erinnert sich ZP nur an Jahreszeiten, bitte folgende Nummern eingeben:

21= Jahresanfang/Winter,

24= Frühjahr/Ostern,

27= Jahresmitte/Sommer,

30= Herbst,

32= Jahresende>>

|\_|\_| [Monat]

Unterbrechung dauert bis heute [-5]

☐

Range: 0 - 32

|\_|\_|\_|\_| [Jahr]

Unterbrechung dauert bis heute [-5]

☐

Range: 1,900 - 9,999

```
if (24137<>-5,-7,-8 & 24137=20102(intm/intj) goto 24138
if (24137<>-5,-7,-8 & 24137<>20102(intm/intj) goto 24139
if (24137=-5 & 24133=2,3,-7,-8 & 24121<>2) goto 24148
if (24137=-5 & 24133=2,3,-7,-8 & 24121=2 & 24103=1,2,3) goto [AUTOAUSFÜLLEN zsab3] 24103
if (24137=-5 & 24133=2,3,-7,-8 & 24121=2 & 24103=4) goto [AUTOAUSFÜLLEN zsab3] 30150
if (24137=-5 & 24140=1) goto 24141
if (24137=-5 & (24140=2,-7,-8 OR 24120=1)) goto 24146
if (24137=-7,-8) goto 24139
[AUTOIF (24137=-5) 24138=1]
```

Variablen

ts1532m_w1	Enddatum Ausbildungsunterbrechungsepisode (Monat)	spVocTrain
ts1532y_w1	Enddatum Ausbildungsunterbrechungsepisode (Jahr)	spVocTrain
ts1532m_w2	Enddatum Ausbildungsunterbrechungsepisode (Monat)	spVocTrain
ts1532y_w2	Enddatum Ausbildungsunterbrechungsepisode (Jahr)	spVocTrain
ts1532m_w3	Enddatum Ausbildungsunterbrechungsepisode (Monat)	spVocTrain
ts1532y_w3	Enddatum Ausbildungsunterbrechungsepisode (Jahr)	spVocTrain

<b>24138 Dauert diese Unterbrechung derzeit noch an?</b>	
ja [1]	<input type="checkbox"/>
nein [2]	<input type="checkbox"/>
Angabe verweigert [-97]	<input type="checkbox"/>
Weiß nicht [-98]	<input type="checkbox"/>
if (24138=1) goto 24146 if (24138=2,-7,-8) goto 24139	

Variablen		
ts1532c_w1	Andauern der Unterbrechungsepisode	spVocTrain
ts1532c_w2	Andauern der Unterbrechungsepisode	spVocTrain
ts1532c_w3	Andauern der Unterbrechungsepisode	spVocTrain

**24139** [24111=1-5,17,-7,-8]  
Haben Sie diese Ausbildung danach noch einmal unterbrochen?

[24111=6-10]  
Haben Sie dieses Studium danach noch einmal unterbrochen?

[24111=11]  
Haben Sie diese Facharztausbildung danach noch einmal unterbrochen?

[24111=12-14]  
Haben Sie diesen Kurs oder Lehrgang danach noch einmal unterbrochen?

[24111=15]  
Haben Sie diese Promotion danach noch einmal unterbrochen?

[24111=16]  
Haben Sie diese Habilitation danach noch einmal unterbrochen?

ja [1] ☐

nein [2] ☐

Angabe verweigert [-97] ☐

Weiß nicht [-98] ☐

if (24139=1) goto 24135a  
if (24139=2,-7,-8 & 24133=2,3,-7,-8 & 24121<>2) goto 24148  
if (24139=2,-7,-8 & 24133=2,3,-7,-8 & 24121=2 & 24103=1,2,3) goto [AUTOAUSFÜLLEN zsab3] 24103  
if (24139=2,-7,-8 & 24133=2,3,-7,-8 & 24121=2 & 24103=4) goto [AUTOAUSFÜLLEN zsab3] 30150  
if (24139=2,-7,-8 & 24140=1) goto 24141  
if (24139=2,-7,-8 & 24140=2,-7,-8) goto 24146  
if (24139=2,-7,-8 & 24120=1) goto 24146

Variablen		
ts15410_w1	Weitere Unterbrechung der Ausbildungsperiode	spVocTrain
ts15410_w2	Weitere Unterbrechung der Ausbildungsperiode	spVocTrain
ts15410_w3	Weitere Unterbrechung der Ausbildungsperiode	spVocTrain

Bedingung: if (24111 = 12)

**24141**  
**Welche Laufbahnprüfung haben Sie gemacht?**

Bedingung:  
if (24111 <> 12)

**24141**  
**Welchen Abschluss haben Sie gemacht?**

Vorgaben nicht vorlesen.

Gesellen- oder Gehilfenbrief (Facharbeiterbrief) [1]	<input type="checkbox"/>
Abschluss einer Schule des Gesundheitswesens [2]	<input type="checkbox"/>
Berufsfachschulabschluss [3]	<input type="checkbox"/>
anderer Fachschulabschluss [4]	<input type="checkbox"/>
Meisterbrief [5]	<input type="checkbox"/>
Technikerabschluss [6]	<input type="checkbox"/>
Diplom [7]	<input type="checkbox"/>
Bachelor [8]	<input type="checkbox"/>
Master [9]	<input type="checkbox"/>
Fachhochschuldiplom (Dipl(FH)) [10]	<input type="checkbox"/>
Universitätsdiplom [11]	<input type="checkbox"/>
Bachelor Lehramt [12]	<input type="checkbox"/>
Bachelor (ohne Lehramt) [13]	<input type="checkbox"/>
Master Lehramt [14]	<input type="checkbox"/>
Master (ohne Lehramt) [15]	<input type="checkbox"/>
Magister [16]	<input type="checkbox"/>
Erstes Staatsexamen Lehramt [17]	<input type="checkbox"/>
Erstes Staatsexamen (ohne Lehramt) [18]	<input type="checkbox"/>
Zweites Staatsexamen [19]	<input type="checkbox"/>
Promotion [20]	<input type="checkbox"/>
Habilitation [21]	<input type="checkbox"/>
Facharzt [22]	<input type="checkbox"/>
Laufbahnprüfung für den einfachen Dienst [23]	<input type="checkbox"/>
Laufbahnprüfung für den mittleren Dienst [24]	<input type="checkbox"/>
Laufbahnprüfung für den gehobenen Dienst [25]	<input type="checkbox"/>
Laufbahnprüfung für den höheren Dienst [26]	<input type="checkbox"/>
IHK-Prüfung [27]	<input type="checkbox"/>
sonstiger Abschluss [28]	<input type="checkbox"/>
<i>ohne Abschluss [-6]</i>	<input type="checkbox"/>

### 3 Welle 3: Panelbefragte (ID 85)

Angabe verweigert [-97]	<input type="checkbox"/>	
Wei nicht [-98]	<input type="checkbox"/>	
<pre> if (24141=1-27 &amp; 24121&lt;&gt;2) goto 24148 if (24141=1-27 &amp; (24121=2 OR abinausPRE=2) &amp; 24103=1,2,3) goto [AUTOAUSFÜLLEN zsab3] 24103 if (24141=1-27 &amp; 24121=2 &amp; 24103=4) goto [AUTOAUSFÜLLEN zsab3] 30150 if (24141=28) goto 24143 if (24141=-6) goto 24146 if (24141=-7,-8 &amp; 24121&lt;&gt;2) goto 24148 if (24141=-7,-8 &amp; (24121=2 OR abinausPRE=2) &amp; 24103=1,2,3) goto [AUTOAUSFÜLLEN zsab3] 24103 if (24141=-7,-8 &amp; 24121=2 &amp; 24103=4) goto [AUTOAUSFÜLLEN zsab3] 30150  1: Gesellen- oder Gehilfenbrief (Facharbeiterbrief) 2: Abschluss einer Schule des Gesundheitswesens 3: Berufsfachschulabschluss 4: anderer Fachschulabschluss 5: Meisterbrief 6: Technikerabschluss if (24111=6-9) 7: Diplom if (24111=6-9) 8: Bachelor if (24111=6-9) 9: Master if (24111=10,17,-7,-8 OR 24108=1) 10: Fachhochschuldiplom (Dipl(FH)) if (24111=10,17,-7,-8 OR 24108=1) 11: Universitätsdiplom if (24111=10,17,-7,-8 OR 24108=1) 12: Bachelor Lehramt if (24111=10,17,-7,-8 OR 24108=1) 13: Bachelor (ohne Lehramt) if (24111=10,17,-7,-8 OR 24108=1) 14: Master Lehramt if (24111=10,17,-7,-8 OR 24108=1) 15: Master (ohne Lehramt) if (24111=10,17,-7,-8 OR 24108=1) 16: Magister if (24111=10,17,-7,-8 OR 24108=1) 17: Erstes Staatsexamen Lehramt if (24111=10,17,-7,-8 OR 24108=1) 18: Erstes Staatsexamen (ohne Lehramt) if (24111=10,17,-7,-8 OR 24108=1) 19: Zweites Staatsexamen if (24111=15,17,-7,-8 OR 24108=1) 20: Promotion if (24111=16,17,-7,-8 OR 24108=1) 21: Habilitation if (24111=11) 22: Facharzt if (24111=12,-7,-8 OR 24108=1) 23: Laufbahnprüfung für den einfachen Dienst if (24111=12,-7,-8 OR 24108=1) 24: Laufbahnprüfung für den mittleren Dienst if (24111=12,-7,-8 OR 24108=1) 25: Laufbahnprüfung für den gehobenen Dienst if (24111=12,-7,-8 OR 24108=1) 26: Laufbahnprüfung für den höheren Dienst if (24111=13,14, 17,-7,-8 OR 24108=1) 27: IHK-Prüfung 28: sonstiger Abschluss </pre>		
Variablen		
ts15219	Ausbildungsabschluss	spVocTrain
ts15219_ha	Ausbildungsabschluss	spVocTrain
<div style="background-color: #f2f2f2; padding: 5px; margin-bottom: 10px;"> <b>24143 Was ist/war das für ein sonstiger Abschluss?</b> </div> <div style="border: 1px solid #ccc; height: 40px; margin-bottom: 10px;"></div> <div style="border: 1px solid #ccc; padding: 5px;"> <pre> if (24121&lt;&gt;2) goto 24148 if (24121=2 OR abinausPRE=2) &amp; 24103=1,2,3) goto [AUTOAUSFÜLLEN zsab3] 24103 if (24121=2 &amp; 24103=4) goto [AUTOAUSFÜLLEN zsab3] 30150 </pre> </div>		
Variablen		
ts15220_O	sonstiger Ausbildungsabschluss	spVocTrain

**24146**    **[24111=12]**  
**Welche Laufbahnprüfung wollen/wollten Sie machen?**

**[24111<>12]**  
**Welchen Abschluss wollen/wollten Sie machen?**

### 3 Welle 3: Panelbefragte (ID 85)

Gesellen- oder Gehilfenbrief (Facharbeiterbrief) [1]	<input type="checkbox"/>
Abschluss einer Schule des Gesundheitswesens [2]	<input type="checkbox"/>
Berufsfachschulabschluss [3]	<input type="checkbox"/>
anderer Fachschulabschluss [4]	<input type="checkbox"/>
Meisterbrief [5]	<input type="checkbox"/>
Technikerabschluss [6]	<input type="checkbox"/>
Diplom [7]	<input type="checkbox"/>
Bachelor [8]	<input type="checkbox"/>
Master [9]	<input type="checkbox"/>
Fachhochschuldiplom (Dipl(FH)) [10]	<input type="checkbox"/>
Universitätsdiplom [11]	<input type="checkbox"/>
Bachelor Lehramt [12]	<input type="checkbox"/>
Bachelor (ohne Lehramt) [13]	<input type="checkbox"/>
Master Lehramt [14]	<input type="checkbox"/>
Master (ohne Lehramt) [15]	<input type="checkbox"/>
Magister [16]	<input type="checkbox"/>
Erstes Staatsexamen Lehramt [17]	<input type="checkbox"/>
Erstes Staatsexamen (ohne Lehramt) [18]	<input type="checkbox"/>
Zweites Staatsexamen [19]	<input type="checkbox"/>
Promotion [20]	<input type="checkbox"/>
Habilitation [21]	<input type="checkbox"/>
Facharzt [22]	<input type="checkbox"/>
Laufbahnprüfung für den einfachen Dienst [23]	<input type="checkbox"/>
Laufbahnprüfung für den mittleren Dienst [24]	<input type="checkbox"/>
Laufbahnprüfung für den gehobenen Dienst [25]	<input type="checkbox"/>
Laufbahnprüfung für den höheren Dienst [26]	<input type="checkbox"/>
IHK-Prüfung [27]	<input type="checkbox"/>
sonstiger Abschluss [28]	<input type="checkbox"/>



Angabe verweigert [-97]	<input type="checkbox"/>	
Wei nicht [-98]	<input type="checkbox"/>	
<pre> if (24146=1-27 &amp; 24121&lt;&gt;2) goto 24148 if (24146=1-27 &amp; (24121=2 OR abinausPRE=2) &amp; 24103=1,2,3) goto [AUTOAUSFLLEN zsab3] 24103 if (24146=1-27 &amp; 24121=2 &amp; 24103=4) goto [AUTOAUSFLLEN zsab3] 30150 if (24146=28) goto 24147 if (24146=-7,-8 &amp; 24121&lt;&gt;2) goto 24148 if (24146=-7,-8 &amp; (24121=2 OR abinaus=2) &amp; 24103=1,2,3) goto [AUTOAUSFLLEN zsab3] 24103 if (24146=-7,-8 &amp; 24121=2 &amp; 24103=4) goto [AUTOAUSFLLEN zsab3] 30150  if (24111=10,17,-7,-8 OR 24108=1) 11: Universittsdiplom if (24111=10,17,-7,-8 OR 24108=1) 12: Bachelor Lehramt if (24111=10,17,-7,-8 OR 24108=1) 13: Bachelor (ohne Lehramt) if (24111=10,17,-7,-8 OR 24108=1) 14: Master Lehramt if (24111=10,17,-7,-8 OR 24108=1) 15: Master (ohne Lehramt) if (24111=10,17,-7,-8 OR 24108=1) 16: Magister if (24111=10,17,-7,-8 OR 24108=1) 17: Erstes Staatsexamen Lehramt if (24111=10,17,-7,-8 OR 24108=1) 18: Erstes Staatsexamen (ohne Lehramt) if (24111=10,17,-7,-8 OR 24108=1) 19: Zweites Staatsexamen if (24111=15,17,-7,-8 OR 24108=1) 20: Promotion if (24111=16,17,-7,-8 OR 24108=1) 21: Habilitation if (24111=11) 22: Facharzt if (24111=12,-7,-8 OR 24108=1) 23: Laufbahnprfung fr den einfachen Dienst if (24111=12,-7,-8 OR 24108=1) 24: Laufbahnprfung fr den mittleren Dienst if (24111=12,-7,-8 OR 24108=1) 25: Laufbahnprfung fr den gehobenen Dienst if (24111=12,-7,-8 OR 24108=1) 26: Laufbahnprfung fr den hheren Dienst if (24111=13,14, 17,-7,-8 OR 24108=1) 27: IHK-Prfung 28: sonstiger Abschluss </pre>		

Variablen		
ts15221	angestrebter Ausbildungsabschluss	spVocTrain
ts15221_ha	angestrebter Ausbildungsabschluss (harmonisiert)	spVocTrain

<b>24147</b>	<b>Was wre das fr ein sonstiger Abschluss gewesen?</b>						
<pre> if (24121&lt;&gt;2) goto 24148 if ((24121=2 OR abinausPRE=2)&amp; 24103=1,2,3) goto [AUTOAUSFLLEN zsab3] 24103 if (24121=2 &amp; 24103=4) goto [AUTOAUSFLLEN zsab3] 30150 </pre>							
<table border="1" style="width: 100%; border-collapse: collapse;"> <tr> <th colspan="3">Variablen</th></tr> <tr> <td>ts15222_O</td><td>sonstiger Ausbildungsabschluss</td><td>spVocTrain</td></tr> </table>		Variablen			ts15222_O	sonstiger Ausbildungsabschluss	spVocTrain
Variablen							
ts15222_O	sonstiger Ausbildungsabschluss	spVocTrain					

**24148** [24111=1-5,17,-7,-8]  
Haben Sie diese Ausbildung mindestens einen Monat im Ausland absolviert?

[24111=6-10]  
Haben Sie dieses Studium mindestens einen Monat im Ausland absolviert?

[24111=15]  
Haben Sie mindestens einen Monat im Ausland an ihrer Promotion gearbeitet?

[24111=16]  
Haben Sie mindestens einen Monat im Ausland an ihrer Habilitation gearbeitet?

[24111=11]  
Haben Sie diese Facharztausbildung mindestens einen Monat im Ausland absolviert?

[24111=12-14]  
Haben Sie diesen Kurs/Lehrgang mindestens einen Monat im Ausland absolviert?

[24108=1]  
Waren Sie zur Vorbereitung auf Ihre Externenprüfung mindestens einen Monat im Ausland?

ja [1] ☐

nein [2] ☐

Angabe verweigert [-97] ☐

Wei nicht [-98] ☐

if (24103=1,2,3) goto [AUTOAUSFÜLLEN zsab3] 24103  
if (24103=4) goto [AUTOAUSFÜLLEN zsab3] 30150

Variablen		
ts15223	Ausbildung mind. 1 Monat im Ausland absolviert	spVocTrain

**24150** Mit welcher ungefähren Gesamtnote haben Sie Ihr (letztes) Studium abgeschlossen?

|\_|\_|\_|\_|\_|\_|\_|

gleich promoviert [-5] ☐

if (24150=[Gesamtnote] & h\_stud=2) goto 24150a  
if (24150=[Gesamtnote] & h\_stud=1) goto [AUTOAUSFÜLLEN zsab4] 25101  
if (24150=-5) goto 24150a  
if (24150=-7,-8 & h\_stud=2) goto 24150a  
if (24150=-7,-8 & h\_stud=1) goto [AUTOAUSFÜLLEN zsab4] 25101

Variablen		
t724401	Note Studienabschluss	pTarget

<b>24150a Mit welcher ungefähren Gesamtnote haben Sie Ihre (letzte) Promotion abgeschlossen?</b>	
summa cum laude [0]	<input type="checkbox"/>
magna cum laude [1]	<input type="checkbox"/>
cum laude [2]	<input type="checkbox"/>
rite [3]	<input type="checkbox"/>
Angabe verweigert [-97]	<input type="checkbox"/>
Weiß nicht [-98]	<input type="checkbox"/>
goto [AUTOAUSFÜLLEN zsab4] 25101	

Variablen		
t724501	Note Promotion	pTarget

## 25WD

<b>25103 [AUTO] Episodenmodus</b>	
neu aufgenommene Episode im Panel [2]	<input type="checkbox"/>
aufgesetzte Episode im Panel [3]	<input type="checkbox"/>
im X-Modul ergänzt [4]	<input type="checkbox"/>
if (25103=2 & wdfrPRE=2 & 20102-20106<480) goto 25105 if (25103=2 & wdfrPRE=1 OR 20102-20106>=480) goto 26101 if (25103=3) goto 25204 if (25103=4) & [AUTOAUSFÜLLEN zwd2] 25107 [AUTOIF (wdnrPRE<>.) 25103=3]	

Variablen		
ts21300	Episodenmodus	spMilitary

Bedingung: [25107=1 & 25103=1,2,4]

**25108 Wir wollen jede dieser Phasen einzeln aufnehmen. Beginnen Sie mit der ersten! Was genau haben Sie als Erstes gemacht?**

Bedingung: [25103=3,4 OR 25107>1]

**25108 Was genau haben Sie da gemacht?**

(Grund-)Wehrdienst (auch Reservistendienst) [1] ☐

Zivildienst [2] ☐

Wehr-Ersatzdienst [3] ☐

Freiwilliges Soziales, Ökologisches oder Europäisches Jahr [4] ☐

Angabe verweigert [-97] ☐

Weiß nicht [-98] ☐

if (25110<>-5,-7,-8 & 25110=20102(intm/intj)) goto 25111  
 if (25110<>-5,-7,-8 & 25110<>20102(intm/intj) & 25108<>3) goto 25112  
 if (25110<>-5,-7,-8 & 25110<>20102(intm/intj) & 25108=3 & 25103=4) goto [AUTOAUSFÜLLEN zwd3] 30150  
 if (25110<>-5,-7,-8 & 25110<>20102(intm/intj) & 25108=3 & 25103=1,2,3) goto [AUTOAUSFÜLLEN zwd3] 25103  
 if (25110=-5,-7,-8 & 25108<>3) goto 25112  
 if (25110=-5,-7,-8 & 25108=3 & 25103=4) goto [AUTOAUSFÜLLEN zwd3] 30150  
 if (25110=-5,-7,-8 & 25108=3 & 25103=1,2,3) goto [AUTOAUSFÜLLEN zwd3] 25103

Variablen

ts21201	Typ der Wehrdienstepisode	spMilitary
---------	---------------------------	------------

Bedingung:  $[25108=1]$

**25109 Von wann bis wann haben Sie Wehrdienst geleistet?**

Bedingung:  $[25108=2]$

**25109 Von wann bis wann haben Sie Zivildienst geleistet?**

Bedingung:  $[25108=3]$

**25109 Von wann bis wann haben Sie Wehr-Ersatzdienst geleistet?**

Bedingung:  $[25108=4]$

**25109 Von wann bis wann haben Sie ein Freiwilliges Soziales, Ökologisches oder Europäisches Jahr absolviert?**

Bedingung:  $[25108=-7,-8]$

**25109 Von wann bis wann haben Sie das gemacht?**

<<Erinnert sich ZP nur an Jahreszeiten, bitte folgende Nummern eingeben: 21=Jahresanfang/Winter 24=Frühjahr/Ostern 27=Jahresmitte/Sommer 30=Herbst 32=Jahresende>>

--	--	--	--	--	--	--

*Beginn vor letztem Interview [-5]*

7

--	--	--	--	--	--	--

*Beginn vor letztem Interview [-5]*

1

Variablen		
ts2111m	Start Wehrdienstepisode (Monat)	spMilitary
ts2111m_g1	Prüfmodul: Startdatum (Monat, ediert)	spMilitary
ts2111y	Start Wehrdienstepisode (Jahr)	spMilitary
ts2111y_g1	Prüfmodul: Startdatum (Jahr, ediert)	spMilitary

**25110** [25103=1,2,4 & 25108=1] (Bis wann haben Sie Wehrdienst geleistet?)  
 [25103=1,2,4 & 25108=2] (Bis wann haben Sie Zivildienst geleistet?)  
 [25103=1,2,4 & 25108=3] (Bis wann haben Sie Wehr-Ersatzdienst geleistet?)  
 [25103=1,2,4 & 25108=4] (Bis wann haben Sie ein Freiwilliges Soziales, Ökologisches oder Europäisches Jahr absolviert?)  
 [25103=1,2,4 & 25108=-7,-8] (Bis wann haben Sie das gemacht?)  
 [25103=3] Bis wann haben Sie <wdtypsPRE>?

<<Erinnert sich ZP nur an Jahreszeiten, bitte folgende Nummern eingeben:  
 21= Jahresanfang/Winter  
 24= Frühling/Ostern  
 27= Jahresmitte/Sommer  
 30=Herbst  
 32= Jahresende>>

|\_|\_|\_| [Monat]

bis heute [-5] ☐

Range: 0 - 32

|\_|\_|\_|\_| [Jahr]

bis heute [-5] ☐

Range: 1,900 - 9,999

[AUTOIF (25110=-5) 25111=1]

Variablen		
ts2112m	Ende Wehrdienstepisode (Monat)	spMilitary
ts2112m_g1	Prüfmodul: Enddatum (Monat, ediert)	spMilitary
ts2112y	Ende Wehrdienstepisode (Jahr)	spMilitary
ts2112y_g1	Prüfmodul: Enddatum (Jahr, ediert)	spMilitary

**25111**    **[25108=1] Leisten Sie heute noch Wehrdienst?**  
**[25108=2] Leisten Sie heute noch Zivildienst?**  
**[25108=3] Leisten Sie heute noch Wehr-Ersatzdienst?**  
**[25108=4] Absolvieren Sie heute noch ein Freiwilliges Soziales, Ökologisches oder Europäisches Jahr?**  
**[25108=-7,-8] Machen Sie das heute noch?**

ja, dauert noch an [1] ☐

nein, beendet [2] ☐

Angabe verweigert [-97] ☐

Weiß nicht [-98] ☐

*if (25108<>3) goto 25112*  
*if (25108=3 & 25103=4) goto [AUTOAUSFÜLLEN zwd3] 30150*  
*if (25108=3 & 25103=1,2,3) goto [AUTOAUSFÜLLEN zwd3] 25103*

Variablen		
ts2112c	Andauern der Wehrdienstepisode	spMilitary
ts2112c_g1	Prüfmodul: Episode dauert an (ediert)	spMilitary

Bedingung: [25103=1,2,4 & 25108=1]

**25112**    **Nun geht es um Ihre berufliche Fortbildung während dieses Wehrdienstes. Haben Sie während dieser Zeit von <25109> bis <25110> Lehrgänge oder Kurse besucht, von denen Sie bisher noch nicht berichtet haben?**

Bedingung: [25103=1,2,4 & 25108=2]

**25112**    **Nun geht es um Ihre berufliche Fortbildung während dieses Zivildienstes. Haben Sie während dieser Zeit von <25109> bis <25110> Lehrgänge oder Kurse besucht, von denen Sie bisher noch nicht berichtet haben?**

Bedingung: [25103=1,2,4 & 25108=4]

**25112**    **Nun geht es um Ihre berufliche Fortbildung während dieses Freiwilligen Sozialen, Ökologischen oder Europäischen Jahres. Haben Sie während dieser Zeit von <25109> bis <25110> Lehrgänge oder Kurse besucht, von denen Sie bisher noch nicht berichtet haben?**

Bedingung: [25103=1,2,4 & 25108=-7,-8]

**25112**    **Nun geht es um Ihre berufliche Fortbildung. Haben Sie während dieser Zeit von <25109> bis <25110> Lehrgänge oder Kurse besucht, von denen Sie bisher noch nicht berichtet haben?**

Bedingung: [25103=3 & 25108=1]

**25112**    **Nun geht es um Ihre berufliche Fortbildung während dieses Wehrdienstes. Haben Sie seit <intmpRE/intjPRE> bis <25110> Lehrgänge oder Kurse besucht, von denen Sie bisher noch nicht berichtet haben?**

Bedingung: [25103=3 & 25108=2]

**25112**    **Nun geht es um Ihre berufliche Fortbildung während dieses Zivildienstes. Haben Sie seit <intmpRE/intjPRE> bis <25110> Lehrgänge oder Kurse besucht, von denen Sie bisher noch nicht berichtet haben?**

Bedingung: [25103=3 & 25108=4]

**25112**    **Nun geht es um Ihre berufliche Fortbildung während dieses Freiwilligen Sozialen, Ökologischen oder Europäischen Jahres. Haben Sie seit <intmpRE/intjPRE> bis <25110> Lehrgänge oder Kurse besucht, von denen Sie bisher noch nicht berichtet haben?**

### 3 Welle 3: Panelbefragte (ID 85)

Bedingung: [25103=3 & 25108=-7,-8]

**25112 Nun geht es um Ihre berufliche Fortbildung. Haben Sie seit <intmpRE/intjPRE> bis <25110> Lehrgänge oder Kurse besucht, von denen Sie bisher noch nicht berichtet haben?**

ja [1] ☐

nein [2] ☐

Angabe verweigert [-97] ☐

Weiß nicht [-98] ☐

if (25112=1) goto [AUTOAUSFÜLLEN zwd3] 35101  
 if (25112=2,-7,-8 & 25103=4) goto [AUTOAUSFÜLLEN zwd3] 30150  
 if (25112=2,-7,-8 & 25103=1,2,3) goto [AUTOAUSFÜLLEN zwd3] 25103  
 [AUTOIF (25112=1) 35103=25107, 35105=25110, 35106=25111]  
 [AUTOIF (25112=1 & 25103=1,2,4) 35104=25109]  
 [AUTOIF (25112=1 & 25103=3) 35103=25107, 35104=intmpRE/intjPRE]  
 [AUTOIF (25112=1 & 25108=1) 35102=251]  
 [AUTOIF (25112=1 & 25108=2) 35102=252]  
 [AUTOIF (25112=1 & 25108=4) 35102=254]

Variablen

ts21202	Besuch von Lehrgängen/Kursen während Wehrdienst	spMilitary
---------	---	------------

## 26ET

**26103 [AUTO] Episodenmodus**

Erstbefragung [1] ☐

neu aufgenommene Episode [2] ☐

aufgesetzte Episode [3] ☐

im X-Modul ergänzt [4] ☐

if ( 26103=2 & (26108(-1)=. OR 26103(n-1)=3 OR (26105(n-1)=1 & 26183(n-1)<>1 & 26185(n-1)<>1)) goto 26105  
 if ( 26103=2 & 26106(n-1)=1) goto 26106  
 if ( 26103=2 & 26107(n-1)=1) goto 26107  
 if ( 26103=2 & (26183(n-1)=1 OR(26185(n-1)=1) & 26105(n-1)=1)) goto 26108  
 if ( 26103=3) goto 26104  
 if ( 26103=4) goto 26108  
 [AUTOIF (etnrPRE=. & 30300=.) 26103=2]  
 [AUTOIF (etnrPRE<>.) 26103=3]  
 [AUTOIF (etnrPRE=. & 30300=1) 26103=4]

Variablen

ts23550	Episodenmodus	spEmp
---------	---------------	-------

Bedingung: [etnrPRE=1 & (ettypPRE=1,2,-9)]

**26104 Nun kommen wir zu Ihrer Erwerbsgeschichte. In unserem letzten Interview im <intmpRE/intjPRE> haben wir notiert, dass Sie zu diesem Zeitpunkt als <etberufPRE> gearbeitet haben.**

Bedingung: [etnrPRE=1 & ettypPRE=3]



<b>26104</b>	<b>Nun kommen wir zu Ihrer Erwerbsgeschichte. In unserem letzten Interview im &lt;intmpRE/intjPRE&gt; haben wir notiert, dass Sie zu diesem Zeitpunkt als Zeitarbeiter/in gearbeitet haben.</b>
Bedingung: [etnrPRE=1 & ettypPRE=4]	
<b>26104</b>	<b>Nun kommen wir zu Ihrer Erwerbsgeschichte. In unserem letzten Interview im &lt;intmpRE/intjPRE&gt; haben wir notiert, dass Sie zu diesem Zeitpunkt als Saisonarbeiter/in gearbeitet haben.</b>
Bedingung: [etnrPRE=1 & ettypPRE=5 & ettypcPRE=9]	
<b>26104</b>	<b>Nun kommen wir zu Ihrer Erwerbsgeschichte. In unserem letzten Interview im &lt;intmpRE/intjPRE&gt; haben wir notiert, dass Sie zu diesem Zeitpunkt eine ABM-Stelle hatten.</b>
Bedingung: [etnrPRE=1 & ettypPRE=5 & ettypcPRE=10]	
<b>26104</b>	<b>Nun kommen wir zu Ihrer Erwerbsgeschichte. In unserem letzten Interview im &lt;intmpRE/intjPRE&gt; haben wir notiert, dass Sie zu diesem Zeitpunkt einen Ein-Euro-Job (Arbeitsgelegenheit) hatten.</b>
Bedingung: [etnrPRE=1 & ettypPRE=6]	
<b>26104</b>	<b>Nun kommen wir zu Ihrer Erwerbsgeschichte. In unserem letzten Interview im &lt;intmpRE/intjPRE&gt; haben wir notiert, dass Sie zu diesem Zeitpunkt als freie/r Mitarbeiter/in tätig waren.</b>
Bedingung: [etnrPRE=1 & ettypPRE=7]	
<b>26104</b>	<b>Nun kommen wir zu Ihrer Erwerbsgeschichte. In unserem letzten Interview im &lt;intmpRE/intjPRE&gt; haben wir notiert, dass Sie zu diesem Zeitpunkt als &lt;etberufPRE&gt; selbständig gearbeitet haben.</b>
Bedingung: [etnrPRE=1 & ettypPRE=8]	
<b>26104</b>	<b>Nun kommen wir zu Ihrer Erwerbsgeschichte. In unserem letzten Interview im &lt;intmpRE/intjPRE&gt; haben wir notiert, dass Sie zu diesem Zeitpunkt als mithelfende/r Familienangehörige/r gearbeitet haben.</b>
Bedingung: [etnrPRE=1 & ettypPRE=9 & ettypcPRE=1]	
<b>26104</b>	<b>Nun kommen wir zu Ihrer Erwerbsgeschichte. In unserem letzten Interview im &lt;intmpRE/intjPRE&gt; haben wir notiert, dass Sie zu diesem Zeitpunkt ein Volontariat gemacht haben.</b>
Bedingung: [etnrPRE=1 & ettypPRE=9 & ettypcPRE=2]	
<b>26104</b>	<b>Nun kommen wir zu Ihrer Erwerbsgeschichte. In unserem letzten Interview im &lt;intmpRE/intjPRE&gt; haben wir notiert, dass Sie zu diesem Zeitpunkt ein Referendariat bzw. Vikariat gemacht haben.</b>
Bedingung: [etnrPRE=1 & ettypPRE=9 & ettypcPRE=3]	
<b>26104</b>	<b>Nun kommen wir zu Ihrer Erwerbsgeschichte. In unserem letzten Interview im &lt;intmpRE/intjPRE&gt; haben wir notiert, dass Sie zu diesem Zeitpunkt als Trainee gearbeitet haben.</b>
Bedingung: [etnrPRE=1 & ettypPRE=9 & ettypcPRE=4]	
<b>26104</b>	<b>Nun kommen wir zu Ihrer Erwerbsgeschichte. In unserem letzten Interview im &lt;intmpRE/intjPRE&gt; haben wir notiert, dass Sie zu diesem Zeitpunkt ein Anerkennungsjahr gemacht haben.</b>
Bedingung: [etnrPRE=1 & ettypPRE=9 & ettypcPRE=5]	
<b>26104</b>	<b>Nun kommen wir zu Ihrer Erwerbsgeschichte. In unserem letzten Interview im &lt;intmpRE/intjPRE&gt; haben wir notiert, dass Sie zu diesem Zeitpunkt ein pharmazeutisches Praktikum gemacht haben.</b>
Bedingung: [etnrPRE=1 & ettypPRE=9 & ettypcPRE=6]	
<b>26104</b>	<b>Nun kommen wir zu Ihrer Erwerbsgeschichte. In unserem letzten Interview im &lt;intmpRE/intjPRE&gt; haben wir notiert, dass Sie zu diesem Zeitpunkt eine Stelle als Arzt im Praktikum hatten.</b>
Bedingung: [etnrPRE=1 & ettypPRE=9 & ettypcPRE=7]	

<b>26104</b>	<b>Nun kommen wir zu Ihrer Erwerbsgeschichte. In unserem letzten Interview im &lt;intmPRE/intjPRE&gt; haben wir notiert, dass Sie zu diesem Zeitpunkt als studentische Hilfskraft gearbeitet haben.</b>
Bedingung: [etnrPRE=1 & ettypPRE=9 & ettypcPRE=8]	
<b>26104</b>	<b>Nun kommen wir zu Ihrer Erwerbsgeschichte. In unserem letzten Interview im &lt;intmPRE/intjPRE&gt; haben wir notiert, dass Sie zu diesem Zeitpunkt ein Praktikum gemacht haben.</b>
Bedingung: [etnr>1 & (ettypPRE=1,2,-9)]	
<b>26104</b>	<b>Darüberhinaus haben wir in unserem letzten Interview im &lt;intmPRE/intjPRE&gt; notiert, dass Sie zu diesem Zeitpunkt als &lt;etberufPRE&gt; gearbeitet haben.</b>
Bedingung: [etnr>1 & ettypPRE=3]	
<b>26104</b>	<b>Darüberhinaus haben wir in unserem letzten Interview im &lt;intmPRE/intjPRE&gt; notiert, dass Sie zu diesem Zeitpunkt als Zeitarbeiter/in gearbeitet haben.</b>
Bedingung: [etnr>1 & ettypPRE=4]	
<b>26104</b>	<b>Darüberhinaus haben wir in unserem letzten Interview im &lt;intmPRE/intjPRE&gt; notiert, dass Sie zu diesem Zeitpunkt als Saisonarbeiter/in gearbeitet haben.</b>
Bedingung: [etnr>1 & ettypPRE=5 & ettypcPRE=9]	
<b>26104</b>	<b>Darüberhinaus haben wir in unserem letzten Interview im &lt;intmPRE/intjPRE&gt; notiert, dass Sie zu diesem Zeitpunkt eine ABM-Stelle hatten.</b>
Bedingung: [etnr>1 & ettypPRE=5 & ettypcPRE=10]	
<b>26104</b>	<b>Darüberhinaus haben wir in unserem letzten Interview im &lt;intmPRE/intjPRE&gt; notiert, dass Sie zu diesem Zeitpunkt einen Ein-Euro-Job (Arbeitsgelegenheit) hatten.</b>
Bedingung: [etnr>1 & ettypPRE=6]	
<b>26104</b>	<b>Darüberhinaus haben wir in unserem letzten Interview im &lt;intmPRE/intjPRE&gt; notiert, dass Sie zu diesem Zeitpunkt als freie/r Mitarbeiter/in tätig waren.</b>
Bedingung: [etnr>1 & ettypPRE=7]	
<b>26104</b>	<b>Darüberhinaus haben wir in unserem letzten Interview im &lt;intmPRE/intjPRE&gt; notiert, dass Sie zu diesem Zeitpunkt als &lt;etberufPRE&gt; selbständig gearbeitet haben.</b>
Bedingung: [etnr>1 & ettypPRE=8]	
<b>26104</b>	<b>Darüberhinaus haben wir in unserem letzten Interview im &lt;intmPRE/intjPRE&gt; notiert, dass Sie zu diesem Zeitpunkt als mithelfende/r Familienangehörige/r gearbeitet haben.</b>
Bedingung: [etnr>1 & ettypPRE=9 & ettypcPRE=1]	
<b>26104</b>	<b>Darüberhinaus haben wir in unserem letzten Interview im &lt;intmPRE/intjPRE&gt; notiert, dass Sie zu diesem Zeitpunkt ein Volontariat gemacht haben.</b>
Bedingung: [etnr>1 & ettypPRE=9 & ettypcPRE=2]	
<b>26104</b>	<b>Darüberhinaus haben wir in unserem letzten Interview im &lt;intmPRE/intjPRE&gt; notiert, dass Sie zu diesem Zeitpunkt ein Referendariat bzw. Vikariat gemacht haben.</b>
Bedingung: [etnr>1 & ettypPRE=9 & ettypcPRE=3]	
<b>26104</b>	<b>Darüberhinaus haben wir in unserem letzten Interview im &lt;intmPRE/intjPRE&gt; notiert, dass Sie zu diesem Zeitpunkt als Trainee gearbeitet haben.</b>
Bedingung: [etnr>1 & ettypPRE=9 & ettypcPRE=4]	
<b>26104</b>	<b>Darüberhinaus haben wir in unserem letzten Interview im &lt;intmPRE/intjPRE&gt; notiert, dass Sie zu diesem Zeitpunkt ein Anerkennungsjahr gemacht haben.</b>
Bedingung: [etnr>1 & ettypPRE=9 & ettypcPRE=5]	
<b>26104</b>	<b>Darüberhinaus haben wir in unserem letzten Interview im &lt;intmPRE/intjPRE&gt; notiert, dass Sie zu diesem Zeitpunkt ein pharmazeutisches Praktikum gemacht haben.</b>
Bedingung: [etnr>1 & ettypPRE=9 & ettypcPRE=6]	
<b>26104</b>	<b>Darüberhinaus haben wir in unserem letzten Interview im &lt;intmPRE/intjPRE&gt; notiert, dass Sie zu diesem Zeitpunkt eine Stelle als Arzt im Praktikum hatten.</b>
Bedingung: [etnr>1 & ettypPRE=9 & ettypcPRE=7]	

**26104** Darüberhinaus haben wir in unserem letzten Interview im <intmpRE/intjPRE> notiert, dass Sie zu diesem Zeitpunkt als studentische Hilfskraft gearbeitet haben.

Bedingung: [etnr>1 & ettypPRE=9 & ettypcPRE=8]

**26104** Darüberhinaus haben wir in unserem letzten Interview im <intmpRE/intjPRE> notiert, dass Sie zu diesem Zeitpunkt ein Praktikum gemacht haben.

Zielperson widerspricht nicht [1] ☐

Zielperson widerspricht [2] ☐

goto 26108

Variablen

ts23101	Episodenfortschreibung	spEmp
---------	------------------------	-------

**[HILF]**

ET allgemein [1] ☐

Ausbildungs-ET [2] ☐

aktuelle Neben-ET [3] ☐

im X-Modul ergänzt [4] ☐

in Vorepisode automatisch generiert [5] ☐

Aufsatzepisode mit Fortschreibung [6] ☐

Aufsatzepisode ohne Fortschreibung [7] ☐

[AUTOIF (26105=1) h\_etepi=1]  
[AUTOIF (26106=1) h\_etepi=2]  
[AUTOIF (26107=1) h\_etepi=3]  
[AUTOIF (26103=4) h\_etepi=4]  
[AUTOIF (26183(n-1)=1 & 26103(n-1)=2) h\_etepi=5]  
[AUTOIF (26104=1) h\_etepi=6]  
[AUTOIF (26104=2) h\_etepi=7]

Variablen

ts23910	Herkunft Episode	spEmp
---------	------------------	-------

**26109** [(h\_etepi=1,2) & (26108=1 OR 26103(n-1)=3)] Beginnen wir mit der ersten Beschäftigung, die Sie seit <intmpRE/intjPRE> ausgeübt haben. Sagen Sie mir bitte, welche berufliche Tätigkeit Sie da ausgeübt haben!  
 [h\_etepi=4 OR h\_etepi = 5 OR ((h\_etepi=1,2) & 26103=(n-1)=2)] Sagen Sie mir bitte, welche berufliche Tätigkeit Sie da ausgeübt haben!  
 [h\_etepi=3] Sagen Sie mir bitte, welche berufliche Tätigkeit Sie da ausüben!

<<Genaue Berufsbezeichnung bzw. Tätigkeit nachfragen. Bitte z.B. nicht „Mechaniker“, sondern „Fein- oder Kfz-Mechaniker“; nicht „Lehrer“, sondern „Gymnasiallehrer für Geschichte“. Falls es sich um Zeitarbeit handelt, nach der überwiegenden beruflichen Tätigkeit bei der gleichen Zeitarbeitsfirma fragen!>>



if (26109<>-7,-8) goto 2611  
 if (26109=-7,-8 & h\_etepi=2) goto 26118  
 if (26109=-7,-8 & h\_etepi<>2) goto 26111  
 [AUTOIF (h\_etepi=2) 26111=8]

Variablen		
ts23201_g1	Berufsbezeichnung (KldB 1988)	spEmp
ts23201_g2	Berufsbezeichnung (KldB 2010)	spEmp
ts23201_g3	Berufsbezeichnung (ISCO-88)	spEmp
ts23201_g4	Berufsbezeichnung (ISCO-08)	spEmp
ts23201_g5	Berufsbezeichnung (ISEI-88)	spEmp
ts23201_g6	Berufsbezeichnung (SIOPS-88)	spEmp
ts23201_g7	Berufsbezeichnung (MPS)	spEmp
ts23201_g8	Berufsbezeichnung (EGP)	spEmp
ts23201_g9	Berufsbezeichnung (BLK)	spEmp
ts23201_g14	Berufsbezeichnung (ISEI-08)	spEmp
ts23201_g15	Berufsbezeichnung (CAMSIS)	spEmp
ts23201_g16	Berufsbezeichnung (SIOPS-08)	spEmp

**26111 Welche berufliche Stellung hatten bzw. haben Sie da?**

<<Vorgaben vorlesen. Zeit- und Berufssoldaten sind zwar Beamte, sollen aber trotzdem in Kategorie 4 eingeordnet werden. Bei Zeitarbeit bzw. Saisonarbeit nach der überwiegenden beruflichen Stellung beim gleichen Arbeitgeber fragen! Bei Tätigkeiten im Ausland: Welche berufliche Stellung entspricht dieser Tätigkeit in Deutschland ungefähr?>>

Arbeiter/in [1] ☐

Angestellte/r (auch im öffentlichen Dienst) [2] ☐

Beamte/r (auch Richter/in) (außer Soldaten) [3] ☐

Zeit-/ Berufssoldat/in [4] ☐

[h\_etepi<>5] Selbständige/r [5] ☐

[h\_etepi<>5] Mithelfende/r Familienangehörige/r [6] ☐

[h\_etepi<>5] Freie/r Mitarbeiter/in [7] ☐

Erwerbstätigkeit zur Vorbereitung auf einen Beruf, z.B. Praktikum, Volontariat, Referendariat, studentische Hilfskraft [8] ☐

Angabe verweigert [-97] ☐

Weiß nicht [-98] ☐

if (26111=1-4) goto 26112

if (26111=5) goto 26113

if (26111=6,-7,-8) goto 26116

if (26111=7) goto 26120

if (26111=8) goto 26118

1: Arbeiter/in

2: Angestellte/r (auch Angestellte des öffentlichen Dienstes)

3: Beamte/r (auch Richter) (außer Soldaten)

4: Zeit-/Berufssoldat/in

if (h\_etepi <> 5) 5: Selbständige/r

if (h\_etepi <> 5) 6: Mithelfende/r Familienangehörige/r

if (h\_etepi <> 5) 7: Freie/r Mitarbeiter/in

8: Erwerbstätigkeit zur Vorbereitung auf einen Beruf, z.B. Praktikum, Volontariat, Referendariat, studentische Hilfskraft

**Variablen**

ts23203

Berufliche Stellung

spEmp

Bedingung: if (26111 = 1)

**26112**

**Welche berufliche Stellung hatten bzw. haben Sie da genau?**

Bedingung:

if (26111 = 2)

**26112**

**Um welche Art von Tätigkeit handelte bzw. handelt es sich dabei genau?**

Bedingung:

if (26111 = 3)

**26112**

**In welcher Laufbahngruppe waren bzw. sind Sie da genau?**

Bedingung:  
if (26111 = 4)

**26112**

**In welchem Rang waren bzw. sind Sie Zeit- oder Berufssoldat/in?**

*Vorgaben vorlesen. Bei Tätigkeiten im Ausland: Welche berufliche Stellung entspricht dieser Tätigkeit in Deutschland ungefähr?*

ungelernte/r Arbeiter/in [10] ☐

angelernte/r Arbeiter/in, Teilfacharbeiter/in [11] ☐

Facharbeiter/in, Geselle/Gesellin [12] ☐

Vorarbeiter/in, Kolonnenführer/in, Brigadier/in [13] ☐

Meister/in, Polier/in [14] ☐

einfache Tätigkeit (z.B. Verkäufer/in) [20] ☐

qualifizierte Tätigkeit (z.B. Sachbearbeiter/in, technische Zeichner/in) [21] ☐

hoch qualifizierte Tätigkeit oder Leitungsfunktion (z.B. Ingenieur/in, wissenschaftliche/r Mitarbeiter/in, Abteilungsleiter/in) [22] ☐

Tätigkeit mit umfassenden Führungsaufgaben (z.B. Direktor/in, Geschäftsführer/in, Mitglied des Vorstandes) [23] ☐

Industrie- oder Werkmeister/in [24] ☐

im einfachen Dienst (bis einschl. Oberamtsmeister/in) [30] ☐

im mittleren Dienst (von Assistent/in bis einschl. Hauptsekretär/in bzw. Amtsinspektor/in) [31] ☐

im gehobenen Dienst (von Inspektor/in bis einschl. Oberamtsrat/-rätin sowie Grund-, Haupt- oder Realschullehrer/in) [32] ☐

im höheren Dienst, Richter/in (von Rat/Rätin aufwärts, z.B. Lehrer/in ab Studienrat/-rätin) [33] ☐

Träger/in eines Mannschaftsdienstgrades [40] ☐

Unteroffizier (Unteroffizier, Stabsunteroffizier, Feldwebel, Oberfeldwebel) [41] ☐

Offizier (Leutnant, Oberleutnant) [42] ☐

Stabsoffizier (ab Major) [43] ☐

Angabe verweigert [-97] ☐

Wei nicht [-98] ☐

if (26112=10-14, 20-22, 24, 30-33, 40-43, -7,-8) goto 26116

if (26112=23) goto 26117

if (26111=1) 10: ungelernte/r Arbeiter/in  
 if (26111=1) 11: angelernte/r Arbeiter/in, Teilfacharbeiter/in  
 if (26111=1) 12: Facharbeiter/in, Geselle/Gesellin  
 if (26111=1) 13: Vorarbeiter/in, Kolonnenführer/in, Brigadier/in  
 if (26111=1) 14: Meister/in, Polier/in  
 if (26111=2) 20: einfache Tätigkeit (z.B. Verkäufer/in)  
 if (26111=2) 21: qualifizierte Tätigkeit (z.B. Sachbearbeiter/in, technische Zeichner/in)  
 if (26111=2) 22: hoch qualifizierte Tätigkeit oder Leitungsfunktion (z.B. Ingenieur/in, wissenschaftliche/r Mitarbeiter/in, Abteilungsleiter/in)  
 if (26111=2) 23: Tätigkeit mit umfassenden Führungsaufgaben (z.B. Direktor/in, Geschäftsführer/in, Mitglied des Vorstandes)  
 if (26111=2) 24: Industrie- oder Werkmeister/in  
 if (26111=3) 30: im einfachen Dienst (bis einschl. Oberamtsmeister/in)  
 if (26111=3) 31: im mittleren Dienst (von Assistent/in bis einschl. Hauptsekretär/in bzw. Amtsinspektor/in)  
 if (26111=3) 32: im gehobenen Dienst (von Inspektor/in bis einschl. Oberamtsrat/-rätin sowie Grund-, Haupt- oder Realschullehrer/in)  
 if (26111=3) 33: im höheren Dienst, Richter/in (von Rat/Rätin aufwärts, z.B. Lehrer/in ab Studienrat/-rätin)  
 40: Träger/in eines Mannschaftsdienstgrades  
 41: Unteroffizier (Unteroffizier, Stabsunteroffizier, Feldwebel, Oberfeldwebel)  
 42: Offizier (Leutnant, Oberleutnant)  
 43: Stabsoffizier (ab Major)

Variablen		
ts23204_ha	genaue berufliche Stellung (harmonisiert)	spEmp
ts23204	genaue berufliche Stellung	spEmp

<b>26113 Waren Sie da Selbständige/r in einem Freien Beruf (also z.B. Arzt, Rechtsanwalt oder Architekt), selbständige/r Landwirt/in oder ein/e andere/r Selbständige/r bzw. Unternehmer/in?</b>	
Selbständige/r in einem Freien Beruf [1]	<input type="checkbox"/>
Selbständige/r Landwirt/in [2]	<input type="checkbox"/>
sonstige/r Selbständige/r oder Unternehmer/in [3]	<input type="checkbox"/>
Angabe verweigert [-97]	<input type="checkbox"/>
Weiße nicht [-98]	<input type="checkbox"/>

Variablen		
ts23209	Art der Selbständigkeit	spEmp

#### 26114 Wie viele Beschäftigte haben Sie da zurzeit bzw. hatten Sie da zuletzt?

<<Vorgaben nur bei Bedarf vorlesen. Bei Bedarf: Bei vergangenen Selbständigkeiten bezieht sich Frage auf den Stand am Ende der Selbständigkeit, bei andauernden auf den heutigen Stand>>

keine [0]	<input type="checkbox"/>
unter 5 [1]	<input type="checkbox"/>
5 bis unter 10 [2]	<input type="checkbox"/>
10 bis unter 20 [3]	<input type="checkbox"/>
20 bis unter 50 [4]	<input type="checkbox"/>
50 bis unter 100 [5]	<input type="checkbox"/>
100 bis unter 200 [6]	<input type="checkbox"/>
200 bis unter 250 [7]	<input type="checkbox"/>
250 bis unter 500 [8]	<input type="checkbox"/>
500 bis unter 1.000 [9]	<input type="checkbox"/>
1.000 bis unter 2.000 [10]	<input type="checkbox"/>
2.000 und mehr [11]	<input type="checkbox"/>
Angabe verweigert [-97]	<input type="checkbox"/>
Weiß nicht [-98]	<input type="checkbox"/>
if (h_etepi<>6) goto 26115 if (h_etepi=6) goto 26123	

Variablen		
ts23210_haD	Anzahl der Beschäftigten (harmonisiert, kategorisiert)	spEmp
ts23210_haR	Anzahl der Beschäftigten (harmonisiert)	spEmp
ts23210_D	Anzahl der Beschäftigten (kategorisiert)	spEmp
ts23210_R	Anzahl der Beschäftigten	spEmp



**26115 Welche Art der Selbständigkeit war das zu Beginn?***Vorgaben vorlesen.*eine Ich-AG (Existenzgründungszuschuss, von 1/2003 bis 8/2006) [1] ☐eine durch Überbrückungsgeld geförderte Selbständigkeit (bis 8/2006) [2] ☐eine durch Gründungszuschuss geförderte Selbständigkeit (ab 8/2006) [3] ☐eine nicht-geförderte Selbständigkeit [4] ☐Angabe verweigert [-97] ☐Weiß nicht [-98] ☐

goto 26122

**Variablen**

ts23211	Art der Selbständigkeit zu Beginn	spEmp
---------	-----------------------------------	-------

Bedingung: [h\_etept&lt;&gt;6]

**26116 Waren bzw. sind Sie bei Ihrer Tätigkeit in einer leitenden Position tätig?**

Bedingung: [h\_etept=6]

**26116 Sind Sie bzw. waren Sie bei Ihrer Tätigkeit zuletzt in einer leitenden Position tätig?**ja [1] ☐nein [2] ☐Angabe verweigert [-97] ☐Weiß nicht [-98] ☐

if (26116=1) goto 26117

if 26116=2,-7,-8) &amp; 26111=1,2,-7,-8 &amp; h\_etept&lt;&gt;5,6) goto 26119

if 26116=2,-7,-8) &amp; 26111&lt;&gt;1,2,-7,-8 &amp; h\_etept&lt;&gt;5,6) goto 26122

if 26116=2,-7,-8) &amp; H\_etept=5,6) goto 26123

**Variablen**

ts23212	Leitungsposition	spEmp
---------	------------------	-------

#### 26117 Wie viele Mitarbeiter waren bzw. sind Ihnen unterstellt?

*Unterstellt bedeutet, dass Sie für diese Personen die Führungsverantwortung haben.*

0 Mitarbeiter [0] ☐

1-2 Mitarbeiter [1] ☐

3-9 Mitarbeiter [2] ☐

10 und mehr Mitarbeiter [3] ☐

Angabe verweigert [-97] ☐

Weiß nicht [-98] ☐

*if (26111=1,2,-7,-8) & h\_etepi<>5,6) goto 26119  
if (26111<>1,2,-7,-8) & h\_etepi<>5,6) goto 26122  
if (h\_etepi=5,6) goto 26123*

#### Variablen

ts23213	Leitungsposition: Anzahl Mitarbeiter	spEmp
---------	--------------------------------------	-------

#### 26118 Um was für eine Art von Beschäftigung handelt/e es sich dabei?

*Vorgaben vorlesen.*

Volontariat [1] ☐

Referendariat bzw. Vikariat [2] ☐

Trainee [3] ☐

Anerkennungsjahr [4] ☐

pharmazeutisches Praktikum [5] ☐

Stelle als Arzt im Praktikum [6] ☐

Stelle als studentische Hilfskraft an einer Hochschule oder einem Forschungsinstitut [7] ☐

Stelle als studentische Hilfskraft/Werkstudent in einer Firma [8] ☐

anderes Praktikum [9] ☐

Angabe verweigert [-97] ☐

Weiß nicht [-98] ☐

*if (h\_etepi<>5) goto 26122  
if (h\_etepi=5) goto 26123  
[AUTOIF (26111=8) 26179=1]*

#### Variablen

ts23214_ha	Art der Ausbildungsbeschäftigung	spEmp
------------	----------------------------------	-------

ts23214	Art der Ausbildungsbeschäftigung	spEmp
---------	----------------------------------	-------

<b>26119</b>	<b>War das eine ABM-Stelle, ein Ein-Euro-Job (bzw. eine Arbeitsgelegenheit) oder nichts davon?</b>
ABM-Stelle [1]	<input type="checkbox"/>
Ein-Euro-Job bzw. Arbeitsgelegenheit [2]	<input type="checkbox"/>
nichts davon [3]	<input type="checkbox"/>
Angabe verweigert [-97]	<input type="checkbox"/>
Weiß nicht [-98]	<input type="checkbox"/>
if (26119=1,2) goto 26122 if 26119=3,-7,-8) goto 26120	

Variablen		
ts23215	Beschäftigung im 2. Arbeitsmarkt	spEmp

<b>26120</b>	<b>Waren Sie da als Zeitarbeiter/in oder Leiharbeiter/in beschäftigt?</b>
<i>auch in Personalserviceagentur</i>	
ja [1]	<input type="checkbox"/>
nein [2]	<input type="checkbox"/>
Angabe verweigert [-97]	<input type="checkbox"/>
Weiß nicht [-98]	<input type="checkbox"/>
if (26120=1) goto 26122 if (26120=2,-7,-8 & 26111=1,7,-7,-8) goto 26121 if (26120=2,-7,-8 & 26111<>1,7,-7,-8) goto 26122	

Variablen		
ts23216	Zeitarbeit	spEmp

<b>26121</b>	<b>Haben Sie da als Saisonarbeiter/in gearbeitet?</b>
<i>Wenn ZP nicht weiß, ob sie Saisonarbeiter/in ist, dann Code 2 erfassen. Jeder Saisonarbeiter weiß das genau!</i>	
ja [1]	<input type="checkbox"/>
nein [2]	<input type="checkbox"/>
Angabe verweigert [-97]	<input type="checkbox"/>

Variablen		
ts23217	Saisonarbeit	spEmp

[HILF] Beschäftigtentyp		
Nicht zuordenbar [-9]	<input type="checkbox"/>	
Arbeiter/ Angestellte [1]	<input type="checkbox"/>	
Beamte/ Soldaten [2]	<input type="checkbox"/>	
Zeitarbeiter [3]	<input type="checkbox"/>	
Saisonarbeiter [4]	<input type="checkbox"/>	
2. Arbeitsmarkt [5]	<input type="checkbox"/>	
Freie Mitarbeiter [6]	<input type="checkbox"/>	
Selbständige [7]	<input type="checkbox"/>	
Mithelfende [8]	<input type="checkbox"/>	
Ausbildungsbeschäftigungen [9]	<input type="checkbox"/>	
[AUTOIF ((26111=1,2) & (26119<>1,2) & 26120<>1 & 26121<>1) h_ettyp=1] [AUTOIF ((26111=3,4) h_ettyp=2] [AUTOIF (26120=1) h_ettyp = 3] [AUTOIF (26121=1) h_ettyp = 4] [AUTOIF (26119=1,2) h_ettyp=5] [AUTOIF (26111=7 & 26119<>1 & 26121<>1) h_ettyp=6] [AUTOIF (26111=5) h_ettyp=7] [AUTOIF (26111=6) h_ettyp=8] [AUTOIF (26111=8) h_ettyp=9] [AUTOIF ((26111=-7,-8) & (26119<>1,2) & 26120<>1 & 26121<>1) h_ettyp=-9] [AUTOIF (h_etepi=6) h_ettyp=ettypPRE]		
Variablen		
ts23911_v1	Hilfsvariable: Beschäftigtentyp	spEmp
ts23911	Hilfsvariable: Beschäftigtentyp	spEmp

26122 [h\_ettyp=1,2,-9 & h\_etepi<>3] Von wann bis wann haben Sie diese Tätigkeit beim gleichen Arbeitgeber ausgeübt?  
[h\_ettyp=3 & h\_etepi<>3] Von wann bis wann haben Sie als Zeitarbeiter/in bei der gleichen Zeitarbeitsfirma gearbeitet?  
[h\_ettyp=4 & h\_etepi<>3] Von wann bis wann haben Sie diese Tätigkeit als Saisonarbeiter/in ausgeübt? Wenn Sie diese Tätigkeit einmal für mindestens eine komplette Saison unterbrochen haben, möchten wir hier nur den Zeitraum bis zu dieser Unterbrechung aufnehmen.  
[26119=1 & h\_etepi<>3] Von wann bis wann haben Sie diese ABM-Stelle gehabt?  
[26119=2 & h\_etepi<>3] Von wann bis wann haben Sie diesen Ein-Euro-Job bzw. diese Arbeitsgelegenheit gehabt?  
[h\_ettyp=6 & h\_etepi<>3] Von wann bis wann haben Sie diese Tätigkeit als freier Mitarbeiter/in ausgeübt?  
[h\_ettyp=7 & h\_etepi<>3] Von wann bis wann haben Sie diese Tätigkeit selbstständig ausgeübt?  
[h\_ettyp=8 & h\_etepi<>3] Von wann bis wann haben Sie diese Tätigkeit als mithelfende/r Familienangehörige/r ausgeübt?  
[26118=1 & h\_etepi<>3] Von wann bis wann haben Sie dieses Volontariat gemacht?  
[26118=2 & h\_etepi<>3] Von wann bis wann haben Sie dieses Referendariat bzw. Vikariat gemacht?  
[26118=3 & h\_etepi<>3] Von wann bis wann haben Sie dieses Trainee gemacht?  
[26118=4 & h\_etepi<>3] Von wann bis wann haben Sie dieses Anerkennungsjahr gemacht?  
[26118=5 & h\_etepi<>3] Von wann bis wann haben Sie dieses pharmazeutische Praktikum gemacht?  
[26118=6 & h\_etepi<>3] Von wann bis wann haben Sie diese Stelle als Arzt im Praktikum gehabt?  
[26118=7,8 & h\_etepi<>3] Von wann bis wann haben Sie diese Stelle als studentische Hilfskraft gehabt?  
[26118=9 & h\_etepi<>3] Von wann bis wann haben Sie dieses Praktikum gemacht?  
[h\_etepi=3] Seit wann üben Sie diese Nebentätigkeit aus?

<<Achtung, Saisonarbeiter arbeiten meist nur in bestimmten Monaten des Jahres. Wir wollen hier aber den gesamten Zeitraum aufnehmen, vom Beginn der Phase, in der die ZP immer wieder jedes Jahr als Saisonarbeiter tätig war, bis zum Ende der Phase.

Erinnert sich ZP nur an Jahreszeiten, bitte folgende Nummern eingeben: 21=Jahresanfang/Winter, 24=Frühjahr/Ostern, 27=Jahresmitte/Sommer, 30=Herbst, 32=Jahresende>>

|\_|\_| [Monat]

Range: 0 - 32

|\_|\_|\_|\_| [Jahr]

Range: 1,900 - 9,999

if (h\_etepi<>3) goto 26123

if (h\_etepi=3) goto 26126

#### Variablen

ts2311m	Start Erwerbsepisode (Monat)	spEmp
ts2311y	Start Erwerbsepisode (Jahr)	spEmp
ts2311m_g1	Prüfmodul: Startdatum (Monat, editiert)	spEmp
ts2311y_g1	Prüfmodul: Startdatum (Jahr, editiert)	spEmp

26123 [h\_etepi<>6] [NCS] (Bis wann haben Sie das gemacht)  
[h\_etepi=6 & h\_ettyp=1,2,-9] Bis wann haben Sie diese Tätigkeit beim gleichen Arbeitgeber ausgeübt?  
[h\_etepi=6 & h\_ettyp=3] Bis wann haben Sie als Zeitarbeiter/in bei der gleichen Zeitarbeitsfirma gearbeitet?  
[h\_etepi=6 & h\_ettyp=4] Bis wann haben Sie diese Tätigkeit als Saisonarbeiter/in ausgeübt? Wenn Sie diese Tätigkeit einmal für mindestens eine komplette Saison unterbrochen haben, möchten wir hier nur den Zeitraum bis zu dieser Unterbrechung aufnehmen.  
[h\_etepi=6 & ettypcPRE=9] Bis wann haben Sie diese ABM-Stelle gehabt?  
[h\_etepi=6 & ettypcPRE=10] Bis wann haben Sie diesen Ein-Euro-Job bzw. diese Arbeitsgelegenheit gehabt?  
[h\_etepi=6 & h\_ettyp=6] Bis wann haben Sie diese Tätigkeit als freier Mitarbeiter/in ausgeübt?  
[h\_etepi=6 & h\_ettyp=7] Bis wann haben Sie diese Tätigkeit selbstständig ausgeübt?  
[h\_etepi=6 & h\_ettyp=8] Bis wann haben Sie diese Tätigkeit als mithelfende/r Familienangehörige/r ausgeübt?  
[h\_etepi=6 & ettypcPRE=1] Bis wann haben Sie dieses Volontariat gemacht?  
[h\_etepi=6 & ettypcPRE=2] Bis wann haben Sie dieses Referendariat bzw. Vikariat gemacht?  
[h\_etepi=6 & ettypcPRE=3] Bis wann haben Sie dieses Trainee gemacht?  
[h\_etepi=6 & ettypcPRE=4] Bis wann haben Sie dieses Anerkennungsjahr gemacht?  
[h\_etepi=6 & ettypcPRE=5] Bis wann haben Sie dieses pharmazeutische Praktikum gemacht?  
[h\_etepi=6 & ettypcPRE=6] Bis wann haben Sie diese Stelle als Arzt im Praktikum gehabt?  
[h\_etepi=6 & ettypcPRE=7] Bis wann haben Sie diese Stelle als studentische Hilfskraft gehabt?  
[h\_etepi=6 & ettypcPRE=8] Bis wann haben Sie dieses Praktikum gemacht?

<< *Erinnert sich ZP nur an Jahreszeiten, bitte folgende Nummern eingeben:*

21= Jahresanfang/Winter

24= Frühjahr/Ostern

27= Jahresmitte/Sommer

30= Herbst

32= Jahresende>>

|\_|\_| [Monat]

bis heute [-5]

☐

Range: 0 - 32

|\_|\_|\_|\_| [Jahr]

bis heute [-5]

☐

Range: 1,900 - 9,999

if (26123<>-5,-7,-8 & 26123=20102(intm/intj)) goto 26124

if (26123<>-5,-7,-8 & 2612<20102(intm/intj) & h\_etepi<>6) goto 26125

if (26123<>-5,-7,-8 & 2612<20102(intm/intj) & h\_etepi=6) goto 26128

if (26123=-5,-7,-8 & h\_etepi<>6) goto 26125

if (26123=-5,-7,-8 & h\_etepi=6) goto 26128

AUTOIF (26123=-5) 26124=1]

Variablen

ts2312m	Ende Erwerbsepisode (Monat)	spEmp
ts2312y	Ende Erwerbsepisode (Jahr)	spEmp
ts2312m_g1	Prüfmodul: Enddatum (Monat, editiert)	spEmp
ts2312y_g1	Prüfmodul: Enddatum (Jahr, editiert)	spEmp

<b>26124 [h_ettyp=4]</b> <b>Und sind Sie heute noch immer Saisonarbeiter/in?</b> <b>[h_ettyp&lt;&gt;4]</b> <b>Und machen Sie das heute immer noch?</b>	
ja [1]	<input type="checkbox"/>
nein, im Interviewmonat beendet [2]	<input type="checkbox"/>
Angabe verweigert [-97]	<input type="checkbox"/>
Weiß nicht [-98]	<input type="checkbox"/>
if (h_etepti<>6) goto 26125 if (h_etepti=6) goto 26128	

Variablen		
ts2312c	Andauern der Erwerbsepisode	spEmp
ts2312c_g1	Prüfmodul: Episode dauert an (ediert)	spEmp

<b>[HILF]</b>	
aktuelle Erwerbstätigkeit [1]	<input type="checkbox"/>
abgeschlossene Erwerbstätigkeit [2]	<input type="checkbox"/>
[AUTOIF (26124=1) h_akt=1] [AUTOIF (26124<>1) h_akt=2]	

Variablen		
ts23901	Hilfsvariable aktuelle Erwerbstätigkeit	spEmp

<b>26125 Wenn Sie sich an den Beginn dieser Tätigkeit im &lt;26122&gt; zurückerinnern, haben Sie da Vollzeit oder Teilzeit gearbeitet?</b>	
Vollzeit [1]	<input type="checkbox"/>
Teilzeit [2]	<input type="checkbox"/>
Angabe verweigert [-97]	<input type="checkbox"/>
Weiß nicht [-98]	<input type="checkbox"/>

Variablen		
ts23218	Stellenumfang zu Beginn	spEmp

<b>26126</b> <b>[h_ettyp=1,2,3,5,9] Wie viele Stunden pro Woche betrug Ihre vertraglich vereinbarte Arbeitszeit zu Beginn dieser Tätigkeit, also im &lt;26122&gt;?</b> <b>[h_ettyp=6,7,8,-9] Wie viele Stunden pro Woche betrug ihre durchschnittliche Arbeitszeit zu Beginn dieser Tätigkeit, also im &lt;26122&gt;?</b> <b>[h_ettyp=4] Wie viele Stunden pro Woche betrug ihre durchschnittliche Arbeitszeit in der Saison zu Beginn ihrer Tätigkeit, also im &lt;26122&gt;?</b>		
<<Es sind zwei Dezimalstellen zugelassen! Eingabe mit Komma oder Punkt möglich. Bei Lehrer/innen, Lehramtsreferendar/innen ist nicht das Lehrdeputat sondern die gesamte Stelle gemeint.>>		
__ __  ,  __ __  [Stunden pro Woche]		
keine festgelegte Arbeitszeit [95]		<input type="checkbox"/>
mehr als 90 Stunden pro Woche [94]		<input type="checkbox"/>
Range: 0.00 - 90.00		
if (26126<>94,95,-7,-8 & 26126>50) goto 26127 if (26126<>94,95,-7,-8 & 26126<=50 & h_etepti<>3) 26128 if (26126<>94,95,-7,-8 & 26126<=50 & h_etepti=3) 26130 if (26126=94) goto 26127 if (26126= 95,-7,-8 & h_etepti<>3) goto 26128 if (26126= 95,-7,-8 & h_etepti=3) goto 26130		
Variablen		
ts23219_g1	vertragliche/reale Arbeitszeit Beginn der Tätigkeit	spEmp

<b>26128</b> <b>[h_akt = 1]</b> <b>Und wie ist das heute? Arbeiten Sie zur Zeit Vollzeit oder Teilzeit?</b> <b>[h_akt = 2, 3]</b> <b>Und wie war das am Ende dieser Tätigkeit im &lt;26123&gt;? Haben Sie da Vollzeit oder Teilzeit gearbeitet?</b>		
Vollzeit [1]		<input type="checkbox"/>
Teilzeit [2]		<input type="checkbox"/>
Angabe verweigert [-97]		<input type="checkbox"/>
Weiß nicht [-98]		<input type="checkbox"/>
if (h_akt=1 & (h_ettyp=1,2) & 20106(gebj)<1955) goto 26129 if (h_akt=2 OR (h_akt=1 & ((h_ettyp<>1,2) OR 20106(gebj)>=1955))) goto 26130		
Variablen		
ts23221	Stellenumfang am Ende/heute	spEmp



<b>26129 Sind Sie derzeit in Altersteilzeit?</b>	
ja [1]	<input type="checkbox"/>
nein [2]	<input type="checkbox"/>
Angabe verweigert [-97]	<input type="checkbox"/>
Weiß nicht [-98]	<input type="checkbox"/>

Variablen		
ts23222	Altersteilzeit (aktive Phase)	spEmp

<b>26130 [h_akt=1] Und wie viele Stunden pro Woche arbeiten Sie dort derzeit tatsächlich?</b> <b>[h_ettyp&lt;&gt;4 &amp; h_akt=2] Und wie viele Stunden pro Woche haben Sie am Ende dieser Tätigkeit, also im &lt;26123&gt; tatsächlich gearbeitet?</b> <b>[h_ettyp=4 &amp; h_akt=2] Und wie viele Stunden pro Woche haben Sie am Ende, also im &lt;26123&gt;, in der Saison tatsächlich gearbeitet?</b>	
<<Es sind zwei Dezimalstellen zugelassen! Eingabe mit Komma oder Punkt möglich. Gemeint ist die reale Arbeitszeit, inkl. Überstunden und Mehrarbeit. Bei Lehrer/innen, Lehramtsreferendar/innen ist nicht das Lehrdeputat, sondern die gesamte Arbeitszeit gemeint.>>	
__ __  ,  __ __  [Stunden pro Woche]	
keine festgelegte Arbeitszeit [95]	<input type="checkbox"/>
Range: 0.00 - 90.00	
if ((h_ettyp=1-3) & h_etepti<>3) goto 26133 if (h_etepti<>6 & (h_ettyp=4-8,-9)) OR h_etepti=3) goto 26140 if (h_etepti=6 & (h_ettyp=4-8,-9)) goto 26147 if (h_ettyp=9 & (h_etepti<>5,6)) goto 26160 if (h_ettyp=9 & (h_etepti=5,6) & h_akt=1) goto 26182 if (h_ettyp=9 & (h_etepti=5,6) & h_akt<>1) goto 26184	

Variablen		
ts23223_g1	Tatsächliche Wochenarbeitszeit derzeit/am Ende	spEmp

Bedingung: [h\_etepti<>6 & h\_ettyp<>3 & h\_akt=1]

**26133 Kommt es bei Ihrer Tätigkeit als <26109> vor, dass Sie Überstunden leisten?**

Bedingung: [h\_etepti<>6 & h\_ettyp<>3 & h\_akt=2]

**26133 Kam es bei Ihrer Tätigkeit als <26109> vor, dass Sie Überstunden geleistet haben?**

Bedingung: [h\_etepti=6 & h\_ettyp<>3 & h\_akt=1]

**26133 Kommt es bei Ihrer Tätigkeit als <etberufPRE> vor, dass Sie Überstunden leisten?**

Bedingung: [h\_etepti=6 & h\_ettyp<>3 & h\_akt=2]

**26133 Kam es bei Ihrer Tätigkeit als <etberufPRE> vor, dass Sie Überstunden geleistet haben?**

Bedingung: [h\_ettyp=3 & h\_akt=1]

**26133 Kommt es bei Ihrer Tätigkeit als Zeitarbeiter/in vor, dass Sie Überstunden leisten?**

Bedingung: [h\_ettyp=3 & h\_akt=2]

**26133 Kam es bei Ihrer Tätigkeit als Zeitarbeiter/in vor, dass Sie Überstunden leisten?**

ja [1] ☐

nein [2] ☐

Angabe verweigert [-97] ☐

Weiß nicht [-98] ☐

if (26133=1) goto 26134

if (26133=2,-7,-8 & h\_etepti<>6) goto 26140

if (26133=2,-7,-8 & h\_etepti=6) goto 26147

Variablen

ts23224	Überstunden	spEmp
---------	-------------	-------

**26134 [h\_akt=1] Werden Ihre Überstunden in der Regel abgefeiert, bezahlt oder gar nicht abgegolten?**

**[h\_akt=2] Wurden Ihre Überstunden in der Regel abgefeiert, bezahlt oder gar nicht abgegolten?**

abgefeiert [1] ☐

teils abgefeiert/teils bezahlt [2] ☐

bezahlt [3] ☐

gar nicht abgegolten [4] ☐

Angabe verweigert [-97] ☐

Weiß nicht [-98] ☐

if (h\_akt=1) goto 26135

if (h\_akt=2 & h\_etepti<>6) goto 26140

if (h\_akt=2 & h\_etepti=6) goto 26147

Variablen

ts23225	Art der Abgeltung von Überstunden	spEmp
---------	-----------------------------------	-------

<b>26135    Wie war das im letzten Monat? Haben Sie da Überstunden geleistet?</b>		
ja [1]	<input type="checkbox"/>	
nein [2]	<input type="checkbox"/>	
Angabe verweigert [-97]	<input type="checkbox"/>	
Weiß nicht [-98]	<input type="checkbox"/>	
if (26135=1) goto 26136 if (26135=2,-7,-8 & h_etept<>6) goto 26140 if (26135=2,-7,-8 & h_etept=6) goto 26147		
Variablen		
ts23226	Überstunden letzter Monat	spEmp

<b>26136    Wie viele Überstunden waren das?</b>		
_ _ _ _ _ _ _ _ _		
mehr als 90 Stunden [-6]	<input type="checkbox"/>	
if (h_etept<>6) goto 26140 if (h_etept=6) goto 26147		
Variablen		
ts23227	Anzahl Überstunden letzter Monat	spEmp

Bedingung: [h\_ettyp<>3,4]

**26140 Welche Art von Ausbildung ist für die Ausübung dieser Tätigkeit in der Regel erforderlich?**

Bedingung: [h\_ettyp=3]

**26140 Welche Art von Ausbildung ist/war für Ihre Einsätze überwiegend erforderlich?**

Bedingung: [h\_ettyp=4]

**26140 Welche Art von Ausbildung ist/war für Ihre Arbeit als Saisonarbeiter/in überwiegend erforderlich?**

<<Vorgaben vorlesen.>>

keine Ausbildung [1] ☐

eine Anlernausbildung [2] ☐

eine abgeschlossene berufliche Ausbildung [3] ☐

eine abgeschlossene Fachschulausbildung [4] ☐

ein Meister- oder Technikerabschluss [5] ☐

ein abgeschlossenes Hochschulstudium (Fachhochschule oder Hochschule) [6] ☐

eine Promotion oder Habilitation [7] ☐

Angabe verweigert [-97] ☐

Weiß nicht [-98] ☐

if (h\_etepti<>3 & (h\_ettyp=1,2,3,5,-9)) goto 26141

if (h\_etepti<>3 & h\_ettyp=8) goto 26145

if ((h\_ettyp=4,6,7) & h\_etepti<>3) goto 26147

if (h\_ettyp=9 & h\_etepti<>3) goto 26160

if (h\_ettyp=1-4,-9 & h\_etepti=3) goto 26179

if ((h\_ettyp=5-9) & h\_etepti=3) goto 26201

Variablen

ts23228	Art der erforderlichen Ausbildung	spEmp
---------	-----------------------------------	-------

Bedingung: [h\_etepti<>6 & h\_akt=1 & (h\_ettyp=1,2,-9)]

**26141 Nun geht es um Ihre berufliche Fortbildung während Ihrer Tätigkeit als <26109>. Gibt es in Ihrem Betrieb eine Betriebsvereinbarung über Weiterbildung?**

Bedingung: [h\_etepti<>6 & h\_akt=1 & h\_ettyp=3]

**26141 Nun geht es um Ihre berufliche Fortbildung während Ihrer Tätigkeit als Zeitarbeiter/in. Gibt es in Ihrer Zeitarbeitsfirma eine Betriebsvereinbarung über Weiterbildung?**

Bedingung: [h\_etepti<>6 & h\_akt=1 & 26119=1]

**26141 Nun geht es um Ihre berufliche Fortbildung während Ihrer Tätigkeit auf der ABM-Stelle. Gibt es in Ihrem Betrieb eine Betriebsvereinbarung über Weiterbildung?**

Bedingung: [h\_etepti<>6 & h\_akt=1 & 26119=2]

**26141 Nun geht es um Ihre berufliche Fortbildung während Ihres Ein-Euro-Jobs (Arbeitsgelegenheit). Gibt es in Ihrem Betrieb eine Betriebsvereinbarung über Weiterbildung?**

Bedingung: [h\_etepti<>6 & h\_akt=2 & (h\_ettyp=1,2,-9)]

<b>26141</b>	<b>Nun geht es um Ihre berufliche Fortbildung während Ihrer Tätigkeit als &lt;26109&gt;. Gab es in dem Betrieb, in dem Sie beschäftigt waren, eine Betriebsvereinbarung über Weiterbildung?</b>
Bedingung: [h_etepti<>6 & h_akt=2 & h_ettyp=3]	
<b>26141</b>	<b>Nun geht es um Ihre berufliche Fortbildung während Ihrer Tätigkeit als Zeitarbeiter/in. Gab es in Ihrer Zeitarbeitsfirma eine Betriebsvereinbarung über Weiterbildung?</b>
Bedingung: [h_etepti<>6 & h_akt=2 & 26119=1]	
<b>26141</b>	<b>Nun geht es um Ihre berufliche Fortbildung während Ihrer Tätigkeit auf der ABM-Stelle. Gab es in dem Betrieb, in dem Sie beschäftigt waren, eine Betriebsvereinbarung über Weiterbildung?</b>
Bedingung: [h_etepti<>6 & h_akt=1 & 26119=2]	
<b>26141</b>	<b>Nun geht es um Ihre berufliche Fortbildung während Ihres Ein-Euro-Jobs (Arbeitsgelegenheit). Gab es in dem Betrieb, in dem Sie beschäftigt waren, eine Betriebsvereinbarung über Weiterbildung?</b>
Bedingung: [h_etepti=6 & h_akt=1 & (h_ettyp=1,2,-9)]	
<b>26141</b>	<b>Nun geht es um Ihre berufliche Fortbildung während Ihrer Tätigkeit als &lt;etberufPRE&gt;. Gibt es in Ihrem Betrieb eine Betriebsvereinbarung über Weiterbildung?</b>
Bedingung: [h_etepti=6 & h_akt=1 & h_ettyp=3]	
<b>26141</b>	<b>Nun geht es um Ihre berufliche Fortbildung während Ihrer Tätigkeit als Zeitarbeiter/in. Gibt es in Ihrer Zeitarbeitsfirma eine Betriebsvereinbarung über Weiterbildung?</b>
Bedingung: [h_etepti=6 & h_akt=1 & ettypcPRE=9]	
<b>26141</b>	<b>Nun geht es um Ihre berufliche Fortbildung während Ihrer Tätigkeit auf der ABM-Stelle. Gibt es in Ihrem Betrieb eine Betriebsvereinbarung über Weiterbildung?</b>
Bedingung: [h_etepti=6 & h_akt=1 & ettypcPRE=10]	
<b>26141</b>	<b>Nun geht es um Ihre berufliche Fortbildung während Ihres Ein-Euro-Jobs (Arbeitsgelegenheit). Gibt es in Ihrem Betrieb eine Betriebsvereinbarung über Weiterbildung?</b>
Bedingung: [h_etepti=6 & h_akt=2 & (h_ettyp=1,2,-9)]	
<b>26141</b>	<b>Nun geht es um Ihre berufliche Fortbildung während Ihrer Tätigkeit als &lt;etberufPRE&gt;. Gab es in dem Betrieb, in dem Sie beschäftigt waren, eine Betriebsvereinbarung über Weiterbildung?</b>
Bedingung: [h_etepti=6 & h_akt=2 & h_ettyp=3]	
<b>26141</b>	<b>Nun geht es um Ihre berufliche Fortbildung während Ihrer Tätigkeit als Zeitarbeiter/in. Gab es in Ihrer Zeitarbeitsfirma eine Betriebsvereinbarung über Weiterbildung?</b>
Bedingung: [h_etepti=6 & h_akt=2 & ettypcPRE=9]	
<b>26141</b>	<b>Nun geht es um Ihre berufliche Fortbildung während Ihrer Tätigkeit auf der ABM-Stelle. Gab es in Ihrem Betrieb eine Betriebsvereinbarung über Weiterbildung?</b>
Bedingung: [h_etepti = 6 & h_akt=2 & ettypcPRE=10]	
<b>26141</b>	<b>Nun geht es um Ihre berufliche Fortbildung während Ihres Ein-Euro-Jobs (Arbeitsgelegenheit). Gab es in Ihrem Betrieb eine Betriebsvereinbarung über Weiterbildung?</b>
ja [1]	<input type="checkbox"/>
nein [2]	<input type="checkbox"/>
Angabe verweigert [-97]	<input type="checkbox"/>
Weiß nicht [-98]	<input type="checkbox"/>
Variablen	
ts23229	Weiterbildung im Betrieb: Betriebsvereinbarung
spEmp	

**26142** [h\_akt = 1]  
Gibt es dort eine regelmäßige Weiterbildungsplanung für die Mitarbeiter?

[h\_akt = 2]  
Gab es dort eine regelmäßige Weiterbildungsplanung für die Mitarbeiter?

ja [1] ☐

nein [2] ☐

Angabe verweigert [-97] ☐

Weiß nicht [-98] ☐

Variablen

ts23230	Weiterbildung im Betrieb: Planung	spEmp
---------	-----------------------------------	-------

**26143** [h\_akt = 1]  
Werden von Ihrem Betrieb Kurse oder Lehrgänge angeboten oder finanziert?

[h\_akt = 2]  
Wurden von dem Betrieb Kurse oder Lehrgänge angeboten oder finanziert?

ja [1] ☐

nein [2] ☐

Angabe verweigert [-97] ☐

Weiß nicht [-98] ☐

Variablen

ts23231	Weiterbildung im Betrieb: Finanzierung	spEmp
---------	--	-------

**26144** [h\_akt=1 & h\_ettyp<>3] Gibt es in Ihrem Betrieb eine für Bildung oder Weiterbildung zuständige Person, Einheit oder Abteilung?  
[h\_akt=1 & h\_ettyp=3] Gibt es in Ihrer Zeitarbeitsfirma eine für Bildung oder Weiterbildung zuständige Person, Einheit oder Abteilung?  
[h\_akt=2 & h\_ettyp<>3] Gab es in dem Betrieb eine für Bildung oder Weiterbildung zuständige Person, Einheit oder Abteilung?  
[h\_akt=2 & h\_ettyp=3] Gab es in der Zeitarbeitsfirma eine für Bildung oder Weiterbildung zuständige Person, Einheit oder Abteilung?

ja [1] ☐

nein [2] ☐

Angabe verweigert [-97] ☐

Weiß nicht [-98] ☐

Variablen

ts23232	Weiterbildung im Betrieb: Zuständiger	spEmp
---------	---------------------------------------	-------

Bedingung: [h_akt=1]		
<b>26145</b>	<b>Hat Ihnen Ihr derzeitiger Arbeitgeber angeboten, Sie für den Besuch von Lehrgängen und Kursen von der Arbeitszeit freizustellen?</b>	
Bedingung: [h_akt=2]		
<b>26145</b>	<b>Hat Ihnen Ihr damaliger Arbeitgeber angeboten, Sie für den Besuch von Lehrgängen und Kursen von der Arbeitszeit freizustellen?</b>	
ja [1]	<input type="checkbox"/>	
nein [2]	<input type="checkbox"/>	
Angabe verweigert [-97]	<input type="checkbox"/>	
Weiß nicht [-98]	<input type="checkbox"/>	
Variablen		
ts23233	Berufliche Fortbildung: Angebot von Arbeitszeit freizustellen	spEmp

Bedingung: [h_akt=1]		
<b>26146</b>	<b>Hat Ihr derzeitiger Arbeitgeber angeboten, Ihnen den Besuch von Lehrgängen und Kursen zu bezahlen, einen Zuschuss zu geben oder Sie dabei anderweitig finanziell zu unterstützen?</b>	
Bedingung: [h_akt=2]		
<b>26146</b>	<b>Hat Ihr damaliger Arbeitgeber angeboten, Ihnen den Besuch von Lehrgängen und Kursen zu bezahlen, einen Zuschuss zu geben oder Sie dabei anderweitig finanziell zu unterstützen?</b>	
ja [1]	<input type="checkbox"/>	
nein [2]	<input type="checkbox"/>	
Angabe verweigert [-97]	<input type="checkbox"/>	
Weiß nicht [-98]	<input type="checkbox"/>	
Variablen		
ts23234	Berufliche Fortbildung: Angebot der finanziellen Unterstützung	spEmp

Bedingung: [h_etepti<>6 & h_akt=1 & (h_ettyp=1,2,-9)]		
<b>26147</b>	<b>Haben Sie während Ihrer Tätigkeit als &lt;26109&gt; von &lt;26122&gt; bis heute Lehrgänge oder Kurse besucht, von denen Sie bisher noch nicht berichtet haben?</b>	
Bedingung: [h_etepti<>6 & (h_akt<>1) & (h_ettyp=1,2,-9)]		
<b>26147</b>	<b>Haben Sie während Ihrer Tätigkeit als &lt;26109&gt; von &lt;26122&gt; bis &lt;26123&gt; Lehrgänge oder Kurse besucht, von denen Sie bisher noch nicht berichtet haben?</b>	
Bedingung: [h_etepti<>6 & h_akt=1 & h_ettyp=3]		
<b>26147</b>	<b>Haben Sie während Ihrer Tätigkeit als Zeitarbeiter/in von &lt;26122&gt; bis heute Lehrgänge oder Kurse besucht, von denen Sie bisher noch nicht berichtet haben?</b>	
Bedingung: [h_etepti<>6 & h_akt<>1 & h_ettyp=3]		
<b>26147</b>	<b>Haben Sie während Ihrer Tätigkeit als Zeitarbeiter/in von &lt;26122&gt; bis &lt;26123&gt; Lehrgänge oder Kurse besucht, von denen Sie bisher noch nicht berichtet haben?</b>	
Bedingung: [h_etepti<>6 & h_akt=1 & h_ettyp=4]		

<b>26147</b>	<b>Haben Sie während Ihrer Saisonarbeit als &lt;26109&gt; von &lt;26122&gt; bis heute Lehrgänge oder Kurse besucht, von denen Sie bisher noch nicht berichtet haben?</b>
Bedingung: [h_etepi<>6 & (h_akt<>1) & h_ettyp=4]	
<b>26147</b>	<b>Haben Sie während Ihrer Saisonarbeit als &lt;26109&gt; von &lt;26122&gt; bis &lt;26123&gt; Lehrgänge oder Kurse besucht, von denen Sie bisher noch nicht berichtet haben?</b>
Bedingung: [h_etepi<>6 & h_akt=1 & ettypcPRE=9]	
<b>26147</b>	<b>Haben Sie während Ihrer Tätigkeit auf der ABM-Stelle von &lt;26122&gt; bis heute Lehrgänge oder Kurse besucht, von denen Sie bisher noch nicht berichtet haben?</b>
Bedingung: [h_etepi<>6 & h_akt<>1 & ettypcPRE=9]	
<b>26147</b>	<b>Haben Sie während Ihrer Tätigkeit auf der ABM-Stelle von &lt;26122&gt; bis &lt;26123&gt; Lehrgänge oder Kurse besucht, von denen Sie bisher noch nicht berichtet haben?</b>
Bedingung: [h_etepi<>6 & h_akt=1 & ettypcPRE=10]	
<b>26147</b>	<b>Haben Sie während Ihres Ein-Euro-Jobs (Arbeitsgelegenheit) von &lt;26122&gt; bis heute Lehrgänge oder Kurse besucht, von denen Sie bisher noch nicht berichtet haben?</b>
Bedingung: [h_etepi<>6 & h_akt<>1 & ettypcPRE=10]	
<b>26147</b>	<b>Haben Sie während Ihres Ein-Euro-Jobs (Arbeitsgelegenheit) von &lt;26122&gt; bis &lt;26123&gt; Lehrgänge oder Kurse besucht, von denen Sie bisher noch nicht berichtet haben?</b>
Bedingung: [h_etepi<>6 & h_akt=1 & h_ettyp=6]	
<b>26147</b>	<b>Haben Sie während Ihrer Tätigkeit als freier Mitarbeiter/freie Mitarbeiterin von &lt;26122&gt; bis heute Lehrgänge oder Kurse besucht, von denen Sie bisher noch nicht berichtet haben?</b>
Bedingung: [h_etepi<>6 & h_akt<>1 & h_ettyp=6]	
<b>26147</b>	<b>Haben Sie während Ihrer Tätigkeit als freier Mitarbeiter/freie Mitarbeiterin von &lt;26122&gt; bis &lt;26123&gt; Lehrgänge oder Kurse besucht, von denen Sie bisher noch nicht berichtet haben?</b>
Bedingung: [h_etepi<>6 & h_akt=1 & h_ettyp=7]	
<b>26147</b>	<b>Haben Sie während Ihrer Tätigkeit als Selbständige/r von &lt;26122&gt; bis heute Lehrgänge oder Kurse besucht, von denen Sie bisher noch nicht berichtet haben?</b>
Bedingung: [h_etepi<>6 & h_akt<>1 & h_ettyp=7]	
<b>26147</b>	<b>Haben Sie während Ihrer Tätigkeit als Selbständige/r von &lt;26122&gt; bis &lt;26123&gt; Lehrgänge oder Kurse besucht, von denen Sie bisher noch nicht berichtet haben?</b>
Bedingung: [h_etepi<>6 & h_akt=1 & h_ettyp=8]	
<b>26147</b>	<b>Haben Sie während Ihrer Tätigkeit als mithelfender Familienangehöriger/mithelfende Familienangehörige von &lt;26122&gt; bis heute Lehrgänge oder Kurse besucht, von denen Sie bisher noch nicht berichtet haben?</b>
Bedingung: [h_etepi<>6 & h_akt<>1 & h_ettyp=8]	
<b>26147</b>	<b>Haben Sie während Ihrer Tätigkeit als mithelfender Familienangehöriger/mithelfende Familienangehörige von &lt;26122&gt; bis &lt;26123&gt; Lehrgänge oder Kurse besucht, von denen Sie bisher noch nicht berichtet haben?</b>
Bedingung: [h_etepi=6 & h_akt=1 & (h_ettyp=1,2,-9)]	
<b>26147</b>	<b>Haben Sie während Ihrer Tätigkeit als &lt;etberufPRE&gt; seit unserem letzten Interview im &lt;intmPRE/intjPRE&gt; bis heute Lehrgänge oder Kurse besucht, von denen Sie bisher noch nicht berichtet haben?</b>
Bedingung: [h_etepi=6 & (h_akt<>1) & (h_ettyp=1,2,-9)]	
<b>26147</b>	<b>Haben Sie während Ihrer Tätigkeit als &lt;etberufPRE&gt; seit unserem letzten Interview im &lt;intmPRE/intjPRE&gt; bis &lt;26123&gt; Lehrgänge oder Kurse besucht, von denen Sie bisher noch nicht berichtet haben?</b>
Bedingung: [h_etepi=6 & h_akt=1 & h_ettyp=3]	
<b>26147</b>	<b>Haben Sie während Ihrer Tätigkeit als Zeitarbeiter/in seit unserem letzten Interview im &lt;intmPRE/intjPRE&gt; bis heute Lehrgänge oder Kurse besucht, von denen Sie bisher noch nicht berichtet haben?</b>



Bedingung: [h\_etepi=6 & h\_akt<>1 & h\_ettyp=3]

**26147 Haben Sie während Ihrer Tätigkeit als Zeitarbeiter/in seit unserem letzten Interview im <intmpRE/intjPRE> bis <26123> Lehrgänge oder Kurse besucht, von denen Sie bisher noch nicht berichtet haben?**

Bedingung: [h\_etepi=6 & h\_akt=1 & h\_ettyp=4]

**26147 Haben Sie während Ihrer Saisonarbeit als <etberufPRE> seit unserem letzten Interview im <intmpRE/intjPRE> bis heute Lehrgänge oder Kurse besucht, von denen Sie bisher noch nicht berichtet haben?**

Bedingung: [h\_etepi=6 & (h\_akt<>1) & h\_ettyp=4]

**26147 Haben Sie während Ihrer Saisonarbeit als <etberufPRE> seit unserem letzten Interview im <intmpRE/intjPRE> bis <26123> Lehrgänge oder Kurse besucht, von denen Sie bisher noch nicht berichtet haben?**

Bedingung: [h\_etepi=6 & h\_akt=1 & ettypcPRE=9]

**26147 Haben Sie während Ihrer Tätigkeit auf der ABM-Stelle seit unserem letzten Interview im <intmpRE/intjPRE> bis heute Lehrgänge oder Kurse besucht, von denen Sie bisher noch nicht berichtet haben?**

Bedingung: [h\_etepi=6 & h\_akt<>1 & ettypcPRE=9]

**26147 Haben Sie während Ihrer Tätigkeit auf der ABM-Stelle seit unserem letzten Interview im <intmpRE/intjPRE> bis <26123> Lehrgänge oder Kurse besucht, von denen Sie bisher noch nicht berichtet haben?**

Bedingung: [h\_etepi=6 & h\_akt=1 & ettypcPRE=10]

**26147 Haben Sie während Ihres Ein-Euro-Jobs (Arbeitsgelegenheit) seit unserem letzten Interview im <intmpRE/intjPRE> bis heute Lehrgänge oder Kurse besucht, von denen Sie bisher noch nicht berichtet haben?**

Bedingung: [h\_etepi=6 & h\_akt<>1 & ettypcPRE=10]

**26147 Haben Sie während Ihres Ein-Euro-Jobs (Arbeitsgelegenheit) seit unserem letzten Interview im <intmpRE/intjPRE> bis <26123> Lehrgänge oder Kurse besucht, von denen Sie bisher noch nicht berichtet haben?**

Bedingung: [h\_etepi=6 & h\_akt=1 & h\_ettyp=6]

**26147 Haben Sie während Ihrer Tätigkeit als freier Mitarbeiter/freie Mitarbeiterin seit unserem letzten Interview im <intmpRE/intjPRE> bis heute Lehrgänge oder Kurse besucht, von denen Sie bisher noch nicht berichtet haben?**

Bedingung: [h\_etepi=6 & h\_akt<>1 & h\_ettyp=6]

**26147 Haben Sie während Ihrer Tätigkeit als freier Mitarbeiter/freie Mitarbeiterin seit unserem letzten Interview im <intmpRE/intjPRE> bis <26123> Lehrgänge oder Kurse besucht, von denen Sie bisher noch nicht berichtet haben?**

Bedingung: [h\_etepi=6 & h\_akt=1 & h\_ettyp=7]

**26147 Haben Sie während Ihrer Tätigkeit als Selbständige/r seit unserem letzten Interview im <intmpRE/intjPRE> bis heute Lehrgänge oder Kurse besucht, von denen Sie bisher noch nicht berichtet haben?**

Bedingung: [h\_etepi=6 & h\_akt<>1 & h\_ettyp=7]

**26147 Haben Sie während Ihrer Tätigkeit als Selbständige/r seit unserem letzten Interview im <intmpRE/intjPRE> bis <26123> Lehrgänge oder Kurse besucht, von denen Sie bisher noch nicht berichtet haben?**

Bedingung: [h\_etepi=6 & h\_akt=1 & h\_ettyp=8]

**26147 Haben Sie während Ihrer Tätigkeit als mithelfender Familienangehöriger/mithelfende Familienangehörige seit unserem letzten Interview im <intmpRE/intjPRE> bis heute Lehrgänge oder Kurse besucht, von denen Sie bisher noch nicht berichtet haben?**

Bedingung: [h\_etepi=6 & h\_akt<>1 & h\_ettyp=8]

**26147 Haben Sie während Ihrer Tätigkeit als mithelfender Familienangehöriger/mithelfende Familienangehörige seit unserem letzten Interview im <intmpRE/intjPRE> bis <26123> Lehrgänge oder Kurse besucht, von denen Sie bisher noch nicht berichtet haben?**

### 3 Welle 3: Panelbefragte (ID 85)

ja [1]	<input type="checkbox"/>
nein [2]	<input type="checkbox"/>
Angabe verweigert [-97]	<input type="checkbox"/>
Wei nicht [-98]	<input type="checkbox"/>
<pre> if (26147= 1) goto 35101 Steuerung der Episoden von 35 zurck: if (26147=1 &amp; h_etepi&lt;&gt;5,6) goto 26160 if (26147=1 &amp; h_etepi=5) goto 26179 if (26147=1 &amp; h_etepi=6 &amp; (h_ettyp=3,4,6)) goto 26168 if (26147=1 &amp; h_etepi=6 &amp; (h_ettyp=1,2,-9) &amp; etbefrPRE=1) goto 26180 if (26147=1 &amp; h_etepi=6 &amp; h_akt=1 &amp; h_ettyp=5) goto 26182 if (26147=1 &amp; h_etepi=6 &amp; h_akt=2 &amp; (h_ettyp=1,2,-9) &amp; etbefrPRE=2) goto 26183 if (26147=1 &amp; h_etepi=6 &amp; h_akt=2 &amp; h_ettyp=5) goto 26184 if (26147=1 &amp; h_etepi=6 &amp; h_akt=1 &amp; (((h_ettyp=1,2,-9) &amp; etbefrPRE=2) OR (h_ettyp=7,8))) goto 26201 if (26147=1 &amp; h_etepi=6 &amp; h_akt=2 &amp; (h_ettyp=7,8)) goto 26103 if (26147=2,-7,-8 &amp; h_etepi&lt;&gt;5,6) goto 26160 if (26147=2,-7,-8 &amp; h_etepi=6 &amp; (h_ettyp=3,4,6)) goto 26168 if (26147=2,-7,-8 &amp; h_etepi=5) goto 26179 if (26147=2,-7,-8 &amp; h_etepi=6 &amp; (h_ettyp=1,2,-9) &amp; etbefrPRE=1) goto 26180 if (26147=2,-7,-8 &amp; h_etepi=6 &amp; h_ettyp=5 &amp; h_akt=1) goto 26182 if (26147=2,-7,-8 &amp; h_etepi=6 &amp; (h_ettyp=1,2,-9) &amp; etbefrPRE=2 &amp; h_akt&lt;&gt;1) goto 26183 if (26147=2,-7,-8 &amp; h_etepi=6 &amp; h_ettyp=5 &amp; h_akt&lt;&gt;1) goto 26184 if (26147=2,-7,-8 &amp; h_etepi=6 &amp; (((h_ettyp=1,2,-9) &amp; etbefrPRE=2) OR (h_ettyp=7,8)) &amp; h_akt=1) goto 26201 if (26147=2,-7,-8 &amp; h_etepi=6 &amp; (h_ettyp=7,8) &amp; h_akt&lt;&gt;1) goto 26103 [AUTOIF (26147=1) 35103=26108, 35105=26123, 35106=26124] [AUTOIF (26147=1 &amp; h_etepi&lt;&gt;6) 35104=26122] [AUTOIF (26147=1 &amp; h_etepi=6) 35104=intmPRE/intjPRE] [AUTOIF ((h_etepi&lt;&gt;6 &amp; (26118&lt;&gt;1-6,9) &amp; (26119&lt;&gt;1,2)) OR (h_etepi=6 &amp; ettypcPRE=7,.)) 35102=260] [AUTOIF ((h_etepi&lt;&gt;6 &amp; 26118=1) OR (h_etepi=6 &amp; ettypcPRE=1)) 35102=261] [AUTOIF ((h_etepi&lt;&gt;6 &amp; 26118=3) OR (h_etepi=6 &amp; ettypcPRE=3)) 35102=262] [AUTOIF ((h_etepi&lt;&gt;6 &amp; 26118=4) OR (h_etepi=6 &amp; ettypcPRE=4)) 35102=263] [AUTOIF ((h_etepi&lt;&gt;6 &amp; 26118=5) OR (h_etepi=6 &amp; ettypcPRE=5)) 35102=264] [AUTOIF ((h_etepi&lt;&gt;6 &amp; 26118=6) OR (h_etepi=6 &amp; ettypcPRE=6)) 35102=265] [AUTOIF ((h_etepi&lt;&gt;6 &amp; 26118=9) OR (h_etepi=6 &amp; ettypcPRE=8)) 35102=266] [AUTOIF ((h_etepi&lt;&gt;6 &amp; 26119=1) OR (h_etepi=6 &amp; ettypcPRE=9)) 35102=267] [AUTOIF ((h_etepi&lt;&gt;6 &amp; 26119=2) OR (h_etepi=6 &amp; ettypcPRE=10)) 35102=268] [AUTOIF ((h_etepi&lt;&gt;6 &amp; 26118=2) OR (h_etepi=6 &amp; ettypcPRE=2)) 35102=269] </pre>	
Variablen	
ts23235	Besuch von Lehrgngen oder Kursen
	spEmp

Bedingung: [h\_akt=1 & (h\_ettyp=1,2,5,6,8,9,10,-9)]

**26160 Wo befindet sich Ihre Arbeitsstätte, in Deutschland oder im Ausland?**

Bedingung: [(h\_akt=2) & (h\_ettyp=1,2,5,6,8,9,10,-9)]

**26160 Wo befand sich Ihre Arbeitsstätte, in Deutschland oder im Ausland?**

Bedingung: [h\_akt=1 & h\_ettyp=3]

**26160 Wo sind Sie überwiegend eingesetzt, in Deutschland oder im Ausland?**

Bedingung: [(h\_akt=2) & h\_ettyp=3]

**26160 Wo waren Sie überwiegend eingesetzt, in Deutschland oder im Ausland?**

Bedingung: [h\_akt=1 & h\_ettyp=4]

**26160 Wo sind Sie während der Saison überwiegend eingesetzt, in Deutschland oder im Ausland?**

Bedingung: [(h\_akt=2) & h\_ettyp=4]

**26160 Wo waren Sie während der Saison überwiegend eingesetzt, in Deutschland oder im Ausland?**

Bedingung: [h\_akt=1 & h\_ettyp=7]

**26160 Wo befindet sich Ihr Unternehmen, in Deutschland oder im Ausland?**

Bedingung: [(h\_akt=2) & h\_ettyp=7]

**26160 Wo befand sich Ihr Unternehmen, in Deutschland oder im Ausland?**

in Deutschland [1] ☐

im Ausland [2] ☐

Angabe verweigert [-97] ☐

Weiß nicht [-98] ☐

if (26160=1) goto 26161  
if (26160=2) goto 26164  
if (26160=-7,-8) goto 26166

#### Variablen

ts23236	Arbeitsstätte im In-/Ausland	spEmp
ts23236_g1	Arbeitsstätte im In-/Ausland (bereinigt)	spEmp

Bedingung: [h\_akt=1 & (h\_ettyp=1,2,5,6,8,9,10,-9)]

**26161 Können Sie mir den Ort bzw. die Gemeinde nennen, in dem sich Ihre Arbeitsstätte befindet?**

Bedingung: [(h\_akt=2) & (h\_ettyp=1,2,5,6,8,9,10,-9)]

**26161 Können Sie mir den Ort bzw. die Gemeinde nennen, in dem sich Ihre Arbeitsstätte befand?**

Bedingung: [h\_akt=1 & h\_ettyp=3]

**26161 Können Sie mir den Ort bzw. die Gemeinde nennen, in dem Sie überwiegend eingesetzt sind?**

Bedingung: [(h\_akt=2) & h\_ettyp=3]

**26161 Können Sie mir den Ort bzw. die Gemeinde nennen, in dem Sie überwiegend eingesetzt waren?**

Bedingung: [h\_akt=1 & h\_ettyp=4]

**26161 Können Sie mir den Ort bzw. die Gemeinde nennen, in dem Sie während der Saison überwiegend eingesetzt sind?**

Bedingung: [(h\_akt=2) & h\_ettyp=4]

**26161 Können Sie mir den Ort bzw. die Gemeinde nennen, in dem Sie während der Saison überwiegend eingesetzt waren?**

Bedingung: [h\_akt=1 & h\_ettyp=7]

**26161 Können Sie mir den Ort bzw. die Gemeinde nennen, in dem sich Ihr Unternehmen befindet?**

Bedingung: [(h\_akt=2) & h\_ettyp=7]

**26161 Können Sie mir den Ort bzw. die Gemeinde nennen, in dem sich Ihr Unternehmen befand?**

<<Bitte Ortsnamen aus Liste auswählen! Nach heutigem Gebietsstand zuordnen!>>

Gemeindeliste [999997] ☐

wechselnde Orte [-5] ☐

Ort nicht in Liste [-96] ☐

Angabe verweigert [-97] ☐

Weiß nicht [-98] ☐

if (26161<> -6,-7,-8) goto 26166

if (26161=-6) goto 26162

if (26161=-7,-8) goto 26166

Variablen

ts23237_g1	Ort der Arbeitsstätte (RS West/Ost)	spEmp
ts23237_g2	Ort der Arbeitsstätte (RS Bundesland)	spEmp
ts23237_g3R	Ort der Arbeitsstätte (RS Regierungsbezirk)	spEmp
ts23237_g4R	Ort der Arbeitsstätte (RS Kreis)	spEmp

Bedingung: [h\_akt=1]

**26164 In welchem Land ist das?**

Bedingung: [h\_akt=2]

**26164 In welchem Land war das?**

<<Bitte Ländername aus Datenbank auswählen.>>

Länderliste [999997] ☐

Angabe verweigert [-97] ☐

Weiß nicht [-98] ☐

**Variablen**

ts23239_g1R	Land der Arbeitsstätte	spEmp
ts23239_g2	Land der Arbeitsstätte (kategorisiert)	spEmp

Bedingung: [(h\_ettyp<>3,4,6,7) & h\_akt=1]

**26166 Zu welcher Branche bzw. zu welchem Wirtschaftszweig gehört der Betrieb, in dem Sie tätig sind?**

Bedingung: [(h\_ettyp<>3,4,6,7) & (h\_akt=2)]

**26166 Zu welcher Branche bzw. zu welchem Wirtschaftszweig gehörte der Betrieb, in dem Sie tätig waren?**

Bedingung: [h\_ettyp=3 & h\_akt=1]

**26166 Zu welcher Branche bzw. zu welchem Wirtschaftszweig gehört der Betrieb, in dem Sie überwiegend eingesetzt sind?**

Bedingung: [h\_ettyp=3 & (h\_akt=2)]

**26166 Zu welcher Branche bzw. zu welchem Wirtschaftszweig gehörte der Betrieb, in dem Sie überwiegend eingesetzt waren?**

Bedingung: [h\_ettyp=4 & h\_akt=1]

**26166 Zu welcher Branche bzw. zu welchem Wirtschaftszweig gehören die Betriebe oder der Betrieb, für den Sie als Saisonarbeiter/in überwiegend tätig sind?**

Bedingung: [h\_ettyp=4 & (h\_akt=2)]

**26166 Zu welcher Branche bzw. zu welchem Wirtschaftszweig gehörten die Betriebe oder der Betrieb, für den Sie als Saisonarbeiter/in überwiegend tätig waren?**

Bedingung: [h\_ettyp=6 & h\_akt=1]

**26166 Zu welcher Branche bzw. zu welchem Wirtschaftszweig gehört der Auftraggeber, für den Sie überwiegend arbeiten?**

Bedingung: [h\_ettyp=6 & (h\_akt=2)]

**26166 Zu welcher Branche bzw. zu welchem Wirtschaftszweig gehörte der Auftraggeber, für den Sie überwiegend gearbeitet haben?**

Bedingung: [h\_ettyp=7 & h\_akt=1]

**26166 Zu welcher Branche bzw. zu welchem Wirtschaftszweig gehört Ihr Unternehmen?**

Bedingung: [h\_ettyp=7 & (h\_akt=2)]

**26166 Zu welcher Branche bzw. zu welchem Wirtschaftszweig gehörte Ihr Unternehmen?**

<<Genau nachfragen, ob Produktionsbetrieb, Groß- oder Einzelhandel, welche Dienstleistung, die Art des Gewerbes. Z.B. nicht Industrie, sondern Elektroindustrie; nicht Handel, sondern Einzelhandel; nicht öffentlicher Dienst, sondern Krankenhaus. Mit Betrieb ist die örtliche Betriebseinheit gemeint.>>



if (h\_ettyp<>4,7,8) goto 26167

if (h\_ettyp=4) goto 26168

if (h\_ettyp=8) goto 26169

if (h\_ettyp=7 & h\_akt=1) goto 26201

if (h\_ettyp=7 & (h\_akt=2) & h\_etepi=1) goto [AUTOAUSFÜLLEN zet2] 26103

if (h\_ettyp=7 & (h\_akt=2) & h\_etepi=4) goto [AUTOAUSFÜLLEN zet2] 30150

Variablen

ts23240\_g1

Wirtschaftszweig (WZ 2008)

spEmp

<b>26167</b> [(h_etttyp<>3,6) & h_akt=1] Sind Sie im öffentlichen Dienst beschäftigt? [(h_etttyp<>3,6) & h_akt<>1] Waren Sie da im öffentlichen Dienst beschäftigt? [(h_etttyp=3,6) & h_akt=1] Sind Sie überwiegend im öffentlichen Dienst beschäftigt? [(h_etttyp=3,6) & h_akt<>1] Waren Sie da überwiegend im öffentlichen Dienst beschäftigt?	
ja [1]	<input type="checkbox"/>
nein [2]	<input type="checkbox"/>
Angabe verweigert [-97]	<input type="checkbox"/>
Weiß nicht [-98]	<input type="checkbox"/>
if (h_etttyp=3,6) goto 26168 if (h_etttyp<>3,6) goto 26169	

Variablen		
ts23241	Öffentlicher Dienst	spEmp

<b>26168</b> [h_etepti<>6 & h_etttyp=3] In wie vielen verschiedenen Betrieben waren Sie während ihrer Tätigkeit als Zeitarbeiter/in von <26122> bis <26123> eingesetzt? [h_etepti<>6 & h_etttyp=4] Für wie viele verschiedene Betriebe haben Sie während der Zeit von <26122> bis <26123> als Saisonarbeiter/in gearbeitet? [h_etepti<>6 & h_etttyp=6] Für wie viele Auftraggeber haben Sie während ihrer Tätigkeit als Freie/r Mitarbeiter/in von <26122> bis <26123> gearbeitet? [h_etepti=6 & h_etttyp=3] In wie vielen verschiedenen Betrieben waren Sie während ihrer Tätigkeit als Zeitarbeiter/in von <etstmPRE/etstjPRE> bis <26123> eingesetzt? [h_etepti=6 & h_etttyp=4] Für wie viele verschiedene Betriebe haben Sie während der Zeit von <etstmPRE/etstjPRE> bis <26123> als Saisonarbeiter/in gearbeitet? [h_etepti=6 & h_etttyp=6] Für wie viele Auftraggeber haben Sie während ihrer Tätigkeit als Freie/r Mitarbeiter/in von <etstmPRE/etstjPRE> bis <26123> gearbeitet?	
<<Bei Bedarf ungefähre Zahl schätzen lassen.>>	
_ _ _ _  [Anzahl Einsatzbetriebe]	
in keinem Betrieb eingesetzt [-5]	<input type="checkbox"/>
Range: 0 - 999	
if (h_etepti<>6 & h_etttyp<>6) goto 26169 if (h_etepti=6 & (h_etttyp=3,4) & etbefrPRE=1) goto 26180 if ((h_etepti=6 & (h_etttyp=3,4) & etbefrPRE=2 & h_akt<>1) OR (h_etttyp=6 & h_akt<>1)) goto 26184 if ((h_etepti=6 & (h_etttyp=3,4) & etbefrPRE=2 & h_akt=1) OR (h_etttyp=6 & h_akt=1)) goto 26201	

Variablen		
ts23242	Anzahl Einsatzbetriebe	spEmp

**26169** [h\_akt=1 & (h\_ettyp<>3,4)] Wie viele Personen, Sie selbst mit eingerechnet, sind in diesem Betrieb beschäftigt?  
[h\_akt<>1 & (h\_ettyp<>3,4)] Wie viele Personen, Sie selbst mit eingerechnet, waren in diesem Betrieb beschäftigt?  
[h\_akt=1 & h\_ettyp=3] Wie viele Personen, Sie selbst mit eingerechnet, sind in der Zeitarbeitsfirma beschäftigt?  
[h\_akt<>1 & h\_ettyp=3] Wie viele Personen, Sie selbst mit eingerechnet, waren in der Zeitarbeitsfirma beschäftigt?  
[h\_akt=1 & h\_ettyp=4] Wie viele Personen, Sie selbst mit eingerechnet, sind dort (in etwa) beschäftigt?  
[h\_akt<>1 & h\_ettyp=4] Wie viele Personen, Sie selbst mit eingerechnet, waren dort (in etwa) beschäftigt?

<<Vorgaben nur bei Bedarf vorlesen. Mit Betrieb ist die örtliche Betriebseinheit gemeint.>>

1 bis unter 5 [1]	<input type="checkbox"/>
5 bis unter 10 [2]	<input type="checkbox"/>
10 bis unter 20 [3]	<input type="checkbox"/>
20 bis unter 50 [4]	<input type="checkbox"/>
50 bis unter 100 [5]	<input type="checkbox"/>
100 bis unter 200 [6]	<input type="checkbox"/>
200 bis unter 250 [7]	<input type="checkbox"/>
250 bis unter 500 [8]	<input type="checkbox"/>
500 bis unter 1.000 [9]	<input type="checkbox"/>
1.000 bis unter 2.000 [10]	<input type="checkbox"/>
2.000 und mehr [11]	<input type="checkbox"/>
Angabe verweigert [-97]	<input type="checkbox"/>
Weiß nicht [-98]	<input type="checkbox"/>

if (h\_ettyp<>5,8,9) goto 26179  
if ((h\_ettyp=5,9) & h\_akt=1) goto 26182  
if ((h\_ettyp=5,9) & h\_akt<>1) goto 26184  
if (h\_ettyp=8 & h\_akt=1) goto 26201  
if (h\_ettyp=8 & h\_akt<>1 & h\_etepi<>4) goto [AUTOAUSFÜLLEN zet2] 26103  
if (h\_ettyp=8 & h\_akt<>1 & h\_etepi=4) goto [AUTOAUSFÜLLEN zet2] 30105  
[AUTOIF (h\_ettyp=5) 26179=1]

Variablen		
ts23243	Betriebsgröße	spEmp



<b>26179</b> <b>[h_ettyp=1,2,-9]</b> Kommen wir zurück auf Ihre Tätigkeit als <26109>. Wenn Sie an den Beginn dieser Beschäftigung im <26122> zurückdenken, waren Sie da befristet oder unbefristet beschäftigt? <b>[h_ettyp=3]</b> Kommen wir zurück auf Ihre Tätigkeit als Zeitarbeiter/in. Wenn Sie an den Beginn dieser Beschäftigung im <26122> zurückdenken, waren Sie da befristet oder unbefristet beschäftigt? <b>[h_ettyp=4]</b> Kommen wir zurück auf Ihre Tätigkeit als Saisonarbeiter/in. Wenn Sie an den Beginn dieser Beschäftigung im <26122> zurückdenken, waren Sie da befristet oder unbefristet beschäftigt?		
<<Probe- und Einarbeitungszeit gilt nicht als Befristung.>>		
befristet [1]		<input type="checkbox"/>
unbefristet [2]		<input type="checkbox"/>
Angabe verweigert [-97]		<input type="checkbox"/>
Weiß nicht [-98]		<input type="checkbox"/>
if (26179=1) goto 26180 if ( 26179=2,-7,-8 & h_akt<>1 & h_ettyp=1,2,-9) goto 26183 if ( 26179=2,-7,-8 & 2h_akt<>1 & h_ettyp<>1,2,-9) goto 26184 if ( 26179=2,-7,-8 & h_akt=1) goto 26201		
Variablen		
ts23310	Befristung	spEmp

Bedingung: [h\_etepti<>6 & h\_akt=1]

**26180** Wurde diese Stelle in der Zeit seit <26122> in ein unbefristetes Arbeitsverhältnis umgewandelt?

Bedingung: [h\_etepti<>6 & h\_akt<>1]

**26180** Wurde diese Stelle in der Zeit zwischen <26122> und <26123> in ein unbefristetes Arbeitsverhältnis umgewandelt?

Bedingung: [h\_etepti=6 & (h\_ettyp<>3,4) & h\_akt=1]

**26180** Kommen wir zurück auf Ihre Tätigkeit als <etberufPRE>. Wurde diese Stelle in der Zeit seit unserem letzten Interview im <intmpRE/intjPRE> in ein unbefristetes Arbeitsverhältnis umgewandelt?

Bedingung: [h\_etepti=6 & (h\_ettyp<>3,4) & h\_akt<>1]

**26180** Kommen wir zurück auf Ihre Tätigkeit als <etberufPRE>. Wurde diese Stelle in der Zeit zwischen unseren letzten Interview im <intmpRE/intjPRE> und <26123> in ein unbefristetes Arbeitsverhältnis umgewandelt?

Bedingung: [h\_etepti=6 & h\_ettyp=3 & h\_akt=1]

**26180** Kommen wir zurück auf Ihre Tätigkeit als Zeitarbeiter/in. Wurde diese Stelle in der Zeit seit unserem letzten Interview im <intmpRE/intjPRE> in ein unbefristetes Arbeitsverhältnis umgewandelt?

Bedingung: [h\_etepti=6 & h\_ettyp=3 & h\_akt<>1]

**26180** Kommen wir zurück auf Ihre Tätigkeit als Zeitarbeiter/in. Wurde diese Stelle in der Zeit zwischen unserem letzten Interview im <intmpRE/intjPRE> und <26123> in ein unbefristetes Arbeitsverhältnis umgewandelt?

Bedingung: [h\_etepti=6 & h\_ettyp=4 & h\_akt=1]

**26180** Kommen wir zurück auf Ihre Tätigkeit als Saisonarbeiter/in. Wurde diese Stelle in der Zeit seit unserem letzten Interview im <intmpRE/intjPRE> in ein unbefristetes Arbeitsverhältnis umgewandelt?

Bedingung: [h\_etepti=6 & h\_ettyp=4 & h\_akt<>1]

**26180** Kommen wir zurück auf Ihre Tätigkeit als Saisonarbeiter/in. Wurde diese Stelle in der Zeit zwischen unserem letzten Interview im <intmpRE/intjPRE> und <26123> in ein unbefristetes Arbeitsverhältnis umgewandelt?

ja [1] ☐

nein [2] ☐

Angabe verweigert [-97] ☐

Weiß nicht [-98] ☐

if (26180=1) goto 26181  
 if ( 26180=2,-7,-8 & h\_etepti<>3 & h\_akt=1) goto 26182  
 if ( 26180=2,-7,-8 & h\_akt<>1 & h\_ettyp=1,2,-9) goto 26183  
 if ( 26180=2,-7,-8 & h\_akt<>1 & h\_ettyp<>1,2,-9) goto 26184  
 if ( 26180=2,-7,-8 & h\_etepti=3) goto 26201

Variablen

ts23320	Entfristung	spEmp
---------	-------------	-------

**26181 Und wann wurde die Stelle in ein unbefristetes Arbeitsverhältnis umgewandelt?**

Erinnert sich ZP nur an Jahreszeiten, bitte folgende Nummern eingeben: 21=Jahresanfang/Winter,  
24=Frühjahr/Ostern,  
27=Jahresmitte/Sommer,  
30=Herbst,  
32=Jahresende

|\_|\_|\_|

Range: 0 - 32

|\_|\_|\_|\_|

Range: 1,900 - 9,999

if (h\_akt<>1 & h\_ettyp=1,2,-9) goto 26183  
if (h\_akt<>1 & h\_ettyp<>1,2,-9) goto 26184  
if (h\_akt=1) goto 26201

**Variablen**

ts2332m	Datum der Entfristung (Monat)	spEmp
ts2332y	Datum der Entfristung (Jahr)	spEmp

**26182 Bis wann ist Ihr Vertrag befristet? Bitte nennen Sie mir Monat und Jahr.**

Erinnert sich ZP nur an Jahreszeiten, bitte folgende Nummern eingeben: 21=Jahresanfang/Winter,  
24=Frühjahr/Ostern,  
27=Jahresmitte/Sommer,  
30=Herbst,  
32=Jahresende

|\_|\_|\_|

Range: 0 - 32

|\_|\_|\_|\_|

Range: 1,900 - 9,999

goto 26201

**Variablen**

ts2333m	Künftige Dauer der Befristung (Monat)	spEmp
ts2333y	Künftige Dauer der Befristung (Jahr)	spEmp

<b>26183 [h_etepi&lt;&gt;6] Nun zum Ende Ihrer Tätigkeit als &lt;26109&gt; im &lt;26123&gt;. Haben Sie damals direkt im Anschluss eine andere Tätigkeit beim gleichen Arbeitgeber aufgenommen?</b> <b>[h_etepi=6] Nun zum Ende Ihrer Tätigkeit als &lt;etberufPRE&gt; im &lt;26123&gt;. Haben Sie damals direkt im Anschluss eine andere Tätigkeit beim gleichen Arbeitgeber aufgenommen?</b>		
ja [1]	<input type="checkbox"/>	
nein [2]	<input type="checkbox"/>	
Angabe verweigert [-97]	<input type="checkbox"/>	
Weiß nicht [-98]	<input type="checkbox"/>	
<pre> if (h_etepi&lt;&gt;4) goto [AUTOAUSFÜLLEN zet2] 26103 if (h_etepi=4) goto [AUTOAUSFÜLLEN zet2] 30150 [AUTOIF (26183=1 &amp; 26105=1) 26105(n+1)=1] [AUTOIF (26183=1 &amp; 26106=1) 26106(n+1)=1] [AUTOIF (26183=1 &amp; (h_etepi&lt;&gt;4,6)) 26122(n+1)=26123] [AUTOIF (26183=1 &amp; (h_etepi&lt;&gt;4,6)) 26141(n+1)=26141] [AUTOIF (26183=1 &amp; (h_etepi&lt;&gt;4,6)) 26142(n+1)=26142] [AUTOIF (26183=1 &amp; (h_etepi&lt;&gt;4,6)) 26143(n+1)=26143] [AUTOIF (26183=1 &amp; (h_etepi&lt;&gt;4,6)) 26144(n+1)=26144] [AUTOIF (26183=1 &amp; (h_etepi&lt;&gt;4,6)) 26160(n+1)=26160] [AUTOIF (26183=1 &amp; (h_etepi&lt;&gt;4,6)) 26161(n+1)=26161] [AUTOIF (26183=1 &amp; (h_etepi&lt;&gt;4,6)) 26162(n+1)=26162] [AUTOIF (26183=1 &amp; (h_etepi&lt;&gt;4,6)) 26163(n+1)=26163] [AUTOIF (26183=1 &amp; (h_etepi&lt;&gt;4,6)) 26164(n+1)=26164] [AUTOIF (26183=1 &amp; (h_etepi&lt;&gt;4,6)) 26166(n+1)=26166] [AUTOIF (26183=1 &amp; (h_etepi&lt;&gt;4,6)) 26167(n+1)=26167] [AUTOIF (26183=1 &amp; (h_etepi&lt;&gt;4,6)) 26168(n+1)=26168] [AUTOIF (26183=1 &amp; (h_etepi&lt;&gt;4,6)) 26169(n+1)=26169] </pre>		
Variablen		
ts23244	Anschlusstätigkeit beim gleichen Arbeitgeber	spEmp

**26184** [h\_ettyp=3] Haben Sie am Ende dieser Tätigkeit als Zeitarbeiter/in im <26123> ein Übernahmeangebot von einem Ihrer Einsatzbetriebe erhalten?  
[h\_ettyp=4] Haben Sie am Ende dieser Tätigkeit als Saisonarbeiter/in im <26123> ein Übernahmeangebot von einem Arbeitgeber erhalten?  
[h\_ettyp=6] Haben Sie am Ende dieser Tätigkeit als freie/r Mitarbeiter/in im <26123> ein Übernahmeangebot von einem Auftraggeber erhalten?  
[26118=1 OR ettypcPRE=1] Haben Sie am Ende dieser Beschäftigung im <26123> ein Übernahmeangebot von dem Betrieb erhalten, in dem Sie dieses Volontariat gemacht haben?  
[26118=2 OR ettypcPRE=2] Haben Sie am Ende dieser Beschäftigung im <26123> ein Übernahmeangebot von dem Betrieb erhalten, in dem Sie dieses Referendariat bzw. Vikariat gemacht haben?  
[26118=3 OR ettypcPRE=3] Haben Sie am Ende dieser Beschäftigung im <26123> ein Übernahmeangebot von dem Betrieb erhalten, in dem Sie Trainee waren?  
[26118=4 OR ettypcPRE=4] Haben Sie am Ende dieser Beschäftigung im <26123> ein Übernahmeangebot von dem Betrieb erhalten, in dem Sie dieses Anerkennungs-jahr gemacht haben?  
[26118=5 OR ettypcPRE=5] Haben Sie am Ende dieser Beschäftigung im <26123> ein Übernahmeangebot von dem Betrieb erhalten, in dem Sie dieses pharmazeutische Praktikum gemacht haben?  
[26118=6 OR ettypcPRE=6] Haben Sie am Ende dieser Beschäftigung im <26123> ein Übernahmeangebot von dem Betrieb erhalten, in dem Sie diese Stelle als Arzt im Praktikum gehabt haben?  
[26118=7,8 OR ettypcPRE=7] Haben Sie am Ende dieser Beschäftigung im <26123> ein Übernahmeangebot von dem Betrieb/der Hochschule erhalten, in dem/der Sie studentische Hilfskraft waren?  
[26118=9 OR ettypcPRE=8] Haben Sie am Ende dieser Beschäftigung im <26123> ein Übernahmeangebot von dem Betrieb erhalten, in dem Sie dieses Praktikum gemacht haben?  
[26119=1 OR ettypcPRE=9] Haben Sie am Ende dieser Beschäftigung im <26123> ein Übernahmeangebot von dem Betrieb erhalten, in dem Sie diese ABM-Stelle hatten?  
[26119=2 OR ettypcPRE=10] Haben Sie am Ende dieser Beschäftigung im <26123> ein Übernahmeangebot von dem Betrieb erhalten, in dem Sie diesen Ein-Euro-Job bzw. diese Arbeitsgelegenheit hatten?

ja [1] ☐

nein [2] ☐

Angabe verweigert [-97] ☐

Weiß nicht [-98] ☐

if (26184=1) goto 26185  
if (26184=2,-7,-8 & h\_etepi<>4) goto [AUTOAUSFÜLLEN zet2] 26103  
if (26184=2,-7,-8 & h\_etepi=4) goto [AUTOAUSFÜLLEN zet2] 30150

#### Variablen

ts23245	Übernahmeangebot am Ende der Beschäftigung	spEmp
---------	--	-------

<b>26185 Haben Sie dieses Angebot angenommen?</b>		
ja [1]	<input type="checkbox"/>	
nein [2]	<input type="checkbox"/>	
Angabe verweigert [-97]	<input type="checkbox"/>	
Weiß nicht [-98]	<input type="checkbox"/>	
if (h_etepi<>4) goto [AUTOAUSFÜLLEN zet2] 26103 if (h_etepi=4) goto [AUTOAUSFÜLLEN zet2] 30150 [AUTOIF (26185=1 & h_etepi=1) 26105(n+1)=1] [AUTOIF (26185=1 & h_etepi=1) h_etepi(n+1)=1]		
Variablen		
ts23246	Übernahmeangebot angenommen	spEmp

<b>26201 [h_etepi&lt;&gt;6 &amp; h_ettyp&lt;&gt;7] Wie hoch war im letzten Monat Ihr Netto-Arbeitsverdienst für Ihre Tätigkeit als &lt;26109&gt;? Bitte geben Sie die Summe an, die Sie nach Abzug der Steuern und Sozialversicherungsbeiträge erhalten haben. Wenn Sie im letzten Monat Sonderzahlungen hatten, z.B. Urlaubsgeld oder Nachzahlungen, rechnen Sie diese bitte nicht mit. Entgelt für Überstunden rechnen Sie dagegen mit.</b> <b>[h_etepi&lt;&gt;6 &amp; h_ettyp=7] Bitte schätzen Sie Ihren derzeitigen monatlichen Gewinn nach Steuer für Ihre Tätigkeit als &lt;26109&gt;.</b> <b>[h_etepi=6 &amp; h_ettyp&lt;&gt;7] Wie hoch war im letzten Monat Ihr Netto-Arbeitsverdienst für Ihre Tätigkeit als &lt;etberufPRE&gt;? Bitte geben Sie die Summe an, die Sie nach Abzug der Steuern und Sozialversicherungsbeiträge erhalten haben. Wenn Sie im letzten Monat Sonderzahlungen hatten, z.B. Urlaubsgeld oder Nachzahlungen, rechnen Sie diese bitte nicht mit. Entgelt für Überstunden rechnen Sie dagegen mit.</b> <b>[h_etepi=6 &amp; h_ettyp=7] Bitte schätzen Sie Ihren derzeitigen monatlichen Gewinn nach Steuer für Ihre Tätigkeit als &lt;etberufPRE&gt;.</b>		
<<Falls nicht genau bekannt: monatlichen Betrag schätzen lassen!>>		
_ _ _ _ _ _ _ _ _  [EURO]		
Range: 0 - 99,999,999		
if (26201<>-7,-8) goto 26205 if (26201=-7,-8) goto 26202		
Variablen		
ts23410_g1	Nettoerwerbseinkommen (inkl. kategorialer Angabe)	spEmp
ts23410	Nettoerwerbseinkommen, offen	spEmp

<b>26202 Es würde uns schon helfen, wenn Sie sich zumindest grob einer der folgenden Kategorien zuordnen könnten. Beträgt Ihr Netto-Arbeitsverdienst/Gewinn nach Steuer weniger als 1.500 Euro, 1.500 bis 3.000 Euro oder mehr als 3000 Euro im Monat?</b>	
weniger als 1.500 Euro [1]	<input type="checkbox"/>
1.500 bis unter 3.000 Euro [2]	<input type="checkbox"/>
3.000 Euro und mehr [3]	<input type="checkbox"/>
Angabe verweigert [-97]	<input type="checkbox"/>
Weiß nicht [-98]	<input type="checkbox"/>
if (26202=1) goto 26203 if (26202=1) goto 26204 if (26202=3) goto 26216 if (26202=-7,-8) goto 26205	

Variablen		
ts23411_hag1	Nettoerwerbseinkommen (inkl. kategorisierter offener Angabe)	spEmp
ts23411_g1	Nettoerwerbseinkommen (inkl. kategorisierter offener Angabe)	spEmp
ts23411	Nettoerwerbseinkommen, Split	spEmp

<b>26203 Können Sie mir jetzt noch sagen, ob es weniger als 500 Euro, 500 bis unter 1.000 Euro oder 1.000 Euro und mehr im Monat beträgt?</b>	
weniger als 500 Euro [1]	<input type="checkbox"/>
500 bis unter 1.000 Euro [2]	<input type="checkbox"/>
1.000 bis unter 1.500 Euro [3]	<input type="checkbox"/>
Angabe verweigert [-97]	<input type="checkbox"/>
Weiß nicht [-98]	<input type="checkbox"/>
goto 26205	

Variablen		
ts23412	Nettoerwerbseinkommen, Klassen unter 1.500 Euro	spEmp

<b>26204 Können Sie mir jetzt noch sagen, ob es weniger als 2.000 Euro, 2.000 bis unter 2.500 Euro oder 2.500 Euro und mehr im Monat beträgt?</b>	
1.500 bis unter 2.000 Euro [1]	<input type="checkbox"/>
2.000 bis unter 2.500 Euro [2]	<input type="checkbox"/>
2.500 Euro bis unter 3.000 Euro [3]	<input type="checkbox"/>
Angabe verweigert [-97]	<input type="checkbox"/>
Weiß nicht [-98]	<input type="checkbox"/>
goto 26205	

Variablen		
ts23413	Nettoerwerbseinkommen, Klassen 1.500 - 3.000 Euro	spEmp

<b>26216 Können Sie mir jetzt noch sagen, ob es weniger als 4.000 Euro, 4.000 bis unter 5.000 Euro oder 5.000 Euro und mehr im Monat beträgt?</b>	
3.000 bis unter 4.000 Euro [1]	<input type="checkbox"/>
4.000 bis unter 5.000 Euro [2]	<input type="checkbox"/>
5.000 Euro und mehr [3]	<input type="checkbox"/>
Angabe verweigert [-97]	<input type="checkbox"/>
Weiß nicht [-98]	<input type="checkbox"/>

Variablen		
ts23414	Nettoerwerbseinkommen, Klassen über 3.000 Euro	spEmp



Bedingung: [h\_etepi<>6 & h\_ettyp<>7]

**26205** Und wie hoch war im letzten Monat Ihr Brutto-Arbeitsverdienst für Ihre Tätigkeit als <26109>? Bitte geben Sie die Summe an, die Sie vor Abzug der Steuern und Sozialversicherungsbeiträge erhalten haben. Wenn Sie im letzten Monat Sonderzahlungen hatten, z.B. Urlaubsgeld oder Nachzahlungen, rechnen Sie diese bitte nicht mit. Entgelt für Überstunden rechnen Sie dagegen mit.

Bedingung: [h\_etepi<>6 & h\_ettyp=7]

**26205** Bitte schätzen Sie Ihren derzeitigen monatlichen Gewinn vor Steuer für Ihre Tätigkeit als <26109>.

Bedingung: [h\_etepi=6 & h\_ettyp<>7]

**26205** Und wie hoch war im letzten Monat Ihr Brutto-Arbeitsverdienst für Ihre Tätigkeit als <etberufPRE>? Bitte geben Sie die Summe an, die Sie vor Abzug der Steuern und Sozialversicherungsbeiträge erhalten haben. Wenn Sie im letzten Monat Sonderzahlungen hatten, z.B. Urlaubsgeld oder Nachzahlungen, rechnen Sie diese bitte nicht mit. Entgelt für Überstunden rechnen Sie dagegen mit.

Bedingung: [h\_etepi=6 & h\_ettyp=7]

**26205** Bitte schätzen Sie Ihren derzeitigen monatlichen Gewinn vor Steuer für Ihre Tätigkeit als <etberufPRE>.

<<Falls nicht genau bekannt: monatlichen Betrag schätzen lassen.>>

|\_|\_|\_|\_|\_|\_|\_|\_| [Euro]

Range: 0 - 99,999,999

if (26205<>-7,-8 & 26201<>-7,-8) goto 26206

if (26205<>-7,-8 & 26201=-7,-8) goto 26212

if (26205=-7,-8) goto 26209

#### Variablen

ts23510_g1	Bruttoerwerbseinkommen (inkl. kategorialer Angabe)	spEmp
ts23510	Bruttoerwerbseinkommen, offen	spEmp

<b>26209</b>	<b>Es würde uns schon helfen, wenn Sie sich zumindest grob einer der folgenden Kategorien zuordnen könnten. Beträgt Ihr Brutto-Arbeitsverdienst/Gewinn nach Steuer weniger als 1.500 Euro, 1.500 bis 3.000 Euro oder mehr als 3000 Euro im Monat?</b>	
unter 1.500 Euro [1]	<input type="checkbox"/>	
1.500 bis unter 3.000 Euro [2]	<input type="checkbox"/>	
3.000 Euro und mehr [3]	<input type="checkbox"/>	
Angabe verweigert [-97]	<input type="checkbox"/>	
Weiß nicht [-98]	<input type="checkbox"/>	
<pre> if (26209=1) goto 26210 if (26209=2) goto 26211 if (26209=3) goto 26217 if (26209=-7,-8 &amp; h_ettyp=1,2,3,-9 &amp; (h_etept=6 OR 26122(etstj)&lt;20102(intj)) &amp; h_etept&lt;&gt;3) goto 26214 if (26209=-7,-8 &amp; (h_ettyp&lt;&gt;1,2,3,-9 OR 26122(etstj)=20102(intj) OR h_etept=3) &amp; h_etept&lt;&gt;4) goto [AUTOAUSFÜLLEN zet2] 26103 if (26209=-7,-8 &amp; (h_ettyp&lt;&gt;1,2,3,-9 OR 26122(etstj)=20102(intj)) &amp; h_etept=4) goto [AUTOAUSFÜLLEN zet2] 30150 </pre>		

Variablen		
ts23511_g1	Bruttoerwerbseinkommen (inkl. kategorisierter offener Angabe)	spEmp
ts23511	Bruttoerwerbseinkommen, Split	spEmp

<b>26210</b>	<b>Können Sie mir jetzt noch sagen, ob es weniger als 500 Euro, 500 bis unter 1.000 Euro oder 1.000 Euro und mehr im Monat beträgt?</b>	
weniger als 500 Euro [1]	<input type="checkbox"/>	
500 bis unter 1.000 Euro [2]	<input type="checkbox"/>	
1.000 bis unter 1.500 Euro [3]	<input type="checkbox"/>	
Angabe verweigert [-97]	<input type="checkbox"/>	
Weiß nicht [-98]	<input type="checkbox"/>	
<pre> if (26210=1,2,3) goto 26212 if (26210=-7,-8 &amp; (h_ettyp=1,2,3,-9) &amp; (h_etept=6 OR 26122(etstj)&lt;20102(intj)) &amp; h_etept&lt;&gt;3) goto 26214 if (26210=-7,-8 &amp; ((h_ettyp&lt;&gt;1,2,3,-9) OR 26122(etstj)=20102(intj) OR h_etept=3) &amp; h_etept&lt;&gt;4) goto [AUTOAUSFÜLLEN zet2] 26103 if (26210=-7,-8 &amp; ((h_ettyp&lt;&gt;1,2,3,-9) OR 26122(etstj)=20102(intj)) &amp; h_etept=4) goto [AUTOAUSFÜLLEN zet2] 30150 </pre>		

Variablen		
ts23512	Bruttoerwerbseinkommen, Klassen unter 1.500 Euro	spEmp

<b>26211 Können Sie mir jetzt noch sagen, ob es weniger als 2.000 Euro, 2.000 bis unter 2.500 Euro oder 2.500 Euro und mehr im Monat beträgt?</b>	
1.500 bis unter 2.000 Euro [1]	<input type="checkbox"/>
2.000 bis unter 2.500 Euro [2]	<input type="checkbox"/>
2.500 Euro und mehr [3]	<input type="checkbox"/>
Angabe verweigert [-97]	<input type="checkbox"/>
Weiß nicht [-98]	<input type="checkbox"/>
if (26211=1,2,3) goto 26212 if (26211=-7,-8 & h_etttyp=1,2,3,-9 & (h_eteipi=6 OR 26122(etstj)<20102(intj)b) & h_eteipi<>3) goto 26214 if (26211=-7,-8 & (h_etttyp<>1,2,3,-9) OR 26122(etstj)=20102(intj) OR h_eteipi=3) & h_eteipi<>4) goto [AUTOAUSFÜLLEN zet2] 26103 if (26211=-7,-8 & (h_etttyp<>1,2,3,-9) OR 26122(etstj)=20102(intj)) & h_eteipi=4) goto [AUTOAUSFÜLLEN zet2] 30150	

Variablen		
ts23513	Bruttoerwerbseinkommen, Klassen 1.500 - 3.000 Euro	spEmp

<b>26217 Können Sie mir jetzt noch sagen, ob es weniger als 4.000 Euro, 4.000 bis unter 5.000 Euro oder 5.000 Euro und mehr im Monat beträgt?</b>	
3.000 bis unter 4.000 Euro [1]	<input type="checkbox"/>
4.000 bis unter 5.000 Euro [2]	<input type="checkbox"/>
5.000 Euro und mehr [3]	<input type="checkbox"/>
Angabe verweigert [-97]	<input type="checkbox"/>
Weiß nicht [-98]	<input type="checkbox"/>
if (26217=1,2,3) goto 26212 if (26217=-7,-8 & h_etttyp=1,2,3,-9 & (h_eteipi=6 OR 26122(etstj)<20102(intj)) & h_eteipi<>3) goto 26214 if (26217=-7,-8 & (h_etttyp<>1,2,3,-9) OR 26122(etstj)=20102(intj) OR h_eteipi=3) & h_eteipi<>4) goto [AUTOAUSFÜLLEN zet2] 26103 if (26217=-7,-8 & (h_etttyp<>1,2,3,-9) OR 26122(etstj)=20102(intj)) & h_eteipi=4) goto [AUTOAUSFÜLLEN zet2] 30150	

Variablen		
ts23514	Bruttoerwerbseinkommen, Klassen über 3.000 Euro	spEmp

Bedingung: if ((26205 <> -97, -98) & 26206 = 1)

**26212 Sind in der von Ihnen genannten Summe Kindergeld, Kinderzuschläge oder Familienzuschläge enthalten?**

Bedingung:

if ((26205 <> -97, -98) & 26206 = 2)

**26212 Sind in dem von Ihnen genannten Bruttoverdienst/Gewinn vor Steuer Kindergeld, Kinderzuschläge oder Familienzuschläge enthalten?**

Bedingung:

if (26205 = -97, -98)

**26212 Sind in diesem Betrag Kindergeld, Kinderzuschläge oder Familienzuschläge enthalten?**

ja [1] ☐

nein [2] ☐

Angabe verweigert [-97] ☐

Weiß nicht [-98] ☐

if (26212=1) goto 26213

if (26212=2,-7,-8 & h\_ettyp=1,2,3,-9 & (h\_etept=6 OR 26122(etstj)<20102(intj)) & h\_etept<>3) goto 26214

if (26212=2,-7,-8 & (h\_ettyp<>1,2,3,-9 OR 26122(etstj)=20102(intj) OR h\_etept=3) & h\_etept<>4) goto

[AUTOAUSFÜLLEN zet2] 26103

if ( 26212=2,-7,-8 & (h\_ettyp<>1,2,3,-9 OR 26122(etstj)=20102(intj)) & h\_etept=4) goto [AUTOAUSFÜLLEN zet2] 30150

Variablen

ts23521	Kindergeld im Bruttoverdienst enthalten	spEmp
---------	---	-------

**26213 Für wie viele Kinder erhalten Sie Kindergeld (Kinderzuschläge, Familienzuschläge)?**

<<Beamte können Familienzuschläge erhalten, auch wenn sie keine Kinder haben. In diesem Fall Kinderzahl 0 eintragen.>>

|\_|\_|\_|\_|

Range: 0 - 20

if ((h\_ettyp=1,2,3,-9) & (h\_etept=6 OR 26122(etstj)<20102(intj)) & h\_etept<>3) goto 26214

if ((h\_ettyp<>1,2,3,-9 OR 26122(etstj)=20102(intj) OR h\_etept=3) & h\_etept<>4) goto [AUTOAUSFÜLLEN zet2] 26103

if ((h\_ettyp<>1,2,3,-9 OR 26122(etstj)=20102(intj)) & h\_etept=4) goto [AUTOAUSFÜLLEN zet2] 30150

Variablen

ts23522	Anzahl der Kinder mit Kindergeldbezug	spEmp
---------	---------------------------------------	-------

26214 [ITEMBAT] Haben Sie letztes Jahr von Ihrem Arbeitgeber eine oder mehrere der folgenden Sondervergütungen erhalten?				
Angabe verweigert [-97]		<input type="checkbox"/>		
Weiß nicht [-98]		<input type="checkbox"/>		
	genannt [1]	nicht genannt [0]	Angabe verweigert [-97]	Weiß nicht [-98]
13. Monatsgehalt	<input type="checkbox"/>	<input type="checkbox"/>	<input type="checkbox"/>	<input type="checkbox"/>
Angabe verweigert [-97]		<input type="checkbox"/>		
Weiß nicht [-98]		<input type="checkbox"/>		
14. Monatsgehalt	<input type="checkbox"/>	<input type="checkbox"/>	<input type="checkbox"/>	<input type="checkbox"/>
Angabe verweigert [-97]		<input type="checkbox"/>		
Weiß nicht [-98]		<input type="checkbox"/>		
zusätzliches Weihnachtsgeld	<input type="checkbox"/>	<input type="checkbox"/>	<input type="checkbox"/>	<input type="checkbox"/>
Angabe verweigert [-97]		<input type="checkbox"/>		
Weiß nicht [-98]		<input type="checkbox"/>		
Urlaubsgeld	<input type="checkbox"/>	<input type="checkbox"/>	<input type="checkbox"/>	<input type="checkbox"/>
Angabe verweigert [-97]		<input type="checkbox"/>		
Weiß nicht [-98]		<input type="checkbox"/>		
Gewinnbeteiligung, Gratifikation, Prämie	<input type="checkbox"/>	<input type="checkbox"/>	<input type="checkbox"/>	<input type="checkbox"/>
Angabe verweigert [-97]		<input type="checkbox"/>		
Weiß nicht [-98]		<input type="checkbox"/>		
sonstige Sonderzahlungen	<input type="checkbox"/>	<input type="checkbox"/>	<input type="checkbox"/>	<input type="checkbox"/>
if (26214=1) goto 26215 if (26214=0,-7,-8 & h_etepi<>4) goto [AUTOAUSFÜLLEN zet2] 26103 if ( 26214=0,-7,-8 & h_etepi=4) goto [AUTOAUSFÜLLEN zet2] 30150				

Variablen		
ts23531	Sondervergütung: 13. Monatsgehalt	spEmp
ts23532	Sondervergütung: 14. Monatsgehalt	spEmp
ts23533	Sondervergütung: zusätzliches Weihnachtsgeld	spEmp
ts23534	Sondervergütung: Urlaubsgeld	spEmp
ts23535	Sondervergütung: Prämie (Gewinnbeteiligung, Gratifikation)	spEmp
ts23536	Sondervergütung: sonstige Sonderzahlungen	spEmp

#### 26215 [ITEMBAT]

<<Falls nicht genau bekannt: Betrag schätzen lassen.>>

if (etsz\_1 = 1) Wie hoch war das 13. Monatsgehalt (in brutto)? |\_\_|\_\_|\_\_|\_\_|\_\_|\_\_|

if (etsz\_2 = 1) Wie hoch war das 14. Monatsgehalt (in brutto)? |\_\_|\_\_|\_\_|\_\_|\_\_|\_\_|

if (etsz\_3 = 1) Wie hoch war das zusätzliche Weihnachtsgeld (in brutto)? |\_\_|\_\_|\_\_|\_\_|\_\_|\_\_|

if (etsz\_4 = 1) Wie hoch war das Urlaubsgeld (in brutto)? |\_\_|\_\_|\_\_|\_\_|\_\_|\_\_|

if (etsz\_5 = 1) Wie hoch war die Prämie (Gewinnbeteiligung, Gratifikation) (in brutto)? |\_\_|\_\_|\_\_|\_\_|\_\_|\_\_|

if (etsz\_6 = 1) Wie hoch war die sonstige Sonderzahlung (in brutto)? |\_\_|\_\_|\_\_|\_\_|\_\_|\_\_|

if (h\_etepi<>4) goto [AUTOAUSFÜLLEN zet2] 26103  
if (h\_etepi=4) goto [AUTOAUSFÜLLEN zet2] 30150

#### Variablen

ts23541	Brutto Sondervergütung: 13. Monatsgehalt	spEmp
ts23542	Brutto Sondervergütung: 14. Monatsgehalt	spEmp
ts23543	Brutto Sondervergütung: zusätzliches Weihnachtsgeld	spEmp
ts23544	Brutto Sondervergütung: Urlaubsgeld	spEmp
ts23545	Brutto Sondervergütung: Prämie (Gewinnbeteiligung, Gratifikation)	spEmp
ts23546	Brutto Sondervergütung: sonstige Sonderzahlung	spEmp

#### [HILF]

eine neu aufgenommene Haupttätigkeit [1] ☐

mehrere neu aufgenommene Haupttätigkeiten [2] ☐

keine neu aufgenommene Haupttätigkeiten [3] ☐

[AUTOIF SUM (h\_episk, 1) = 1] h\_typ = 1  
[AUTOIF SUM (h\_episk, 1) > 1] h\_typ = 2  
[AUTOIF SUM (h\_episk, 1) = 0] h\_typ = 3

#### Variablen

t324008	Person: Anzahl aktuelle Beschäftigungen für Sozialkapital	pTarget
---------	---	---------

Bedingung: [h\_typ=1]

**26310 Sie haben uns gerade erzählt, dass Sie seit dem letzten Interview eine neue Haupttätigkeit als <26109> aufgenommen haben. Wenn Sie sich daran erinnern, wie Sie von dieser Stelle erfahren haben: Hat Sie damals jemand in Ihrem persönlichen Umfeld über diese Arbeitsstelle informiert?**

<<[h\_typ=1] Gemeint ist die aktuell noch andauernde Haupttätigkeit. Mit persönlichem Umfeld meine ich z.B. Ihren Partner / Ihre Partnerin, Ihre Familie oder Verwandte, Ihre Freunde, (ehemalige) Arbeitskollegen oder sonstige Bekannte.>>

ja [1] ☐

nein [2] ☐

Angabe verweigert [-97] ☐

Weiß nicht [-98] ☐

if (26310=1) goto 26311

if (26310=2,-7,-8) goto [AUTOAUSFÜLLEN zet3] 26318

Dieser Block geht nur an Personen mit neu aufgenommenen und noch andauernden Episoden aus Intro 2-3 (normale ETs, AusbildungsETs) Selbstständige ausgeschlossen!

Variablen

t324540

Info Job: persönliches Umfeld 1

pTarget

Bedingung: [h\_typ=2]

**26310a Sie haben uns gerade erzählt, dass Sie seit dem letzten Interview neue Tätigkeiten aufgenommen haben: Welche davon würden Sie als Ihre Haupttätigkeit bezeichnen.**

[h\_typ=2] Vorgaben vorlesen. (Nicht vorlesen: Der angezeigt Wert ist jeweils die etnr, der angezeigte text jeweils die Texteingabe aus Frage 26109. Eingblendet werden nur die ET-Nummern und texte von Episoden, die in der h\_episk den Wert 1 aufweisen. <26109> zu etnr 1. Die Anzahl der eingeblendeten Texte und Codes entspricht der Anzahl der Episoden mit dem Wert 1 in h\_episk)

#Fehler

goto 26310b

Dieser Block geht nur an Personen mit neu aufgenommenen und noch andauernden Episoden aus Intro 2-3 (normale ETs, AusbildungsETs) Selbstständige ausgeschlossen!

Variablen

splink

Link zu spEmp

pTarget

Bedingung: [h\_typ=2 & 26310a<>-7,-8]

**26310b Nun haben wir noch ein paar Fragen zu dieser Tätigkeit. Wenn Sie sich daran erinnern, wie Sie von dieser Arbeitsstelle erfahren haben: Hat Sie damals jemand in Ihrem persönlichen Umfeld über diese Arbeitsstelle informiert?**

Bedingung: [h\_typ=2 & 26310a=-7,-8]

**26310b Nun haben wir noch ein paar Fragen zu der Haupttätigkeit, die Sie zuletzt begonnen haben. Wenn Sie sich daran erinnern, wie Sie von dieser Arbeitsstelle erfahren haben: Hat Sie damals jemand in Ihrem persönlichen Umfeld über diese Arbeitsstelle informiert?**

<<Mit persönlichem Umfeld meine ich z.B. Ihren Partner / Ihre Partnerin, Ihre Familie oder Verwandte, Ihre Freunde, (ehemalige) Arbeitskollegen oder sonstige Bekannte. [26310a=-7,-8] Bei mehreren gleichzeitig begonnenen Haupttätigkeiten: Bitte Angaben zu Tätigkeit mit dem höchsten Einkommen machen.>>

ja [1] ☐

nein [2] ☐

Angabe verweigert [-97] ☐

Weiß nicht [-98] ☐

if (26310b=1) goto 26311

if (26310b=2,-7,-8) goto 26318

Dieser Block geht nur an Personen mit neu aufgenommenen und noch andauernden Episoden aus Intro 2-3 (normale ETs, AusbildungsETs) Selbstständige ausgeschlossen!

Variablen

t324541	Info Job: persönliches Umfeld 2	pTarget
---------	---------------------------------	---------

**26311 [MF] Wer war das?**

<<Mehrfachnennungen möglich. Antworten ZP in die Liste einordnen; Listenvorgaben nur bei Schwierigkeiten vorlesen. Andere Personen (z.B. Nachbarn, Bekannte) bitte in diese Restkategorie einordnen.>>

Angabe verweigert [-97] ☐

Weiß nicht [-98] ☐

	nicht genannt [0]	genannt [1]	Angabe verweigert [- 97]	Weiß nicht [- 98]
Partner	<input type="checkbox"/>	<input type="checkbox"/>	<input type="checkbox"/>	<input type="checkbox"/>

Angabe verweigert [-97] ☐

Weiß nicht [-98] ☐

Mutter	<input type="checkbox"/>	<input type="checkbox"/>	<input type="checkbox"/>	<input type="checkbox"/>
--------	--------------------------	--------------------------	--------------------------	--------------------------

Angabe verweigert [-97] ☐

Weiß nicht [-98] ☐

Vater	<input type="checkbox"/>	<input type="checkbox"/>	<input type="checkbox"/>	<input type="checkbox"/>
-------	--------------------------	--------------------------	--------------------------	--------------------------

Angabe verweigert [-97] ☐

Weiß nicht [-98] ☐

Sohn/Tochter	<input type="checkbox"/>	<input type="checkbox"/>	<input type="checkbox"/>	<input type="checkbox"/>
--------------	--------------------------	--------------------------	--------------------------	--------------------------



Angabe verweigert [-97]	<input type="checkbox"/>			
Weiß nicht [-98]	<input type="checkbox"/>			
Bruder/Schwester	<input type="checkbox"/>	<input type="checkbox"/>	<input type="checkbox"/>	<input type="checkbox"/>
Angabe verweigert [-97]	<input type="checkbox"/>			
Weiß nicht [-98]	<input type="checkbox"/>			
andere Verwandte	<input type="checkbox"/>	<input type="checkbox"/>	<input type="checkbox"/>	<input type="checkbox"/>
Angabe verweigert [-97]	<input type="checkbox"/>			
Weiß nicht [-98]	<input type="checkbox"/>			
Freunde	<input type="checkbox"/>	<input type="checkbox"/>	<input type="checkbox"/>	<input type="checkbox"/>
Angabe verweigert [-97]	<input type="checkbox"/>			
Weiß nicht [-98]	<input type="checkbox"/>			
(ehemalige) Arbeitskollegen	<input type="checkbox"/>	<input type="checkbox"/>	<input type="checkbox"/>	<input type="checkbox"/>
Angabe verweigert [-97]	<input type="checkbox"/>			
Weiß nicht [-98]	<input type="checkbox"/>			
andere Personen	<input type="checkbox"/>	<input type="checkbox"/>	<input type="checkbox"/>	<input type="checkbox"/>
if (26311=0,1 & (skrip4=1 OR skrip5=1 OR skrip6=1 OR skrip7=1 OR skrip8=1 OR skrip9=1)) goto 26312 if (26311=0,1 & skrip4=0 & skrip5=0 & skrip6=0 & skrip7=0 & skrip8=0 & skrip9=0) goto [AUTOAUSFÜLLEN zet3] 26318 if (26311=-7,-8) goto [AUTOAUSFÜLLEN zet3] 26318				

Variablen		
t32454k	Info Job: Partner	pTarget
t32454l	Info Job: Mutter	pTarget
t32454m	Info Job: Vater	pTarget
t32454n	Info Job: Sohn/Tochter	pTarget
t32454o	Job Info: Bruder/Schwester	pTarget
t32454p	Job Info: andere Verwandte	pTarget
t32454q	Job Info: Freunde	pTarget
t32454r	Job Info: (ehemalige) Arbeitskollegen	pTarget
t32454s	Job Info: andere Personen	pTarget

Bedingung: [h_skriptn=1]		
26313 Wie viele Personen waren das insgesamt? Eine Person, zwei Personen oder mehr als zwei Personen?		
Bedingung: [h_skriptn=2]		
26313 Wie viele Personen waren das insgesamt? Zwei Personen oder mehr als zwei Personen?		
eine Person [1]	<input type="checkbox"/>	
zwei Personen [2]	<input type="checkbox"/>	
mehr als zwei Personen [3]	<input type="checkbox"/>	
Angabe verweigert [-97]	<input type="checkbox"/>	
Weiß nicht [-98]	<input type="checkbox"/>	
if (26313=1,2,3) goto 26314 if (26313=-7,-8) goto [AUTOAUSFÜLLEN zet3] 26318		
Variablen		
t32454b	Info Job: Anzahl Personen	pTarget

Bedingung: [26313=1]

**26314 Ist diese Person eine Frau?**

Bedingung: [26313=2]

**26314 Wie viele dieser Personen sind Frauen: keine, eine oder beide?**

Bedingung: [26313=3]

**26314 Wie viele dieser Personen sind Frauen? Sind das keine, fast keine, weniger als Hälfte, ungefähr die Hälfte, mehr als die Hälfte, fast alle oder alle?**

nein / keine [1] ☐

fast keine [2] ☐

weniger als die Hälfte [3] ☐

eine / ungefähr die Hälfte [4] ☐

mehr als die Hälfte [5] ☐

fast alle [6] ☐

ja / beide / alle [7] ☐

Angabe verweigert [-97] ☐

Weiß nicht [-98] ☐

*if (26313 = 1) 1: nein  
if (26313 = 2, 3) 1: keine  
if (26313 = 3) 2: fast keine  
if (26313 = 3) 3: weniger als die Hälfte  
if (26313 = 2) 4: eine  
if (26313 = 3) 4: ungefähr die Hälfte  
if (26313 = 3) 5: mehr als die Hälfte  
if (26313 = 3) 6: fast alle  
if (26313 = 1) 7: ja  
if (26313 = 2) 7: beide  
if (26313 = 3) 7: alle*

**Variablen**

t32454c

Info Job: Geschlecht

pTarget

Bedingung: [26313=1]

#### 26315 Hat diese Person studiert?

Bedingung: [26313=2]

#### 26315 Wie viele von diesen Personen haben studiert: keine, eine oder beide?

Bedingung: [26313=3]

#### 26315 Wie viele von diesen Personen haben studiert: keine, fast keine, weniger als Hälfte, ungefähr die Hälfte, mehr als die Hälfte, fast alle oder alle?

nein / keine [1] ☐

fast keine [2] ☐

weniger als die Hälfte [3] ☐

eine / ungefähr die Hälfte [4] ☐

mehr als die Hälfte [5] ☐

fast alle [6] ☐

ja / beide / alle [7] ☐

Angabe verweigert [-97] ☐

Weiß nicht [-98] ☐

if (26313 = 1) 1: nein  
 if (26313 = 2, 3) 1: keine  
 if (26313 = 3) 2: fast keine  
 if (26313 = 3) 3: weniger als die Hälfte  
 if (26313 = 2) 4: eine  
 if (26313 = 3) 4: ungefähr die Hälfte  
 if (26313 = 3) 5: mehr als die Hälfte  
 if (26313 = 3) 6: fast alle  
 if (26313 = 1) 7: ja  
 if (26313 = 2) 7: beide  
 if (26313 = 3) 7: alle

#### Variablen

t32454e

Info Job: Studiert

pTarget

Bedingung: [26313=1]

**26316 Stammt diese Person oder deren Eltern aus einem anderen Herkunftsland als Deutschland?**

Bedingung: [26313=2]

**26316 Wie viele dieser Personen oder deren Eltern stammen aus einem anderen Herkunftsland als Deutschland: keine, eine oder beide?**

Bedingung: [26313=3]

**26316 Wie viele dieser Personen oder deren Eltern stammen aus einem anderen Herkunftsland als Deutschland? Sind das keine, fast keine, weniger als Hälfte, ungefähr die Hälfte, mehr als die Hälfte, fast alle oder alle?**

nein / keine [1]

☐

fast keine [2]

☐

weniger als die Hälfte [3]

☐

eine / ungefähr die Hälfte [4]

☐

mehr als die Hälfte [5]

☐

fast alle [6]

☐

ja / beide / alle [7]

☐

Angabe verweigert [-97]

☐

Weiß nicht [-98]

☐

*if (26316=1) goto [AUTOAUSFÜLLEN zet3]*

26318

*if (26316=2-7 & migPRE<>0) goto 26317*

*if (26316=2-7 & migPRE=0) goto [AUTOAUSFÜLLEN zet3]*

26318

*if (26316=-7,-8) goto [AUTOAUSFÜLLEN zet3]*

26318

*if (26313 = 1) 1: nein*

*if (26313 = 2, 3) 1: keine*

*if (26313 = 3) 2: fast keine*

*if (26313 = 3) 3: weniger als die Hälfte*

*if (26313 = 2) 4: eine*

*if (26313 = 3) 4: ungefähr die Hälfte*

*if (26313 = 3) 5: mehr als die Hälfte*

*if (26313 = 3) 6: fast alle*

*if (26313 = 1) 7: ja*

*if (26313 = 2) 7: beide*

*if (26313 = 3) 7: alle*

Variablen

t32454d

Info Job: Migrationshintergrund

pTarget

Bedingung: [h\_skrimig=1 & migPRE=1]

**26317 Stammt diese Person oder deren Eltern aus dem gleichen Land wie Sie selbst?**

Bedingung: [h\_skrimig=2 & migPRE=1]

**26317 Wie viele dieser Personen oder deren Eltern stammen aus dem gleichen Land wie Sie selbst: keine, eine oder beide?**

Bedingung: [h\_skrimig=3 & migPRE=1]

**26317 Wie viele dieser Personen oder deren Eltern stammen aus dem gleichen Land wie Sie selbst? Sind das keine, fast keine, weniger als die Hälfte, ungefähr die Hälfte, mehr als die Hälfte, fast alle oder alle?**

Bedingung: [h\_skrimig=1 & migPRE=2]

**26317 Stammt diese Person oder deren Eltern aus dem gleichen Land wie Ihre eigenen Eltern?**

Bedingung: [h\_skrimig=2 & migPRE=2]

**26317 Wie viele dieser Personen oder deren Eltern stammen aus dem gleichen Land wie Ihre eigenen Eltern: keine, eine oder beide?**

Bedingung: [h\_skrimig=3 & migPRE=2]

**26317 Wie viele dieser Personen oder deren Eltern stammen aus dem gleichen Land wie Ihre eigenen Eltern? Sind das keine, fast keine, weniger als die Hälfte, ungefähr die Hälfte, mehr als die Hälfte, fast alle oder alle?**

Bedingung: [h\_skrimig=1 & migPRE=3]

**26317 Stammt diese Person oder deren Eltern aus einem der Herkunftsländer Ihrer eigenen Eltern?**

Bedingung: [h\_skrimig=2 & migPRE=3]

**26317 Wie viele dieser Personen oder deren Eltern stammen aus einem der Herkunftsländer Ihrer eigenen Eltern: keine, eine oder beide?**

Bedingung: [h\_skrimig=3 & migPRE=3]

**26317 Wie viele dieser Personen oder deren Eltern stammen aus einem der Herkunftsländer Ihrer eigenen Eltern? Sind das keine, fast keine, weniger als die Hälfte, ungefähr die Hälfte, mehr als die Hälfte, fast alle oder alle?**

*<<Wenn entweder Person oder mindestens ein Elternteil dieser Person aus gleichem Herkunftsland stammen, bitte als dies als zutreffend eintragen>>*

nein / keine [1] ☐

fast keine [2] ☐

weniger als die Hälfte [3] ☐

eine / ungefähr die Hälfte [4] ☐

mehr als die Hälfte [5] ☐

fast alle [6] ☐

ja / beide / alle [7] ☐

Angabe verweigert [-97] ☐

Weiß nicht [-98] ☐

goto [AUTOAUSFÜLLEN zet3] 26318

[AUTOIF ((26313=1 & 26316=7) OR (26213=2 & 26316=4)) h\_skrimig=1]

[AUTOIF (26313=2 & 26316=7) h\_skrimig=2]

[AUTOIF (26313=3 & (26316=2-7)) h\_skrimig=3]

if (h\_skrinig = 1) 1: nein  
 if (h\_skrinig = 2, 3) 1: keine  
 if (h\_skrinig = 3) 2: fast keine  
 if (h\_skrinig = 3) 3: weniger als die Hälfte  
 if (h\_skrinig = 2) 4: eine  
 if (h\_skrinig = 3) 4: ungefähr die Hälfte  
 if (h\_skrinig = 3) 5: mehr als die Hälfte  
 if (h\_skrinig = 3) 6: fast alle  
 if (h\_skrinig = 1) 7: ja  
 if (h\_skrinig = 2) 7: beide  
 if (h\_skrinig = 3) 7: alle

#### Variablen

t32454g	Info Job: gleiches Herkunftsland	pTarget
---------	----------------------------------	---------

### 26318 Und hat sich jemand aus Ihrem persönlichen Umfeld dafür eingesetzt, dass Sie diese neue Stelle bekommen?

Mit persönlichem Umfeld meine ich z.B. Ihren Partner / Ihre Partnerin, Ihre Familie oder Verwandte, Ihre Freunde, (ehemalige) Arbeitskollegen oder sonstige Bekannte.

ja [1] ☐

nein [2] ☐

Angabe verweigert [-97] ☐

Weiß nicht [-98] ☐

if (26318=1) goto 26319

if (26318=2,-7,-8) goto [AUTOAUSFÜLLEN zet4] 26326

#### Variablen

t325520	Referenz Job	pTarget
---------	--------------	---------

### 26319 [MF] War war das?

<<Mehrfachnennungen möglich. Antworten ZP in die Liste einordnen; Listenvorgaben nur bei Schwierigkeiten vorlesen. Andere Personen (z.B. Nachbarn, Bekannte) bitte in diese Restkategorie einordnen.>>

an die gleiche(n) Person(en) wie vorhin [-6] ☐

Angabe verweigert [-97] ☐

Weiß nicht [-98] ☐

	nicht genannt [0]	genannt [1]	an die gleiche (n) Person (en) wie vorhin [-6]	Angabe verweigert [- 97]	Weiß nicht [- 98]
Partner/in	<input type="checkbox"/>	<input type="checkbox"/>	<input type="checkbox"/>	<input type="checkbox"/>	<input type="checkbox"/>

an die gleiche(n) Person(en) wie vorhin [-6] ☐

Angabe verweigert [-97] ☐

Weiß nicht [-98] ☐

### 3 Welle 3: Panelbefragte (ID 85)

	nicht genannt [0]	genannt [1]	an die gleiche (n) Person (en) wie vorhin [-6]	Angabe verweigert [- 97]	Weiß nicht [- 98]
Mutter	<input type="checkbox"/>	<input type="checkbox"/>	<input type="checkbox"/>	<input type="checkbox"/>	<input type="checkbox"/>
an die gleiche(n) Person(en) wie vorhin [-6]					
Angabe verweigert [-97]					
Weiß nicht [-98]					
Vater	<input type="checkbox"/>	<input type="checkbox"/>	<input type="checkbox"/>	<input type="checkbox"/>	<input type="checkbox"/>
an die gleiche(n) Person(en) wie vorhin [-6]					
Angabe verweigert [-97]					
Weiß nicht [-98]					
Sohn/Tochter	<input type="checkbox"/>	<input type="checkbox"/>	<input type="checkbox"/>	<input type="checkbox"/>	<input type="checkbox"/>
an die gleiche(n) Person(en) wie vorhin [-6]					
Angabe verweigert [-97]					
Weiß nicht [-98]					
Bruder/Schwester	<input type="checkbox"/>	<input type="checkbox"/>	<input type="checkbox"/>	<input type="checkbox"/>	<input type="checkbox"/>
an die gleiche(n) Person(en) wie vorhin [-6]					
Angabe verweigert [-97]					
Weiß nicht [-98]					
andere Verwandte	<input type="checkbox"/>	<input type="checkbox"/>	<input type="checkbox"/>	<input type="checkbox"/>	<input type="checkbox"/>
an die gleiche(n) Person(en) wie vorhin [-6]					
Angabe verweigert [-97]					
Weiß nicht [-98]					
Freunde	<input type="checkbox"/>	<input type="checkbox"/>	<input type="checkbox"/>	<input type="checkbox"/>	<input type="checkbox"/>
an die gleiche(n) Person(en) wie vorhin [-6]					
Angabe verweigert [-97]					
Weiß nicht [-98]					
(ehemalige) Arbeitskollegen	<input type="checkbox"/>	<input type="checkbox"/>	<input type="checkbox"/>	<input type="checkbox"/>	<input type="checkbox"/>
an die gleiche(n) Person(en) wie vorhin [-6]					
Angabe verweigert [-97]					
Weiß nicht [-98]					
andere Personen	<input type="checkbox"/>	<input type="checkbox"/>	<input type="checkbox"/>	<input type="checkbox"/>	<input type="checkbox"/>



```

if (26319=0,1 & (skrrpg4=1 OR skrrpg5=1 OR skrrpg6=1 OR skrrpg7=1 OR skrrpg8=1 OR skrrpg9=1)) goto
26320
if (26319=0,1 & skrrpg4=0 & skrrpg5=0 & skrrpg6=0 & skrrpg7=0 & skrrpg8=0 & skrrpg9=0) goto
[AUTOAUSFÜLLEN zet4] 26326
if (26319=-6,-7,-8) goto [AUTOAUSFÜLLEN zet4] 26326

```

Variablen		
t32552k	Referenz Job: Partner/in	pTarget
t32552l	Referenz Job: Mutter	pTarget
t32552m	Referenz Job: Vater	pTarget
t32552n	Referenz Job: Sohn/Tochter	pTarget
t32552o	Referenz Job: Bruder/Schwester	pTarget
t32552p	Referenz Job: andere Verwandte	pTarget
t32552q	Referenz Job: Freunde	pTarget
t32552r	Referenz Job: (ehemalige) Arbeitskollegen	pTarget
t32552s	Referenz Job: andere Personen	pTarget
t32552t	Referenz Job: an die gleichen Personen wie vorhin gedacht	pTarget

Bedingung: [h\_skrrpn=1]

**26321 Wie viele Personen waren das insgesamt? Eine Person, zwei Personen oder mehr als zwei Personen?**

Bedingung: [h\_skrrpn=2]

**26321 Wie viele Personen waren das insgesamt? Zwei Personen oder mehr als zwei Personen?**

eine Person [1] ☐

zwei Personen [2] ☐

mehr als zwei Personen [3] ☐

Angabe verweigert [-97] ☐

Weiß nicht [-98] ☐

if (26321=1,2,3) goto 26322

if (26321=-7,-8) goto [AUTOAUSFÜLLEN zet4] 26326

Variablen		
t32552b	Referenz Job: Anzahl Personen	pTarget

Bedingung: [26321=1]

**26322 Ist diese Person eine Frau?**

Bedingung: [26321=2]

**26322 Wie viele dieser Personen sind Frauen: keine, eine oder beide?**

Bedingung: [26321=3]

**26322 Wie viele dieser Personen sind Frauen? Sind das keine, fast keine, weniger als Hälfte, ungefähr die Hälfte, mehr als die Hälfte, fast alle oder alle?**

nein / keine [1] ☐

fast keine [2] ☐

weniger als die Hälfte [3] ☐

eine / ungefähr die Hälfte [4] ☐

mehr als die Hälfte [5] ☐

fast alle [6] ☐

ja / beide / alle [7] ☐

Angabe verweigert [-97] ☐

Weiß nicht [-98] ☐

if (26321 = 1) 1: nein  
 if (26321 = 2, 3) 1: keine  
 if (26321 = 3) 2: fast keine  
 if (26321 = 3) 3: weniger als die Hälfte  
 if (26321 = 2) 4: eine  
 if (26321 = 3) 4: ungefähr die Hälfte  
 if (26321 = 3) 5: mehr als die Hälfte  
 if (26321 = 3) 6: fast alle  
 if (26321 = 1) 7: ja  
 if (26321 = 2) 7: beide  
 if (26321 = 3) 7: alle

Variablen

t32552c

Referenz Job: Geschlecht

pTarget

Bedingung: [26321=1]

**26323 Hat diese Person studiert?**

Bedingung: [26321=2]

**26323 Wie viele von diesen Personen haben studiert: keine, eine oder beide?**

Bedingung: [26321=3]

**26323 Wie viele von diesen Personen haben studiert: keine, fast keine, weniger als Hälfte, ungefähr die Hälfte, mehr als die Hälfte, fast alle oder alle?**

nein / keine [1] ☐

fast keine [2] ☐

weniger als die Hälfte [3] ☐

eine / ungefähr die Hälfte [4] ☐

mehr als die Hälfte [5] ☐

fast alle [6] ☐

ja / beide / alle [7] ☐

Angabe verweigert [-97] ☐

Weiß nicht [-98] ☐

*if (26321 = 1) 1: nein  
if (26321 = 2, 3) 1: keine  
if (26321 = 3) 2: fast keine  
if (26321 = 3) 3: weniger als die Hälfte  
if (26321 = 2) 4: eine  
if (26321 = 3) 4: ungefähr die Hälfte  
if (26321 = 3) 5: mehr als die Hälfte  
if (26321 = 3) 6: fast alle  
if (26321 = 1) 7: ja  
if (26321 = 2) 7: beide  
if (26321 = 3) 7: alle*

**Variablen**

t32552e

Referenz Job: Studiert

pTarget

Bedingung: [26321=1]

**26324 Stammt diese Person oder deren Eltern aus einem anderen Herkunftsland als Deutschland?**

Bedingung: [26321=2]

**26324 Wie viele dieser Personen oder deren Eltern stammen aus einem anderen Herkunftsland als Deutschland: keine, eine oder beide?**

Bedingung: [26321=3]

**26324 Wie viele dieser Personen oder deren Eltern stammen aus einem anderen Herkunftsland als Deutschland? Sind das keine, fast keine, weniger als Hälfte, ungefähr die Hälfte, mehr als die Hälfte, fast alle oder alle?**

nein / keine [1]

☐

fast keine [2]

☐

weniger als die Hälfte [3]

☐

eine / ungefähr die Hälfte [4]

☐

mehr als die Hälfte [5]

☐

fast alle [6]

☐

ja / beide / alle [7]

☐

Angabe verweigert [-97]

☐

Weiß nicht [-98]

☐

if (26324=1) goto [AUTOAUSFÜLLEN zet4] 26326  
 if (26324=2-7 & migPRE<>0) goto 36325  
 if (26324=2-7 & migPRE=0) goto [AUTOAUSFÜLLEN zet4] 26326  
 if (26324=-7,-8) goto AUTOAUSFÜLLEN zet4] 26326  
 if (26321 = 1) 1: nein  
 if (26321 = 2, 3) 1: keine  
 if (26321 = 3) 2: fast keine  
 if (26321 = 3) 3: weniger als die Hälfte  
 if (26321 = 2) 4: eine  
 if (26321 = 3) 4: ungefähr die Hälfte  
 if (26321 = 3) 5: mehr als die Hälfte  
 if (26321 = 3) 6: fast alle  
 if (26321 = 1) 7: ja  
 if (26321 = 2) 7: beide  
 if (26321 = 3) 7: alle

Variablen

t32552d

Referenz Job: Migrationshintergrund

pTarget

Bedingung: [h\_skrrmig=1 & migPRE=1]

**26325 Stammt diese Person oder deren Eltern aus dem gleichen Land wie Sie selbst?**

Bedingung: [h\_skrrmig=2 & migPRE=1]

**26325 Wie viele dieser Personen oder deren Eltern stammen aus dem gleichen Land wie Sie selbst: keine, eine oder beide?**

Bedingung: [h\_skrrmig=3 & migPRE=1]

**26325 Wie viele dieser Personen oder deren Eltern stammen aus dem gleichen Land wie Sie selbst? Sind das keine, fast keine, weniger als die Hälfte, ungefähr die Hälfte, mehr als die Hälfte, fast alle oder alle?**

Bedingung: [h\_skrrmig=1 & migPRE=2]

**26325 Stammt diese Person oder deren Eltern aus dem gleichen Land wie Ihre eigenen Eltern?**

Bedingung: [h\_skrrmig=2 & migPRE=2]

**26325 Wie viele dieser Personen oder deren Eltern stammen aus dem gleichen Land wie Ihre eigenen Eltern: keine, eine oder beide?**

Bedingung: [h\_skrrmig=3 & migPRE=2]

**26325 Wie viele dieser Personen oder deren Eltern stammen aus dem gleichen Land wie Ihre eigenen Eltern? Sind das keine, fast keine, weniger als die Hälfte, ungefähr die Hälfte, mehr als die Hälfte, fast alle oder alle?**

Bedingung: [h\_skrrmig=1 & migPRE=3]

**26325 Stammt diese Person oder deren Eltern aus einem der Herkunftsländer Ihrer eigenen Eltern?**

Bedingung: [h\_skrrmig=2 & migPRE=3]

**26325 Wie viele dieser Personen oder deren Eltern stammen aus einem der Herkunftsländer Ihrer eigenen Eltern: keine, eine oder beide?**

Bedingung: [h\_skrrmig=3 & migPRE=3]

**26325 Wie viele dieser Personen oder deren Eltern stammen aus einem der Herkunftsländer Ihrer eigenen Eltern? Sind das keine, fast keine, weniger als die Hälfte, ungefähr die Hälfte, mehr als die Hälfte, fast alle oder alle?**

<<Wenn entweder Person oder mindestens ein Elternteil dieser Person aus gleichem Herkunftsland stammen, bitte als dies als zutreffend eintragen>>

nein / keine [1] ☐

fast keine [2] ☐

weniger als die Hälfte [3] ☐

eine / ungefähr die Hälfte [4] ☐

mehr als die Hälfte [5] ☐

fast alle [6] ☐

ja / beide / alle [7] ☐

Angabe verweigert [-97] ☐

Weiß nicht [-98] ☐

goto [AUTOAUSFÜLLEN zet4] 26326

if (h\_skrrmig = 1) 1: nein

if (h\_skrrmig = 2, 3) 1: keine

if (h\_skrrmig = 3) 2: fast keine

if (h\_skrrmig = 3) 3: weniger als die Hälfte

if (h\_skrrmig = 2) 4: eine

if (h\_skrrmig = 3) 4: ungefähr die Hälfte

if (h\_skrrmig = 3) 5: mehr als die Hälfte

if (h\_skrrmig = 3) 6: fast alle

if (h\_skrrmig = 1) 7: ja

if (h\_skrrmig = 2) 7: beide

if (h\_skrrmig = 3) 7: alle

Variablen		
t32552g	Referenz Job: gleiches Herkunftsland	pTarget

<b>26326 Und hat Ihnen jemand aus Ihrem persönlichen Umfeld dabei geholfen, die Bewerbung für die neue Stelle zu schreiben?</b>	
<<Mit persönlichem Umfeld meine ich z.B. Ihren Partner / Ihre Partnerin, Ihre Familie oder Verwandte, Ihre Freunde, (ehemalige) Arbeitskollegen oder sonstige Bekannte.>>	
ja [1]	<input type="checkbox"/>
nein [2]	<input type="checkbox"/>
Angabe verweigert [-97]	<input type="checkbox"/>
Weiß nicht [-98]	<input type="checkbox"/>
if (26326=1) goto 26327 if (26326=2,-7,-8) goto [AUTOAUSFÜLLEN zet5] 27101	

Variablen		
t323530	Bewerbungshilfe	pTarget

<b>26327 [MF] Wer war das?</b>					
<<Mehrfachnennungen möglich. Antworten ZP in die Liste einordnen; Listenvorgaben nur bei Schwierigkeiten vorlesen. Andere Personen (z.B. Nachbarn, Bekannte) bitte in diese Restkategorie einordnen.>>					
an die gleiche(n) Person(en) wie vorhin [-6]		<input type="checkbox"/>			
Angabe verweigert [-97]		<input type="checkbox"/>			
Weiß nicht [-98]		<input type="checkbox"/>			
	nicht genannt [0]	genannt [1]	an die gleiche (n) Person (en) wie vorhin [-6]	Angabe verweigert [-97]	Weiß nicht [-98]
Partner/in	<input type="checkbox"/>	<input type="checkbox"/>	<input type="checkbox"/>	<input type="checkbox"/>	<input type="checkbox"/>
an die gleiche(n) Person(en) wie vorhin [-6]		<input type="checkbox"/>			
Angabe verweigert [-97]		<input type="checkbox"/>			
Weiß nicht [-98]		<input type="checkbox"/>			
	nicht genannt [0]	genannt [1]	an die gleiche (n) Person (en) wie vorhin [-6]	Angabe verweigert [-97]	Weiß nicht [-98]
Mutter	<input type="checkbox"/>	<input type="checkbox"/>	<input type="checkbox"/>	<input type="checkbox"/>	<input type="checkbox"/>
an die gleiche(n) Person(en) wie vorhin [-6]		<input type="checkbox"/>			
Angabe verweigert [-97]		<input type="checkbox"/>			
Weiß nicht [-98]		<input type="checkbox"/>			
Vater	<input type="checkbox"/>	<input type="checkbox"/>	<input type="checkbox"/>	<input type="checkbox"/>	<input type="checkbox"/>
an die gleiche(n) Person(en) wie vorhin [-6]		<input type="checkbox"/>			

Angabe verweigert [-97]		<input type="checkbox"/>				
Weiß nicht [-98]		<input type="checkbox"/>				
Sohn/ Tochter	<input type="checkbox"/>		<input type="checkbox"/>		<input type="checkbox"/>	<input type="checkbox"/>
an die gleiche(n) Person(en) wie vorhin [-6]		<input type="checkbox"/>				
Angabe verweigert [-97]		<input type="checkbox"/>				
Weiß nicht [-98]		<input type="checkbox"/>				
Bruder/ Schwester	<input type="checkbox"/>		<input type="checkbox"/>		<input type="checkbox"/>	<input type="checkbox"/>
an die gleiche(n) Person(en) wie vorhin [-6]		<input type="checkbox"/>				
Angabe verweigert [-97]		<input type="checkbox"/>				
Weiß nicht [-98]		<input type="checkbox"/>				
andere Verwandte	<input type="checkbox"/>		<input type="checkbox"/>		<input type="checkbox"/>	<input type="checkbox"/>
an die gleiche(n) Person(en) wie vorhin [-6]		<input type="checkbox"/>				
Angabe verweigert [-97]		<input type="checkbox"/>				
Weiß nicht [-98]		<input type="checkbox"/>				
Freunde	<input type="checkbox"/>		<input type="checkbox"/>		<input type="checkbox"/>	<input type="checkbox"/>
an die gleiche(n) Person(en) wie vorhin [-6]		<input type="checkbox"/>				
Angabe verweigert [-97]		<input type="checkbox"/>				
Weiß nicht [-98]		<input type="checkbox"/>				
(ehemalige) Arbeitskollegen	<input type="checkbox"/>		<input type="checkbox"/>		<input type="checkbox"/>	<input type="checkbox"/>
an die gleiche(n) Person(en) wie vorhin [-6]		<input type="checkbox"/>				
Angabe verweigert [-97]		<input type="checkbox"/>				
Weiß nicht [-98]		<input type="checkbox"/>				
andere Personen	<input type="checkbox"/>		<input type="checkbox"/>		<input type="checkbox"/>	<input type="checkbox"/>
if (26327=0,1 & (skrhp4=1 OR skrhp5=1 OR skrhp6=1 OR skrhp7=1 OR skrhp8=1 OR skrhp9=1)) goto 26328 if (26327=0,1 & skrhp4=0 & skrhp5=0 & skrhp6=0 & skrhp7=0 & skrhp8=0 & skrhp9=0) goto [AUTOAUSFÜLLEN zet5] 27101 if (26327=-6,-7,-8) goto [AUTOAUSFÜLLEN zet5] 27101						
Variablen						

### 3 Welle 3: Panelbefragte (ID 85)

t32353k	Bewerbungshilfe: Partner/in	pTarget
t32353l	Bewerbungshilfe: Mutter	pTarget
t32353m	Bewerbungshilfe: Vater	pTarget
t32353n	Bewerbungshilfe: Sohn/ Tochter	pTarget
t32353o	Bewerbungshilfe: Bruder/ Schwester	pTarget
t32353p	Bewerbungshilfe: andere Verwandte	pTarget
t32353q	Bewerbungshilfe: Freunde	pTarget
t32353r	Bewerbungshilfe: (ehemalige) Arbeitskollegen	pTarget
t32353s	Bewerbungshilfe: andere Personen	pTarget
t32353t	Bewerbungshilfe: an die gleiche Personen wie vorhin gedacht	pTarget

Bedingung: [h\_skrhpn=1]

**26329 Wie viele Personen sind das insgesamt? Eine Person, zwei Personen oder mehr als zwei Personen?**

Bedingung: [h\_skrhpn=2]

**26329 Wie viele Personen sind das insgesamt? Zwei Personen oder mehr als zwei Personen?**

eine Person [1] ☐

zwei Personen [2] ☐

mehr als zwei Personen [3] ☐

Angabe verweigert [-97] ☐

Weiß nicht [-98] ☐

*if (26329=1,2,3) goto 26330*

*if (26329=-7,-8) goto [AUTOAUSFÜLLEN zet5] 27101*

Variablen

t32353b	Bewerbungshilfe: Anzahl Personen	pTarget
---------	----------------------------------	---------



Bedingung: [26329=1]

**26330 Ist diese Person eine Frau?**

Bedingung: [26329=2]

**26330 Wie viele dieser Personen sind Frauen: keine, eine oder beide?**

Bedingung: [26329=3]

**26330 Wie viele dieser Personen sind Frauen? Sind das keine, fast keine, weniger als Hälfte, ungefähr die Hälfte, mehr als die Hälfte, fast alle oder alle?**

nein / keine [1] ☐

fast keine [2] ☐

weniger als die Hälfte [3] ☐

eine / ungefähr die Hälfte [4] ☐

mehr als die Hälfte [5] ☐

fast alle [6] ☐

ja / beide / alle [7] ☐

Angabe verweigert [-97] ☐

Weiß nicht [-98] ☐

*if (26329 = 1) 1: nein  
if (26329 = 2, 3) 1: keine  
if (26329 = 3) 2: fast keine  
if (26329 = 3) 3: weniger als die Hälfte  
if (26329 = 2) 4: eine  
if (26329 = 3) 4: ungefähr die Hälfte  
if (26329 = 3) 5: mehr als die Hälfte  
if (26329 = 3) 6: fast alle  
if (26329 = 1) 7: ja  
if (26329 = 2) 7: beide  
if (26329 = 3) 7: alle*

**Variablen**

t32353c

Bewerbungshilfe: Geschlecht

pTarget

Bedingung: [26329=1]

#### 26331 Hat diese Person studiert?

Bedingung: [26329=2]

#### 26331 Wie viele von diesen Personen haben studiert: keine, eine oder beide?

Bedingung: [26329=3]

#### 26331 Wie viele von diesen Personen haben studiert: keine, fast keine, weniger als Hälfte, ungefähr die Hälfte, mehr als die Hälfte, fast alle oder alle?

nein / keine [1] ☐

fast keine [2] ☐

weniger als die Hälfte [3] ☐

eine / ungefähr die Hälfte [4] ☐

mehr als die Hälfte [5] ☐

fast alle [6] ☐

ja / beide / alle [7] ☐

Angabe verweigert [-97] ☐

Weiß nicht [-98] ☐

if (26329 = 1) 1: nein  
 if (26329 = 2, 3) 1: keine  
 if (26329 = 3) 2: fast keine  
 if (26329 = 3) 3: weniger als die Hälfte  
 if (26329 = 2) 4: eine  
 if (26329 = 3) 4: ungefähr die Hälfte  
 if (26329 = 3) 5: mehr als die Hälfte  
 if (26329 = 3) 6: fast alle  
 if (26329 = 1) 7: ja  
 if (26329 = 2) 7: beide  
 if (26329 = 3) 7: alle

#### Variablen

t32353e

Bewerbungshilfe: Studiert

pTarget

Bedingung: [26329=1]

**26332 Stammt diese Person oder deren Eltern aus einem anderen Herkunftsland als Deutschland?**

Bedingung: [26329=2]

**26332 Wie viele dieser Personen oder deren Eltern stammen aus einem anderen Herkunftsland als Deutschland: keine, eine oder beide?**

Bedingung: [26329=3]

**26332 Wie viele dieser Personen oder deren Eltern stammen aus einem anderen Herkunftsland als Deutschland? Sind das keine, fast keine, weniger als Hälfte, ungefähr die Hälfte, mehr als die Hälfte, fast alle oder alle?**

nein / keine [1]

☐

fast keine [2]

☐

weniger als die Hälfte [3]

☐

eine / ungefähr die Hälfte [4]

☐

mehr als die Hälfte [5]

☐

fast alle [6]

☐

ja / beide / alle [7]

☐

Angabe verweigert [-97]

☐

Weiß nicht [-98]

☐

*if (26332=1) goto [AUTOAUSFÜLLEN zet5] 27101*

*if (26332=2-7 & migPRE<>0) goto 26333*

*if (26332=2-7 & migPRE=0) goto [AUTOAUSFÜLLEN zet5] 27101*

*if (26332=-7,-8) goto [AUTOAUSFÜLLEN zet5] 27101*

*if (26329 = 1) 1: nein*

*if (26329 = 2, 3) 1: keine*

*if (26329 = 3) 2: fast keine*

*if (26329 = 3) 3: weniger als die Hälfte*

*if (26329 = 2) 4: eine*

*if (26329 = 3) 4: ungefähr die Hälfte*

*if (26329 = 3) 5: mehr als die Hälfte*

*if (26329 = 3) 6: fast alle*

*if (26329 = 1) 7: ja*

*if (26329 = 2) 7: beide*

*if (26329 = 3) 7: alle*

Variablen

t32353d

Bewerbungshilfe: Migrationshintergrund

pTarget

Bedingung: [h\_skrhmig=1 & migPRE=1]

**26333 Stammt diese Person oder deren Eltern aus dem gleichen Land wie Sie selbst?**

Bedingung: [h\_skrhmig=2 & migPRE=1]

**26333 Wie viele dieser Personen oder deren Eltern stammen aus dem gleichen Land wie Sie selbst: keine, eine oder beide?**

Bedingung: [h\_skrhmig=3 & migPRE=1]

**26333** Wie viele dieser Personen oder deren Eltern stammen aus dem gleichen Land wie Sie selbst? Sind das keine, fast keine, weniger als die Hälfte, ungefähr die Hälfte, mehr als die Hälfte, fast alle oder alle?

Bedingung: [h\_skrhmig=1 & migPRE=2]

**26333** Stammt diese Person oder deren Eltern aus dem gleichen Land wie Ihre eigenen Eltern?

Bedingung: [h\_skrhmig=2 & migPRE=2]

**26333** Wie viele dieser Personen oder deren Eltern stammen aus dem gleichen Land wie Ihre eigenen Eltern: keine, eine oder beide?

Bedingung: [h\_skrhmig=3 & migPRE=2]

**26333** Wie viele dieser Personen oder deren Eltern stammen aus dem gleichen Land wie Ihre eigenen Eltern? Sind das keine, fast keine, weniger als die Hälfte, ungefähr die Hälfte, mehr als die Hälfte, fast alle oder alle?

Bedingung: [h\_skrhmig=1 & migPRE=3]

**26333** Stammt diese Person oder deren Eltern aus einem der Herkunftsländer Ihrer eigenen Eltern?

Bedingung: [h\_skrhmig=2 & migPRE=3]

**26333** Wie viele dieser Personen oder deren Eltern stammen aus einem der Herkunftsländer Ihrer eigenen Eltern: keine, eine oder beide?

Bedingung: [h\_skrhmig=3 & migPRE=3]

**26333** Wie viele dieser Personen oder deren Eltern stammen aus einem der Herkunftsländer Ihrer eigenen Eltern? Sind das keine, fast keine, weniger als die Hälfte, ungefähr die Hälfte, mehr als die Hälfte, fast alle oder alle?

nein / keine [1] ☐

fast keine [2] ☐

weniger als die Hälfte [3] ☐

eine / ungefähr die Hälfte [4] ☐

mehr als die Hälfte [5] ☐

fast alle [6] ☐

ja / beide / alle [7] ☐

Angabe verweigert [-97] ☐

Weiß nicht [-98] ☐

goto [AUTOAUSFÜLLEN zet5] 27101

if (h\_skrhmig = 1) 1: nein

if (h\_skrhmig = 2, 3) 1: keine

if (h\_skrhmig = 3) 2: fast keine

if (h\_skrhmig = 3) 3: weniger als die Hälfte

if (h\_skrhmig = 2) 4: eine

if (h\_skrhmig = 3) 4: ungefähr die Hälfte

if (h\_skrhmig = 3) 5: mehr als die Hälfte

if (h\_skrhmig = 3) 6: fast alle

if (h\_skrhmig = 1) 7: ja

if (h\_skrhmig = 2) 7: beide

if (h\_skrhmig = 3) 7: alle

Variablen

t32353g	Bewerbungshilfe: gleiches Herkunftsland	pTarget
---------	---	---------

## 27AL

<b>27103 [AUTO] Episodenmodus</b>	
Erstbefragung [1]	<input type="checkbox"/>
neue aufgenommene Episode im Panel [2]	<input type="checkbox"/>
aufgesetzte Episode im Panel [3]	<input type="checkbox"/>
im X-Modul ergänzt [4]	<input type="checkbox"/>
<pre>if (27103=1,2) goto 27105 if ( 27103=3) goto 27104 if (27103=4) goto [AUTOAUSFÜLLEN zal2] 27106 [AUTOIF (alnPRE&lt;&gt;.) 27103=3]</pre>	

Variablen		
ts25300	Episodenmodus	spUnemp

<b>27107 [27103=1 &amp; 27106=1] Von wann bis wann waren Sie das erste Mal arbeitslos?</b> <b>[27103=1 &amp; 27106&gt;1] Von wann bis wann war das?</b> <b>[27103=2,4] Von wann bis wann waren Sie arbeitslos?</b>	
<<Erinnert sich ZP nur an Jahreszeiten, bitte folgende Nummern eingeben: 21 = Jahresanfang/Winter, 24 = Frühjahr/Ostern, 27 = Jahresmitte/Sommer, 30 = Herbst, 32 = Jahresende>>	
_ _  [Monat]	
Beginn vor letztem Interview [-5] Range: 0 - 32	<input type="checkbox"/>
_ _ _ _  [Jahr]	
Beginn vor letztem Interview [-5] Range: 1,900 - 9,999	<input type="checkbox"/>

Variablen		
ts2511m	Start Arbeitslosigkeitsepisode (Monat)	spUnemp
ts2511y	Start Arbeitslosigkeitsepisode (Jahr)	spUnemp
ts2511m_g1	Prüfmodul: Startdatum (Monat, ediert)	spUnemp
ts2511y_g1	Prüfmodul: Startdatum (Jahr, ediert)	spUnemp

#### 27108 [27103=2,3,4] (Bis wann waren Sie arbeitslos?) [27103=3] Bis wann waren Sie arbeitslos?

<<Erinnert sich ZP nur an Jahreszeiten, bitte folgende Nummern eingeben:  
21 = Jahresanfang/Winter,  
24 = Frühjahr/Ostern,  
27 = Jahresmitte/Sommer,  
30 = Herbst,  
32 = Jahresende>>

|\_|\_| [Monat]

bis heute [-5]

☐

Range: 0 - 32

|\_|\_|\_|\_| [Jahr]

bis heute [-5]

☐

Range: 1,900 - 9,999

if (27108<> -5,-6,-7) & 27108=20102 (intm/intj)) goto 27109  
if (27108<> -5,-6,-7) & 27108<>20102 (intm/intj) & 27103=1,2,4) goto 27110  
if (27108<> -5,-6,-7) & 27108<>20102 (intm/intj) & 27103=3) goto 27112  
if (27108= -5,-6,-7 & 27103=1,2,4) goto 27110  
if (27108= -5,-6,-7 & 27103=3) goto 27112  
[AUTOIF 27108=-5] 27109=2

#### Variablen

ts2512m	Ende Arbeitslosigkeitsepisode (Monat)	spUnemp
ts2512y	Ende Arbeitslosigkeitsepisode (Jahr)	spUnemp
ts2512m_g1	Prüfmodul: Enddatum (Monat, ediert)	spUnemp
ts2512y_g1	Prüfmodul: Enddatum (Jahr, ediert)	spUnemp

#### 27109 Sind Sie derzeit noch arbeitslos?

ja [1]

☐

nein [2]

☐

Angabe verweigert [-97]

☐

Weiß nicht [-98]

☐

if (27103=1,2,4) goto 27110  
if (27103=3) goto 27112

#### Variablen

ts2512c	Andauern der Arbeitslosigkeit	spUnemp
ts2512c_g1	Prüfmodul: Episode dauert an (ediert)	spUnemp

Bedingung: if (27107 <> -97, -98)

**27110**

**Haben Sie sich gleich am Anfang dieser Arbeitslosigkeit, also im <27107 >, arbeitslos oder arbeitssuchend gemeldet?**

Bedingung:

if (27107 = -97, -98)

**27110**

**Haben Sie sich gleich am Anfang dieser Arbeitslosigkeit arbeitslos oder arbeitssuchend gemeldet?**

ja [1] ☐

nein [2] ☐

Angabe verweigert [-97] ☐

Weiß nicht [-98] ☐

if (27110=1) goto 27111

if (27110=2,-7,-8) goto 27112

Variablen

ts25201

Meldung der Arbeitslosigkeit gleich zu Beginn

spUnemp

Bedingung: [27107>12/2004]

**27111**

**Haben Sie gleich am Anfang, also im <27107>, Arbeitslosengeld (auch Unterhaltsgeld, Arbeitslosengeld 1), Arbeitslosengeld 2 (z. B. durch Hartz IV) oder keine solche Unterstützung vom Arbeitsamt bekommen?**

Bedingung: [27107<1/2005]

**27111**

**Haben Sie gleich am Anfang, also im <27107>, Arbeitslosengeld (auch Unterhaltsgeld), Arbeitslosenhilfe oder keine solche Unterstützung vom Arbeitsamt bekommen?**

<<Falls ALG1 und ALG2 gezahlt werden, ALG1 eintragen! Statt Arbeitsamt kann auch "Agentur für Arbeit", "ARGE" oder "Jobcenter" genannt sein.>>

Arbeitslosengeld (auch Unterhaltsgeld, Arbeitslosengeld 1) [1] ☐

Arbeitslosengeld 2 (z. B. durch Hartz IV) [2] ☐

keine solche Unterstützung vom Arbeitsamt [4] ☐

Angabe verweigert [-97] ☐

Weiß nicht [-98] ☐

Variablen

ts25202

Erhalt von Arbeitslosengeld oder -hilfe zu Beginn

spUnemp

Bedingung: if (27109 = 1)

**27112 Sind Sie derzeit arbeitslos oder arbeitssuchend gemeldet?**

Bedingung: if (27109 <> 1 & (27108 <> -97, -98))

**27112 Waren Sie am Ende, also im <27108 >, arbeitslos oder arbeitssuchend gemeldet?**

Bedingung:

if (27109 <> 1 & (27108 = -97, -98))

**27112**

**Waren Sie am Ende arbeitslos oder arbeitssuchend gemeldet?**

ja [1] ☐

nein [2] ☐

Angabe verweigert [-97] ☐

Weiß nicht [-98] ☐

if (27112=1) goto 27113

if (27112= 2,-7,-8) goto 27114

Variablen

ts25203	gemeldete Arbeitslosigkeit derzeit/zu Ende	spUnemp
---------	--	---------

Bedingung: [27109=1]

**27113 Bekommen Sie derzeit Arbeitslosengeld (auch Unterhaltsgeld, Arbeitslosengeld 1), Arbeitslosengeld 2 (z. B. durch Hartz IV) oder keine solche Unterstützung vom Arbeitsamt?**

Bedingung: [27109<>1 & 27108>12/2004]

**27113 Haben Sie am Ende, also im <27108>, Arbeitslosengeld (auch Unterhaltsgeld, Arbeitslosengeld 1), Arbeitslosengeld 2 (z. B. durch Hartz IV) oder keine solche Unterstützung vom Arbeitsamt bekommen?**

Bedingung: [27109<>1 & 27108<1/2005]

**27113 Haben Sie am Ende, also im <27108>, Arbeitslosengeld (auch Unterhaltsgeld, Arbeitslosengeld 1), Arbeitslosenhilfe oder keine solche Unterstützung vom Arbeitsamt bekommen?**

Arbeitslosengeld (auch Unterhaltsgeld, Arbeitslosengeld 1) [1] ☐

Arbeitslosengeld 2 (z. B. durch Hartz IV) [2] ☐

keine solche Unterstützung vom Arbeitsamt [4] ☐

Angabe verweigert [-97] ☐

Weiß nicht [-98] ☐

goto 27114

Variablen

ts25204	Erhalt von Arbeitslosengeld oder -hilfe derzeit/zu Ende	spUnemp
---------	---	---------



Bedingung: [27103=1,2,4 & 27109<>1 & 27107<>-7,-8 & 27108<>-7,-8]

**27114 Wenn Sie jetzt einmal schätzen, wie oft haben Sie sich während Ihrer Arbeitslosigkeit vom <27107> bis <27108> auf eine Stelle beworben?**

Bedingung: [27103=1,2,4 & 27109<>1 & (27107=-7,-8 OR 27108=-7,-8)]

**27114 Wenn Sie jetzt einmal schätzen, wie oft haben Sie sich während Ihrer Arbeitslosigkeit auf eine Stelle beworben?**

Bedingung: [27103=1,2,4 & 27109=1 & 27107<>-7,-8]

**27114 Wenn Sie jetzt einmal schätzen, wie oft haben Sie sich während Ihrer Arbeitslosigkeit vom <27107> bis heute auf eine Stelle beworben?**

Bedingung: [27103=1,2,4 & 27109=1 & 27107=-7,-8]

**27114 Wenn Sie jetzt einmal schätzen, wie oft haben Sie sich während Ihrer Arbeitslosigkeit bis heute auf eine Stelle beworben?**

Bedingung: [27103=3 & 27109<>1 & 27108<>-7,-8]

**27114 Wenn Sie jetzt einmal schätzen, wie oft haben Sie sich während dieser Arbeitslosigkeit seit unserem letzten Interview im <intmpRE/intjPRE> bis <27108> auf eine Stelle beworben?**

Bedingung: [27103=3 & 27109<>1 & 27108=-7,-8]

**27114 Wenn Sie jetzt einmal schätzen, wie oft haben Sie sich während dieser Arbeitslosigkeit seit unserem letzten Interview im <intmpRE/intjPRE> auf eine Stelle beworben?**

Bedingung: [27103=3 & 27109=1]

**27114 Wenn Sie jetzt einmal schätzen, wie oft haben Sie sich während dieser Arbeitslosigkeit seit unserem letzten Interview im <intmpRE/intjPRE> bis heute auf eine Stelle beworben?**

<<Anzahl erfassen, notfalls schätzen lassen.>>

|\_|\_|\_| [Bewerbungen]

Range: 0 - 999

Variablen

ts25205

Anzahl Stellenbewerbungen

spUnemp

Bedingung: [27103=1,2,4 & 27109<>1 & 27107<>-7,-8 & 27108<>-7,-8]

**27115 Wurden Sie während Ihrer Arbeitslosigkeit vom <27107> bis <27108> irgendwann einmal zu einem Vorstellungsgespräch eingeladen?**

Bedingung: [27103=3 & 27109=1]

**27115 Wurden Sie während Ihrer Arbeitslosigkeit irgendwann einmal zu einem Vorstellungsgespräch eingeladen?**

Bedingung: [27103=1,2,4 & 27109=1 & 27107<>-7,-8]

**27115 Wurden Sie während Ihrer Arbeitslosigkeit vom <27107> bis heute irgendwann einmal zu einem Vorstellungsgespräch eingeladen?**

Bedingung: [27103=1,2,4 & 27109=1 & 27107=-7,-8]

**27115 Wurden Sie während Ihrer Arbeitslosigkeit bis heute irgendwann einmal zu einem Vorstellungsgespräch eingeladen?**

Bedingung: [27103=3 & 27109<>1 & 27108<>-7,-8]

**27115 Wurden Sie während dieser Arbeitslosigkeit zwischen unserem letzten Interview im <intmpRE/intjPRE> bis <27108> irgendwann einmal zu einem Vorstellungsgespräch eingeladen?**

Bedingung: [27103=3 & 27109<>1 & 27108=-7,-8]

**27115 Wurden Sie während dieser Arbeitslosigkeit seit unserem letzten Interview im <intmpRE/intjPRE> irgendwann einmal zu einem Vorstellungsgespräch eingeladen?**

Bedingung: [27103=1,2,4 & 27109=1 & 27107<>-7,-8]

**27115 Wurden Sie während dieser Arbeitslosigkeit seit unserem letzten Interview im <intmpRE/intjPRE> bis heute irgendwann einmal zu einem Vorstellungsgespräch eingeladen?**

ja [1] ☐

nein [2] ☐

Angabe verweigert [-97] ☐

Weiß nicht [-98] ☐

if (27115=1) goto 27116  
if (27115=2,-7,-8) goto 27117

Variablen

ts25206	Einladung zu Vorstellungsgesprächen	spUnemp
---------	-------------------------------------	---------

**27116 Und wie oft sind Sie in dieser Zeit zu Vorstellungsgesprächen gegangen?**

Anzahl erfassen, notfalls schätzen lassen.

|\_|\_|\_|\_|

Range: 0 - 999

Variablen

ts25207	Anzahl Vorstellungsgespräche	spUnemp
---------	------------------------------	---------

Bedingung: [27103=1,2,4 & 27109<>1 & 27107<>-7,-8 & 27108<>-7,-8]

**27117** Nun geht es um Ihre berufliche Fortbildung während dieser Arbeitslosigkeit. Haben Sie während dieser Zeit von <27107> bis <27108> Lehrgänge oder Kurse besucht, von denen Sie bisher noch nicht berichtet haben?

Bedingung: [27103=1,2,4 & 27109<>1 & (27107=-7,-8 OR 27108=-7,-8)]

**27117** Nun geht es um Ihre berufliche Fortbildung während dieser Arbeitslosigkeit. Haben Sie während dieser Zeit Lehrgänge oder Kurse besucht, von denen Sie bisher noch nicht berichtet haben?

Bedingung: [27103=1,2,4 & 27109=1 & 27107<>-7,-8]

**27117** Nun geht es um Ihre berufliche Fortbildung während dieser Arbeitslosigkeit. Haben Sie während dieser Zeit von <27107> bis heute Lehrgänge oder Kurse besucht, von denen Sie bisher noch nicht berichtet haben?

Bedingung: [27103=1,2,4 & 27109=1 & 27107=-7,-8]

**27117** Nun geht es um Ihre berufliche Fortbildung während dieser Arbeitslosigkeit. Haben Sie während dieser Zeit bis heute Lehrgänge oder Kurse besucht, von denen Sie bisher noch nicht berichtet haben?

Bedingung: [27103=3 & 27109<>1 & 27108<>-7,-8]

**27117** Nun geht es um Ihre berufliche Fortbildung während dieser Arbeitslosigkeit. Haben Sie seit dem letzten Interview im <intmpRE/intjPRE> bis <27108> Lehrgänge oder Kurse besucht, von denen Sie bisher noch nicht berichtet haben?

Bedingung: [27103=3 & 27109<>1 & 27108=-7,-8]

**27117** Nun geht es um Ihre berufliche Fortbildung während dieser Arbeitslosigkeit. Haben Sie seit dem letzten Interview im <intmpRE/intjPRE> Lehrgänge oder Kurse besucht, von denen Sie bisher noch nicht berichtet haben?

Bedingung: [27103=3 & 27109=1]

**27117** Nun geht es um Ihre berufliche Fortbildung während dieser Arbeitslosigkeit. Haben Sie seit dem letzten Interview im <intmpRE/intjPRE> bis heute Lehrgänge oder Kurse besucht, von denen Sie bisher noch nicht berichtet haben?

ja [1] ☐

nein [2] ☐

Angabe verweigert [-97] ☐

Weiß nicht [-98] ☐

[AUTOIF (27117=1) 35103=27106,35105=27108, 35106=27109]

[AUTOIF (27117=1 & 27103=1,2,4) 35104=27107]

[AUTOIF (27117=1 & 27103=3) 35104=intmpRE/intjPRE]

#### Variablen

ts25208	Besuch von Lehrgängen/Kursen während der Arbeitslosigkeit	spUnemp
---------	---	---------

<b>27118 Und haben Sie während dieser Zeit an vom Arbeitsamt (Arbeitsagentur, Jobcenter) finanzierten oder geförderten Programmen oder Maßnahmen zur beruflichen Fortbildung teilgenommen, von denen Sie bisher noch nicht berichtet haben?</b>		
ja [1]	<input type="checkbox"/>	
nein [2]	<input type="checkbox"/>	
Angabe verweigert [-97]	<input type="checkbox"/>	
Weiß nicht [-98]	<input type="checkbox"/>	
<pre> if (27118=1) goto [AUTOAUSFÜLLEN za 3] 35101 if (27118=2,-7,-8 &amp; 27117=1) goto [AUTOAUSFÜLLEN za 3] 35101 if (27118=2,-7,-8 &amp; 27117&lt;&gt;1 &amp; 27109&lt;&gt;1) goto [AUTOAUSFÜLLEN za 3] 27103 if (27118=2,-7,-8 &amp; 27117&lt;&gt;1 &amp; 27109=1) goto [AUTOAUSFÜLLEN za 3] 28101 [AUTOIF] [(27118=1 OR 27117=1)] 35102=27 [AUTOIF] [(27118=1 OR 27117=1)] 35103=27106 [AUTOIF] [(27118=1 OR 27117=1) &amp; 27103=1,2,4) 35104=27107 [AUTOIF] [(27118=1 OR 27117=1) &amp; 27103=3) 35104=intmPRE/intjPRE [AUTOIF] [(27118=1 OR 27117=1)] 35105=27108 [AUTOIF] [(27118=1 OR 27117=1)] 35106=27109 </pre>		
Variablen		
ts25209	Teilnahme an von Arbeitsagentur finanz. Programmen zur beruflichen Fortbildung	spUnemp

## 28PA

<b>28102 [AUTO] Episodenmodus</b>		
kein (weiterer) Partner zum letzten Interviewzeitpunkt [2]	<input type="checkbox"/>	
(weiterer) Partner zum letzten Interviewzeitpunkt [3]	<input type="checkbox"/>	
<pre> if ((28102=2) &amp; (ANY 28404=1 OR 28106=1)) goto 29101 if ((28102=2) &amp; (NO 28404=1 &amp; NO 28106=1)) goto 28406 if (28102=3) goto 28103 [AUTOIF] (fpstatPRE=.) 28102=2 [AUTOIF] (fpstatPRE=1,2,3,4,5) 28102=3 </pre>		
Variablen		
th32357	Episodenmodus	spPartner

<b>28106</b>	<b>Haben Sie derzeit einen festen Partner oder eine feste Partnerin, auch wenn Sie nicht mit ihm oder ihr zusammenwohnen?</b>
ja [1]	<input type="checkbox"/>
nein [2]	<input type="checkbox"/>
Angabe verweigert [-97]	<input type="checkbox"/>
Wei nicht [-98]	<input type="checkbox"/>
if (28106=1) goto 28400 if (28106= 2,-7,-8) goto [AUTOAUSFLLEN zpfp2] 29101	

Variablen		
t733004	Living Apart Together	spPartner

<b>28400</b>	<b>Wie oft sehen Sie sich normalerweise?</b>
<i>Vorgaben bitte vorlesen!</i>	
tglich [1]	<input type="checkbox"/>
fast tglich [2]	<input type="checkbox"/>
wchentlich [3]	<input type="checkbox"/>
monatlich [4]	<input type="checkbox"/>
seltener [5]	<input type="checkbox"/>
Angabe verweigert [-97]	<input type="checkbox"/>
Wei nicht [-98]	<input type="checkbox"/>
goto [AUTOAUSFLLEN zpfp2] 28108	

Variablen		
t733005	Kontakthufigkeit mit Partner	spPartner

<b>28110</b>	<b>[NCS] Und &lt;28109&gt; ist mnnlich oder weiblich?</b>
<i>Nur bei Unklarheit nachfragen!</i>	
mnnlich [1]	<input type="checkbox"/>
weiblich [2]	<input type="checkbox"/>
Angabe verweigert [-97]	<input type="checkbox"/>
Wei nicht [-98]	<input type="checkbox"/>
if (28406=1) goto 28112 if (28106=1) goto 28200	

Variablen		
ts31203	Geschlecht des/der Partners/in	spPartner

Bedingung: [fpnr=1]

**28401** Nun komme ich zu ihrer Familie. In unserem letzten Interview im <intmPRE/intjPRE> haben wir notiert, dass Sie damals mit <fpnPRE> zusammen gewohnt haben.

Bedingung: [fpnr=2]

**28401** In unserem letzten Interview haben wir auch notiert, dass Sie damals mit <fpnPRE> zusammengewohnt haben.

ZP widerspricht nicht [1] ☐

ZP widerspricht [2] ☐

Partner verstorben [3] ☐

if (28401=1) goto 28113

if (28401=2,3) goto [AUTOAUSFÜLLEN zfp3] 28102

Variablen

th32358	Episodenfortschreibung1	spPartner
---------	-------------------------	-----------

**28112** Wann sind Sie mit <28109> (das erste Mal) zusammen gezogen?

Falls die Zielperson sich nur an Jahreszeiten erinnert, bitte folgende Nummern eingeben:

21: Jahresanfang/Winter,

24: Frühjahr/Ostern,

27: Jahresmitte/Sommer,

30: Herbst,

32: Jahresende

|\_|\_|\_| Monat

Range: 0 - 99

|\_|\_|\_|\_| Jahr

Range: 0 - 9,999

goto 28113

Variablen

ts3131m	Zusammenzugsdatum (Monat)	spPartner
ts3131y	Zusammenzugsdatum (Jahr)	spPartner

<b>28113</b>	<b>[(20103=1 &amp; (28110=2 OR fpsexPRE=2))] Haben Sie Ihre Partnerin (&lt;28109/fpnPRE&gt;) geheiratet?</b> <b>[(20103=2 &amp; (28110&lt;&gt;2 OR fpsexPRE&lt;&gt;2))] Haben Sie Ihren Partner (&lt;28109/fpnPRE&gt;) geheiratet?</b> <b>[(20103=2 &amp; (28110=2 OR fpsexPRE=2))] Haben Sie die Lebenspartnerschaft mit Ihrer Partnerin (&lt;28109/fpnPRE&gt;) eintragen lassen?</b> <b>[(20103=1 &amp; (28110&lt;&gt;2 OR fpsexPRE&lt;&gt;2))] Haben Sie die Lebenspartnerschaft mit Ihrem Partner (&lt;28109/fpnPRE&gt;) eintragen lassen?</b>
ja [1]	<input type="checkbox"/>
nein [2]	<input type="checkbox"/>
Angabe verweigert [-97]	<input type="checkbox"/>
Weiß nicht [-98]	<input type="checkbox"/>
if (28113=1) goto 28114 if (28113= 2,-7,-8) goto 28404	

Variablen		
ts31410	Heirat/ eingetragene Lebenspartnerschaft	spPartner

<b>28114</b>	<b>[(20103=1 &amp; 28110/fpsexPRE=2)] Wann haben Sie Ihre Partnerin &lt;28109/fpnPRE&gt; geheiratet?</b> <b>[(20103=2 &amp; 28110/fpsexPRE&lt;&gt;2)] Wann haben Sie Ihren Partner &lt;28109/fpnPRE&gt; geheiratet?</b> <b>[(20103=2 &amp; 28110/fpsexPRE=2)] Wann haben Sie die Lebenspartnerschaft mit Ihrer Partnerin &lt;28109/fpnPRE&gt; eintragen lassen?</b> <b>[(20103=1 &amp; 28110/fpsexPRE&lt;&gt;2)] Wann haben Sie die Lebenspartnerschaft mit Ihrem Partner &lt;28109/fpnPRE&gt; eintragen lassen?</b>
<<Falls die Zielperson sich nur an Jahreszeiten erinnert, bitte folgende Nummern eingeben: 21: Jahresanfang/Winter, 24: Frühjahr/Ostern, 27: Jahresmitte/Sommer, 30: Herbst, 32: Jahresende>>	
__ __	
Range: 0 - 32	
__ __ __ __	
Range: 1,900 - 9,999	
goto 28404	

Variablen		
ts3141m	Heiratsdatum (Monat)	spPartner
ts3141y	Heiratsdatum (Jahr)	spPartner

**28403** [fpstatPRE=1 & fpsexPRE=1] Nun komme ich zu ihrer Familie. In unserem letzten Interview im <intmPRE/intjPRE> haben wir notiert, dass Sie damals mit <fpnPRE> verheiratet waren und mit ihm zusammen gelebt haben.  
 [fpstatPRE=1 & fpsexPRE=2] Nun komme ich zu ihrer Familie. In unserem letzten Interview im <intmPRE/intjPRE> haben wir notiert, dass Sie damals mit <fpnPRE> verheiratet waren und mit ihr zusammen gelebt haben.  
 [fpstatPRE= 2] Nun komme ich zu ihrer Familie. In unserem letzten Interview im <intmPRE/intjPRE> haben wir notiert, dass Sie damals mit <fpnPRE> in einer eingetragenen Lebenspartnerschaft gelebt haben.

ZP widerspricht nicht [1] ☐

ZP widerspricht [2] ☐

Partner verstorben [3] ☐

if (28403= 1) goto 28404

if (28403=2,3) goto [AUTOAUSFÜLLEN zpfp3] 28102

#### Variablen

th32359	Episodenfortschreibung 2	spPartner
---------	--------------------------	-----------

Bedingung: [(28103=1 OR 28113=1) & 20103=2 & fpsexPRE/28110<>2]

**28404** Leben Sie derzeit noch mit Ihrem Ehepartner zusammen?

Bedingung: [(28103=1 OR 28113=1) & 20103<>2 & fpsexPRE/28110=2]

**28404** Leben Sie derzeit noch mit Ihrer Ehepartnerin zusammen?

Bedingung: [(28103=3 & fpsexPRE/28110<>2) OR (28113=1 & 20103<>2 & fpsexPRE/28110<>2)]

**28404** Leben Sie derzeit noch mit Ihrem Lebenspartner zusammen?

Bedingung: [(28103=3 & fpsexPRE/28110=2) OR (28113=1 & 20103=2 & fpsexPRE/28110=2)]

**28404** Leben Sie derzeit noch mit Ihrer Lebenspartnerin zusammen?

Bedingung: [((28103=5 & 28113<>1) OR 28113<>1) & fpsexPRE/28110<>2]

**28404** Leben Sie derzeit noch mit Ihrem Partner zusammen?

Bedingung: [((28103=5 & 28113<>1) OR 28113<>1) & fpsexPRE/28110=2]

**28404** Leben Sie derzeit noch mit Ihrer Partnerin zusammen?

ja [1] ☐

nein [2] ☐

Angabe verweigert [-97] ☐

Weiß nicht [-98] ☐

if (28404=1 & 28102=3 & h\_fpschul=1) goto [AUTOAUSFÜLLEN zpfp3] 28701

if (28404=1 & 28102=3 & h\_fpschul=2) goto [AUTOAUSFÜLLEN zpfp3] 28702

if (28404=1 & 28102=3 & h\_fpschul=3 & h\_fpausb=1) goto [AUTOAUSFÜLLEN zpfp3] 28703

if (28404=1 & 28102=3 & h\_fpschul=3 & h\_fpausb=2) goto[AUTOAUSFÜLLEN zpfp3] 28704

if (28404=1 & 28102=3 & h\_fpschul=3 & h\_fpausb=-9) goto [AUTOAUSFÜLLEN zpfp3] 28218

if (28404=1 & 28102=3 & h\_fpschul=-9) goto [AUTOAUSFÜLLEN zpfp3] 28216

if (28404=1 & 28102=2) goto 28200

if (28404=2) goto 28115

if (28404=-7,-8) goto [AUTOAUSFÜLLEN zpfp3] 28102

#### Variablen

th32360	Zusammenleben	spPartner
---------	---------------	-----------



Bedingung: [28103=2]

**28405** Nun komme ich zu ihrer Familie. In unserem letzten Interview im <intmPRE/intjPRE> haben wir notiert, dass Sie damals mit <fpnPRE> verheiratet waren, aber getrennt gelebt haben.

Bedingung: [28103=4]

**28405** Nun komme ich zu ihrer Familie. In unserem letzten Interview im <intmPRE/intjPRE> haben wir notiert, dass Sie damals mit <fpnPRE> als Lebenspartnerschaft eingetragen waren, aber getrennt gelebt haben.

ZP widerspricht nicht [1]

☐

ZP widerspricht [2]

☐

Partner verstorben [3]

☐

if (28405= 1) goto 28115

if (28405=2,3) goto 28102

Variablen

th32361

Episodenfortschreibung 3

spPartner

Bedingung: [(28103=1 OR 28113=1) & 20103=2 & fpsexPRE/28110<>2]

**28115** Haben Sie sich scheiden lassen, haben Sie sich getrennt oder ist Ihr Partner verstorben?

Bedingung: [(28103=1 OR 28113=1) & 20103<>2 & fpsexPRE/28110=2]

**28115** Haben Sie sich scheiden lassen, haben Sie sich getrennt oder ist Ihre Partnerin verstorben?

Bedingung: [(28103=2 OR 28113=1) & 20103=2 & fpsexPRE/28110<>2]

**28115** Haben Sie sich scheiden lassen oder ist Ihr Ehepartner verstorben?

Bedingung: [(28103=2 OR 28113=1) & 20103<>2 & fpsexPRE/28110=2]

**28115** Haben Sie sich scheiden lassen oder ist Ihre Ehefrau verstorben?

Bedingung: [(28103=3 OR 28113=1) & 20103<>2 & fpsexPRE/28110<>2]

**28115** Haben Sie Ihre eingetragene Lebenspartnerschaft gerichtlich aufheben lassen, haben Sie sich getrennt oder ist Ihr Partner verstorben?

Bedingung: [(28103=3 OR 28113=1) & 20103=2 & fpsexPRE/28110=2]

**28115** Haben Sie Ihre eingetragene Lebenspartnerschaft gerichtlich aufheben lassen, haben Sie sich getrennt oder ist Ihre Partnerin verstorben?

Bedingung: [(28103=4 OR 28113=1) & 20103<>2 & fpsexPRE/28110<>2]

**28115** Haben Sie Ihre eingetragene Lebenspartnerschaft gerichtlich aufheben lassen oder ist Ihr Partner verstorben?

Bedingung: [(28103=4 3 OR 28113=1) & 20103=2 & fpsexPRE/28110=2]

**28115** Haben Sie Ihre eingetragene Lebenspartnerschaft gerichtlich aufheben lassen oder ist Ihre Partnerin verstorben?

Bedingung: [((28103=5 & 28113<>1) OR 28113<>1) & 20103<>2 & fpsexPRE/28110<>2]

**28115** Haben Sie sich getrennt oder ist Ihr Partner verstorben?

Bedingung: [((28103=5 & 28113<>1) OR 28113<>1) & 20103=2 & fpsexPRE/28110=2]

**28115** Haben Sie sich getrennt oder ist Ihre Partnerin verstorben?

<<Wenn von Partner getrennt und geschieden, bitte geschieden eintragen!>>

### 3 Welle 3: Panelbefragte (ID 85)

geschieden/ Lebenspartnerschaft aufgehoben [1]	<input type="checkbox"/>
[28103<>2,4] getrennt [2]	<input type="checkbox"/>
Partner/in verstorben [3]	<input type="checkbox"/>
[28103=2,4] Familienstand unverändert [4]	<input type="checkbox"/>
[28103=2,4] Wieder zusammengezogen, derzeit zusammenlebend [5]	<input type="checkbox"/>
Angabe verweigert [-97]	<input type="checkbox"/>
Weiß nicht [-98]	<input type="checkbox"/>
<p> <i>if 28115=1 &amp; 28103&lt;&gt;2,4) goto 28118</i>  <i>if 28115=1 &amp; 28103=2,4) goto 28119</i>  <i>if (28115=2) goto 28118</i>  <i>if (28115=3) goto 28116</i>  <i>if (28115=4) goto [AUTOAUSFÜLLEN zfp3] 28102</i>  <i>if (28115=5) goto 28501</i>  <i>if (28115=-7,-8) goto [AUTOAUSFÜLLEN zfp3] 28102</i>    1: geschieden/ Lebenspartnerschaft aufgehoben  if (28103&lt;&gt;2,4) 2: getrennt  3: Partner/in verstorben  if (28103=2,4) 4: Familienstand unverändert  if (28103=2,4) 5: Wieder zusammengezogen, derzeit zusammenlebend </p>	
Variablen	
ts31510	Beendigung der Partnerschaft durch Trennung oder Tod des Partners
	spPartner

**28501 Wann sind Sie wieder mit <28109> zusammen gezogen?**

Wenn mehrfach wieder zusammen gezogen, dann nur das letzte Mal erfassen. Falls die Zielperson sich nur an Jahreszeiten erinnert, bitte folgende Nummern eingeben:

21: Jahresanfang/Winter

24: Frühjahr/Ostern

27: Jahresmitte/Sommer

30: Herbst

32: Jahresende

Januar [1]	<input type="checkbox"/>
Februar [2]	<input type="checkbox"/>
März [3]	<input type="checkbox"/>
April [4]	<input type="checkbox"/>
Mai [5]	<input type="checkbox"/>
Juni [6]	<input type="checkbox"/>
Juli [7]	<input type="checkbox"/>
August [8]	<input type="checkbox"/>
September [9]	<input type="checkbox"/>
Oktober [10]	<input type="checkbox"/>
November [11]	<input type="checkbox"/>
Dezember [12]	<input type="checkbox"/>
Jahresanfang/Winter [21]	<input type="checkbox"/>
Frühjahr/Ostern [24]	<input type="checkbox"/>
Jahresmitte/Sommer [27]	<input type="checkbox"/>
Herbst [30]	<input type="checkbox"/>
Jahresende [32]	<input type="checkbox"/>

Range: 0 - 9,999

```
if (28102=3 & h_fpschul=1) goto [AUTOAUSFÜLLEN zpfp3] 28701
if (28102=3 & h_fpschul=2) goto [AUTOAUSFÜLLEN zpfp3] 28702
if (28102=3 & h_fpschul=3 & h_fpausb=1) goto [AUTOAUSFÜLLEN zpfp3] 28703
if (28102=3 & h_fpschul=3 & h_fpausb=2) goto [AUTOAUSFÜLLEN zpfp3] 28704
if (28102=3 & h_fpschul=3 & h_fpausb=-9) goto [AUTOAUSFÜLLEN zpfp3] 28218
if (28102=3 & h_fpschul=-9) goto [AUTOAUSFÜLLEN zpfp3] 28216
[AUTOIF (28115=5) 28404=1]
```

**Variablen**

th32362	Startdatum Wieder-Zusammenleben Partner (Monat)	spPartner
th32363	Startdatum Wieder-Zusammenleben Partner (Jahr)	spPartner

Bedingung: [28110/fpsexPRE<>2]

**28116 Wann ist Ihr Partner verstorben?**

Bedingung: [28110/fpsexPRE=2]

**28116 Wann ist Ihre Partnerin verstorben?**

Range: 0 - 32

Range: 1,900 - 9,999

goto [AUTOAUSFÜLLEN zpfp3] 28102

**Variablen**

ts3151m	Todesdatum Partner (Monat)	spPartner
ts3151y	Todesdatum Partner (Jahr)	spPartner

Bedingung: [28110/fpsexPRE<>2]

**28118 Wann sind Sie oder Ihr Partner aus dem gemeinsamen Haushalt ausgezogen?**

Bedingung: [28110/fpsexPRE=2]

**28118 Wann sind Sie oder Ihre Partnerin aus dem gemeinsamen Haushalt ausgezogen?**

<<Falls die Zielperson sich nur an Jahreszeiten erinnert, bitte folgende Nummern eingeben:

21: Jahresanfang/Winter, 24: Frühjahr/Ostern, 27: Jahresmitte/Sommer, 30: Herbst, 32: Jahresende>>

|\_|\_|\_|

nicht auseinander gezogen [-6]

☐

Range: 0 - 32

|\_|\_|\_|\_|

nicht auseinander gezogen [-6]

☐

Range: 1,900 - 9,999

if (28115=1) goto 28119

if (28115=2 & 28102=2) goto 28200

if (28115=2 & 28102=3 & h\_fpschul=1) goto [AUTOAUSFÜLLEN zpfp3] 28701

if (28115=2 & 28102=3 & h\_fpschul=2) goto [AUTOAUSFÜLLEN zpfp3] 28702

if (28115=2 & 28102=3 & h\_fpschul=3 & h\_fpausb=1) goto [AUTOAUSFÜLLEN zpfp3] 28703

if (28115=2 & 28102=3 & h\_fpschul=3 & h\_fpausb=2) goto [AUTOAUSFÜLLEN zpfp3] 28704

if (28115=2 & 28102=3 & h\_fpschul=3 & h\_fpausb=-9) goto [AUTOAUSFÜLLEN zpfp3] 28218

if (28115=2 & 28102=3 & h\_fpschul=-9) goto [AUTOAUSFÜLLEN zpfp3] 28216

[AUTOIF (28218=10 OR 11) 28222=4]

Variablen

ts3152m	Auseinanderzugsdatum (Monat)	spPartner
ts3152y	Auseinanderzugsdatum (Jahr)	spPartner

**28119** [(20103=1 & 28110/fpsexPRE=2) OR (20103=2 & 28110/fpsexPRE<>2)] Wann wurden Sie (offiziell) geschieden?  
 [(20103=1 & 28110/fpsexPRE<>2) OR (20103=2 & 28110/fpsexPRE=2)] Wann haben Sie Ihre eingetragene Lebenspartnerschaft (offiziell) aufheben lassen?

<<Falls die Zielperson sich nur an Jahreszeiten erinnert, bitte folgende Nummern eingeben:  
 21: Jahresanfang/Winter, 24: Frühjahr/Ostern, 27: Jahresmitte/Sommer, 30: Herbst, 32: Jahresende>>

|\_|\_|\_|

Range: 0 - 32

|\_|\_|\_|\_|

Range: 1,900 - 9,999

if (28102=2) goto 28200  
 if (28102=3 & 28103<>2,4 & h\_fpschul=1) goto [AUTOAUSFÜLLEN zpfp3] 28701  
 if (28102=3 & 28103<>2,4 & h\_fpschul=2) goto [AUTOAUSFÜLLEN zpfp3] 28703  
 if (28102=3 & 28103<>2,4 & h\_fpschul=3 & h\_fpausb=1) goto [AUTOAUSFÜLLEN zpfp3] 28703  
 if (28102=3 & 28103<>2,4 & h\_fpschul=3 & h\_fpausb=2) goto [AUTOAUSFÜLLEN zpfp3] 28704  
 if (28102=3 & 28103<>2,4 & h\_fpschul=3 & h\_fpausb=-9) goto [AUTOAUSFÜLLEN zpfp3] 28218  
 if (28102=3 & 28103<>2,4 & h\_fpschul=-9) goto [AUTOAUSFÜLLEN zpfp3] 28216  
 if (28102=3 & 28103=2,4) goto [AUTOAUSFÜLLEN zpfp3] 28102

Variablen

ts3153m	Scheidungsdatum (Monat)	spPartner
ts3153y	Scheidungsdatum (Jahr)	spPartner

**28200** [28110/fpsexPRE<>2] Wann wurde Ihr Partner <28109> geboren? Nennen Sie mir bitte Monat und Jahr!  
 [28110/fpsexPRE=2] Wann wurde Ihre Partnerin <28109> geboren? Nennen Sie mir bitte Monat und Jahr!

<<Falls die Zielperson sich nur an Jahreszeiten erinnert, bitte folgende Nummern eingeben:  
 21: Jahresanfang/Winter, 24: Frühjahr/Ostern, 27: Jahresmitte/Sommer, 30: Herbst, 32: Jahresende>>

|\_|\_|\_|

Range: 0 - 32

|\_|\_|\_|\_|

Range: 1,900 - 9,999

if (28404=1 OR 28106=1) goto [AUTOAUSFÜLLEN zpfp3] 28201  
 if (28404<>1) goto [AUTOAUSFÜLLEN zpfp3] 28216

Variablen

ts3120m	Geburtsdatum Partner/in (Monat)	spPartner
ts3120y	Geburtsdatum Partner/in (Jahr)	spPartner

<b>28201</b>	<b>[28110&lt;&gt;2]</b> <b>Wo ist Ihr Partner geboren?</b> <b>[28110=2]</b> <b>Wo ist Ihre Partnerin geboren?</b>
<<Vorgaben bitte vorlesen>>	
in Deutschland / auf dem Gebiet des heutigen Deutschland [1]	<input type="checkbox"/>
in den früheren deutschen Ostgebieten [2]	<input type="checkbox"/>
im Ausland / in einem anderen Land [3]	<input type="checkbox"/>
Angabe verweigert [-97]	<input type="checkbox"/>
Weiß nicht [-98]	<input type="checkbox"/>
if (28201=1,2) goto 28206 if (28201=3) goto 28202 if (28201=-7,-8) goto 28213  if (28200 > 1949 OR 28200 =-7,-8) 1: in Deutschland if (28200 < 1950 & 28200<> -7,-8) 1: auf dem Gebiet des heutigen Deutschland if (28200 < 1950 & 28200<> -7,-8) 2: in den früheren deutschen Ostgebieten if (28200 >= 1949 OR 28200 =-7,-8) 3: im Ausland if (28200 < 1950 & 28200<> -7,-8) 3: in einem anderen Land	

Variablen		
ts31204	Partner geboren In-/Ausland	spPartner
ts31204_g1	Partner: geboren In-/Ausland (bereinigt)	spPartner

<b>28202</b>	<b>[28110&lt;&gt;2]</b> <b>In welchem Land ist Ihr Partner geboren?</b>  <b>[28110=2]</b> <b>In welchem Land ist Ihre Partnerin geboren?</b>
<<Bitte Ländernamen aus Liste wählen>>	
[Länderliste] [-999]	<input type="checkbox"/>
sonstiges Land [-6]	<input type="checkbox"/>
<Begriff> nicht in Liste [-96]	<input type="checkbox"/>
Angabe verweigert [-97]	<input type="checkbox"/>
Weiß nicht [-98]	<input type="checkbox"/>
goto 28204	

Variablen		
ts31205_g1R	Geburtsland Partner	spPartner
ts31205_g2	Partner: Geburtsland (kategorisiert)	spPartner

Bedingung: 28110<>2

**28204**

**In welchem Alter ist Ihr Partner (das erste Mal) nach Deutschland gezogen?**

|\_|\_|\_|

Partner nie nach Deutschland gezogen [-6]

☐

Range: 0 - 99

goto 28213

Variablen

ts31206

Zuzugsalter Partner

spPartner

**28206**

**[28110<>2]**

**Wo ist der Vater Ihres Partners geboren?**

**[28110=2]**

**Wo ist der Vater Ihrer Partnerin geboren?**

in Deutschland (einschließlich frühere deutsche Ostgebiete) [1]

☐

im Ausland [2]

☐

Angabe verweigert [-97]

☐

Weiß nicht [-98]

☐

if (28206=1) goto 28209

if (28206=2) goto 28207

if (28206=-7,-8) goto 28209

Variablen

ts31207

Geburtsort Vater Partner

spPartner

ts31207\_g1

Geburtsort Vater Partner (bereinigt)

spPartner

**28207 [28110<>2]**  
**In welchem Land ist der Vater Ihres Partners geboren?**

**[28110=2]**  
**In welchem Land ist der Vater Ihrer Partnerin geboren?**

<<Bitte Namen des Landes genau erfassen in korrekter Schreibweise>>

[Länderliste] [-999] ☐

sonstiges Land [-6] ☐

Angabe verweigert [-97] ☐

Weiß nicht [-98] ☐

goto 28209

Variablen

ts31208_g1R	Geburtsland Vater Partner	spPartner
ts31208_g2	Vater Partner: Geburtsland (kategorisiert)	spPartner

**28209 [28110<>2]**  
**Wo ist die Mutter Ihres Partners geboren?**

**[28110=2]**  
**Wo ist die Mutter Ihrer Partnerin geboren?**

<<Vorgaben bitte vorlesen>>

in Deutschland (einschließlich frühere deutsche Ostgebiete) [1] ☐

im Ausland [2] ☐

Angabe verweigert [-97] ☐

Weiß nicht [-98] ☐

if (28209=1) goto 28213  
 if (28209=2) goto 28210  
 if (28209=-7,-8) goto 28213

Variablen

ts31209	Geburtsort Mutter Partner	spPartner
ts31209_g1	Geburtsort Mutter Partner (bereinigt)	spPartner



<b>28210</b>	<b>[28110&lt;&gt;2]</b> <b>In welchem Land ist die Mutter Ihres Partners geboren?</b>
	<b>[28110=2]</b> <b>In welchem Land ist die Mutter Ihrer Partnerin geboren?</b>
<<Bitte Namen des Landes genau erfassen in korrekter Schreibweise>>	
[Länderliste] [-999]	<input type="checkbox"/>
sonstiges Land [-6]	<input type="checkbox"/>
Angabe verweigert [-97]	<input type="checkbox"/>
Weiß nicht [-98]	<input type="checkbox"/>
goto 28213	

Variablen		
ts31210_g1R	Geburtsland Mutter Partner	spPartner
ts31210_g2	Mutter Partner: Geburtsland (kategorisiert)	spPartner

<b>28213</b>	<b>[28110&lt;&gt;2]</b> <b>Hat Ihr Partner &lt;28109&gt; die deutsche Staatsangehörigkeit?</b>
	<b>[28110=2]</b> <b>Hat Ihre Partnerin &lt;28109&gt; die deutsche Staatsangehörigkeit?</b>
ja [1]	<input type="checkbox"/>
nein [2]	<input type="checkbox"/>
Angabe verweigert [-97]	<input type="checkbox"/>
Weiß nicht [-98]	<input type="checkbox"/>
goto [AUTOAUSFÜLLEN zpf4] 28216	

Variablen		
ts31211	Partner Deutscher	spPartner

Bedingung: [fpsexPRE<>2]

**28701 In unserem letzten Interview im <intmpRE/intjPRE> haben wir als höchsten allgemein bildenden Schulabschluss Ihres Partners <fpschulsPRE> notiert.**

Bedingung: [fpsexPRE=2]

**28701 In unserem letzten Interview im <intmpRE/intjPRE> haben wir als höchsten allgemein bildenden Schulabschluss Ihrer Partnerin <fpschulsPRE> notiert.**

Zielperson widerspricht nicht [1] ☐

Zielperson widerspricht [2] ☐

if (28701= 1) goto 28702  
if (28701=2) goto 28216

Variablen

th32364	Episodenfortschreibung 4	spPartner
---------	--------------------------	-----------

Bedingung: [fpsexPRE<>2]

**28702 Hat Ihr Partner seit unserem letzten Interview einen (weiteren) allgemeinbildenden Schulabschluss gemacht?**

Bedingung: [fpsexPRE=2]

**28702 Hat Ihre Partnerin seit unserem letzten Interview einen (weiteren) allgemeinbildenden Schulabschluss gemacht?**

<<Allgemein bildende Abschlüsse sind z.B. Hauptschulabschluss, Mittlere Reife, Fachhochschulreife oder Abitur; sie sind keine Ausbildung für einen Beruf.>>

keinen (weiteren) Abschluss gemacht [1] ☐

(weiteren) Abschluss gemacht [2] ☐

Angabe verweigert [-97] ☐

Weiß nicht [-98] ☐

if (28702= 1 & h\_fpausb=-9) goto 28218  
if (28702= 1 & h\_fpausb=1) goto 28703  
if (28702= 1 & h\_fpausb=2) goto 28704  
if (28702= 2) goto 28216  
if (28702= -7,-8 & h\_fpausb=-9) goto 28218  
if (28702= -7,-8 & h\_fpausb=1) goto 28703  
if (28702= -7,-8 & h\_fpausb=2) goto 28704

Variablen

th32365	Episodenfortschreibung 5	spPartner
---------	--------------------------	-----------

Bedingung: [28404=1 & 28701=2 & 28110/fpsexPRE<>2]

**28216 Welchen höchsten allgemein bildenden Schulabschluss hat Ihr Partner?**

Bedingung: [28404=1 & 28701=2 & 28110/fpsexPRE=2]

**28216 Welchen höchsten allgemein bildenden Schulabschluss hat Ihre Partnerin?**

Bedingung: [28404=1 & 28702=2 & fpsexPRE<>2]

**28216 Welchen (weiteren) allgemein bildenden Schulabschluss hat Ihr Partner inzwischen gemacht?**

Bedingung: [28404=1 & 28702=2 & fpsexPRE=2]

**28216 Welchen (weiteren) allgemein bildenden Schulabschluss hat Ihre Partnerin inzwischen gemacht?**

Bedingung: [28404=2 & 28110/fpsexPRE<>2]

**28216 Welchen höchsten allgemein bildenden Schulabschluss hatte Ihr Partner (am Ende Ihres Zusammenwohnens)?**

Bedingung: [28404=2 & 28110/fpsexPRE=2]

**28216 Welchen höchsten allgemein bildenden Schulabschluss hatte Ihre Partnerin (am Ende Ihres Zusammenwohnens)?**

<<Vorgaben nur bei Bedarf vorlesen, zuordnen lassen. Wenn Fachabitur angegeben wird, bitte nachfragen, ob damit die Zugangsberechtigung für ein Studium an einer Fachhochschule oder an einer Universität erworben wurde. Wenn Fachhochschule, dann zu Kategorie 4 zuordnen, wenn Universität, zu Kategorie 5 zuordnen. Bei Abschlüssen, die im Ausland erworben wurden, einordnen lassen: Was hätte diesem Abschluss in Deutschland ungefähr entsprochen?>>

einfacher Haupt-/ Volksschulabschluss; 8.Klasse POS [1] ☐

qualifizierender Hauptschulabschluss [2] ☐

Mittlere Reife (Real-/ Wirtschaftsschulabschluss; Fachschul-/ Fachoberschulreife; 10.Klasse POS) [3] ☐

Fachhochschulreife / Abschluss Fachoberschule [4] ☐

allgemeine / fachgebundene Hochschulreife (Abitur/ EOS 12. Klasse) [5] ☐

Sonder-/Förderschulabschluss [6] ☐

anderer Abschluss [7] ☐

kein Schulabschluss [-5] ☐

Angabe verweigert [-97] ☐

Weiß nicht [-98] ☐

if (28216= 1-6 & (28102=2 OR (28102=3 & h\_fpausb=-9))) goto 28218  
 if (28216= 1-6 & 28102=3 & h\_fpausb=1) goto 28703  
 if (28216= 1-6 & 28102=3 & h\_fpausb=2) goto 28704  
 if (28216=7) goto 28217  
 if (28216=-5,-7,-8 & (28102=2 OR (28102=3 & h\_fpausb=-9))) goto 28218  
 if (28216=-5,-7,-8 & 28102=3 & h\_fpausb=1) goto 28703  
 if (28216=-5,-7,-8 & 28102=3 & h\_fpausb=2) goto 28704

Variablen		
ts31212	höchster allgemein bildender Schulabschluss Partner	spPartner
ts31212_g1	Partner: höchster Bildungsabschluss (ISCED-97)	spPartner
ts31212_g2	Partner: höchster Bildungsabschluss (CASMIN)	spPartner
ts31212_g3	Partner: höchster Bildungsabschluss (Bildungsjahre=f(CASMIN))	spPartner
ts31212_ha	höchster allgemein bildender Schulabschluss Partner (harmonisiert)	spPartner

#### 28217 Was für ein Schulabschluss war das?



if (28102=2 OR (28102=3 & h\_fpausb=-9)) goto 28218  
 if (28102=3 & h\_fpausb=1) goto 28703  
 if (28102=3 & h\_fpausb=2) goto 28704

#### Variablen

ts31213_O	anderer Schulabschluss Partner	spPartner
-----------	--------------------------------	-----------

Bedingung: [fpsexPRE<>2]

#### 28703 Als höchsten beruflichen Ausbildungsabschluss Ihres Partners haben wir <fpausbsPRE> notiert.

Bedingung: [fpsexPRE=2]

#### 28703 Als höchsten beruflichen Ausbildungsabschluss Ihrer Partnerin haben wir <fpausbsPRE> notiert.

Zielperson widerspricht nicht [1] ☐

Zielperson widerspricht [2] ☐

if (28703=1) goto 28704  
 if (28703=2) goto 28218

#### Variablen

th32366	Episodenfortschreibung 6	spPartner
---------	--------------------------	-----------

Bedingung: [fpsexPRE<>2]

#### 28704 Hat Ihr Partner seit unserem letzten Interview einen (weiteren) beruflichen Ausbildungsabschluss gemacht?

Bedingung: [fpsexPRE=2]

#### 28704 Hat Ihre Partnerin seit unserem letzten Interview einen (weiteren) beruflichen Ausbildungsabschluss gemacht?

keinen (weiteren) Abschluss gemacht [1] ☐

(weiteren) Abschluss gemacht [2] ☐

Angabe verweigert [-97] ☐

Weiß nicht [-98] ☐

if (28704=1 & (28404=1 OR 28106=1) & fpetPRE=1-4) goto [AUTOAUSFÜLLEN zpfp5] 28705  
 if (28704=1 & (28404=1 OR 28106=1) & fpetPRE=-7,-8) goto [AUTOAUSFÜLLEN zpfp5] 28300  
 if (28704=1 & 28404=2) goto [AUTOAUSFÜLLEN zpfp5] 28102  
 if (28704=2) goto 28218  
 if (28704=-7,-8 & (28404=1 OR 28106=1) & fpetPRE=1-4) goto [AUTOAUSFÜLLEN zpfp5] 28705  
 if (28704=-7,-8 & (28404=1 OR 28106=1) & fpetPRE=-7,-8) goto [AUTOAUSFÜLLEN zpfp5] 28300  
 if (28704=-7,-8 & 28404=2) goto [AUTOAUSFÜLLEN zpfp5] 28102

#### Variablen

th32367	Episodenfortschreibung 7	spPartner
---------	--------------------------	-----------

Bedingung: [28404=1 & 28703=2 & 28110/fpsexPRE<>2]

**28218 Welchen höchsten beruflichen Ausbildungsabschluss hat Ihr Partner?**

Bedingung: [28404=1 & 28703=2 & 28110/fpsexPRE=2]

**28218 Welchen höchsten beruflichen Ausbildungsabschluss hat Ihre Partnerin?**

Bedingung: [28404=1 & 28704=2 & fpsexPRE<>2]

**28218 Welchen (weiteren) beruflichen Ausbildungsabschluss hat Ihr Partner inzwischen gemacht?**

Bedingung: [28404=1 & 28704=2 & fpsexPRE=2]

**28218 Welchen (weiteren) beruflichen Ausbildungsabschluss hat Ihre Partnerin inzwischen gemacht?**

Bedingung: [28404=2 & 28110/fpsexPRE<>2]

**28218 Welchen höchsten beruflichen Ausbildungsabschluss hatte Ihr Partner (am Ende Ihres Zusammenwohnens)?**

Bedingung: [28404=2 & 28110/fpsexPRE=2]

**28218 Welchen höchsten beruflichen Ausbildungsabschluss hatte Ihre Partnerin (am Ende Ihres Zusammenwohnens)?**

<<Damit meinen wir beispielsweise, ob er eine Lehre oder einen Meister gemacht hat oder einen Studienabschluss wie etwa ein Diplom gemacht hat Vorgaben nicht vorlesen, Nennung zuordnen. Wenn kein Abschluss, sondern nur eine Einrichtung genannt wird: Nach Abschluss fragen. Bei Abschlüssen, die im Ausland erworben wurden, einordnen lassen: Was hätte diesem Abschluss in Deutschland ungefähr entsprochen?>>

### 3 Welle 3: Panelbefragte (ID 85)

Abschluss einer Lehre (kaufmännisch, betrieblich, gewerblich, landwirtschaftlich), Gesellen- oder Gehilfenbrief, duale Ausbildung, DDR: Facharbeiterbrief [1]	<input type="checkbox"/>
Meister, Technikerabschluss [2]	<input type="checkbox"/>
Beamtenausbildung (Laufbahnprüfung) [3]	<input type="checkbox"/>
Abschluss einer Schule des Gesundheitswesens [4]	<input type="checkbox"/>
Berufsfachschulabschluss, Handelsschulabschluss [5]	<input type="checkbox"/>
Fachschulabschluss (auch Abschluss der Fachakademie) [6]	<input type="checkbox"/>
Fachschulabschluss in der DDR [7]	<input type="checkbox"/>
Bachelor (z.B. B.A., B.Sc.) [8]	<input type="checkbox"/>
Diplom, Master (M.A.) [9]	<input type="checkbox"/>
Magister, Staatsexamen [10]	<input type="checkbox"/>
Promotion, Habilitation [11]	<input type="checkbox"/>
Berufsakademie ohne nähere Angabe [12]	<input type="checkbox"/>
Verwaltungsfachhochschule ohne nähere Angabe [13]	<input type="checkbox"/>
Fachhochschule, ehem. Ingenieursschule ohne nähere Angabe [14]	<input type="checkbox"/>
Universität ohne nähere Angabe [15]	<input type="checkbox"/>
Hochschulabschluss (Studium) ohne nähere Angabe [16]	<input type="checkbox"/>
Betriebliche Anlernausbildung [17]	<input type="checkbox"/>
DDR: Teilfacharbeiterabschluss [19]	<input type="checkbox"/>
Anderer Ausbildungsabschluss [21]	<input type="checkbox"/>
kein beruflicher Ausbildungsabschluss [-5]	<input type="checkbox"/>
Angabe verweigert [-97]	<input type="checkbox"/>
Weiß nicht [-98]	<input type="checkbox"/>

```

if (28218=1,2 & (28404=1 OR 28106=1) & fpetPRE=1-4) goto [AUTOAUSFÜLLEN zpfp5] 28705
if (28218=1,2 & (28404=1 OR 28106=1) & fpetPRE=-7,-8) goto [AUTOAUSFÜLLEN zpfp5] 28300
if (28218=1,2 & 28404=2) goto [AUTOAUSFÜLLEN zpfp5] 28102
if (28218=3) goto 28224
if (28218=4-7 & (28404=1 OR 28106=1) & fpetPRE=1-4) goto [AUTOAUSFÜLLEN zpfp5] 28705
if (28218=4-7 & (28404=1 OR 28106=1) & fpetPRE=-7,-8) goto [AUTOAUSFÜLLEN zpfp5] 28300
if (28218=4-7 & 28404=2) goto [AUTOAUSFÜLLEN zpfp5] 28102
if (28218=8,9) goto 28222
if (28218=10) goto 28223
if (28218=11 & (28404=1 OR 28106=1) & fpetPRE=1-4) goto [AUTOAUSFÜLLEN zpfp5] 28705
if (28218=11 & (28404=1 OR 28106=1) & fpetPRE=-7,-8) goto [AUTOAUSFÜLLEN zpfp5] 28300
if (28218=11 & 28404=2) goto [AUTOAUSFÜLLEN zpfp5] 28102
if (28218=12-16) goto 28220
if (28218=17,19 & (28404=1 OR 28106=1) & fpetPRE=1-4) goto [AUTOAUSFÜLLEN zpfp5] 28705
if (28218=17,19 & (28404=1 OR 28106=1) & fpetPRE=-7,-8) goto [AUTOAUSFÜLLEN zpfp5] 28300
if (28218=17,19 & 28404=2) goto [AUTOAUSFÜLLEN zpfp5] 28102
if (28218=21) goto 28219
if (28218=-5,-7,-8 & (28404=1 OR 28106=1) & fpetPRE=1-4) goto [AUTOAUSFÜLLEN zpfp5] 28705
if (28218=-5,-7,-8 & (28404=1 OR 28106=1) & fpetPRE=-7,-8) goto [AUTOAUSFÜLLEN zpfp5] 28300
if (28218=-5,-7,-8 & 28404=2) goto [AUTOAUSFÜLLEN zpfp5] 28102

```

Variablen		
ts31214	höchster beruflicher Ausbildungsabschluss Partner	spPartner
ts31214_ha	höchster beruflicher Ausbildungsabschluss Partner (harmonisiert)	spPartner

## 28219 Welcher andere Abschluss ist das?



Variablen		
ts31215_O	anderer Ausbildungsabschluss Partner (offen)	spPartner

## 28219a An welcher Bildungseinrichtung hat <28109> diesen Abschluss gemacht?



goto 28223

Variablen		
ts31216_O	andere Bildungseinrichtung Partner (offen)	spPartner

#### 28220 Um was für eine Art von Abschluss handelte es sich dabei genau, also war das z.B. ein Bachelor, Diplom, Master, Magister, Staatsexamen oder eine Promotion?

<<Vorgaben bitte nicht vorlesen.>>

Bachelor (z.B. B.A., B.Sc., B.Eng., LL B.) [1] ☐

Diplom, Master (z.B. M.A., M.Sc., LL M.) [2] ☐

Magister, Staatsexamen [3] ☐

Promotion [4] ☐

Anderer Abschluss [5] ☐

Angabe verweigert [-97] ☐

Weiß nicht [-98] ☐

if (28220=1,2 & 28218=16) goto 28222  
 if (28220=1,2 & 28218<>16 & (28404=1 OR 28106=1) & fpetPRE=1-4) goto [AUTOAUSFÜLLEN zpfp5] 28705  
 if (28220=1,2 & 28216<>16 & (28404=1 OR 28106=1) & fpetPRE=-7,-8) goto [AUTOAUSFÜLLEN zpfp5] 28300  
 if (28220=1,2 & 28218<>16 & 28404=2) goto [AUTOAUSFÜLLEN zpfp5] 28102  
 if (28220=3,4 & (28404=1 OR 28106=1) & fpetPRE=1-4) goto [AUTOAUSFÜLLEN zpfp5] 28705  
 if (28220=3,4 & (28404=1 OR 28106=1) & fpetPRE=-7,-8) goto [AUTOAUSFÜLLEN zpfp5] 28300  
 if (28220=3,4 & 28404=2) goto [AUTOAUSFÜLLEN zpfp5] 28102  
 if (28220=5) goto 28221  
 if (28220=-7,-8 & 28218=16) goto 28222  
 if (28220=-7,-8 & 28218<>16 & (28404=1 OR 28106=1) & fpetPRE=1-4) goto [AUTOAUSFÜLLEN zpfp5] 28705  
 if (28220=-7,-8 & 28216<>16 & (28404=1 OR 28106=1) & fpetPRE=-7,-8) goto [AUTOAUSFÜLLEN zpfp5] 28300  
 if (28220=-7,-8 & 28218<>16 & 28404=2) goto [AUTOAUSFÜLLEN zpfp5] 28102  
 [AUTOIF (28220=3,4 & 28218=16) 28222=4

#### Variablen

ts31217	Art Hochschulabschluss Partner	spPartner
---------	--------------------------------	-----------

#### 28221 Welcher andere Abschluss ist das?



#### Variablen

ts31218_O	Anderer Hochschulabschluss Partner (offen)	spPartner
-----------	--	-----------



Bedingung: [(28404=1 OR 28106=1) & 28110/fpsexPRE<>2]

**28222 Und an welcher Bildungseinrichtung hat Ihr Partner diesen Abschluss gemacht? War das an einer Berufsakademie, an einer Verwaltungsfachhochschule, an einer Fachhochschule bzw. ehemaligen Ingenieurschule oder an einer Universität?**

Bedingung: [(28404=1 OR 28106=1) & 28110/fpsexPRE=2]

**28222 Und an welcher Bildungseinrichtung hat Ihre Partnerin diesen Abschluss gemacht? War das an einer Berufsakademie, an einer Verwaltungsfachhochschule, an einer Fachhochschule bzw. ehemaligen Ingenieurschule oder an einer Universität?**

Bedingung: [28404=2 & 28110/fpsexPRE<>2]

**28222 Und an welcher Bildungseinrichtung hat Ihr damaliger Partner diesen Abschluss gemacht? War das an einer Berufsakademie, an einer Verwaltungsfachhochschule, an einer Fachhochschule bzw. ehemaligen Ingenieurschule oder an einer Universität?**

Bedingung: [28404=2 & 28110/fpsexPRE=2]

**28222 Und an welcher Bildungseinrichtung hat Ihre damalige Partnerin diesen Abschluss gemacht? War das an einer Berufsakademie, an einer Verwaltungsfachhochschule, an einer Fachhochschule bzw. ehemaligen Ingenieurschule oder an einer Universität?**

Berufsakademie [1] ☐

Verwaltungsfachhochschule [2] ☐

Fachhochschule bzw. ehemalige Fachhochschule [3] ☐

Universität (auch Technische, Medizinische, Kirchliche, Pädagogische oder Tierärztliche Hochschule, Musik- oder Kunsthochschule) [4] ☐

andere Einrichtung [5] ☐

Angabe verweigert [-97] ☐

Weiß nicht [-98] ☐

if (28222=1,2 & (28404=1 OR 28106=1) & fpetPRE=1-4) goto [AUTOAUSFÜLLEN zpfp5] 28705  
 if (28222=1,2 & (28404=1 OR 28106=1) & fpetPRE=-7,-8) goto [AUTOAUSFÜLLEN zpfp5] 28300  
 if (28222=1,2 & 28404=2) goto [AUTOAUSFÜLLEN zpfp5] 28102  
 if (28222=3,4 & 28218<>8) goto 28223  
 if (28222=3,4 & 28218=8 & (28404=1 OR 28106=1) & fpetPRE=1-4) goto [AUTOAUSFÜLLEN zpfp5] 28705  
 if (28222=3,4 & 28218=8 & (28404=1 OR 28106=1) & fpetPRE=-7,-8) goto [AUTOAUSFÜLLEN zpfp5] 28300  
 if (28222=3,4 & 28218=8 & 28404=2) goto [AUTOAUSFÜLLEN zpfp5] 28102  
 if (28222=5) goto 28222b  
 if (28222=-7,-8 & 28218<>8) goto 28223  
 if (28222=-7,-8 & 28218=8 & (28404=1 OR 28106=1) & fpetPRE=1-4) goto [AUTOAUSFÜLLEN zpfp5] 28705  
 if (28222=-7,-8 & 28218=8 & (28404=1 OR 28106=1) & fpetPRE=-7,-8) goto [AUTOAUSFÜLLEN zpfp5] 28300  
 if (28222=-7,-8 & 28218=8 & 28404=2) goto [AUTOAUSFÜLLEN zpfp5] 28102

#### Variablen

ts31219	Hochschulabschluss verleihende Institution Partner	spPartner
---------	--	-----------

#### 28222b Was für eine Bildungseinrichtung war das genau?



```
if (28218<>8) goto 28223
if (28218=8 & (28404=1 OR 28106=1) & fpetPRE=1-4) goto [AUTOAUSFÜLLEN zpfp5] 28705
if (28218=8 & (28404=1 OR 28106=1) & fpetPRE=-7,-8) goto [AUTOAUSFÜLLEN zpfp5] 28300
if (28218=8 & 28404=2) goto [AUTOAUSFÜLLEN zpfp5] 28102
```

#### Variablen

ts31220_O	Andere Hochschulabschluss verleihende Institution Partner (offen)	spPartner
-----------	---	-----------

Bedingung: [(28404=1 OR 28106=1) & 28110/fpsexPRE<>2]

#### 28223 Hat ihr Partner eine Promotion abgeschlossen oder promoviert er derzeit?

Bedingung: [(28404=1 OR 28106=1) & 28110/fpsexPRE=2]

#### 28223 Hat ihre Partnerin eine Promotion abgeschlossen oder promoviert sie derzeit?

Bedingung: [28404=2 & 28110/fpsexPRE<>2]

#### 28223 Hat ihr Partner damals promoviert?

Bedingung: [28404=2 & 28110/fpsexPRE=2]

#### 28223 Hat ihre Partnerin damals promoviert?

ja, Promotion abgeschlossen [1] ☐

ja, promoviert derzeit / hat damals promoviert [2] ☐

nein [3] ☐

Angabe verweigert [-97] ☐

Weiß nicht [-98] ☐

```
if ((28404=1 OR 28106=1) & fpetPRE=1-4) goto [AUTOAUSFÜLLEN zpfp5] 28705
if ((28404=1 OR 28106=1) & fpetPRE=-7,-8) goto [AUTOAUSFÜLLEN zpfp5] 28300
if (28404=2) goto [AUTOAUSFÜLLEN zpfp5] 28102
```

#### Variablen

ts31221	Promotion Partner	spPartner
---------	-------------------	-----------

<b>28224 War das eine Beamtenausbildung für den einfachen, mittleren, gehobenen oder höheren Dienst?</b>	
<i>Frage nicht stellen, wenn Art der Beamtenausbildung aus dem genannten Abschluss hervorgeht; dann Angabe zuordnen.</i>	
einfacher Dienst [1]	<input type="checkbox"/>
mittlerer Dienst [2]	<input type="checkbox"/>
gehobener Dienst [3]	<input type="checkbox"/>
höherer Dienst [4]	<input type="checkbox"/>
Angabe verweigert [-97]	<input type="checkbox"/>
Weiß nicht [-98]	<input type="checkbox"/>
<i>if ((28404=1 OR 28106=1) &amp; fpetPRE=1-4) goto [AUTOAUSFÜLLEN zpfp5] 28705</i> <i>if ((28404=1 OR 28106=1) &amp; fpetPRE=-7,-8) goto [AUTOAUSFÜLLEN zpfp5] 28300</i> <i>if (28404=2) goto [AUTOAUSFÜLLEN zpfp5] 28102</i>	

Variablen		
ts31222	Art der Beamtenausbildung Partner	spPartner

Bedingung: [fpetPRE=1,2 & fpsexPRE<>2]	
<b>28705 In unserem letzten Interview im &lt;intmpRE/intjPRE&gt; haben wir notiert, dass Ihr Partner zu diesem Zeitpunkt als &lt;fpberufsPRE&gt; erwerbstätig war.</b>	
Bedingung: [fpetPRE=1,2 & fpsexPRE=2]	
<b>28705 In unserem letzten Interview im &lt;intmpRE/intjPRE&gt; haben wir notiert, dass Ihre Partnerin zu diesem Zeitpunkt als &lt;fpberufsPRE&gt; erwerbstätig war.</b>	
Bedingung: [fpetPRE=3 & fpsexPRE<>2]	
<b>28705 In unserem letzten Interview im &lt;intmpRE/intjPRE&gt; haben wir notiert, dass Ihr Partner zu diesem Zeitpunkt nebenher erwerbstätig war.</b>	
Bedingung: [fpetPRE=3 & fpsexPRE=2]	
<b>28705 In unserem letzten Interview im &lt;intmpRE/intjPRE&gt; haben wir notiert, dass Ihre Partnerin zu diesem Zeitpunkt nebenher erwerbstätig war.</b>	
Bedingung: [fpetPRE=4 & fpsexPRE<>2]	
<b>28705 In unserem letzten Interview im &lt;intmpRE/intjPRE&gt; haben wir notiert, dass Ihr Partner zu diesem Zeitpunkt nicht erwerbstätig war.</b>	
Bedingung: [fpetPRE=4 & fpsexPRE=2]	
<b>28705 In unserem letzten Interview im &lt;intmpRE/intjPRE&gt; haben wir notiert, dass Ihre Partnerin zu diesem Zeitpunkt nicht erwerbstätig war.</b>	
Zielperson widerspricht nicht [1]	<input type="checkbox"/>
Zielperson widerspricht [2]	<input type="checkbox"/>
<i>if (28705=1) goto 28706</i> <i>if (28705=2) goto 28300</i>	

Variablen		
th32368	Episodenfortschreibung 8	spPartner

#### 28706 Hat sich daran etwas verändert?

*Auch wenn sich seit dem letzten Interview mehrere Änderungen ergeben haben, soll im folgenden nur der aktuelle Erwerbsstatus erfasst werden.*

Nein, keine Veränderung. [1] ☐

Ja, es hat sich was verändert. [2] ☐

*if (28706=1 & fpetPRE=1,2) goto 28707  
if (28706=1 & fpetPRE=3) goto 28301  
if (28706=1 & fpetPRE=4) goto 28302  
if (28706=2) goto 28300a*

#### Variablen

th32369

Episodenfortschreibung 9

spPartner

Bedingung: [28110/fpsexPRE<>2]

#### 28300 Ist Ihr Partner derzeit hauptsächlich erwerbstätig, nebenher erwerbstätig oder nicht erwerbstätig?

Bedingung: [28110/fpsexPRE=2]

#### 28300 Ist Ihre Partnerin derzeit hauptsächlich erwerbstätig, nebenher erwerbstätig oder nicht erwerbstätig?

*<<Mit nebenher erwerbstätig sind unter 15 Stunden in der Woche gemeint. In Ausbildung bzw. Studium gilt als nicht erwerbstätig.>>*

hauptsächlich erwerbstätig [1] ☐

nebenher erwerbstätig [3] ☐

nicht erwerbstätig [4] ☐

Angabe verweigert [-97] ☐

Weiß nicht [-98] ☐

*if (28300=1) goto 28303  
if (28300=3) goto 28301  
if (28300=4) goto 28302  
if (28300=-7.-8) goto [AUTOAUSFÜLLEN zpfp6] 28102*

#### Variablen

ts31223\_v1

Erwerbstätigkeit Partner

spPartner

**28303 [28110/fpsexPRE<>2] Welche berufliche Tätigkeit übt Ihr Partner derzeit aus?**  
**[28110/fpsexPRE=2] Welche berufliche Tätigkeit übt Ihre Partnerin derzeit aus?**

<<Genaue Berufsbezeichnung bzw. Tätigkeit nachfragen. Bitte z.B. nicht „Mechaniker“, sondern „Fein- oder Kfz-Mechaniker“; nicht „Lehrer“, sondern „Gymnasiallehrer für Geschichte“.>>



goto 28305

Variablen		
ts31226_g1	Partner: Beruf (KldB 1988)	spPartner
ts31226_g2	Partner: Beruf (KldB 2010)	spPartner
ts31226_g3	Partner: Beruf (ISCO-88)	spPartner
ts31226_g4	Partner: Beruf (ISCO-08)	spPartner
ts31226_g5	Partner: Beruf (ISEI-88)	spPartner
ts31226_g6	Partner: Beruf (SIOPS-88)	spPartner
ts31226_g7	Partner: Beruf (MPS)	spPartner
ts31226_g8	Partner: Beruf (EGP)	spPartner
ts31226_g9	Partner: Beruf (BLK)	spPartner
ts31226_g14	Partner: Beruf (ISEI-08)	spPartner
ts31226_g15	Partner: Beruf (CAMSIS)	spPartner
ts31226_g16	Partner: Beruf (SIOPS-08)	spPartner

<b>28305 [28110/fpsexPRE&lt;&gt;2] Welche berufliche Stellung hat Ihr Partner inne? [28110/fpsexPRE=2] Welche berufliche Stellung hat Ihre Partnerin inne?</b>		
<<Vorgaben bitte vorlesen. Bei Zeitarbeit bzw. Saisonarbeit nach der überwiegenden beruflichen Stellung beim gleichen Arbeitgeber fragen! >> <<Bei Tätigkeiten im Ausland: Welche berufliche Stellung entspricht dieser Tätigkeit in Deutschland ungefähr?>>		
Arbeiter/in [1]	<input type="checkbox"/>	
Angestellte/r (auch Angestellte des öffentlichen Dienstes) [2]	<input type="checkbox"/>	
Beamte/r (auch Richter) [3]	<input type="checkbox"/>	
Zeit-/Berufssoldat/in [4]	<input type="checkbox"/>	
Selbständige/r (z.B. in einem akademischen freien Beruf (z.B. Arzt, Rechtsanwalt, Architekt), in der Landwirtschaft, in Handel, Gewerbe, Industrie, Dienstleistung) [5]	<input type="checkbox"/>	
Mithelfende/r Familienangehörige/r [6]	<input type="checkbox"/>	
Freie/r Mitarbeiter/in [7]	<input type="checkbox"/>	
Angabe verweigert [-97]	<input type="checkbox"/>	
Weiß nicht [-98]	<input type="checkbox"/>	
if (28305=1-5) goto 28306 if (28305= 6,7,-7,-8) goto 28310		
Variablen		
ts31227	Berufliche Stellung Partner	spPartner

<b>28306</b>	<p><b>[28305=1 &amp; 28110/fpsexPRE&lt;&gt;2] Welche berufliche Stellung hat Ihr Partner da genau?</b></p> <p><b>[28305=1 &amp; 28110/fpsexPRE=2] Welche berufliche Stellung hat Ihre Partnerin da genau?</b></p> <p><b>[28305=2] Um welche Art von Tätigkeit handelt es sich dabei genau?</b></p> <p><b>[AUTOIF (28306=23) 28310=1]</b></p> <p><b>[28305=3 &amp; 28110/fpsexPRE&lt;&gt;2] In welcher Laufbahngruppe ist Ihr Partner da genau?</b></p> <p><b>[28305=3 &amp; 28110/fpsexPRE=2] In welcher Laufbahngruppe ist Ihre Partnerin da genau?</b></p> <p><b>[28305=4 &amp; 28110/fpsexPRE&lt;&gt;2] In welchem Rang ist Ihr Partner Zeit- oder Berufssoldat?</b></p> <p><b>[28305=4 &amp; 28110/fpsexPRE=2] In welchem Rang ist Ihre Partnerin Zeit- oder Berufssoldatin?</b></p> <p><b>[28305=5 &amp; 28110/fpsexPRE&lt;&gt;2] In welchem Bereich ist er selbstständig: in einem akademischen freien Beruf (z.B. als Arzt, Rechtsanwalt oder Architekt), in der Landwirtschaft oder in einem anderem Bereich (z.B. in Handel, Gewerbe, Industrie oder Dienstleistung)?</b></p> <p><b>[28305=5 &amp; 28110/fpsexPRE=2] In welchem Bereich ist sie selbstständig: in einem akademischen freien Beruf (z.B. als Ärztin, Rechtsanwältin oder Architektin), in der Landwirtschaft oder in einem anderem Bereich (z.B. in Handel, Gewerbe, Industrie oder Dienstleistung)?</b></p>
<<Vorgaben bitte vorlesen. Bei Tätigkeiten im Ausland: Welche berufliche Stellung entspricht dieser Tätigkeit in Deutschland ungefähr?>>	

ungelernte/r Arbeiter/in [10]	<input type="checkbox"/>
angelernte/r Arbeiter/in, Teilfacharbeiter/in [11]	<input type="checkbox"/>
Facharbeiter/in, Geselle/Gesellin [12]	<input type="checkbox"/>
Vorarbeiter/in, Kolonnenführer/in, Brigadier/in [13]	<input type="checkbox"/>
Meister/in, Polier/in [14]	<input type="checkbox"/>
einfache Tätigkeit (z.B. Verkäufer/in) [20]	<input type="checkbox"/>
qualifizierte Tätigkeit (z.B. Sachbearbeiter/in, technische/r Zeichner/in) [21]	<input type="checkbox"/>
hoch qualifizierte Tätigkeit oder Leitungsfunktion (z.B. Ingenieur/in, wissenschaftliche/r Mitarbeiter/in, Abteilungsleiter/in) [22]	<input type="checkbox"/>
Tätigkeit mit umfassenden Führungsaufgaben (z.B. Direktor/in, Geschäftsführer/in, Mitglied des Vorstandes) [23]	<input type="checkbox"/>
Industrie- oder Werkmeister/in [24]	<input type="checkbox"/>
im einfachen Dienst (bis einschl. Oberamtsmeister/in) [30]	<input type="checkbox"/>
im mittleren Dienst (von Assistent/in bis einschl. Hauptsekretär/in bzw. Amtsinspektor/in) [31]	<input type="checkbox"/>
im gehobenen Dienst (von Inspektor/in bis einschl. Amtsrat/-rätin bzw. Oberamtsrat/-rätin sowie Grund-, Haupt- oder Realschullehrer/in) [32]	<input type="checkbox"/>
im höheren Dienst, Richter/in (von Regierungsrat/-rätin aufwärts, z.B. Lehrerin ab Studienrat/-rätin) [33]	<input type="checkbox"/>
Träger/in eines Mannschaftsdienstgrades [40]	<input type="checkbox"/>
Unteroffizier (Unteroffizier, Stabsunteroffizier, Feldwebel, Oberfeldwebel) [41]	<input type="checkbox"/>
Offizier (Leutnant, Hauptmann) [42]	<input type="checkbox"/>
Stabsoffizier (ab Major) [43]	<input type="checkbox"/>
Selbstständige/r in einem akademischen freien Beruf (z.B. Arzt, Rechtsanwalt, Architekt) [51]	<input type="checkbox"/>
Selbstständige/r in der Landwirtschaft [52]	<input type="checkbox"/>
Selbstständige/r in Handel, Gewerbe, Industrie, Dienstleistung; sonstige Selbstständigkeit oder sonstiges Unternehmertum [53]	<input type="checkbox"/>
Angabe verweigert [-97]	<input type="checkbox"/>
Weiß nicht [-98]	<input type="checkbox"/>
if (28306= 10-14, 20-22) goto 28310 if (28306= 23) goto 28707 if (28306= 24,30-33, 40-43) goto 28310 if (28306= 51,52,53) goto 28307 if (28306=-7,-8) goto 28310 [AUTOIF (28306=23) 28310=1]	

### 3 Welle 3: Panelbefragte (ID 85)

if (28305 = 1) 10: ungelernte/r Arbeiter/in  
if (28305 = 1) 11: angelernte/r Arbeiter/in, Teilfacharbeiter/in  
if (28305 = 1) 12: Facharbeiter/in, Geselle/Gesellin  
if (28305 = 1) 13: Vorarbeiter/in, Kolonnenführer/in, Brigadier/in  
if (28305 = 1) 14: Meister/in, Polier/in  
if (28305 = 2) 20: einfache Tätigkeit (z.B. Verkäufer/in)  
if (28305 = 2) 21: qualifizierte Tätigkeit (z.B. Sachbearbeiter/in, technische/r Zeichner/in)  
if (28305 = 2) 22: hoch qualifizierte Tätigkeit oder Leitungsfunktion (z.B. Ingenieur/in, wissenschaftliche/r Mitarbeiter/in, Abteilungsleiter/in)  
if (28305 = 2) 23: Tätigkeit mit umfassenden Führungsaufgaben (z.B. Direktor/in, Geschäftsführer/in, Mitglied des Vorstandes)  
if (28305 = 2) 24: Industrie- oder Werkmeister/in  
if (28305 = 3) 30: im einfachen Dienst (bis einschl. Oberamtsmeister/in)  
if (28305 = 3) 31: im mittleren Dienst (von Assistent/in bis einschl. Hauptsekretär/in bzw. Amtsinspektor/in)  
if (28305 = 3) 32: im gehobenen Dienst (von Inspektor/in bis einschl. Amtsrat/-rätin bzw. Oberamtsrat/-rätin sowie Grund-, Haupt- oder Realschullehrer/in)  
if (28305 = 3) 33: im höheren Dienst, Richter/in (von Regierungsrat/-rätin aufwärts, z.B. Lehrerin ab Studienrat/-rätin)  
if (28305 = 4) 40: Träger/in eines Mannschaftsdienstgrades  
if (28305 = 4) 41: Unteroffizier (Unteroffizier, Stabsunteroffizier, Feldwebel, Oberfeldwebel)  
if (28305 = 4) 42: Offizier (Leutnant, Hauptmann)  
if (28305 = 4) 43: Stabsoffizier (ab Major)  
if (28305 = 5) 51: Selbstständige/r in einem akademischen freien Beruf (z.B. Arzt, Rechtsanwalt, Architekt)  
if (28305 = 5) 52: Selbstständige/r in der Landwirtschaft  
if (28305 = 5) 53: Selbstständige/r in Handel, Gewerbe, Industrie, Dienstleistung; sonstige Selbstständigkeit oder sonstiges Unternehmertum

#### Variablen

ts31228	genaue berufliche Stellung Partner	spPartner
---------	------------------------------------	-----------



<b>28307    [28110/fpsexPRE&lt;&gt;2] Wie viele Beschäftigte hat Ihr Partner?</b>	
<b>[28110/fpsexPRE=2] Wie viele Beschäftigte hat Ihre Partnerin?</b>	
<<Vorgaben nur bei Bedarf vorlesen.>>	
keine [0]	<input type="checkbox"/>
unter 5 Personen [1]	<input type="checkbox"/>
5 bis unter 10 Personen [2]	<input type="checkbox"/>
10 bis unter 20 Personen [3]	<input type="checkbox"/>
20 bis unter 50 Personen [4]	<input type="checkbox"/>
50 bis unter 100 Personen [5]	<input type="checkbox"/>
100 bis unter 200 Personen [6]	<input type="checkbox"/>
200 bis unter 250 Personen [7]	<input type="checkbox"/>
250 bis unter 500 Personen [8]	<input type="checkbox"/>
500 bis unter 1.000 Personen [9]	<input type="checkbox"/>
1.000 bis unter 2.000 Personen [10]	<input type="checkbox"/>
2.000 Personen und mehr [11]	<input type="checkbox"/>
Angabe verweigert [-97]	<input type="checkbox"/>
Weiß nicht [-98]	<input type="checkbox"/>
goto 28707	

Variablen		
ts31229_R	Anzahl der Beschäftigten Partner	spPartner
ts31229_D	Anzahl der Beschäftigten Partner (kategorisiert)	spPartner

<b>28310</b> [28110/fpsexPRE<>2] Ist Ihr Partner bei seiner Tätigkeit in einer leitenden Position tätig? [28110/fpsexPRE=2] Ist Ihre Partnerin bei ihrer Tätigkeit in einer leitenden Position tätig?		
ja [1] <input type="checkbox"/>		
nein [2] <input type="checkbox"/>		
Angabe verweigert [-97] <input type="checkbox"/>		
Weiß nicht [-98] <input type="checkbox"/>		
goto 28707		
Variablen		
ts31230	Leitungsposition Partner	spPartner

Bedingung: [28110/fpsexPRE<>2]		
<b>28707</b> Arbeitet Ihr Partner derzeit Vollzeit oder Teilzeit?		
Bedingung: [28110/fpsexPRE=2]		
<b>28707</b> Arbeitet Ihre Partnerin derzeit Vollzeit oder Teilzeit?		
<<Wenn jemand zwei Halbtagsstellen hat, dann gilt er als Vollzeit erwerbstätig.>>		
Vollzeit [1] <input type="checkbox"/>		
Teilzeit [2] <input type="checkbox"/>		
Angabe verweigert [-97] <input type="checkbox"/>		
Weiß nicht [-98] <input type="checkbox"/>		
goto 28301		
Variablen		
ts31231	Voll-/Teilzeit Partner	spPartner

Bedingung: [28110/fpsexPRE<>2]

**28301 Wie viele Stunden arbeitet Ihr Partner durchschnittlich pro Woche – einschließlich eventuellen Nebenerwerbs?**

Bedingung: [28110/fpsexPRE=2]

**28301 Wie viele Stunden arbeitet Ihre Partnerin durchschnittlich pro Woche – einschließlich eventuellen Nebenerwerbs?**

<<Gemeint ist „bezahlte Erwerbsarbeit“ (einschließlich Nebenerwerb). Es ist eine Dezimalstelle zugelassen>>

|\_|\_|\_| [Anzahl Stunden]

mehr als 90 Stunden pro Woche [94]

☐

Range: 0 - 999

if (fpetPRE=3 OR 28300=3 OR 28300a=3) goto 28302

if (fpetPRE<>3 OR 28300<>3 OR 28300a<>3) goto [AUTOAUSFÜLLEN zpfp6] 28102

Variablen

ts31224

Arbeitszeit Partner

spPartner

<b>28302 [28110/fpsexPRE&lt;&gt;2] Was macht Ihr Partner derzeit hauptsächlich?</b>		
<b>[28110/fpsexPRE=2] Was macht Ihre Partnerin derzeit hauptsächlich?</b>		
<<Angaben bitte zuordnen! - Nicht vorlesen. Nur bei Bedarf: Ist er/sie beispielsweise arbeitslos, Hausfrau/Hausmann, in Ausbildung oder was macht er/sie derzeit?>>		
arbeitslos [1]		<input type="checkbox"/>
Kurzarbeit [2]		<input type="checkbox"/>
1-Euro-Job, ABM, oder ähnliche Maßnahme der BA/Jobcenter oder ARGE [3]		<input type="checkbox"/>
Altersteilzeit, unabhängig von welcher Phase [4]		<input type="checkbox"/>
allgemeinbildende Schulausbildung [5]		<input type="checkbox"/>
berufliche Ausbildung [6]		<input type="checkbox"/>
Meister/Technikerausbildung [7]		<input type="checkbox"/>
Studium [8]		<input type="checkbox"/>
Promotion [9]		<input type="checkbox"/>
Umschulung, Fort- oder Weiterbildung [10]		<input type="checkbox"/>
in Mutterschutz/Elternzeit [11]		<input type="checkbox"/>
Hausfrau/Hausmann [12]		<input type="checkbox"/>
krank/vorübergehend arbeitsunfähig [13]		<input type="checkbox"/>
Rentner/in, Pensionär/in, (Vor-) Ruhestand [14]		<input type="checkbox"/>
Wehr-/Zivildienst, Freiwilliges Soziales/Ökologisches/Europäisches Jahr [15]		<input type="checkbox"/>
etwas anderes [16]		<input type="checkbox"/>
Angabe verweigert [-97]		<input type="checkbox"/>
Weiß nicht [-98]		<input type="checkbox"/>
goto [AUTOAUSFÜLLEN zpfp6] 28102		
Variablen		
ts31225	Nichterwerbstätigkeit Partner	spPartner

**29KI**

<b>[HILF]</b>	
unter 5 Jahre [1]	<input type="checkbox"/>
5 bis unter 8 Jahre [2]	<input type="checkbox"/>
8 bis unter 15 Jahre [3]	<input type="checkbox"/>
15 bis unter 35 Jahre [4]	<input type="checkbox"/>
ab 35 Jahre [5]	<input type="checkbox"/>
nicht zuordenbar [-9]	<input type="checkbox"/>
<p>[AUTOIF ((20102(intm/intj)-29112&lt;60) OR ((20102(intm/intj)-(kigebmPRE/kigebjPRE)&lt;60) &amp; (kigebmPRE/kigebjPRE&lt;=&gt;-7,-8)) h_kialter=1]</p> <p>[AUTOIF (((20102(intm/intj)-29112&gt;=60) OR (20102(intm/intj)-(kigebmPRE/kigebjPRE)&gt;=60)) &amp; ((20102(intm/intj)-29112&lt;96) OR (20102(intm/intj)-(kigebmPRE/kigebjPRE)&lt;96))) h_kialter=2]</p> <p>[AUTOIF (((20102(intm/intj)-29112&gt;=96) OR (20102(intm/intj)-(kigebmPRE/kigebjPRE)&gt;=96)) &amp; ((20102(intm/intj)-29112&lt;180) OR (20102(intm/intj)-(kigebmPRE/kigebjPRE)&lt;180))) h_kialter=3]</p> <p>[AUTOIF (((20102(intm/intj)-29112&gt;=180) OR (20102(intm/intj)-(kigebmPRE/kigebjPRE)&gt;=180)) &amp; ((20102(intm/intj)-29112&lt;420) OR (20102(intm/intj)-(kigebmPRE/kigebjPRE)&lt;420))) h_kialter=4]</p> <p>[AUTOIF ((20102(intm/intj)-29112&gt;=420) OR (20102(intm/intj)-(kigebmPRE/kigebjPRE)&gt;=420)) h_kialter=5]</p> <p>[AUTOIF (29112=-7,-8 OR kigebmPRE/kigebjPRE=.) h_kialter=-9]</p>	

Variablen		
ts33202	Alter des Kindes	spChild

<b>29103 [AUTO] Episodenmodus</b>	
kein (weiteres) Kind im letzten Interview [2]	<input type="checkbox"/>
ein (weiteres) Kind im letzten Interview [3]	<input type="checkbox"/>
<p>if (29103=2 &amp; 29107(n-1)=.) goto 29106</p> <p>if (29103=2 &amp; 29107(n-1)&lt;&gt;.) goto 29107</p> <p>if (29103=3) goto 29104</p> <p>[AUTOIF (29103=3) 29110=kinrPRE]</p> <p>[AUTOIF (max(kinrPRE)&lt;=kinrPRE) 29103=3]</p> <p>[AUTOIF (max(kinrPRE)&gt;kinrPRE OR kinrPRE=.) 29103=2]</p> <p>[AUTOIF (29103=3) 29111=kinPRE]</p>	

Variablen		
ts33300	Episodenmodus	spChild

**29104** [kistatPRE=1,2 & kinrPRE=1] Jetzt möchte ich Ihnen einige Fragen zu Ihren Kindern stellen. In unserem letzten Interview im <intmpRE/intjPRE> haben wir notiert, dass Sie ein Kind namens <kinPRE> haben.  
[kistatPRE=1,2 & kinrPRE>1] In unserem letzten Interview im <intmpRE/intjPRE> haben wir notiert, dass Sie auch ein Kind namens <kindPRE> haben.  
[kistatPRE=3 & kinrPRE=1] Jetzt möchte ich Ihnen einige Fragen zu Ihren Kindern stellen. In unserem letzten Interview im <intmpRE/intjPRE> haben wir notiert, dass Sie auch mit einem Kind namens <kindPRE> in einem Haushalt gelebt haben.  
[kistatPRE=3 & kinrPRE>1] In unserem letzten Interview im <intmpRE/intjPRE> haben wir notiert, dass Sie auch mit einem Kind namens <kinPRE> in einem Haushalt gelebt haben.

Zielperson widerspricht NICHT [1] ☐

Zielperson widerspricht [2] ☐

Kind verstorben [3] ☐

if (29104=1 & kistatPRE=1) goto 29115  
if (29104=1 & kistatPRE=2) goto 29118  
if (29104=1 & kistatPRE=3) goto 29120  
if (29104=2,3) goto 29103 [AUTOAUSFÜLLEN zki2]

#### Variablen

ts33110	Episodenfortschreibung	spChild
---------	------------------------	---------

Bedingung: [29110(n-1)=. & 29104(n-1)=.]

**29106** Jetzt möchte ich Ihnen einige Fragen zu Ihren Kindern stellen. Haben Sie seit unserem letzten Interview im <intmpRE/intjPRE> ein Kind bekommen bzw. ein Pflege- oder Adoptivkind aufgenommen?

Bedingung: [29110(n-1)<>. OR 29104(n-1)<>.]

**29106** Haben Sie seit unserem letzten Interview im <intmpRE/intjPRE> ein (weiteres) Kind bekommen bzw. ein Pflege- oder Adoptivkind aufgenommen?

ja [1] ☐

nein [2] ☐

Angabe verweigert [-97] ☐

Weiß nicht [-98] ☐

if (29106=1) goto 29110  
if (29106=2,-7,-8) goto 29107

#### Variablen

ts33101	Eigene Kinder	spChild
---------	---------------	---------

**29112 Wann ist <29111> geboren? Nennen Sie mit bitte Monat und Jahr!**

<<Falls sich ZP nur an Alter erinnert, bitte entsprechendes Geburtsjahr vorschlagen!  
Falls die Zielperson sich nur an Jahreszeiten erinnert, bitte folgende Nummern eingeben:

21: Jahresanfang/Winter

24: Frühjahr/Ostern

27: Jahresmitte/Sommer

30: Herbst

32: Jahresende>>

|\_|\_|\_|

Range: 0 - 32

|\_|\_|\_|\_|

Range: 1,900 - 9,999

**Variablen**

ts3320m	Geburtsdatum des Kindes (Monat)	spChild
ts3320y	Geburtsdatum des Kindes (Jahr)	spChild

**29113 (Und <29111> ist männlich oder weiblich?)**

Nur bei Unklarheit nachfragen!

männlich [1] ☐

weiblich [2] ☐

Angabe verweigert [-97] ☐

Weiß nicht [-98] ☐

if (29106=1) goto 29114

if (29107=1) goto 29119

**Variablen**

ts33203	Geschlecht des Kindes	spChild
---------	-----------------------	---------

**29114 Ist <29111> Ihr leibliches Kind, Ihr Adoptiv- oder Ihr Pflegekind?**

leibliches Kind [1] ☐

Adoptivkind [2] ☐

Pflegekind [3] ☐

Angabe verweigert [-97] ☐

Weiß nicht [-98] ☐

goto 29118

**Variablen**

ts33204	leibliches, Adoptiv- oder Pflegekind	spChild
---------	--------------------------------------	---------

<b>29115 In unserem letzten Interview haben wir notiert, dass Sie im &lt;intmpRE/intjPRE&gt; mit &lt;29111&gt; in einem Haushalt gelebt haben.</b>	
Zielperson widerspricht NICHT [1]	<input type="checkbox"/>
Zielperson widerspricht [2]	<input type="checkbox"/>
Kind verstorben [3]	<input type="checkbox"/>
if (29115=1) goto 29120 if (29115=2) goto 29118 if (29115=3) goto 29103 [AUTOAUSFÜLLEN zki2]	

Variablen		
ts33308	Episodenfortschreibung Zusammenleben	spChild

Bedingung: [29103=2 & (29106=1 OR 29107=1)]	
<b>29118 Haben Sie jemals mit &lt;29111&gt; in einem Haushalt gelebt?</b>	
Bedingung: [29103=3 & (kistatPRE=2 OR kistatPRE=1 & 29115=2)]	
<b>29118 Haben Sie seit &lt;intmpRE/intjPRE&gt; mit &lt;29111&gt; in einem Haushalt gelebt?</b>	
ja [1]	<input type="checkbox"/>
nein [2]	<input type="checkbox"/>
Angabe verweigert [-97]	<input type="checkbox"/>
Weiß nicht [-98]	<input type="checkbox"/>
if (29118=1) goto 29119 if (29118=2 & h_kialter=1,5) goto 29103 [AUTOAUSFÜLLEN zki2]  if (29118=2 & h_kialter=2) goto 29142a if (29118=2 & h_kialter=3) goto 29142 if (29118=2 & h_kialter=4,-9) goto 29140 if (29118=-7,-8 & kieunrPRE=1) goto 29123a if (29118=-7,-8 & kieunrPRE=. & h_kialter=1,2) goto 29123 if (29118=-7,-8 & kieunrPRE=. & h_kialter=3) goto 29142 if ( 29118=-7,-8 & kieunrPRE=. & h_kialter=4,-9) goto 29140 if ( 29118=-7,-8 & kieunrPRE=. & h_kialter=5) goto 29103 [AUTOAUSFÜLLEN zki2]	

Variablen		
ts33310	Mit Kind in einem Haushalt gelebt	spChild



29119a Wenn Sie an die Zeit seit <intmpRE/intjPRE> denken, von wann bis wann haben Sie mit <29111> in einem Haushalt gelebt? Falls Sie in dieser Zeit mehrmals mit <29111> in einem Haushalt gelebt haben, nennen Sie mir bitte den ersten Zeitraum!

**29119a Von wann bis wann haben Sie das nächste Mal mit <29111> in einem Haushalt gelebt?**

21: Jahresanfang/Winter  
24: Frühjahr/Ostern  
27: Jahresmitte/Sommer  
30: Herbst  
32: Jahresende>>

5

der Geburt des Kindes [-5]	<input type="checkbox"/>
Jahresende [32]	<input type="checkbox"/>
Herbst [30]	<input type="checkbox"/>
Jahresmitte/Sommer [27]	<input type="checkbox"/>
Frühjahr/Ostern [24]	<input type="checkbox"/>
Jahresanfang/Winter [21]	<input type="checkbox"/>
Dezember [12]	<input type="checkbox"/>
November [11]	<input type="checkbox"/>
Oktober [10]	<input type="checkbox"/>
September [9]	<input type="checkbox"/>
August [8]	<input type="checkbox"/>
Juli [7]	<input type="checkbox"/>
Juni [6]	<input type="checkbox"/>
Mai [5]	<input type="checkbox"/>
April [4]	<input type="checkbox"/>
März [3]	<input type="checkbox"/>
Februar [2]	<input type="checkbox"/>
Januar [1]	<input type="checkbox"/>

--	--	--	--	--

5

[AUTOIF (29119a=-5) 29119a=29112]

334

<b>29120 [NCS] (Bis wann haben Sie mit &lt;29111&gt; in einem Haushalt gelebt?)</b> <<Falls die Zielperson sich nur an Jahreszeiten erinnert, bitte folgende Nummern eingeben: 21: Jahresanfang/Winter 24: Frühjahr/Ostern 27: Jahresmitte/Sommer 30: Herbst 32: Jahresende>>		
bis heute [-5] <input type="checkbox"/> <div style="display: flex; justify-content: space-around; text-align: center;"> <div>Januar [1] <input type="checkbox"/></div> <div>Februar [2] <input type="checkbox"/></div> <div>März [3] <input type="checkbox"/></div> <div>April [4] <input type="checkbox"/></div> <div>Mai [5] <input type="checkbox"/></div> <div>Juni [6] <input type="checkbox"/></div> <div>Juli [7] <input type="checkbox"/></div> <div>August [8] <input type="checkbox"/></div> <div>September [9] <input type="checkbox"/></div> <div>Oktober [10] <input type="checkbox"/></div> <div>November [11] <input type="checkbox"/></div> <div>Dezember [12] <input type="checkbox"/></div> <div>Jahresanfang/Winter [21] <input type="checkbox"/></div> <div>Frühjahr/Ostern [24] <input type="checkbox"/></div> <div>Jahresmitte/Sommer [27] <input type="checkbox"/></div> <div>Herbst [30] <input type="checkbox"/></div> <div>Jahresende [32] <input type="checkbox"/></div> <div>bis heute [-5] <input type="checkbox"/></div> </div>		
<div style="display: flex; justify-content: space-between;"> <div>  </div> <div>           bis heute [-5] <input type="checkbox"/>            Range: 1,900 - 9,999         </div> </div>		
<pre> if (29120&lt;&gt;-5,-7,-8 &amp; 29120=20102) goto 29121 if (29120&lt;&gt;-5,-7,-8 &amp; 29120&lt;20102) goto 29122 if (29120=-5,-7,-8 &amp; kieunrPRE=1) goto 29123a if (29120=-5,-7,-8 &amp; kieunrPRE=. &amp; h_kialter=1,2) goto 29123 if (29120=-5,-7,-8 &amp; kieunrPRE=. &amp; h_kialter=3) goto 29142 if (29120=-5,-7,-8 &amp; kieunrPRE=. &amp; h_kialter=4,-9) goto 29140 if (29120=-5,-7,-8 &amp; kieunrPRE=. &amp; h_kialter=5) goto 29103 [AUTOAUSFÜLLEN zki2] [AUTOIF (29120=-5) 29120=20102(intm/intj)] [AUTOIF (29120=-5) 29121=1]         </pre>		
Variablen		
ts3332m	Enddatum Zusammenleben Kind (Monat)	spChildCohab
ts3332y	Enddatum Zusammenleben Kind (Jahr)	spChildCohab

<b>29121      Wohnen Sie derzeit noch mit &lt;29111&gt; in einem Haushalt?</b>		
ja, wohne noch mit <29111> in einem Haushalt [1]	<input type="checkbox"/>	
nein, im Interviewmonat Zusammenleben beendet [2]	<input type="checkbox"/>	
Angabe verweigert [-97]	<input type="checkbox"/>	
Weiß nicht [-98]	<input type="checkbox"/>	
if (kieunrPRE=1) goto 29123a if (kieunrPRE=. & h_kialter=1,2) goto 29123 if (kieunrPRE=. & h_kialter=3) goto 29142 if (kieunrPRE=. & h_kialter=4,-9) goto 29140 if (kieunrPRE=. & h_kialter=5) goto 29103 [AUTOAUSFÜLLEN zki2]		
<b>Variablen</b>		
ts3332c	derzeitiges Zusammenleben mit Kind	spChildCohab

<b>29122 Haben Sie später noch einmal mit &lt;29111&gt; in einem Haushalt gelebt?</b>		
ja [1]	<input type="checkbox"/>	
nein [2]	<input type="checkbox"/>	
Angabe verweigert [-97]	<input type="checkbox"/>	
Weiß nicht [-98]	<input type="checkbox"/>	
if (29122=1) goto 29119 if (29122=2,-7,-8 & kieunrPRE=1) goto 29123a if (29122=2,-7,-8 & kieunrPRE=. & h_kialter=1,2) goto 29123 if (29122=2,-7,-8 & kieunrPRE=. & h_kialter=3) goto 29142 if (29122=2,-7,-8 & kieunrPRE=. & h_kialter=4,-9) goto 29140 if (29122=2,-7,-8 & kieunrPRE=. & h_kialter=5) goto 29103 [AUTOAUSFÜLLEN zki2]		
Variablen		
ts33410	weiteres späteres Zusammenleben mit Kind	spChildCohab

<b>29123a In unserem letzten Interview haben wir notiert, dass Sie im &lt;intmPRE/intjPRE&gt; mit &lt;kinPRE&gt; in Elternzeit waren.</b>		
Zielperson widerspricht nicht [1]	<input type="checkbox"/>	
Zielperson widerspricht [2]	<input type="checkbox"/>	
if (29123a=1) goto 29127 if (29123a=2) goto 29123		
Variablen		
ts33112	Episodenfortschreibung Elternzeit	spChild

<b>29123 Haben Sie selbst seit &lt;intmPRE/intjPRE&gt; für &lt;29111&gt; Elternzeit genommen?</b>		
<<ZP kann in der Elternzeit 30 Std. pro Woche arbeiten. Elternzeit gibt es seit 2001.>>		
ja [1]	<input type="checkbox"/>	
nein [2]	<input type="checkbox"/>	
Angabe verweigert [-97]	<input type="checkbox"/>	
Weiß nicht [-98]	<input type="checkbox"/>	
if (29123=1) goto 29126 if (29123=2,-7,-8 & kieunrPRE=.) goto 29124 if (29123=2,-7,-8 & kieunrPRE=1 & h_kialter=1,5) goto 29103 [AUTOAUSFÜLLEN zki2] if (29123=2,-7,-8 & kieunrPRE=1 . & h_kialter=2) goto 29142a if (29123=2,-7,-8 & kieunrPRE=1 & h_kialter=3) goto 29142 if (29123=2,-7,-8 & kieunrPRE=1 & h_kialter=4,-9) goto 29140		
Variablen		
ts33206	Erziehungsurlaub, Babyjahr, Elternzeit für das Kind genommen	spChild

#### 29124 Gab es für Sie die Möglichkeit, Erziehungsurlaub, Babyjahr oder Elternzeit zu nehmen?

<<Erziehungsurlaub gab es in der BRD ab 6.12.1985. Elternzeit gibt es seit 2001.  
Babyjahr gab in der DDR für Mütter seit 1976, für Väter seit 1986.>>

ja [1] ☐

nein [2] ☐

Angabe verweigert [-97] ☐

Weiß nicht [-98] ☐

if (29124=1) goto 29125  
if (29124=2,-7,-8 & h\_kialter=1,5) goto 29103 [AUTOAUSFÜLLEN zki2]  
if (29124=2,-7,-8 & h\_kialter=2) goto 29142a  
if (29124=2,-7,-8 & h\_kialter=3) goto 29142  
if (29124=2,-7,-8 & h\_kialter=4,-9) goto 29140

#### Variablen

ts33207	Möglichkeit Erziehungsurlaub, Babyjahr, Elternzeit zu nehmen	spChild
---------	--	---------

#### 29125 Haben Sie die Elternzeit nicht in Anspruch genommen oder hatten Sie keinen Anspruch auf Elternzeit?

Anspruch besteht in der BRD auf unbezahlte Freistellung von der Arbeit mit Kündigungsschutz. Dieser Anspruch besteht nur für Arbeitnehmer, nicht aber für Selbstständige.

nicht in Anspruch genommen [1] ☐

hatte keinen Anspruch [2] ☐

Angabe verweigert [-97] ☐

Weiß nicht [-98] ☐

if (h\_kialter=1,5) 29103 [AUTOAUSFÜLLEN zki2]  
if (h\_kialter=2) goto 29142a  
if (h\_kialter=3) goto 29142  
if (h\_kialter=4,-9) goto 29140

#### Variablen

ts33208	Inanspruchnahme von Erziehungsurlaub, Babyjahr, Elternzeit	spChild
---------	--	---------

Bedingung: [29126(n-1)=.]

**29126a Von wann bis wann haben Sie Elternzeit für <29111> genommen?**

Bedingung: [29126(n-1)<.>.]

**29126a Von wann bis wann haben Sie das nächste Mal Elternzeit für <29111> genommen?**

*Falls die Zielperson sich nur an Jahreszeiten erinnert, bitte folgende Nummern eingeben:*

21: Jahresanfang/Winter

24: Frühjahr/Ostern

27: Jahresmitte/Sommer

30: Herbst

32: Jahresende

|\_|\_|\_|

Seit der Geburt des Kindes [-5]

☐

Range: 0 - 32

|\_|\_|\_|\_|

Seit der Geburt des Kindes [-5]

☐

Range: 1,900 - 9,999

[AUTOIF (29126a=-5) 29126a=29112]

#### Variablen

ts2711m	Beginn Erziehungsurlaub (Monat)	spParLeave
ts2711m_g1	Prüfmodul: Startdatum (Monat, editiert)	spParLeave
ts2711y	Beginn Erziehungsurlaub (Jahr)	spParLeave
ts2711y_g1	Prüfmodul: Startdatum (Jahr, editiert)	spParLeave

#### 29127 [NCS] Bis wann haben Sie Elternzeit für <29111> genommen?

<<Wird während des Erziehungsurlaubs ein weiteres Kind geboren, endet der Erziehungsurlaub mit Geburt dieses Kindes.

Falls die Zielperson sich nur an Jahreszeiten erinnert, bitte folgende Nummern eingeben:

21: Jahresanfang/Winter

24: Frühjahr/Ostern

27: Jahresmitte/Sommer

30: Herbst

32: Jahresende>>

|\_|\_|\_|

bis heute [-5]

☐

Range: 0 - 32

|\_|\_|\_|\_|

bis heute [-5]

☐

Range: 1,900 - 9,999

if (29127<>-5,-7,-8 & 29127=20102) goto 29128

if (29127<>-5,-7,-8 & 29127<20102) goto 29129

if (29127=-5,-7,-8) goto 29129

[AUTOIF (29127=-5) 29127=20102]

[AUTOIF (29127=-5) 29128=1]

#### Variablen

ts2712m	Ende Erziehungsurlaub (Monat)	spParLeave
ts2712m_g1	Prüfmodul: Enddatum (Monat, editiert)	spParLeave
ts2712y	Ende Erziehungsurlaub (Jahr)	spParLeave
ts2712y_g1	Prüfmodul: Enddatum (Jahr, editiert)	spParLeave

#### 29128 Sind Sie heute noch in Elternzeit für <29111>?

ja, bin noch in Elternzeit [1]

☐

nein, im Interviewmonat Elternzeit beendet [2]

☐

Angabe verweigert [-97]

☐

Weiß nicht [-98]

☐

#### Variablen

ts2712c	Andauern des Erziehungsurlaubs	spParLeave
ts2712c_g1	Prüfmodul: Episode dauert an (ediert)	spParLeave

Bedingung: [(29123a <>1 OR 29126 > 1) & 29128 <> 1]

**29129** Nun geht es um Ihre berufliche Fortbildung während dieser Elternzeit. Haben Sie während dieser Zeit von <29126a> bis <29127> Lehrgänge oder Kurse besucht, von denen Sie bisher noch nicht berichtet haben?

Bedingung: [(29123a <>1 OR 29126 > 1) & 29128 = 1]

**29129** Nun geht es um Ihre berufliche Fortbildung während dieser Elternzeit. Haben Sie während dieser Zeit von <29126a> bis heute Lehrgänge oder Kurse besucht, von denen Sie bisher noch nicht berichtet haben?

Bedingung: [(29123a =1 & 29126 = 1) & 29128 <> 1]

**29129** Nun geht es um Ihre berufliche Fortbildung während dieser Elternzeit. Haben Sie seit <intmpRE/intjPRE> bis <29127> Lehrgänge oder Kurse besucht, von denen Sie bisher noch nicht berichtet haben?

Bedingung: [(29123a =1 & 29126 = 1) & 29128 = 1]

**29129** Nun geht es um Ihre berufliche Fortbildung während dieser Elternzeit. Haben Sie seit <intmpRE/intjPRE> bis heute Lehrgänge oder Kurse besucht, von denen Sie bisher noch nicht berichtet haben?

ja [1] ☐

nein [2] ☐

Angabe verweigert [-97] ☐

Weiß nicht [-98] ☐

*if (29129=1) goto 35101*

*if (29129=2,-7,-8 & 29128<>1) goto 29130*

*if (29129=2,-7,-8 & 29128=1 & h\_kialter=1,5) goto 29103 [AUTOAUSFÜLLEN zki2]*

*if (29129=2,-7,-8 & 29128=1 & h\_kialter=2) goto 29142a*

*if (29129=2,-7,-8 & 29128=1 & h\_kialter=3) goto 29142*

*if (29129=2,-7,-8 & 29128=1 & h\_kialter=4,-9) goto 29140*

*[AUTOIF (29127=-5) 29127=20102]*

*[AUTOIF (29127=-5) 29128=1]*

#### Variablen

ts27201	Besuch von Lehrgängen/Kursen während der Elternzeit	spParLeave
---------	---	------------

#### 29140 Ist <29111> derzeit Voll- oder Teilzeit erwerbstätig, nebenher oder nicht erwerbstätig?

In Ausbildung (Schule, berufliche Ausbildung, Studium) gilt als nicht erwerbstätig. Mit nebenher erwerbstätig sind unter 15 Stunden in der Woche gemeint. Wenn jemand zwei Halbtagsstellen hat, dann gilt er als Vollzeit erwerbstätig.

Vollzeit erwerbstätig [1] ☐

Teilzeit erwerbstätig [2] ☐

nebenher erwerbstätig [3] ☐

nicht erwerbstätig [4] ☐

Angabe verweigert [-97] ☐

Wei nicht [-98] ☐

```
if (29140=1,2 & (29103=2 OR (29103=3 & h_kischul=-9))) goto 29144
if (29140=1,2 & 29103=3 & h_kischul=1) goto 29201
if (29140=1,2 & 29103=3 & h_kischul=2) goto 29202
if (29140=1,2 & 29103=3 & h_kischul=3 & h_kiausb=1) goto 29203
if (29140=1,2 & 29103=3 & h_kischul=3 & h_kiausb=2) goto 29204
if (29140=1,2 & 29103=3 & h_kischul=3 & h_kiausb=-9) goto 29150
if (29140=3,4) goto 29140a
if (29140=-7,-8 & (29103=2 OR (29103=3 & h_kischul=-9))) goto 29144
if (29140=-7,-8 & 29103=3 & h_kischul=1) goto 29201
if (29140=-7,-8 & 29103=3 & h_kischul=2) goto 29202
if (29140=-7,-8 & 29103=3 & h_kischul=3 & h_kiausb=1) goto 29203
if (29140=-7,-8 & 29103=3 & h_kischul=3 & h_kiausb=2) goto 29204
if (29140=-7,-8 & 29103=3 & h_kischul=3 & h_kiausb=-9) goto 29150
```

#### Variablen

ts33209	Erwerbstätigkeit Kind	spChild
---------	-----------------------	---------

#### 29140a Was macht <29111> derzeit hauptsächlich?

Vorgaben nicht vorlesen. Bitte zuordnen. Nur bei Bedarf: Ist er/sie beispielsweise in der Schule oder Ausbildung, arbeitslos, Hausfrau/Hausmann oder was macht er/sie derzeit?



arbeitslos [1]	<input type="checkbox"/>
Kurzarbeit [2]	<input type="checkbox"/>
1-Euro-Job, ABM, oder ähnliche Maßnahmen der BA/Jobcenter oder ARGE [3]	<input type="checkbox"/>
Altersteilzeit, unabhängig von welcher Phase [4]	<input type="checkbox"/>
allgemeinbildende Schulausbildung [5]	<input type="checkbox"/>
berufliche Ausbildung [6]	<input type="checkbox"/>
Meister-/Technikerausbildung [7]	<input type="checkbox"/>
Studium [8]	<input type="checkbox"/>
Promotion [9]	<input type="checkbox"/>
Umschulung, Fort- oder Weiterbildung [10]	<input type="checkbox"/>
in Mutterschutz/Elternzeit [11]	<input type="checkbox"/>
Hausfrau/Hausmann [12]	<input type="checkbox"/>
krank/vorübergehend arbeitsunfähig [13]	<input type="checkbox"/>
Rentner/in , Pensionär/in, (Vor-)Ruhestand [14]	<input type="checkbox"/>
Wehr-/Zivildienst, Freiwilliges Soziales/Ökologisches/Europäisches Jahr [15]	<input type="checkbox"/>
etwas anderes [16]	<input type="checkbox"/>
[h_kialter=-9] Kind geht noch nicht zur Schule [17]	<input type="checkbox"/>
Angabe verweigert [-97]	<input type="checkbox"/>
Weiß nicht [-98]	<input type="checkbox"/>
<pre> if (29140a=1-4 &amp; (29103=2 OR (29103=3 &amp; h_kischul=-9))) goto 29144 if (29140a=1-4 &amp; 29103=3 &amp; h_kischul=1) goto 29201 if (29140a=1-4 &amp; 29103=3 &amp; h_kischul=2) goto 29202 if (29140a=1-4 &amp; 29103=3 &amp; h_kischul=3 &amp; h_kiausb=1) goto 29203 if (29140a=1-4 &amp; 29103=3 &amp; h_kischul=3 &amp; h_kiausb=2) goto 29204 if (29140a=1-4 &amp; 29103=3 &amp; h_kischul=3 &amp; h_kiausb=-9) goto 29150 if (29140a=5) goto 29142 if (29140a=6-15 &amp; (29103=2 OR (29103=3 &amp; h_kischul=-9))) goto 29144 if (29140a=6-15 &amp; 29103=3 &amp; h_kischul=1) goto 29201 if (29140a=6-15 &amp; 29103=3 &amp; h_kischul=2) goto 29202 if (29140a=6-15 &amp; 29103=3 &amp; h_kischul=3 &amp; h_kiausb=1) goto 29203 if (29140a=6-15 &amp; 29103=3 &amp; h_kischul=3 &amp; h_kiausb=2) goto 29204 if (29140a=6-15 &amp; 29103=3 &amp; h_kischul=3 &amp; h_kiausb=-9) goto 29150 if (29140a=16) goto 29141 if (29140a=17) goto 29103 [AUTOAUSFÜLLEN zki2] if (29140a=-7,-8 &amp; (29103=2 OR (29103=3 &amp; h_kischul=-9))) goto 29144 if (29140a=-7,-8 &amp; 29103=3 &amp; h_kischul=1) goto 29201 if (29140a=-7,-8 &amp; 29103=3 &amp; h_kischul=2) goto 29202 if (29140a=-7,-8 &amp; 29103=3 &amp; h_kischul=3 &amp; h_kiausb=1) goto 29203 if (29140a=-7,-8 &amp; 29103=3 &amp; h_kischul=3 &amp; h_kiausb=2) goto 29204 if (29140a=-7,-8 &amp; 29103=3 &amp; h_kischul=3 &amp; h_kiausb=-9) goto 29150 </pre>	

### 3 Welle 3: Panelbefragte (ID 85)

1: arbeitslos  
2: Kurzarbeit  
3: 1-Euro-Job, ABM, oder ähnliche Maßnahmen der BA/Jobcenter oder ARGE  
4: Altersteilzeit, unabhängig von welcher Phase  
5: allgemeinbildende Schulausbildung  
6: berufliche Ausbildung  
7: Meister-/Technikerausbildung  
8: Studium  
9: Promotion  
10: Umschulung, Fort- oder Weiterbildung  
11: in Mutterschutz/Elternzeit  
12: Hausfrau/Hausmann  
13: krank/vorübergehend arbeitsunfähig  
14: Rentner/in, Pensionär/in, (Vor-)Ruhestand  
15: Wehr-/Zivildienst, Freiwilliges Soziales/Ökologisches/Europäisches Jahr  
16: etwas anderes  
if (h\_kialter=-9) 17: Kind geht noch nicht zur Schule

#### Variablen

ts33210	Nichterwerbstätigkeit Kind	spChild
---------	----------------------------	---------

#### 29141 Und was macht <29111> genau?



if (29103=2 OR (29103=3 & h\_kischul=-9)) goto 29144  
if (29103=3 & h\_kischul=1) goto 29201  
if (29103=3 & h\_kischul=2) goto 29202  
if (29103=3 & h\_kischul=3 & h\_kiausb=1) goto 29203  
if (29103=3 & h\_kischul=3 & h\_kiausb=2) goto 29204  
if (29103=3 & h\_kischul=3 & h\_kiausb=-9) goto 29150

#### Variablen

ts33211_O	Anderer Erwerbsstatus Kind (offene Angabe)	spChild
-----------	--	---------

#### 29142a Besucht <29111> schon die Schule?

ja [1] ☐

nein [2] ☐

Angabe verweigert [-97] ☐

Weiß nicht [-98] ☐

if (29142a=1) goto 29142  
if (29142a=2,-7,-8) goto 29103 [AUTOAUSFÜLLEN zki2]

#### Variablen

ts33301	Episodenfortschreibung Einschulung	spChild
---------	------------------------------------	---------

**29142 Welche Schule besucht <29111>?**

Vorgaben nur bei Bedarf vorlesen, zuordnen lassen. Bei Schulbesuch im Ausland: Welcher Schule entspricht das in Deutschland ungefähr?

Grundschule [1] ☐

Orientierungsstufe (auch Erprobungsstufe) [2] ☐

Hauptschule [3] ☐

Realschule [4] ☐

Verbundene Haupt- und Realschule (auch Sekundar-, Regel-, Mittel-, Ober- und Wirtschaftsschule, Regionale Schule und Erweiterte Realschule) [5] ☐

Gesamtschule (auch integrierte Schulen) [6] ☐

Waldorfschule [7] ☐

Gymnasium (auch Kolleg) [8] ☐

Sonderschule/Förderschule (auch Förderzentrum) [9] ☐

andere Schule [10] ☐

Schule beendet [-6] ☐

Angabe verweigert [-97] ☐

Weiß nicht [-98] ☐

if (29142=1-9) goto 29103 [AUTOAUSFÜLLEN zki2]

if (29142=10) goto 29143

if (29142=-6) goto 29144

if (29142=-7,-8) goto 29103 [AUTOAUSFÜLLEN zki2]

if (h\_kialter<>2) 2: Orientierungsstufe (auch Erprobungsstufe)

if (h\_kialter<>2) 3: Hauptschule

if (h\_kialter<>2) 4: Realschule

if (h\_kialter<>2) 5: Verbundene Haupt- und Realschule (auch Sekundar-, Regel-, Mittel-, Ober- und Wirtschaftsschule, Regionale Schule und Erweiterte Realschule)

if (h\_kialter<>2) 6: Gesamtschule (auch integrierte Schulen)

if (h\_kialter<>2) 8: Gymnasium (auch Kolleg)

**Variablen**

ts33212	Schulform Kind	spChild
---------	----------------	---------

**29143 Was für eine Schule ist das?**

goto 29103 [AUTOAUSFÜLLEN zki2]

**Variablen**

ts33213_O	andere Schulform Kind	spChild
-----------	-----------------------	---------

**29201 In unserem letzten Interview im <intmPRE/intjPRE> haben wir als höchsten allgemein bildenden Schulabschluss von <29111> <kischulsPRE> notiert.**

Zielperson widerspricht nicht [1] ☐

Zielperson widerspricht [2] ☐

*if (29201=1) goto 29202  
if (29201=2) goto 29144*

Variablen

ts33302	Episodenfortschreibung - Höchster Schulabschluss Kind 1	spChild
---------	---	---------

**29202 Hat <29111> seit unserem letzten Interview im <intmPRE/intjPRE> einen (weiteren) allgemeinbildenden Schulabschluss gemacht?**

keinen (weiteren) Abschluss gemacht [1] ☐

(weiteren) Abschluss gemacht [2] ☐

*if (29202=1 & h\_kiausb=1) goto 29203  
if (29202=1 & h\_kiausb=2) goto 29204  
if (29202=1 & h\_kiausb=-9) goto 29150  
if (29202=2) goto 29144*

Variablen

ts33303	Episodenfortschreibung - Höchster Schulabschluss Kind 2	spChild
---------	---	---------

Bedingung: [29103=2 OR 29201=2 OR h\_kischul=-9]

**29144 Welchen höchsten allgemein bildenden Schulabschluss hat <29111> derzeit?**

Bedingung: [29103=3 & 29202=2]

**29144 Welchen (weiteren) allgemein bildenden Schulabschluss hat <29111> inzwischen gemacht?**

<<Vorgaben nur bei Bedarf vorlesen, zuordnen lassen.

Wenn Fachabitur angegeben wird, bitte nachfragen, ob damit die Zugangsberechtigung für ein Studium an einer Fachhochschule oder an einer Universität erworben wurde. Wenn Fachhochschule, dann zu Kategorie 4 zuordnen, wenn Universität, zu Kategorie 5 zuordnen.

Bei Abschlüssen, die im Ausland erworben wurden, einordnen lassen:  
Was hätte diesem Abschluss in Deutschland ungefähr entsprochen?>>

einfacher Haupt-/ Volksschulabschluss/ 8.Klasse POS [1] ☐

qualifizierender Hauptschulabschluss [2] ☐

Mittlere Reife (Real-/ Wirtschaftsschulabschluss;  
Fachschul-/ Fachoberschulreife; 10.Klasse POS) [3] ☐

Fachhochschulreife/Abschluss Fachoberschule [4] ☐

allgemeine/ fachgebundene Hochschulreife (Abitur/ EOS  
12. Klasse) [5] ☐

Sonder-/ Förderschulabschluss [6] ☐

anderer Abschluss [7] ☐

kein Schulabschluss [-5] ☐

Angabe verweigert [-97] ☐

Weiß nicht [-98] ☐

```
if (29144=1-6 & 29140a=6) goto 29146
if (29144=1-6 & 29140a=8) goto 29148
if (29144=1-6 & 29140a<>6,8 & 29103=3 & h_kiausb=1) goto 29203
if (29144=1-6 & 29140a<>6,8 & 29103=3 & h_kiausb=2) goto 29204
if (29144=1-6 & 29140a<>6,8 & ((29103=3 & h_kiausb=-9) OR 29103=2))) goto 29150
if (29144=7) goto 29145
if (29144=-5,-7,-8 & 29140a=6) goto 29146
if (29144=-5,-7,-8 & 29140a=8) goto 29148
if (29144=-5,-7,-8 & 29140a<>6,8 & 29103=3 & h_kiausb=1) goto 29203
if (29144=-5,-7,-8 & 29140a<>6,8 & 29103=3 & h_kiausb=2) goto 29204
if (29144=-5,-7,-8 & 29140a<>6,8 & ((29103=3 & h_kiausb=-9) OR 29103=2))) goto 29150
```

**Variablen**

ts33214	Höchster Schulabschluss Kind	spChild
---------	------------------------------	---------

#### 29145 Was für ein Schulabschluss ist das?



if (29140a=6) goto 29146  
 if (29140a=8) goto 29148  
 if (29140a<>6,8 & 29103=3 & h\_kiausb=1) goto 29203  
 if (29140a<>6,8 & 29103=3 & h\_kiausb=2) goto 29204  
 if (29140a<>6,8 & ((29103=3 & h\_kiausb=-9) OR 29103=2)) goto 29150

##### Variablen

ts33215_O	anderer Schulabschluss Kind	spChild
-----------	-----------------------------	---------

#### 29146 Was für eine Ausbildung macht <29111> derzeit? (z.B. eine Lehre, eine Meister- oder Technikerausbildung, eine Ausbildung an einer Berufsfachschule, Handelsschule oder Schule des Gesundheitswesens, eine Ausbildung an einer Fachschule oder eine Ausbildung als Beamter/Beamtin?)

Lehre (kaufmännisch, betrieblich, gewerblich, landwirtschaftlich) [1] ☐

Meister- oder Technikerausbildung [2] ☐

Ausbildung an einer Berufsfachschule oder Handelsschule [3] ☐

Ausbildung an einer Schule des Gesundheitswesens [4] ☐

Ausbildung an einer Fachschule [5] ☐

Beamtenausbildung (Laufbahnprüfung) [6] ☐

andere Ausbildung [7] ☐

Angabe verweigert [-97] ☐

Weiß nicht [-98] ☐

if (29146=1-5) goto 29103 [AUTOAUSFÜLLEN zki2]  
 if (29146=6) goto 29156  
 if (29146=7) goto 29147  
 if (29146=-7,-8) goto 29103 [AUTOAUSFÜLLEN zki2]

##### Variablen

ts33216	Ausbildung Kind	spChild
---------	-----------------	---------

#### 29147 Was für eine Ausbildung ist das?




goto 29103 [AUTOAUSFÜLLEN zki2]

##### Variablen

ts33217_O	andere Ausbildung Kind	spChild
-----------	------------------------	---------

<b>29148 An welcher Bildungseinrichtung studiert &lt;29111&gt; derzeit? An einer Berufsakademie, einer Verwaltungsfachhochschule, einer Fachhochschule bzw. ehemaligen Ingenieursschule oder an einer Universität?</b>		
Berufsakademie [1]	<input type="checkbox"/>	
Verwaltungsfachhochschule [2]	<input type="checkbox"/>	
Fachhochschule, ehem. Ingenieursschule [3]	<input type="checkbox"/>	
Universität (auch Technische, Medizinische, Kirchliche, Pädagogische oder Tierärztliche Hochschule, Musik- oder Kunsthochschule) [4]	<input type="checkbox"/>	
andere Einrichtung [5]	<input type="checkbox"/>	
Angabe verweigert [-97]	<input type="checkbox"/>	
Weiß nicht [-98]	<input type="checkbox"/>	
if (29148=1-4) goto 29103 [AUTOAUSFÜLLEN zki2] if (29148=5) goto 29149 if (29148=-7,-8) goto 29103 [AUTOAUSFÜLLEN zki2]		

Variablen		
ts33218	Studieneinrichtung Kind	spChild

<b>29149 Was für eine Bildungseinrichtung ist das genau?</b>		
		
goto 29103 [AUTOAUSFÜLLEN zki2]		

Variablen		
ts33219_O	andere Studieneinrichtung Kind	spChild

<b>29203 Als höchsten beruflichen Ausbildungsabschluss von &lt;29111&gt; haben wir &lt;kiausbsPRE&gt; notiert.</b>		
Zielperson widerspricht nicht [1]	<input type="checkbox"/>	
Zielperson widerspricht [2]	<input type="checkbox"/>	
if (29103=1) goto 29204 if (29103=2) goto 29150		

Variablen		
ts33304	Episodenfortschreibung - höchster beruflicher Ausbildungsabschluss Kind 1	spChild

**29204** Hat <29111> seit unserem letzten Interview im <intmPRE/intjPRE> einen (weiteren) beruflichen Ausbildungsabschluss gemacht?

keinen (weiteren) Abschluss gemacht [1]

☐

(weiteren) Abschluss gemacht [2]

☐

*if (29204=1) goto 29103 [AUTOAUSFÜLLEN zki2]*

*if (29204=2) goto 29150*

Variablen

ts33305

Episodenfortschreibung - höchster beruflicher  
Ausbildungsabschluss Kind 2

spChild

Bedingung: [29103=2 OR 29203=2 OR h\_kiausb=-9]

**29150** Welchen höchsten beruflichen Ausbildungsabschluss hat <29111> derzeit?  
(Damit meinen wir beispielsweise, ob er / sie eine Lehre oder einen Meister gemacht hat oder einen Studienabschluss wie etwa ein Diplom gemacht hat.)

Bedingung: [29103=3 & 29204=2]

**29150** Welchen (weiteren) beruflichen Ausbildungsabschluss hat <29111> inzwischen gemacht?

*Vorgaben nicht vorlesen, Nennung zuordnen*

*Wenn kein Abschluss, sondern nur eine Einrichtung genannt wird: Nach Abschluss fragen.*

*Bei Abschlüssen, die im Ausland erworben wurden, einordnen lassen: Was hätte diesem Abschluss in Deutschland ungefähr entsprochen?*



Abschluss einer Lehre [kaufmännisch, betrieblich, gewerblich, landwirtschaftlich] Gesellen- oder Gehilfenbrief, duale Ausbildung, DDR: Facharbeiterbrief [1]	<input type="checkbox"/>
Meister, Technikerabschluss [2]	<input type="checkbox"/>
Beamtenausbildung (Laufbahnprüfung) [3]	<input type="checkbox"/>
Abschluss einer Schule des Gesundheitswesens [4]	<input type="checkbox"/>
Berufsfachschulabschluss, Handelsschulabschluss [5]	<input type="checkbox"/>
Fachschulabschluss (auch Abschluss der Fachakademie) [6]	<input type="checkbox"/>
Fachschulabschluss in der DDR [7]	<input type="checkbox"/>
Bachelor (z.B. B.A., B.Sc.) [8]	<input type="checkbox"/>
Diplom, Master (M.A.) [9]	<input type="checkbox"/>
Magister, Staatsexamen [10]	<input type="checkbox"/>
Promotion, Habilitation [11]	<input type="checkbox"/>
Berufsakademie ohne nähere Angabe [12]	<input type="checkbox"/>
Verwaltungsfachhochschule ohne nähere Angabe [13]	<input type="checkbox"/>
Fachhochschule, ehem. Ingenieursschule ohne nähere Angabe [14]	<input type="checkbox"/>
Universität ohne nähere Angabe [15]	<input type="checkbox"/>
Hochschulabschluss (Studium) ohne nähere Angabe [16]	<input type="checkbox"/>
Betriebliche Anlernausbildung [17]	<input type="checkbox"/>
DDR: Teilfacharbeiterabschluss [19]	<input type="checkbox"/>
Anderer Ausbildungsabschluss [21]	<input type="checkbox"/>
<i>kein beruflicher Ausbildungsabschluss [-5]</i>	<input type="checkbox"/>
<i>Angabe verweigert [-97]</i>	<input type="checkbox"/>
<i>Weiß nicht [-98]</i>	<input type="checkbox"/>

### 3 Welle 3: Panelbefragte (ID 85)

```
if (29150=1,2) goto 29103 [AUTOAUSFÜLLEN zki2]
if (29150=3) goto 29156
if (29150=4,5,6) goto 29103 [AUTOAUSFÜLLEN zki2]
if (29150=8,9) goto 29154
if (29150=10) goto 29155
if (29150=11) goto 29103 [AUTOAUSFÜLLEN zki2]
if (29150=12-16) goto 29153
```

```
if (29150=17) goto 29103 [AUTOAUSFÜLLEN zki2]
```

```
if (29150=21) goto 29151
if (29150=-5) goto 29103 [AUTOAUSFÜLLEN zki2]
if (29150=-7,-8) goto 29103 [AUTOAUSFÜLLEN zki2]
[AUTOIF (29150=10) 29154=4
[AUTOIF (29150=11) 29154=4
```

#### Variablen

ts33220	höchster beruflicher Ausbildungsabschluss Kind	spChild
---------	--	---------

#### 29151 Welcher andere Abschluss ist das?



goto 29152

#### Variablen

ts33221_O	anderer Ausbildungsabschluss Kind (offen)	spChild
-----------	---	---------

#### 29152 An welcher Bildungseinrichtung hat <29111> diesen Abschluss gemacht?



goto 29155

#### Variablen

ts33222_O	andere Bildungseinrichtung Kind (offen)	spChild
-----------	---	---------

**29153 Um was für eine Art von Abschluss handelte es sich dabei genau, also war das z.B. ein Bachelor, Diplom, Master, Magister, Staatsexamen oder eine Promotion?**

*Vorgaben bitte nicht vorlesen.*

Bachelor (z.B. B.A., B.Sc., B.Eng., LL.B.) [1] ☐

Diplom, Master (z.B. M.A., M.Sc., LL.M.) [2] ☐

Magister, Staatsexamen [3] ☐

Promotion [4] ☐

anderer Abschluss [5] ☐

Angabe verweigert [-97] ☐

Weiß nicht [-98] ☐

if (29153=1 & 29150=16) goto 29154  
 if (29153=1 & 29150=12-15) goto 29103 [AUTOAUSFÜLLEN zki2]  
 if (29153=2 & 29150=16) goto 29154  
 if (29153=2 & 29150=14, 15) goto 29155  
 if (29153=2 & 29150=12, 13) goto 29103 [AUTOAUSFÜLLEN zki2]  
 if (29153=3) goto 29155  
 if (29153=4) goto 29103 [AUTOAUSFÜLLEN zki2]  
 if (29153=5) goto 29153a  
 if (29153=-7,-8 & 29150=16) goto 29154  
 if (29153=-7,-8 & 29150=14, 15) goto 29155  
 if (29153=-7,-8 & 29150=12, 13) goto 29103 [AUTOAUSFÜLLEN zki2]  
 [AUTOIF (29153=3 & 29150=16) 29154=4  
 [AUTOIF (29153=4 & 29150=16) 29154=4

**Variablen**

ts33223	Art Hochschulabschluss Kind	spChild
---------	-----------------------------	---------

**29153a Welcher andere Abschluss ist das?**



if (29150=16) goto 29154  
 if (29150=14, 15) goto 29155  
 if (29150=12, 13) goto 29103 [AUTOAUSFÜLLEN zki2]

**Variablen**

ts33224_O	Anderer Hochschulabschluss Kind (offen)	spChild
-----------	---	---------

**29154 Und an welcher Bildungseinrichtung hat <29111> diesen Abschluss gemacht? War das an einer Berufsakademie, an einer Verwaltungsfachhochschule, an einer Fachhochschule bzw. ehemaligen Ingenieurschule oder an einer Universität?**

Berufsakademie [1]	<input type="checkbox"/>
Verwaltungsfachhochschule [2]	<input type="checkbox"/>
Fachhochschule bzw. ehemalige Ingenieurschule [3]	<input type="checkbox"/>
Universität (auch Technische, Medizinische, Kirchliche, Pädagogische oder Tierärztliche Hochschule, Musik- oder Kunsthochschule) [4]	<input type="checkbox"/>
andere Einrichtung [5]	<input type="checkbox"/>
Angabe verweigert [-97]	<input type="checkbox"/>
Weiß nicht [-98]	<input type="checkbox"/>
if (29154=1,2) goto 29103 [AUTOAUSFÜLLEN zki2] if (29154=3,4 & (29153 <>. OR 29150=8)) goto 29103 [AUTOAUSFÜLLEN zki2] if (29154=3,4 & 29150 <>8) goto 29155 if (29154=5) goto 29154a if (29154=-7,-8) goto 29103 [AUTOAUSFÜLLEN zki2]	

**Variablen**

ts33225	Hochschullabschluss verleihende Institution Kind	spChild
---------	--	---------

**29154a Was für eine Bildungseinrichtung war das genau?**


if (29153 <>. OR 29150=8) goto 29103 [AUTOAUSFÜLLEN zki2]  
 if (29150 <>8) goto 29155

**Variablen**

ts33226_O	Andere Hochschulabschluss verleihende Institution Kind (offen)	spChild
-----------	--	---------

**29155 Hat <29111> eine Promotion abgeschlossen oder promoviert er / sie derzeit?**

ja, Promotion abgeschlossen [1]	<input type="checkbox"/>
ja, promoviere derzeit [2]	<input type="checkbox"/>
nein [3]	<input type="checkbox"/>
Angabe verweigert [-97]	<input type="checkbox"/>
Weiß nicht [-98]	<input type="checkbox"/>
goto 29103 [AUTOAUSFÜLLEN zki2]	

**Variablen**

ts33227	Promotion Kind	spChild
---------	----------------	---------

<b>29156 Ist/War das eine Beamtenausbildung für den einfachen, mittleren, gehobenen oder höheren Dienst?</b>	
<i>Frage nicht stellen, wenn Art der Beamtenausbildung aus dem genannten Abschluss hervorgeht; dann Angabe zuordnen.</i>	
einfacher Dienst [1]	<input type="checkbox"/>
mittlerer Dienst [2]	<input type="checkbox"/>
gehobener Dienst [3]	<input type="checkbox"/>
höherer Dienst [4]	<input type="checkbox"/>
Angabe verweigert [-97]	<input type="checkbox"/>
Weiß nicht [-98]	<input type="checkbox"/>
goto 29103 [AUTOAUSFÜLLEN zki2]	

Variablen		
ts33228	Art Beamtenausbildung Kind	spChild

<b>29160 [HILF]</b>	
ja [1]	<input type="checkbox"/>
nein [2]	<input type="checkbox"/>
if (29160=1) goto 29161 if (29160=2) goto 29163 autoif (ANY((20102(intm/intj)-29112<=215) OR (20102(intm/intj)-(kigebmPRE/kigebjPRE))<=215) & 29121=1)) h_kimin = 1 autoif (NO((20102(intm/intj)-29112<=215) OR (20102(intm/intj)-(kigebmPRE/kigebjPRE))<=215) & 29121=1)) h_kimin=2	

Variablen		
t742003	minderjährige Kinder im HH	pTarget

<b>29161 Wenn Sie einmal alles zusammennehmen, wie viele Stunden pro Tag entfallen bei Ihnen an einem durchschnittlichen Werktag auf die Betreuung der Kinder in Ihrem Haushalt?</b>	
_ _ _ _	
Range: 0 - 24	

Variablen		
t744001	Zeit Kinderbetreuung (Stunden pro Tag)	pTarget

<b>29162</b>	<b>Gibt es jemanden in Ihrem persönlichen Umfeld, der für Sie kurzfristig drei Werktage hintereinander bei der Betreuung Ihrer Kinder einspringen könnte?</b>
<i>Mit persönlichem Umfeld meine ich z.B. Ihren Partner / Ihre Partnerin, Ihre Familie oder Verwandte, Ihre Freunde, (ehemalige) Arbeitskollegen oder sonstige Bekannte.</i>	
ja [1]	<input type="checkbox"/>
nein [2]	<input type="checkbox"/>
trifft nicht zu (z.B. Kind alt genug) [-6]	<input type="checkbox"/>
Angabe verweigert [-97]	<input type="checkbox"/>
Weiß nicht [-98]	<input type="checkbox"/>
goto 29163	

Variablen		
t744002	Hilfe Kinderbetreuung	pTarget

<b>29163</b>	<b>Wir interessieren uns auch dafür, wie Menschen einander helfen. Bei den nächsten Fragen geht es um Hilfe, insbesondere Pflegeleistungen, die Sie Menschen in Ihrem Umfeld gegeben haben. Haben Sie seit unserem letzten Interview im &lt;intmPRE/intjPRE&gt; eine Person aufgrund des schlechten Gesundheitszustandes privat oder ehrenamtlich betreut bzw. gepflegt oder haben Sie der Person regelmäßig Hilfe geleistet?</b>
<i>&lt;&lt;Nicht gemeint sind professionelle Pflegetätigkeiten, z.B. von Kranken- oder Altenpflegern, im Rahmen ihrer beruflichen Tätigkeit.&gt;&gt;</i>	
ja [1]	<input type="checkbox"/>
nein [2]	<input type="checkbox"/>
Angabe verweigert [-97]	<input type="checkbox"/>
Weiß nicht [-98]	<input type="checkbox"/>
if (29163=1) goto 29164 if (29163=2,-7,-8) goto [AUTOAUSFÜLLEN zki3] 30101	

Variablen		
t745001	Pflegetätigkeit letzte 12 Monate	pTarget

**29164 Wie häufig haben Sie diese Art von Hilfe seit unserem letzten Interview im <intmpRE/intjPRE> geleistet?**

<<Vorgaben vorlesen.

Wenn die ZP zu bestimmten Zeiten mehr Hilfe geleistet hat, bitten Sie sie, den Durchschnitt im letzten Jahr anzugeben.>>

täglich oder mehrmals die Woche [1] ☐

einmal wöchentlich oder mehrmals im Monat [2] ☐

einmal monatlich oder fast jeden Monat [3] ☐

seltener [4] ☐

Angabe verweigert [-97] ☐

Weiß nicht [-98] ☐

if (29164=1-4) goto 29165

if (29164=-7,-8) goto 29166

**Variablen**

t745002	Häufigkeit Pflege Tätigkeit	pTarget
---------	-----------------------------	---------

Bedingung: [29164=1]

**29165 Und ungefähr wie viele Stunden insgesamt haben Sie diese Hilfe an einem typischen Tag seit unserem letzten Interview im <intmpRE/intjPRE> geleistet?**

Bedingung: [29164=2]

**29165 Und ungefähr wie viele Stunden insgesamt haben Sie diese Hilfe in einer typischen Woche seit unserem letzten Interview im <intmpRE/intjPRE> geleistet?**

Bedingung: [29164=3,4]

**29165 Und ungefähr wie viele Stunden insgesamt haben Sie diese Hilfe in einem typischen Monat seit unserem letzten Interview im <intmpRE/intjPRE> geleistet?**

<<Wenn die ZP zu bestimmten Zeiten mehr Hilfe geleistet hat, bitten Sie sie, den Durchschnitt im letzten Jahr anzugeben. Immer auf volle Stunden aufrunden.>>



**Variablen**

t745003	Stundenzahl Pflege Tätigkeit	pTarget
---------	------------------------------	---------

<b>29166 Haben Sie jemanden in Ihrem persönlichen Umfeld, der Sie bei der Pflege von Angehörigen oder sonstigen Personen kurzfristig ersetzen könnte?</b>		
<i>Mit persönlichem Umfeld meine ich z.B. Ihren Partner / Ihre Partnerin, Ihre Familie oder Verwandte, Ihre Freunde, (ehemalig) Arbeitskollegen oder sonstige Bekannte.</i>		
ja [1]	<input type="checkbox"/>	
nein [2]	<input type="checkbox"/>	
trifft nicht zu [-93]	<input type="checkbox"/>	
Angabe verweigert [-97]	<input type="checkbox"/>	
Weiß nicht [-98]	<input type="checkbox"/>	
goto [AUTOAUSFÜLLEN zki3] 30101		
Variablen		
t745004	Hilfe Pflege Umfeld	pTarget

### 30X

<b>30600 [AUTO] Episodenmodus</b>		
Erstbefragung [1]	<input type="checkbox"/>	
neu aufgenommene Episode im Panel [2]	<input type="checkbox"/>	
aufgesetzte Episode im Panel [3]	<input type="checkbox"/>	
if (30600=1,2) goto 30102 if (30600=3) goto 30111 [AUTOIF (xnrPRE<>.) =3]		
Variablen		
ts29300	Episodenmodus	spGap



**30300** [30151=3] Was haben Sie vor <epstm/epstj(n+1)> gemacht? (Beginnen Sie bitte mit der ersten Aktivität seit Ihrem 6. Lebensjahr!)  
 [30151=4] Was haben Sie seit <ependm/ependj> gemacht? (Beginnen Sie bitte mit der ersten Aktivität nach <ependm/ependj>)  
 [30151=4] Was haben Sie im Zeitraum zwischen <ependm/ependj> und <epstm/epstj(n+1)> gemacht?  
 [30150=2] Was haben Sie damals gemacht?

<<Vorgaben bei Bedarf vorlesen!>>


eine Erwerbstätigkeit oder Nebenerwerbstätigkeit ausgeübt [1]	<input type="checkbox"/>
eine allgemeinbildende Schule besucht [2]	<input type="checkbox"/>
eine Berufsvorbereitung gemacht [3]	<input type="checkbox"/>
eine Aus- oder Weiterbildung absolviert [4]	<input type="checkbox"/>
Wehr-, Zivildienst geleistet oder ein Freiwilliges Soziales/ Ökologisches/ Europäisches Jahr absolviert [5]	<input type="checkbox"/>
sich um Ihren Haushalt ([sum(29110)>=1] oder um die Kinder) gekümmert [6]	<input type="checkbox"/>
war in Elternzeit (Mutterschutz/ Erziehungsurlaub/ Babyjahr) [7]	<input type="checkbox"/>
war arbeitslos [8]	<input type="checkbox"/>
war krank/vorübergehend arbeitsunfähig [9]	<input type="checkbox"/>
war in Rente (auch Berufs-/Erwerbsunfähigkeitsrente) [10]	<input type="checkbox"/>
war in Ferien/Urlaub [11]	<input type="checkbox"/>
etwas anderes gemacht [12]	<input type="checkbox"/>
Angabe verweigert [-97]	<input type="checkbox"/>
Weiß nicht [-98]	<input type="checkbox"/>

if (30300=1) goto 26108  
 if (30300=2) goto 22107  
 if (30300=3) goto 23110  
 if (30300=4) goto 24109  
 if (30300=5) goto 25107  
 if (30300=6,7) goto 30302  
 if (30300=8) goto 27106  
 if (30300=9,10,11) goto 30302  
 if (30300=12) goto 30301  
 if (30300=-7,-8) goto 30150

Variablen		
ts29101	Art der Lücke	spGap

30301

Was haben Sie da genau gemacht?



Variablen		
ts29102_O	sonstige Aktivität	spGap

30302

Von wann bis wann haben Sie <30103>?

<<Erinnert sich ZP nur an Jahreszeiten, bitte folgende Nummern eingeben:  
21 = Jahresanfang/Winter,  
24 = Frühjahr/Ostern,  
27 = Jahresmitte/Sommer,  
30 = Herbst,  
32 = Jahresende>>

Range: 0 - 32

Range: 1,900 - 9,999

Variablen		
ts2911m	Startdatum Lücke (Monat)	spGap
ts2911m_g1	Prüfmodul: Startdatum (Monat, ediert)	spGap
ts2911y	Startdatum Lücke (Jahr)	spGap
ts2911y_g1	Prüfmodul: Startdatum (Jahr, ediert)	spGap

**30303 [30600=1,2] (Bis wann haben Sie <30103>?)**  
**[30600=3] (Bis wann haben Sie das gemacht?)**

<<Erinnert sich ZP nur an Jahreszeiten, bitte folgende Nummern eingeben:  
 21= Jahresanfang/Winter,  
 24= Frühjahr/Ostern,  
 27= Jahresmitte/Sommer,  
 30=Herbst,  
 32= Jahresende>>

|\_|\_|\_|

bis heute [-5]

☐

Range: 0 - 32

|\_|\_|\_|\_|

bis heute [-5]

☐

Range: 1,900 - 9,999

if (30303<>-5,-7,-8 & 30303=20102) goto 30304  
 if (30303<>-5,-7,-8 & 30303<>20102) goto 30305  
 if (30303=-5,-7,-8) goto 30305  
 [AUTOIF (30303=-5) 30303=20102]

**Variablen**

ts2912m	Enddatum Lücke (Monat)	spGap
ts2912m_g1	Prüfmodul: Enddatum (Monat, ediert)	spGap
ts2912y	Enddatum Lücke (Jahr)	spGap
ts2912y_g1	Prüfmodul: Enddatum (Jahr, ediert)	spGap

**30304 Machen Sie das heute noch?**

ja [1]

☐

nein [2]

☐

Angabe verweigert [-97]

☐

Weiß nicht [-98]

☐

**Variablen**

ts2912c	Andauern der Lücke	spGap
ts2912c_g1	Prüfmodul: Episode dauert an (ediert)	spGap

<b>[HILF]</b>		
Ende Lückenepisode liegt max. 12 Monate zurück [1] <input type="checkbox"/>		
Ende Lückenepisode liegt mehr als 12 Monate zurück [0] <input type="checkbox"/>		
[AUTOIF (30303>=20102(intm/intj)-12) h_aktlue=1] [AUTOIF (30303<20102(intm/intj)-12) h_aktlue=0]		
Variablen		
ts29901	Hilfsvariable aktuelle Lücke	spGap

Bedingung: [30600=1,2 & 30304<>1]		
<b>30305 Nun geht es um Ihre berufliche Fortbildung während dieser Zeit. Haben Sie von &lt;30302&gt; bis &lt;30303&gt; Lehrgänge oder Kurse besucht, von denen Sie bisher noch nicht berichtet haben?</b>		
Bedingung: [30600=1,2 & 30304=1]		
<b>30305 Nun geht es um Ihre berufliche Fortbildung während dieser Zeit. Haben Sie seit &lt;30302&gt; Lehrgänge oder Kurse besucht, von denen Sie bisher noch nicht berichtet haben?</b>		
Bedingung: [30600=3 & 30304<>1]		
<b>30305 Nun geht es um Ihre berufliche Fortbildung während dieser Zeit. Haben Sie seit &lt;intmpRE/intjPRE&gt; bis &lt;30303&gt; Lehrgänge oder Kurse besucht, von denen Sie bisher noch nicht berichtet haben?</b>		
Bedingung: [30600=3 & 30304=1]		
<b>30305 Nun geht es um Ihre berufliche Fortbildung während dieser Zeit. Haben Sie seit &lt;intmpRE/intjPRE&gt; Lehrgänge oder Kurse besucht, von denen Sie bisher noch nicht berichtet haben?</b>		
ja [1]	<input type="checkbox"/>	
nein [2]	<input type="checkbox"/>	
Angabe verweigert [-97]	<input type="checkbox"/>	
Weiß nicht [-98]	<input type="checkbox"/>	
if (30305=1) goto 35101 if (30305=2,-7,-8) goto 30600 [AUTOIF] (30305=1 & 30300=6) 35102=306 [AUTOIF] (30305=1 & 30300=9) 35102=308 [AUTOIF] (30305=1 & 30300=10) 35102=309 [AUTOIF] (30305=1 & 30300=11) 35102=310 [AUTOIF] (30305=1 & 30300=12,-7,-8) 35102=999 [AUTOIF] (30305=1) 35103=30604 [AUTOIF] (30305=1 & 30600=2) 35104=30302 [AUTOIF] (30305=1 & 30600=3) 35104=intmpRE/intjPRE [AUTOIF] (30305=1) 35105=30303 [AUTOIF] (30305=1) 35106=30304		
Variablen		
ts29201	Lehrgänge während Lücke	spGap

**31WB**

**31106 Um was ging es in diesem Kurs/Lehrgang genau? Nennen Sie mir bitte die genaue Bezeichnung des Kurses!**



if (31106<>-7,-8) goto 31108  
if (31106=-7,-8) goto 31108

**Variablen**

t272000_R	Kursinhalt anderer Kurs	spFurtherEdu1
t272000_g13	Kursinhalt anderer Kurs (Kurskennziffer)	spFurtherEdu1

**31108 Wie viele Stunden dauert/e dieser Kurs/Lehrgang insgesamt?**

*Dauer notfalls schätzen lassen!*

999 Stunden und mehr [999] ☐

Angabe verweigert [-97] ☐

Weiß nicht [-98] ☐

goto 31111

**Variablen**

t271043	Dauer des Kurses (Stunden)	spFurtherEdu1
---------	----------------------------	---------------

**31111 Besuchen Sie diesen Kurs/Lehrgang immer noch?**

ja [1] ☐

nein [2] ☐

Angabe verweigert [-97] ☐

Weiß nicht [-98] ☐

if (31111=1 & (31102=1 OR 31103=2)) goto 31102  
if (31111=1 & 31104=1) goto 31104  
if (31111=2) goto 31112  
if (31111=-7,-8 & (31102=1 OR 31103=2)) goto 31102  
if (31111=-7,-8 & 31104=1) goto 31104

**Variablen**

t271048	Kurs dauert an	spFurtherEdu1
---------	----------------	---------------

31112 Haben Sie diesen Kurs/Lehrgang vorzeitig abgebrochen oder bis zum Ende teilgenommen?		
vorzeitig abgebrochen [1]		<input type="checkbox"/>
bis zum Ende teilgenommen [2]		<input type="checkbox"/>
Angabe verweigert [-97]		<input type="checkbox"/>
Weiß nicht [-98]		<input type="checkbox"/>
if (31102=1 OR 31103=2) goto 31102 if (31104=1) goto 31104		
Variablen		
t271049	Abbruch Kurs	spFurtherEdu1

Bedingung: [sum(35109)+sum(31105)+(sum(24109) if (24111=14))=1]

**31114a** Im Folgenden wollen wir noch etwas mehr über den Kurs erfahren, den Sie seit dem letzten Interview besucht haben. Hat Ihnen jemand aus Ihrem persönlichen Umfeld vorher zu diesem Kurs <35110/31106/31107/ 24116> Informationen gegeben? Mit persönlichem Umfeld meine ich z.B. Ihren Partner, Ihre Familie oder Verwandte, Ihre Freunde, Ihre (ehemaligen) Arbeitskollegen oder sonstige Bekannte.

Bedingung: [sum(35109)+sum(31105)+(sum(24109) if (24111 = 14))=2 & 31113(n-1)=.]

**31114a** Im Folgenden wollen wir noch etwas mehr über die Kurse erfahren, die Sie seit dem letzten Interview besucht haben. Beginnen wir mit dem Kurs <35110/31106/31107/24116>. Hat Ihnen jemand aus Ihrem persönlichen Umfeld vorher zu diesem Kurs Informationen gegeben? Mit persönlichem Umfeld meine ich z.B. Ihren Partner, Ihre Familie oder Verwandte, Ihre Freunde, Ihre (ehemaligen) Arbeitskollegen oder sonstige Bekannte.

Bedingung: [sum(35109)+sum(31105)+(sum(24109)if (24111=14))>2 & 31113(n-1)=.]

**31114a** Im Folgenden wollen wir noch etwas mehr über ausgewählte Kurse erfahren, die Sie seit dem letzten Interview besucht haben. Beginnen wir mit dem Kurs <35110/31106/31107/24116>. Hat Ihnen jemand aus Ihrem persönlichen Umfeld vorher zu diesem Kurs Informationen gegeben? Mit persönlichem Umfeld meine ich z.B. Ihren Partner, Ihre Familie oder Verwandte, Ihre Freunde, Ihre (ehemaligen) Arbeitskollegen oder sonstige Bekannte.

Bedingung: [31113(n-1)>=1]

**31114a** Kommen wir nun zum Kurs <35110/31106/31107/24116>. Hat Ihnen jemand aus Ihrem persönlichen Umfeld vorher zu diesem Kurs Informationen gegeben? Mit persönlichem Umfeld meine ich z.B. Ihren Partner, Ihre Familie oder Verwandte, Ihre Freunde, Ihre (ehemaligen) Arbeitskollegen oder sonstige Bekannte.

ja [1] ☐

nein [2] ☐

Angabe verweigert [-97] ☐

Weiß nicht [-98] ☐

goto 31114

Variablen

t324571	Tatsächliche Information Weiterbildung aus persönlichem Umfeld	spFurtherEdu2
---------	--	---------------

<b>31114 Haben Sie an dem Kurs eher aus beruflichen Gründen teilgenommen oder eher aus privatem Interesse?</b>	
aus beruflichen Gründen [1]	<input type="checkbox"/>
aus privatem Interesse [2]	<input type="checkbox"/>
sowohl als auch [3]	<input type="checkbox"/>
Angabe verweigert [-97]	<input type="checkbox"/>
Weiß nicht [-98]	<input type="checkbox"/>

Variablen		
t279040	berufliche/private Gründe	spFurtherEdu2

<b>31115 Wie sehr haben Sie sich darum bemüht, an diesem Kurs teilnehmen zu können? Haben Sie sich sehr bemüht, eher bemüht, eher nicht bemüht oder gar nicht bemüht?</b>	
sehr bemüht [1]	<input type="checkbox"/>
eher bemüht [2]	<input type="checkbox"/>
eher nicht bemüht [3]	<input type="checkbox"/>
gar nicht bemüht [4]	<input type="checkbox"/>
Angabe verweigert [-97]	<input type="checkbox"/>
Weiß nicht [-98]	<input type="checkbox"/>

Variablen		
t279041	Motivation Kursbesuch	spFurtherEdu2

<b>31116 Waren Sie verpflichtet, an diesem Kurs teilzunehmen?</b>	
ja [1]	<input type="checkbox"/>
nein [2]	<input type="checkbox"/>
Angabe verweigert [-97]	<input type="checkbox"/>
Weiß nicht [-98]	<input type="checkbox"/>
<p>if (31116=1) goto 31117  [Kurs berührt zeitlich eventuell irgendeine Erwerbstätigkeit]  if (31116=2,-7,-8 &amp; 26108 &gt;= 1) goto 31118  [Kurs berührt zeitlich keine Erwerbstätigkeit] [Für keine Erwerbstätigkeitsperiode if (31116=2,-7,-8 &amp; FOR NO 26108&gt;=1) goto 31119</p>	

Variablen		
t279042	Pflicht/Angebot Kurs	spFurtherEdu2



**31117 Wer hat Sie zur Teilnahme verpflichtet?**

Vorgaben bitte vorlesen! Mit Arbeitsamt ist die Arbeitsagentur, eine ARGE (Arbeitsgemeinschaft, auch Hartz-4-Amt) oder ein zugelassener kommunaler Träger (Optionskommune) gemeint.

Ihr Arbeitgeber [1] ☐

das Arbeitsamt [2] ☐

jemand anderes [3] ☐

Angabe verweigert [-97] ☐

Weiß nicht [-98] ☐

if (31117=1) goto 31118

[Kurs berührt zeitlich eventuell irgendeine Erwerbstätigkeit]

if (31117=2,3,-7,-8 & 26108 >= 1) goto 31118

[Kurs berührt zeitlich keine Erwerbstätigkeit] [Für keine Erwerbstätigkeitsperiode if (31117=2,3,-7,-8 & FOR NO 26108>=1) goto

31119

**Variablen**

t279043	Wer hat verpflichtet?	spFurtherEdu2
---------	-----------------------	---------------

**31118 Wurde Ihnen der Kursbesuch als Arbeitszeit voll, teilweise oder gar nicht angerechnet?**

voll [1] ☐

teilweise [2] ☐

gar nicht [3] ☐

Angabe verweigert [-97] ☐

Weiß nicht [-98] ☐

**Variablen**

t279044	Kursbesuch in Arbeits-/Freizeit	spFurtherEdu2
---------	---------------------------------	---------------

<b>31119 Haben Sie für den Kurs etwas bezahlt? Denken Sie dabei neben den Kursgebühren auch an Geld für das Unterrichtsmaterial oder Fahrtkosten.</b>	
ja [1]	<input type="checkbox"/>
nein [2]	<input type="checkbox"/>
Der Kurs war umsonst [3]	<input type="checkbox"/>
Angabe verweigert [-97]	<input type="checkbox"/>
Weiß nicht [-98]	<input type="checkbox"/>
<p>[Kurs berührt zeitlich eventuell irgendeine Erwerbstätigkeit]          [26108&gt;=1] 31120          [Kurs berührt zeitlich keine Erwerbstätigkeit, aber eventuell irgendeine Arbeitslosigkeit]          [Für keine Erwerbstätigkeitsperiode (FOR NO 26108&gt;=1)] &amp;          [Für irgendeine Arbeitslosigkeitsperiode (FOR ANY 27106&gt;=1) (27106&gt;=1)] 31121          [Kurs berührt zeitlich keine Erwerbstätigkeit und auch keine Arbeitslosigkeit]          [Für keine Erwerbstätigkeitsperiode (FOR NO 26108&gt;=1)] &amp;          [Für keine Arbeitslosigkeitsperiode (FOR NO 27106&gt;=1)] 31121a</p>	

Variablen		
t279045	finanzieller Eigenanteil	spFurtherEdu2

<b>31120 Hat Ihr Arbeitsgeber die Kosten dieses Kurses voll, teilweise oder gar nicht übernommen?</b>	
voll [1]	<input type="checkbox"/>
teilweise [2]	<input type="checkbox"/>
gar nicht [3]	<input type="checkbox"/>
trifft nicht zu [-93]	<input type="checkbox"/>
Angabe verweigert [-97]	<input type="checkbox"/>
Weiß nicht [-98]	<input type="checkbox"/>
<p>if (31120=1 &amp; (29163=1 OR 29160=1)) goto 31121b          if (31120=1 &amp; 29163&lt;&gt;1 &amp; 29160&lt;&gt;1) goto 31122          [Kurs berührt zeitlich eventuell irgendeine Arbeitslosigkeit] if ((31120=2,3,-6,-7,-8) &amp; (27106&gt;=1)) goto 31121          [Kurs berührt zeitlich keine Arbeitslosigkeit]          [Für keine Arbeitslosigkeitsperiode if ((31120=2,3,-6,-7,-8) &amp; (FOR NO 27106&gt;=1)) goto 31121a</p>	

Variablen		
t279046	Kurskosten Arbeitgeber	spFurtherEdu2

Bedingung: [31120=2]

**31121 Hat das Arbeitsamt die Kosten dieses Kurses teilweise oder gar nicht übernommen?**

Bedingung: [31120<>2]

**31121 Hat das Arbeitsamt die Kosten dieses Kurses voll, teilweise oder gar nicht übernommen?**

voll [1] ☐

teilweise [2] ☐

gar nicht [3] ☐

trifft nicht zu [-93] ☐

Angabe verweigert [-97] ☐

Weiß nicht [-98] ☐

if ((31121=1) & (29163=1 OR 29160=1)) goto 31121b

if (31121=1 & 29163<>1 & 29160<>1) goto 31122

if (31121=2,3,-6,-7,-8) goto 31121a

Variablen

t279047	Kurskosten Arbeitsamt	spFurtherEdu2
---------	-----------------------	---------------

**31121a Hat Sie jemand aus Ihrem persönlichen Umfeld finanziell unterstützt, damit Sie an dem Kurs teilnehmen konnten?**

<<Mit persönlichem Umfeld meine ich z.B. Ihren Partner, Ihre Familie oder Verwandte, Ihre Freunde, Ihre (ehemaligen) Arbeitskollegen oder sonstige Bekannte.>>

ja [1] ☐

nein [2] ☐

Angabe verweigert [-97] ☐

Weiß nicht [-98] ☐

if (29163=1 OR 29160=1) goto 31121b

if (29163<>1 & 29160<>1) goto 31122

Variablen

t323510	Finanzielle Unterstützung durch Sozialkapital	spFurtherEdu2
---------	---	---------------

#### 31121b Hat Ihnen jemand aus Ihrem persönlichen Umfeld bei der Betreuung der Kinder oder der Pflege von Angehörigen geholfen, damit Sie an dem Kurs teilnehmen konnten?

<<Mit persönlichem Umfeld meine ich z.B. Ihren Partner, Ihre Familie oder Verwandte, Ihre Freunde, Ihre (ehemaligen) Arbeitskollegen oder sonstige Bekannte.>>

ja [1] ☐

nein [2] ☐

Trifft nicht zu, musste keine Kinder betreuen bzw. Angehörige pflegen [3] ☐

Angabe verweigert [-97] ☐

Weiß nicht [-98] ☐

#### Variablen

t323520	Betreuungsunterstützung durch Sozialkapital	spFurtherEdu2
---------	---	---------------

#### 31122 Wer hat diesen Kurs/Lehrgang angeboten?

Auf Nachfrage: War das z.B. Ihr Arbeitgeber, die Industrie- und Handelskammer, die Volkshochschule oder das Arbeitsamt/die Arbeitsagentur?

Arbeitgeber [1] ☐

Industrie- und Handelskammer (IHK) [2] ☐

Volkshochschule [3] ☐

Arbeitsagentur [4] ☐

ein anderer Anbieter/ eine andere Einrichtung [5] ☐

Angabe verweigert [-97] ☐

Weiß nicht [-98] ☐

if (31122=1) goto 31124  
if (31122=2,3,4) goto 31125  
if (31122=5) goto 31123  
if (31122=-7,-8) goto 31125

#### Variablen

t272040	Anbieter	spFurtherEdu2
---------	----------	---------------

#### 31125 [ITEMBAT] Ich lese Ihnen nun einige Aussagen vor. Sagen sie mir bitte, inwieweit die jeweilige Aussage auf diesen Kurs zutrifft. Dabei bedeutet 1, dass sie überhaupt nicht zutrifft, und 5, dass sie voll und ganz zutrifft.

<<Bei Bedarf wiederholen: 1 bedeutet, dass die Aussage überhaupt nicht zutrifft, und 5, dass sie voll und ganz zutrifft.>>

Angabe verweigert [-97] ☐

Weiß nicht [-98] ☐

	trifft überhaupt nicht zu [1]	2 [2]	3 [3]	4 [4]	trifft voll und ganz zu [5]	Angabe verweigert [-97]	Weiß nicht [-98]
Der Kurs folgte einem geregelten Ablauf.	<input type="checkbox"/>	<input type="checkbox"/>	<input type="checkbox"/>	<input type="checkbox"/>	<input type="checkbox"/>	<input type="checkbox"/>	<input type="checkbox"/>
Angabe verweigert [-97]		<input type="checkbox"/>					
Weiß nicht [-98]		<input type="checkbox"/>					
Kursleiter und Teilnehmer gingen freundlich miteinander um.	<input type="checkbox"/>	<input type="checkbox"/>	<input type="checkbox"/>	<input type="checkbox"/>	<input type="checkbox"/>	<input type="checkbox"/>	<input type="checkbox"/>
Angabe verweigert [-97]		<input type="checkbox"/>					
Weiß nicht [-98]		<input type="checkbox"/>					
In dem Kurs habe ich viel Neues gelernt.	<input type="checkbox"/>	<input type="checkbox"/>	<input type="checkbox"/>	<input type="checkbox"/>	<input type="checkbox"/>	<input type="checkbox"/>	<input type="checkbox"/>
Angabe verweigert [-97]		<input type="checkbox"/>					
Weiß nicht [-98]		<input type="checkbox"/>					
Die Übungsaufgaben waren abwechslungsreich.	<input type="checkbox"/>	<input type="checkbox"/>	<input type="checkbox"/>	<input type="checkbox"/>	<input type="checkbox"/>	<input type="checkbox"/>	<input type="checkbox"/>
Angabe verweigert [-97]		<input type="checkbox"/>					
Weiß nicht [-98]		<input type="checkbox"/>					
Der Kursleiter antwortete geduldig auf alle Fragen.	<input type="checkbox"/>	<input type="checkbox"/>	<input type="checkbox"/>	<input type="checkbox"/>	<input type="checkbox"/>	<input type="checkbox"/>	<input type="checkbox"/>
Angabe verweigert [-97]		<input type="checkbox"/>					
Weiß nicht [-98]		<input type="checkbox"/>					
Das Gelernte musste auch auf andere Situationen übertragen werden.	<input type="checkbox"/>	<input type="checkbox"/>	<input type="checkbox"/>	<input type="checkbox"/>	<input type="checkbox"/>	<input type="checkbox"/>	<input type="checkbox"/>
Angabe verweigert [-97]		<input type="checkbox"/>					
Weiß nicht [-98]		<input type="checkbox"/>					
Es gab keine unnötigen Unterbrechungen im Kursablauf.	<input type="checkbox"/>	<input type="checkbox"/>	<input type="checkbox"/>	<input type="checkbox"/>	<input type="checkbox"/>	<input type="checkbox"/>	<input type="checkbox"/>
Angabe verweigert [-97]		<input type="checkbox"/>					
Weiß nicht [-98]		<input type="checkbox"/>					
Die Atmosphäre während des Kurses war angenehm.	<input type="checkbox"/>	<input type="checkbox"/>	<input type="checkbox"/>	<input type="checkbox"/>	<input type="checkbox"/>	<input type="checkbox"/>	<input type="checkbox"/>
Angabe verweigert [-97]		<input type="checkbox"/>					
Weiß nicht [-98]		<input type="checkbox"/>					
Die Teilnehmer konnten Dinge ausprobieren ohne gleich korrigiert zu werden.	<input type="checkbox"/>	<input type="checkbox"/>	<input type="checkbox"/>	<input type="checkbox"/>	<input type="checkbox"/>	<input type="checkbox"/>	<input type="checkbox"/>


### 3 Welle 3: Panelbefragte (ID 85)

Angabe verweigert [-97]	<input type="checkbox"/>
Wei nicht [-98]	<input type="checkbox"/>
Das Gelernte wurde noch einmal zusammengefasst.	<input type="checkbox"/> <input type="checkbox"/> <input type="checkbox"/> <input type="checkbox"/> <input type="checkbox"/> <input type="checkbox"/> <input type="checkbox"/>

Variablen		
t273021	Kursbewertung: geregelter Ablauf	spFurtherEdu2
t274021	Kursbewertung: freundlicher Umgang	spFurtherEdu2
t272003	Kursbewertung: Neues gelernt	spFurtherEdu2
t275021	Kursbewertung: abwechslungsreich	spFurtherEdu2
t274022	Kursbewertung: Kursleiter geduldig	spFurtherEdu2
t275022	Kursbewertung: Transfer	spFurtherEdu2
t273022	Kursbewertung: keine Unterbrechungen	spFurtherEdu2
t274023	Kursbewertung: angenehme Atmosphre	spFurtherEdu2
t275023	Kursbewertung: ausprobieren	spFurtherEdu2
t273023	Kursbewertung: zusammenfassen	spFurtherEdu2

<b>31135 Haben Sie bei diesem Kurs/Lehrgang eine Teilnahmebescheinigung oder ein Zertifikat oder beides erhalten?</b>
Teilnahmebescheinigung [1] <input type="checkbox"/>
Zertifikat [2] <input type="checkbox"/>
Teilnahmebescheinigung und Zertifikat [3] <input type="checkbox"/>
keins von beiden [-6] <input type="checkbox"/>
Angabe verweigert [-97] <input type="checkbox"/>
Wei nicht [-98] <input type="checkbox"/>
if (31135=1) goto [AUTOAUSFLLEN zwb4] 31113 if (31135=2) goto 31136 if (31135=3) goto 31136 if (31135=-6,-7,-8) goto [AUTOAUSFLLEN zwb4] 31113

Variablen		
t272043	Zertifikat	spFurtherEdu2

<b>31136 Und was fr ein Zeugnis/Zertifikat war das?</b>

goto [AUTOAUSFLLEN zwb4] 31113

Variablen		
t272044_O	Art Zertifikat	spFurtherEdu2

<b>31140</b>	<b>Lernen kann ja auch gänzlich außerhalb von geregelten Lehrgängen oder Kursen stattfinden. Haben Sie im letzten Jahr Fachmessen oder Kongresse besucht, um selbst beruflich oder privat hinzuzulernen?</b>
ja [1]	<input type="checkbox"/>
nein [2]	<input type="checkbox"/>
Angabe verweigert [-97]	<input type="checkbox"/>
Weiß nicht [-98]	<input type="checkbox"/>

Variablen		
t271800	informell Kongressbesuch	pTarget

<b>31141</b>	<b>Haben Sie im letzten Jahr Fachvorträge besucht, um selbst beruflich oder privat hinzuzulernen?</b>
ja [1]	<input type="checkbox"/>
nein [2]	<input type="checkbox"/>
Angabe verweigert [-97]	<input type="checkbox"/>
Weiß nicht [-98]	<input type="checkbox"/>


Variablen		
t271801	informell Fachvorträge	pTarget

<b>31142</b>	<b>Haben Sie im letzten Jahr Fach- und Sachbücher oder Fachzeitschriften gelesen, um beruflich oder privat hinzuzulernen?</b>
ja [1]	<input type="checkbox"/>
nein [2]	<input type="checkbox"/>
Angabe verweigert [-97]	<input type="checkbox"/>
Weiß nicht [-98]	<input type="checkbox"/>


Variablen		
t271802	informell Lesen	pTarget

<b>31143</b>	<b>Haben Sie seit dem letzten Interview Lernprogramme am Computer, LernCds oder DVDs oder ähnliches genutzt, um beruflich oder privat hinzuzulernen?</b>
ja [1]	<input type="checkbox"/>
nein [2]	<input type="checkbox"/>
Angabe verweigert [-97]	<input type="checkbox"/>
Weiß nicht [-98]	<input type="checkbox"/>
if (31140=1) goto 31144 [AUTOAUSFÜLLEN zwb5] if (31140<>1 & 31141=1) goto 31145 [AUTOAUSFÜLLEN zwb5] if (31143=1 & 31140<>1 & 31141<>1) goto 31146 [AUTOAUSFÜLLEN zwb5] if (31143=2,-7,-8 & 31140<>1 & 31141<>1) goto 32101 [AUTOAUSFÜLLEN zwb5]	

Variablen		
t271804	informell Medien	pTarget

<b>31144</b>	<b>Und wenn Sie an die letzte Fachmesse/den letzten Kongress zurückdenken, die/den Sie besucht haben, um was ging es da genau? Nennen Sie mir bitte das Thema möglichst genau!</b>
<i>Alternativ ist auch die Nennung des Titels des Kongresses möglich.</i>	
 <hr/>	
goto 31147	

Variablen		
t272800_O	Fachmesse/Kongress: Inhalt	pTarget
t272800_g1	Fachmesse/Kongress: Inhalt (Kurskennziffer)	pTarget

<b>31145</b>	<b>Und wenn Sie an den letzten Fachvortrag zurückdenken, den Sie besucht haben, um was ging es da genau? Nennen Sie mir bitte das Thema möglichst genau!</b>
<i>Alternativ ist auch die Nennung des Titels des Vortrags möglich.</i>	
 <hr/>	
goto 31147	

Variablen		
t272801_O	Fachvortrag: Inhalt	pTarget



**31146 Und wenn Sie an das letzte Mal zurückdenken, als sie ein Lernprogramm genutzt haben, um was ging es da genau? Nennen Sie mir bitte das Thema möglichst genau!**

*Alternativ ist auch die Nennung des Namens des Selbstlernprogramms möglich.*



goto 31147

#### Variablen

t272804_O	Selbstlernprogramm: Inhalt	pTarget
t272804_g1	Selbstlernprogramm: Inhalt (Kurskennziffer)	pTarget

Bedingung: [31144<>.]

**31147 Haben Sie diese Fachmesse/diesen Kongress eher aus beruflichen Gründen oder eher aus privatem Interesse besucht?**

Bedingung: [31145<>.]

**31147 Haben Sie diesen Fachvortrag eher aus beruflichen Gründen oder eher aus privatem Interesse besucht?**

Bedingung: [31146<>.]

**31147 Haben Sie dieses Lernprogramm eher aus beruflichen Gründen oder eher aus privatem Interesse genutzt?**

aus beruflichen Gründen [1] ☐

aus privatem Interesse [2] ☐

sowohl als auch [3] ☐

Angabe verweigert [-97] ☐

Weiß nicht [-98] ☐

#### Variablen

t279840_w1	Fachmesse/Kongress: berufliche/private Gründe	pTarget
t279840_w2	Fachvortrag: berufliche/private Gründe	pTarget
t279840_w3	Selbstlernprogramm: berufliche/private Gründe	pTarget

Bedingung: [31144<>.]

**31148** Inwieweit trifft es zu, dass Sie bei dieser Fachmesse/diesem Kongress viel Neues gelernt haben? Trifft das zu, eher zu, eher nicht zu oder gar nicht zu?

Bedingung: [31145<>.]

**31148** Inwieweit trifft es zu, dass Sie bei diesem Fachvortrag viel Neues gelernt haben? Trifft das zu, eher zu, eher nicht zu oder gar nicht zu?

Bedingung: [31146<>.]

**31148** Inwieweit trifft es zu, dass Sie mit diesem Lernprogramm viel Neues gelernt haben? Trifft das zu, eher zu, eher nicht zu oder gar nicht zu?

trifft zu [1] ☐

trifft eher zu [2] ☐

trifft eher nicht zu [3] ☐

trifft nicht zu [4] ☐

Angabe verweigert [-97] ☐

Weiß nicht [-98] ☐

*if (31144<>. & 31141=1) goto 31145*

*if (31144<>. & 31141<>1 & 31143=1) goto 31146*

*if (31144<>. & 31141<>1 & 31143<>1) goto 32101 [AUTOAUSFÜLLEN zwb6]*

*if (31145<>. & 31143=1) goto 31146*

#### Variablen

t272802_v1w1	Fachmesse/Kongress: Neues gelernt	pTarget
t272802_v1w2	Fachvortrag: Neues gelernt	pTarget
t272802_v1w3	Selbstlernprogramm: Neues gelernt	pTarget

**35KU**

35102 [AUTO] Modul und Aktivität		
dieses Wehrdienstes [251]	<input type="checkbox"/>	
dieses Zivildienstes [252]	<input type="checkbox"/>	
dieses Freiwilligen Sozialen, Ökologischen oder Europäischen Jahres [254]	<input type="checkbox"/>	
dieser Tätigkeit [260]	<input type="checkbox"/>	
dieses Volontariats [261]	<input type="checkbox"/>	
dieses Traineeprogramms [262]	<input type="checkbox"/>	
dieses Anerkennungsjahres [263]	<input type="checkbox"/>	
dieses pharmazeutischen Praktikums [264]	<input type="checkbox"/>	
dieser Stelle als Arzt im Praktikum [265]	<input type="checkbox"/>	
dieses Praktikums [266]	<input type="checkbox"/>	
dieser ABM-Stelle [267]	<input type="checkbox"/>	
dieses Ein-Euro-Jobs/dieser Arbeitsgelegenheit [268]	<input type="checkbox"/>	
dieses Referendariat [269]	<input type="checkbox"/>	
dieser Arbeitslosigkeit [27]	<input type="checkbox"/>	
dieser Elternzeit (dieses Mutterschutzes/Erziehungsurlaubs/Babyjahres) [29]	<input type="checkbox"/>	
dieser Zeit als Hausfrau/Hausmann [306]	<input type="checkbox"/>	
dieser Krankheit /vorübergehenden Arbeitsunfähigkeit [308]	<input type="checkbox"/>	
dieser Zeit als Rentner [309]	<input type="checkbox"/>	
dieser Ferien/dieses Urlaubs [310]	<input type="checkbox"/>	
dieser Zeit [999]	<input type="checkbox"/>	
Variablen		
t278000	Modul und Aktivität	spCourses

#### 35104 [AUTO] Startdatum Episode

|\_\_|\_\_| [Monat]

Range: 0 - 32

|\_\_|\_\_|\_\_|\_\_| [Jahr]

Range: 1,900 - 9,999

##### Variablen

t27800a	Startdatum Episode (Monat)	spCourses
t27800b	Startdatum Episode (Jahr)	spCourses

#### 35105 [AUTO] Enddatum Episode

|\_\_|\_\_| Monat

Range: 1 - 12

|\_\_|\_\_|\_\_|\_\_| Jahr

Range: 1,900 - 9,999

##### Variablen

t27800c	Enddatum Episode (Monat)	spCourses
t27800d	Enddatum Episode (Jahr)	spCourses

#### 35106 [AUTO] Episode dauert an

ja [1] ☐

nein [2] ☐

Angabe verweigert [-97] ☐

Weiß nicht [-98] ☐

##### Variablen

t27800e	Episode dauert an	spCourses
---------	-------------------	-----------

Bedingung: [35106=1]

**35107** Nun habe ich ein paar Fragen zu den Lehrgängen und Kursen, die Sie während <35102 (Wertelabel)> besucht haben. An wie vielen Lehrgängen oder Kursen haben Sie seit dem letzten Interview bis heute teilgenommen?

Bedingung: [35106<>1]

**35107** Nun habe ich ein paar Fragen zu den Lehrgängen und Kursen, die Sie während <35102 (Wertelabel)> besucht haben. An wie vielen Lehrgängen oder Kursen haben Sie seit dem letzten Interview bis <35105> teilgenommen?

<<Bei Nachfragen: Kurse, die vor dem letzten Interview begonnen haben, sollen mitgezählt werden.>>

|\_|\_|\_|

keine Kurse seit dem letzten Interview [-6]

☐

Range: 0 - 99

if (35107>0) goto 35108

if (35107=-6,-7,-8) goto filthilf

Variablen

t271000

Anzahl der besuchten Lehrgänge/Kurse

spCourses

**35108** [35107=1] Wie viele Stunden dauerte dieser Kurs/Lehrgang insgesamt?  
[35107>1] Wenn Sie diese Lehrgänge und Kurse zusammen nehmen: Wie viele Stunden dauerten diese insgesamt?

<<Gesamtdauer notfalls schätzen lassen! Bei Nachfragen: Auch Stunden, die früher als vor einem Jahr stattgefunden haben, mitzählen.>>

|\_|\_|\_|\_|

999 und mehr [999]

☐

Range: 0 - 999

goto [AUTOAUSFÜLLEN zku2] 35109

Variablen

t271001

Gesamtdauer der Lehrgänge und Kurse

spCourses

**35110** [35107=1] Um was ging es in diesem Kurs/Lehrgang genau?  
 [35107>1 & 35109=1] Um was ging es in diesen Kursen/Lehrgängen genau? Beginnen Sie bitte mit dem Kurs/Lehrgang, den Sie während <35102(Wertelabel)> zuletzt gemacht haben.  
 [35107>1 & 35109>1] Nun zu dem Kurs/Lehrgang, den Sie davor gemacht haben. Um was ging es bei diesem Kurs/Lehrgang genau?

<<So detailliert wie möglich erfassen; bei globalen Angaben wie "berufliche Weiterbildung" nach konkreten Inhalten nachfragen.>>



```
if (35110<>-7,-8 & 35107=1) goto 35112
if (35110<>-7,-8 & 35107>1) goto 35111
if (35110=-7 & 35107=1) goto 35112
if (35110=-7 & 35107>1) goto 35111
if (35110=-8 & 35107=1) goto 35112
if (35110=-8 & 35107>1) goto 35111
```

#### Variablen

t272011_g13w1	Kursinhalt (Kurskennziffer)	spCourses
t272011_w1R	Kursinhalt	spCourses
t272011_g13w2	Kursinhalt (Kurskennziffer)	spCourses
t272011_w2R	Kursinhalt	spCourses
t272011_g13w3	Kursinhalt (Kurskennziffer)	spCourses
t272011_w3R	Kursinhalt	spCourses

#### 35111 Wie viele Stunden dauerte dieser Kurs/Lehrgang insgesamt?

<<Dauer notfalls schätzen lassen!>>

999 und mehr [999] ☐

Angabe verweigert [-97] ☐

Weiß nicht [-98] ☐

#### Variablen

t271011_w1	Kursdauer (Stunden)	spCourses
t271011_w2	Kursdauer (Stunden)	spCourses
t271011_w3	Kursdauer (Stunden)	spCourses

<b>35112 Besuchen Sie diesen Kurs/Lehrgang heute immer noch?</b>	
ja, Kurs findet noch statt [1]	<input type="checkbox"/>
nein [2]	<input type="checkbox"/>
Angabe verweigert [-97]	<input type="checkbox"/>
Weiß nicht [-98]	<input type="checkbox"/>
if (35112=1) goto filthilf if (35112=2,-7,-8) goto 35113	

Variablen		
t271012_w1	Kurs dauert an	spCourses
t271012_w2	Kurs dauert an	spCourses
t271012_w3	Kurs dauert an	spCourses

<b>35113 Haben Sie diesen Kurs/Lehrgang vorzeitig abgebrochen oder bis zum Ende teilgenommen?</b>	
vorzeitig abgebrochen [1]	<input type="checkbox"/>
bis zum Ende teilgenommen [2]	<input type="checkbox"/>
Angabe verweigert [-97]	<input type="checkbox"/>
Weiß nicht [-98]	<input type="checkbox"/>
goto filthilf	

Variablen		
t271013_w1	Kursabbruch	spCourses
t271013_w2	Kursabbruch	spCourses
t271013_w3	Kursabbruch	spCourses

## **32QS2**

**32120 Wie viel Zeit verbringen Sie durchschnittlich an einem Arbeitstag während ihrer Arbeitszeit damit zu lesen? Denken Sie dabei bitte auch an Dinge wie Berichte, Emails, Arbeitsanweisungen, Zeitungen oder Texte im Internet.**

<<Bitte "0" eintragen, wenn Lesen nicht zur beruflichen Tätigkeit des Befragten gehört.

Hier sollen alle möglichen Lesegelegenheiten erfasst werden.

Falls ZP mehrere berufliche Tätigkeiten ausübt, bitte Gesamtlesezeit angeben.>>

|\_|\_| Stunden

Range: 0 - 99

|\_|\_| Minuten

Range: 0 - 99

if (32120<>-7,-8 & 32120>00:00) goto 32121  
if (32120<>-7,-8 & 32120=00:00) goto 32124  
if (32120=-7,-8) goto 32124

Variablen

t34001f_g1	Quantität Lesen - Beruf: Stunden	pTarget
------------	----------------------------------	---------

**32121 Und in welcher Sprache lesen Sie während Ihrer Arbeitszeit?**

<<Antwortvorgaben vorlesen  
Kategorien 3 und 4 ("meistens in einer anderen Sprache" oder "nur in einer anderen Sprache") auch dann verwenden, wenn die Zielperson in mehreren nichtdeutschen Sprachen liest.>>

Nur in Deutsch [1] ☐

Meistens in Deutsch [2] ☐

Meistens in einer anderen Sprache [3] ☐

Nur in einer anderen Sprache [4] ☐

Angabe verweigert [-97] ☐

Weiß nicht [-98] ☐

if (32121=1) goto 32124  
if (32121=2,3,4) goto 32123  
if (32121=-7,-8) goto 321224

Variablen

t418000	Sprache lesen - Beruf	pTarget
---------	-----------------------	---------



Bedingung: [32121=2]

**32123 Und in welcher anderen Sprache lesen Sie noch?**

Bedingung: [32121=3,4]

**32123 Und welche (andere) Sprache ist das?**

<<Falls in mehreren anderen Sprachen gelesen wird, hier bitte die nennen, in der am häufigsten gelesen wird>>

Sprachliste [999997] ☐

Sprache nicht in Liste [-96] ☐

Angabe verweigert [-97] ☐

Weiß nicht [-98] ☐

if (32123=[Sprachliste]) goto 32124

if (32123=-6) goto 32123a

if (32123=-7,-8) goto 32124

**Variablen**

t418001_g1R	Sprache Lesen - Beruf (ISO 639.2)	pTarget
t418001_g2	Sprache Lesen - Beruf (kategorisiert)	pTarget

**32124 Wie viel Zeit verbringen Sie im Durchschnitt täglich damit, in Ihrer Freizeit zu lesen?**

Bitte "0" eintragen, wenn der Befragte nicht in der Freizeit liest.

Hier sollen alle möglichen Textsorten erfasst werden (auch Internet, Emails, etc.)

Wenn an arbeitsfreien Tagen mehr gelesen wird als an Arbeitstagen, bitte die durchschnittliche Lesedauer angeben.

|\_\_|\_\_| Stunden

Range: 0 - 99

|\_\_|\_\_| Minuten

Range: 0 - 99

if (32124<>-7,-8 & 31124>00:00) goto 32125

if (32124<>-7,-8 & 31124=00:00) goto 32127

if (32124=-7,-8) goto 32127

**Variablen**

t34001e_g1	Quantität Lesen - Freizeit: Stunden	pTarget
------------	-------------------------------------	---------

#### 32125 Und in welcher Sprache lesen Sie in Ihrer Freizeit?

<<Antwortvorgaben vorlesen.

Kategorien 3 und 4 ("meistens in einer anderen Sprache" oder "nur in einer anderen Sprache") auch dann verwenden, wenn die Zielperson in mehreren nichtdeutschen Sprachen liest.>>

Nur in Deutsch [1] ☐

Meistens in Deutsch [2] ☐

Meistens in einer anderen Sprache [3] ☐

Nur in einer anderen Sprache [4] ☐

Angabe verweigert [-97] ☐

Weiß nicht [-98] ☐

if (32125=1) goto 32127  
if (32125=2,3,4) goto 32126  
if (32125=-7,-8) goto 32127

#### Variablen

t418010	Sprache lesen - Freizeit	pTarget
---------	--------------------------	---------

Bedingung: [32125=2]

#### 32126 Und in welcher anderen Sprache lesen Sie noch?

Bedingung: [32125=3,4]

#### 32126 Und welche (andere) Sprache ist das?

<<Falls in mehreren anderen Sprachen gelesen wird, hier bitte die nennen, in der am häufigsten gelesen wird>>

Sprachliste [999997] ☐

Sprache nicht in Liste [-96] ☐

Angabe verweigert [-97] ☐

Weiß nicht [-98] ☐

if (32126=[Sprachliste]) goto 32127  
if (32126=-6) goto 32126a  
if (32126=-7,-8) goto 32127

#### Variablen

t418011_g1R	Sprache Lesen - Freizeit (ISO 639.2)	pTarget
-------------	--------------------------------------	---------

t418011_g2	Sprache Lesen - Freizeit (kategorisiert)	pTarget
------------	--	---------

<b>32127    Wie viele Bücher gibt es bei Ihnen zu Hause ungefähr? Als Hilfestellung: auf einen Meter Regalbrett passen ungefähr 40 Bücher.</b>		
<i>Antwortvorgaben vorlesen. Damit sind Bücher von allen Personen gemeint, die mit Ihnen gemeinsam leben und wirtschaften. Bei Bedarf: Zeitungen und Zeitschriften nicht mitrechnen.</i>		
0 bis 10 Bücher [1]	<input type="checkbox"/>	
11 bis 25 Bücher [2]	<input type="checkbox"/>	
26 bis 100 Bücher [3]	<input type="checkbox"/>	
101 bis 200 Bücher [4]	<input type="checkbox"/>	
201 bis 500 Bücher [5]	<input type="checkbox"/>	
mehr als 500 Bücher [6]	<input type="checkbox"/>	
Angabe verweigert [-97]	<input type="checkbox"/>	
Weiß nicht [-98]	<input type="checkbox"/>	

Variablen		
t34005a	Anzahl Bücher	pTarget

**32128 [ITEMBAT] Gibt es bei Ihnen zu Hause**

&lt;&lt;Mehrfachnennungen möglich.&gt;&gt;

nichts davon [-5]	<input type="checkbox"/>				
Angabe verweigert [-97]	<input type="checkbox"/>				
Weiß nicht [-98]	<input type="checkbox"/>				
	nicht genannt [0]	genannt [1]	nichts davon [-5]	Angabe verweigert [- 97]	Weiß nicht [- 98]
klassische Literatur, z.B. von Goethe?	<input type="checkbox"/>	<input type="checkbox"/>	<input type="checkbox"/>	<input type="checkbox"/>	<input type="checkbox"/>
nichts davon [-5]	<input type="checkbox"/>				
Angabe verweigert [-97]	<input type="checkbox"/>				
Weiß nicht [-98]	<input type="checkbox"/>				
Bücher mit Gedichten?	<input type="checkbox"/>	<input type="checkbox"/>	<input type="checkbox"/>	<input type="checkbox"/>	<input type="checkbox"/>
nichts davon [-5]	<input type="checkbox"/>				
Angabe verweigert [-97]	<input type="checkbox"/>				
Weiß nicht [-98]	<input type="checkbox"/>				
Kunstwerke, z.B. Gemälde?	<input type="checkbox"/>	<input type="checkbox"/>	<input type="checkbox"/>	<input type="checkbox"/>	<input type="checkbox"/>

Variablen		
t34006d	klassische Literatur	pTarget
t34006e	Bücher mit Gedichten?	pTarget
t34006f	Kunstwerke, z.B. Gemälde?	pTarget

32129 [ITEMBAT] Nun geht es um weitere Aktivitäten, die man in seiner Freizeit ausüben kann. Wie oft haben Sie in den letzten 12 Monaten folgende Dinge getan:							
<<Antwortvorgaben nur das erste Mal vorlesen, ansonsten bei Bedarf.>>							
Angabe verweigert [-97] <input type="checkbox"/>							
Weiß nicht [-98] <input type="checkbox"/>							
	nie [1]	einmal [2]	2- bis 3-mal [3]	4- bis 5-mal [4]	mehr als 5-mal [5]	Angabe verweigert [-97]	Weiß nicht [-98]
ein Museum oder eine Kunstaussstellung besucht?	<input type="checkbox"/>	<input type="checkbox"/>	<input type="checkbox"/>	<input type="checkbox"/>	<input type="checkbox"/>	<input type="checkbox"/>	<input type="checkbox"/>
Angabe verweigert [-97] <input type="checkbox"/>							
Weiß nicht [-98] <input type="checkbox"/>							
im Kino einen Film gesehen?	<input type="checkbox"/>	<input type="checkbox"/>	<input type="checkbox"/>	<input type="checkbox"/>	<input type="checkbox"/>	<input type="checkbox"/>	<input type="checkbox"/>
Angabe verweigert [-97] <input type="checkbox"/>							
Weiß nicht [-98] <input type="checkbox"/>							
eine Oper, ein Ballett oder ein klassisches Konzert besucht?	<input type="checkbox"/>	<input type="checkbox"/>	<input type="checkbox"/>	<input type="checkbox"/>	<input type="checkbox"/>	<input type="checkbox"/>	<input type="checkbox"/>
Angabe verweigert [-97] <input type="checkbox"/>							
Weiß nicht [-98] <input type="checkbox"/>							
ein Theater besucht?	<input type="checkbox"/>	<input type="checkbox"/>	<input type="checkbox"/>	<input type="checkbox"/>	<input type="checkbox"/>	<input type="checkbox"/>	<input type="checkbox"/>
Angabe verweigert [-97] <input type="checkbox"/>							
Weiß nicht [-98] <input type="checkbox"/>							
ein Rock- oder Popkonzert besucht?	<input type="checkbox"/>	<input type="checkbox"/>	<input type="checkbox"/>	<input type="checkbox"/>	<input type="checkbox"/>	<input type="checkbox"/>	<input type="checkbox"/>
goto 32130a							
Variablen							
t34009a	Partizipation an Hochkultur: Museum, Kunstaussstellung					pTarget	
t34009b	Partizipation an Hochkultur: Kino					pTarget	
t34009c	Partizipation an Hochkultur: Oper, Ballett, klassisches Konzert					pTarget	
t34009d	Partizipation an Hochkultur: Theater					pTarget	
t34009e	Partizipation an Hochkultur: Rock-, Popkonzert					pTarget	

#### 32130a Spielen Sie ein Musikinstrument oder singen Sie, z.B. im Chor?

<<Bei Rückfragen: Es geht hier darum, ob Sie heute noch ab und zu ein Instrument spielen, nicht darum, ob Sie irgendwann einmal ein Instrument gelernt haben.

Bei Rückfragen: Musizieren am Computer zählt nicht dazu.>>

nein [0] ☐

ja [1] ☐

Angabe verweigert [-97] ☐

Weiß nicht [-98] ☐

if (32130a=0) goto 32131a

if (32130a=1) goto 32130

if (32130a=-7,-8) goto 32131a

#### Variablen

t34009i	Aktiv musizieren	pTarget
---------	------------------	---------

#### 32130 Wie oft haben Sie im vergangenen MONAT musiziert, also ein Musikinstrument gespielt oder gesungen?

<<Bei Rückfragen: Musizieren am Computer zählt nicht dazu>>

|\_|\_|\_| Mal

Range: 0 - 99

goto 32131a

#### Variablen

t34009j	Häufigkeit aktiv musizieren	pTarget
---------	-----------------------------	---------

#### 32131a Hören sie klassische Musik?

<<Hier sind alle Gelegenheiten gemeint, bei denen man klassische Musik hören kann: zu Hause, unterwegs oder im Konzert.

Bei Bedarf: Unter klassischer Musik verstehen wir ernste Musik, wie bspw. von Stücke von Mozart oder Bach.>>

nein [0] ☐

ja [1] ☐

Angabe verweigert [-97] ☐

Weiß nicht [-98] ☐

if (32131a=0) goto 32132

if (32131a=1) goto 32131

if (32131a=-7,-8) goto 32132

#### Variablen

t34009k	Klassische Musik hören	pTarget
---------	------------------------	---------

**32131 Und wenn Sie an die vergangene WOCHE denken, wie oft haben Sie klassische Musik gehört?**

<<Hier sind alle Gelegenheiten gemeint, bei denen man klassische Musik hören kann: zu Hause, unterwegs oder im Konzert.

Bei Bedarf: Unter klassischer Musik verstehen wir ernste Musik, wie bspw. von Stücke von Mozart oder Bach.>>

|\_|\_|\_| Mal

Range: 0 - 99

goto 32132

**Variablen**

t34009h	Häufigkeit klassische Musik hören	pTarget
---------	-----------------------------------	---------

**32132 [ITEMBAT] Wie oft kommt es im Allgemeinen vor, dass Sie mit anderen über folgende Dinge diskutieren?**

<<Antwortvorgaben nur das erste Mal vorlesen, ansonsten bei Bedarf.>>

Angabe verweigert [-97] ☐

Weiß nicht [-98] ☐

	täglich [1]	mehrmals in der Woche [2]	einmal in der Woche [3]	mehrmals im Monat [4]	selten oder nie [5]	Angabe verweiger t [-97]	Weiß nicht [-98]
über politische oder soziale Fragen?	<input type="checkbox"/>	<input type="checkbox"/>	<input type="checkbox"/>	<input type="checkbox"/>	<input type="checkbox"/>	<input type="checkbox"/>	<input type="checkbox"/>

Angabe verweigert [-97] ☐

Weiß nicht [-98] ☐

	täglich [1]	mehrmals in der Woche [2]	einmal in der Woche [3]	mehrmals im Monat [4]	selten oder nie [5]	Angabe verweiger t [-97]	Weiß nicht [-98]
über Bücher?	<input type="checkbox"/>	<input type="checkbox"/>	<input type="checkbox"/>	<input type="checkbox"/>	<input type="checkbox"/>	<input type="checkbox"/>	<input type="checkbox"/>

Angabe verweigert [-97] ☐

Weiß nicht [-98] ☐

	täglich [1]	mehrmals in der Woche [2]	einmal in der Woche [3]	mehrmals im Monat [4]	selten oder nie [5]	Angabe verweiger t [-97]	Weiß nicht [-98]
über Kunstwerke oder Kunst im Allgemeinen?	<input type="checkbox"/>	<input type="checkbox"/>	<input type="checkbox"/>	<input type="checkbox"/>	<input type="checkbox"/>	<input type="checkbox"/>	<input type="checkbox"/>

goto [AUTOAUSFÜLLEN zqs2\_2] 32108

**Variablen**

t34010f	Kulturelle Involviertheit politische, soziale Fragen	pTarget
t34010g	Kulturelle Involviertheit Bücher	pTarget
t34010h	Kulturelle Involviertheit Kunstwerke, Kunst	pTarget

<b>32108 Nun habe ich ein paar kurze Fragen zu Ihrer Gesundheit: Wie würden Sie Ihren Gesundheitszustand im Allgemeinen beschreiben?</b>	
<<Vorgaben vorlesen.>>	
sehr gut [1]	<input type="checkbox"/>
gut [2]	<input type="checkbox"/>
mittelmäßig [3]	<input type="checkbox"/>
schlecht [4]	<input type="checkbox"/>
sehr schlecht [5]	<input type="checkbox"/>
Angabe verweigert [-97]	<input type="checkbox"/>
Weiß nicht [-98]	<input type="checkbox"/>

Variablen		
t521000	Gesundheitszustand	pTarget

<b>32140 Zum alltäglichen Leben gehören für manche Personen auch Glaube und Religion. Wie ist das bei Ihnen? Unabhängig davon, ob Sie einer Religionsgemeinschaft angehören, für wie religiös halten Sie sich selbst?</b>	
<<Antwortvorgaben vorlesen>>	
gar nicht religiös [1]	<input type="checkbox"/>
eher nicht religiös [2]	<input type="checkbox"/>
eher religiös [3]	<input type="checkbox"/>
sehr religiös [4]	<input type="checkbox"/>
Angabe verweigert [-97]	<input type="checkbox"/>
Weiß nicht [-98]	<input type="checkbox"/>

Variablen		
t435000	Religiosität Selbsteinschätzung	pTarget



<b>32141    Gehören Sie einer Konfession oder Religion an?</b>	
ja [1]	<input type="checkbox"/>
nein [2]	<input type="checkbox"/>
Angabe verweigert [-97]	<input type="checkbox"/>
Wei nicht [-98]	<input type="checkbox"/>
if (32141=1) goto 32142 if (32141=2,-7,-8 & 32140=3,4) goto 32145  if (32141=2,-7,-8 & 32140=1,2,-7,-8) goto [AUTOAUSFÜLLEN zqs2_5] 32206	

Variablen		
t435010	Religionszugehörigkeit	pTarget

<b>32142    Welcher Konfession oder Religion gehören Sie an?</b>	
<<Antwortvorgaben vorlesen>>	
einer christlichen [1]	<input type="checkbox"/>
der jüdischen [2]	<input type="checkbox"/>
einer muslimischen [3]	<input type="checkbox"/>
einer anderen [4]	<input type="checkbox"/>
Angabe verweigert [-97]	<input type="checkbox"/>
Wei nicht [-98]	<input type="checkbox"/>
if (32142=1) goto 32143 if (32142=2 & 32140=2,3,4) goto 32145 if (32142=2 & 32140=1,-7,-8) goto [AUTOAUSFÜLLEN zqs2_5] 32206 if (32142=3) goto 32144 if (32142=4,-7,-8 & 32140=2,3,4) goto 32145 if (32142=4,-7,-8 & 32140=1,-7,-8) goto [AUTOAUSFÜLLEN zqs2_5] 32206	

Variablen		
t435020	Religionsgemeinschaft	pTarget

<b>32143 Sind Sie römisch-katholisch, evangelisch, orthodox oder Angehörige/r einer anderen christlichen Religionsgemeinschaft?</b>	
römisch-katholisch [1]	<input type="checkbox"/>
evangelisch, protestantisch [2]	<input type="checkbox"/>
orthodox (z.B. griechisch- oder russisch-orthodox) [3]	<input type="checkbox"/>
Angehörige(r) einer anderen christlichen Religionsgemeinschaft [4]	<input type="checkbox"/>
Angabe verweigert [-97]	<input type="checkbox"/>
Weiß nicht [-98]	<input type="checkbox"/>
if (32140=2,3,4) goto 32145 if (32140=1,-7,-8) goto [AUTOAUSFÜLLEN zqs2_5] 32206	

Variablen		
t435040	Details Christliche Religionsgemeinschaft	pTarget

<b>32144 Sind Sie Sunnit/in, Schiit/in, Alevit/in oder Angehörige/r einer anderen muslimischen Religionsgemeinschaft?</b>	
Sunnit(in) [1]	<input type="checkbox"/>
Schiit(in) [2]	<input type="checkbox"/>
Alevit(in) [3]	<input type="checkbox"/>
Angehörige einer anderen muslimischen Religionsgemeinschaft [4]	<input type="checkbox"/>
Angabe verweigert [-97]	<input type="checkbox"/>
Weiß nicht [-98]	<input type="checkbox"/>
if (32140=2,3,4) goto 32145 if (32140=1,-7,-8) goto [AUTOAUSFÜLLEN zqs2_5] 32206	

Variablen		
t435050	Details Muslimische Religionsgemeinschaft	pTarget

32145 Wie häufig beten Sie?	
Jeden Tag [1]	<input type="checkbox"/>
Mehr als einmal in der Woche [2]	<input type="checkbox"/>
Einmal in der Woche [3]	<input type="checkbox"/>
Mehrmals im Monat [4]	<input type="checkbox"/>
Mehrmals im Jahr [5]	<input type="checkbox"/>
Seltener [6]	<input type="checkbox"/>
Nie [7]	<input type="checkbox"/>
Angabe verweigert [-97]	<input type="checkbox"/>
Weiß nicht [-98]	<input type="checkbox"/>
goto [AUTOAUSFÜLLEN zqs2_5] 32206	

Variablen		
t435060	Religiosität: Gebete	pTarget

32206 Bei den folgenden Fragen geht es um Ihre Kindheit. Mit wie vielen Geschwistern sind Sie aufgewachsen?	
<<Gemeint sind die Geschwister, mit denen man den größten Teil der Kindheit bis 15 Jahre verbracht hat. Dabei sind auch Stief-/ Halb-/ oder Adoptivgeschwister gemeint>>	
_ _ _ _	
Range: 0 - 99	
if (32206>0) goto 32207 if (32206=0,-7,-8) goto 32301	

Variablen		
t732101	Zahl der Geschwister	pTarget

32207 Und wie viele davon sind älter als Sie selbst?	
_ _ _ _ _ _ _	
goto 32301	

Variablen		
t732102	Zahl der älteren Geschwister	pTarget

#### 32301 Nun einige Fragen zu Ihrem Haushalt. Wie viele Personen leben derzeit mit Ihnen zusammen in einem Haushalt - Sie selbst und die Kinder mit eingerechnet?

Bei Unklarheiten: Damit sind alle Personen gemeint, die mit Ihnen gemeinsam leben und wirtschaften.

|\_|\_|\_|\_| Anzahl Personen im Haushalt

Range: 1 - 99

if (32301<>-7,-8 & 32301=1) goto [AUTOAUSFÜLLEN zqs2\_7] 32313

if (32301<>-7,-8 & 32301 > 1) goto 32302

if (32301=-7,-8) goto [AUTOAUSFÜLLEN zqs2\_7] 32313

#### Variablen

t741001

Haushaltsgröße

pTarget

#### 32302 [MF] Und mit wem wohnen Sie zurzeit in Ihrem Haushalt zusammen?

<<Vorgaben vorlesen. (Mehrfachnennung)>>

Angabe verweigert [-97]

☐

Weiß nicht [-98]

☐

nicht genannt  
[0]

genannt [1]

Angabe  
verweigert [-  
97]

Weiß nicht [-  
98]

mit Ehepartner(in) / Partner(in)

☐
☐
☐
☐

Angabe verweigert [-97]

☐

Weiß nicht [-98]

☐

mit Ihren eigenen Kindern /  
Pflegekindern / Adoptivkindern

☐
☐
☐
☐

Angabe verweigert [-97]

☐

Weiß nicht [-98]

☐

mit Kindern Ihres Partners / Ihrer  
Partnerin

☐
☐
☐
☐

Angabe verweigert [-97]

☐

Weiß nicht [-98]

☐

mit Mutter / Stiefmutter /  
Pflegemutter

☐
☐
☐
☐

Angabe verweigert [-97]

☐

Weiß nicht [-98]

☐

mit Vater / Stiefvater / Pflegevater

☐
☐
☐
☐

Angabe verweigert [-97]

☐

Weiß nicht [-98]

☐

mit Geschwistern

☐
☐
☐
☐

Angabe verweigert [-97]	<input type="checkbox"/>			
Weiß nicht [-98]	<input type="checkbox"/>			
mit Großeltern(teil)	<input type="checkbox"/>	<input type="checkbox"/>	<input type="checkbox"/>	<input type="checkbox"/>
Angabe verweigert [-97]	<input type="checkbox"/>			
Weiß nicht [-98]	<input type="checkbox"/>			
mit Enkel(n)	<input type="checkbox"/>	<input type="checkbox"/>	<input type="checkbox"/>	<input type="checkbox"/>
Angabe verweigert [-97]	<input type="checkbox"/>			
Weiß nicht [-98]	<input type="checkbox"/>			
mit Schwiegermutter / -vater / -eltern	<input type="checkbox"/>	<input type="checkbox"/>	<input type="checkbox"/>	<input type="checkbox"/>
Angabe verweigert [-97]	<input type="checkbox"/>			
Weiß nicht [-98]	<input type="checkbox"/>			
mit anderen Verwandten	<input type="checkbox"/>	<input type="checkbox"/>	<input type="checkbox"/>	<input type="checkbox"/>
Angabe verweigert [-97]	<input type="checkbox"/>			
Weiß nicht [-98]	<input type="checkbox"/>			
mit anderen, nicht verwandten Personen	<input type="checkbox"/>	<input type="checkbox"/>	<input type="checkbox"/>	<input type="checkbox"/>

Variablen		
t743021	Mitbewohner: mit Ehepartner(in) / Partner(in)	pTarget
t743022	Mitbewohner: mit Ihren eigenen Kindern / Pflegekindern / Adoptivkindern	pTarget
t743023	Mitbewohner: mit Kindern Ihres Partners / Ihrer Partnerin	pTarget
t743024	Mitbewohner: mit Mutter / Stiefmutter / Pflegemutter	pTarget
t743025	Mitbewohner: mit Vater / Stiefvater / Pflegevater	pTarget
t743026	Mitbewohner: mit Geschwistern	pTarget
t743027	Mitbewohner: mit Großeltern(teil)	pTarget
t743028	Mitbewohner: mit Enkel(n)	pTarget
t743029	Mitbewohner: mit Schwiegermutter / -vater / -eltern	pTarget
t743030	Mitbewohner: mit anderen Verwandten	pTarget
t743031	Mitbewohner: mit anderen, nicht verwandten Personen	pTarget



**32315 Können Sie mir jetzt noch sagen, ob es weniger als 500 EURO, 500 bis unter 1000 EURO oder mehr als 1000 EURO im Monat beträgt?**

<<Vorgaben vorlesen.

Bei Unklarheit bzgl. Nettoeinkommen: Bitte geben Sie die Summe an, die Sie nach Abzug der Steuern und Sozialabgaben erhalten haben.>>

weniger als 500 Euro [1] ☐

500 bis unter 1.000 Euro [2] ☐

1.000 bis unter 1.500 Euro [3] ☐

Angabe verweigert [-97] ☐

Weiß nicht [-98] ☐

goto [AUTOAUSFÜLLEN zqs2\_8] 32317

**Variablen**

t510012	monatl. Haushaltseinkommen, Klassen unter 1.500 Euro	pTarget
---------	--	---------

**32316 Können Sie mir jetzt noch sagen, ob es weniger als 2.000 EURO, 2.000 bis unter 2.500 EURO oder mehr als 2.500 EURO im Monat beträgt?**

<<Vorgaben vorlesen.

Bei Unklarheit bzgl. Nettoeinkommen: Bitte geben Sie die Summe an, die Sie nach Abzug der Steuern und Sozialabgaben erhalten haben.>>

1.500 bis unter 2.000 Euro [1] ☐

2.000 bis unter 2.500 Euro [2] ☐

2.500 Euro bis unter 3.000 Euro [3] ☐

Angabe verweigert [-97] ☐

Weiß nicht [-98] ☐

goto [AUTOAUSFÜLLEN zqs2\_8] 32317

**Variablen**

t510013	monatl. Haushaltseinkommen, Klassen 1.500 - 3.000 Euro	pTarget
---------	--	---------

#### 32316b Können Sie mir jetzt noch sagen, ob es weniger als 4.000 EURO, 4.000 bis unter 5.000 EURO oder mehr als 5.000 EURO im Monat beträgt?

<<Vorgaben vorlesen.

Bei Unklarheit bzgl. Nettoeinkommen: Bitte geben Sie die Summe an, die Sie nach Abzug der Steuern und Sozialabgaben erhalten haben.>>

3.000 bis unter 4.000 Euro [1]

☐

4.000 bis unter 5.000 Euro [2]

☐

5.000 Euro und mehr [3]

☐

Angabe verweigert [-97]

☐

Weiß nicht [-98]

☐

goto [AUTOAUSFÜLLEN zqs2\_8] 32317

#### Variablen

t510014

monatl. Haushaltseinkommen, Klassen über 3.000 Euro

pTarget

#### 32317 Welche Sprache sprechen Sie zuhause miteinander?

<<Vorgaben vorlesen. Kategorien 3 und 4 ("meistens eine andere Sprache" oder "nur eine andere Sprache") auch dann verwenden, wenn die Zielperson mehrere nichtdeutsche Sprachen spricht.>>

nur Deutsch [1]

☐

meistens Deutsch [2]

☐

meistens eine andere Sprache [3]

☐

nur eine andere Sprache [4]

☐

Angabe verweigert [-97]

☐

Weiß nicht [-98]

☐

if (32317=1 & ANY(h\_akt)=1) goto 32601

if (32317=1 & ALL(h\_akt)<>1) goto 32603

if (32317=2,3,4) goto 32318

if (32317=-7,-8 & ANY(h\_akt)=1) goto 32601

if (32317=-7,-8 & ALL(h\_akt)<>1) goto 32603

#### Variablen

t413500

Interaktionssprache - Haushalt

pTarget



Bedingung: [32317=2]

### 32318 Und in welcher anderen Sprache sprechen Sie zu Hause noch miteinander?

Bedingung: [32317=3,4]

### 32318 Welche (andere) Sprache ist das?

<<Falls mehrere nichtdeutsche Sprachen gesprochen werden, soll die Sprache angegeben werden, die am häufigsten gesprochen wird.>>

Sprachliste [999997] ☐

Sprache nicht in Liste [-96] ☐

Angabe verweigert [-97] ☐

Weiß nicht [-98] ☐

if (32318=[Sprachliste] & ANY(h\_akt)=1) goto 32601

if (32318=[Sprachliste] & ALL(h\_akt)<>1) goto 32603

if (32318=-6) goto 32319

if (32318=-7 & ANY(h\_akt)=1) goto 32601

if (32318=-7 & ALL(h\_akt)<>1) goto 32603

if (32318=-8 & ANY(h\_akt)=1) goto 32601

if (32318=-8 & ALL(h\_akt)<>1) goto 32603

#### Variablen

t413501_g1R	Interaktionssprache - Haushalt (ISO 639.2)	pTarget
t413501_g2	Interaktionssprache - Haushalt (kategorisiert)	pTarget

### 32601 Und welche Sprache sprechen Sie mit Ihren Kollegen?

<<Vorgaben bei Bedarf vorlesen.

Kategorien 3 und 4 ("meistens eine andere Sprache" oder "nur eine andere Sprache") auch dann verwenden, wenn die Zielperson mehrere nichtdeutsche Sprachen spricht.>>

nur Deutsch [1] ☐

meistens Deutsch [2] ☐

meistens eine andere Sprache [3] ☐

nur eine andere Sprache [4] ☐

habe keine Kollegen [-6] ☐

Angabe verweigert [-97] ☐

Weiß nicht [-98] ☐

if (32601=1) goto 32603

if (32601=2,3,4) goto 32602

if (32601=-6,-7,-8) goto 32603

#### Variablen

t412170	Sprachgebrauch - KollegInnen	pTarget
---------	------------------------------	---------

Bedingung: [32601=2]

#### 32602 Und in welcher anderen Sprache sprechen Sie noch mit Ihren Kollegen?

Bedingung: [32601=3,4]

#### 32602 Welche (andere) Sprache ist das?

<<Falls mehrere nichtdeutsche Sprachen gesprochen werden, soll die Sprache angegeben werden, die am häufigsten gesprochen wird.>>

Sprachliste [999997] ☐

Sprache nicht in Liste [-96] ☐

Angabe verweigert [-97] ☐

Weiß nicht [-98] ☐

if (32602=[Sprachliste]) goto 32603

if (32602=-6) goto 32602

if (32602=-7,-8) goto 32603

#### Variablen

t412171_g1R	Interaktionssprache - KollegInnen (ISO 639.2)	pTarget
t412171_g2	Interaktionssprache - KollegInnen (kategorisiert)	pTarget

#### 32603 Und welche Sprache sprechen Sie mit Ihrem besten Freund bzw. Ihrer besten Freundin?

<<Vorgaben bei Bedarf vorlesen.

Kategorien 3 und 4 ("meistens eine andere Sprache" oder "nur eine andere Sprache") auch dann verwenden, wenn die Zielperson mehrere nichtdeutsche Sprachen spricht.>>

nur Deutsch [1] ☐

meistens Deutsch [2] ☐

meistens eine andere Sprache [3] ☐

nur eine andere Sprache [4] ☐

Angabe verweigert [-97] ☐

Weiß nicht [-98] ☐

if (32603=1) goto 32520

if (32603=2,3,4) goto 32604

if (32603=-7,-8) goto 32520

#### Variablen

t412140	Interaktionssprache beste/r Freund/in	pTarget
---------	---------------------------------------	---------

Bedingung: [32603=2]

**32604 Und in welcher anderen Sprache sprechen Sie noch mit Ihrem besten Freund/Ihrer besten Freundin?**

Bedingung: [32603=3,4]

**32604 Welche (andere) Sprache ist das?**

<<Falls mehrere nichtdeutsche Sprachen gesprochen werden, soll die Sprache angegeben werden, die häufiger gesprochen wird.>>

Sprachliste [999997] ☐

Sprache nicht in Liste [-96] ☐

Angabe verweigert [-97] ☐

Weiß nicht [-98] ☐

if (32604=[Sprachliste] goto 32520

if (32604=-6) goto 32604b

if (32604=-7,-8) goto 32520

Variablen

t412141_g1R	Interaktionssprache - beste/r Freund/in (ISO 639.2)	pTarget
t412141_g2	Interaktionssprache - beste/r Freund/in (kategorisiert)	pTarget

**32520 Bitte schauen Sie jetzt nicht auf die Uhr. Ich hätte gerne zum Abschluss von Ihnen gewusst, wie viele Minuten dieses Interview Ihrer Einschätzung nach gedauert hat.**

|\_|\_|\_| Minuten

Range: 0 - 999

if (32520>0 & 20130<>-6&20131<>-6 & 20132<>4) goto 32521

if (32520>0 & (20130=-6 OR 20131=-6 OR 20132=4) ) goto 32510

if (32520=-7,-8) goto 32510

Variablen

th80308	Schätzung der Befragungsdauer	pTarget
---------	-------------------------------	---------

**32521 Haben Sie die Dauer geschätzt, oder haben Sie auf die Uhr geschaut?**

Dauer geschätzt [1] ☐

auf die Uhr geschaut [2] ☐

Angabe verweigert [-97] ☐

Weiß nicht [-98] ☐

goto 32510

Variablen

th80309	Schätzung oder auf die Uhr geschaut	pTarget
---------	-------------------------------------	---------

**36T1 Schnelles Lesen (alle)/Splitgruppen 1 und 3**

<b>T1102 [AUTO] Splitgruppe [splitPRE]</b>	
beide Tests, Heft Rechnen zuerst [1]	<input type="checkbox"/>
beide Tests, Heft Lesen zuerst [2]	<input type="checkbox"/>
nur Heft Rechnen [3]	<input type="checkbox"/>
nur Heft Lesen [4]	<input type="checkbox"/>

Variablen		
splitgr	Splitgruppe	MethodsCompetencies

Bedingung: [splitPRE=1,2]

**T1103** Ein besonderer Schwerpunkt unserer Studie sind Fähigkeiten und Kenntnisse, wie Lesen oder Rechnen. Wir alle haben sie erworben und verwenden sie auch täglich, aber doch in sehr unterschiedlichem Maße. Dabei interessiert uns besonders, wie wichtig diese Kenntnisse für verschiedene Lebenswege tatsächlich sind. Dazu möchte ich Ihnen jetzt drei Aufgabenhefte vorlegen. In den Heften werden Sie gebeten, Texte zu lesen und Fragen dazu zu beantworten oder etwas zu berechnen.

Bedingung: [splitPRE=3]

**T1103** Ein besonderer Schwerpunkt unserer Studie sind Fähigkeiten und Kenntnisse, wie Lesen oder Rechnen. Wir alle haben sie erworben und verwenden sie auch täglich, aber doch in sehr unterschiedlichem Maße. Dabei interessiert uns besonders, wie wichtig diese Kenntnisse für verschiedene Lebenswege tatsächlich sind. Dazu möchte ich Ihnen jetzt zwei Aufgabenhefte vorlegen. In den Heften werden Sie gebeten, etwas zu lesen oder zu berechnen.

Bedingung: [splitPRE=4]

**T1103** Ein besonderer Schwerpunkt unserer Studie sind Fähigkeiten und Kenntnisse, die wir täglich verwenden, wenn auch in sehr unterschiedlichem Maße. Dabei interessiert uns besonders, wie wichtig diese Kenntnisse für verschiedene Lebenswege tatsächlich sind. Hier geht es jetzt speziell um das Lesen. Dazu möchte ich Ihnen jetzt zwei Aufgabenhefte vorlegen. In den Heften werden Sie gebeten, Texte zu lesen und Fragen dazu zu beantworten.

<<Bei Weigerung ZP weiterzumachen: Versuchen Sie ZP zu überzeugen. Geben Sie nur dann Code 2 ein, wenn die Zielperson trotz all Ihrer Einwände unbedingt darauf besteht.>>

weiter mit Aufgabenheften [1] ☐

ZP weigert sich grundsätzlich, die Aufgabenhefte zu bearbeiten [2] ☐

if (T1103=1) goto T1104  
if (T1103=2) goto [AUTOAUSFÜLLEN zt\_2] 20421

Variablen		
tintro	Testintro	MethodsCompetencies

**T1104** Nun zum ersten Aufgabenheft. Wie Sie wissen, muss man manchmal sehr gründlich und langsam lesen, manchmal eher schnell. In unserem ersten Aufgabenheft geht es um schnelles Lesen. Wenn Sie normalerweise eine Brille tragen, sollten Sie diese auch jetzt benutzen.

<<Heft Schnelles Lesen herausnehmen, Personen-ID auf Deckblatt eintragen. Heft und 2 Stifte an ZP übergeben>>

Weiter zur nächsten Bildschirmseite [1]

☐

Variablen

tslintr

Intro Heft Schnelles Lesen

MethodsCompetencies

**T1105** In diesem Heft finden Sie eine Reihe von Sätzen. Der Inhalt der Sätze stimmt aber nicht immer. Ihre Aufgabe ist es, bei jedem Satz durch Ankreuzen zu markieren, ob er wahr oder falsch ist. Die Sätze kommen Ihnen vielleicht recht leicht, teilweise auch lustig vor. Stoßen Sie sich aber nicht an dem Inhalt der Sätze. Es geht beim Lesen eher um Schnelligkeit und weniger um Wissen.  
Um Ihnen die Aufgabe zu erklären, gehen wir die beiden Beispiele auf Seite 3 gemeinsam durch. Ich werde die Beispiele vorlesen, bitte lesen Sie leise mit. Bitte blättern Sie jetzt weiter auf Seite 3!

<<Nachfragen der ZP im Anschluss beantworten. Bitte ZP nur bis zu den Beispielen auf Seite 3 weiterblättern lassen.>>

Weiter zur nächsten Bildschirmseite [1]

☐

Variablen

tslanw1

Anleitung Heft Schnelles Lesen

MethodsCompetencies

**T1105a** **Beispiel 1: Während der Weihnachtsferien ist schulfrei.**  
Sie sehen hinter dem Satz zwei Kästchen. Wenn ein Satz wahr ist, kreuzen Sie bitte das linke Kästchen an, wenn er falsch ist, kreuzen Sie bitte das rechte Kästchen an. Was würden Sie also bei diesem Satz ankreuzen?

**Beispiel 2: Katzen und Mäuse gehören zur Familie der Fische.**

Wenn Sie einmal die falsche Antwort angekreuzt haben, übermalen Sie einfach das falsche Kreuz deutlich und kreuzen dann die richtige Lösung neu an. Das Ankreuzen muss nicht sehr schön sein, sollte aber schnell erfolgen.

Auf den nächsten zwei Seiten kommen viele solcher Sätze. Bitte bearbeiten Sie diese Sätze wie gerade besprochen. Wenn Sie mit einer Seite fertig sind, gehen Sie direkt zur nächsten Seite weiter. Sie haben insgesamt zwei Minuten Zeit. Lesen Sie bitte genau und versuchen Sie, so viele Sätze wie möglich zu bearbeiten.

<<Beim Durchgehen der Beispiele: Antworten abwarten und korrekte Antwort bestätigen oder falsche Antwort korrigieren.>>

Weiter zur nächsten Bildschirmseite [1]

☐

Variablen

tslanw2

Anleitung Heft Schnelles Lesen 2

MethodsCompetencies

#### T1106 Blättern Sie bitte um und beginnen Sie jetzt.

**[Stoppuhr-Funktion: Interviewer startet Uhr durch Eingabe von Code 1]**

<<Code 1 eingeben und bestätigen, wenn ZP mit den Aufgaben beginnt. ZP muss die Aufgaben alleine und vollkommen selbständig (auch ohne Hilfe Dritter) bearbeiten. Sie dürfen keine Lösungshilfen geben!

Falls sich ZP weigert, das Aufgabenheft zu bearbeiten: Versuchen Sie ZP zu überzeugen. Geben Sie nur dann Code 2 ein, wenn die Zielperson trotz all Ihrer Einwände unbedingt darauf besteht. >>

Start Stoppuhr Schnelles Lesen [1]

☐

ZP weigert sich, das Heft Schnelles Lesen zu bearbeiten [2]

☐

if (T1106=1) goto T1107

if (T1106=2 & splitPRE=1,3) goto [AUTOAUSFÜLLEN zt\_2] T1201

if (T1106=2 & splitPRE=2,4) goto [AUTOAUSFÜLLEN zt\_2] T1601

#### Variablen

tslz1

Start Zeitnahme Heft Schnelles Lesen

MethodsCompetencies

#### T1107 [Stoppuhr-Funktion: nach 2 Minuten ertönt Signal und STOPP]

**Wenn das Signal ertönt:**

**Jetzt ist die Zeit um. Bitte legen Sie jetzt den Stift weg. Vielen Dank fürs Ausfüllen!**

<<Nach Stoppsignal Heft einsammeln und sofort mit Code 1: Weiter zur nächsten Bildschirmseite.

Wenn ZP vor dem Stoppsignal mit der Bearbeitung fertig ist, bitte Heft einsammeln und ebenfalls sofort Code 1 eingeben. >>

Weiter zur nächsten Bildschirmseite [1]

☐

if (splitPRE=1,3) goto [AUTOAUSFÜLLEN zt\_2] T1201

if (splitPRE=2,4) goto [AUTOAUSFÜLLEN zt\_2] T1601

#### Variablen

tslz2

Ende Zeitnahme Heft Schnelles Lesen

MethodsCompetencies

**T1201** Jetzt kommen wir zum zweiten Aufgabenheft. In diesem Heft geht es um Zahlen und Rechnen. Der Umgang mit Zahlen kommt oft im Alltag vor: zum Beispiel beim Preisvergleich im Supermarkt oder beim Lesen von Statistiken in Zeitschriften.

Auf den folgenden Seiten finden Sie verschiedene Alltagssituationen, zu denen Ihnen Aufgaben gestellt werden. Sie haben für alle Aufgaben insgesamt eine halbe Stunde Zeit zur Bearbeitung. Bitte bearbeiten Sie das Heft möglichst ohne Unterbrechung.

Damit Sie wissen, wie die Aufgaben zu bearbeiten sind, lese ich Ihnen die Anleitung auf Seite 3 vor. Bitte schlagen Sie das Heft auf und lesen Sie mit.

<<Heft Rechnen herausnehmen, Personen-ID auf Deckblatt eintragen. Heft und Taschenrechner austeilen.

Die Anleitung ist für Rechnen/Mathe und Lesen identisch, d.h. es werden im Heft Rechnen auch Aufgabenformate und Inhalte erläutert, die nur im Heft Lesen vorkommen.

[T1106=2] Überzeugen Sie ZP von der Wichtigkeit, trotzdem das nächste Heft zu bearbeiten. Nutzen Sie ggf. das Argument, dass es sich dabei um etwas ganz anderes handelt: Es geht nicht mehr um Schnelligkeit, auch das Thema ist ein anderes: Zahlen und Rechnen. >>

Weiter zur nächsten Bildschirmseite [1]



Variablen		
tmatintro	Intro Rechnen	MethodsCompetencies

**T1202** Zuerst möchten wir Ihnen einige Hinweise zum Ausfüllen des Heftes geben.

- Bitte lesen Sie sich die Texte oder die Aufgaben gut durch und beantworten Sie dann die Fragen dazu. Sie dürfen dazu immer wieder im Text nachschauen!

- Es gibt vier Arten von Fragen. Im Folgenden sehen Sie, wie Sie diese Fragen beantworten können.

1. Es gibt Fragen, bei denen wir Ihnen mehrere Antworten vorgeben, von denen nur eine richtig ist. Kreuzen Sie bei diesen Fragen bitte deutlich das Kästchen vor der richtigen Antwort an. Sehen Sie sich jetzt das Beispiel dazu auf Seite 3 (oben) an.
2. Bei einem anderen Fragentyp müssen Sie für verschiedene Aussagen entscheiden, ob diese jeweils richtig oder falsch sind. Dazu kreuzen Sie bitte in jeder Zeile entweder „ja“ (oder „richtig“ oder „stimmt“) oder „nein“ (oder „falsch“ oder „stimmt nicht“) an. Sehen Sie sich nun das Beispiel dazu auf Seite 3 (unten) an.
3. Bei einigen Fragen sollen Sie verschiedene Überschriften zu Abschnitten zuordnen oder Ereignisse in die richtige Reihenfolge bringen. Dazu müssen Sie die passenden Buchstaben in die vorgesehenen Felder eintragen. Bitte sehen Sie sich das Beispiel dazu auf Seite 4 (oben) an.
4. Ist ein Lösungsfeld vorgegeben, so tragen Sie bitte Ihre Lösung dort ein! Sehen Sie sich jetzt das Beispiel dazu auf Seite 4 (unten) an.

\* Wenn Sie Ihre Lösung einmal ausbessern möchten, übermalen Sie das falsche Kreuz oder die falsche Antwort deutlich. Kreuzen Sie dann die richtige Lösung neu an beziehungsweise schreiben Sie ein neues Ergebnis in das Lösungsfeld! Sehen Sie sich bitte das Beispiel dazu auf Seite 5 an.

- Bitte bearbeiten Sie die Texte und Fragen in der Reihenfolge, in der sie im Heft sind.

- Sollten Sie eine bestimmte Frage nicht beantworten können, machen Sie einfach mit der nächsten Frage weiter. Wenn am Ende noch Zeit ist, können Sie natürlich noch einmal zu den ausgelassenen Fragen zurückblättern.

Einige der Fragen sind eher leicht und andere eher schwer, deswegen werden Sie vermutlich nicht alle Fragen beantworten können. Lassen Sie sich davon nicht verwirren, kaum jemand schafft alle Fragen. Es ist wichtig, dass Sie auch bei schweren Fragen versuchen, sie so gut wie möglich zu beantworten. Sie dürfen für die Fragen auch den Taschenrechner verwenden.

Falls Sie vor Ablauf der Bearbeitungszeit fertig sein sollten, haben Sie die Möglichkeit, Ihre Lösungen noch einmal zu überprüfen. Danach sagen Sie mir bitte Bescheid, dass Sie bei der STOPP-Seite (Seite 27) angekommen sind.

**Haben Sie noch Fragen dazu?**

<<Bei Bedarf Fragen zur Anleitung beantworten. Bei Fragen zum Taschenrechner nur zeigen, wo sich bestimmte Tasten befinden, nicht sämtliche Funktionen erklären.

Falls sich ZP weigert, die Anleitung zu lesen: Versuchen Sie ZP zu überzeugen. Geben Sie nur dann Code 2 ein, wenn die Zielperson trotz all Ihrer Einwände unbedingt darauf besteht. >>

ZP liest Anleitung mit [1]

☐

ZP weigert sich bereits, die Anleitung zu lesen [2]

☐

if (T1202=1) goto T1203

if (T1202=2 & splitPRE=1) goto [AUTOAUSFÜLLEN zt\_3] T1301

if (T1202=2 & splitPRE=3) goto [AUTOAUSFÜLLEN zt\_3] T1801

Variablen

tmatanw

Anleitung Rechnen

MethodsCompetencies



<b>T1203     Bitte beginnen Sie jetzt damit, die Aufgaben zu bearbeiten.</b> <b>[Stoppuhr-Funktion: Interviewer startet Uhr durch Eingabe von Code 1]</b>		
<<Code 1 eingeben und bestätigen, wenn ZP mit den Aufgaben beginnt. ZP muss die Aufgaben alleine und vollkommen selbständig (auch ohne Hilfe Dritter) bearbeiten. Sie dürfen keine Lösungshilfen geben!		
Falls sich ZP weigert, das Aufgabenheft zu bearbeiten: Versuchen Sie ZP zu überzeugen. Geben Sie nur dann Code 2 ein, wenn die Zielperson trotz all Ihrer Einwände unbedingt darauf besteht.>>		
Start Stoppuhr Rechnen [1]	<input type="checkbox"/>	
ZP weigert sich, das Heft Rechnen zu bearbeiten [2]	<input type="checkbox"/>	
if (T1203=1) goto [AUTOAUSFÜLLEN zt_3] T1401 if (T1203=2 & splitPRE=1) [AUTOAUSFÜLLEN zt_3] T1301 if (T1203=2 & splitPRE=3) [AUTOAUSFÜLLEN zt_3] T1801		
Variablen		
tmatz1	Start Zeitnahme Rechnen	MethodsCompetencies

<b>T1401     Findet die Befragung in der Wohnung/im Haus der Zielperson statt oder an einem anderen Ort?</b>		
<<Während ZP Test bearbeitet, Interviewerfragen zur Wohnumgebung ausfüllen.>>		
Wohnung/ Haus der Zielperson [1]	<input type="checkbox"/>	
anderer Ort [2]	<input type="checkbox"/>	
if (T1401=1) goto T1403 if (T1401=2) goto T1402		
Variablen		
iiw	Ort Interview	MethodsCompetencies

<b>T1405 Welcher Art sind die Wohngebäude, die - rechts und links sowie gegenüber - oder vor und hinter dem Wohnhaus gelegen sind, in dem die Zielperson wohnt? Also, wie sind die Nachbarwohngebäude zu charakterisieren?</b>		
<<Bitte anhand von Bildern in Interviewerhandbuch beantworten!>>		
Villen [1]	<input type="checkbox"/>	
Freistehende Ein- oder Zweifamilienhäuser [2]	<input type="checkbox"/>	
Einfamiliendoppelhäuser [3]	<input type="checkbox"/>	
Freistehende Mehrfamilienhäuser [4]	<input type="checkbox"/>	
Reihenhäuser [5]	<input type="checkbox"/>	
Zeilenbauweise (mehrgeschossige Wohnhäuser mit großzügigen Freiflächen, in Zeilen hintereinander angeordnet) [6]	<input type="checkbox"/>	
Terrassenhäuser (kompakt, durch Dachterrassen aufgelockert) [7]	<input type="checkbox"/>	
Wohnhochhäuser [8]	<input type="checkbox"/>	
Geschlossene Blockrandbebauung [9]	<input type="checkbox"/>	
Geschlossene Blockrandbebauung mit mehreren Höfen [10]	<input type="checkbox"/>	
Weiß nicht [-98]	<input type="checkbox"/>	
Variablen		
iwqdicht	Wohnquartier: Dichte	MethodsCompetencies

T1406 [MF] Welche Art von Gebäuden sind in unmittelbarer Nachbarschaft des Hauses, in dem die Zielperson wohnt?		
	genannt [1]	nicht genannt [0]
iwqnutz1. nur Wohngebäude	<input type="checkbox"/>	<input type="checkbox"/>
iwqnutz2. auch eine Ansammlung von mindestens 4 Läden mit Gütern für den täglichen Bedarf, die sich unter einem Dach befinden	<input type="checkbox"/>	<input type="checkbox"/>
iwqnutz3. auch Wohngebäude mit Läden/Kneipen	<input type="checkbox"/>	<input type="checkbox"/>
iwqnutz4. auch Fabrik(en)	<input type="checkbox"/>	<input type="checkbox"/>
iwqnutz5. auch mindestens ein Geschäfts-/Büro-(Hoch-)haus, öffentliche Einrichtungen	<input type="checkbox"/>	<input type="checkbox"/>
iwqnutz6. auch landwirtschaftlich genutzte Gebäude wie Stall, Scheune, Schuppen für Maschinen und Ähnliches	<input type="checkbox"/>	<input type="checkbox"/>

Variablen		
iwqnutz_1	Wohnquartier: Nutzung Wohngebäude	MethodsCompetencies
iwqnutz_2	Wohnquartier: Nutzung Ansammlung von mindestens 4 Läden	MethodsCompetencies
iwqnutz_3	Wohnquartier: Nutzung Wohngebäude mit Läden/Kneipen	MethodsCompetencies
iwqnutz_4	Wohnquartier: Nutzung Fabrik(en)	MethodsCompetencies
iwqnutz_5	Wohnquartier: Nutzung mindestens ein Geschäftshaus, öffentliche Einrichtungen	MethodsCompetencies
iwqnutz_6	Wohnquartier: Nutzung landwirtschaftlich genutzte Gebäude	MethodsCompetencies
iwqnutz_6_2	Wohnquartier: Nutzung landwirtschaftlich genutzte Gebäude	MethodsCompetencies

T1204 [Stoppuhr-Funktion: nach 28 Minuten ertönt Signal und STOPP]		
<p><b>Wenn das Signal ertönt:</b>  <b>Jetzt ist die Zeit um. Bitte legen Sie jetzt den Stift weg und blättern Sie zur Stopp-Seite (Seite 27).</b></p>		
<p>&lt;&lt;Nach Stoppsignal sofort mit Code 1: Weiter zur nächsten Bildschirmseite. Wenn ZP vor Zeitablauf fertig ist: Darauf hinweisen, dass noch Zeit ist und die ZP die Aufgaben noch einmal durchsehen kann. Möchte sie dies nicht oder ist sie auch damit vor Zeitablauf fertig: sofort Code 1 eingeben.&gt;&gt;</p>		
Weiter zur nächsten Bildschirmseite [1]		<input type="checkbox"/>
goto [AUTOAUSFÜLLEN zt_4]		

Variablen		
tmatz2	Ende Zeitnahme Rechnen	MethodsCompetencies

**T1205** Auf der nächsten Seite werden Sie um eine Einschätzung zu den gerade bearbeiteten Aufgaben gebeten. Bitte blättern Sie um auf Seite 29 und beantworten Sie diese Fragen.

<<Bitte darauf achten, dass die ZP nicht im Heft Rechnen zu den Aufgaben vor der STOPP-Seite zurückblättert.>>

Weiter zur nächsten Bildschirmseite [1]

☐

#### Variablen

tintro

Start Metakognition Rechnen

MethodsCompetencies

Bedingung: [splitPRE=1]

**T1206** Vielen Dank! Sie haben nun schon das zweite Aufgabenheft geschafft.

Bedingung: [splitPRE=3]

**T1206** Vielen Dank! Jetzt haben Sie alle Aufgabenhefte geschafft.

<<Heft Rechnen und Taschenrechner einsammeln.>>

Weiter zur nächsten Bildschirmseite [1]

☐

if (splitPRE=1) goto [AUTOAUSFÜLLEN zt\_5] T1301

if (splitPRE=3) goto [AUTOAUSFÜLLEN zt\_5] T1801

#### Variablen

tmmz2

Ende Metakognition Rechnen

MethodsCompetencies

Bedingung: [T1202<>2]

**T1301** Jetzt kommen wir zum letzten Aufgabenheft. In diesem Heft geht es um das Lesen. Im Alltag gibt es viele verschiedene Anlässe und Gelegenheiten zum Lesen: z.B. das Lesen von Zeitungen, Zeitschriften, von Infobroschüren oder Internetseiten. Überall kann man sich informieren, interessante Dinge erfahren oder aber einfach zum Vergnügen lesen.

Auf den folgenden Seiten finden Sie fünf verschiedene Texte und Fragen dazu. Sie haben für alle Texte und Fragen insgesamt eine halbe Stunde Zeit zur Bearbeitung. Bitte bearbeiten Sie das Heft möglichst ohne Unterbrechung.

Bitte schlagen Sie das Heft auf Seite 3 auf. Wie Sie sehen können, gibt es wieder dieselben Arten von Aufgaben, die Sie eben schon kennengelernt haben. Die Anleitung ist die Gleiche, die wir vorhin schon im Rechenheft besprochen haben. Bei Bedarf können wir sie gerne noch einmal zusammen durchgehen.

Es wird wieder so sein, dass manche Fragen eher schwer und andere eher leichter sind und dass kaum jemand alle Fragen schaffen wird. Es ist aber wichtig, dass Sie auch bei schweren Fragen versuchen, sie so gut wie möglich zu beantworten.

Haben Sie noch Fragen dazu?

Bedingung: [T1202=2]

**T1301** Jetzt kommen wir zum letzten Aufgabenheft. In diesem Heft geht es um das Lesen. Im Alltag gibt es viele verschiedene Anlässe und Gelegenheiten zum Lesen: z.B. das Lesen von Zeitungen, Zeitschriften, von Infobroschüren oder Internetseiten. Überall kann man sich informieren, interessante Dinge erfahren oder aber einfach zum Vergnügen lesen.

Auf den folgenden Seiten finden Sie fünf verschiedene Texte und Fragen dazu. Sie haben für alle Texte und Fragen insgesamt eine halbe Stunde Zeit zur Bearbeitung. Bitte bearbeiten Sie das Heft möglichst ohne Unterbrechung.

Damit Sie wissen, wie die Fragen zu bearbeiten sind, lese ich Ihnen die Anleitung auf Seite 3 vor. Bitte schlagen Sie das Heft auf und lesen Sie mit.

<<Heft Lesen herausnehmen und Personen-ID auf Deckblatt eintragen. Heft austeilen.

[T1202<>2] Bei Bedarf Fragen der ZP zur Anleitung beantworten.

Die Anleitung ist für Rechnen und Lesen identisch, d.h. im Heft Lesen werden nur Aufgabenformate und Inhalte erläutert, die auch im Heft Rechnen vorkommen. Die Anleitung muss daher beim zweiten Aufgabenheft nicht unbedingt wiederholt werden.

[T1202=2 OR T1203=2]: Überzeugen Sie ZP von der Wichtigkeit, dieses Heft zu bearbeiten, auch wenn das Heft Rechnen nicht bearbeitet wurde. Nutzen Sie ggf. das Argument, dass es sich dabei um etwas ganz anderes handelt: Es geht nicht mehr ums Rechnen, sondern ums Lesen und Verstehen von Texten.>>

Weiter zur nächsten Bildschirmseite [1]



if (T1202<>2) goto T1303

if (T1202=2) goto T1302

Variablen

tlesintro

Intro Lesen

MethodsCompetencies

**T1302** Zuerst möchten wir Ihnen einige Hinweise zum Ausfüllen des Heftes geben.

- Bitte lesen Sie sich die Texte oder die Aufgaben gut durch und beantworten Sie dann die Fragen dazu. Sie dürfen dazu immer wieder im Text nachschauen!

- Es gibt vier Arten von Fragen. Im Folgenden sehen Sie, wie Sie diese Fragen beantworten können.

1. Es gibt Fragen, bei denen wir Ihnen mehrere Antworten vorgeben, von denen nur eine richtig ist. Kreuzen Sie bei diesen Fragen bitte deutlich das Kästchen vor der richtigen Antwort an. Sehen Sie sich jetzt das Beispiel dazu auf Seite 3 (oben) an.

2. Bei einem anderen Fragentyp müssen Sie für verschiedene Aussagen entscheiden, ob diese jeweils richtig oder falsch sind. Dazu kreuzen Sie bitte in jeder Zeile entweder „ja“ (oder „richtig“ oder „stimmt“) oder „nein“ (oder „falsch“ oder „stimmt nicht“) an. Sehen Sie sich nun das Beispiel dazu auf Seite 3 (unten) an.

3. Bei einigen Fragen sollen Sie verschiedene Überschriften zu Abschnitten zuordnen oder Ereignisse in die richtige Reihenfolge bringen. Dazu müssen Sie die passenden Buchstaben in die vorgesehenen Felder eintragen. Bitte sehen Sie sich das Beispiel dazu auf Seite 4 (oben) an.

4. Ist ein Lösungsfeld vorgegeben, so tragen Sie bitte Ihre Lösung dort ein! Sehen Sie sich jetzt das Beispiel dazu auf Seite 4 (unten) an.

- Wenn Sie Ihre Lösung einmal ausbessern möchten, übermalen Sie das falsche Kreuz oder die falsche Antwort deutlich. Kreuzen Sie dann die richtige Lösung neu an beziehungsweise schreiben Sie ein neues Ergebnis in das Lösungsfeld! Sehen Sie sich bitte das Beispiel dazu auf Seite 5 an.

- Bitte bearbeiten Sie die Texte und Fragen in der Reihenfolge, in der sie im Heft sind.

- Sollten Sie eine bestimmte Frage nicht beantworten können, machen Sie einfach mit der nächsten Frage weiter. Wenn am Ende noch Zeit ist, können Sie natürlich noch einmal zu den ausgelassenen Fragen zurückblättern.

Einige der Fragen sind eher leicht und andere eher schwer, deswegen werden Sie vermutlich nicht alle Fragen beantworten können. Lassen Sie sich davon nicht verwirren, kaum jemand schafft alle Fragen. Es ist wichtig, dass Sie auch bei schweren Fragen versuchen, sie so gut wie möglich zu beantworten.

Falls Sie vor Ablauf der Bearbeitungszeit fertig sein sollten, haben Sie die Möglichkeit, Ihre Lösungen noch einmal zu überprüfen. Danach sagen Sie mir bitte Bescheid, dass Sie bei der STOPP-Seite (Seite 31) angekommen sind.

**Haben Sie noch Fragen dazu?**

<<Bei Bedarf Fragen zur Anleitung beantworten.

*Falls sich ZP weigert, die Anleitung zu lesen: Versuchen Sie ZP zu überzeugen. Geben Sie nur dann Code 2 ein, wenn die Zielperson trotz all Ihrer Einwände unbedingt darauf besteht.>>*

ZP liest Anleitung mit [1]

☐

ZP weigert sich bereits, die Anleitung zu lesen [2]

☐

*if (T1302=2) goto [AUTOAUSFÜLLEN zt\_6] T1801*

Variablen

tlesanw

Anleitung Lesen

MethodsCompetencies

<b>T1303 Bitte beginnen Sie jetzt damit, die Aufgaben zu bearbeiten.</b> <b>[Stoppuhr-Funktion: Interviewer startet Uhr durch Eintragen von Code 1]</b>		
<i>&lt;&lt;Code 1 eingeben und bestätigen, wenn ZP mit den Aufgaben beginnt. ZP muss die Aufgaben alleine und vollkommen selbständig (auch ohne Hilfe Dritter) bearbeiten. Sie dürfen keine Lösungshilfen geben!</i>		
<i>Falls sich ZP weigert, das Aufgabenheft zu bearbeiten: Versuchen Sie ZP zu überzeugen. Geben Sie nur dann Code 2 ein, wenn die Zielperson trotz all Ihrer Einwände unbedingt darauf besteht. &gt;&gt;</i>		
Start Stoppuhr Lesen [1]	<input type="checkbox"/>	
ZP weigert sich, das Heft Lesen zu bearbeiten [2]	<input type="checkbox"/>	
<i>if (T1303=1) goto [AUTOAUSFÜLLEN zt_6] T1304</i> <i>if (T1303=2) goto [AUTOAUSFÜLLEN zt_6] T1801</i>		

Variablen		
tiesz1	Start Zeitnahme Lesen	MethodsCompetencies

<b>T1304 [Stoppuhr-Funktion: nach 28 Minuten ertönt Signal und STOPP]</b>  <b>Wenn das Signal ertönt:</b> <b>Jetzt ist die Zeit um. Bitte legen Sie jetzt den Stift weg und blättern Sie zur Stopp-Seite (Seite 31).</b>		
<i>&lt;&lt;Nach Stoppsignal sofort mit Code 1: Weiter zur nächsten Bildschirmseite.</i> <i>Wenn ZP vor Zeitablauf fertig ist: Darauf hinweisen, dass noch etwas Zeit ist und die ZP die Aufgaben noch einmal durchsehen kann; möchte sie dies nicht oder ist sie auch damit vor Zeitablauf fertig: sofort Code 1 eingeben.&gt;&gt;</i>		
Weiter zur nächsten Bildschirmseite [1]	<input type="checkbox"/>	
<i>goto [AUTOAUSFÜLLEN zt_7]</i>		

Variablen		
tiesz2	Ende Zeitnahme Lesen	MethodsCompetencies

<b>T1305 Auf der nächsten Seite werden Sie um eine Einschätzung zu den gerade bearbeiteten Aufgaben gebeten. Bitte blättern Sie um auf Seite 33 und beantworten diese Fragen.</b>		
<i>Bitte darauf achten, dass die ZP nicht im Heft Lesen zu den Aufgaben vor der STOPP-Seite zurückblättert.</i>		
Weiter zur nächsten Bildschirmseite [1]	<input type="checkbox"/>	

Variablen		
tmlintro	Start Metakognition Lesen	MethodsCompetencies

<b>T1306 [Stoppuhr-Funktion: Interviewer startet Uhr]</b>		
<i>Stoppuhr erst starten, wenn ZP mit Aufgaben beginnt.</i>		
Weiter zur nächsten Bildschirmseite [1]	<input type="checkbox"/>	
Variablen		
tmlz1	Start Zeitnahme Metakognition Lesen	MethodsCompetencies

#### T1307 [Stoppuhr-Funktion: nach 3 Minuten ertönt Signal und STOPP]

Wenn das Signal ertönt:

Bitte kommen Sie nun zum Ende. Vielen Dank! Jetzt haben Sie alle Aufgabenhefte geschafft.

*Heft Lesen einsammeln.*

Weiter zur nächsten Bildschirmseite [1]

☐

goto [AUTOAUSFÜLLEN zt\_8] T1801

#### Variablen

tmlz2

Ende Metakognition Lesen

MethodsCompetencies

### Splitgruppen 2 und 4

**T1601** Jetzt kommen wir zum zweiten Aufgabenheft. In diesem Heft geht es um das Lesen. Im Alltag gibt es viele verschiedene Anlässe und Gelegenheiten zum Lesen: z.B. das Lesen von Zeitungen, Zeitschriften, von Infobroschüren oder Internetseiten. Überall kann man sich informieren, interessante Dinge erfahren oder aber einfach zum Vergnügen lesen.

Auf den folgenden Seiten finden Sie fünf verschiedene Texte und Fragen dazu. Sie haben für alle Texte und Fragen insgesamt eine halbe Stunde Zeit zur Bearbeitung. Bitte bearbeiten Sie das Heft möglichst ohne Unterbrechung.

Damit Sie wissen, wie die Fragen zu bearbeiten sind, lese ich Ihnen die Anleitung auf Seite 3 vor. Bitte schlagen Sie das Heft auf und lesen Sie mit.

*Heft Lesen herausnehmen, Personen-ID auf Deckblatt eintragen. Heft austeilten.*

*[T1106=2] Überzeugen Sie ZP von der Wichtigkeit, dieses Heft zu bearbeiten, auch wenn das Heft Schnelles Lesen nicht bearbeitet wurde. Nutzen Sie ggf. das Argument, dass es sich dabei um etwas ganz anderes handelt: Es geht nicht mehr um Schnelligkeit, sondern um das Verständnis längerer Texte.*

Weiter zur nächsten Bildschirmseite [1]

☐

#### Variablen

tllesintro\_2

Intro Lesen

MethodsCompetencies



**T1602** Zuerst möchten wir Ihnen einige Hinweise zum Ausfüllen des Heftes geben.

- Bitte lesen Sie sich die Texte oder die Aufgaben gut durch und beantworten Sie dann die Fragen dazu. Sie dürfen dazu immer wieder im Text nachschauen!

- Es gibt vier Arten von Fragen. Im Folgenden sehen Sie, wie Sie diese Fragen beantworten können.

1. Es gibt Fragen, bei denen wir Ihnen mehrere Antworten vorgeben, von denen nur eine richtig ist. Kreuzen Sie bei diesen Fragen bitte deutlich das Kästchen vor der richtigen Antwort an. Sehen Sie sich jetzt das Beispiel dazu auf Seite 3 (oben) an.
2. Bei einem anderen Fragentyp müssen Sie für verschiedene Aussagen entscheiden, ob diese jeweils richtig oder falsch sind. Dazu kreuzen Sie bitte in jeder Zeile entweder „ja“ (oder „richtig“ oder „stimmt“) oder „nein“ (oder „falsch“ oder „stimmt nicht“) an. Sehen Sie sich nun das Beispiel dazu auf Seite 3 (unten) an.
3. Bei einigen Fragen sollen Sie verschiedene Überschriften zu Abschnitten zuordnen oder Ereignisse in die richtige Reihenfolge bringen. Dazu müssen Sie die passenden Buchstaben in die vorgesehenen Felder eintragen. Bitte sehen Sie sich das Beispiel dazu auf Seite 4 (oben) an.
4. Ist ein Lösungsfeld vorgegeben, so tragen Sie bitte Ihre Lösung dort ein! Sehen Sie sich jetzt das Beispiel dazu auf Seite 4 (unten) an.

- Wenn Sie Ihre Lösung einmal ausbessern möchten, übermalen Sie das falsche Kreuz oder die falsche Antwort deutlich. Kreuzen Sie dann die richtige Lösung neu an beziehungsweise schreiben Sie ein neues Ergebnis in das Lösungsfeld! Sehen Sie sich bitte das Beispiel dazu auf Seite 5 an.

- Bitte bearbeiten Sie die Texte und Fragen in der Reihenfolge, in der sie im Heft sind.

- Sollten Sie eine bestimmte Frage nicht beantworten können, machen Sie einfach mit der nächsten Frage weiter. Wenn am Ende noch Zeit ist, können Sie natürlich noch einmal zu den ausgelassenen Fragen zurückblättern.

Einige der Fragen sind eher leicht und andere eher schwer, deswegen werden Sie vermutlich nicht alle Fragen beantworten können. Lassen Sie sich davon nicht verwirren, kaum jemand schafft alle Fragen. Es ist wichtig, dass Sie auch bei schweren Fragen versuchen, sie so gut wie möglich zu beantworten.

Falls Sie vor Ablauf der Bearbeitungszeit fertig sein sollten, haben Sie die Möglichkeit, Ihre Lösungen noch einmal zu überprüfen. Danach sagen Sie mir bitte Bescheid, dass Sie bei der STOPP-Seite (Seite 31) angekommen sind.

**Haben Sie noch Fragen dazu?**

<<Bei Bedarf Fragen zur Anleitung beantworten.

Falls sich ZP weigert, die Anleitung zu lesen: Versuchen Sie ZP zu überzeugen. Geben Sie nur dann Code 2 ein, wenn die Zielperson trotz all Ihrer Einwände unbedingt darauf besteht.>>

ZP liest Anleitung mit [1]

☐

ZP weigert sich bereits, die Anleitung zu lesen [2]

☐

if (T1602=1) goto T1603

if (T1602=2 & splitPRE=2) goto [AUTOAUSFÜLLEN zt\_3] T1701

if (T1602=2 & splitPRE=4) goto [AUTOAUSFÜLLEN zt\_3] T1801

Variablen

tlesanw\_2

Anleitung Lesen

MethodsCompetencies

#### T1603 Bitte beginnen Sie jetzt damit, die Aufgaben zu bearbeiten.

**[Stoppuhr-Funktion: Interviewer startet Uhr durch Eintragen von Code 1]**

<<Code 1 eingeben und bestätigen, wenn ZP mit den Aufgaben beginnt. ZP muss die Aufgaben alleine und vollkommen selbständig (auch ohne Hilfe Dritter) bearbeiten. Sie dürfen keine Lösungshilfen geben!

Falls sich ZP weigert, das Aufgabenheft zu bearbeiten: Versuchen Sie ZP zu überzeugen. Geben Sie nur dann Code 2 ein, wenn die Zielperson trotz all Ihrer Einwände unbedingt darauf besteht. >>

Start Stoppuhr Lesen [1]

☐

ZP weigert sich, das Helf Lesen zu bearbeiten [2]

☐

if (T1603=1) goto [AUTOAUSFÜLLEN zt\_3] T1401

if (T1603=2 & splitPRE=2) goto [AUTOAUSFÜLLEN zt\_3] T1701

if (T1603=2 & splitPRE=4) goto [AUTOAUSFÜLLEN zt\_3] T1801

#### Variablen

tiesz1\_2

Start Zeitnahme Lesen

MethodsCompetencies

#### T1401 Findet die Befragung in der Wohnung/im Haus der Zielperson statt oder an einem anderen Ort?

Während ZP Test bearbeitet, Interviewerfragen zur Wohnumgebung ausfüllen.

Wohnung/ Haus der ZP [1]

☐

anderer Ort [2]

☐

if (T1401=1) goto T1403

if (T1401=2) goto T1402

#### Variablen

iiw\_2

Ort Interview

MethodsCompetencies

**T1405 Welcher Art sind die Wohngebäude, die - rechts und links sowie gegenüber - oder vor und hinter dem Wohnhaus gelegen sind, in dem die Zielperson wohnt? Also, wie sind die Nachbarwohngebäude zu charakterisieren?**

<<Bitte anhand von Bildern in Interviewerhandbuch beantworten!>>

Villen [1]	<input type="checkbox"/>
Freistehende Ein- oder Zweifamilienhäuser [2]	<input type="checkbox"/>
Einfamiliendoppelhäuser [3]	<input type="checkbox"/>
Freistehende Mehrfamilienhäuser [4]	<input type="checkbox"/>
Reihenhäuser [5]	<input type="checkbox"/>
Zeilenbauweise (mehrgeschossige Wohnhäuser mit großzügigen Freiflächen, in Zeilen hintereinander angeordnet) [6]	<input type="checkbox"/>
Terrassenhäuser (kompakt, durch Dachterrassen aufgelockert) [7]	<input type="checkbox"/>
Wohnhochhäuser [8]	<input type="checkbox"/>
Geschlossene Blockrandbebauung [9]	<input type="checkbox"/>
Geschlossene Blockrandbebauung mit mehreren Höfen [10]	<input type="checkbox"/>
Weiß nicht [-98]	<input type="checkbox"/>

Variablen		
iwqdicht_2	Wohnquartier: Dichte	MethodsCompetencies

<b>T1406 [MF]</b>		
<b>Welche Art von Gebäuden sind in unmittelbarer Nachbarschaft des Hauses, in dem die Zielperson wohnt?</b>		
	genannt [1]	nicht genannt [0]
iwqnutz1. nur Wohngebäude	<input type="checkbox"/>	<input type="checkbox"/>
iwqnutz2. auch eine Ansammlung von mindestens 4 Läden mit Gütern für den täglichen Bedarf, die sich unter einem Dach befinden	<input type="checkbox"/>	<input type="checkbox"/>
iwqnutz3. auch Wohngebäude mit Läden/Kneipen	<input type="checkbox"/>	<input type="checkbox"/>
iwqnutz4. auch Fabrik(en)	<input type="checkbox"/>	<input type="checkbox"/>
iwqnutz5. auch mindestens ein Geschäfts-/Büro-(Hoch-)haus, öffentliche Einrichtungen	<input type="checkbox"/>	<input type="checkbox"/>
iwqnutz6. auch landwirtschaftlich genutzte Gebäude wie Stall, Scheune, Schuppen für Maschinen und Ähnliches	<input type="checkbox"/>	<input type="checkbox"/>
goto T1604		

Variablen		
iwqnutz_1_2	Wohnquartier: Nutzung Wohngebäude	MethodsCompetencies
iwqnutz_2_2	Wohnquartier: Nutzung Ansammlung von mindestens 4 Läden	MethodsCompetencies
iwqnutz_3_2	Wohnquartier: Nutzung Wohngebäude mit Läden/Kneipen	MethodsCompetencies
iwqnutz_4_2	Wohnquartier: Nutzung Fabrik(en)	MethodsCompetencies
iwqnutz_5_2	Wohnquartier: Nutzung mindestens ein Geschäftshaus, öffentliche Einrichtungen	MethodsCompetencies

<b>T1604 [Stoppuhr-Funktion: nach 28 Minuten ertönt Signal und STOPP]</b>		
<b>Wenn das Signal ertönt: Jetzt ist die Zeit um. Bitte legen Sie jetzt den Stift weg und blättern Sie zur Stopp-Seite (Seite 31).</b>		
<<Nach Stoppsignal sofort mit Code 1: Weiter zur nächsten Bildschirmseite. Wenn ZP vor Zeitablauf fertig ist: Darauf hinweisen, dass noch etwas Zeit ist und die ZP die Aufgaben noch einmal durchsehen kann; möchte sie dies nicht oder ist sie auch damit vor Zeitablauf fertig: sofort Code 1 eingeben.>>		
Weiter zur nächsten Bildschirmseite [1]	<input type="checkbox"/>	
goto [AUTOAUSFÜLLEN zt_4]		

Variablen		
tiesz2_2	Ende Zeitnahme Lesen	MethodsCompetencies

**T1605** Auf der nächsten Seite werden Sie um eine Einschätzung zu den gerade bearbeiteten Aufgaben gebeten. Bitte blättern Sie auf Seite 33 um und beantworten diese Fragen. Falls Sie einen Frageblock überhaupt nicht mehr bearbeitet haben, lassen Sie die Antwort dazu einfach leer.

*Bitte darauf achten, dass die ZP nicht im Heft Lesen zu den Aufgaben vor der STOPP-Seite zurückblättert.*

Weiter zur nächsten Bildschirmseite [1]

☐

Variablen

tmlintro\_2

Start Metakognition Lesen

MethodsCompetencies

**T1606** [Stoppuhr-Funktion: Interviewer startet Uhr]

*Stoppuhr erst starten, wenn ZP mit Aufgaben beginnt.*

Weiter zur nächsten Bildschirmseite [1]

☐

Variablen

tmlz1\_2

Start Zeitnahme Metakognition Lesen

MethodsCompetencies

Bedingung: [splitPRE=2]

**T1607** [Stoppuhr-Funktion: nach 3 Minuten ertönt Signal und STOPP]

**Wenn das Signal ertönt:**

**Vielen Dank! Sie haben nun schon das zweite Aufgabenheft geschafft.**

Bedingung: [splitPRE=4]

**T1607** [Stoppuhr-Funktion: nach 3 Minuten ertönt Signal und STOPP]

**Wenn das Signal ertönt:**

**Vielen Dank! Jetzt haben Sie alle Aufgabenhefte geschafft.**

*Heft Lesen einsammeln.*

Weiter zur nächsten Bildschirmseite [1]

☐

*if (splitPRE=2) goto [AUTOAUSFÜLLEN zt\_5] T1701*

*if (splitPRE=4) goto [AUTOAUSFÜLLEN zt\_5] T1801*

Variablen

tmlz2\_2

Ende Metakognition Lesen

MethodsCompetencies

Bedingung: [T1602<>2]

**T1701** Jetzt kommen wir zum letzten Aufgabenheft. In diesem Heft geht es um Zahlen und Rechnen. Der Umgang mit Zahlen kommt oft im Alltag vor: zum Beispiel beim Preisvergleich im Supermarkt oder beim Lesen von Statistiken in Zeitschriften.

Auf den folgenden Seiten finden Sie verschiedene Alltagssituationen, zu denen Ihnen Aufgaben gestellt werden. Sie haben für alle Aufgaben insgesamt eine halbe Stunde Zeit zur Bearbeitung. Bitte bearbeiten Sie das Heft möglichst ohne Unterbrechung.

Bitte schlagen Sie das Heft auf Seite 3 auf. Wie Sie sehen können, gibt es wieder dieselben Arten von Aufgaben, die Sie eben schon kennengelernt haben. Die allgemeinen Anweisungen sind genauso, wie wir sie vorhin schon im Leseheft besprochen haben. Bei Bedarf können wir diese gerne noch einmal zusammen durchgehen.

Es wird wieder so sein, dass manche Fragen eher schwer und andere eher leichter sind und dass kaum jemand alle Fragen schaffen wird. Es ist aber wichtig, dass Sie auch bei schweren Fragen versuchen, sie so gut wie möglich zu beantworten.

Haben Sie noch Fragen dazu?

Bedingung: [T1602=2]

**T1701** Jetzt kommen wir zum letzten Aufgabenheft. In diesem Heft geht es um Zahlen und Rechnen. Der Umgang mit Zahlen kommt oft im Alltag vor: zum Beispiel beim Preisvergleich im Supermarkt oder beim Lesen von Statistiken in Zeitschriften.

Auf den folgenden Seiten finden Sie verschiedene Alltagssituationen, zu denen Ihnen Aufgaben gestellt werden. Sie haben für alle Aufgaben insgesamt eine halbe Stunde Zeit zur Bearbeitung. Bitte bearbeiten Sie das Heft möglichst ohne Unterbrechung.

Damit Sie wissen, wie die Fragen zu bearbeiten sind, lese ich Ihnen die Anleitung auf Seite 3 vor. Bitte schlagen Sie das Heft auf und lesen Sie mit.

*Heft Rechnen herausnehmen, Personen-ID auf Deckblatt eintragen. Heft und Taschenrechner austeilen.*

*[T1602<>2] Bei Bedarf Fragen zur Anleitung beantworten. Bei Fragen zum Taschenrechner nur zeigen, wo sich bestimmte Tasten befinden, nicht sämtliche Funktionen erklären.*

*Die Anleitung ist für Lesen und Rechnen identisch, d.h. im Heft Rechnen werden nur Aufgabenformate und Inhalte erläutert, die auch im Heft Lesen vorkommen. Die Anleitung muss daher beim zweiten Aufgabenheft nicht unbedingt wiederholt werden.*

*[T1602=2 OR T1603=2] Überzeugen Sie ZP von der Wichtigkeit, dieses Heft zu bearbeiten, auch wenn das Heft Lesen nicht bearbeitet wurde. Nutzen Sie ggf. das Argument, dass es sich dabei um etwas ganz anderes handelt:*

*Es geht nicht mehr um das Verständnis langer Texte, sondern um Zahlen und Rechnen.*

Weiter zur nächsten Bildschirmseite [1]



*if (T1602<>2) goto T1703*

*if (T1602=2) goto T1702*

Variablen

tmatintro\_2

Intro Rechnen

MethodsCompetencies

**T1702** Zuerst möchten wir Ihnen einige Hinweise zum Ausfüllen des Heftes geben.

- Bitte lesen Sie sich die Texte oder die Aufgaben gut durch und beantworten Sie dann die Fragen dazu. Sie dürfen dazu immer wieder im Text nachschauen!

- Es gibt vier Arten von Fragen. Im Folgenden sehen Sie, wie Sie diese Fragen beantworten können.

1. Es gibt Fragen, bei denen wir Ihnen mehrere Antworten vorgeben, von denen nur eine richtig ist. Kreuzen Sie bei diesen Fragen bitte deutlich das Kästchen vor der richtigen Antwort an. Sehen Sie sich jetzt das Beispiel dazu auf Seite 3 (oben) an.

2. Bei einem anderen Fragentyp müssen Sie für verschiedene Aussagen entscheiden, ob diese jeweils richtig oder falsch sind. Dazu kreuzen Sie bitte in jeder Zeile entweder „ja“ (oder „richtig“ oder „stimmt“) oder „nein“ (oder „falsch“ oder „stimmt nicht“) an. Sehen Sie sich nun das Beispiel dazu auf Seite 3 (unten) an.

3. Bei einigen Fragen sollen Sie verschiedene Überschriften zu Abschnitten zuordnen oder Ereignisse in die richtige Reihenfolge bringen. Dazu müssen Sie die passenden Buchstaben in die vorgesehenen Felder eintragen. Bitte sehen Sie sich das Beispiel dazu auf Seite 4 (oben) an.

4. Ist ein Lösungsfeld vorgegeben, so tragen Sie bitte Ihre Lösung dort ein! Sehen Sie sich jetzt das Beispiel dazu auf Seite 4 (unten) an.

- Wenn Sie Ihre Lösung einmal ausbessern möchten, übermalen Sie das falsche Kreuz oder die falsche Antwort deutlich. Kreuzen Sie dann die richtige Lösung neu an beziehungsweise schreiben Sie ein neues Ergebnis in das Lösungsfeld! Sehen Sie sich bitte das Beispiel dazu auf Seite 5 an.

- Bitte bearbeiten Sie die Texte und Fragen in der Reihenfolge, in der sie im Heft sind.

- Sollten Sie eine bestimmte Frage nicht beantworten können, machen Sie einfach mit der nächsten Frage weiter. Wenn am Ende noch Zeit ist, können Sie natürlich noch einmal zu den ausgelassenen Fragen zurückblättern.

Einige der Fragen sind eher leicht und andere eher schwer, deswegen werden Sie vermutlich nicht alle Fragen beantworten können. Lassen Sie sich davon nicht verwirren, kaum jemand schafft alle Fragen. Es ist wichtig, dass Sie auch bei schweren Fragen versuchen, sie so gut wie möglich zu beantworten. Sie dürfen für die Fragen auch den Taschenrechner verwenden.

Falls Sie vor Ablauf der Bearbeitungszeit fertig sein sollten, haben Sie die Möglichkeit, Ihre Lösungen noch einmal zu überprüfen. Danach sagen Sie mir bitte, dass Sie bei der STOPP-Seite (Seite 27) angekommen sind.

**Haben Sie noch Fragen dazu?**

*Bei Bedarf Fragen zur Anleitung beantworten. Bei Fragen zum Taschenrechner nur zeigen, wo sich bestimmte Tasten befinden, nicht sämtliche Funktionen erklären.*

*Falls sich ZP weigert, die Anleitung zu lesen: Versuchen Sie ZP zu überzeugen. Geben Sie nur dann Code 2 ein, wenn die Zielperson trotz all Ihrer Einwände unbedingt darauf besteht.*

ZP liest Anleitung mit [1]

☐

ZP weigert sich bereits, die Anleitung zu lesen [2]

☐

*if (T1702=1) goto T1703*

*if (T1702=2) goto [AUTOAUSFÜLLEN zt\_6] T1801*

Variablen

tmatanw\_2

Anleitung Rechnen

MethodsCompetencies

#### T1703 Bitte beginnen Sie jetzt damit, die Aufgaben zu bearbeiten.

**[Stoppuhr-Funktion: Interviewer startet Uhr durch Eingabe von Code 1]**

<<Code 1 eingeben und bestätigen, wenn ZP mit den Aufgaben beginnt. ZP muss die Aufgaben alleine und vollkommen selbständig (auch ohne Hilfe Dritter) bearbeiten. Sie dürfen keine Lösungshilfen geben!

Falls sich ZP weigert, das Aufgabenheft zu bearbeiten: Versuchen Sie ZP zu überzeugen. Geben Sie nur dann Code 2 ein, wenn die Zielperson trotz all Ihrer Einwände unbedingt darauf besteht.>>

Start Stoppuhr Rechnen [1]

☐

ZP weigert sich, das Heft Rechnen zu bearbeiten [2]

☐

if (T1703=1) goto [AUTOAUSFÜLLEN zt\_6] T1704  
if (T1703=2) goto [AUTOAUSFÜLLEN zt\_6] T1801

#### Variablen

tmatz1\_2

Start Zeitnahme Rechnen

MethodsCompetencies

#### T1704 [Stoppuhr-Funktion: nach 28 Minuten ertönt Signal und STOPP]

**Wenn das Signal ertönt:**

**Jetzt ist die Zeit um. Bitte legen Sie jetzt den Stift weg und blättern zur Stopp-Seite (Seite 27).**

Nach Stoppsignal sofort mit Code 1: Weiter zur nächsten Bildschirmseite.

Wenn ZP vor Zeitablauf fertig ist: Darauf hinweisen, dass noch etwas Zeit ist und die ZP die Aufgaben noch einmal durchsehen kann; möchte sie dies nicht oder ist sie auch damit vor Zeitablauf fertig: direkt Code 1 eingeben und weiter mit nächstem Bildschirm.

Weiter zur nächsten Bildschirmseite [1]

☐

#### Variablen

tmatz2\_2

Ende Zeitnahme Rechnen

MethodsCompetencies

#### T1705 Auf der nächsten Seite werden Sie um eine Einschätzung zu den gerade bearbeiteten Aufgaben gebeten. Bitte blättern Sie um auf Seite 29 und beantworten Sie diese Fragen.

<<Bitte darauf achten, dass die ZP nicht im Heft Rechnen zu den Aufgaben vor der STOPP-Seite zurückblättert.>>

Weiter zur nächsten Bildschirmseite [1]

☐

#### Variablen

tmintro\_2

Start Metakognition Rechnen

MethodsCompetencies

#### T1706 Vielen Dank! Jetzt haben Sie alle Aufgabenhefte geschafft.

Heft Rechnen und Taschenrechner einsammeln.

Weiter zur nächsten Bildschirmseite [1]

☐

goto [AUTOAUSFÜLLEN zt\_8] T1801

#### Variablen

tmmz2\_2

Ende Metakognition Rechnen

MethodsCompetencies



### 33Int

<b>33127 Wie schätzen Sie den Grad der Ermüdung der Zielperson während des Aufgabenheftes Lesen ein?</b>	
überhaupt nicht ermüdet [1]	<input type="checkbox"/>
2 [2]	<input type="checkbox"/>
3 [3]	<input type="checkbox"/>
4 [4]	<input type="checkbox"/>
5 [5]	<input type="checkbox"/>
6 [6]	<input type="checkbox"/>
7 [7]	<input type="checkbox"/>
8 [8]	<input type="checkbox"/>
9 [9]	<input type="checkbox"/>
sehr stark ermüdet [10]	<input type="checkbox"/>
<i>if (33127=1-4 &amp; split=1,2) goto 33128</i> <i>if(33127=5-10 &amp; Split=4) goto 33113</i>	

Variablen		
tx80321	Interviewerfragen: Ermüdung ZP	Methods

<b>33113 Die folgenden Fragen beziehen sich nur auf das Interview über die Ereignisse im letzten Jahr, nicht auf die Bearbeitung der Aufgabenhefte. Wie häufig traten bei der Durchführung des Interviews Verständnisprobleme bei einzelnen Fragen auf?</b>	
praktisch nie, Befragte/r hat Fragen sehr gut verstanden [1]	<input type="checkbox"/>
selten, Befragte/r hat Fragen eher gut verstanden [2]	<input type="checkbox"/>
manchmal, Befragte/r hat Fragen mittelmäßig verstanden [3]	<input type="checkbox"/>
häufig, Befragte/r hat Fragen eher schlecht verstanden [4]	<input type="checkbox"/>
sehr häufig, Befragte/r hat Fragen sehr schlecht verstanden [5]	<input type="checkbox"/>
praktisch immer, Befragte/r hat Fragen gar nicht verstanden [6]	<input type="checkbox"/>
Weiß nicht [-98]	<input type="checkbox"/>
goto 33111	

Variablen		
tx80327	Interviewerfragen: Verständnisprobleme	Methods

#### 33111 Wie zuverlässig, denken Sie, waren die Angaben der Zielperson?

insgesamt zuverlässig [1] ☐

insgesamt weniger zuverlässig [2] ☐

bei einigen Fragen weniger zuverlässig [3] ☐

Weiß nicht [-98] ☐

#### Variablen

tx80323	Interviewerfragen: Zuverlässigkeit der Angaben der ZP	Methods
---------	---	---------

#### 33112 Wie war die Bereitschaft der Zielperson, die Fragen zu beantworten?

Anfangs gut, später schlechter [1] ☐

Anfangs schlecht, später besser [2] ☐

die ganze Zeit gut [3] ☐

die ganze Zeit schlecht [4] ☐

Weiß nicht [-98] ☐

#### Variablen

tx80324	Interviewerfragen: Kooperationsbereitschaft ZP	Methods
---------	--	---------

#### 33305 [MF] Gab es längere Störungen oder Pausen während der Befragung? Wenn ja, welche?

nein [1] ☐

Fernseher lief sehr laut [2] ☐

Befragte/r hat den Raum verlassen [3] ☐

häufiger Kommen und Gehen anderer Personen [4] ☐

Sonstiges [5] ☐

#### Variablen

tx80325	Interviewerfragen: Störungen	Methods
---------	------------------------------	---------

<b>33109</b> <b>Gab es bei der Durchführung der gesamten Befragung, also Interview und Aufgabenheften, noch irgendwelche anderen Probleme, die Sie bisher noch nicht notiert haben?</b>		
ja [1]	<input type="checkbox"/>	
nein [2]	<input type="checkbox"/>	
<i>if (33109=1) goto [AUTOAUSFÜLLEN zif2] ENDE</i> <i>if (33109=2) goto 33110</i>		
Variablen		
tx80326	Interviewerfragen: Probleme	Methods