

## Erhebungsinstrumente (SUF-Version)

NEPS Startkohorte 6 — Erwachsene  
*Bildung im Erwachsenenalter und  
lebenslanges Lernen*

Welle 14 — 14.0.0

Urheberrechtlich geschütztes Material  
Leibniz-Institut für Bildungsverläufe (LifBi)  
Wilhelmsplatz 3, 96047 Bamberg  
Direktorin: Prof. Dr. Cordula Artelt  
Administrativer Direktor: Dr. Stefan Echinger  
Bamberg; 14. August 2023



# Inhaltsverzeichnis

<b>1</b>	<b>Übersicht und Lesehilfe</b>	<b>1</b>
<b>2</b>	<b>Welle 14: Erwachsene CATI (ID 1063)</b>	<b>3</b>
<b>3</b>	<b>Welle 14: Erwachsene CAWI (ID 1071)</b>	<b>394</b>

# 1 Übersicht und Lesehilfe

Die Materialien in dieser Sammlung basieren auf den Feldversionen, welche um Variablennamen und numerische Werte ergänzt wurden. In dieser generierten Fassung der CATI- und der CAWI-Fragebögen für Erwachsene werden die Variablennamen verwendet, die sich auch in den Datenfiles wiederfinden. Die Feldversionen finden sich im Band „Startkohorte 6: Erwachsene (SC6), Welle 14, Erhebungsinstrumente (Feldversion)“. Für die Arbeit mit den Daten ist die vorliegende SUF-Version der Erhebungsinstrumente dem Band mit der Feldversion vorzuziehen. Der Stand der Metadaten entspricht Version 14.0.0 des Scientific Use File (SUF) der SC6 (doi:10.5157/NEPS:SC6:14.0.0). Abbildung 1 beschreibt die möglichen Bestandteile der dokumentierten Befragung.

**1. Frage**

**2. Fragenummer** → **25001** **Kommen wir nun zu Ihrem Familienstand. Sind Sie zur Zeit ...**

**3. Hinweise** → *Antworten bitte vorlesen. Zur Information: Eingetragene Lebenspartnerschaften gibt es nur für gleichgeschlechtliche Paare.*

**4. Annehmbare Werte/Ausprägungen** →

verheiratet und leben mit Ihrer Ehepartnerin / Ihrem Ehepartner zusammen, [1]	<input type="checkbox"/>
verheiratet und leben getrennt von Ihrer Ehepartnerin / Ihrem Ehepartner, [2]	<input type="checkbox"/>
geschieden, [3]	<input type="checkbox"/>
verwitwet, [4]	<input type="checkbox"/>
ledig, [5]	<input type="checkbox"/>
oder leben Sie in einer eingetragenen Lebenspartnerschaft? [6]	<input type="checkbox"/>
Angabe verweigert [-97]	<input type="checkbox"/>
Weiß nicht [-98]	<input type="checkbox"/>

**5. Fehlende Werte** →

**6. Ausgangsfilter** →

```
if (25001 = 1) goto 25007
if (25001 = 2, 3, 4, 5, 6, -97, -98) goto 25002
```

**7. Automatische Werte** →

```
autoif (25001 = 1 & 01112 = 1) 25004 = 2
autoif (25001 = 1 & 01112 = 2) 25004 = 1
autoif (25001 = 6 & 01112 = 1) 25004 = 1
autoif (25001 = 6 & 01112 = 2) 25004 = 2
autoif (25001 = 1) h_S3SHP_da = 1
autoif (25001 = 1) 25002 = 1
```

**8. Variablen** →

Variablen		
<b>a. Variablenname</b> → p731110	Familienstand Befragter	pParent

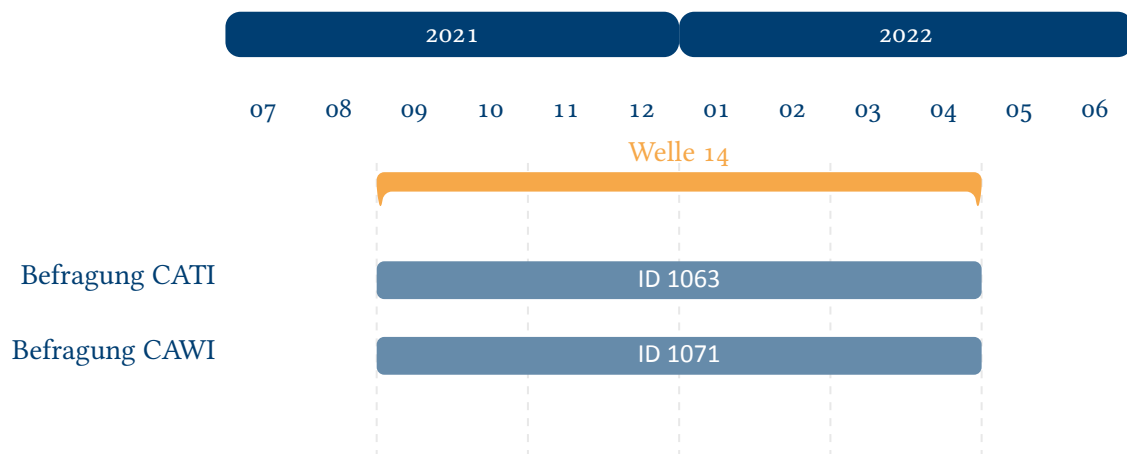
↑ **b. Variablenlabel**                      ↑ **c. Datensatz**

**Abbildung 1:** Lesehilfe für Befragungsinstrumente

Diese Informationen sind – soweit verfügbar – enthalten:

1. Fragestellung (fett): Text, welcher den Befragten a) bei PAPI- oder Online-Befragungen vorgelegt wird, und b) bei CATI- oder CAPI-Befragungen vom Interviewer vorgelesen wird, z. T. in unterschiedlichen Formulierungsvarianten mit den zugehörigen Bedingungen.

2. Fragenummer im Befragungsinstrument (fett)
3. Hinweise (kursiv, gelb hinterlegt) stellen a) bei PAPI-oder Online-Befragungen Ausfüllhinweise dar und b) bei CATI- oder CAPI-Befragungen Interviewerhinweise, die als Unterstützung dienen, die Frage auf die richtige Weise zu stellen und bei Nachfragen richtig reagieren zu können. Sie werden vom Interviewer nicht vorgelesen.
4. Annehmbare Werte/ Ausprägungen
5. fehlende Werte (kursiv)
6. Ausgangsfilter (kursiv)
7. Automatische Werte (kursiv): Diese sind nur unter bestimmten Bedingungen notwendig, z. B. bei der Codierung von Hilfsvariablen.
8. Variablen
  - a) Variablenname im SUF-Datensatz (in Klammern angegebene Variablennamen kommen nicht im SUF vor)
  - b) Variablenlabel: Dieses ist eine Kurzform der Beschreibung des Items.
  - c) Datensatz, in dem die Variable(n) zu finden ist/sind.



**Abbildung 2:** Befragungsverlauf für die Startkohorte 6 und IDs der eingesetzten Erhebungsinstrumente

Abbildung 2 gibt einen Überblick über die Feldzeit der Haupterhebung der Welle 14. Diese erfolgte in der Zeit von September 2021 bis April 2022 als telefonische Befragung (CATI) sowie Onlinebefragung (CAWI).

2

Welle 14: Erwachsene CATI (ID 1063)

Screening

20101c [AUTO] Substichprobe	
ALWA [1]	<input type="checkbox"/>
NEPS W1 Auffrischung [2]	<input type="checkbox"/>
NEPS W1 Aufstockung [3]	<input type="checkbox"/>
NEPS W3 Auffrischung [4]	<input type="checkbox"/>
goto 20101d	

Variablen		
sample	Stichprobe	CohortProfile

20101e [AUTO] CATI/CAP	
CAP [1]	<input type="checkbox"/>
CATI [2]	<input type="checkbox"/>
goto 20101P1	

Variablen		
tx80202	Interview: Erhebungsmethode (realisierter Fall)	Methods

20102 [AUTO] Interviewdatum	
_ _  Tag	
Range: 1 - 31	
_ _  Monat	
Range: 1 - 12	
_ _ _ _ _ _  Jahr	
Range: 2,016 - 2,016	
if (20101e = 2) goto 20401a	
if (20101e = 1) goto 20402	

Variablen		
tx8600d	Befragung Zielperson: Erhebungstag	CohortProfile
tx8600m	Befragung Zielperson: Erhebungsmonat	CohortProfile
tx8600y	Befragung Zielperson: Erhebungsjahr	CohortProfile

## Screening

<b>20101c [AUTO] Substichprobe</b>		
ALWA [1]	<input type="checkbox"/>	
NEPS W1 Auffrischung [2]	<input type="checkbox"/>	
NEPS W1 Aufstockung [3]	<input type="checkbox"/>	
NEPS W3 Auffrischung [4]	<input type="checkbox"/>	
<i>goto 20101d</i>		
Variablen		
sample	Stichprobe	CohortProfile

<b>20101e [AUTO] CATI/CAPI</b>		
CAPI [1]	<input type="checkbox"/>	
CATI [2]	<input type="checkbox"/>	
<i>goto 20101P1</i>		
Variablen		
tx80202	Interview: Erhebungsmethode (realisierter Fall)	Methods

<b>20102 [AUTO] Interviewdatum</b>		
_ _ _  Tag		
Range: 1 - 31		
_ _ _  Monat		
Range: 1 - 12		
_ _ _ _ _ _  Jahr		
Range: 2,016 - 2,016		
<i>if (20101e = 2) goto 20401a</i> <i>if (20101e = 1) goto 20402</i>		
Variablen		
tx8600d	Befragung Zielperson: Erhebungstag	CohortProfile
tx8600m	Befragung Zielperson: Erhebungsmonat	CohortProfile
tx8600y	Befragung Zielperson: Erhebungsjahr	CohortProfile

## 2 Welle 14: Erwachsene CATI (ID 1063)

<b>20103</b>		
Bitte das Geschlecht der ZIELPERSON eingeben.		
männlich [1]	<input type="checkbox"/>	
weiblich [2]	<input type="checkbox"/>	
goto 20104		
Variablen		
t700001	Geschlecht	Basics

<b>20106 Sagen Sie mir bitte zunächst Ihr Geburtsdatum!</b>		
_ _  Tag		
Angabe verweigert [-97]	<input type="checkbox"/>	
weiß nicht [-98]	<input type="checkbox"/>	
Range: 1 - 31		
_ _  Monat		
Angabe verweigert [-97]	<input type="checkbox"/>	
weiß nicht [-98]	<input type="checkbox"/>	
Range: 1 - 12		
_ _ _  Jahr		
Angabe verweigert [-97]	<input type="checkbox"/>	
weiß nicht [-98]	<input type="checkbox"/>	
Range: 1,944 - 1,986		
if (20106(gebj) > 0) goto 20107 if (20106(gebj) = -97, -98) goto 20200Z  20106(gebt) = 1 to 31, -97, -98 20106(gebm) = 1 to 12, -97, -98 20106(gebj) = 1944 to 1986, -97, -98		
Variablen		
t70000m	Geburtsmonat	Basics
t70000y	Geburtsjahr	Basics

### Zufriedenheit – Säule 5



<b>20110a</b> Ich möchte Ihnen zu Beginn einige Fragen zu Ihrer gegenwärtigen Zufriedenheit mit unterschiedlichen Aspekten Ihres Lebens stellen. Bitte antworten Sie auf einer Skala von 0 bis 10. ‚0‘ bedeutet, dass Sie ‚ganz und gar !! un!!zufrieden‘ sind, ‚10‘ bedeutet, Sie sind ‚ganz und gar zufrieden‘. Mit den Zahlen dazwischen können Sie Ihr Urteil abstufen. Wie zufrieden sind Sie gegenwärtig, alles in allem, mit Ihrem Leben?		
ganz und gar unzufrieden [0]		<input type="checkbox"/>
1 [1]		<input type="checkbox"/>
2 [2]		<input type="checkbox"/>
3 [3]		<input type="checkbox"/>
4 [4]		<input type="checkbox"/>
5 [5]		<input type="checkbox"/>
6 [6]		<input type="checkbox"/>
7 [7]		<input type="checkbox"/>
8 [8]		<input type="checkbox"/>
9 [9]		<input type="checkbox"/>
ganz und gar zufrieden [10]		<input type="checkbox"/>
Angabe verweigert [-97]		<input type="checkbox"/>
weiß nicht [-98]		<input type="checkbox"/>
goto 20110b		
Variablen		
t514001	Zufriedenheit mit Leben	pTarget

## 2 Welle 14: Erwachsene CATI (ID 1063)

<b>20110b Wie zufrieden sind Sie mit dem, was Sie haben? Denken Sie dabei an Geld, Einkommen und Dinge, die Sie besitzen.</b>		
<<Bei Bedarf Skalenanweisungen wiederholen: Bitte antworten Sie auf einer Skala von 0 bis 10. ,0' bedeutet, dass Sie ganz und gar !!un!!zufrieden sind, ,10' bedeutet, Sie sind ganz und gar zufrieden. Mit den Zahlen dazwischen können Sie Ihr Urteil abstufen.>>		
ganz und gar unzufrieden [0]	<input type="checkbox"/>	
1 [1]	<input type="checkbox"/>	
2 [2]	<input type="checkbox"/>	
3 [3]	<input type="checkbox"/>	
4 [4]	<input type="checkbox"/>	
5 [5]	<input type="checkbox"/>	
6 [6]	<input type="checkbox"/>	
7 [7]	<input type="checkbox"/>	
8 [8]	<input type="checkbox"/>	
9 [9]	<input type="checkbox"/>	
ganz und gar zufrieden [10]	<input type="checkbox"/>	
Angabe verweigert [-97]	<input type="checkbox"/>	
weiß nicht [-98]	<input type="checkbox"/>	
goto 20110c		
Variablen		
t514002	Zufriedenheit mit Lebensstandard	pTarget

**20110c Wie zufrieden sind Sie mit Ihrer Gesundheit?**

<<Bei Bedarf Skalenanweisungen wiederholen:

Bitte antworten Sie auf einer Skala von 0 bis 10. ,0' bedeutet, dass Sie ganz und gar !!un!!zufrieden sind, ,10' bedeutet, Sie sind ganz und gar zufrieden. Mit den Zahlen dazwischen können Sie Ihr Urteil abstufen.>>

ganz und gar unzufrieden [0]	<input type="checkbox"/>
1 [1]	<input type="checkbox"/>
2 [2]	<input type="checkbox"/>
3 [3]	<input type="checkbox"/>
4 [4]	<input type="checkbox"/>
5 [5]	<input type="checkbox"/>
6 [6]	<input type="checkbox"/>
7 [7]	<input type="checkbox"/>
8 [8]	<input type="checkbox"/>
9 [9]	<input type="checkbox"/>
ganz und gar zufrieden [10]	<input type="checkbox"/>
Angabe verweigert [-97]	<input type="checkbox"/>
weiß nicht [-98]	<input type="checkbox"/>
goto 20110d	

**Variablen**

t514003	Zufriedenheit mit Gesundheit	pTarget
---------	------------------------------	---------

20110d Wie zufrieden sind Sie mit Ihrem Familienleben?		
Bei Bedarf Skalenanweisungen wiederholen: Bitte antworten Sie auf einer Skala von 0 bis 10. ,0' bedeutet, dass Sie ,ganz und gar !!un!!zufrieden' sind, ,10' bedeutet, Sie sind ,ganz und gar zufrieden'. Mit den Zahlen dazwischen können Sie Ihr Urteil abstufen. Mit Familie sind die Personen gemeint, die Sie persönlich als Ihre Familie bezeichnen würden.		
ganz und gar unzufrieden [0]	<input type="checkbox"/>	
1 [1]	<input type="checkbox"/>	
2 [2]	<input type="checkbox"/>	
3 [3]	<input type="checkbox"/>	
4 [4]	<input type="checkbox"/>	
5 [5]	<input type="checkbox"/>	
6 [6]	<input type="checkbox"/>	
7 [7]	<input type="checkbox"/>	
8 [8]	<input type="checkbox"/>	
9 [9]	<input type="checkbox"/>	
ganz und gar zufrieden [10]	<input type="checkbox"/>	
trifft nicht zu [-93]	<input type="checkbox"/>	
Angabe verweigert [-97]	<input type="checkbox"/>	
weiß nicht [-98]	<input type="checkbox"/>	
goto 20110e		
Variablen		
t514004	Zufriedenheit mit Familienleben	pTarget

### 20110e Wie zufrieden sind Sie mit Ihrem Bekannten- und Freundeskreis?

Bei Bedarf Skalenanweisungen wiederholen:

Bitte antworten Sie auf einer Skala von 0 bis 10. ,0' bedeutet, dass Sie ,ganz und gar !!un!!zufrieden' sind, ,10' bedeutet, Sie sind ,ganz und gar zufrieden'. Mit den Zahlen dazwischen können Sie Ihr Urteil abstufen.

ganz und gar unzufrieden [0]	<input type="checkbox"/>
1 [1]	<input type="checkbox"/>
2 [2]	<input type="checkbox"/>
3 [3]	<input type="checkbox"/>
4 [4]	<input type="checkbox"/>
5 [5]	<input type="checkbox"/>
6 [6]	<input type="checkbox"/>
7 [7]	<input type="checkbox"/>
8 [8]	<input type="checkbox"/>
9 [9]	<input type="checkbox"/>
ganz und gar zufrieden [10]	<input type="checkbox"/>
trifft nicht zu [-93]	<input type="checkbox"/>
Angabe verweigert [-97]	<input type="checkbox"/>
weiß nicht [-98]	<input type="checkbox"/>
if (h_cohort = 6) goto 20110j if (h_cohort = 4) goto 20110f	

#### Variablen

t514005	Zufriedenheit mit Bekannten- und Freundeskreis	pTarget
---------	--	---------

**20110f** Bitte beantworten Sie die folgende Frage nur, wenn Sie sich aktuell in einer Ausbildung bzw. Berufsvorbereitung befinden. Anderenfalls geben Sie bitte „trifft nicht zu“ an.

**Wie zufrieden sind Sie mit Ihrer Ausbildung bzw. Ihrer Berufsvorbereitung?**

*Für Personen, die keine Ausbildung oder Berufsvorbereitung machen, bitte TNZ ankreuzen.*

*Bei Bedarf Skalenanweisungen wiederholen:*

*Bitte antworten Sie auf einer Skala von 0 bis 10. ‚0‘ bedeutet, dass Sie ‚ganz und gar !!un!!zufrieden‘ sind, ‚10‘ bedeutet, Sie sind ‚ganz und gar zufrieden‘. Mit den Zahlen dazwischen können Sie Ihr Urteil abstufen.*

*Dazu zählen auch Praktikum, Freiwilliges Soziales Jahr.*

ganz und gar unzufrieden [0]	<input type="checkbox"/>
1 [1]	<input type="checkbox"/>
2 [2]	<input type="checkbox"/>
3 [3]	<input type="checkbox"/>
4 [4]	<input type="checkbox"/>
5 [5]	<input type="checkbox"/>
6 [6]	<input type="checkbox"/>
7 [7]	<input type="checkbox"/>
8 [8]	<input type="checkbox"/>
9 [9]	<input type="checkbox"/>
ganz und gar zufrieden [10]	<input type="checkbox"/>
trifft nicht zu [-93]	<input type="checkbox"/>
Angabe verweigert [-97]	<input type="checkbox"/>
weiß nicht [-98]	<input type="checkbox"/>
goto 20110h	

Variablen		
t514007	Zufriedenheit mit Ausbildung	pTarget

**20110h Bitte beantworten Sie die folgende Frage nur, wenn Sie aktuell eine Schule oder Berufsschule besuchen. Anderenfalls geben Sie bitte „trifft nicht zu“ an.**

**Wie zufrieden sind Sie mit Ihrer schulischen Situation?**

*Für Personen, die keine Schule besuchen, bitte TNZ ankreuzen.*

*Bei Bedarf Skalenanweisungen wiederholen:*

*Bitte antworten Sie auf einer Skala von 0 bis 10. ‚0‘ bedeutet, dass Sie ‚ganz und gar !!un!!zufrieden‘ sind, ‚10‘ bedeutet, Sie sind ‚ganz und gar zufrieden‘. Mit den Zahlen dazwischen können Sie Ihr Urteil abstufen.*

ganz und gar unzufrieden [0]	<input type="checkbox"/>
1 [1]	<input type="checkbox"/>
2 [2]	<input type="checkbox"/>
3 [3]	<input type="checkbox"/>
4 [4]	<input type="checkbox"/>
5 [5]	<input type="checkbox"/>
6 [6]	<input type="checkbox"/>
7 [7]	<input type="checkbox"/>
8 [8]	<input type="checkbox"/>
9 [9]	<input type="checkbox"/>
ganz und gar zufrieden [10]	<input type="checkbox"/>
trifft nicht zu [-93]	<input type="checkbox"/>
Angabe verweigert [-97]	<input type="checkbox"/>
weiß nicht [-98]	<input type="checkbox"/>
goto 20110i	

Variablen		
t514006	Zufriedenheit mit Schule	pTarget

**20110i** Bitte beantworten Sie die folgende Frage nur, wenn Sie sich aktuell in einem Studium befinden.  
Anderenfalls geben Sie bitte „trifft nicht zu“ an.

**Wie zufrieden sind Sie mit Ihrem Studium?**

*Für Personen, die kein Studium absolvieren, bitte TNZ ankreuzen.*

*Bei Bedarf Skalenanweisungen wiederholen:*

*Bitte antworten Sie auf einer Skala von 0 bis 10. ‚0‘ bedeutet, dass Sie ‚ganz und gar !!un!!zufrieden‘ sind, ‚10‘ bedeutet, Sie sind ‚ganz und gar zufrieden‘. Mit den Zahlen dazwischen können Sie Ihr Urteil abstufen.*

ganz und gar unzufrieden [0]	<input type="checkbox"/>
1 [1]	<input type="checkbox"/>
2 [2]	<input type="checkbox"/>
3 [3]	<input type="checkbox"/>
4 [4]	<input type="checkbox"/>
5 [5]	<input type="checkbox"/>
6 [6]	<input type="checkbox"/>
7 [7]	<input type="checkbox"/>
8 [8]	<input type="checkbox"/>
9 [9]	<input type="checkbox"/>
ganz und gar zufrieden [10]	<input type="checkbox"/>
trifft nicht zu [-93]	<input type="checkbox"/>
Angabe verweigert [-97]	<input type="checkbox"/>
weiß nicht [-98]	<input type="checkbox"/>
goto 20110j	

Variablen		
t514008	Zufriedenheit mit Studium	pTarget



**20110j Wie zufrieden sind Sie mit Ihrer Arbeit?**

Für nicht erwerbstätige Personen bitte TNZ ankreuzen.

Bei Bedarf Skalenanweisungen wiederholen:

Bitte antworten Sie auf einer Skala von 0 bis 10. ,0' bedeutet, dass Sie ganz und gar !!un!!zufrieden sind, ,10' bedeutet, Sie sind ganz und gar zufrieden. Mit den Zahlen dazwischen können Sie Ihr Urteil abstufen.

ganz und gar unzufrieden [0]

☐

1 [1]

☐

2 [2]

☐

3 [3]

☐

4 [4]

☐

5 [5]

☐

6 [6]

☐

7 [7]

☐

8 [8]

☐

9 [9]

☐

ganz und gar zufrieden [10]

☐

trifft nicht zu [-93]

☐

Angabe verweigert [-97]

☐

weiß nicht [-98]

☐

goto 20112Z

**Variablen**

t514009

Zufriedenheit mit Arbeit

pTarget

**Update Wohnort**

## 2 Welle 14: Erwachsene CATI (ID 1063)

<b>20426</b>	<b>Und leben Sie außer an diesem Ort noch an einem anderen Ort? Denken Sie bitte auch an Orte, an denen Sie z.B. wegen einer Ausbildung bzw. einer Berufstätigkeit leben, auch wenn Sie gleichzeitig bei Ihrer Familie wohnen.</b>
ja [1]	<input type="checkbox"/>
nein [2]	<input type="checkbox"/>
Angabe verweigert [-97]	<input type="checkbox"/>
weiß nicht [-98]	<input type="checkbox"/>
if (20426 = 1) goto 20430 if (20426 = 2, -97, -98) goto 20435Z	

Variablen		
t751010	Zweitwohnsitz vorhanden	pTarget

<b>20430</b>	<b>Und liegt dieser Ort in Deutschland?</b>
ja [1]	<input type="checkbox"/>
nein [2]	<input type="checkbox"/>
Angabe verweigert [-97]	<input type="checkbox"/>
weiß nicht [-98]	<input type="checkbox"/>
if (20430 = 1) goto 20431 if (20430 = 2) goto 20434 if (20430 = -97, -98) goto 20435Z	

Variablen		
t751014	Zweitwohnsitz in Deutschland oder im Ausland	pTarget
t751014_g1	Zweitwohnsitz in Deutschland oder im Ausland (bereingt)	pTarget

<b>20431 Nennen Sie mir bitte den genauen Namen dieses Ortes bzw. der Gemeinde!</b>	
<i>Bitte Ortsname aus Liste auswählen!</i>	
Gemeindeliste [999997]	<input type="checkbox"/>
nicht in Liste [-96]	<input type="checkbox"/>
Angabe verweigert [-97]	<input type="checkbox"/>
weiß nicht [-98]	<input type="checkbox"/>
if (20431 <> -96, 1011) goto 20435Z if (20431 = -96) goto 20432 if (20431 = 1011) goto 20432b	

Variablen		
t751011_g1	Gemeinde Zweitwohnsitz (West/Ost)	pTarget
t751011_g2	Gemeinde Zweitwohnsitz (RS Bundesland)	pTarget
t751011_g3R	Gemeinde Zweitwohnsitz (RS Regierungsbezirk)	pTarget
t751011_g4R	Gemeinde Zweitwohnsitz (RS Kreis)	pTarget

<b>20434 Und in welchem Land liegt dieser Ort?</b>	
<i>Bitte Ländernamen aus Liste wählen!</i>	
[Länderliste] [-999]	<input type="checkbox"/>
nicht in Liste [-96]	<input type="checkbox"/>
Angabe verweigert [-97]	<input type="checkbox"/>
weiß nicht [-98]	<input type="checkbox"/>
if (20434 = -96) goto 20435a if (20434 <> -96) goto 20435Z	

Variablen		
t751014	Zweitwohnsitz in Deutschland oder im Ausland	pTarget
t751014_g1	Zweitwohnsitz in Deutschland oder im Ausland (bereingt)	pTarget

## Update Staatsangehörigkeit

## 2 Welle 14: Erwachsene CATI (ID 1063)

Bedingung: if (20101P5 = ., -98)

**20201 Haben Sie die deutsche Staatsangehörigkeit?**

Bedingung: if (20101P5 = 2, -20)

**20201 Hat sich hieran etwas geändert?**

ja/ ja, habe inzwischen die deutsche Staatsangehörigkeit  
angenommen [1] ☐

nein [2] ☐

staatenlos [-20] ☐

Angabe verweigert [-97] ☐

weiß nicht [-98] ☐

if (20201 = 1 & 20101P5 = ., -98) goto 20205  
 if (20201 = 1 & (20101P5 = 2, -20)) goto 20206  
 if (20201 = 2 & (20101P5 = ., -98)) goto 20207  
 if (20201 = -20) goto 20209  
 if ((20201 = 2 & (20101P5 = 2, -20)) goto 20209  
 if (20201 = -97, -98) goto 20340aZ

autoif (20201 = 2 & 20101P5 = -20) 20201 = 20101P5

Variablen		
t406050	Staatsangehörigkeit Befragter	pTarget

**20205 Haben Sie die deutsche Staatsangehörigkeit seit Geburt?**

ja [1] ☐

nein [2] ☐

Angabe verweigert [-97] ☐

weiß nicht [-98] ☐

if (20205 = 1, -97, -98) goto 20340aZ  
 if (20205 = 2) goto 20206

Variablen		
t406060	deutsche Staatsbürgerschaft seit Geburt	pTarget

<b>20206 Wann haben Sie die deutsche Staatsangehörigkeit erworben?</b>		
<< Falls die Zielperson sich nur an Jahreszeiten erinnert, bitte folgende Nummern eingeben: 21: Jahresanfang/Winter 24: Frühjahr/Ostern 27: Jahresmitte/Sommer 30: Herbst 32: Jahresende>>		
_ _ _ _ _ _ _ _		
Angabe verweigert [-97]	<input type="checkbox"/>	
weiß nicht [-98]	<input type="checkbox"/>	
_ _ _ _ _ _ _ _		
Angabe verweigert [-97]	<input type="checkbox"/>	
weiß nicht [-98]	<input type="checkbox"/>	
goto 20340aZ 20206(einbum) = -97, -98, 1 to 12, 21, 24, 27, 30, 32 20206(einbuj) = -97, -98, 20106(gebj) to 20102(intj)		

Variablen		
t40607m	Einbürgerungsmonat	pTarget
t40607y	Einbürgerungsjahr	pTarget

<b>20207 Welche Staatsangehörigkeit haben Sie?</b>		
Bitte Ländernamen aus Liste auswählen! Bei mehreren weiteren Staatsangehörigkeiten die wichtigste nennen lassen.		
Länderliste [999997]	<input type="checkbox"/>	
staatenlos [-20]	<input type="checkbox"/>	
nicht in Liste [-96]	<input type="checkbox"/>	
Angabe verweigert [-97]	<input type="checkbox"/>	
weiß nicht [-98]	<input type="checkbox"/>	
if (20207 = -96) goto 20208 if (20207 <> -96) goto 20209		

Variablen		
t406100_g1R	andere Nationalität	pTarget
t406100_g2	andere Nationalität (kategorisiert)	pTarget

## 2 Welle 14: Erwachsene CATI (ID 1063)

<b>20209 Planen Sie, die deutsche Staatsbürgerschaft zu beantragen, oder haben Sie diese bereits beantragt?</b>		
ja, ich plane sie zu beantragen [1]	<input type="checkbox"/>	
ja, ich habe sie bereits beantragt [2]	<input type="checkbox"/>	
nein, weder noch [3]	<input type="checkbox"/>	
Angabe verweigert [-97]	<input type="checkbox"/>	
weiß nicht [-98]	<input type="checkbox"/>	
goto 20212		
Variablen		
t406120	Einbürgerungsabsicht	pTarget

<b>20212 Ist Ihr Aufenthalt in Deutschland rechtlich befristet oder rechtlich unbefristet?</b>		
Befristeter Aufenthalt ist z.B. Aufenthaltserlaubnis, Sichtvermerk (Visum), Blaue Karte EU, Duldung. Unbefristeter Aufenthalt ist z.B. Niederlassungserlaubnis, Erlaubnis zum Daueraufenthalt-EU.		
rechtlich befristet [1]	<input type="checkbox"/>	
rechtlich unbefristet [2]	<input type="checkbox"/>	
Angabe verweigert [-97]	<input type="checkbox"/>	
weiß nicht [-98]	<input type="checkbox"/>	
if (20212 = 1, -97, -98) goto 20213 if (20212 = 2) goto 20340aZ		
Variablen		
t406130	Aufenthaltserlaubnis	pTarget

<b>20213 Haben Sie zur Zeit das Recht zur Ausübung einer Erwerbstätigkeit in Deutschland?</b>		
ja [1]	<input type="checkbox"/>	
nein [2]	<input type="checkbox"/>	
Angabe verweigert [-97]	<input type="checkbox"/>	
weiß nicht [-98]	<input type="checkbox"/>	
goto 20340aZ		
Variablen		
t406140	Arbeiterlaubnis	pTarget

### Beginn der Schulepisodenschleife

<b>22103 [AUTO] Episodenmodus</b>	
neu aufgenommene Episode im Panel [2]	<input type="checkbox"/>
aufgesetzte Episode im Panel [3]	<input type="checkbox"/>
im X-Modul ergänzt [4]	<input type="checkbox"/>
<pre> if (22103 = 2, 4) goto 22108 if (22103 = 3) goto 22103P1 autoif (30300 &lt;&gt; 2 &amp; 22101a &lt; 22107) 22103 = 2 autoif (30300 &lt;&gt; 2 &amp; 22101a &gt;= 22107) 22103 = 3 autoif (30300 = 2) 22103 = 4 </pre>	

Variablen		
ts11400	Episodenmodus	spSchool

<b>22108 War das eine Schule in Deutschland?</b>	
<i>Hier sollen nur Schulen aufgenommen werden, die (auch) zu einem allgemeinbildenden Schulabschluss (d.h. Hauptschulabschluss, Mittlere Reife, Fachhochschulreife, Abitur) führen.</i>	
ja [1]	<input type="checkbox"/>
nein [2]	<input type="checkbox"/>
Angabe verweigert [-97]	<input type="checkbox"/>
weiß nicht [-98]	<input type="checkbox"/>
<pre> if (22108 = 1) goto 22109 if (22108 = 2) goto 22112 if (22108 = -97, -98) goto 22114 </pre>	

Variablen		
ts11103	Schulbesuch in Deutschland?	spSchool
ts11103_g1	Schulbesuch in Deutschland? (bereinigt)	spSchool

## 2 Welle 14: Erwachsene CATI (ID 1063)

<b>22109 Können Sie mir den Ort bzw. die Gemeinde nennen, in dem sich diese Schule befindet/befand?</b>	
Gemeindeliste [999997]	<input type="checkbox"/>
nicht in Liste [-96]	<input type="checkbox"/>
Angabe verweigert [-97]	<input type="checkbox"/>
weiß nicht [-98]	<input type="checkbox"/>
if (22109 <> -96, 1011) goto 22114 if (22109 = 1011) goto 22111b if (22109 = -96) goto 22110	

Variablen		
ts11202_g1	Gemeinde der Schule (West/Ost)	spSchool
ts11202_g2	Gemeinde der Schule (RS Bundesland)	spSchool
ts11202_g3R	Gemeinde der Schule (Regierungsbezirk)	spSchool
ts11202_g4R	Gemeinde der Schule (Kreis)	spSchool

<b>22112 In welchem Land war die Schule?</b>	
Länderliste [999997]	<input type="checkbox"/>
nicht in Liste [-96]	<input type="checkbox"/>
Angabe verweigert [-97]	<input type="checkbox"/>
weiß nicht [-98]	<input type="checkbox"/>
if (22112 = -96) goto 22113 if (22112 <> -96 & h_etappe = 6) goto 22114 if (22112 <> -96 & h_etappe = 8) goto 22118	

Variablen		
ts1120s_g1R	Land der Schule	spSchool
ts1120s_g2	Land der Schule (kategorisiert)	spSchool



Bedingung: if (h\_etalpe = 8 OR (h\_etalpe = 6 & 22108 <> 2))

**22114 Was für eine Schule haben Sie da besucht? (War das z.B. eine Hauptschule, eine Realschule, ein Gymnasium?)**

Bedingung: if (h\_etalpe = 6 & 22108 = 2)

**22114 Welche Schule haben Sie da besucht? Bitte geben Sie den entsprechenden deutschen Schultyp an.**

*Vorgaben nicht vorlesen.*

*Hier sollen nur Schulen aufgenommen werden, die (auch) zu einem allgemeinbildenden Schulabschluss führen. Wenn „Sekundarschule“ angegeben wird, bitte nachfragen, ob sich die Schule in Berlin befindet. Wenn ja, dann zu Kategorie 10 zuordnen, wenn nein, zu Kategorie 6 zuordnen*

Orientierungsstufe, auch Erprobungsstufe und Förderstufe ☐  
z.B. in Meckl.-Vorpommern, Rheinland-Pfalz [2]

Hauptschule [4] ☐

Realschule [5] ☐

verbundene Haupt- und Realschule, auch Sekundar-,  
Regel-, Mittel-, Ober- und Wirtschaftsschule, Regionale  
Schule, Regionalschulen, Erweiterte Realschule,  
Realschule plus, Gemeinschaftsschule, Werkrealschule,  
Stadtteilschule, Mittelstufenschule, Duale Oberschule [6] ☐

Gymnasium, auch Kolleg [8] ☐

Gesamtschule, auch integrierte Schulen, integrierte  
Sekundarschule (Berlin) [10] ☐

Waldorfschule [11] ☐

Sonder-/Förderschule, auch Förderzentrum [12] ☐

berufliche Schule zur Erreichung eines allgemeinbildenden  
Schulabschlusses, z.B. Fachoberschule [13] ☐

andere Schule [14] ☐

Angabe verweigert [-97] ☐

weiß nicht [-98] ☐

*if ((22114 = 2 to 5, 11 to 12) OR 22108 = 2) goto 22118*

*if ((22114 = 6, 10) & 22108 <> 2) goto 22117b*

*if ((22114 = 8, 13, 14) & 22108 <> 2) goto 22115*

*if ((22114 = -97, -98) & 22108 <> 2) goto 22117*


*autoif (22114 = 2) 22121 = 1*

**Variablen**

ts11204	Schulform	spSchool
ts11204_ha	Schulform (harmonisiert)	spSchool

Bedingung: if (22114 = 14)		
<b>22115 Was war das für eine Schule genau?</b>		
Bedingung: if (22114 = 13)		
<b>22115 Was war das für eine berufliche Schule?</b>		
Bedingung: if (22114 = 8)		
<b>22115 Was war das für ein Gymnasium genau?</b>		
if (h_etappe = 8) Hier sollen nur Schulen aufgenommen werden, die (auch) zu einem allgemeinbildenden Schulabschluss führen.		
if (h_etappe = 6) Hier sollen nur Schulen aufgenommen werden, die (auch) zu einem allgemeinbildenden Schulabschluss führen. Unter „andere berufliche Gymnasien“ zählen alle !!beruflichen!! Gymnasien z.B. mit agrarwissenschaftlicher, biotechnologischer, ernährungswissenschaftlicher oder sozialwissenschaftlicher Ausrichtung, !!aber nicht!! Wirtschaftsgymnasien und Technische Gymnasien. Diese werden extra kodiert.		
Schulliste A/ Schulliste B [999997]	<input type="checkbox"/>	
nicht in Liste [-96]	<input type="checkbox"/>	
Angabe verweigert [-97]	<input type="checkbox"/>	
weiß nicht [-98]	<input type="checkbox"/>	
if ((22115 = 2, 8 to 10, 14 to 17, 19 to 27, 30 to 32) & h_etappe = 6) goto 22116a if ((22115 = 1, 3 to 6, 11 to 13, 18, 28, 29, -97, -98) & h_etappe = 6 & h_cohort = 4) goto 22118 if ((22115 = 1, 3 to 6, 11 to 13, 18, 28, 29, -97, -98) & h_etappe = 6 & h_cohort <> 4) goto 22117 if ((22115 = 10, 19 to 27, 30 to 32) & h_etappe = 8) goto 22117 if ((22115 = 1 to 9, 11 to 18, 28, 29, -97, -98) & h_etappe = 8) goto 22118 if (22115 = -96) goto 22116		
if (22114 = 13, 14) [Schulliste A] if (22114 = 8) [Schulliste B]		
Variablen		
ts11205	Schulform (Nachfrage)	spSchool

<b>22116 Diese Schule kommt nicht in unserer Liste vor. Damit wir die Schule in unsere Liste aufnehmen können, nennen Sie mir bitte noch einmal die genaue Bezeichnung der Schule!</b>		
		
<hr/>		
Angabe verweigert [-97]	<input type="checkbox"/>	
weiß nicht [-98]	<input type="checkbox"/>	
if (h_etappe = 8) goto 22117 if (h_etappe = 6) goto 22116a		
Variablen		
ts11206_O	andere Schulform	spSchool

<b>22117</b>	<b>War das ein Ausbildungsgang, bei dem Sie die Möglichkeit hatten, auch eine Berufsausbildung zu machen?</b>
ja [1]	<input type="checkbox"/>
nein [2]	<input type="checkbox"/>
Angabe verweigert [-97]	<input type="checkbox"/>
weiß nicht [-98]	<input type="checkbox"/>
goto 22118	

Variablen		
ts11207	Integrierte Berufsausbildung	spSchool

<b>22117b</b>	<b>Welchen Zweig besuchten Sie da?</b>
<i>Antwortmöglichkeiten bitte vorlesen. Falls der Befragte angibt, dass es (noch) keine Trennung in Schulzweige gibt / gab, bitte BUTTON benutzen!</i>	
Hauptschule [1]	<input type="checkbox"/>
Realschule [2]	<input type="checkbox"/>
Gymnasialer Zweig [3]	<input type="checkbox"/>
keine Trennung in Schulzweige [-20]	<input type="checkbox"/>
Angabe verweigert [-97]	<input type="checkbox"/>
weiß nicht [-98]	<input type="checkbox"/>
goto 22118	

Variablen		
ts11225	Schulzweig Gesamtschule/SmB	spSchool

## 2 Welle 14: Erwachsene CATI (ID 1063)

<b>22118 Von wann bis wann haben Sie diese Schule besucht?</b>		
<i>Erinnert sich ZP nur an Jahreszeiten, bitte folgende Nummern eingeben:            21 = Jahresanfang/Winter,            24 = Frühjahr/Ostern,            27 = Jahresmitte/Sommer,            30 = Herbst,            32 = Jahresende.</i>		
_ _ _  Monat		
Angabe verweigert [-97]		<input type="checkbox"/>
weiß nicht [-98]		<input type="checkbox"/>
Range: 1 - 12		
_ _ _ _  Jahr		
Angabe verweigert [-97]		<input type="checkbox"/>
weiß nicht [-98]		<input type="checkbox"/>
Range: 1,900 - 9,999		
goto 22119		
<b>Variablen</b>		
ts1111m	Startdatum Schulepisode, Monat	spSchool
ts1111y	Startdatum Schulepisode, Jahr	spSchool
ts1111m_g1	Prüfmodul: Startdatum (Monat, ediert)	spSchool
ts1111y_g1	Prüfmodul: Startdatum (Jahr, ediert)	spSchool

Bedingung: if (22103 = 2, 4)		
<b>22119 (Bis wann haben Sie diese Schule besucht?)</b>		
Bedingung: if (22103 = 3)		
<b>22119 Bis wann haben Sie diese Schule besucht?</b>		
<i>Erinnert sich ZP nur an Jahreszeiten, bitte folgende Nummern eingeben:  21 = Jahresanfang/Winter,  24 = Frühjahr/Ostern,  27 = Jahresmitte/Sommer,  30 = Herbst,  32 = Jahresende</i>		
_ _ _  Monat		
besucht noch diese Schule [-5]		<input type="checkbox"/>
Angabe verweigert [-97]		<input type="checkbox"/>
weiß nicht [-98]		<input type="checkbox"/>
Range: 1 - 12		
_ _ _ _  Jahr		
besucht noch diese Schule [-5]		<input type="checkbox"/>
Angabe verweigert [-97]		<input type="checkbox"/>
weiß nicht [-98]		<input type="checkbox"/>
Range: 1,900 - 9,999		
if ((h_dauertan = 1, 3, 4) & 22114 <> 2) goto 22121 if ((h_dauertan = 1, 3, 4) & 22114 = 2) goto 22133aZ if (h_dauertan = 2) goto 22120  autoif (22119 = -5) h_dauertan = 1 autoif (22119 = 20102(intm/intj)) h_dauertan = 2 autoif (22119 > 0 & 22119 < 20102(intm/intj)) h_dauertan = 3 autoif (22119 = -97, -98) h_dauertan = 4 autoif (22119 = -5) 22120 = 1 autoif (22119 = -5) 22119 = 20102(intm/intj)		
Variablen		
ts1112m	Endmonat Schulepisode	spSchool
ts1112y	Endjahr Schulepisode	spSchool
ts1112m_g1	Prüfmodul: Enddatum (Monat, ediert)	spSchool
ts1112y_g1	Prüfmodul: Enddatum (Jahr, ediert)	spSchool

## 2 Welle 14: Erwachsene CATI (ID 1063)

<b>22120 Besuchen Sie heute noch diese Schule?</b>	
ja, besuche diese Schule noch [1]	<input type="checkbox"/>
nein [2]	<input type="checkbox"/>
Angabe verweigert [-97]	<input type="checkbox"/>
weiß nicht [-98]	<input type="checkbox"/>
if (22114 <> 2) goto 22121 if (22114 = 2) goto 22133aZ autoif (22120 = 1) h_dauertan = 1	

Variablen		
ts1112c	Andauern der Schulepisode	spSchool
ts1112c_g1	Prüfmodul: Episode dauert an (ediert)	spSchool

Bedingung: if (h_dauertan = 1)	
<b>22121 Besuchen Sie diese Schule hauptsächlich oder nebenher, d.h. neben einer Erwerbstätigkeit oder Ausbildung?</b>	
Bedingung: if (h_dauertan = 2, 3, 4)	
<b>22121 Haben Sie diese Schule hauptsächlich oder nebenher, d.h. neben einer Erwerbstätigkeit oder Ausbildung, besucht?</b>	
if (h_etappe = 6) Mit hauptsächlich ist gemeint, dass die Schule in Vollzeit besucht wird, mit nebenher ist gemeint, dass die Schule in Teilzeit besucht wird.	
hauptsächlich [1]	<input type="checkbox"/>
nebenher [2]	<input type="checkbox"/>
Angabe verweigert [-97]	<input type="checkbox"/>
weiß nicht [-98]	<input type="checkbox"/>
if (h_dauertan = 2, 3, 4) goto 22122 if (h_dauertan = 1) goto 22129	

Variablen		
ts11208	Haupt-/Nebentätigkeit	spSchool

Bedingung: if (h_etappe = 8 & (22108 = 1, -97, -98))		
<b>22122 Und welchen Schulabschluss haben Sie gemacht?</b>		
Bedingung: if (h_etappe = 6 & (22108 = 1, -97, -98))		
<b>22122 Und welchen Schulabschluss haben Sie dort gemacht?</b>		
Bedingung: if (h_etappe = 8 & 22108 = 2)		
<b>22122 Und welchen Schulabschluss haben Sie gemacht? Bitte nennen Sie mir den entsprechenden deutschen Schulabschluss.</b>		
Bedingung: if (h_etappe = 6 & 22108 = 2)		
<b>22122 Und welchen Schulabschluss haben Sie dort gemacht? Bitte nennen Sie mir den entsprechenden deutschen Schulabschluss.</b>		
<i>Vorgaben nicht vorlesen. Wenn Fachabitur angegeben wird, bitte nachfragen, ob damit die Zugangsberechtigung für ein Studium an einer Fachhochschule oder an einer Universität erworben wurde. Wenn Fachhochschule, dann zu Kategorie 4 zuordnen, wenn Universität, zu Kategorie 5 zuordnen.</i>		
einfacher Hauptschulabschluss auch: Berufsbildungsreife, Berufsreife, Erster allgemeinbildender Schulabschluss, Mittelschulabschluss (in Bayern) [1]	<input type="checkbox"/>	
qualifizierender oder qualifizierter Hauptschulabschluss auch: Erweiterte Berufsbildungsreife, Berufsreife mit Leistungsfeststellung, Sekundarabschluss I – Hauptschulabschluss, Hauptschulabschluss nach Klasse 10, qualifizierender Mittelschulabschluss (in Bayern) [2]	<input type="checkbox"/>	
Realschulabschluss auch: Mittlere Reife, Mittlerer Schulabschluss, Wirtschaftsschulabschluss, Fachschulabschluss, Fachoberschulreife, Mittlerer Abschluss, Mittlerer Bildungsabschluss, Erweiterter/Qualifizierter Sekundarabschluss, Erweiterter/Qualifizierter Realschulabschluss [3]	<input type="checkbox"/>	
Fachhochschulreife [4]	<input type="checkbox"/>	
andere Hochschulreife (Abitur) [5]	<input type="checkbox"/>	
Sonder-/Förderschulabschluss [6]	<input type="checkbox"/>	
anderer Abschluss [7]	<input type="checkbox"/>	
es war kein Abschluss vorgesehen [-6]	<input type="checkbox"/>	
ohne Abschluss [-5]	<input type="checkbox"/>	
Angabe verweigert [-97]	<input type="checkbox"/>	
weiß nicht [-98]	<input type="checkbox"/>	
if ((22122 = 1, 2, 3, 6) & 22108 = 2) goto 22126 if ((22122 = 1, 2, 3, 6) & (22108 = 1, -97, -98)) goto 22133 if (22122 = 4) goto 22123 if (22122 = 5) goto 22124 if (22122 = 7) goto 22125 if (22122 = -5) goto 22129 if (22122 = -6, -97, -98) goto 22133aZ		
Variablen		
ts11209	Schulabschluss	spSchool


<b>22123</b>	<b>Handelt es sich dabei um eine fachgebundene Fachhochschulreife, den schulischen Teil der Fachhochschulreife (z.B. nach Verlassen des Gymnasiums 12. Klasse) oder um eine volle Fachhochschulreife?</b>
<i>Fachhochschulreife (FHR): berechtigt zum Studium an einer Fachhochschule (FH); fachgebundene FHR: Studienberechtigung auf bestimmte Fachrichtungen an einer FH beschränkt; schulischer Teil der FHR – volle FHR: Die "volle" FHR besteht aus einem schulischen Teil und einer fachpraktischen Vorbildung. Der schulische Teil kann in der Regel nach Abschluss der 12. Klasse einer höheren Schule erworben werden. Erst zusammen mit dem berufsbezogenen Teil ist die Aufnahme eines FH-Studiums möglich.</i>	
eine fachgebundene Fachhochschulreife [1]	<input type="checkbox"/>
den schulischen Teil der Fachhochschulreife [2]	<input type="checkbox"/>
eine volle Fachhochschulreife [3]	<input type="checkbox"/>
Angabe verweigert [-97]	<input type="checkbox"/>
weiß nicht [-98]	<input type="checkbox"/>
if (22108 = 2) goto 22126 if (22108 = 1, -97, -98) goto 22133	

Variablen		
ts11210	Typ Fachhochschulreife	spSchool

<b>22124</b>	<b>Handelt es sich dabei um eine fachgebundene Hochschulreife oder um eine allgemeine Hochschulreife?</b>
<i>Eine allgemeine Hochschulreife berechtigt zum Studium aller Fächer an allen Hochschularten, bei einer fachgebundenen Hochschulreife ist die Berechtigung auf bestimmte Fachrichtungen beschränkt.</i>	
eine fachgebundene Hochschulreife [1]	<input type="checkbox"/>
eine allgemeine Hochschulreife [2]	<input type="checkbox"/>
Angabe verweigert [-97]	<input type="checkbox"/>
weiß nicht [-98]	<input type="checkbox"/>
if (22108 = 2) goto 22126 if (22108 = 1, -97, -98) goto 22133	

Variablen		
ts11211	Typ Abitur	spSchool



<b>22125 Wie heißt dieser andere Schulabschluss?</b>		
		
<hr/>		
Angabe verweigert [-97]	<input type="checkbox"/>	
weiß nicht [-98]	<input type="checkbox"/>	
if (22108 = 2) goto 22126 if (22108 = 1, -97, -98) goto 22133		
Variablen		
ts11212_O	anderer Schulabschluss	spSchool

<b>22126 Wurde dieser Abschluss in Deutschland als gleichwertig anerkannt?</b>		
Wenn Antrag nicht erforderlich, bitte 1=ja angeben! Wenn Anerkennungsverfahren nicht existent oder Anerkennung nicht beantragt, bitte 2=nein eintragen.		
ja [1]	<input type="checkbox"/>	
nein [2]	<input type="checkbox"/>	
Angabe verweigert [-97]	<input type="checkbox"/>	
weiß nicht [-98]	<input type="checkbox"/>	
goto 22133aZ		
Variablen		
ts11213	Anerkennung des Schulabschlusses in Deutschland	spSchool

Bedingung: if (h_dauertan = 1)		
<b>22129 Welchen Schulabschluss wollen Sie machen?</b>		
Bedingung: if ((h_dauertan = 2, 3, 4) & (22108 = 1, -97, -98))		
<b>22129 Welchen Schulabschluss wollten Sie machen?</b>		
Bedingung: if ((h_dauertan = 2, 3, 4) & 22108 = 2)		
<b>22129 Welchen Schulabschluss wollten Sie machen? Bitte nennen Sie mir den entsprechenden deutschen Schulabschluss.</b>		
<i>Vorgaben nicht vorlesen. Wenn Fachabitur angegeben wird, bitte nachfragen, ob damit die Zugangsberechtigung für ein Studium an einer Fachhochschule oder an einer Universität erworben wurde. Wenn Fachhochschule, dann zu Kategorie 4 zuordnen, wenn Universität, zu Kategorie 5 zuordnen.</i>		
einfacher Hauptschulabschluss auch: Berufsbildungsreife, Berufsreife, Erster allgemeinbildender Schulabschluss, Mittelschulabschluss (in Bayern) [1]	<input type="checkbox"/>	
qualifizierender oder qualifizierter Hauptschulabschluss auch: Erweiterte Berufsbildungsreife, Berufsreife mit Leistungsfeststellung, Sekundarabschluss I – Hauptschulabschluss, Hauptschulabschluss nach Klasse 10, qualifizierender Mittelschulabschluss (in Bayern) [2]	<input type="checkbox"/>	
Realschulabschluss auch: Mittlere Reife, Mittlerer Schulabschluss, Wirtschaftsschulabschluss, Fachschulabschluss, Fachoberschulreife, Mittlerer Abschluss, Mittlerer Bildungsabschluss, Erweiterter/Qualifizierter Sekundarabschluss, Erweiterter/Qualifizierter Realschulabschluss [3]	<input type="checkbox"/>	
Fachhochschulreife [4]	<input type="checkbox"/>	
andere Hochschulreife (Abitur) [5]	<input type="checkbox"/>	
Sonder-/Förderschulabschluss [6]	<input type="checkbox"/>	
anderer Abschluss [7]	<input type="checkbox"/>	
Angabe verweigert [-97]	<input type="checkbox"/>	
weiß nicht [-98]	<input type="checkbox"/>	
if (22129 = 4) goto 22130 if (22129 = 5) goto 22131 if (22129 = 7) goto 22132 if (22129 = 1 to 3, 6, -97, -98) goto 22133aZ		
<b>Variablen</b>		
ts11214	angestrebter Schulabschluss	spSchool
ts11214_ha	angestrebter Schulabschluss	spSchool

**22130 Wäre das eine fachgebundene Fachhochschulreife, der schulische Teil der Fachhochschulreife (z.B. nach Verlassen des Gymnasiums 12. Klasse) oder die volle Fachhochschulreife (gewesen)?**

*Fachhochschulreife (FHR): berechtigt zum Studium an einer Fachhochschule (FH); fachgebundene FHR: Studienberechtigung auf bestimmte Fachrichtungen an einer FH beschränkt; schulischer Teil der FHR – volle FHR: Die "volle" FHR besteht aus einem schulischen Teil und einer fachpraktischen Vorbildung. Der schulische Teil kann in der Regel nach Abschluss der 12. Klasse einer höheren Schule erworben werden. Erst zusammen mit dem berufsbezogenen Teil ist die Aufnahme eines FH-Studiums möglich.*

eine fachgebundene Fachhochschulreife [1] ☐

den schulischen Teil der Fachhochschulreife [2] ☐

eine volle Fachhochschulreife [3] ☐

Angabe verweigert [-97] ☐

weiß nicht [-98] ☐

goto 22133aZ

**Variablen**

ts11215	Typ angestrebter Fachhochschulreife	spSchool
---------	-------------------------------------	----------

**22131 Wäre das eine fachgebundene Hochschulreife oder eine allgemeine Hochschulreife (gewesen)?**

*Eine allgemeine Hochschulreife berechtigt zum Studium aller Fächer an allen Hochschularten, bei einer fachgebundenen Hochschulreife ist die Berechtigung auf bestimmte Fachrichtungen beschränkt.*

eine fachgebundene Hochschulreife [1] ☐

eine allgemeine Hochschulreife [2] ☐

Angabe verweigert [-97] ☐

weiß nicht [-98] ☐

goto 22133aZ

**Variablen**

ts11216	Typ angestrebtes Abitur	spSchool
---------	-------------------------	----------

**22132 Wie heißt dieser andere Schulabschluss?**



Angabe verweigert [-97] ☐

weiß nicht [-98] ☐

goto 22133aZ

**Variablen**

ts11217_O	anderer angestrebter Schulabschluss	spSchool
-----------	-------------------------------------	----------


## 2 Welle 14: Erwachsene CATI (ID 1063)

Bedingung: if (h_etalpe = 8)		
<b>22133 Welche ungefähre Gesamtnote hatten Sie bei diesem Schulabschluss auf dem Abschlusszeugnis?</b>		
Bedingung: if (h_etalpe = 6)		
<b>22133 Welche Gesamtnote hatten Sie bei diesem Schulabschluss auf dem Abschlusszeugnis?</b>		
<i>if (h_etalpe = 6)</i> <i>Es ist eine Dezimalstelle zugelassen. Wenn nur die Punktzahl bekannt ist, Button "nur Punktzahl bekannt" drücken.</i> <i>Wenn keine Gesamtnote vorhanden, dann bitte den Notendurchschnitt angeben.</i>		
_  ,  _  Note		
nur Punktezahl bekannt [-93]	<input type="checkbox"/>	
es gab keine Note [-6]	<input type="checkbox"/>	
Angabe verweigert [-97]	<input type="checkbox"/>	
weiß nicht [-98]	<input type="checkbox"/>	
Range: 0.5 - 6.0		
<i>if (22133 = -93) goto 22133a</i> <i>if (22133 = -98 &amp; h_etalpe = 6 &amp; h_cohort &lt;&gt; 4) goto 22133a2</i> <i>if (h_etalpe = 6 &amp; ((22133 &lt;&gt; -93 &amp; h_cohort = 4) OR ((22133 &lt;&gt; -93, -98) &amp; h_cohort &lt;&gt; 4))) goto 22133b</i> <i>if (22133 &lt;&gt; -93 &amp; h_etalpe = 8 &amp; (22122 = 4, 5)) goto 22133f</i> <i>if (22133 &lt;&gt; -93 &amp; h_etalpe = 8 &amp; (22122 &lt;&gt; 4, 5)) goto 22133aZ</i>		
Variablen		
ts11218	Gesamtnote Abschlusszeugnis	spSchool


<b>22133a Und wie viele Punkte hatten Sie auf Ihrem Abschlusszeugnis?</b>		
_ _		
Angabe verweigert [-97]	<input type="checkbox"/>	
weiß nicht [-98]	<input type="checkbox"/>	
Range: 0 - 15		
<i>if (h_etalpe = 6) goto 22133b</i> <i>if ((22122 = 4, 5) &amp; h_etalpe = 8) goto 22133f</i> <i>if ((22122 &lt;&gt; 4, 5) &amp; h_etalpe = 8) goto 22133aZ</i>		
Variablen		
t724702	Punktzahl Abschlusszeugnis	spSchool

<b>22133f Welches waren Ihre Prüfungsfächer im Abitur bzw. in Ihrer Schulabschlussprüfung?</b>		
<i>Bitte 1. Fach aus Liste auswählen. Es können maximal fünf Fächer angegeben werden. Bitte auch mündliche Abiturfächer erfassen.</i>		
[Liste Schulfächer] [9990]	<input type="checkbox"/>	
nicht in Liste [-96]	<input type="checkbox"/>	
Angabe verweigert [-97]	<input type="checkbox"/>	
weiß nicht [-98]	<input type="checkbox"/>	
if (22133f > 0) goto 22133h if (22133f = -96) goto 22133g if (22133f = -97, -98) goto 22133aZ		
Variablen		
t724801	1. Abiturfach	spSchool

<b>22133g Dieses Fach kommt nicht in unserer Liste vor. Damit wir es in unsere Liste aufnehmen können, nennen Sie mir bitte noch einmal das Fach genau.</b>		
		
<hr/>		
Angabe verweigert [-97]	<input type="checkbox"/>	
weiß nicht [-98]	<input type="checkbox"/>	
goto 22133h		
Variablen		
t724806_O	1. Abiturfach, offen	spSchool

<b>22133h (Und welches war Ihr zweites Abiturfach bzw. Ihr zweites Fach in Ihrer Schulabschlussprüfung?)</b>		
<i>Bitte 2. Fach aus Liste auswählen. Bitte auch mündliche Abiturfächer erfassen.</i>		
[Liste Schulfächer] [9990]	<input type="checkbox"/>	
nicht in Liste [-96]	<input type="checkbox"/>	
Angabe verweigert [-97]	<input type="checkbox"/>	
weiß nicht [-98]	<input type="checkbox"/>	
if (22133h > 0) goto 22133j if (22133h = -96) goto 22133i if (22133h = -97, -98) goto 22133aZ		
Variablen		
t724802	2. Abiturfach	spSchool


## 2 Welle 14: Erwachsene CATI (ID 1063)

<b>22133i</b> Dieses Fach kommt nicht in unserer Liste vor. Damit wir es in unsere Liste aufnehmen können, nennen Sie mir bitte noch einmal das Fach genau.	
	
Angabe verweigert [-97]	<input type="checkbox"/>
weiß nicht [-98]	<input type="checkbox"/>
goto 22133j	

Variablen		
t724807_O	2. Abiturfach, offen	spSchool


<b>22133j</b> (Und welches war Ihr drittes Abiturfach bzw. Ihr drittes Fach in Ihrer Schulabschlussprüfung?)	
Bitte 3. Fach aus Liste auswählen. Bitte auch mündliche Abiturfächer erfassen.	
[Liste Schulfächer] [9990]	<input type="checkbox"/>
nicht in Liste [-96]	<input type="checkbox"/>
Angabe verweigert [-97]	<input type="checkbox"/>
weiß nicht [-98]	<input type="checkbox"/>
if (22133j > 0) goto 22133l if (22133j = -96) goto 22133k if (22133j = -97, -98) goto 22133aZ	

Variablen		
t724803	3. Abiturfach	spSchool


<b>22133k</b> Dieses Fach kommt nicht in unserer Liste vor. Damit wir es in unsere Liste aufnehmen können, nennen Sie mir bitte noch einmal das Fach genau.	
	
Angabe verweigert [-97]	<input type="checkbox"/>
weiß nicht [-98]	<input type="checkbox"/>
goto 22133l	

Variablen		
t724808_O	3. Abiturfach, offen	spSchool

<b>22133l (Und welches war Ihr viertes Abiturfach bzw. Ihr viertes Fach in Ihrer Schulabschlussprüfung?)</b>		
<i>Bitte 4. Fach aus Liste auswählen. Bitte auch mündliche Abiturfächer erfassen.</i>		
[Liste Schulfächer] [9990]	<input type="checkbox"/>	
nicht in Liste [-96]	<input type="checkbox"/>	
Angabe verweigert [-97]	<input type="checkbox"/>	
weiß nicht [-98]	<input type="checkbox"/>	
if (22133l > 0) goto 22133n if (22133l = -96) goto 22133m if (22133l = -97, -98) goto 22133aZ		
Variablen		
t724804	4. Abiturfach	spSchool

<b>22133m Dieses Fach kommt nicht in unserer Liste vor. Damit wir es in unsere Liste aufnehmen können, nennen Sie mir bitte noch einmal das Fach genau.</b>		
		
<hr/>		
Angabe verweigert [-97]	<input type="checkbox"/>	
weiß nicht [-98]	<input type="checkbox"/>	
goto 22133n		
Variablen		
t724809_O	4. Abiturfach, offen	spSchool

<b>22133n (Und welches war Ihr fünftes Abiturfach bzw. Ihr fünftes Fach in Ihrer Schulabschlussprüfung?)</b>		
<i>Bitte 5. Fach aus Liste auswählen. Falls kein fünftes Abiturfach bzw. kein fünftes Schulabschlussprüfungsfach vorhanden, Button "kein 5. Fach" drücken. Bitte auch mündliche Abiturfächer erfassen.</i>		
[Liste Schulfächer] [9990]	<input type="checkbox"/>	
kein 5. Fach [-93]	<input type="checkbox"/>	
nicht in Liste [-96]	<input type="checkbox"/>	
Angabe verweigert [-97]	<input type="checkbox"/>	
weiß nicht [-98]	<input type="checkbox"/>	
if (22133n = -96) goto 22133o if (22133n <> -96) goto 22133aZ		
Variablen		
t724805	5. Abiturfach	spSchool

22133o Dieses Fach kommt nicht in unserer Liste vor. Damit wir es in unsere Liste aufnehmen können, nennen Sie mir bitte noch einmal das Fach genau.		
		
Angabe verweigert [-97]		<input type="checkbox"/>
weiß nicht [-98]		<input type="checkbox"/>
goto 22133aZ		
Variablen		
t724810_O	5. Abiturfach, offen	spSchool



22133p Was war Ihre berufliche Fachrichtung?		
<i>Antwortvorgaben bitte vorlesen.</i>		
Wirtschaft und Verwaltung [1]	<input type="checkbox"/>	
Ernährung und Hauswirtschaft [2]	<input type="checkbox"/>	
Technik [3]	<input type="checkbox"/>	
Gesundheit und Soziales, Pflege [4]	<input type="checkbox"/>	
Gestaltung und Design, Kunst [5]	<input type="checkbox"/>	
Landwirtschaft, Agrarwirtschaft [6]	<input type="checkbox"/>	
Medien, Mediengestaltung, Kommunikation [7]	<input type="checkbox"/>	
Farbtechnik und Raumgestaltung [8]	<input type="checkbox"/>	
Biotechnologie [9]	<input type="checkbox"/>	
Informatik [11]	<input type="checkbox"/>	
eine andere Fachrichtung [10]	<input type="checkbox"/>	
es gab keine Fachrichtung [-93]	<input type="checkbox"/>	
Angabe verweigert [-97]	<input type="checkbox"/>	
weiß nicht [-98]	<input type="checkbox"/>	
<p>if (22133p = 10) goto 22133q            if (22133p &lt;&gt; 10 &amp; h_etappe = 8) goto 22133Z            if (22133p &lt;&gt; 10 &amp; h_etappe = 6) goto 22133r</p> <p>1: Wirtschaft und Verwaltung            2: Ernährung und Hauswirtschaft            3: Technik            4: Gesundheit und Soziales, Pflege            5: Gestaltung und Design, Kunst            6: Landwirtschaft, Agrarwirtschaft            7: Medien, Mediengestaltung, Kommunikation            8: Farbtechnik und Raumgestaltung            9: Biotechnologie            if (h_etappe = 6 &amp; h_cohort &lt;&gt; 4) 11: Informatik            10: eine andere Fachrichtung</p>		
Variablen		
ts11236	Fachrichtung Bildungsgang	spSchool

## 2 Welle 14: Erwachsene CATI (ID 1063)

<b>22134 Haben Sie in dieser Zeit von &lt;22118&gt; bis &lt;22119&gt; für mindestens einen Monat eine Schule in einem anderen Land als in Deutschland besucht?</b>		
<i>Nicht erfasst werden sollen kurze Besuche an Partnerschulen.</i>		
ja [1]	<input type="checkbox"/>	
nein [2]	<input type="checkbox"/>	
Angabe verweigert [-97]	<input type="checkbox"/>	
weiß nicht [-98]	<input type="checkbox"/>	
if (22103 = 2) goto 22105 if (22103 = 3 & 22107 = 22101a & (22106a = ., 0, 2) & (20102(intj) – 20106(gebj) =< 50)) goto 22105 if (22103 = 3 & 22107 = 22101a & (22106a = 1 OR (20102(intj) – 20106(gebj) > 50))) goto 22134Z if (22103 = 3 & 22107 < 22101a) goto 22134Z if (22103 = 4) goto 22134Z		
Variablen		
ts11219	Schulbesuch für mind. 1 Monat im Ausland	spSchool

### Beginn Schleife zuerkannter Schulabschluss

<b>22142 Haben Sie diesen Schulabschluss in Deutschland erworben?</b>		
ja [1]	<input type="checkbox"/>	
nein [2]	<input type="checkbox"/>	
Angabe verweigert [-97]	<input type="checkbox"/>	
weiß nicht [-98]	<input type="checkbox"/>	
if (22142 = 1, -97, -98) goto 22144 if (22142 = 2) goto 22143		
Variablen		
ts11300	zuerkannter Abschluss in Deutschland?	spSchoolExtExam
ts11300_g1	zuerkannter Abschluss in Deutschland? (bereinigt)	spSchoolExtExam

<b>22143 In welchem Land haben Sie den Schulabschluss gemacht?</b>	
Länderliste [999997]	<input type="checkbox"/>
nicht in Liste [-96]	<input type="checkbox"/>
Angabe verweigert [-97]	<input type="checkbox"/>
weiß nicht [-98]	<input type="checkbox"/>
if (22143 = -96) goto 22143a if (22143 <> -96) goto 22144	

Variablen		
ts11301_g1R	Land des zuerkannten Schulabschlusses	spSchoolExtExam
ts11301_g2	Land des zuerkannten Schulabschlusses (kategorisiert)	spSchoolExtExam

<b>22144 Wann haben Sie diesen Abschluss erreicht bzw. zuerkannt bekommen?</b>	
erinnert sich ZP nur an Jahreszeiten, bitte folgende Nummern eingeben: 21 = Jahresanfang/Winter, 24 = Frühjahr/Ostern, 27 = Jahresmitte/Sommer, 30 = Herbst, 32 = Jahresende	
_ _  Monat	
in diesem Monat [-5]	<input type="checkbox"/>
Angabe verweigert [-97]	<input type="checkbox"/>
weiß nicht [-98]	<input type="checkbox"/>
Range: 1 - 12	
_ _ _ _  Jahr	
in diesem Monat [-5]	<input type="checkbox"/>
Angabe verweigert [-97]	<input type="checkbox"/>
weiß nicht [-98]	<input type="checkbox"/>
Range: 1,900 - 9,999	
goto 22145 autoif (22144 = -5) 22144 = 20102(intm/intj)	


Variablen		
ts1130m	Datummonat der Zuerkennung des Abschlusses	spSchoolExtExam
ts1130y	Datumjahr der Zuerkennung des Abschlusses	spSchoolExtExam

## 2 Welle 14: Erwachsene CATI (ID 1063)

Bedingung: if (22142 = 1, -97, -98)		
<b>22145 Und welchen Schulabschluss haben Sie da erreicht bzw. zuerkannt bekommen?</b>		
Bedingung: if (22142 = 2)		
<b>22145 Und welchen Schulabschluss haben Sie da erreicht bzw. zuerkannt bekommen? Bitte nennen Sie mir den entsprechenden deutschen Schulabschluss.</b>		
<i>Vorgaben nicht vorlesen. Wenn Fachabitur angegeben wird, bitte nachfragen, ob damit die Zugangsberechtigung für ein Studium an einer Fachhochschule oder an einer Universität erworben wurde. Wenn Fachhochschule, dann zu Kategorie 4 zuordnen, wenn Universität, zu Kategorie 5 zuordnen.</i>		
einfacher Hauptschulabschluss auch: Berufsbildungsreife, Berufsreife, Erster allgemeinbildender Schulabschluss, Mittelschulabschluss (in Bayern) [1]	<input type="checkbox"/>	
qualifizierender oder qualifizierter Hauptschulabschluss auch: Erweiterte Berufsbildungsreife, Berufsreife mit Leistungsfeststellung, Sekundarabschluss I – Hauptschulabschluss, Hauptschulabschluss nach Klasse 10, qualifizierender Mittelschulabschluss (in Bayern) [2]	<input type="checkbox"/>	
Realschulabschluss auch: Mittlere Reife, Mittlerer Schulabschluss, Wirtschaftsschulabschluss, Fachschulabschluss, Fachoberschulreife, Mittlerer Abschluss, Mittlerer Bildungsabschluss, Erweiterter/Qualifizierter Sekundarabschluss, Erweiterter/Qualifizierter Realschulabschluss [3]	<input type="checkbox"/>	
Fachhochschulreife [4]	<input type="checkbox"/>	
andere Hochschulreife (Abitur) [5]	<input type="checkbox"/>	
Sonder-/Förderschulabschluss [6]	<input type="checkbox"/>	
anderer Abschluss [7]	<input type="checkbox"/>	
Angabe verweigert [-97]	<input type="checkbox"/>	
weiß nicht [-98]	<input type="checkbox"/>	
if ((22145 = 1, 2, 3, 6) & 22142 = 2) goto 22145d if ((22145 = 1, 2, 3, 6) & (22142 = 1, -97, -98) & h_etalpe = 8) goto 22146 if ((22145 = 1, 2, 3, 6) & (22142 = 1, -97, -98) & h_etalpe = 6) goto 22147 if (22145 = 4) goto 22145a if (22145 = 5) goto 22145b if (22145 = 7) goto 22145c if ((22145 = -97, -98) & h_etalpe = 8) goto 22146 if ((22145 = -97, -98) & h_etalpe = 6) goto 22147		
Variablen		
ts11302	zuerkannter Schulabschluss	spSchoolExtExam

<b>22145a</b> Handelt es sich dabei um eine fachgebundene Fachhochschulreife, den schulischen Teil der Fachhochschulreife (z.B. nach Verlassen des Gymnasiums 12. Klasse) oder um eine volle Fachhochschulreife?		
<i>Fachhochschulreife (FHR): berechtigt zum Studium an einer Fachhochschule (FH); fachgebundene FHR: Studienberechtigung auf bestimmte Fachrichtungen an einer FH beschränkt; schulischer Teil der FHR – volle FHR: Die "volle" FHR besteht aus einem schulischen Teil und einer fachpraktischen Vorbildung. Der schulische Teil kann in der Regel nach Abschluss der 12. Klasse einer höheren Schule erworben werden. Erst zusammen mit dem berufsbezogenen Teil ist die Aufnahme eines FH-Studiums möglich.</i>		
eine fachgebundene Fachhochschulreife [1]	<input type="checkbox"/>	
den schulischen Teil der Fachhochschulreife [2]	<input type="checkbox"/>	
eine volle Fachhochschulreife [3]	<input type="checkbox"/>	
Angabe verweigert [-97]	<input type="checkbox"/>	
weiß nicht [-98]	<input type="checkbox"/>	
if (22142 = 2) goto 22145d if ((22142 = 1, -97, -98) & h_etappe = 8) goto 22146 if ((22142 = 1, -97, -98) & h_etappe = 6) goto 22147		
Variablen		
ts11303	zuerkannter Typ Fachhochschulreife	spSchoolExtExam

<b>22145b</b> Handelt es sich dabei um eine fachgebundene Hochschulreife oder um eine allgemeine Hochschulreife?		
<i>Eine allgemeine Hochschulreife berechtigt zum Studium aller Fächer an allen Hochschularten, bei einer fachgebundenen Hochschulreife ist die Berechtigung auf bestimmte Fachrichtungen beschränkt.</i>		
eine fachgebundene Hochschulreife [1]	<input type="checkbox"/>	
eine allgemeine Hochschulreife [2]	<input type="checkbox"/>	
Angabe verweigert [-97]	<input type="checkbox"/>	
weiß nicht [-98]	<input type="checkbox"/>	
if (22142 = 2) goto 22145d if ((22142 = 1, -97, -98) & h_etappe = 8) goto 22146 if ((22142 = 1, -97, -98) & h_etappe = 6) goto 22147		
Variablen		
ts11304	zuerkannter Typ Abitur	spSchoolExtExam

<b>22145c Wie heißt dieser andere Schulabschluss?</b>		
		
<hr/>		
Angabe verweigert [-97]	<input type="checkbox"/>	
weiß nicht [-98]	<input type="checkbox"/>	
if (22142 = 2) goto 22145d if ((22142 = 1, -97, -98) & h_etappe = 8) goto 22146 if ((22142 = 1, -97, -98) & h_etappe = 6) goto 22147		
Variablen		
ts11305_O	zuerkannter anderer Schulabschluss	spSchoolExtExam

<b>22145d Wurde dieser Abschluss in Deutschland als gleichwertig anerkannt?</b>		
<i>Wenn Antrag nicht erforderlich, bitte 1=ja angeben! Wenn Anerkennungsverfahren nicht existent oder Anerkennung nicht beantragt, bitte 2=nein eintragen.</i>		
ja [1]	<input type="checkbox"/>	
nein [2]	<input type="checkbox"/>	
Angabe verweigert [-97]	<input type="checkbox"/>	
weiß nicht [-98]	<input type="checkbox"/>	
goto 22146		
Variablen		
ts11306	Anerkennung des zuerkannten Schulabschlusses in Deutschland	spSchoolExtExam

<b>22147 Welche Gesamtnote hatten Sie bei diesem Schulabschluss auf dem Abschlusszeugnis?</b>	
Es ist eine Dezimalstelle zugelassen. Wenn nur die Punktzahl bekannt ist, Button "nur Punktzahl bekannt" drücken. Wenn keine Gesamtnote vorhanden, dann bitte den Notendurchschnitt angeben.	
_  ,  _	
nur Punktzahl bekannt [-93]	<input type="checkbox"/>
es gab keine Note [-6]	<input type="checkbox"/>
Angabe verweigert [-97]	<input type="checkbox"/>
weiß nicht [-98]	<input type="checkbox"/>
Range: 0.5 - 6.0	
if (22147 = -98 & h_cohort <> 4) goto 22147a2 if ((22147 <> -93 & h_cohort = 4) OR ((22147 <> -93, -98) & h_cohort <> 4)) goto 22147b if (22147 = -93) goto 22147a	

Variablen		
ts11308	Gesamtnote Abschlusszeugnis (zuerkannter Abschluss)	spSchoolExtExam

## Ende Schleife zuerkannter Schulabschluss

<b>22106a [AUTO] Abitur/FHS-Reife in Deutschland erworben</b>	
kein Abitur/FHS-Reife [0]	<input type="checkbox"/>
Abitur/FHS-Reife in Deutschland erworben [1]	<input type="checkbox"/>
Abitur/FHS-Reife im Ausland erworben [2]	<input type="checkbox"/>
goto 22137Z  autoif (ANY((22122 = 4, 5) & 22108 = 2) & 22106a <> 1) 22106a = 2 autoif (ANY((22122 = 4, 5) & (22108 = 1, -97, -98))) 22106a = 1 autoif (ANY((22145 = 4, 5) & 22142 = 2) & 22106a <> 1) 22106a = 2 autoif (ANY((22145 = 4, 5) & (22142 = 1, -97, -98))) 22106a = 1	

Variablen		
tf11105	Abitur/FHS-Reife in Deutschland erworben	pTarget

## 23BV - Berufsvorbereitung Panel-Befragung SC3, SC4, SC6 B157 aus 802

Bedingung: if (h\_etappe = 8)

**23105 Haben Sie seit <20101P3(intmPRE / intjPRE)> an einer der folgenden Maßnahmen teilgenommen:**

- an einem Berufsvorbereitungsjahr,
- an einem Berufsgrundbildungsjahr,
- an einer einjährigen Berufsfachschulausbildung speziell zur Berufsvorbereitung,
- oder an einer berufsvorbereitenden Maßnahme des Arbeitsamtes bzw. der Arbeitsagentur (z.B. EQJ, BvB)?

Bedingung: if (h\_etappe = 6)

**23105 Kommen wir nun zum Zeitraum seit unserem letzten Interview, also ab <20101P3 (intmPRE / intjPRE)> bis heute. Haben Sie seit <20101P3(intmPRE / intjPRE)> eine berufsvorbereitende Maßnahme begonnen, also zum Beispiel ein Berufsvorbereitungsjahr, ein Berufsgrundbildungsjahr, eine Einstiegsqualifizierung oder eine berufsvorbereitende Bildungsmaßnahme? Gemeint sind alle Maßnahmen, mit denen Sie !!keinen!! anerkannten Ausbildungsabschluss machen können. Wir meinen hier keine Freiwilligendienste wie zum Beispiel das Freiwillige Soziale Jahr oder den Bundesfreiwilligendienst.**

if (h\_etappe = 6)

Bei Bedarf weitere Beispiele / Präzisierungen nennen:

Berufsvorbereitungsjahr, kurz BVJ

einjährige Berufsfachschule speziell zur Berufsvorbereitung

zweijährige Berufsfachschule, um einen höheren Schulabschluss zu erwerben

Einstiegsqualifizierung, kurz EQ oder Einstiegsqualifizierungsjahr, kurz EQJ

berufsvorbereitende Bildungsmaßnahme, kurz BvB

ja [1] ☐

nein [2] ☐

Angabe verweigert [-97] ☐

weiß nicht [-98] ☐

if (23105 = 1) goto 23107Z

if (23105 = 2, -97, -98) goto 23144Z

### Variablen

ts13101	Intro Berufsvorbereitung	spVocPrep
---------	--------------------------	-----------

## Beginn der Berufsvorbereitungsschleife

Bedingung: if (h\_etappe = 8 & 23110 = 1 & 23103 <> 4)

**23109 Beginnen wir mit der ersten Maßnahme. An welcher der folgenden Maßnahmen haben Sie teilgenommen?**

Bedingung: if (h\_etappe = 6 & 23110 = 1 & 23103 <> 4)

**23109 Beginnen wir mit der ersten Maßnahme. Was für eine Maßnahme war das?**

Bedingung: if (h\_etappe = 8 & (23110 > 1 OR 23103 = 4))

**23109 An welcher der folgenden Maßnahmen haben Sie teilgenommen?**

Bedingung: if (h\_etappe = 6 & (23110 > 1 OR 23103 = 4))

**23109 Was für eine Maßnahme war das?**

Antworten bitte vorlesen.



Berufsvorbereitungsjahr, kurz BVJ [1]	<input type="checkbox"/>	
Berufsgrundbildungsjahr, kurz BGJ [2]	<input type="checkbox"/>	
einjährige Berufsfachschule speziell zur Berufsvorbereitung [3]	<input type="checkbox"/>	
berufsvorbereitende Maßnahme des Arbeitsamtes bzw. der Arbeitsagentur (z.B. EQJ, BvB) [4]	<input type="checkbox"/>	
Einstiegsqualifizierung, kurz EQ oder Einstiegsqualifizierungsjahr, kurz EQJ [5]	<input type="checkbox"/>	
zweijährige Berufsfachschule, um einen höheren Schulabschluss zu erwerben [6]	<input type="checkbox"/>	
berufsvorbereitende Bildungsmaßnahme, kurz BvB [7]	<input type="checkbox"/>	
Berufseinstiegsjahr, kurz BEJ [8]	<input type="checkbox"/>	
ine andere Maßnahme, in der man sich auf eine Ausbildung vorbereiten kann [9]	<input type="checkbox"/>	
Angabe verweigert [-97]	<input type="checkbox"/>	
weiß nicht [-98]	<input type="checkbox"/>	
<p>if (23109 = 1 to 8, -97, -98) goto 23111          if (23109 = 9) goto 23109a</p> <p>if (h_etalpe = 8)          1: Berufsvorbereitungsjahr, kurz BVJ          2: Berufsgrundbildungsjahr, kurz BGJ          3: einjährige Berufsfachschule speziell zur Berufsvorbereitung          4: berufsvorbereitende Maßnahme des Arbeitsamtes bzw. der Arbeitsagentur (z.B. EQJ, BvB)          BUTTONS: verweigert (-97), weiß nicht (-98)</p> <p>if (h_etalpe = 6)          1: Berufsvorbereitungsjahr, kurz BVJ          2: Berufsgrundbildungsjahr, kurz BGJ          3: einjährige Berufsfachschule speziell zur Berufsvorbereitung          5: Einstiegsqualifizierung, kurz EQ oder Einstiegsqualifizierungsjahr, kurz EQJ          6: zweijährige Berufsfachschule, um einen höheren Schulabschluss zu erwerben          7: berufsvorbereitende Bildungsmaßnahme, kurz BvB          8: Berufseinstiegsjahr, kurz BEJ          9: Eine andere Maßnahme, in der man sich auf eine Ausbildung vorbereiten kann</p>		
Variablen		
ts13103	Maßnahmeart	spVocPrep
ts13103_ha	Maßnahmeart (harmonisiert)	spVocPrep

Bedingung: if (h_etappe = 8)		
<b>23111 Von wann bis wann haben Sie diese Maßnahme besucht?</b>		
Bedingung: if (h_etappe = 6)		
<b>23111 Wann haben Sie diese berufsvorbereitende Maßnahme begonnen?</b>		
<i>Sofern Maßnahme unterbrochen wurde, den gesamten Zeitraum erfassen.  Erinnert sich ZP nur an Jahreszeiten, bitte folgende Nummern eingeben:  21=Jahresanfang/Winter,  24=Frühjahr/Ostern,  27=Jahresmitte/Sommer,  30=Herbst,  32=Jahresende</i>		
_ _ _  Monat		
Angabe verweigert [-97]		<input type="checkbox"/>
weiß nicht [-98]		<input type="checkbox"/>
Range: 1 - 12		
_ _ _ _  Jahr		
Angabe verweigert [-97]		<input type="checkbox"/>
weiß nicht [-98]		<input type="checkbox"/>
Range: 1,900 - 9,999		
goto 23112		
Variablen		
ts1311m	Startmonat Berufsvorbereitung	spVocPrep
ts1311y	Startjahr Berufsvorbereitung	spVocPrep
ts1311m_g1	Prüfmodul: Startdatum (Monat, ediert)	spVocPrep
ts1311y_g1	Prüfmodul: Startdatum (Jahr, ediert)	spVocPrep

Bedingung: if (h_etappe = 8 & (23103 = 2, 4))		
<b>23112 (Bis wann haben Sie diese Maßnahme besucht?)</b>		
Bedingung: if (h_etappe = 8 & 23103 = 3)		
<b>23112 Bis wann haben Sie diese Maßnahme besucht?</b>		
Bedingung: if (h_etappe = 6)		
<b>23112 Bis wann haben Sie diese Maßnahme besucht?</b>		
<i>Erinnert sich ZP nur an Jahreszeiten, bitte folgende Nummern eingeben:  21=Jahresanfang/Winter,  24=Frühjahr/Ostern,  27=Jahresmitte/Sommer,  30=Herbst,  32=Jahresende</i>		
_ _ _  Monat		
bis heute [-5]		<input type="checkbox"/>

Angabe verweigert [-97]	<input type="checkbox"/>	
weiß nicht [-98]	<input type="checkbox"/>	
Range: 1 - 12		
_ _ _ _  Jahr		
bis heute [-5]	<input type="checkbox"/>	
Angabe verweigert [-97]	<input type="checkbox"/>	
weiß nicht [-98]	<input type="checkbox"/>	
Range: 1,900 - 9,999		
<p>if (h_etalpe = 6 &amp; h_dauertan &lt;&gt; 2 &amp; (23103 = 2, 4)) goto 23113a          if ((h_etalpe = 8 &amp; h_dauertan &lt;&gt; 2) OR (h_etalpe = 6 &amp; h_dauertan &lt;&gt; 2 &amp; 23103 = 3)) goto 23114Z          if (h_dauertan = 2) goto 23113</p> <p>autoif (23112 = -5) h_dauertan = 1          autoif (23112 = 20102(intm/intj)) h_dauertan = 2          autoif (23112 &gt; 0 &amp; 23112 &lt; 20102(intm/intj)) h_dauertan = 3          autoif (23112 = -97, -98) h_dauertan = 4          autoif (23112 = -5) 23113 = 1          autoif (23112 = -5) 23112 = 20102(intm/intj)</p> <p>autoif ((23111(bvstm) = 1 to 12) &amp; (23112(bvendm) = 1 to 12)) h_bvdau = (((23112(bvendj) - 1900) * 12) + 23112(bvendm)) - (((23111(bvstj) - 1900) * 12) + 23111(bvstm)) + 1          autoif ((23111(bvstm) = 1 to 12) &amp; (23112(bvendm) = 21 to 32)) h_bvdau = (((23112(bvendj) - 1900) * 12) + 23112(bvendm) - 20) - (((23111(bvstj) - 1900) * 12) + 23111(bvstm)) + 1          autoif ((23111(bvstm) = 21 to 32) &amp; (23112(bvendm) = 1 to 12)) h_bvdau = (((23112(bvendj) - 1900) * 12) + 23112(bvendm)) - (((23111(bvstj) - 1900) * 12) + 23111(bvstm) - 20)) + 1          autoif ((23111(bvstm) = 21 to 32) &amp; (23112(bvendm) = 21 to 32)) h_bvdau = (((23112(bvendj) - 1900) * 12) + 23112(bvendm) - 20) - (((23111(bvstj) - 1900) * 12) + 23111(bvstm) - 20)) + 1          autoif (23111(bvstm) &lt; 0 OR 23111(bvstj) &lt; 0 OR 23112(bvendm) &lt; 0 OR 23112(bvendj) &lt; 0) h_bvdau = -5</p> <p>autoif (h_bvdau = 1, 2) h_bvdau2 = 1          autoif (h_bvdau &gt; 2 or h_bvdau = -5) h_bvdau2 = 2</p>		
Variablen		
ts1312m	Endmonat Berufsvorbereitung	spVocPrep
ts1312y	Endjahr Berufsvorbereitung	spVocPrep
ts1312m_g1	Prüfmodul: Enddatum (Monat, ediert)	spVocPrep
ts1312y_g1	Prüfmodul: Enddatum (Jahr, ediert)	spVocPrep

## 2 Welle 14: Erwachsene CATI (ID 1063)

<b>23113 Nehmen Sie derzeit noch an dieser Maßnahme teil?</b>		
ja, nehme noch teil [1]	<input type="checkbox"/>	
nein [2]	<input type="checkbox"/>	
Angabe verweigert [-97]	<input type="checkbox"/>	
weiß nicht [-98]	<input type="checkbox"/>	
if (h_etalpe = 6 & (23103 = 2, 4)) goto 23113a if (h_etalpe = 8 OR (h_etalpe = 6 & 23103 = 3)) goto 23114Z autoif (23113 = 1) h_dauertan = 1		

Variablen		
ts1312c	Andauern des Berufsvorbereitungsjahres	spVocPrep
ts1312c_g1	Prüfmodul: Episode dauert an (ediert)	spVocPrep

<b>23115 Haben Sie die Maßnahme vorzeitig beendet oder haben Sie bis zum Ende teilgenommen?</b>		
<i>Personen, die gerade in einer Unterbrechungsphase sind, bitte bei vorzeitig beendet (=1) einordnen.</i>		
vorzeitig beendet [1]	<input type="checkbox"/>	
bis zum Ende teilgenommen [2]	<input type="checkbox"/>	
Angabe verweigert [-97]	<input type="checkbox"/>	
weiß nicht [-98]	<input type="checkbox"/>	
if (h_etalpe = 8 & (23103 = 2 OR (23103 = 3 & 23110 = 23101a))) goto 23137 if (h_etalpe = 8 & (23103 = 4 OR (23103 = 3 & 23110 < 23101a))) goto 23137Z if (h_etalpe = 6 & 23115 = 1) goto 23115aZ if (h_etalpe = 6 & (23115 = 2, -97, -98)) goto 23115Z		

Variablen		
ts13201	Abbruch Berufsvorbereitung	spVocPrep

### Beginn der Ausbildungsepisodenschleife


<b>24103 [AUTO] Episodenmodus</b>	
neu aufgenommene Episode im Panel [2]	<input type="checkbox"/>
aufgesetzte Episode im Panel [3]	<input type="checkbox"/>
im X-Modul ergänzt [4]	<input type="checkbox"/>
<p>if (24103 = 2, 4) goto 24111          if (24103 = 3) goto 24103P1</p> <p>autoif (30300 &lt;&gt; 4 &amp; 24101a &lt; 24109) 24103 = 2          autoif (30300 &lt;&gt; 4 &amp; 24101a &gt;= 24109) 24103 = 3          autoif (30300 = 4) 24103 = 4</p>	

Variablen		
ts15300	Episodenmodus	spVocTrain

Bedingung: if (24109 = 1 & 24103 = 2)
<b>24111 Bitte sagen Sie mir, was für eine Art von Ausbildung das war.</b>
Bedingung: if (24109 > 1 OR 24103 = 4)
<b>24111 Was für eine Art von Ausbildung war/ist das?</b>
<p>&lt;&lt;Vorgaben bitte nicht vorlesen!          In Zweifelsfällen (z.B. bei Krankenschwestern) bitte nachfragen, ob es eine betriebliche (Code 1) oder schulische (Code 2) Ausbildung war. Mit Universität sind auch Kunst-, Musik-, Sporthochschulen, Pädagogische, Theologische, Technische Hochschulen oder Gesamthochschulen gemeint! Falls ZP "Umschulung" angibt, bitte den Typ der Umschulung genau einordnen lassen (Umschulungen können sein: Lehre, Berufsfachschule, Fachschule, Lehrgänge).&gt;&gt;</p>

## 2 Welle 14: Erwachsene CATI (ID 1063)

Lehre (Facharbeiter-, duale Berufsausbildung; kaufmännisch, betrieblich, gewerblich, landwirtschaftlich) [1]	<input type="checkbox"/>
Ausbildung an einer Schule des Gesundheitswesens [2]	<input type="checkbox"/>
Berufsfachschulausbildung (schulische oder vollzeitschulische Ausbildung) [3]	<input type="checkbox"/>
Ausbildung an einer anderen Fachschule (auch Fachlehrerausbildung) [4]	<input type="checkbox"/>
Meister- oder Technikerausbildung (auch Ingenieurschulen) bzw. einen Bachelor Professional [5]	<input type="checkbox"/>
Studium an einer Verwaltungs- und Wirtschaftsakademie (VWA) [6]	<input type="checkbox"/>
Studium an einer Berufsakademie, Dualen Hochschule [7]	<input type="checkbox"/>
Studium an einer Verwaltungsfachhochschule [8]	<input type="checkbox"/>
Studium an einer Fachhochschule (nicht Verwaltungsfachhochschule) [9]	<input type="checkbox"/>
Studium an einer Universität [10]	<input type="checkbox"/>
Facharztausbildung [11]	<input type="checkbox"/>
ein Lehrgang zur Vorbereitung auf eine Laufbahnprüfung im öffentlichen Dienst [12]	<input type="checkbox"/>
ein Lehrgang bei einem Verband oder einer Kammer (IHK-Lehrgang, auch geprüfter Berufsspezialist, Master Professional) [13]	<input type="checkbox"/>
Promotion [15]	<input type="checkbox"/>
Habilitation [16]	<input type="checkbox"/>
eine andere Ausbildung [17]	<input type="checkbox"/>
Angabe verweigert [-97]	<input type="checkbox"/>
weiß nicht [-98]	<input type="checkbox"/>
if (24111 = 1, 3, 5, 11, 12, 13, 15, 16, -97, -98) goto 24116 if (24111 = 2, 4) goto 24113 if (24111 = 6 to 10) goto 24114 if (24111 = 17) goto 24112	
Variablen	
ts15201	Ausbildungstyp spVocTrain

<b>24112 Was war / ist das genau?</b>	
	
Angabe verweigert [-97]	<input type="checkbox"/>
weiß nicht [-98]	<input type="checkbox"/>
goto 24116	

Variablen		
ts15202_O	andere Ausbildung	spVocTrain

<b>24113 Dauert diese Ausbildung, wenn man sie Vollzeit macht, in der Regel ein Jahr, zwei Jahre, drei Jahre oder mehr als drei Jahre?</b>	
<i>Bei genauen Angaben (zum Beispiel 2,5 Jahre) bitte abrunden (im Beispiel auf 2 Jahre). Falls weniger als 1 Jahr, bitte ein Jahr eintragen.</i>	
ein Jahr [1]	<input type="checkbox"/>
zwei Jahre [2]	<input type="checkbox"/>
drei Jahre [3]	<input type="checkbox"/>
mehr als drei Jahre [4]	<input type="checkbox"/>
Angabe verweigert [-97]	<input type="checkbox"/>
weiß nicht [-98]	<input type="checkbox"/>
goto 24116	




Variablen		
ts15203	übliche Ausbildungsdauer	spVocTrain
ts15203_ha	übliche Ausbildungsdauer (harmonisiert)	spVocTrain

<b>24114 War / ist das ein dualer Studiengang, bei dem Sie die Möglichkeit hatten / haben, auch eine Berufsausbildung zu machen?</b>	
<i>Nicht gemeint sind Studiengänge, die zu zwei Studienabschlüssen führen.</i>	
ja [1]	<input type="checkbox"/>
nein [2]	<input type="checkbox"/>
Angabe verweigert [-97]	<input type="checkbox"/>
weiß nicht [-98]	<input type="checkbox"/>
if (22106a = 0) goto 24115 if (22106a = 1, 2) goto 24116	

Variablen		
ts15204	dualer Studiengang	spVocTrain

<b>24115 Auf welchem Weg haben Sie die Studienberechtigung erworben?</b>	
Sonderprüfung für Begabte (Immaturenprüfung, Prüfung für die Zulassung zum Studium ohne Reifezeugnis) [1]	<input type="checkbox"/>
als beruflich Qualifizierter [2]	<input type="checkbox"/>
Eignungsprüfung (für Kunst-, Sport- und Musikhochschulen) [3]	<input type="checkbox"/>
Angabe verweigert [-97]	<input type="checkbox"/>
weiß nicht [-98]	<input type="checkbox"/>
goto 24116	

Variablen		
ts15205	Studienberechtigung	spVocTrain

Bedingung: If (24111 = 1 to 5, 17, -97, -98)	
<b>24116 In welchem Beruf genau haben Sie diese Ausbildung gemacht? Bitte nennen Sie mir die genaue Bezeichnung.</b>	
Bedingung: If (24111 = 6 to 10)	
<b>24116 Welches Hauptfach haben Sie studiert? Wenn Sie mehr als ein Hauptfach studiert haben, geben Sie bitte alle Hauptfächer an. Bitte nennen Sie mir die genauen Bezeichnungen.</b>	
Bedingung: If (24111 = 15)	
<b>24116 In welchem Fach haben Sie promoviert? Bitte nennen Sie mir die genaue Bezeichnung.</b>	
Bedingung: If (24111 = 16)	
<b>24116 In welchem Fach haben Sie habilitiert? Bitte nennen Sie mir die genaue Bezeichnung.</b>	
Bedingung: If (24111 = 11)	
<b>24116 Welchen Facharzt haben Sie gemacht? Bitte nennen Sie mir die genaue Bezeichnung.</b>	
Bedingung: If (24111 = 12, 13)	
<b>24116 Um was ging es bei diesem Lehrgang genau? Bitte nennen Sie mir die genaue Bezeichnung.</b>	
if (24111 = 6 to 11, 15, 16) Bei Fachwechseln während des Studiums bitte die letzten Fächer dieser Studienepisode angeben. Ein Doppelstudium soll als zwei unterschiedliche Episoden abgelegt werden.	
	
Angabe verweigert [-97]	<input type="checkbox"/>
weiß nicht [-98]	<input type="checkbox"/>
	
Angabe verweigert [-97]	<input type="checkbox"/>
weiß nicht [-98]	<input type="checkbox"/>
	



Angabe verweigert [-97]	<input type="checkbox"/>
weiß nicht [-98]	<input type="checkbox"/>
goto 24118	

Variablen		
ts15291_g1	Berufs-/Fachbezeichnung (KldB 1988)	spVocTrain
ts15291_g2	Berufs-/Fachbezeichnung (KldB 2010)	spVocTrain
ts15291_g3	Berufs-/Fachbezeichnung (ISCO-88)	spVocTrain
ts15291_g4	Berufs-/Fachbezeichnung (ISCO-08)	spVocTrain
ts15291_g5	Berufs-/Fachbezeichnung (ISEI-88)	spVocTrain
ts15291_g6	Berufs-/Fachbezeichnung (SIOPS-88)	spVocTrain
ts15291_g7	Berufs-/Fachbezeichnung (MPS)	spVocTrain
ts15291_g9	Berufs-/Fachbezeichnung (BLK)	spVocTrain
ts15291_g12	Berufs-/Fachbezeichnung (Kodierschema)	spVocTrain
ts15291_g13	Berufs-/Fachbezeichnung (Kurskennziffer)	spVocTrain
ts15291_g14	Berufs-/Fachbezeichnung (ISEI-08)	spVocTrain
ts15291_g16	Berufs-/Fachbezeichnung (SIOPS-08)	spVocTrain

Bedingung: if (24111= 1 to 5, 17, -97, -98)		
<b>24118 Von wann bis wann haben Sie diese Ausbildung gemacht?</b>		
Bedingung: if (24111 = 6 to 10)		
<b>24118 Von wann bis wann haben Sie dieses Hauptfach/diese Hauptfächer studiert?</b>		
Bedingung: if (24111 = 15)		
<b>24118 Von wann bis wann haben Sie in diesem Fach promoviert?</b>		
Bedingung: if (24111 = 16)		
<b>24118 Von wann bis wann haben Sie in diesem Fach habilitiert?</b>		
Bedingung: if (24111 = 11)		
<b>24118 Von wann bis wann haben Sie diesen Facharzt gemacht?</b>		
Bedingung: if (24111 = 12, 13)		
<b>24118 Von wann bis wann haben Sie diesen Lehrgang gemacht?</b>		
<i>Sofern Ausbildung unterbrochen wurde, den gesamten Zeitraum erfassen.  Erinnert sich ZP nur an Jahreszeiten, bitte folgende Nummern eingeben:  21 = Jahresanfang/Winter,  24 = Frühjahr/Ostern,  27 = Jahresmitte/Sommer,  30 = Herbst,  32 = Jahresende</i>		
_ _ _  Monat		
Angabe verweigert [-97]		<input type="checkbox"/>
weiß nicht [-98]		<input type="checkbox"/>
Range: 1 - 12		
_ _ _ _  Jahr		
Angabe verweigert [-97]		<input type="checkbox"/>
weiß nicht [-98]		<input type="checkbox"/>
Range: 1,900 - 9,999		
goto 24119		
Variablen		
ts1511m	Startdatum Ausbildungsepisode (Monat)	spVocTrain
ts1511y	Startdatum Ausbildungsepisode (Jahr)	spVocTrain
ts1511m_g1	Prüfmodul: Startdatum (Monat, ediert)	spVocTrain
ts1511y_g1	Prüfmodul: Startdatum (Jahr, ediert)	spVocTrain

Bedingung: if (24111 = 1 to 5, 17, -97, -98)		
<b>24120    Machen Sie diese Ausbildung derzeit noch?</b>		
Bedingung: if (24111 = 6 to 10)		
<b>24120    Studieren Sie derzeit noch dieses Fach/diese Fächer?</b>		
Bedingung: if (24111 = 15)		
<b>24120    Promovieren Sie derzeit noch?</b>		
Bedingung: if (24111 = 16)		
<b>24120    Habilitieren Sie derzeit noch?</b>		
Bedingung: if (24111 = 11)		
<b>24120    Machen Sie derzeit noch die Facharztausbildung?</b>		
Bedingung: if (24111 = 12, 13)		
<b>24120    Machen Sie derzeit noch diesen Lehrgang?</b>		
Bedingung: if (24111 = 14)		
<b>24120    Machen Sie derzeit noch diesen Kurs oder Lehrgang?</b>		
ja [1]		<input type="checkbox"/>
nein [2]		<input type="checkbox"/>
Angabe verweigert [-97]		<input type="checkbox"/>
weiß nicht [-98]		<input type="checkbox"/>
goto 24120Z		
autoif (24120 = 1) h_dauertan = 1		
Variablen		
ts1512c	Andauern der Ausbildungsepisode	spVocTrain
ts1512c_g1	Prüfmodul: Episode dauert an (ediert)	spVocTrain

Bedingung: if (24111 = 1)		
<b>24121 Befindet/Befand sich Ihr Ausbildungsbetrieb in Deutschland oder im Ausland?</b>		
Bedingung: if (24111 = 2 to 4)		
<b>24121 Befindet/Befand sich die (Berufs-)Fachschule in Deutschland oder im Ausland?</b>		
Bedingung: if (24111 = 6 to 10, 15, 16)		
<b>24121 Befindet/Befand sich die Hochschule oder Akademie in Deutschland oder im Ausland?</b>		
Bedingung: if (24111 = 5, 11 to 13, 17, -97, -98)		
<b>24121 Befindet/Befand sich die Ausbildungsstätte in Deutschland oder im Ausland?</b>		
<i>Falls mehrere Länder, bitte nachfragen, wo Ausbildung überwiegend gemacht wurde.</i>		
in Deutschland [1]	<input type="checkbox"/>	
im Ausland [2]	<input type="checkbox"/>	
Angabe verweigert [-97]	<input type="checkbox"/>	
weiß nicht [-98]	<input type="checkbox"/>	
if (24121 = 1) goto 24122 if (24121 = 2) goto 24125 if (24121 = -97, -98) goto 24126Z		
Variablen		
ts15206	Ausbildung im In- oder Ausland	spVocTrain
ts15206_g1	Ausbildung im In- oder Ausland (bereinigt)	spVocTrain

Bedingung: if (24111 = 1)

**24122 Nennen Sie mir bitte den Ort bzw. die Gemeinde, in dem sich der Ausbildungsbetrieb befand/befindet!**

Bedingung: if (24111 = 2 to 4)

**24122 Nennen Sie mir bitte den Ort bzw. die Gemeinde, in dem sich die (Berufs-)Fachschule befand/befindet!**

Bedingung: if (24111 = 6 to 10, 15, 16)

**24122 Nennen Sie mir bitte den Ort bzw. die Gemeinde, in dem sich die Hochschule oder Akademie befand/befindet!**

Bedingung: if (24111 = 5, 11 to 13, 17, -97, -98)

**24122 Nennen Sie mir bitte den Ort bzw. die Gemeinde, in dem sich die Ausbildungsstätte befand/befindet!**

Gemeindeliste [999997] ☐

nicht in Liste [-96] ☐

Angabe verweigert [-97] ☐

weiß nicht [-98] ☐

if (24122 <> -96, 1011) goto 24126Z  
 if (24122 = -96) goto 24123  
 if (24122 = 1011) goto 24124b

Variablen		
ts15207_g1	Gemeinde der Ausbildungsstätte (West/Ost)	spVocTrain
ts15207_g2	Gemeinde der Ausbildungsstätte (RS Bundesland)	spVocTrain
ts15207_g3R	Gemeinde der Ausbildungsstätte (Regierungsbezirk)	spVocTrain
ts15207_g4R	Gemeinde der Ausbildungsstätte (Kreis)	spVocTrain

Bedingung: if (24111 = 1)	
<b>24125</b>	<b>In welchem Land befindet/befand sich der Ausbildungsbetrieb?</b>
Bedingung: if (24111 = 2 to 4)	
<b>24125</b>	<b>In welchem Land befindet/befand sich die (Berufs-) Fachschule?</b>
Bedingung: if (24111 = 6 to 10, 15, 16)	
<b>24125</b>	<b>In welchem Land befindet/befand sich die Hochschule oder Akademie?</b>
Bedingung: if (24111 = 5, 11 to 13, 17, -97, -98)	
<b>24125</b>	<b>In welchem Land befindet/befand sich die Ausbildungsstätte?</b>
Länderliste [999997]	<input type="checkbox"/>
nicht in Liste [-96]	<input type="checkbox"/>
Angabe verweigert [-97]	<input type="checkbox"/>
weiß nicht [-98]	<input type="checkbox"/>
if (24125 <> -96) goto 24126Z if (24125 = -96) goto 24126	


Variablen		
ts1521s_g1R	Land der Ausbildung	spVocTrain
ts1521s_g2	Land der Ausbildung (kategorisiert)	spVocTrain

<b>24128</b>	<b>Findet/Fand diese Ausbildung in einem Betrieb oder in einer überbetrieblichen bzw. außerbetrieblichen Einrichtung statt?</b>
in einem Betrieb [1]	<input type="checkbox"/>
in einer über- bzw. außerbetrieblichen Einrichtung [2]	<input type="checkbox"/>
Angabe verweigert [-97]	<input type="checkbox"/>
weiß nicht [-98]	<input type="checkbox"/>
if (24128 = 1) goto 24130 if ((24128 = 2, -97, -98) & h_dauertan = 1) goto 24135 if ((24128 = 2, -97, -98) & h_dauertan > 1) goto 24140	

Variablen		
ts15212	Ausbildung in Betrieb oder außerbetrieblicher Einrichtung	spVocTrain

<b>24130 Ist/War der Ausbildungsbetrieb ein Betrieb des Öffentlichen Dienstes?</b>	
ja [1]	<input type="checkbox"/>
nein [2]	<input type="checkbox"/>
Angabe verweigert [-97]	<input type="checkbox"/>
weiß nicht [-98]	<input type="checkbox"/>
if (24130 = 1) goto 24132 if (24130 = 2, -97, -98) goto 24129	

Variablen		
ts15213	Ausbildung in Betrieb des Öffentlichen Dienstes	spVocTrain

<b>24129 Zu welcher Branche bzw. zu welchem Wirtschaftszweig gehört/e dieser Betrieb? Bitte nennen Sie mir die genaue Bezeichnung.</b>	
	
Angabe verweigert [-97]	<input type="checkbox"/>
weiß nicht [-98]	<input type="checkbox"/>
goto 24132	

Variablen		
ts15214_g1	Wirtschaftszweig Ausbildungsbetrieb (WZ 2008)	spVocTrain

## 2 Welle 14: Erwachsene CATI (ID 1063)

<b>24132 Wie viele Personen sind/waren in diesem Betrieb beschäftigt?</b>		
<i>Betrieb meint die Betriebsstätte, also die Beschäftigten am Standort. Anzahl der Beschäftigten inkl. des/der Befragten.</i>		
1 bis unter 5 [1]	<input type="checkbox"/>	
5 bis unter 10 [2]	<input type="checkbox"/>	
10 bis unter 20 [3]	<input type="checkbox"/>	
20 bis unter 50 [4]	<input type="checkbox"/>	
50 bis unter 100 [5]	<input type="checkbox"/>	
100 bis unter 200 [6]	<input type="checkbox"/>	
200 bis unter 250 [7]	<input type="checkbox"/>	
250 bis unter 500 [8]	<input type="checkbox"/>	
500 bis unter 1.000 [9]	<input type="checkbox"/>	
1.000 bis unter 2.000 [10]	<input type="checkbox"/>	
2.000 und mehr [11]	<input type="checkbox"/>	
Angabe verweigert [-97]	<input type="checkbox"/>	
weiß nicht [-98]	<input type="checkbox"/>	
if (h_dauertan = 1) goto 24135 if (h_dauertan > 1) goto 24140		
<b>Variablen</b>		
ts15215	Betriebsgröße des Ausbildungsbetriebs	spVocTrain
ts15215_ha	Betriebsgröße des Ausbildungsbetriebs (harmonisiert)	spVocTrain



Bedingung: if (24111 = 12, 13)		
<b>24133 Ist/War vorgesehen, den Lehrgang mit einem Abschluss, mit einer Teilnahmebestätigung, mit einer anerkannten Lizenz, mit einem anderen Zertifikat oder mit nichts davon zu beenden?</b>		
Bedingung: if (24111 = 14)		
<b>24133 Ist/War vorgesehen, den Kurs oder Lehrgang mit einem Abschluss , mit einer Teilnahmebestätigung, mit einer anerkannten Lizenz, mit einem anderen Zertifikat oder mit nichts davon zu beenden?</b>		
Bedingung: if (24111 = 17)		
<b>24133 Ist/War vorgesehen, die Ausbildung mit einem Abschluss oder einer Teilnahmebestätigung zu beenden oder ist/war keines von beiden vorgesehen?</b>		
Abschluss [1]		<input type="checkbox"/>
Teilnahmebestätigung [2]		<input type="checkbox"/>
anerkannte Lizenz [4]		<input type="checkbox"/>
anderes Zertifikat [5]		<input type="checkbox"/>
nichts davon [6]		<input type="checkbox"/>
Angabe verweigert [-97]		<input type="checkbox"/>
weiß nicht [-98]		<input type="checkbox"/>
if (h_dauertan = 1) goto 24135 if (h_dauertan > 1 & (24133 = 1, 4, 5)) goto 24140 if (h_dauertan > 1 & (24133 = 2, 6, -97, -98)) goto 24134		
Variablen		
ts15216	Kurs / Lehrgang mit Abschluss oder Teilnahmebestätigung	spVocTrain

Bedingung: if (24111 = 12, 13)		
<b>24134 Haben Sie an diesem Lehrgang bis zum Ende teilgenommen oder haben Sie ihn vorzeitig abgebrochen?</b>		
Bedingung: if (24111 = 14)		
<b>24134 Haben Sie an diesem Kurs oder Lehrgang bis zum Ende teilgenommen oder haben Sie ihn vorzeitig abgebrochen?</b>		
Bedingung: if (24111 = 17)		
<b>24134 Haben Sie an dieser Ausbildung bis zum Ende teilgenommen oder haben Sie die Ausbildung vorzeitig abgebrochen?</b>		
bis zum Ende teilgenommen [1]	<input type="checkbox"/>	
vorzeitig abgebrochen [2]	<input type="checkbox"/>	
Angabe verweigert [-97]	<input type="checkbox"/>	
weiß nicht [-98]	<input type="checkbox"/>	
goto 24135		
Variablen		
ts15217	Abschluss des Kurses / Lehrgangs	spVocTrain

Bedingung: if (24111 = 1 to 5, 17, -97, -98)		
<b>24140 Haben Sie diese Ausbildung am Ende erfolgreich abgeschlossen?</b>		
Bedingung: if (24111 = 6 to 10)		
<b>24140 Haben Sie dieses Studium am Ende erfolgreich abgeschlossen?</b>		
Bedingung: if (24111 = 11)		
<b>24140 Haben Sie diese Facharztausbildung am Ende erfolgreich abgeschlossen?</b>		
Bedingung: if (24111 = 12, 13)		
<b>24140 Haben Sie diesen Lehrgang am Ende erfolgreich abgeschlossen?</b>		
Bedingung: if (24111 = 14)		
<b>24140 Haben Sie diesen Kurs oder Lehrgang am Ende erfolgreich abgeschlossen?</b>		
Bedingung: if (24111 = 15)		
<b>24140 Haben Sie diese Promotion am Ende erfolgreich abgeschlossen?</b>		
Bedingung: if (24111 = 16)		
<b>24140 Haben Sie diese Habilitation am Ende erfolgreich abgeschlossen?</b>		
ja [1]	<input type="checkbox"/>	
nein [2]	<input type="checkbox"/>	
Angabe verweigert [-97]	<input type="checkbox"/>	
weiß nicht [-98]	<input type="checkbox"/>	
goto 24135		
autoif (24140 = 1 & 24111 = 15) 24141 = 20		
autoif (24140 = 1 & 24111 = 16) 24141 = 21		
autoif ((24140 = 2, -97, -98) & 24111 = 15) 24146 = 20		
autoif ((24140 = 2, -97, -98) & 24111 = 16) 24146 = 21		
Variablen		
ts15218	Erfolgreicher Abschluss der Ausbildung	spVocTrain

Bedingung: if ((24111 = 1 to 5, 17, -97, -98) & (24103 = 2, 4))		
<b>24135 Haben Sie diese Ausbildung zwischendurch einmal unterbrochen?</b>		
Bedingung: if ((24111 = 6 to 10) & (24103 = 2, 4))		
<b>24135 Haben Sie dieses Studium zwischendurch einmal unterbrochen?</b>		
Bedingung: if (24111 = 11 & (24103 = 2, 4))		
<b>24135 Haben Sie diese Facharztausbildung zwischendurch einmal unterbrochen?</b>		
Bedingung: if ((24111 = 12, 13) & (24103 = 2, 4))		
<b>24135 Haben Sie diesen Lehrgang zwischendurch einmal unterbrochen?</b>		
Bedingung: if (24111 = 15 & (24103 = 2, 4))		
<b>24135 Haben Sie diese Promotion zwischendurch einmal unterbrochen?</b>		
Bedingung: if (24111 = 16 & (24103 = 2, 4))		
<b>24135 Haben Sie diese Habilitation zwischendurch einmal unterbrochen?</b>		
Bedingung: if ((24111 = 1 to 5, 17, -97, -98) & 24103 = 3)		
<b>24135 Haben Sie diese Ausbildung seit unserem letzten Interview im &lt;20101P3 (intmpRE/intjPRE)&gt; zwischendurch einmal unterbrochen?</b>		
Bedingung: if ((24111 = 6 to 10) & 24103 = 3)		
<b>24135 Haben Sie dieses Studium seit unserem letzten Interview im &lt;20101P3 (intmpRE/intjPRE)&gt; zwischendurch einmal unterbrochen?</b>		
Bedingung: if (24111 = 11 & 24103 = 3)		
<b>24135 Haben Sie diese Facharztausbildung seit unserem letzten Interview im &lt;20101P3 (intmpRE/intjPRE)&gt; zwischendurch einmal unterbrochen?</b>		
Bedingung: if ((24111 = 12, 13) & 24103 = 3)		
<b>24135 Haben Sie diesen Lehrgang seit unserem letzten Interview im &lt;20101P3 (intmpRE/intjPRE)&gt; zwischendurch einmal unterbrochen?</b>		
Bedingung: if ((24111 = 13 to 14) & 24103 = 3)		
<b>24135 Haben Sie diesen Kurs oder Lehrgang seit unserem letzten Interview im &lt;20101P3 (intmpRE/intjPRE)&gt; zwischendurch einmal unterbrochen?</b>		
Bedingung: if (24111 = 15 & 24103 = 3)		
<b>24135 Haben Sie diese Promotion seit unserem letzten Interview im &lt;20101P3 (intmpRE/intjPRE)&gt; zwischendurch einmal unterbrochen?</b>		
Bedingung: if (24111 = 16 & 24103 = 3)		
<b>24135 Haben Sie diese Habilitation seit unserem letzten Interview im &lt;20101P3 (intmpRE/intjPRE)&gt; zwischendurch einmal unterbrochen?</b>		
ja [1]	<input type="checkbox"/>	
nein [2]	<input type="checkbox"/>	
Angabe verweigert [-97]	<input type="checkbox"/>	
weiß nicht [-98]	<input type="checkbox"/>	
if (24135 = 1) goto 24135Z if (24135 = 2, -97, -98) goto 24141Z		

Variablen		
ts15310_g1	Ausbildungsunterbrechungen: Anzahl pro Episode	spVocBreaks
ts15310_g2	Ausbildungsunterbrechungen: Anzahl pro Person	spVocBreaks

## Beginn Subschleife Ausbildungsunterbrechungen

Bedingung: if (24135a = 1 & (24111 = 1 to 5, 17, -97, -98))

**24136 Von wann bis wann haben Sie diese Ausbildung das erste Mal unterbrochen?**

Bedingung: if (24135a = 1 & (24111 = 6 to 10))

**24136 Von wann bis wann haben Sie dieses Studium das erste Mal unterbrochen?**

Bedingung: if (24135a = 1 & 24111 = 11)

**24136 Von wann bis wann haben Sie diese Facharztausbildung das erste Mal unterbrochen?**

Bedingung: if (24135a = 1 & (24111 = 12, 13))

**24136 Von wann bis wann haben Sie diesen Lehrgang das erste Mal unterbrochen?**

Bedingung: if (24135a = 1 & (24111 = 14))

**24136 Von wann bis wann haben Sie diesen Kurs oder Lehrgang das erste Mal unterbrochen?**

Bedingung: if (24135a = 1 & 24111 = 15)

**24136 Von wann bis wann haben Sie diese Promotion das erste Mal unterbrochen?**

Bedingung: if (24135a = 1 & 24111 = 16)

**24136 Von wann bis wann haben Sie diese Habilitation das erste Mal unterbrochen?**

Bedingung: if (24135a > 1 & (24111 = 1 to 5, 17, -97, -98))

**24136 Von wann bis wann haben Sie diese Ausbildung noch einmal unterbrochen?**

Bedingung: if (24135a > 1 & (24111 = 6 to 10))

**24136 Von wann bis wann haben Sie dieses Studium noch einmal unterbrochen?**

Bedingung: if (24135a > 1 & 24111 = 11)

**24136 Von wann bis wann haben Sie diese Facharztausbildung noch einmal unterbrochen?**

Bedingung: if (24135a > 1 & (24111 = 12, 13))

**24136 Von wann bis wann haben Sie diesen Lehrgang noch einmal unterbrochen?**

Bedingung: if (24135a > 1 & (24111 = 14))

**24136 Von wann bis wann haben Sie diesen Kurs oder Lehrgang noch einmal unterbrochen?**

Bedingung: if (24135a > 1 & 24111 = 15)

**24136 Von wann bis wann haben Sie diese Promotion noch einmal unterbrochen?**

Bedingung: if (24135a > 1 & 24111 = 16)

**24136 Von wann bis wann haben Sie diese Habilitation noch einmal unterbrochen?**

*Erinnert sich ZP nur an Jahreszeiten, bitte folgende Nummern eingeben: 21=Jahresanfang/Winter,  
24=Frühjahr/Ostern,  
27=Jahresmitte/Sommer,  
30=Herbst,  
32=Jahresende*

|\_|\_| Monat

Angabe verweigert [-97]

☐

weiß nicht [-98]

☐

Range: 1 - 12

|\_|\_|\_|\_| Jahr

## 2 Welle 14: Erwachsene CATI (ID 1063)

Angabe verweigert [-97]	<input type="checkbox"/>
weiß nicht [-98]	<input type="checkbox"/>
Range: 1,900 - 9,999	
goto 24137	

Variablen		
ts1531y	Startdatum (-monat/-jahr) Ausbildungsunterbrechungsepisode (Jahr)	spVocBreaks
ts1531m	Startdatum (-monat/-jahr) Ausbildungsunterbrechungsepisode (Monat)	spVocBreaks
ts1531m_g1	Startmonat Ausbildungsunterbrechungsepisode, korrigiert	spVocBreaks
ts1531y_g1	Startjahr Ausbildungsunterbrechungsepisode, korrigiert	spVocBreaks

Bedingung: if (24135a = 1 & (24111 = 1 to 5, 17, -97, -98))

**64137 (Bis wann haben Sie zum ersten Mal diese Ausbildung unterbrochen?)**

Bedingung: if (24135a = 1 & (24111 = 6 to 10))

**64137 (Bis wann haben Sie zum ersten Mal dieses Studium unterbrochen?)**

Bedingung: if (24135a = 1 & 24111 = 11)

**64137 (Bis wann haben Sie zum ersten Mal diese Facharztausbildung unterbrochen?)**

Bedingung: if (24135a = 1 & (24111 = 12, 13))

**64137 (Bis wann haben Sie zum ersten Mal diesen Lehrgang unterbrochen?)**

Bedingung: if (24135a = 1 & (24111 = 14))

**64137 (Bis wann haben Sie zum ersten Mal diesen Kurs oder Lehrgang unterbrochen?)**

Bedingung: if (24135a = 1 & 24111 = 15)

**64137 (Bis wann haben Sie zum ersten Mal diese Promotion unterbrochen?)**

Bedingung: if (24135a = 1 & 24111 = 16)

**64137 (Bis wann haben Sie zum ersten Mal diese Habilitation unterbrochen?)**

Bedingung: if (24135a > 1 & (24111 = 1 to 5, 17, -97, -98))

**64137 (Bis wann haben Sie nochmal diese Ausbildung unterbrochen?)**

Bedingung: if (24135a > 1 & (24111 = 6 to 10))

**64137 (Bis wann haben Sie nochmal dieses Studium unterbrochen?)**

Bedingung: if (24135a > 1 & 24111 = 11)

**64137 (Bis wann haben Sie nochmal diese Facharztausbildung unterbrochen?)**

Bedingung: if (24135a > 1 & (24111 = 12, 13))

**64137 (Bis wann haben Sie nochmal diesen Kurs oder Lehrgang unterbrochen?)**

Bedingung: if (24135a > 1 & (24111 = 14))

**64137 (Bis wann haben Sie nochmal diesen Kurs oder Lehrgang unterbrochen?)**

Bedingung: if (24135a > 1 & 24111 = 15)

**64137 (Bis wann haben Sie nochmal diese Promotion unterbrochen?)**

Bedingung: if (24135a > 1 & 24111 = 16)

**64137 (Bis wann haben Sie nochmal diese Habilitation unterbrochen?)**

*Erinnert sich ZP nur an Jahreszeiten, bitte folgende Nummern eingeben:*  
 21=Jahresanfang/Winter,  
 24=Frühjahr/Ostern,  
 27=Jahresmitte/Sommer,  
 30=Herbst,  
 32=Jahresende

_ _ _  Monat	
Unterbrechung dauert bis heute [-5]	<input type="checkbox"/>
Angabe verweigert [-97]	<input type="checkbox"/>
weiß nicht [-98]	<input type="checkbox"/>
Range: 1 - 12	
_ _ _ _  Jahr	
Angabe verweigert [-97]	<input type="checkbox"/>
weiß nicht [-98]	<input type="checkbox"/>
Range: 1,900 - 9,999	
<pre> if (h_dauertan2 = 1) goto 24139Z if (h_dauertan2 = 2) goto 24138 if (h_dauertan2 = 3, 4) goto 24139 autoif (24137 = -5) h_dauertan2 = 1 autoif (24137 = 20102(intm/intj)) h_dauertan2 = 2 autoif (24137 &gt; 0 &amp; 24137 &lt; 20102(intm/intj)) h_dauertan2 = 3 autoif (24137 = -97, -98) h_dauertan2 = 4 autoif (24137 = -5) 24138 = 1 autoif (24137 = -5) 24137 = 20102(intm/intj) </pre>	

Variablen		
ts1532y	Enddatum (-monat/-jahr) Ausbildungsunterbrechungsepisode (Jahr)	spVocBreaks
ts1532m	Enddatum (-monat/-jahr) Ausbildungsunterbrechungsepisode (Monat)	spVocBreaks
ts1532y_g1	Endjahr Ausbildungsunterbrechungsepisode, korrigiert	spVocBreaks
ts1532m_g1	Endmonat Ausbildungsunterbrechungsepisode, korrigiert	spVocBreaks

<b>24138 Dauert diese Unterbrechung derzeit noch an?</b>	
ja [1]	<input type="checkbox"/>
nein [2]	<input type="checkbox"/>
Angabe verweigert [-97]	<input type="checkbox"/>
weiß nicht [-98]	<input type="checkbox"/>
<pre> if (24138 = 1) goto 24139Z if (24138 = 2, -97, -98) goto 24139 autoif (24138 = 1) h_dauertan2 = 1 </pre>	

Variablen		
ts1532c	Andauern der Unterbrechungsepisode	spVocBreaks

## Ende Subschleife Ausbildungsunterbrechungen

Bedingung: if (24111 = 12)
----------------------------

## 2 Welle 14: Erwachsene CATI (ID 1063)

### 24141 Welche Laufbahnprüfung haben Sie gemacht?

Bedingung: if (24111 <> 12)

### 24141 Welche Art von Abschluss haben Sie gemacht?

*Vorgaben nicht vorlesen.*

Abschluss einer Lehre (kaufmännisch, betrieblich, gewerblich, landwirtschaftlich), Gesellen- oder Gehilfenbrief, duale Ausbildung, (DDR: Facharbeiterbrief) [1] ☐

Abschluss einer Schule des Gesundheitswesens [2] ☐

Berufsfachschulabschluss, Handelsschulabschluss [3] ☐

anderer Fachschulabschluss [4] ☐

Meisterbrief [5] ☐

Technikerabschluss [6] ☐

Diplom [7] ☐

Bachelor [8] ☐

Master [9] ☐

Fachhochschuldiplom (Dipl(FH)) [10] ☐

Universitätsdiplom [11] ☐

Bachelor Lehramt [12] ☐

Bachelor (ohne Lehramt) [13] ☐

Master Lehramt [14] ☐

Master (ohne Lehramt) [15] ☐

Magister [16] ☐

Erstes Staatsexamen Lehramt [17] ☐

Erstes Staatsexamen (ohne Lehramt) [18] ☐

Zweites/Drittes Staatsexamen [19] ☐

Promotion [20] ☐

Habilitation [21] ☐

Facharzt [22] ☐


Laufbahnprüfung für den einfachen Dienst [23] ☐

Laufbahnprüfung für den mittleren Dienst [24] ☐

Laufbahnprüfung für den gehobenen Dienst [25] ☐



Laufbahnprüfung für den höheren Dienst [26]	<input type="checkbox"/>	
IHK-Prüfung [27]	<input type="checkbox"/>	
sonstiger Abschluss [28]	<input type="checkbox"/>	
Bachelor Professional [30]	<input type="checkbox"/>	
Master Professional [31]	<input type="checkbox"/>	
geprüfter Berufsspezialist [32]	<input type="checkbox"/>	
ohne Abschluss [-6]	<input type="checkbox"/>	
Angabe verweigert [-97]	<input type="checkbox"/>	
weiß nicht [-98]	<input type="checkbox"/>	
<p> <i>if (24141 = 28) goto 24143</i>  <i>if (24141 = -6) goto 24146</i>  <i>if (24141 = 1 to 19, 21 to 27, 31, 32, -97, -98) goto 24144</i>  <i>if (24141 = 20) goto 24144a</i>  <i>if (24141 = 30) goto 24143a</i> </p> <p> <i>if (24111 &lt;&gt; 6 to 12, 15, 16) 1: Abschluss einer Lehre (kaufmännisch, betrieblich, gewerblich, landwirtschaftlich), Gesellen- oder Gehilfenbrief, duale Ausbildung, (DDR: Facharbeiterbrief)</i>  <i>if (24111 &lt;&gt; 6 to 12, 15, 16) 2: Abschluss einer Schule des Gesundheitswesens</i>  <i>if (24111 &lt;&gt; 6 to 12, 15, 16) 3: Berufsfachschulabschluss, Handelsschulabschluss</i>  <i>if (24111 &lt;&gt; 6 to 12, 15, 16) 4: anderer Fachschulabschluss</i>  <i>if (24111 &lt;&gt; 6 to 12, 15, 16) 5: Meisterbrief</i>  <i>if (24111 &lt;&gt; 6 to 12, 15, 16) 6: Technikerabschluss</i>  <i>if (24111 = 6 to 9, -97, -98) 7: Diplom</i>  <i>if (24111 = 6 to 9, -97, -98) 8: Bachelor</i>  <i>if (24111 = 6 to 9, -97, -98) 9: Master</i>  <i>if (24111 = 10, 17, -97, -98) 10: Fachhochschuldiplom (Dipl(FH))</i>  <i>if (24111 = 10, 17, -97, -98) 11: Universitätsdiplom</i>  <i>if (24111 = 10, 17, -97, -98) 12: Bachelor Lehramt</i>  <i>if (24111 = 10, 17, -97, -98) 13: Bachelor (ohne Lehramt)</i>  <i>if (24111 = 10, 17, -97, -98) 14: Master Lehramt</i>  <i>if (24111 = 10, 17, -97, -98) 15: Master (ohne Lehramt)</i>  <i>if (24111 = 10, 17, -97, -98) 16: Magister</i>  <i>if (24111 = 10, 17, -97, -98) 17: Erstes Staatsexamen Lehramt</i>  <i>if (24111 = 10, 17, -97, -98) 18: Erstes Staatsexamen (ohne Lehramt)</i>  <i>if (24111 = 10, 17, -97, -98) 19: Zweites/Drittes Staatsexamen</i>  <i>if (24111 = 17, -97, -98) 20: Promotion</i>  <i>if (24111 = 17, -97, -98) 21: Habilitation</i>  <i>if (24111 = 11, 17, -97, -98) 22: Facharzt</i>  <i>if (24111 = 12, 17, -97, -98) 23: Laufbahnprüfung für den einfachen Dienst</i>  <i>if (24111 = 12, 17, -97, -98) 24: Laufbahnprüfung für den mittleren Dienst</i>  <i>if (24111 = 12, 17, -97, -98) 25: Laufbahnprüfung für den gehobenen Dienst</i>  <i>if (24111 = 12, 17, -97, -98) 26: Laufbahnprüfung für den höheren Dienst</i>  <i>if (24111 = 13, 17, 14, -97, -98) 27: IHK-Prüfung</i>  28: sonstiger Abschluss  30: Bachelor Professional  31: Master Professional  32: geprüfter Berufsspezialist </p>		
Variablen		
ts15219_ha	Ausbildungsabschluss	spVocTrain
ts15219	Ausbildungsabschluss	spVocTrain

<b>24143 Was ist/war das für ein sonstiger Abschluss?</b>	
	
Angabe verweigert [-97]	<input type="checkbox"/>
weiß nicht [-98]	<input type="checkbox"/>
goto 24144	

Variablen		
ts15220_O	sonstiger Ausbildungsabschluss	spVocTrain

<b>24143a Handelt es sich bei diesem Abschluss um:</b>	
<i>Vorgaben bitte vorlesen.</i>	
einen Meister [1]	<input type="checkbox"/>
einen Techniker [2]	<input type="checkbox"/>
einen anderen Bachelor Professional [3]	<input type="checkbox"/>
Angabe verweigert [-97]	<input type="checkbox"/>
weiß nicht [-98]	<input type="checkbox"/>
goto 24144	

Variablen		
t731825	Art Ausbildung BA Professional	spVocTrain

<b>24144 Mit welcher Gesamtnote haben Sie Ihre Ausbildung abgeschlossen?</b>	
<i>Eine ungefähre Gesamtnote genügt. Punkte und Prozentzahlen (wenn möglich) von der Zielperson in eine Note umwandeln lassen.</i>	
_  ,  _  Gesamtnote	
es gab keine Note [-6]	<input type="checkbox"/>
Angabe verweigert [-97]	<input type="checkbox"/>
weiß nicht [-98]	<input type="checkbox"/>
Range: 0.0 - 9.9	
if (24121 = 1, -97, -98) goto 24148 if (24121 = 2) goto 24148Z	
0 to 6.0, -6, -97, -98	

Variablen		
ts15265	Note Ausbildung	spVocTrain

<b>24144a Mit welcher Gesamtnote haben Sie Ihre Promotion abgeschlossen?</b>	
summa cum laude [0]	<input type="checkbox"/>
magna cum laude [1]	<input type="checkbox"/>
cum laude [2]	<input type="checkbox"/>
rite [3]	<input type="checkbox"/>
Angabe verweigert [-97]	<input type="checkbox"/>
weiß nicht [-98]	<input type="checkbox"/>
if (24121 = 1, -97, -98) goto 24148 if (24121 = 2) goto 24148Z	

Variablen		
t724501	Note Promotion	spVocTrain


Bedingung: if (24111 = 12)	
<b>24146 Welche Laufbahnprüfung wollen/wollten Sie machen?</b>	
Bedingung: if (24111 <> 12)	
<b>24146 Welche Art von Abschluss wollen/wollten Sie machen?</b>	
Vorgaben nicht vorlesen.	
Abschluss einer Lehre (kaufmännisch, betrieblich, gewerblich, landwirtschaftlich), Gesellen- oder Gehilfenbrief, duale Ausbildung, (DDR: Facharbeiterbrief) [1]	<input type="checkbox"/>
Abschluss einer Schule des Gesundheitswesens [2]	<input type="checkbox"/>
Berufsfachschulabschluss, Handelsschulabschluss [3]	<input type="checkbox"/>
anderer Fachschulabschluss [4]	<input type="checkbox"/>
Meisterbrief [5]	<input type="checkbox"/>
Technikerabschluss [6]	<input type="checkbox"/>
Diplom [7]	<input type="checkbox"/>
Bachelor [8]	<input type="checkbox"/>
Master [9]	<input type="checkbox"/>
Fachhochschuldiplom (Dipl(FH)) [10]	<input type="checkbox"/>
Universitätsdiplom [11]	<input type="checkbox"/>
Bachelor Lehramt [12]	<input type="checkbox"/>
Bachelor (ohne Lehramt) [13]	<input type="checkbox"/>

## 2 Welle 14: Erwachsene CATI (ID 1063)

Master Lehramt [14]	<input type="checkbox"/>
Master (ohne Lehramt) [15]	<input type="checkbox"/>
Magister [16]	<input type="checkbox"/>
Erstes Staatsexamen Lehramt [17]	<input type="checkbox"/>
Erstes Staatsexamen (ohne Lehramt) [18]	<input type="checkbox"/>
Zweites/Drittes Staatsexamen [19]	<input type="checkbox"/>
Promotion [20]	<input type="checkbox"/>
Habilitation [21]	<input type="checkbox"/>
Facharzt [22]	<input type="checkbox"/>
Laufbahnprüfung für den einfachen Dienst [23]	<input type="checkbox"/>
Laufbahnprüfung für den mittleren Dienst [24]	<input type="checkbox"/>
Laufbahnprüfung für den gehobenen Dienst [25]	<input type="checkbox"/>
Laufbahnprüfung für den höheren Dienst [26]	<input type="checkbox"/>
IHK-Prüfung [27]	<input type="checkbox"/>
sonstiger Abschluss [28]	<input type="checkbox"/>
Bachelor Professional [30]	<input type="checkbox"/>
Master Professional [31]	<input type="checkbox"/>
geprüfter Berufsspezialist [32]	<input type="checkbox"/>
Angabe verweigert [-97]	<input type="checkbox"/>
weiß nicht [-98]	<input type="checkbox"/>
if (24146 = 28) goto 24147 if (24146 = 30) goto 24148a if ((24146 = 1 to 27, 31, 32, -97, -98) & (24121 = 1, -97, -98) & h_dauertan > 1) goto 24148 if ((24146 = 1 to 27, 31, 32, -97, -98) & (24121 = 1, -97, -98) & h_dauertan = 1) goto 24148Z if ((24146 = 1 to 27, 31, 32, -97, -98) & 24121 = 2) goto 24148Z	

if (24111 <> 6 to 12, 15, 16) 1: Abschluss einer Lehre (kaufmännisch, betrieblich, gewerblich, landwirtschaftlich), Gesellen- oder Gehilfenbrief, duale Ausbildung, (DDR: Facharbeiterbrief)  
 if (24111 <> 6 to 12, 15, 16) 2: Abschluss einer Schule des Gesundheitswesens  
 if (24111 <> 6 to 12, 15, 16) 3: Berufsfachschulabschluss, Handelsschulabschluss  
 if (24111 <> 6 to 12, 15, 16) 4: anderer Fachschulabschluss  
 if (24111 <> 6 to 12, 15, 16) 5: Meisterbrief  
 if (24111 <> 6 to 12, 15, 16) 6: Technikerabschluss  
 if (24111 = 6 to 9, -97, -98) 7: Diplom  
 if (24111 = 6 to 9, -97, -98) 8: Bachelor  
 if (24111 = 6 to 9, -97, -98) 9: Master  
 if (24111 = 10, 17, -97, -98) 10: Fachhochschuldiplom (Dipl(FH))  
 if (24111 = 10, 17, -97, -98) 11: Universitätsdiplom  
 if (24111 = 10, 17, -97, -98) 12: Bachelor Lehramt  
 if (24111 = 10, 17, -97, -98) 13: Bachelor (ohne Lehramt)  
 if (24111 = 10, 17, -97, -98) 14: Master Lehramt  
 if (24111 = 10, 17, -97, -98) 15: Master (ohne Lehramt)  
 if (24111 = 10, 17, -97, -98) 16: Magister  
 if (24111 = 10, 17, -97, -98) 17: Erstes Staatsexamen Lehramt  
 if (24111 = 10, 17, -97, -98) 18: Erstes Staatsexamen (ohne Lehramt)  
 if (24111 = 10, 17, -97, -98) 19: Zweites/Drittes Staatsexamen  
 if (24111 = 15, 17, -97, -98) 20: Promotion  
 if (24111 = 16, 17, -97, -98) 21: Habilitation  
 if (24111 = 11, 17, -97, -98) 22: Facharzt  
 if (24111 = 12, 17, -97, -98) 23: Laufbahnprüfung für den einfachen Dienst  
 if (24111 = 12, 17, -97, -98) 24: Laufbahnprüfung für den mittleren Dienst  
 if (24111 = 12, 17, -97, -98) 25: Laufbahnprüfung für den gehobenen Dienst  
 if (24111 = 12, 17, -97, -98) 26: Laufbahnprüfung für den höheren Dienst  
 if (24111 = 13, 14, 17, -97, -98) 27: IHK-Prüfung  
 28: sonstiger Abschluss  
 30: Bachelor Professional  
 31: Master Professional  
 32: geprüfter Berufsspezialist

Variablen		
ts15221	angestrebter Ausbildungsabschluss	spVocTrain
ts15221_ha	angestrebter Ausbildungsabschluss (harmonisiert)	spVocTrain

<b>24147 Was wäre das für ein sonstiger Abschluss gewesen?</b>	
	
Angabe verweigert [-97]	<input type="checkbox"/>
weiß nicht [-98]	<input type="checkbox"/>
if ((24121 = 1, -97, -98) & h_dauertan > 1) goto 24148 if ((24121 = 1, -97, -98) & h_dauertan = 1) goto 24148Z if (24121 = 2) goto 24148Z	

Variablen		
ts15222_O	sonstiger Ausbildungsabschluss (offen)	spVocTrain

## 2 Welle 14: Erwachsene CATI (ID 1063)

<b>24148a Handelt es sich bei diesem Abschluss um:</b>	
<i>Vorgaben bitte vorlesen.</i>	
einen Meister [1]	<input type="checkbox"/>
einen Techniker [2]	<input type="checkbox"/>
einen anderen Bachelor Professional [3]	<input type="checkbox"/>
Angabe verweigert [-97]	<input type="checkbox"/>
weiß nicht [-98]	<input type="checkbox"/>
if ((24121 = 1, -97, -98) & h_dauertan > 1) goto 24148 if ((24121 = 1, -97, -98) & h_dauertan = 1) goto 24148Z if (24121 = 2) goto 24148Z	

Variablen		
t731826	Art angestrebter BA Professional	spVocTrain

Bedingung: if (24111 = 1 to 5, 17, -97, -98)	
<b>24148 Haben Sie diese Ausbildung mindestens einen Monat im Ausland absolviert?</b>	
Bedingung: if (24111 = 6 to 10)	
<b>24148 Haben Sie dieses Studium mindestens einen Monat im Ausland absolviert?</b>	
Bedingung: if (24111 = 15)	
<b>24148 Haben Sie mindestens einen Monat im Ausland an Ihrer Promotion gearbeitet?</b>	
Bedingung: if (24111 = 16)	
<b>24148 Haben Sie mindestens einen Monat im Ausland an Ihrer Habilitation gearbeitet?</b>	
Bedingung: if (24111 = 11)	
<b>24148 Haben Sie diese Facharztausbildung mindestens einen Monat im Ausland absolviert?</b>	
Bedingung: if (24111 = 12, 13)	
<b>24148 Haben Sie diesen Lehrgang mindestens einen Monat im Ausland absolviert?</b>	
Bedingung: if (24111 = 14)	
<b>24148 Haben Sie diesen Kurs/Lehrgang mindestens einen Monat im Ausland absolviert?</b>	
ja [1]	<input type="checkbox"/>
nein [2]	<input type="checkbox"/>
Angabe verweigert [-97]	<input type="checkbox"/>
weiß nicht [-98]	<input type="checkbox"/>
goto 24148Z	

Variablen		
ts15223	Ausbildung mind. 1 Monat im Ausland absolviert	spVocTrain

### Beginn der Externenprüfungsschleife

**24161 Welchen beruflichen Abschluss haben Sie erworben? Bitte nennen Sie mir die genaue Bezeichnung.**

*Bitte Angaben von Person genau aufnehmen.*



Angabe verweigert [-97]

☐

weiß nicht [-98]

☐

goto 24162

Variablen		
ts15301_g1	Berufs-/Fachbezeichnung (KldB 1988)	spVocExtExam
ts15301_g2	Berufs-/Fachbezeichnung (KldB 2010)	spVocExtExam
ts15301_g3	Berufs-/Fachbezeichnung (ISCO-88)	spVocExtExam
ts15301_g4	Berufs-/Fachbezeichnung (ISCO-08)	spVocExtExam
ts15301_g5	Berufs-/Fachbezeichnung (ISEI-88)	spVocExtExam
ts15301_g6	Berufs-/Fachbezeichnung (SIOPS-88)	spVocExtExam
ts15301_g7	Berufs-/Fachbezeichnung (MPS)	spVocExtExam
ts15301_g9	Berufs-/Fachbezeichnung (BLK)	spVocExtExam
ts15301_g14	Berufs-/Fachbezeichnung (ISEI-08)	spVocExtExam
ts15301_g16	Berufs-/Fachbezeichnung (SIOPS-08)	spVocExtExam

### 24162 Wann haben Sie diesen Abschluss gemacht?

Erinnert sich ZP nur an Jahreszeiten, bitte folgende Nummern eingeben:

21 = Jahresanfang/Winter,

24 = Frühjahr/Ostern,

27 = Jahresmitte/Sommer,

30 = Herbst,

32 = Jahresende

|\_|\_|\_| Monat

Angabe verweigert [-97]

☐

weiß nicht [-98]

☐

Range: 1 - 12

|\_|\_|\_|\_| Jahr

Angabe verweigert [-97]

☐

weiß nicht [-98]

☐

Range: 1,900 - 9,999

goto 24164

#### Variablen

ts1530m	Datum Externenprüfung (Monat)	spVocExtExam
ts1530y	Datum Externenprüfung (Jahr)	spVocExtExam

### 24164 Haben Sie diesen Ausbildungsabschluss in Deutschland oder im Ausland gemacht?

Falls mehrere Länder, bitte nachfragen, wo Ausbildung überwiegend gemacht wurde.

in Deutschland [1]

☐

im Ausland [2]

☐

Angabe verweigert [-97]

☐

weiß nicht [-98]

☐

if (24164 = 1, -97, -98) goto 24166

if (24164 = 2) goto 24165

#### Variablen

ts15302	Externenprüfung im In- oder Ausland	spVocExtExam
ts15302_g1	Externenprüfung im In- oder Ausland (bereinigt)	spVocExtExam




<b>24165 In welchem Land haben Sie diesen Ausbildungsabschluss gemacht?</b>		
Länderliste [999997]		<input type="checkbox"/>
nicht in Liste [-96]		<input type="checkbox"/>
Angabe verweigert [-97]		<input type="checkbox"/>
weiß nicht [-98]		<input type="checkbox"/>
if (24165 <> -96) goto 24166 if (24165 = -96) goto 24165a		
Variablen		
ts15303_g1R	Land der Externenprüfung	spVocExtExam
ts15303_g2	Land der Externenprüfung (kategorisiert)	spVocExtExam
<b>24166 Welchen Abschluss haben Sie gemacht?</b>		
Vorgaben nicht vorlesen.		

## 2 Welle 14: Erwachsene CATI (ID 1063)

Abschluss einer Lehre (kaufmännisch, betrieblich, gewerblich, landwirtschaftlich), Gesellen- oder Gehilfenbrief, duale Ausbildung, (DDR: Facharbeiterbrief) [1]	<input type="checkbox"/>
Abschluss einer Schule des Gesundheitswesens [2]	<input type="checkbox"/>
Berufsfachschulabschluss, Handelsschulabschluss [3]	<input type="checkbox"/>
anderer Fachschulabschluss [4]	<input type="checkbox"/>
Meisterbrief [5]	<input type="checkbox"/>
Technikerabschluss [6]	<input type="checkbox"/>
Fachhochschuldiplom (Dipl(FH)) [10]	<input type="checkbox"/>
Universitätsdiplom [11]	<input type="checkbox"/>
Bachelor Lehramt [12]	<input type="checkbox"/>
Bachelor (ohne Lehramt) [13]	<input type="checkbox"/>
Master Lehramt [14]	<input type="checkbox"/>
Master (ohne Lehramt) [15]	<input type="checkbox"/>
Magister [16]	<input type="checkbox"/>
Erstes Staatsexamen Lehramt [17]	<input type="checkbox"/>
Erstes Staatsexamen (ohne Lehramt) [18]	<input type="checkbox"/>
Zweites/Drittes Staatsexamen [19]	<input type="checkbox"/>
Promotion [20]	<input type="checkbox"/>
Habilitation [21]	<input type="checkbox"/>
Facharzt [22]	<input type="checkbox"/>
Laufbahnprüfung für den einfachen Dienst [23]	<input type="checkbox"/>
Laufbahnprüfung für den mittleren Dienst [24]	<input type="checkbox"/>
Laufbahnprüfung für den gehobenen Dienst [25]	<input type="checkbox"/>
Laufbahnprüfung für den höheren Dienst [26]	<input type="checkbox"/>
IHK-Prüfung [27]	<input type="checkbox"/>
sonstiger Abschluss [28]	<input type="checkbox"/>
Bachelor Professional [30]	<input type="checkbox"/>
Master Professional [31]	<input type="checkbox"/>
geprüfter Berufsspezialist [32]	<input type="checkbox"/>

Angabe verweigert [-97]	<input type="checkbox"/>
weiß nicht [-98]	<input type="checkbox"/>
if (24166 = 28) goto 24167 if (24166 = 30) goto 24170a if ((24166 = 1 to 6, 10 to 27, 31, 32, -6, -97, -98) & (24164 = 1, -97, -98)) goto 24170 if ((24166 = 1 to 6, 10 to 27, 31, 32, -6, -97, -98) & 24164 = 2) goto 24171	

Variablen		
ts15304	Externenprüfungsabschluss	spVocExtExam

<b>24167 Was war das für ein sonstiger Abschluss?</b>	
	
Angabe verweigert [-97]	<input type="checkbox"/>
weiß nicht [-98]	<input type="checkbox"/>
if (24164 = 1, -97, -98) goto 24170 if (24164 = 2) goto 24171	

Variablen		
ts15305_O	sonstiger Externenprüfungsabschluss	spVocExtExam

<b>24170a Handelt es sich bei diesem Abschluss um:</b>	
<i>Vorgaben bitte vorlesen.</i>	
einen Meister [1]	<input type="checkbox"/>
einen Techniker [2]	<input type="checkbox"/>
einen anderen Bachelor Professional [3]	<input type="checkbox"/>
Angabe verweigert [-97]	<input type="checkbox"/>
weiß nicht [-98]	<input type="checkbox"/>
if (24164 = 1, -97, -98) goto 24170 if (24164 = 2) goto 24171	

Variablen		
t731827	Art BA Professional Externenprüfung	spVocExtExam

<b>24170</b>	<b>Waren Sie zur Vorbereitung auf Ihre Externenprüfung mindestens einen Monat im Ausland?</b>
ja [1]	<input type="checkbox"/>
nein [2]	<input type="checkbox"/>
Angabe verweigert [-97]	<input type="checkbox"/>
weiß nicht [-98]	<input type="checkbox"/>
goto 24171	


Variablen		
th28370	Externenprüfungsvorbereitung mind. 1 Monat im Ausland absolviert	spVocExtExam

### Beginn Wehrdienstepisodenschleife

<b>25103</b>	<b>[AUTO] Episodenmodus</b>
neu aufgenommene Episode im Panel [2]	<input type="checkbox"/>
aufgesetzte Episode im Panel [3]	<input type="checkbox"/>
im X-Modul ergänzt [4]	<input type="checkbox"/>
<i>if (25103 = 2, 4) goto 25108</i> <i>if (25103 = 3) goto 25103P1</i>  <i>autoif (30300 &lt;&gt; 5 &amp; 25101a &lt; 25107) 25103 = 2</i> <i>autoif (30300 &lt;&gt; 5 &amp; 25101a &gt;= 25107) 25103 = 3</i> <i>autoif (30300 = 5) 25103 = 4</i>	

Variablen		
ts21300	Episodenmodus	spMilitary

Bedingung: if (25107 = 1 & 25103 = 2)		
<b>25108 Wir wollen jede dieser Phasen einzeln aufnehmen. Beginnen Sie mit der ersten! Was genau haben Sie als Erstes gemacht?</b>		
Bedingung: if (25107 > 1 OR 25103 = 4)		
<b>25108 Was genau haben Sie da gemacht?</b>		
Freiwilliges Soziales, Ökologisches oder Europäisches Jahr (Freiwilliges Jahr in der Denkmalpflege, Freiwilliges Jahr Beteiligung)/ Freiwilliges Soziales oder Ökologisches Jahr (Freiwilliges Jahr in der Denkmalpflege, Freiwilliges Jahr Beteiligung) [4]		<input type="checkbox"/>
Bundesfreiwilligendienst [5]		<input type="checkbox"/>
Freiwilliger Wehrdienst [6]		<input type="checkbox"/>
Internationalen Freiwilligendienst (z.B. Internationaler Jugendfreiwilligendienst, „weltwärts“, „kulturweit“, UN Volunteers)/ Freiwilligendienst im Ausland , z.B. Internationaler Freiwilligendienst, Europäischer Freiwilligendienst (Internationaler Jugendfreiwilligendienst, „weltwärts“, „kulturweit“, UN Volunteers) [7]		<input type="checkbox"/>
sonstiger Freiwilligendienst [8]		<input type="checkbox"/>
Angabe verweigert [-97]		<input type="checkbox"/>
weiß nicht [-98]		<input type="checkbox"/>
if (25108 <> 8) goto 25109 if (25108 = 8) goto 25108a  if (h_etalpe = 8 OR (h_etalpe = 6 & h_cohort = 4)) 4: Freiwilliges Soziales, Ökologisches oder Europäisches Jahr (Freiwilliges Jahr in der Denkmalpflege, Freiwilliges Jahr Beteiligung) if (h_etalpe = 6 & h_cohort <> 4) 4: Freiwilliges Soziales oder Ökologisches Jahr (Freiwilliges Jahr in der Denkmalpflege, Freiwilliges Jahr Beteiligung) 5: Bundesfreiwilligendienst 6: Freiwilliger Wehrdienst if (h_etalpe = 8 OR (h_etalpe = 6 & h_cohort = 4)) 7: Internationaler Freiwilligendienst (z.B. Internationaler Jugendfreiwilligendienst, „weltwärts“, „kulturweit“, UN Volunteers) if (h_etalpe = 6 & h_cohort <> 4) 7: Freiwilligendienst im Ausland, z.B. Internationaler Freiwilligendienst, Europäischer Freiwilligendienst (z. B. Internationaler Jugendfreiwilligendienst, „weltwärts“, „kulturweit“, UN Volunteers) 8: sonstiger Freiwilligendienst		
Variablen		
ts21201	Typ der Wehrdienstepisode	spMilitary

25108a Was war / ist das für ein sonstiger Freiwilligendienst?		
		
<hr/>		
Angabe verweigert [-97]		<input type="checkbox"/>
weiß nicht [-98]		<input type="checkbox"/>
goto 25109		
Variablen		
ts21401_O	sonstiger Freiwilligendienst (25108a)	spMilitary

Bedingung: if (25108 = 4 & (h\_etappe = 8 OR (h\_etappe = 6 & h\_cohort = 4)))

**25109 Von wann bis wann haben Sie ein Freiwilliges Soziales, Ökologisches oder Europäisches Jahr absolviert?**

Bedingung: if (25108 = 4 h\_etappe = 6 & h\_cohort <> 4)

**25109 Von wann bis wann haben Sie ein Freiwilliges Soziales oder Ökologisches Jahr absolviert?**

Bedingung: if (25108 = 5)

**25109 Von wann bis wann haben Sie den Bundesfreiwilligendienst geleistet?**

Bedingung: if (25108 = 6)

**25109 Von wann bis wann haben Sie den freiwilligen Wehrdienst geleistet?**

Bedingung: if (25108 = 7 & (h\_etappe = 8 OR (h\_etappe = 6 & h\_cohort = 4)))

**25109 Von wann bis wann haben Sie den Internationalen Freiwilligendienst geleistet?**

Bedingung: if (25108 = 7 & h\_etappe = 6 & h\_cohort <> 4)

**25109 Von wann bis wann haben Sie diesen Freiwilligendienst im Ausland geleistet?**

Bedingung: if (25108 = 8)

**25109 Von wann bis wann haben Sie den Freiwilligendienst <25108a> geleistet?**

Bedingung: if (25108 = -97, -98)

**25109 Von wann bis wann haben Sie das gemacht?**

*Erinnert sich ZP nur an Jahreszeiten, bitte folgende Nummern eingeben: 21=Jahresanfang/Winter,  
24=Frühjahr/Ostern,  
27=Jahresmitte/Sommer,  
30=Herbst,  
32=Jahresende*

|\_\_|\_\_| Monat

Angabe verweigert [-97] ☐

weiß nicht [-98] ☐

Range: 1 - 32

|\_\_|\_\_|\_\_|\_\_| Jahr

Angabe verweigert [-97] ☐

weiß nicht [-98] ☐

Range: 1,900 - 9,999

goto 25110

Variablen		
ts2111m	Startmonat Wehrdienstepisode	spMilitary
ts2111y	Startjahr Wehrdienstepisode	spMilitary
ts2111m_g1	Prüfmodul: Startdatum (Monat, ediert)	spMilitary
ts2111y_g1	Prüfmodul: Startdatum (Jahr, ediert)	spMilitary

Bedingung: if (25108 = 4 & (25103 = 2, 4) & (h\_etappe = 8 OR (h\_etappe = 6 & h\_cohort = 4)))

**25110 (Bis wann haben Sie ein Freiwilliges Soziales, Ökologisches oder Europäisches Jahr absolviert?)**

## 2 Welle 14: Erwachsene CATI (ID 1063)

Bedingung: if (25108 = 4 & (25103 = 2, 4) & h_etappe = 6 & h_cohort <> 4)	
<b>25110 (Bis wann haben Sie ein Freiwilliges Soziales oder Ökologisches Jahr absolviert?)</b>	
Bedingung: if (25108 = 5 & (25103 = 2, 4))	
<b>25110 (Bis wann haben Sie den Bundesfreiwilligendienst geleistet?)</b>	
Bedingung: if (25108 = 6 & (25103 = 2, 4))	
<b>25110 (Bis wann haben Sie den freiwilligen Wehrdienst geleistet?)</b>	
Bedingung: if (25108 = 7 & (25103 = 2, 4) & (h_etappe = 8 OR (h_etappe = 6 & h_cohort = 4)))	
<b>25110 (Bis wann haben Sie den Internationalen Freiwilligendienst geleistet?)</b>	
Bedingung: if (25108 = 7 & (25103 = 2, 4) & h_etappe = 6 & h_cohort <> 4)	
<b>25110 (Bis wann haben Sie diesen Freiwilligendienst im Ausland geleistet?)</b>	
Bedingung: if (25108 = 8 & (25103 = 2, 4))	
<b>25110 (Bis wann haben Sie den Freiwilligendienst &lt;25108a&gt; geleistet?)</b>	
Bedingung: if (25108 = -97, -98 & (25103 = 2, 4))	
<b>25110 (Bis wann haben Sie das gemacht?)</b>	
Bedingung: if (25103 = 3)	
<b>25110 Bis wann haben Sie &lt;h_wdtypsPRE&gt; geleistet?</b>	
Erinnert sich ZP nur an Jahreszeiten, bitte folgende Nummern eingeben: 21=Jahresanfang/Winter, 24=Frühjahr/Ostern, 27=Jahresmitte/Sommer, 30=Herbst, 32=Jahresende	
_ _ _  Monat	
bis heute [-5]	<input type="checkbox"/>
Angabe verweigert [-97]	<input type="checkbox"/>
weiß nicht [-98]	<input type="checkbox"/>
Range: 1 - 12	
_ _ _ _  Jahr	
bis heute [-5]	<input type="checkbox"/>
Angabe verweigert [-97]	<input type="checkbox"/>
weiß nicht [-98]	<input type="checkbox"/>
Range: 1,900 - 9,999	
if ((h_dauertan = 1, 3, 4) & (25108 = 1, 2, 4, 5, 6, 7, 8, -97, -98)) goto 25112 if ((h_dauertan = 1, 3, 4) & 25108 = 3 & 25103 = 3 & 25107 = 25101a & (20102(intj) - 20106(gebj) <= 35)) goto 25113 if ((h_dauertan = 1, 3, 4) & 25108 = 3 & 25103 = 3 & 25107 = 25101a & (20102(intj) - 20106(gebj) > 35)) goto 25114Z if ((h_dauertan = 1, 3, 4) & 25108 = 3 & 25103 = 3 & 25107 < 25101a) goto 25114Z if (h_dauertan = 2) goto 25111	
autoif (25110 = -5) h_dauertan = 1 autoif (25110 = 20102(intm/intj)) h_dauertan = 2 autoif (25110 > 0 & 25110 < 20102(intm/intj)) h_dauertan = 3 autoif (25110 = -97, -98) h_dauertan = 4 autoif (25110 = -5) 25111 = 1 autoif (25110 = -5) 25110 = 20102(intm/intj)	



Variablen		
ts2112m	Endmonat Wehrdienstepisode	spMilitary
ts2112y	Endjahr Wehrdienstepisode	spMilitary
ts2112m_g1	Prüfmodul: Enddatum (Monat, ediert)	spMilitary
ts2112y_g1	Prüfmodul: Enddatum (Jahr, ediert)	spMilitary

Bedingung: if (25108 = 1)

**25111 Leisten Sie heute noch Wehrdienst?**

Bedingung: if (25108 = 2)

**25111 Leisten Sie heute noch Zivildienst?**

Bedingung: if (25108 = 3)

**25111 Leisten Sie heute noch Wehr-Ersatzdienst?**

Bedingung: if (25108 = 4 & (h\_etappe = 8 OR (h\_etappe = 6 & h\_cohort = 4)))

**25111 Absolvieren Sie heute noch ein Freiwilliges Soziales, Ökologisches oder Europäisches Jahr?**

Bedingung: if (25108 = 4 & h\_etappe = 6 & h\_cohort <> 4)

**25111 Absolvieren Sie heute noch ein Freiwilliges Soziales oder Ökologisches Jahr?**

Bedingung: if (25108 = 5)

**25111 Leisten Sie heute noch den Bundesfreiwilligendienst?**

Bedingung: if (25108 = 6)

**25111 Leisten Sie heute noch den freiwilligen Wehrdienst?**

Bedingung: if (25108 = 7 & (h\_etappe = 8 OR (h\_etappe = 6 & h\_cohort = 4)))

**25111 Leisten Sie heute noch den Internationalen Freiwilligendienst?**

Bedingung: if (25108 = 7 & h\_etappe = 6 & h\_cohort <> 4)

**25111 Leisten Sie heute noch diesen Freiwilligendienst im Ausland?**

Bedingung: if (25108 = 8)

**25111 Leisten Sie heute noch den Freiwilligendienst <25108a>?**

Bedingung: if (25108 = -97, -98)

**25111 Machen Sie das heute noch?**

ja, dauert noch an [1] ☐

nein, beendet [2] ☐

Angabe verweigert [-97] ☐

weiß nicht [-98] ☐

if (25108 = 1, 2, 4, 5, 6, 7, 8, -97, -98) goto 25112  
 if (25108 = 3 & 25103 = 3 & 25107 = 25101a & (20102(intj) - 20106(gebj) <= 35)) goto 25113  
 if (25108 = 3 & 25103 = 3 & 25107 = 25101a & (20102(intj) - 20106(gebj) > 35)) goto 25114Z  
 if (25108 = 3 & 25103 = 3 & 25107 < 25101a) goto 25114Z

autoif (25111 = 1) h\_dauertan = 1

Variablen		
ts2112c	Andauern der Wehrdienstepisode	spMilitary
ts2112c_g1	Prüfmodul: Episode dauert an (ediert)	spMilitary

Bedingung: if (25108 = 4 & (25103 = 2, 4) & (h_etappe = 8 OR (h_etappe = 6 & h_cohort = 4)))	
25112	Nun geht es um Ihre berufliche Fortbildung während dieses Freiwilligen Sozialen, Ökologischen oder Europäischen Jahres. Haben Sie während dieser Zeit von <25109> bis <25110> Lehrgänge oder Kurse besucht, von denen Sie bisher noch nicht berichtet haben?
Bedingung: if (25108 = 4 & (25103 = 2, 4) & h_etappe = 6 & h_cohort <> 4)	
25112	Nun geht es um Ihre berufliche Fortbildung während dieses Freiwilligen Sozialen oder Ökologischen Jahres. Haben Sie während dieser Zeit von <25109> bis <25110> Lehrgänge oder Kurse besucht, von denen Sie bisher noch nicht berichtet haben?
Bedingung: if (25108 = 5 & (25103 = 2, 4))	
25112	Nun geht es um Ihre berufliche Fortbildung während dieses Bundesfreiwilligendienstes. Haben Sie während dieser Zeit von <25109> bis <25110> Lehrgänge oder Kurse besucht, von denen Sie bisher noch nicht berichtet haben?
Bedingung: if (25108 = 6 & (25103 = 2, 4))	
25112	Nun geht es um Ihre berufliche Fortbildung während dieses freiwilligen Wehrdienstes. Haben Sie während dieser Zeit von <25109> bis <25110> Lehrgänge oder Kurse besucht, von denen Sie bisher noch nicht berichtet haben?
Bedingung: if (25108 = 7 & (25103 = 2, 4) & (h_etappe = 8 OR (h_etappe = 6 & h_cohort = 4)))	
25112	Nun geht es um Ihre berufliche Fortbildung während dieses Internationalen Freiwilligendienstes. Haben Sie während dieser Zeit von <25109> bis <25110> Lehrgänge oder Kurse besucht, von denen Sie bisher noch nicht berichtet haben?
Bedingung: if (25108 = 7 & (25103 = 2, 4) & h_etappe = 6 & h_cohort <> 4)	
25112	Nun geht es um Ihre berufliche Fortbildung während dieses Freiwilligendienstes im Ausland. Haben Sie während dieser Zeit von <25109> bis <25110> Lehrgänge oder Kurse besucht, von denen Sie bisher noch nicht berichtet haben?
Bedingung: if (25108 = 8 & (25103 = 2, 4))	
25112	Nun geht es um Ihre berufliche Fortbildung während des Freiwilligendienstes <25108a>. Haben Sie während dieser Zeit von <25109> bis <25110> Lehrgänge oder Kurse besucht, von denen Sie bisher noch nicht berichtet haben?
Bedingung: if ((25108 = -97, -98) & (25103 = 2, 4))	
25112	Nun geht es um Ihre berufliche Fortbildung. Haben Sie während dieser Zeit von <25109> bis <25110> Lehrgänge oder Kurse besucht, von denen Sie bisher noch nicht berichtet haben?
Bedingung: if (25108 = 1 & 25103 = 3)	
25112	Nun geht es um Ihre berufliche Fortbildung während dieses Wehrdienstes. Haben Sie von <20101P3(intmPRE / intjPRE)> bis <25110> Lehrgänge oder Kurse besucht, von denen Sie bisher noch nicht berichtet haben?
Bedingung: if (25108 = 2 & 25103 = 3)	
25112	Nun geht es um Ihre berufliche Fortbildung während dieses Zivildienstes. Haben Sie von <20101P3(intmPRE / intjPRE)> bis <25110> Lehrgänge oder Kurse besucht, von denen Sie bisher noch nicht berichtet haben?
Bedingung: if (25108 = 4 & 25103 = 3 & (h_etappe = 8 OR (h_etappe = 6 & h_cohort = 4)))	
25112	Nun geht es um Ihre berufliche Fortbildung während dieses Freiwilligen Sozialen, Ökologischen oder Europäischen Jahres. Haben Sie von <20101P3(intmPRE / intjPRE)> bis <25110> Lehrgänge oder Kurse besucht, von denen Sie bisher noch nicht berichtet haben?
Bedingung: if (25108 = 4 & 25103 = 3 & h_etappe = 6 & h_cohort <> 4)	
25112	Nun geht es um Ihre berufliche Fortbildung während dieses Freiwilligen Sozialen oder Ökologischen Jahres. Haben Sie von <20101P3(intmPRE / intjPRE)> bis <25110> Lehrgänge oder Kurse besucht, von denen Sie bisher noch nicht berichtet haben?
Bedingung: if (25108 = 5 & 25103 = 3)	

<b>25112</b>	<b>Nun geht es um Ihre berufliche Fortbildung während dieses Bundesfreiwilligendienstes. Haben Sie von &lt;20101P3(intmPRE / intjPRE)&gt; bis &lt;25110&gt; Lehrgänge oder Kurse besucht, von denen Sie bisher noch nicht berichtet haben?</b>	
Bedingung: if (25108 = 6 & 25103 = 3)		
<b>25112</b>	<b>Nun geht es um Ihre berufliche Fortbildung während dieses freiwilligen Wehrdienstes. Haben Sie von &lt;20101P3(intmPRE / intjPRE)&gt; bis &lt;25110&gt; Lehrgänge oder Kurse besucht, von denen Sie bisher noch nicht berichtet haben?</b>	
Bedingung: if (25108 = 7 & 25103 = 3 & (h_etappe = 8 OR (h_etappe = 6 & h_cohort = 4)))		
<b>25112</b>	<b>Nun geht es um Ihre berufliche Fortbildung während dieses Internationalen Freiwilligendienstes. Haben Sie von &lt;20101P3(intmPRE / intjPRE)&gt; bis &lt;25110&gt; Lehrgänge oder Kurse besucht, von denen Sie bisher noch nicht berichtet haben?</b>	
Bedingung: if (25108 = 7 & 25103 = 3 & h_etappe = 6 & h_cohort <> 4)		
<b>25112</b>	<b>Nun geht es um Ihre berufliche Fortbildung während dieses Freiwilligendienstes im Ausland. Haben Sie von &lt;20101P3(intmPRE / intjPRE)&gt; bis &lt;25110&gt; Lehrgänge oder Kurse besucht, von denen Sie bisher noch nicht berichtet haben?</b>	
Bedingung: if (25108 = 8 & 25103 = 3)		
<b>25112</b>	<b>Nun geht es um Ihre berufliche Fortbildung während des Freiwilligendienstes &lt;25108a&gt;. Haben Sie von &lt;20101P3(intmPRE / intjPRE)&gt; bis &lt;25110&gt; Lehrgänge oder Kurse besucht, von denen Sie bisher noch nicht berichtet haben?</b>	
Bedingung: if ((25108 = -97, -98) & 25103 = 3)		
<b>25112</b>	<b>Nun geht es um Ihre berufliche Fortbildung. Haben Sie von &lt;20101P3(intmPRE / intjPRE)&gt; bis &lt;25110&gt; Lehrgänge oder Kurse besucht, von denen Sie bisher noch nicht berichtet haben?</b>	
ja [1]	<input type="checkbox"/>	
nein [2]	<input type="checkbox"/>	
Angabe verweigert [-97]	<input type="checkbox"/>	
weiß nicht [-98]	<input type="checkbox"/>	
if (25112 = 1) goto 35100Z if (25112 = 2, -97, -98) goto 25112Z  autoif (25112 = 1) h_kursherk = 25107 autoif (25112 = 1 & 25109 >= 20101P3(intmPRE / intjPRE)) h_kursstart = 25109 autoif (25112 = 1 & 25109 < 20101P3(intmPRE / intjPRE)) h_kursstart = 20101P3(intmPRE / intjPRE) autoif (25112 = 1) h_kursende = 25110 autoif (25112 = 1) h_kursdauertan = 25111 autoif (25112 = 1 & (25108 = -97, -98)) h_kursaktiv = 250 autoif (25112 = 1 & 25108 = 1) h_kursaktiv = 251 autoif (25112 = 1 & 25108 = 2) h_kursaktiv = 252 autoif (25112 = 1 & 25108 = 4) h_kursaktiv = 254 autoif (25112 = 1 & 25108 = 5) h_kursaktiv = 255 autoif (25112 = 1 & 25108 = 6) h_kursaktiv = 256 autoif (25112 = 1 & 25108 = 7) h_kursaktiv = 257 autoif (25112 = 1 & 25108 = 8) h_kursaktiv = 258		
<b>Variablen</b>		
ts21202	Besuch von Lehrgängen/Kursen während Wehrdienst	spMilitary

## 26ET - Erwerbstätigkeiten

[HILF] Anzahl aktuelle Beschäftigungen für Sozialkapital		
eine neu aufgenommene Haupttätigkeit [1]	<input type="checkbox"/>	
mehrere neu aufgenommene Haupttätigkeiten [2]	<input type="checkbox"/>	
keine neu aufgenommene Haupttätigkeiten [3]	<input type="checkbox"/>	
Variablen		
t324008	Anzahl aktuelle Beschäftigungen für Sozialkapital	pTarget

### BEGINN der Erwerbstätigkeitsepisodenschleife

[HILF] Herkunft Episode		
ET allgemein [1]	<input type="checkbox"/>	
Ausbildungs-ET [2]	<input type="checkbox"/>	
Neben-ET [3]	<input type="checkbox"/>	
im X-Modul ergänzt [4]	<input type="checkbox"/>	
Aufsetzepisode mit Fortschreibung [6]	<input type="checkbox"/>	
Aufsetzepisode ohne Fortschreibung [7]	<input type="checkbox"/>	
Variablen		
ts23910	Hilfsvariable: Herkunft Episode	spEmp

[HILF] Hilfsvariable aktuelle Erwerbstätigkeit		
aktuell erwerbstätig [1]	<input type="checkbox"/>	
abgeschlossene Erwerbstätigkeit [2]	<input type="checkbox"/>	
Variablen		
ts23901	Hilfsvariable aktuelle Erwerbstätigkeit	spEmp

<b>[HILF] Beschäftigtentyp</b>	
Arbeiter/ Angestellte/ Beamte/ Soldaten / nicht zuordenbar [1]	<input type="checkbox"/>
Zeit-/Saisonarbeiter [2]	<input type="checkbox"/>
2. Arbeitsmarkt / Ausbildungstätigkeiten [3]	<input type="checkbox"/>
Selbständige / Mithelfende / Freie Mitarbeiter [4]	<input type="checkbox"/>

Variablen		
ts23911	Hilfsvariable: Beschäftigtentyp	spEmp

<b>26103 [AUTO] Episodenmodus</b>	
neu aufgenommene Episode im Panel [2]	<input type="checkbox"/>
aufgesetzte Episode im Panel [3]	<input type="checkbox"/>
im X-Modul ergänzt [4]	<input type="checkbox"/>
<p>if (26103 = 2, 4) goto 26109  if (26103 = 3) goto 26103P1</p> <p>autoif (30300 &lt;&gt; 1 &amp; 26101a &lt; 26108) 26103 = 2  autoif (30300 &lt;&gt; 1 &amp; 26101a &gt;= 26108) 26103 = 3  autoif (30300 = 1) 26103 = 4</p> <p>autoif (26103 = 2 &amp; 26108 = 1 &amp; 26105 = 1) h_etepi = 1  autoif (26103 = 2 &amp; 26108 = 1 &amp; 26106 = 1) h_etepi = 2  autoif (26103 = 2 &amp; 26108 = 1 &amp; 26107 = 1) h_etepi = 3  autoif (26103 = 2 &amp; 26108 &gt; 1 &amp; 26216a(n-1) = 1) h_etepi = 1  autoif (26103 = 2 &amp; 26108 &gt; 1 &amp; 26216b(n-1) = 1) h_etepi = 2  autoif (26103 = 2 &amp; 26108 &gt; 1 &amp; 26216c(n-1) = 1) h_etepi = 3  autoif (26103 = 3) h_etepi = 6  autoif (26103 = 4) h_etepi = 4</p>	

Variablen		
ts23550	Episodenmodus	spEmp

## 2 Welle 14: Erwachsene CATI (ID 1063)

Bedingung: if ((h\_etepi = 1, 2, 3) & 26108 = 1)

**26109    Beginnen wir mit der ersten Beschäftigung, die Sie seit <20101P3(intmPRE / intjPRE)> ausgeübt haben. Sagen Sie mir bitte, welche berufliche Tätigkeit Sie da ausgeübt haben!**

Bedingung: if (h\_etepi = 4 OR 26108 > 1)

**26109    Sagen Sie mir bitte, welche berufliche Tätigkeit Sie da ausgeübt haben!**

*Genaue Berufsbezeichnung bzw. Tätigkeit nachfragen. Bitte z.B. nicht „Mechaniker“, sondern „Fein- oder Kfz-Mechaniker“; nicht „Lehrer“, sondern „Gymnasiallehrer für Geschichte“. Falls es sich um Zeitarbeit handelt, nach der überwiegenden beruflichen Tätigkeit bei der gleichen Zeitarbeitsfirma fragen!*



Angabe verweigert [-97]

☐

weiß nicht [-98]

☐

if (26109 <> -97, -98) goto 26110

if ((26109 = -97, -98) & h\_etstud = 1) goto 26108a

if ((26109 = -97, -98) & h\_etstud = 0) goto 26111Z

autoif (h\_etepi = 2) 26111 = 8

Variablen		
ts23201_g1	Berufsbezeichnung (KldB 1988)	spEmp
ts23201_g2	Berufsbezeichnung (KldB 2010)	spEmp
ts23201_g3	Berufsbezeichnung (ISCO-88)	spEmp
ts23201_g4	Berufsbezeichnung (ISCO-08)	spEmp
ts23201_g5	Berufsbezeichnung (ISEI-88)	spEmp
ts23201_g6	Berufsbezeichnung (SIOPS-88)	spEmp
ts23201_g7	Berufsbezeichnung (MPS)	spEmp
ts23201_g8	Berufsbezeichnung (EGP)	spEmp
ts23201_g9	Berufsbezeichnung (BLK)	spEmp
ts23201_g14	Berufsbezeichnung (ISEI-08)	spEmp
ts23201_g15	Berufsbezeichnung (CAMSIS)	spEmp
ts23201_g16	Berufsbezeichnung (SIOPS-08)	spEmp

**26110 Können Sie mir diese berufliche Tätigkeit noch konkreter benennen? Hat das, was Sie gemacht haben bzw. machen, noch eine genauere Bezeichnung?**



Angabe verweigert [-97]

☐

weiß nicht [-98]

☐

if (h\_etstud = 1) goto 26108a

if (h\_etstud = 0) goto 26111Z

**Variablen**

ts23201_g1	Berufsbezeichnung (KldB 1988)	spEmp
ts23201_g2	Berufsbezeichnung (KldB 2010)	spEmp
ts23201_g3	Berufsbezeichnung (ISCO-88)	spEmp
ts23201_g4	Berufsbezeichnung (ISCO-08)	spEmp
ts23201_g5	Berufsbezeichnung (ISEI-88)	spEmp
ts23201_g6	Berufsbezeichnung (SIOPS-88)	spEmp
ts23201_g7	Berufsbezeichnung (MPS)	spEmp
ts23201_g8	Berufsbezeichnung (EGP)	spEmp
ts23201_g9	Berufsbezeichnung (BLK)	spEmp
ts23201_g14	Berufsbezeichnung (ISEI-08)	spEmp
ts23201_g15	Berufsbezeichnung (CAMSIS)	spEmp
ts23201_g16	Berufsbezeichnung (SIOPS-08)	spEmp

**26108a Handelt es sich hierbei um eine Erwerbstätigkeit, die Sie im Studium begonnen haben?**

*Auch Erwerbstätigkeiten, die während der vorlesungsfreien Zeit begonnen werden, sind studentische Erwerbstätigkeiten. Erwerbstätigkeiten, die während einer Studienunterbrechung (z. B. Urlaubssemester) oder nach Beendigung des Studiums begonnen werden, sind keine studentischen Erwerbstätigkeiten.*

ja [1]

☐

nein [2]

☐

Angabe verweigert [-97]

☐

weiß nicht [-98]

☐

if (26108a = 1) goto 26190

if (26108a = 2, -97, -98) goto 26111Z

**Variablen**

ts23256	studentische oder andere Erwerbstätigkeit	spEmp
---------	---	-------

<b>26190 In welchem Maße hatte diese Erwerbstätigkeit fachlich, inhaltlich etwas mit diesem Studium zu tun?</b>		
<i>Antwortvorgaben vorlesen. Gemeint ist jeweils das Studium, während dessen die Erwerbstätigkeit absolviert wurde.</i>		
in keinem bzw. in sehr geringem Maße [1]	<input type="checkbox"/>	
in geringem Maße [2]	<input type="checkbox"/>	
in mittlerem Maße [3]	<input type="checkbox"/>	
in starkem Maße [4]	<input type="checkbox"/>	
in sehr starkem Maße [5]	<input type="checkbox"/>	
Angabe verweigert [-97]	<input type="checkbox"/>	
weiß nicht [-98]	<input type="checkbox"/>	
goto 26111Z		
Variablen		
ts23257	Studienbezug/-relevanz (studentische ET)	spEmp



<b>26111 Welche berufliche Stellung hatten bzw. haben Sie da?</b>	
<i>Vorgaben vorlesen. Zeit- und Berufssoldaten sind zwar Beamte, sollen aber trotzdem in Kategorie 4 eingeordnet werden. Bei Zeitarbeit bzw. Saisonarbeit nach der überwiegenden beruflichen Stellung beim gleichen Arbeitgeber fragen! Bei Tätigkeiten im Ausland: Welche berufliche Stellung entspricht dieser Tätigkeit in Deutschland ungefähr?</i>	
Arbeiter/in [1]	<input type="checkbox"/>
Angestellte/r, auch Angestellte/r des öffentlichen Dienstes [2]	<input type="checkbox"/>
Beamter/Beamtin, auch Richter/in, außer Soldaten [3]	<input type="checkbox"/>
Zeit-/Berufssoldat/in [4]	<input type="checkbox"/>
Selbständige/r [5]	<input type="checkbox"/>
Mithelfende/r Familienangehörige/r [6]	<input type="checkbox"/>
Freie/r Mitarbeiter/in [7]	<input type="checkbox"/>
Erwerbstätigkeit zur Vorbereitung auf einen Beruf, z.B. Praktikum, Volontariat, Referendariat, studentische Hilfskraft [8]	<input type="checkbox"/>
Angabe verweigert [-97]	<input type="checkbox"/>
weiß nicht [-98]	<input type="checkbox"/>
if (26111 = 1 to 4) goto 26112 if (26111 = 5) goto 26113 if (26111 = 6, 7) goto 26121a if (26111 = -97, -98) goto 26116 if (26111 = 8) goto 26118	

Variablen		
ts23203	Berufliche Stellung	spEmp

Bedingung: if (26111 = 1)
<b>26112 Welche berufliche Stellung hatten bzw. haben Sie da genau?</b>
Bedingung: if (26111 = 2)
<b>26112 Um welche Art von Tätigkeit handelte bzw. handelt es sich dabei genau?</b>
Bedingung: if (26111 = 3)
<b>26112 In welcher Laufbahngruppe waren bzw. sind Sie da genau?</b>
Bedingung: if (26111 = 4)
<b>26112 In welchem Rang waren bzw. sind Sie Zeit- oder Berufssoldat/in?</b>
<i>Vorgaben vorlesen. Bei Tätigkeiten im Ausland: Welche berufliche Stellung entspricht dieser Tätigkeit in Deutschland ungefähr?</i>

## 2 Welle 14: Erwachsene CATI (ID 1063)

ungelernte/r Arbeiter/in [10]	<input type="checkbox"/>
angelernte/r Arbeiter/in, Teilfacharbeiter/in [11]	<input type="checkbox"/>
Facharbeiter/in, Geselle/Gesellin [12]	<input type="checkbox"/>
Vorarbeiter/in, Kolonnenführer/in, Brigadier/in [13]	<input type="checkbox"/>
Meister/in, Polier/in [14]	<input type="checkbox"/>
einfache Tätigkeit, z.B. Verkäufer/in [20]	<input type="checkbox"/>
qualifizierte Tätigkeit, z.B. Sachbearbeiter/in, technische/r Zeichner/in [21]	<input type="checkbox"/>
hoch qualifizierte Tätigkeit oder Leitungsfunktion, z.B. Ingenieur/in, wissenschaftliche/r Mitarbeiter/in, Abteilungsleiter/in [22]	<input type="checkbox"/>
Tätigkeit mit umfassenden Führungsaufgaben, z.B. Direktor/in, Geschäftsführer/in, Mitglied des Vorstandes [23]	<input type="checkbox"/>
Industrie- oder Werkmeister/in [24]	<input type="checkbox"/>
im einfachen Dienst, bis einschl. Oberamtsmeister/in [30]	<input type="checkbox"/>
im mittleren Dienst, von Assistent/in bis einschl. Hauptsekretär/in bzw. Amtsinspektor/in [31]	<input type="checkbox"/>
im gehobenen Dienst, von Inspektor/in bis einschl. Amtsrat/-rätin bzw. Oberamtsrat/-rätin sowie Grund-, Haupt- oder Realschullehrer/in [32]	<input type="checkbox"/>
im höheren Dienst, einschließlich Richter/in, z.B. Lehrer/in ab Studienrat/-rätin, Regierungsdirektor/in [33]	<input type="checkbox"/>
Mannschaftsdienstgrad [40]	<input type="checkbox"/>
Unteroffizier, z.B. Stabsunteroffizier, Feldwebel, Oberfeldwebel [41]	<input type="checkbox"/>
einfacher Offizier bis einschließlich Hauptmann [42]	<input type="checkbox"/>
Stabsoffizier ab Major sowie General oder Admiral [43]	<input type="checkbox"/>
Angabe verweigert [-97]	<input type="checkbox"/>
weiß nicht [-98]	<input type="checkbox"/>
<p>if (26112 &lt;&gt; 23) goto 26116</p> <p>if (26112 = 23) goto 26117</p> <p>autoif (26112 = 23) 26116 = 1</p>	

if (26111 = 1) 10: ungelernte/r Arbeiter/in  
 if (26111 = 1) 11: angelernte/r Arbeiter/in, Teilfacharbeiter/in  
 if (26111 = 1) 12: Facharbeiter/in, Geselle/Gesellin  
 if (26111 = 1) 13: Vorarbeiter/in, Kolonnenführer/in, Brigadier/in  
 if (26111 = 1) 14: Meister/in, Polier/in  
  
 if (26111 = 2) 20: einfache Tätigkeit, z.B. Verkäufer/in  
 if (26111 = 2) 21: qualifizierte Tätigkeit, z.B. Sachbearbeiter/in, technische/r Zeichner/in  
 if (26111 = 2) 22: hoch qualifizierte Tätigkeit oder Leitungsfunktion, z.B. Ingenieur/in, wissenschaftliche/r Mitarbeiter/in, Abteilungsleiter/in  
 if (26111 = 2) 23: Tätigkeit mit umfassenden Führungsaufgaben, z.B. Direktor/in, Geschäftsführer/in, Mitglied des Vorstandes  
 if (26111 = 2) 24: Industrie- oder Werkmeister/in  
  
 if (26111 = 3) 30: im einfachen Dienst, bis einschl. Oberamtsmeister/in  
 if (26111 = 3) 31: im mittleren Dienst, von Assistent/in bis einschl. Hauptsekretär/in bzw. Amtsinspektor/in  
 if (26111 = 3) 32: im gehobenen Dienst, von Inspektor/in bis einschl. Amtsrat/-rätin bzw. Oberamtsrat/-rätin sowie Grund-, Haupt- oder Realschullehrer/in  
 if (26111 = 3) 33: im höheren Dienst, einschließlich Richter/in, z.B. Lehrer/in ab Studienrat/-rätin, Regierungsdirektor/in  
  
 if (26111 = 4) 40: Mannschaftsdienstgrad  
 if (26111 = 4) 41: Unteroffizier, z.B. Stabsunteroffizier, Feldwebel, Oberfeldwebel  
 if (26111 = 4) 42: einfacher Offizier bis einschließlich Hauptmann  
 if (26111 = 4) 43: Stabsoffizier ab Major sowie General oder Admiral

Variablen		
ts23204_ha	genaue berufliche Stellung (harmonisiert)	spEmp
ts23204	genaue berufliche Stellung	spEmp

<b>26116 Waren bzw. sind Sie bei Ihrer Tätigkeit in einer leitenden Position tätig?</b>	
ja [1]	<input type="checkbox"/>
nein [2]	<input type="checkbox"/>
Angabe verweigert [-97]	<input type="checkbox"/>
weiß nicht [-98]	<input type="checkbox"/>
if (26116 = 1) goto 26117 if ((26116 = 2, -97, -98) & (26111 = 1, 2, -97, -98) & ((h_eteipi = 1, 3, 4) OR (h_eteipi = 6 & h_etswitch = 1))) goto 26119a if ((26116 = 2, -97, -98) & (26111 = 3, 4) & ((h_eteipi = 1, 3, 4) OR (h_eteipi = 6 & h_etswitch = 1))) goto 26121a if ((26116 = 2, -97, -98) & h_eteipi = 6 & h_etswitch = 0) goto 26123	

Variablen		
ts23212	Leitungsposition	spEmp

## 2 Welle 14: Erwachsene CATI (ID 1063)

<b>26117 Wie viele Mitarbeiter waren bzw. sind Ihnen unterstellt?</b>	
<i>Unterstellt bedeutet, dass Sie für diese Personen die Führungsverantwortung haben.</i>	
0 Mitarbeiter [0]	<input type="checkbox"/>
1-2 Mitarbeiter [1]	<input type="checkbox"/>
3-9 Mitarbeiter [2]	<input type="checkbox"/>
10 und mehr Mitarbeiter [3]	<input type="checkbox"/>
Angabe verweigert [-97]	<input type="checkbox"/>
weiß nicht [-98]	<input type="checkbox"/>
<i>if ((26111 = 1, 2, -97, -98) &amp; ((h_etepi = 1, 3, 4) OR (h_etepi = 6 &amp; h_etswitch = 1))) goto 26119a</i> <i>if ((26111 = 3, 4) &amp; ((h_etepi = 1, 3, 4) OR (h_etepi = 6 &amp; h_etswitch = 1))) goto 26121a</i> <i>if (h_etepi = 6 &amp; h_etswitch = 0) goto 26123</i>	

Variablen		
ts23213	Leitungsposition: Anzahl Mitarbeiter	spEmp

<b>26119a Ist bzw. war Ihre Tätigkeit eine geringfügige Beschäftigung, auch Mini-Job genannt, mit einer Bezahlung von 450 Euro oder weniger im Monat?</b>	
<i>Bis 2012 lag die Höchstgrenze für den Verdienst bei Mini-Jobs bei 400 Euro. Seit 2013 kann in Minijobs bis zu 450 Euro verdient werden.</i>	
ja [1]	<input type="checkbox"/>
nein [2]	<input type="checkbox"/>
Angabe verweigert [-97]	<input type="checkbox"/>
weiß nicht [-98]	<input type="checkbox"/>
goto 26119	

Variablen		
ts23208	Beschäftigung Mini-Job	spEmp

**26119 War das ein Ein-Euro-Job bzw. eine Arbeitsgelegenheit?**

Bei Unklarheiten:

**!!Ein-Euro-Jobs bzw. Arbeitsgelegenheiten!! sind sozialversicherungsfreie Beschäftigungen mit Mehraufwandsentschädigung für Arbeitslose. Die Mehraufwandsentschädigung wird als Zuschuss zum Arbeitslosengeld II gewährt. Durch diese Tätigkeit entsteht aber kein reguläres Arbeitsverhältnis.**

Für Arbeitsgelegenheiten gibt es unterschiedliche Bezeichnungen z.B. auch Mehraufwands-Arbeitsgelegenheiten, Arbeitsgelegenheiten mit Mehraufwandsentschädigung, AGH-MAE, MAE-Jobs, Zusatzjobs.

Nennen die Befragten Arbeitsbeschaffungsmaßnahmen (ABM), nehmen Sie diese als Arbeitsgelegenheiten auf. Seit dem 1. April 2012 werden keine neuen Arbeitsbeschaffungsmaßnahmen mehr gefördert und können hier nicht mehr gesondert aufgenommen werden.

Ein-Euro-Job bzw. Arbeitsgelegenheit [2] ☐

nichts davon [3] ☐

Angabe verweigert [-97] ☐

weiß nicht [-98] ☐

if (26119 = 2) goto 26121a  
if (26119 = 3, -97, -98) goto 26120

**Variablen**

ts23215	Beschäftigung im 2. Arbeitsmarkt	spEmp
---------	----------------------------------	-------

**26120 Waren Sie da als Zeitarbeiter/in oder Leiharbeiter/in beschäftigt?**

Wenn ZP nicht weiß, ob sie Zeitarbeiter/in ist, dann Code 2 erfassen. Jeder Zeitarbeiter weiß das genau!

Bei Unklarheiten: Zeitarbeit wird auch Leiharbeit oder Arbeitnehmerüberlassung genannt. Bei Zeitarbeit sind Sie als Arbeitnehmerin oder Arbeitnehmer bei einer Zeitarbeitsfirma angestellt, die Sie an Betriebe ausleiht. Ihre Arbeit erbringen Sie also für andere Unternehmen. Zeitarbeit ist somit ein festes Arbeitsverhältnis, bei dem häufig die Einsatzorte wechseln.

Auch gemeint sind Beschäftigungen in einer Personalserviceagentur.

ja [1] ☐

nein [2] ☐

Angabe verweigert [-97] ☐

weiß nicht [-98] ☐

if (26120 = 1) goto 26121a  
if (26120 = 2, -97, -98) goto 26121

**Variablen**

ts23216	Zeitarbeit	spEmp
---------	------------	-------

## 2 Welle 14: Erwachsene CATI (ID 1063)

<b>26121 Haben Sie da als Saisonarbeiter/in gearbeitet?</b>		
<i>Wenn ZP nicht weiß, ob sie Saisonarbeiter/in ist, dann Code 2 erfassen. Jeder Saisonarbeiter weiß das genau! Bei Unklarheiten: Als Saisonarbeiter bezeichnet man Personen, die nur zu bestimmten Zeiten im Jahr eine Erwerbstätigkeit ausüben, wie z.B. Erntehelfer in der Erntezeit, Zimmermädchen während der touristischen Hochsaison oder Lifthelfer in Wintersportgebieten. Jede Saison als eigene Episode aufnehmen, auch wenn sie beim selben Arbeitgeber stattfindet!!</i>		
ja [1]		<input type="checkbox"/>
nein [2]		<input type="checkbox"/>
Angabe verweigert [-97]		<input type="checkbox"/>
goto 26121a		
Variablen		
ts23217	Saisonarbeit	spEmp

26118 Um was für eine Art von Beschäftigung handelt/e es sich dabei?		
Vorgaben vorlesen.		
Volontariat [1]	<input type="checkbox"/>	
Referendariat bzw. Vikariat [2]	<input type="checkbox"/>	
Traineeprogramm [3]	<input type="checkbox"/>	
Anerkennungsjahr oder Anerkennungspraktikum [4]	<input type="checkbox"/>	
pharmazeutisches Praktikum [5]	<input type="checkbox"/>	
Stelle als studentische Hilfskraft an einer Hochschule oder einem Forschungsinstitut [7]	<input type="checkbox"/>	
Stelle als studentische Hilfskraft/Werkstudent in einer Firma [8]	<input type="checkbox"/>	
(anderes) Praktikum [9]	<input type="checkbox"/>	
Angabe verweigert [-97]	<input type="checkbox"/>	
weiß nicht [-98]	<input type="checkbox"/>	
<p>if (h_etkurz = 0) goto 26121a  if (h_etkurz = 1) goto 26122</p> <p>if (h_etkurz = 0)  1: Volontariat  2: Referendariat bzw. Vikariat  3: Traineeprogramm  4: Anerkennungsjahr oder Anerkennungspraktikum  5: pharmazeutisches Praktikum  7: Stelle als studentische Hilfskraft an einer Hochschule oder einem Forschungsinstitut  8: Stelle als studentische Hilfskraft/Werkstudent in einer Firma  9: (anderes) Praktikum  BUTTONS: verweigert (-97), weiß nicht (-98)</p> <p>if (h_etkurz = 1 &amp; h_etstud = 0)  1: Volontariat  3: Traineeprogramm  4: Anerkennungsjahr oder Anerkennungspraktikum  9: (anderes) Praktikum  BUTTONS: verweigert (-97), weiß nicht (-98)</p> <p>if (h_etkurz = 1 &amp; h_etstud = 1)  1: Volontariat  3: Traineeprogramm  4: Anerkennungsjahr oder Anerkennungspraktikum  7: Stelle als studentische Hilfskraft an einer Hochschule oder einem Forschungsinstitut  8: Stelle als studentische Hilfskraft/Werkstudent in einer Firma  9: (anderes) Praktikum</p>		
Variablen		
ts23214	Art der Ausbildungsbeschäftigung	spEmp
ts23214_ha	Art der Ausbildungsbeschäftigung	spEmp

<b>26113 Waren Sie da Selbständige/r in einem Freien Beruf, also z.B. Arzt/Ärztin, Rechtsanwalt/-anwältin oder Architekt/in, selbständige/r Landwirt/in oder ein/e andere/r Selbständige/r bzw. Unternehmer/in?</b>		
Selbständige/r in einem Freien Beruf, z.B. Arzt/Ärztin, Rechtsanwalt/-anwältin, Architekt/in [1]		<input type="checkbox"/>
Selbständige/r Landwirt/in [2]		<input type="checkbox"/>
sonstige/r Selbständige/r oder Unternehmer/in [3]		<input type="checkbox"/>
Angabe verweigert [-97]		<input type="checkbox"/>
weiß nicht [-98]		<input type="checkbox"/>
goto 26115		
Variablen		
ts23209	Bereich der Selbständigkeit	spEmp

<b>26115 Welche Art der Selbständigkeit war das zu Beginn?</b>		
Vorgaben vorlesen.		
eine durch Gründungszuschuss geförderte Selbständigkeit [3]		<input type="checkbox"/>
eine nicht-geförderte Selbständigkeit [4]		<input type="checkbox"/>
Angabe verweigert [-97]		<input type="checkbox"/>
weiß nicht [-98]		<input type="checkbox"/>
goto 26121a		
Variablen		
ts23211	Art der Selbständigkeit zu Beginn	spEmp



<b>26121a [AUTO] Beschäftigtentyp</b>	
Arbeiter/ Angestellte/ Beamte/ Soldaten / nicht zuordenbar [1]	<input type="checkbox"/>
Zeit-/Saisonarbeiter [2]	<input type="checkbox"/>
2. Arbeitsmarkt / Ausbildungstätigkeiten [3]	<input type="checkbox"/>
Selbständige / Mithelfende / Freie Mitarbeiter [4]	<input type="checkbox"/>
<p>if (h_etepti &lt;&gt; 6) goto 26122  if (h_etepti = 6) goto 26123</p> <p>autoif ((26111 = 1 to 4, -97, -98) &amp; 26119 &lt;&gt; 2 &amp; 26120 &lt;&gt; 1 &amp; 26121 &lt;&gt; 1)) 26121a = 1  autoif (26120 = 1 OR 26121 = 1) 26121a = 2  autoif (26111 = 8 OR 26119 = 2) 26121a = 3  autoif (26111 = 5, 6, 7) 26121a = 4</p> <p>autoif (26121a) h_ettyp = 26121a</p>	

Variablen		
ts23251	Beschäftigtentyp	spEmp

Bedingung: if (((h_ettyp = 1) & (h_etepti = 1, 2, 4)) OR h_etkurz = 1)	
<b>26122 Von wann bis wann haben Sie diese Tätigkeit beim gleichen Arbeitgeber ausgeübt?</b>	
Bedingung: if (26120 = 1 & (h_etepti = 1, 2, 4))	
<b>26122 Von wann bis wann haben Sie als Zeitarbeiter/in bei der gleichen Zeitarbeitsfirma gearbeitet?</b>	
Bedingung: if (26121 = 1 & (h_etepti = 1, 2, 4))	
<b>26122 Von wann bis wann haben Sie diese Tätigkeit als Saisonarbeiter/in ausgeübt? Wenn Sie diese Tätigkeit einmal für mindestens eine komplette Saison unterbrochen haben, möchten wir hier nur den Zeitraum bis zu dieser Unterbrechung aufnehmen.</b>	
Bedingung: if (26119 = 2 & (h_etepti = 1, 2, 4))	
<b>26122 Von wann bis wann haben Sie diesen Ein-Euro-Job bzw. diese Arbeitsgelegenheit gehabt?</b>	
Bedingung: if (26111 = 5 & (h_etepti = 1, 2, 4))	
<b>26122 Von wann bis wann haben Sie diese Tätigkeit selbstständig ausgeübt?</b>	
Bedingung: if (26111 = 6 & (h_etepti = 1, 2, 4))	
<b>26122 Von wann bis wann haben Sie diese Tätigkeit als mithelfende/r Familienangehörige/r ausgeübt?</b>	
Bedingung: if (26111 = 7 & (h_etepti = 1, 2, 4))	
<b>26122 Von wann bis wann haben Sie diese Tätigkeit als freie/r Mitarbeiter/in ausgeübt?</b>	
Bedingung: if (26118 = 1 & (h_etepti = 1, 2, 4) & h_etkurz = 0)	
<b>26122 Von wann bis wann haben Sie dieses Volontariat gemacht?</b>	
Bedingung: if (26118 = 2 & (h_etepti = 1, 2, 4) & h_etkurz = 0)	
<b>26122 Von wann bis wann haben Sie dieses Referendariat bzw. Vikariat gemacht?</b>	
Bedingung: if (26118 = 3 & (h_etepti = 1, 2, 4) & h_etkurz = 0)	
<b>26122 Von wann bis wann haben Sie dieses Traineeprogramm gemacht?</b>	
Bedingung: if (26118 = 4 & (h_etepti = 1, 2, 4) & h_etkurz = 0)	

### 26122 Von wann bis wann haben Sie dieses Anerkennungsjahr bzw. Anerkennungspraktikum gemacht?

Bedingung: if (26118 = 5 & (h\_etepti = 1, 2, 4) & h\_etkurz = 0)

### 26122 Von wann bis wann haben Sie dieses pharmazeutische Praktikum gemacht?

Bedingung: if ((26118 = 7, 8) & (h\_etepti = 1, 2, 4) & h\_etkurz = 0)

### 26122 Von wann bis wann haben Sie diese Stelle als studentische Hilfskraft gehabt?

Bedingung: if ((26118 = 9, -97, -98) & (h\_etepti = 1, 2, 4) & h\_etkurz = 0)

### 26122 Von wann bis wann haben Sie dieses Praktikum gemacht?

Bedingung: if (h\_etepti = 3)

### 26122 Von wann bis wann haben Sie diese Nebentätigkeit ausgeübt?

if (26121 = 1)

Achtung, Saisonarbeiter arbeiten meist nur in bestimmten Monaten des Jahres. Wir wollen hier aber den gesamten Zeitraum aufnehmen, vom Beginn der Phase, in der die ZP immer wieder jedes Jahr als Saisonarbeiter tätig war, bis zum Ende der Phase.

Erinnert sich ZP nur an Jahreszeiten, bitte folgende Nummern eingeben: 21=Jahresanfang/Winter, 24=Frühjahr/Ostern, 27=Jahresmitte/Sommer, 30=Herbst, 32=Jahresende

if (26121 <> 1)

Erinnert sich ZP nur an Jahreszeiten, bitte folgende Nummern eingeben: 21=Jahresanfang/Winter, 24=Frühjahr/Ostern, 27=Jahresmitte/Sommer, 30=Herbst, 32=Jahresende

|\_\_|\_\_| Monat

Angabe verweigert [-97]

☐

weiß nicht [-98]

☐

Range: 1 - 12

|\_\_|\_\_|\_\_|\_\_| Jahr

Angabe verweigert [-97]

☐

weiß nicht [-98]

☐

Range: 1,900 - 9,999

goto 26123

(20112(gebm/gebj) + 168) to 20102(intm/intj)

Variablen		
ts2311m	Startmonat Erwerbsepisode	spEmp
ts2311y	Startjahr Erwerbsepisode	spEmp
ts2311m_g1	Prüfmodul: Startdatum (Monat, editiert)	spEmp
ts2311y_g1	Prüfmodul: Startdatum (Jahr, editiert)	spEmp

Bedingung: if ((h\_etepti = 1 to 4) & h\_etappe = 8)

### 26123 [NCS] (Bis wann haben Sie das gemacht)

Bedingung: if ((h\_etepti = 1 to 4) & h\_etappe = 6)

<b>26123</b>	<b>[NCS] Und wann haben Sie das beendet?</b>
Bedingung: if ((h_ettyp = 1 OR h_etkurz = 1 OR (h_ettyp = . & 26118 = .)) & h_etepi = 6)	
<b>26123</b>	<b>Bis wann haben Sie diese Tätigkeit beim gleichen Arbeitgeber ausgeübt?</b>
Bedingung: if (26120 = 1 & h_etepi = 6)	
<b>26123</b>	<b>Bis wann haben Sie als Zeitarbeiter/in bei der gleichen Zeitarbeitsfirma gearbeitet?</b>
Bedingung: if (26121 = 1 & h_etepi = 6)	
<b>26123</b>	<b>Bis wann haben Sie diese Tätigkeit als Saisonarbeiter/in beim selben Arbeitgeber ausgeübt?</b>
Bedingung: if (26119 = 1 & h_etepi = 6)	
<b>26123</b>	<b>Bis wann haben Sie diese ABM-Stelle gehabt?</b>
Bedingung: if (26119 = 2 & h_etepi = 6)	
<b>26123</b>	<b>Bis wann haben Sie diesen Ein-Euro-Job bzw. diese Arbeitsgelegenheit gehabt?</b>
Bedingung: if (26111 = 5 & h_etepi = 6)	
<b>26123</b>	<b>Bis wann haben Sie diese Tätigkeit selbstständig ausgeübt?</b>
Bedingung: if (26111 = 6 & h_etepi = 6)	
<b>26123</b>	<b>Bis wann haben Sie diese Tätigkeit als mithelfende/r Familienangehörige/r ausgeübt?</b>
Bedingung: if (26111 = 7 & h_etepi = 6)	
<b>26123</b>	<b>Bis wann haben Sie diese Tätigkeit als freie/r Mitarbeiter/in ausgeübt?</b>
Bedingung: if (26118 = 1 & h_etepi = 6 & h_etkurz = 0)	
<b>26123</b>	<b>Bis wann haben Sie dieses Volontariat gemacht?</b>
Bedingung: if (26118 = 2 & h_etepi = 6 & h_etkurz = 0)	
<b>26123</b>	<b>Bis wann haben Sie dieses Referendariat bzw. Vikariat gemacht?</b>
Bedingung: if (26118 = 3 & h_etepi = 6 & h_etkurz = 0)	
<b>26123</b>	<b>Bis wann haben Sie dieses Traineeprogramm gemacht?</b>
Bedingung: if (26118 = 4 & h_etepi = 6 & h_etkurz = 0)	
<b>26123</b>	<b>Bis wann haben Sie dieses Anerkennungsjahr bzw. Anerkennungspraktikum gemacht?</b>
Bedingung: if (26118 = 5 & h_etepi = 6 & h_etkurz = 0)	
<b>26123</b>	<b>Bis wann haben Sie dieses pharmazeutische Praktikum gemacht?</b>
Bedingung: if ((26118 = 7, 8) & h_etepi = 6 & h_etkurz = 0)	
<b>26123</b>	<b>Bis wann haben Sie diese Stelle als studentische Hilfskraft gehabt?</b>
Bedingung: if (26118 = 9 & h_etepi = 6 & h_etkurz = 0)	
<b>26123</b>	<b>Bis wann haben Sie dieses Praktikum gemacht?</b>

## 2 Welle 14: Erwachsene CATI (ID 1063)

if ((20102(intm/intj) – 20106(gebm/gebj)) > 659 & 26121 <> 1)

<<Achtung für ZP in Altersteilzeit: In der passiven Phase beim Blockmodell arbeitet ZP am Ende nicht mehr. Wir wollen hier aber den gesamten Zeitraum des Arbeitsverhältnisses bis zum Ende der passiven Phase der Altersteilzeit aufnehmen, d.h. bis zum Eintritt in Rente. Die Erwerbsepisode endet also mit Eintritt in die Altersrente.

Erinnert sich ZP nur an Jahreszeiten, bitte folgende Nummern eingeben: 21=Jahresanfang/Winter,  
24=Frühjahr/Ostern,  
27=Jahresmitte/Sommer,  
30=Herbst,  
32=Jahresende >>

if ((20102(intm/intj) – 20106(gebm/gebj)) > 659 & 26121 = 1)

<<Achtung für ZP in Altersteilzeit: In der passiven Phase beim Blockmodell arbeitet ZP am Ende nicht mehr. Wir wollen hier aber den gesamten Zeitraum des Arbeitsverhältnisses bis zum Ende der passiven Phase der Altersteilzeit aufnehmen, d.h. bis zum Eintritt in Rente. Die Erwerbsepisode endet also mit Eintritt in die Altersrente.

Jede Saison als eigene Episode aufnehmen, auch wenn sie beim selben Arbeitgeber stattfindet!

Erinnert sich ZP nur an Jahreszeiten, bitte folgende Nummern eingeben: 21=Jahresanfang/Winter,  
24=Frühjahr/Ostern,  
27=Jahresmitte/Sommer,  
30=Herbst,  
32=Jahresende >>

if ((20102(intm/intj) – 20106(gebm/gebj)) <= 659 & 26121 <> 1)

<<Erinnert sich ZP nur an Jahreszeiten, bitte folgende Nummern eingeben: 21=Jahresanfang/Winter,  
24=Frühjahr/Ostern,  
27=Jahresmitte/Sommer,  
30=Herbst,  
32=Jahresende >>

if ((20102(intm/intj) – 20106(gebm/gebj)) <= 659 & 26121 = 1)

<<Jede Saison als eigene Episode aufnehmen, auch wenn sie beim selben Arbeitgeber stattfindet!

Erinnert sich ZP nur an Jahreszeiten, bitte folgende Nummern eingeben: 21=Jahresanfang/Winter,  
24=Frühjahr/Ostern,  
27=Jahresmitte/Sommer,  
30=Herbst,  
32=Jahresende >>

|\_|\_| Monat

bis heute [-5] ☐

Angabe verweigert [-97] ☐

weiß nicht [-98] ☐

Range: 1 - 12

|\_|\_|\_|\_| Jahr

bis heute [-5] ☐

Angabe verweigert [-97] ☐

weiß nicht [-98] ☐

Range: 1,900 - 9,999

```

if ((h_dauertan = 1, 3, 4) & ((h_etepi = 1 to 4) OR h_etswitch = 1) & h_etkurz = 0) goto 26125
if ((h_dauertan = 1, 3, 4) & (h_etepi = 1, 4) & h_etkurz = 1) goto 26126
if ((h_dauertan = 1, 3, 4) & h_etepi = 6 & ((h_etkurz = 0 & h_etswitch = 0) OR h_etkurz = 1)) goto 26127Z
if (h_dauertan = 2) goto 26124

```

```

autoif (26123 = -5) h_dauertan = 1
autoif (26123 = 20102(intm/intj)) h_dauertan = 2
autoif (26123 > 0 & 26123 < 20102(intm/intj)) h_dauertan = 3
autoif (26123 = -97, -98) h_dauertan = 4
autoif (26123 = -5) 26124 = 1
autoif (26123 = -5) 26123 = 20102(intm/intj)
autoif (26124 = 1) h_akt = 1
autoif (26124 <> 1) h_akt = 2
autoif ((h_etepi = 1, 2) & 26111 <> 5 & h_akt = 1) h_episk = 1
autoif ((h_etepi <> 1, 2) OR 26111 = 5 OR h_akt = 2) h_episk = 2

```

Variablen		
ts2312m	Endmonat Erwerbsepisode	spEmp
ts2312y	Endjahr Erwerbsepisode	spEmp
ts2312m_g1	Prüfmodul: Enddatum (Monat, editiert)	spEmp
ts2312y_g1	Prüfmodul: Enddatum (Jahr, editiert)	spEmp

Bedingung: if (26121 = 1)

**26124 Und sind Sie heute noch immer Saisonarbeiter/in?**

Bedingung: if (26121 <> 1)

**26124 Und machen Sie das heute immer noch?**

ja [1] ☐

nein, im Interviewmonat beendet [2] ☐

Angabe verweigert [-97] ☐

weiß nicht [-98] ☐

```

if (((h_etepi = 1 to 4) OR h_etswitch = 1) & h_etkurz = 0) goto 26125
if ((h_etepi = 1 to 4) & h_etkurz = 1) goto 26126
if (h_etepi = 6 & ((h_etkurz = 0 & h_etswitch = 0) OR h_etkurz = 1)) goto 26127Z

```

```

autoif (26124 = 1) h_dauertan = 1
autoif (26124 = 1) h_akt = 1
autoif (26124 <> 1) h_akt = 2
autoif ((h_etepi = 1, 2) & 26111 <> 5 & h_akt = 1) h_episk = 1
autoif ((h_etepi <> 1, 2) OR 26111 = 5 OR h_akt = 2) h_episk = 2

```

Variablen		
ts2312c	Andauern der Erwerbsepisode	spEmp
ts2312c_g1	Prüfmodul: Episode dauert an (ediert)	spEmp

## 2 Welle 14: Erwachsene CATI (ID 1063)

<b>26125</b>	<b>Wenn Sie sich an den Beginn dieser Tätigkeit im &lt;26122&gt; zurückerinnern, haben Sie da Vollzeit oder Teilzeit gearbeitet?</b>
Vollzeit [1]	<input type="checkbox"/>
Teilzeit [2]	<input type="checkbox"/>
Angabe verweigert [-97]	<input type="checkbox"/>
weiß nicht [-98]	<input type="checkbox"/>
if (h_etept = 1 to 4) goto 26126 if (h_etept = 6) goto 26127Z	

Variablen		
ts23218	Stellenumfang zu Beginn	spEmp

Bedingung: if ((h_ettyp = 1, 2, 3) & 26121 <> 1 & h_etkurz = 0)	
<b>26126</b>	<b>Wie viele Stunden pro Woche betrug Ihre !!vertraglich vereinbarte!! Arbeitszeit zu Beginn dieser Tätigkeit, also im &lt;26122&gt;?</b>
Bedingung: if (h_ettyp = 4 OR h_etkurz = 1)	
<b>26126</b>	<b>Wie viele Stunden pro Woche betrug Ihre durchschnittliche Arbeitszeit zu Beginn dieser Tätigkeit, also im &lt;26122&gt;?</b>
Bedingung: if (26121 = 1)	
<b>26126</b>	<b>Wie viele Stunden pro Woche betrug Ihre durchschnittliche Arbeitszeit in der Saison zu Beginn Ihrer Tätigkeit, also im &lt;26122&gt;?</b>
if (h_etkurz = 0) Es sind zwei Dezimalstellen zugelassen! Bei Lehrer/innen, Lehramtsreferendar/innen ist nicht das Lehrdeputat, sondern die gesamte Stelle gemeint.	
if (h_etkurz = 1) Es sind zwei Dezimalstellen zugelassen!	
_ _ _  ,  _ _ _ _  Stunden pro Woche	
keine festgelegte Arbeitszeit [95]	<input type="checkbox"/>
mehr als 90 Stunden pro Woche [94]	<input type="checkbox"/>
Angabe verweigert [-97]	<input type="checkbox"/>
weiß nicht [-98]	<input type="checkbox"/>
Range: 0.00 - 90.00	
if (26126 = 51 to 90, 94) goto 26127 if (26126 < 51 OR 26126 = 95) goto 26127Z	

Variablen		
ts23219_g1	vertragliche/reale Arbeitszeit Beginn der Tätigkeit	spEmp

Bedingung: if (h\_akt = 1)

**26128 Und wie ist das heute? Arbeiten Sie zur Zeit Vollzeit oder Teilzeit?**

Bedingung: if (h\_akt = 2)

**26128 Und wie war das am Ende dieser Tätigkeit im <26123>? Haben Sie da Vollzeit oder Teilzeit gearbeitet?**

*if (20102(intm/intj) – 20106(gebm/gebj) > 659  
Achtung für ZP in Altersteilzeit: In der passiven Phase beim Blockmodell wird immer Teilzeit erfasst.*

Vollzeit [1] ☐

Teilzeit [2] ☐

Angabe verweigert [-97] ☐

weiß nicht [-98] ☐

*if (h\_ettyp = 4 OR ((h\_ettyp = 1, 2, 3) & (26121 = 1))) goto 26130  
if ((h\_ettyp = 1, 2, 3) & (26121 <> 1)) goto 26129*

Variablen		
ts23221	Stellenumfang am Ende/heute	spEmp

Bedingung: if (h\_akt = 1)

**26129 Wie viele Stunden pro Woche beträgt Ihre !!vertraglich vereinbarte!! Arbeitszeit derzeit?**

Bedingung: if (h\_akt = 2)

**26129 Wie viele Stunden pro Woche betrug Ihre !!vertraglich vereinbarte!! Arbeitszeit am Ende dieser Tätigkeit, also im <26123>?**

*if (20102(intm/intj) – 20106(gebm/gebj) > 659  
Achtung für ZP in Altersteilzeit: In der passiven Phase beim Blockmodell wird immer eine vertragliche Arbeitszeit von 0 Stunden erfasst.*

*Es sind zwei Dezimalstellen zugelassen! Bei Lehrer/innen, Lehramtsreferendar/innen ist nicht das Lehrdeputat, sondern die gesamte Stelle gemeint.*

|\_|\_|\_| , |\_|\_|\_|\_| Stunden pro Woche

keine festgelegte Arbeitszeit [95] ☐

mehr als 90 Stunden pro Woche [94] ☐

Angabe verweigert [-97] ☐

weiß nicht [-98] ☐

Range: 0.00 - 90.00

*if (26129 = 51 to 90, 94) goto 26129a  
if ((26129 < 51 OR 26129 = 95) goto 26130*

Variablen		
ts23553	vertragliche Arbeitszeit derzeit/am Ende	spEmp

Bedingung: if (h_akt = 1)		
<b>26130 Und wie viele Stunden pro Woche arbeiten Sie dort derzeit !!tatsächlich!!?</b>		
Bedingung: if (h_akt = 2)		
<b>26130 Und wie viele Stunden pro Woche haben Sie am Ende dieser Tätigkeit, also im &lt;26123&gt; !!tatsächlich!! gearbeitet?</b>		
<p>if (20102(intm/intj) – 20106(gebm/gebj) &gt; 659  <i>Achtung für ZP in Altersteilzeit: In der passiven Phase beim Blockmodell beträgt die tatsächliche Arbeitszeit in der Regel 0 Stunden.</i></p> <p>if (h_etkurz = 0)  <i>Es sind zwei Dezimalstellen zugelassen! Bei Lehrer/innen, Lehramtsreferendar/innen ist nicht das Lehrdeputat, sondern die gesamte Arbeitszeit gemeint.</i></p> <p>if (h_etkurz = 1)  <i>Es sind zwei Dezimalstellen zugelassen!</i></p>		
_ _ _ _  ,  _ _ _ _  Stunden pro Woche		
keine festgelegte Arbeitszeit [95]	<input type="checkbox"/>	
mehr als 90 Stunden pro Woche [94]	<input type="checkbox"/>	
Angabe verweigert [-97]	<input type="checkbox"/>	
weiß nicht [-98]	<input type="checkbox"/>	
Range: 0.00 - 90.00		
<p>if ((h_ettyp = 1, 2) &amp; h_etkurz = 0) goto 26133          if ((h_ettyp = 3, 4) &amp; (h_etepti = 1 to 4) &amp; h_etkurz = 0) goto 26140          if ((h_ettyp = 3, 4) &amp; h_etepti = 6 &amp; h_etkurz = 0) goto 26147          if (h_etkurz = 1) goto 26147Z</p>		
Variablen		
ts23223_g1	Tatsächliche Wochenarbeitszeit derzeit/am Ende	spEmp



Bedingung: if (h\_akt = 1)

**26133 Kommt es bei Ihrer Tätigkeit als <26109> vor, dass Sie Überstunden leisten?**

Bedingung: if (h\_akt = 2)

**26133 Kam es bei Ihrer Tätigkeit als <26109> vor, dass Sie Überstunden geleistet haben?**

ja [1] ☐

nein [2] ☐

Angabe verweigert [-97] ☐

weiß nicht [-98] ☐

if (26133 = 1) goto 26134  
 if ((26133 = 2, -97, -98) & (h\_etepi = 1 to 4)) goto 26140  
 if ((26133 = 2, -97, -98) & h\_etepi = 6) goto 26141

Variablen		
ts23224	Überstunden	spEmp

Bedingung: if (h\_akt = 1)

**26134 Werden Ihre Überstunden in der Regel abgefeiert, bezahlt oder gar nicht abgegolten?**

Bedingung: if (h\_akt = 2)

**26134 Wurden Ihre Überstunden in der Regel abgefeiert, bezahlt oder gar nicht abgegolten?**

abgefeiert [1] ☐

Teils abgefeiert/teils bezahlt [2] ☐

Bezahlt [3] ☐

Gar nicht abgegolten [4] ☐

Angabe verweigert [-97] ☐

weiß nicht [-98] ☐

if (h\_akt = 1) goto 26135  
 if (h\_akt = 2 & (h\_etepi = 1 to 4)) goto 26140  
 if (h\_akt = 2 & h\_etepi = 6) goto 26141

Variablen		
ts23225	Art der Abgeltung von Überstunden	spEmp

## 2 Welle 14: Erwachsene CATI (ID 1063)

<b>26135 Wie war das im letzten Monat? Haben Sie da Überstunden geleistet?</b>	
ja [1]	<input type="checkbox"/>
nein [2]	<input type="checkbox"/>
Angabe verweigert [-97]	<input type="checkbox"/>
weiß nicht [-98]	<input type="checkbox"/>
<i>if (26135 = 1) goto 26136</i> <i>if ((26135 = 2, -97, -98) &amp; (h_etepti = 1 to 4)) goto 26140</i> <i>if ((26135 = 2, -97, -98) &amp; h_etepti = 6) goto 26141</i>	

Variablen		
ts23226	Überstunden letzter Monat	spEmp

<b>26136 Wie viele Überstunden waren das?</b>	
_ _ _  Stunden	
mehr als 90 Stunden [-6]	<input type="checkbox"/>
Angabe verweigert [-97]	<input type="checkbox"/>
weiß nicht [-98]	<input type="checkbox"/>
Range: 0 - 90	
<i>if (h_etepti = 1 to 4) goto 26140</i> <i>if (h_etepti = 6) goto 26141</i>	

Variablen		
ts23227	Anzahl Überstunden letzter Monat	spEmp

Bedingung: if (26120 <> 1 & 26121 <> 1)		
<b>26140 Welche Art von Ausbildung ist für die Ausübung dieser Tätigkeit in der Regel erforderlich?</b>		
Bedingung: if (26120 = 1)		
<b>26140 Welche Art von Ausbildung ist für Ihre Einsätze überwiegend erforderlich?</b>		
Bedingung: if (26121 = 1)		
<b>26140 Welche Art von Ausbildung ist für Ihre Arbeit als Saisonarbeiter/in überwiegend erforderlich?</b>		
if (h_etappe = 8) <<Vorgaben vorlesen.>> if (h_etappe = 6) <<Vorgaben vorlesen bis Zielperson zustimmt.>>		
keine Ausbildung [1]	<input type="checkbox"/>	
eine Anlernausbildung [2]	<input type="checkbox"/>	
eine abgeschlossene berufliche Ausbildung [3]	<input type="checkbox"/>	
eine abgeschlossene Fachschulausbildung [4]	<input type="checkbox"/>	
ein Meister- oder Technikerabschluss [5]	<input type="checkbox"/>	
ein abgeschlossenes Hochschulstudium (Fachhochschule oder Hochschule) oder ein Master Professional [6]	<input type="checkbox"/>	
eine Promotion oder Habilitation [7]	<input type="checkbox"/>	
Angabe verweigert [-97]	<input type="checkbox"/>	
weiß nicht [-98]	<input type="checkbox"/>	
if (h_ettyp = 1, 2) goto 26141 if (h_ettyp = 3, 4) goto 26147		
Variablen		
ts23228	Art der erforderlichen Ausbildung	spEmp

## Fragen an neu aufgenommene Episoden

Bedingung: if (h_akt = 1 & h_ettyp = 1)		
<b>26141</b>	<b>Nun geht es um Ihre berufliche Fortbildung während Ihrer Tätigkeit als &lt;26109&gt;. Gibt es in Ihrem Betrieb eine Betriebsvereinbarung über Weiterbildung?</b>	
Bedingung: if (h_akt = 1 & 26120 = 1)		
<b>26141</b>	<b>Nun geht es um Ihre berufliche Fortbildung während Ihrer Tätigkeit als Zeitarbeiter/in. Gibt es in Ihrer Zeitarbeitsfirma eine Betriebsvereinbarung über Weiterbildung?</b>	
Bedingung: if (h_akt = 1 & 26121 = 1)		
<b>26141</b>	<b>Nun geht es um Ihre berufliche Fortbildung während Ihrer Tätigkeit als Saisonarbeiter/in. Gibt es in Ihrem Betrieb eine Betriebsvereinbarung über Weiterbildung?</b>	
Bedingung: if (h_akt = 2 & h_ettyp = 1)		
<b>26141</b>	<b>Nun geht es um Ihre berufliche Fortbildung während Ihrer Tätigkeit als &lt;26109&gt;. Gab es in dem Betrieb, in dem Sie beschäftigt waren, eine Betriebsvereinbarung über Weiterbildung?</b>	
Bedingung: if (h_akt = 2 & 26120 = 1)		
<b>26141</b>	<b>Nun geht es um Ihre berufliche Fortbildung während Ihrer Tätigkeit als Zeitarbeiter/in. Gab es in Ihrer Zeitarbeitsfirma eine Betriebsvereinbarung über Weiterbildung?</b>	
Bedingung: if (h_akt = 2 & 26121 = 1)		
<b>26141</b>	<b>Nun geht es um Ihre berufliche Fortbildung während Ihrer Tätigkeit als Saisonarbeiter/in. Gab es in dem Betrieb, in dem Sie überwiegend gearbeitet haben, eine Betriebsvereinbarung über Weiterbildung?</b>	
ja [1]	<input type="checkbox"/>	
nein [2]	<input type="checkbox"/>	
Angabe verweigert [-97]	<input type="checkbox"/>	
weiß nicht [-98]	<input type="checkbox"/>	
goto 26142		
Variablen		
ts23229	Weiterbildung im Betrieb: Betriebsvereinbarung	spEmp

Bedingung: if (h\_akt = 1)

**26142    Gibt es dort eine regelmäßige Weiterbildungsplanung für die Mitarbeiter?**

Bedingung: if (h\_akt = 2)

**26142    Gab es dort eine regelmäßige Weiterbildungsplanung für die Mitarbeiter?**

ja [1] ☐

nein [2] ☐

Angabe verweigert [-97] ☐

weiß nicht [-98] ☐

goto 26143

Variablen		
ts23230	Weiterbildung im Betrieb: Planung	spEmp

Bedingung: if (h\_akt = 1)

**26143    Werden von Ihrem Betrieb Kurse oder Lehrgänge angeboten oder finanziert?**

Bedingung: if (h\_akt = 2)

**26143    Wurden von dem Betrieb Kurse oder Lehrgänge angeboten oder finanziert?**

ja [1] ☐

nein [2] ☐

Angabe verweigert [-97] ☐

weiß nicht [-98] ☐

goto 26144

Variablen		
ts23231	Weiterbildung im Betrieb: Finanzierung	spEmp

Bedingung: if (h\_akt = 1)

**26144 Gibt es dort eine für Bildung oder Weiterbildung zuständige Person, Einheit oder Abteilung?**

Bedingung: if (h\_akt = 2)

**26144 Gab es dort eine für Bildung oder Weiterbildung zuständige Person, Einheit oder Abteilung?**

ja [1] ☐

nein [2] ☐

Angabe verweigert [-97] ☐

weiß nicht [-98] ☐

goto 26145

Variablen		
ts23232	Weiterbildung im Betrieb: Zuständiger	spEmp

Bedingung: if (h\_akt = 1)

**26145 Hat Ihnen Ihr derzeitiger Arbeitgeber angeboten, Sie für den Besuch von Lehrgängen und Kursen von der Arbeitszeit freizustellen?**

Bedingung: if (h\_akt = 2)

**26145 Hat Ihnen Ihr damaliger Arbeitgeber angeboten, Sie für den Besuch von Lehrgängen und Kursen von der Arbeitszeit freizustellen?**

ja [1] ☐

nein [2] ☐

Angabe verweigert [-97] ☐

weiß nicht [-98] ☐

goto 26146

Variablen		
ts23233	Berufliche Fortbildung: Angebot von Arbeitszeit freizustellen	spEmp

Bedingung: if (h\_akt = 1)

**26146** Hat Ihr derzeitiger Arbeitgeber angeboten, Ihnen den Besuch von Lehrgängen und Kursen zu bezahlen, einen Zuschuss zu geben oder Sie dabei anderweitig finanziell zu unterstützen?

Bedingung: if (h\_akt = 2)

**26146** Hat Ihr damaliger Arbeitgeber angeboten, Ihnen den Besuch von Lehrgängen und Kursen zu bezahlen, einen Zuschuss zu geben oder Sie dabei anderweitig finanziell zu unterstützen?

ja [1] ☐

nein [2] ☐

Angabe verweigert [-97] ☐

weiß nicht [-98] ☐

goto 26147

Variablen		
ts23234	Berufliche Fortbildung: Angebot der finanziellen Unterstützung	spEmp

## Ende Fragen an neu aufgenommene Episoden

Bedingung: if (h\_akt = 1 & h\_ettyp = 1 & (h\_etepi = 1 to 4))

**26147** Haben Sie während Ihrer Tätigkeit als <26109> von <26122> bis heute Lehrgänge oder Kurse besucht, von denen Sie bisher noch nicht berichtet haben?

Bedingung: if (h\_akt = 2 & h\_ettyp = 1 & (h\_etepi = 1 to 4))

**26147** Haben Sie während Ihrer Tätigkeit als <26109> von <26122> bis <26123> Lehrgänge oder Kurse besucht, von denen Sie bisher noch nicht berichtet haben?

Bedingung: if (h\_akt = 1 & (h\_ettyp = 2, 3, 4) & (h\_etepi = 1 to 4))

**26147** Haben Sie während Ihrer Tätigkeit von <26122> bis heute Lehrgänge oder Kurse besucht, von denen Sie bisher noch nicht berichtet haben?

Bedingung: if (h\_akt = 2 & (h\_ettyp = 2, 3, 4) & (h\_etepi = 1 to 4))

**26147** Haben Sie während Ihrer Tätigkeit von <26122> bis <26123> Lehrgänge oder Kurse besucht, von denen Sie bisher noch nicht berichtet haben?

Bedingung: if (h\_akt = 1 & h\_ettyp = 1 & h\_etepi = 6)

**26147** Haben Sie während Ihrer Tätigkeit als <26109> seit unserem letzten Interview im <20101P3(intmPRE / intjPRE)> bis heute Lehrgänge oder Kurse besucht, von denen Sie bisher noch nicht berichtet haben?

Bedingung: if (h\_akt = 2 & h\_ettyp = 1 & h\_etepi = 6)

**26147** Haben Sie während Ihrer Tätigkeit als <26109> seit unserem letzten Interview im <20101P3(intmPRE / intjPRE)> bis <26123> Lehrgänge oder Kurse besucht, von denen Sie bisher noch nicht berichtet haben?

## 2 Welle 14: Erwachsene CATI (ID 1063)

Bedingung: if (h\_akt = 1 & (h\_ettyp = 2, 3, 4) & h\_etepti = 6)

**26147 Haben Sie während Ihrer Tätigkeit seit unserem letzten Interview im <20101P3(intmPRE / intjPRE)> bis heute Lehrgänge oder Kurse besucht, von denen Sie bisher noch nicht berichtet haben?**

Bedingung: if (h\_akt = 2 & (h\_ettyp = 2, 3, 4) & h\_etepti = 6)

**26147 Haben Sie während Ihrer Tätigkeit seit unserem letzten Interview im <20101P3(intmPRE / intjPRE)> bis <26123> Lehrgänge oder Kurse besucht, von denen Sie bisher noch nicht berichtet haben?**

ja [1] ☐

nein [2] ☐

Angabe verweigert [-97] ☐

weiß nicht [-98] ☐

if (26147 = 1) goto 35100Z  
if (26147 = 2, -97, -98) goto 26147Z

autoif (26147 = 1) h\_kursherk = 26108  
autoif (26147 = 1 & 26122 >= 20101P3(intmPRE / intjPRE)) h\_kursstart = 26122  
autoif (26147 = 1 & 26122 < 20101P3(intmPRE / intjPRE)) h\_kursstart = 20101P3(intmPRE / intjPRE)  
autoif (26147 = 1) h\_kursende = 26123  
autoif (26147 = 1) h\_kursdauertan = 26124  
autoif (26147 = 1 & (26118 <> 1 to 5, 9) & (26119 <> 1, 2)) h\_kursaktiv = 260  
autoif (26147 = 1 & 26118 = 1) h\_kursaktiv = 261  
autoif (26147 = 1 & 26118 = 3) h\_kursaktiv = 262  
autoif (26147 = 1 & 26118 = 4) h\_kursaktiv = 263  
autoif (26147 = 1 & 26118 = 5) h\_kursaktiv = 264  
autoif (26147 = 1 & 26118 = 9) h\_kursaktiv = 266  
autoif (26147 = 1 & 26119 = 1) h\_kursaktiv = 267  
autoif (26147 = 1 & 26119 = 2) h\_kursaktiv = 268  
autoif (26147 = 1 & 26118 = 2) h\_kursaktiv = 269

### Variablen

ts23235	Besuch von Lehrgängen oder Kursen	spEmp
---------	-----------------------------------	-------



Bedingung: if (h_akt = 1 & ((h_ettyp <> 2 & 26111 <> 5) OR h_etkurz = 1))	
<b>26160 Wo befindet sich Ihre Arbeitsstätte, in Deutschland oder im Ausland?</b>	
Bedingung: if (h_akt = 2 & ((h_ettyp <> 2 & 26111 <> 5) OR h_etkurz = 1))	
<b>26160 Wo befand sich Ihre Arbeitsstätte, in Deutschland oder im Ausland?</b>	
Bedingung: if (h_akt = 1 & h_ettyp = 2)	
<b>26160 Wo sind Sie überwiegend eingesetzt, in Deutschland oder im Ausland?</b>	
Bedingung: if (h_akt = 2 & h_ettyp = 2)	
<b>26160 Wo waren Sie überwiegend eingesetzt, in Deutschland oder im Ausland?</b>	
Bedingung: if (h_akt = 1 & 26111 = 5)	
<b>26160 Wo befindet sich Ihr Unternehmen, in Deutschland oder im Ausland?</b>	
Bedingung: if (h_akt = 2 & 26111 = 5)	
<b>26160 Wo befand sich Ihr Unternehmen, in Deutschland oder im Ausland?</b>	
in Deutschland [1]	<input type="checkbox"/>
im Ausland [2]	<input type="checkbox"/>
Angabe verweigert [-97]	<input type="checkbox"/>
weiß nicht [-98]	<input type="checkbox"/>
if (26160 = 1) goto 26161 if (26160 = 2) goto 26164 if ((26160 = -97, -98) & h_etkurz = 0) goto 26166 if ((26160 = -97, -98) & h_etkurz = 1) goto 26169Z	

Variablen		
ts23236	Arbeitsstätte im In-/Ausland	spEmp
ts23236_g1	Arbeitsstätte im In-/Ausland (bereinigt)	spEmp

Bedingung: if (h_akt = 1 & ((h_ettyp <> 2 & 26111 <> 5) OR h_etkurz = 1))	
<b>26161</b>	<b>Können Sie mir den Ort bzw. die Gemeinde nennen, in dem sich Ihre Arbeitsstätte befindet?</b>
Bedingung: if (h_akt = 2 & ((h_ettyp <> 2 & 26111 <> 5) OR h_etkurz = 1))	
<b>26161</b>	<b>Können Sie mir den Ort bzw. die Gemeinde nennen, in dem sich Ihre Arbeitsstätte befand?</b>
Bedingung: if (h_akt = 1 & h_ettyp = 2)	
<b>26161</b>	<b>Können Sie mir den Ort bzw. die Gemeinde nennen, in dem Sie überwiegend eingesetzt sind?</b>
Bedingung: if (h_akt = 2 & h_ettyp = 2)	
<b>26161</b>	<b>Können Sie mir den Ort bzw. die Gemeinde nennen, in dem Sie überwiegend eingesetzt waren?</b>
Bedingung: if (h_akt = 1 & 26111 = 5)	
<b>26161</b>	<b>Können Sie mir den Ort bzw. die Gemeinde nennen, in dem sich Ihr Unternehmen befindet?</b>
Bedingung: if (h_akt = 2 & 26111 = 5)	
<b>26161</b>	<b>Können Sie mir den Ort bzw. die Gemeinde nennen, in dem sich Ihr Unternehmen befand?</b>
<i>Bitte Ortsnamen aus Liste auswählen!</i>	
Gemeindeliste [999997]	<input type="checkbox"/>
wechselnde Orte [-5]	<input type="checkbox"/>
nicht in Liste [-96]	<input type="checkbox"/>
Angabe verweigert [-97]	<input type="checkbox"/>
weiß nicht [-98]	<input type="checkbox"/>
if ((26161 <> -96, 1011) & h_etkurz = 0) goto 26166 if ((26161 <> -96, 1011) & h_etkurz = 1) goto 26169Z if (26161 = 1011) goto 26163b if (26161 = -96) goto 26162	

Variablen		
ts23237_g1	Ort der Arbeitsstätte (RS West/Ost)	spEmp
ts23237_g2	Ort der Arbeitsstätte (RS Bundesland)	spEmp
ts23237_g3R	Ort der Arbeitsstätte (RS Regierungsbezirk)	spEmp
ts23237_g4R	Ort der Arbeitsstätte (RS Kreis)	spEmp

Bedingung: if (h\_akt = 1)

**26164 In welchem Land ist das?**

Bedingung: if (h\_akt = 2)

**26164 In welchem Land war das?**

*Bitte Ländernamen aus Liste auswählen.*

Länderliste [999997] ☐

nicht in Liste [-96] ☐

Angabe verweigert [-97] ☐

weiß nicht [-98] ☐


*if (26164 = -96) goto 26165*

*if (26164 <> -96 & h\_etkurz = 0) goto 26166*

*if (26164 <> -96 & h\_etkurz = 1) goto 26169Z*

Variablen

ts23239_g1R	Land der Arbeitsstätte	spEmp
ts23239_g2	Land der Arbeitsstätte (kategorisiert)	spEmp

Bedingung: if (h_ettyp <> 2 & (26111 <> 5, 7) & h_akt = 1)		
<b>26166      Zu welcher Branche bzw. zu welchem Wirtschaftszweig gehört der Betrieb, in dem Sie tätig sind?</b>		
Bedingung: if (h_ettyp <> 2 & (26111 <> 5, 7) & h_akt = 2)		
<b>26166      Zu welcher Branche bzw. zu welchem Wirtschaftszweig gehörte der Betrieb, in dem Sie tätig waren?</b>		
Bedingung: if (h_ettyp = 2 & h_akt = 1)		
<b>26166      Zu welcher Branche bzw. zu welchem Wirtschaftszweig gehört der Betrieb, in dem Sie überwiegend eingesetzt sind?</b>		
Bedingung: if (h_ettyp = 2 & h_akt = 2)		
<b>26166      Zu welcher Branche bzw. zu welchem Wirtschaftszweig gehörte der Betrieb, in dem Sie überwiegend eingesetzt waren?</b>		
Bedingung: if (26111 = 7 & h_akt = 1)		
<b>26166      Zu welcher Branche bzw. zu welchem Wirtschaftszweig gehört der Auftraggeber, für den Sie überwiegend arbeiten?</b>		
Bedingung: if (26111 = 7 & h_akt = 2)		
<b>26166      Zu welcher Branche bzw. zu welchem Wirtschaftszweig gehörte der Auftraggeber, für den Sie überwiegend gearbeitet haben?</b>		
Bedingung: if (26111 = 5 & h_akt = 1)		
<b>26166      Zu welcher Branche bzw. zu welchem Wirtschaftszweig gehört Ihr Unternehmen?</b>		
Bedingung: if (26111 = 5 & h_akt = 2)		
<b>26166      Zu welcher Branche bzw. zu welchem Wirtschaftszweig gehörte Ihr Unternehmen?</b>		
<i>Genau nachfragen, ob Produktionsbetrieb, Groß- oder Einzelhandel, welche Dienstleistung, die Art des Gewerbes. Z.B. nicht Industrie, sondern Elektroindustrie; nicht Handel, sondern Einzelhandel; nicht öffentlicher Dienst, sondern Krankenhaus. Mit Betrieb ist die örtliche Betriebseinheit gemeint.</i>		
		
Angabe verweigert [-97]		<input type="checkbox"/>
weiß nicht [-98]		<input type="checkbox"/>
if (26111 <> 5, 6) goto 26167 if (26111 = 5, 6) goto 26169		
Variablen		
ts23240_g1	Wirtschaftszweig (WZ 2008)	spEmp

Bedingung: if ((h\_ettyp = 1, 3) & h\_akt = 1)

**26167 Sind Sie im öffentlichen Dienst beschäftigt?**

Bedingung: if ((h\_ettyp = 1, 3) & h\_akt = 2)

**26167 Waren Sie da im öffentlichen Dienst beschäftigt?**

Bedingung: if ((h\_ettyp = 2 OR 26111 = 7) & h\_akt = 1)

**26167 Sind Sie überwiegend im öffentlichen Dienst beschäftigt?**

Bedingung: if ((h\_ettyp = 2 OR 26111 = 7) & h\_akt = 2)

**26167 Waren Sie da überwiegend im öffentlichen Dienst beschäftigt?**

<<Bei Unklarheiten: Bei einer Beschäftigung im öffentlichen Dienst ist der Arbeitgeber in der Regel die Gemeinde, der Kreis, der Bezirk oder eine Behörde des Bundes oder der Länder. Zum öffentlichen Dienst gehören z.B. das Sozialamt, Jugendamt oder Finanzamt, Schulen oder öffentliche Krankenhäuser. >>

ja [1] ☐

nein [2] ☐

Angabe verweigert [-97] ☐

weiß nicht [-98] ☐

if (h\_ettyp = 2 OR 26111 = 7) goto 26168  
if (h\_ettyp = 1, 3) goto 26169

#### Variablen

ts23241	Öffentlicher Dienst	spEmp
---------	---------------------	-------

Bedingung: if (26120 = 1 & (h_etept = 1 to 4))		
<b>26168 In wie vielen verschiedenen Betrieben waren Sie während Ihrer Tätigkeit als Zeitarbeiter/in von &lt;26122&gt; bis &lt;26123&gt; eingesetzt?</b>		
Bedingung: if (26121 = 1 & (h_etept = 1 to 4))		
<b>26168 Für wie viele verschiedene Betriebe haben Sie während der Zeit von &lt;26122&gt; bis &lt;26123&gt; als Saisonarbeiter/in gearbeitet?</b>		
Bedingung: if (26111 = 7 & (h_etept = 1 to 4))		
<b>26168 Für wie viele Auftraggeber haben Sie während Ihrer Tätigkeit als Freie/r Mitarbeiter/in von &lt;26122&gt; bis &lt;26123&gt; gearbeitet?</b>		
Bedingung: if (26120 = 1 & h_etept = 6)		
<b>26168 In wie vielen verschiedenen Betrieben waren Sie während Ihrer Tätigkeit als Zeitarbeiter/in von &lt;20101P3(intmPRE / intjPRE)&gt; bis &lt;26123&gt; eingesetzt?</b>		
Bedingung: if (26121 = 1 & h_etept = 6)		
<b>26168 Für wie viele verschiedene Betriebe haben Sie während der Zeit von &lt;20101P3(intmPRE / intjPRE)&gt; bis &lt;26123&gt; als Saisonarbeiter/in gearbeitet?</b>		
Bedingung: if (26111 = 7 & h_etept = 6)		
<b>26168 Für wie viele Auftraggeber haben Sie während Ihrer Tätigkeit als Freie/r Mitarbeiter/in von &lt;20101P3(intmPRE / intjPRE)&gt; bis &lt;26123&gt; gearbeitet?</b>		
Bei Bedarf ungefähre Zahl schätzen lassen.		
_ _ _ _ _  Anzahl Betriebe		
in keinem Betrieb eingesetzt [-5]	<input type="checkbox"/>	
Angabe verweigert [-97]	<input type="checkbox"/>	
weiß nicht [-98]	<input type="checkbox"/>	
Range: 0 - 9,999		
goto 26169		
Variablen		
ts23242	Anzahl Einsatzbetriebe	spEmp

Bedingung: if (h_akt = 1 & 26120 <> 1 & 26121 <> 1 & (26111 <> 5, 7))		
<b>26169 Wie viele Personen, Sie selbst mit eingerechnet, sind in diesem Betrieb beschäftigt?</b>		
Bedingung: if (h_akt = 2 & 26120 <> 1 & 26121 <> 1 & (26111 <> 5, 7))		
<b>26169 Wie viele Personen, Sie selbst mit eingerechnet, waren in diesem Betrieb beschäftigt?</b>		
Bedingung: if (h_akt = 1 & 26120 = 1)		
<b>26169 Wie viele Personen, Sie selbst mit eingerechnet, sind in der Zeitarbeitsfirma beschäftigt?</b>		
Bedingung: if (h_akt = 2 & 26120 = 1)		
<b>26169 Wie viele Personen, Sie selbst mit eingerechnet, waren in der Zeitarbeitsfirma beschäftigt?</b>		
Bedingung: if (h_akt = 1 & (26121 = 1 OR 26111 = 7))		
<b>26169 Wie viele Personen, Sie selbst mit eingerechnet, sind dort (in etwa) beschäftigt?</b>		
Bedingung: if (h_akt = 2 & (26121 = 1 OR 26111 = 7))		
<b>26169 Wie viele Personen, Sie selbst mit eingerechnet, waren dort (in etwa) beschäftigt?</b>		
Bedingung: if (h_akt = 1 & 26111 = 5)		
<b>26169 Wie viele Beschäftigte haben Sie in Ihrem Betrieb?</b>		
Bedingung: if (h_akt = 2 & 26111 = 5)		
<b>26169 Wie viele Beschäftigte hatten Sie in Ihrem Betrieb (am Ende)?</b>		
<<Vorgaben nur bei Bedarf vorlesen. Mit Betrieb ist die örtliche Betriebseinheit gemeint. Der Button „keine Beschäftigten“ ist nur zu verwenden, wenn Selbstständige angeben, in ihrem Betrieb keine Beschäftigte außer sich selbst zu haben.>>		
1 bis unter 5 [1]	<input type="checkbox"/>	
5 bis unter 10 [2]	<input type="checkbox"/>	
10 bis unter 20 [3]	<input type="checkbox"/>	
20 bis unter 50 [4]	<input type="checkbox"/>	
50 bis unter 100 [5]	<input type="checkbox"/>	
100 bis unter 200 [6]	<input type="checkbox"/>	
200 bis unter 250 [7]	<input type="checkbox"/>	
250 bis unter 500 [8]	<input type="checkbox"/>	
500 bis unter 1.000 [9]	<input type="checkbox"/>	
1.000 bis unter 2.000 [10]	<input type="checkbox"/>	
2.000 und mehr [11]	<input type="checkbox"/>	
Angabe verweigert [-97]	<input type="checkbox"/>	
weiß nicht [-98]	<input type="checkbox"/>	
goto 26169Z		
Variablen		
ts23243	Betriebsgröße	spEmp

Bedingung: if (h_etryp = 1, 3)		
<b>26179b</b> Kommen wir zurück auf Ihre Tätigkeit als <26109>. Wenn Sie an den Beginn dieser Beschäftigung im <26122> zurückdenken, waren Sie da befristet oder unbefristet beschäftigt?		
Bedingung: if (26120 = 1)		
<b>26179b</b> Kommen wir zurück auf Ihre Tätigkeit als Zeitarbeiter/in. Wenn Sie an den Beginn dieser Beschäftigung im <26122> zurückdenken, waren Sie da befristet oder unbefristet beschäftigt?		
Bedingung: if (26121 = 1)		
<b>26179b</b> Kommen wir zurück auf Ihre Tätigkeit als Saisonarbeiter/in. Wenn Sie an den Beginn dieser Beschäftigung im <26122> zurückdenken, waren Sie da befristet oder unbefristet beschäftigt?		
Probe- und Einarbeitungszeit gilt nicht als Befristung.		
befristet [1]	<input type="checkbox"/>	
unbefristet [2]	<input type="checkbox"/>	
Angabe verweigert [-97]	<input type="checkbox"/>	
weiß nicht [-98]	<input type="checkbox"/>	
if (26179b = 1) goto 26180b if (26179b = 2, -97, -98) goto 26183bZ		
Variablen		
ts23310	Befristung	spEmp



Bedingung: if (((h_etept = 1 to 4) OR (h_etept = 6 & h_etswitch = 1) OR (h_etept = 6 & h_etswitch = 0 & 26103P12 = .)) & h_akt = 1)		
<b>26180b Wurde diese Stelle in der Zeit seit &lt;26122&gt; in ein unbefristetes Arbeitsverhältnis umgewandelt?</b>		
Bedingung: if (((h_etept = 1 to 4) OR (h_etept = 6 & h_etswitch = 1) OR (h_etept = 6 & h_etswitch = 0 & 26103P12 = .)) & h_akt = 2)		
<b>26180b Wurde diese Stelle in der Zeit zwischen &lt;26122&gt; und &lt;26123&gt; in ein unbefristetes Arbeitsverhältnis umgewandelt?</b>		
Bedingung: if (h_etept = 6 & h_etswitch = 0 & 26103P12 = 1 & 26103P13 = 2, . & h_akt = 1)		
<b>26180b Wurde diese Stelle in der Zeit seit &lt;20101P3(intmPRE / intjPRE)&gt; in ein unbefristetes Arbeitsverhältnis umgewandelt?</b>		
Bedingung: if (h_etept = 6 & h_etswitch = 0 & 26103P12 = 1 & 26103P13 = 2, . & h_akt = 2)		
<b>26180b Wurde diese Stelle in der Zeit zwischen &lt;20101P3(intmPRE / intjPRE)&gt; und &lt;26123&gt; in ein unbefristetes Arbeitsverhältnis umgewandelt?</b>		
ja [1]	<input type="checkbox"/>	
nein [2]	<input type="checkbox"/>	
Widerspruch: Die eStelle war nie befristet [-6]	<input type="checkbox"/>	
Angabe verweigert [-97]	<input type="checkbox"/>	
weiß nicht [-98]	<input type="checkbox"/>	
if (26180b = 1) goto 26181b if (26180b = 2, -6, -97, -98) goto 26183bZ  autoif (26180b = -6) 26179b = 2  1: ja 2: nein if (h_etept = 6 & 26103P12 = 1 & 26103P13 = 2, .) -6: Widerspruch: Die Stelle war nie befristet		
Variablen		
ts23320	Entfristung	spEmp

## 2 Welle 14: Erwachsene CATI (ID 1063)

<b>26181b Und wann wurde die Stelle in ein unbefristetes Arbeitsverhältnis umgewandelt?</b>		
Erinnert sich ZP nur an Jahreszeiten, bitte folgende Nummern eingeben: 21=Jahresanfang/Winter, 24=Frühjahr/Ostern, 27=Jahresmitte/Sommer, 30=Herbst, 32=Jahresende		
_ _ _  Monat		
Angabe verweigert [-97]		<input type="checkbox"/>
weiß nicht [-98]		<input type="checkbox"/>
Range: 1 - 12		
_ _ _ _  Jahr		
Angabe verweigert [-97]		<input type="checkbox"/>
weiß nicht [-98]		<input type="checkbox"/>
Range: 1,900 - 9,999		
goto 26183bZ		
Variablen		
ts2332m	Monat der Entfristung	spEmp
ts2332y	Jahr der Entfristung	spEmp

<b>26183b Nun zum Ende Ihrer Tätigkeit als &lt;26109&gt; im &lt;26123&gt;. Haben Sie damals direkt im Anschluss eine andere Tätigkeit !!bei diesem Arbeitgeber!! aufgenommen?</b>		
if (h_etappe = 6) Gemeint ist !!nicht!! eine berufliche Ausbildung beim gleichen Arbeitgeber, sondern nur eine weitere berufliche Tätigkeit.		
ja [1]		<input type="checkbox"/>
nein [2]		<input type="checkbox"/>
nein, aber eine berufliche Ausbildung [-6]		<input type="checkbox"/>
Angabe verweigert [-97]		<input type="checkbox"/>
weiß nicht [-98]		<input type="checkbox"/>
if 26183b = 1 goto 26187Z if (26183b = 2, -6, -97, -98) goto 26186  1: ja 2: nein if (h_etappe = 6) -6: nein, aber eine berufliche Ausbildung		
Variablen		
ts23244	Anschlusstätigkeit beim gleichen Arbeitgeber	spEmp

Bedingung: if (26120 = 1)

**26184b Haben Sie am Ende dieser Tätigkeit als Zeitarbeiter/in im <26123> ein Übernahmeangebot von einem Ihrer Einsatzbetriebe erhalten?**

Bedingung: if (26121 = 1)

**26184b Haben Sie am Ende dieser Tätigkeit als Saisonarbeiter/in im <26123> ein Übernahmeangebot von einem Arbeitgeber erhalten?**

Bedingung: if (26118 = 1)

**26184b Haben Sie am Ende dieser Beschäftigung im <26123> ein Übernahmeangebot von dem Betrieb erhalten, in dem Sie dieses Volontariat gemacht haben?**

Bedingung: if (26118 = 2)

**26184b Haben Sie am Ende dieser Beschäftigung im <26123> ein Übernahmeangebot von dem Betrieb erhalten, in dem Sie dieses Referendariat bzw. Vikariat gemacht haben?**

Bedingung: if (26118 = 3)

**26184b Haben Sie am Ende dieser Beschäftigung im <26123> ein Übernahmeangebot von dem Betrieb erhalten, in dem Sie das Traineeprogramm gemacht haben?**

Bedingung: if (26118 = 4)

**26184b Haben Sie am Ende dieser Beschäftigung im <26123> ein Übernahmeangebot von dem Betrieb erhalten, in dem Sie dieses Anerkennungsjahr bzw. Anerkennungspraktikum gemacht haben?**

Bedingung: if (26118 = 5)

**26184b Haben Sie am Ende dieser Beschäftigung im <26123> ein Übernahmeangebot von dem Betrieb erhalten, in dem Sie dieses pharmazeutische Praktikum gemacht haben?**

Bedingung: if (26118 = 7, 8)

**26184b Haben Sie am Ende dieser Beschäftigung im <26123> ein Übernahmeangebot von dem Betrieb/der Hochschule erhalten, in dem/ an der Sie studentische Hilfskraft waren?**

Bedingung: if (26118 = 9)

**26184b Haben Sie am Ende dieser Beschäftigung im <26123> ein Übernahmeangebot von dem Betrieb erhalten, in dem Sie dieses Praktikum gemacht haben?**

Bedingung: if (26118 = -97, -98)

**26184b Haben Sie am Ende dieser Beschäftigung im <26123> ein Übernahmeangebot von dem Betrieb erhalten?**

Bedingung: if (26119 = 1)

**26184b Haben Sie am Ende dieser Beschäftigung im <26123> ein Übernahmeangebot von dem Betrieb erhalten, in dem Sie diese ABM-Stelle hatten?**

Bedingung: if (26119 = 2)

**26184b Haben Sie am Ende dieser Beschäftigung im <26123> ein Übernahmeangebot von dem Betrieb erhalten, in dem Sie diesen Ein-Euro-Job bzw. diese Arbeitsgelegenheit hatten?**

*Gemeint ist !!nicht!! eine berufliche Ausbildung beim gleichen Arbeitgeber, sondern nur eine weitere berufliche Tätigkeit.*

ja [1] ☐

nein [2] ☐

nein, aber eine berufliche Ausbildung [-6] ☐

Angabe verweigert [-97] ☐

weiß nicht [-98] ☐

if (26184b = 1) goto 26185b

if (26184b = 2, -6, -97, -98) goto 26186

2 Welle 14: Erwachsene CATI (ID 1063)

1: ja  
2: nein  
if (h\_etappe = 6) -6: nein, aber eine berufliche Ausbildung

Variablen		
ts23245	Übernahmeangebot am Ende der Beschäftigung	spEmp

<b>26185b Haben Sie dieses Angebot angenommen?</b>	
ja [1]	<input type="checkbox"/>
nein [2]	<input type="checkbox"/>
Angabe verweigert [-97]	<input type="checkbox"/>
weiß nicht [-98]	<input type="checkbox"/>
goto 26187Z	

Variablen		
ts23246	Übernahmeangebot angenommen	spEmp

Bedingung: if (26179b <> 1 OR 26180b <> 2)

**26186 Haben Sie am Ende dieser Tätigkeit selbst gekündigt oder wurde Ihnen gekündigt?**

Bedingung: if (26179b = 1 & 26180b = 2)

**26186 Haben Sie am Ende dieser Tätigkeit selbst gekündigt, wurde Ihnen gekündigt oder endete das befristete Arbeitsverhältnis vereinbarungsgemäß?**

*Wenn es eine Auflösung des Arbeitsvertrags in gegenseitigem Einvernehmen gab, fragen Sie bitte, von wem die Initiative ausging und erfassen Sie die Vertragsauflösung entsprechend als Kündigung durch den Arbeitnehmer (selbst gekündigt) oder durch den Arbeitgeber (wurde gekündigt).  
Vorgaben nicht vorlesen.*

selbst gekündigt [1] ☐

wurde gekündigt [2] ☐

das befristete Arbeitsverhältnis endete  
vereinbarungsgemäß [3] ☐

trifft nicht zu: etwas anderes [-23] ☐

trifft nicht zu: Befragter ist in Elternzeit gegangen [-22] ☐

trifft nicht zu: Befragter ist in Rente, Pension oder  
Vorruhestand gegangen [-21] ☐

Angabe verweigert [-97] ☐

weiß nicht [-98] ☐

goto 26187Z

1: selbst gekündigt

2: wurde gekündigt

(if 26179b = 1 & 26180b = 2) 3: das befristete Arbeitsverhältnis endete vereinbarungsgemäß

Variablen

ts23247	Kündigung	spEmp
---------	-----------	-------

Bedingung: if (26180b <> 1)		
<b>26187 Wie viele befristete Arbeitsverträge hatten Sie am Ende Ihrer Tätigkeit bei diesem Arbeitgeber?</b>		
Bedingung: if (26180b = 1)		
<b>26187 Wie viele befristete Arbeitsverträge hatten Sie bis zur Entfristung Ihrer Tätigkeit bei diesem Arbeitgeber?</b>		
<i>Bei Unklarheiten: Bitte zählen Sie hier Ihren ersten befristeten Arbeitsvertrag und alle Vertragsverlängerungen bei diesem Arbeitgeber zusammen.  Falls nicht genau bekannt: ungefähre Anzahl schätzen lassen.</i>		
_ _  Anzahl der befristeten Arbeitsverträge		
Angabe verweigert [-97]		<input type="checkbox"/>
weiß nicht [-98]		<input type="checkbox"/>
Range: 0 - 99		
goto 26201Z		
Variablen		
ts23248	Kettenverträge	spEmp

### Fragen zum Einkommen (aktuelle und abgeschlossene Erwerbstätigkeiten)

Bedingung: if (26111 <> 5 & h\_etkurz = 0 & h\_akt = 1)

**26201** Wie hoch war im letzten Monat Ihr **!!Netto!!-Arbeitsverdienst** für Ihre Tätigkeit als **<26109>?** Bitte geben Sie die Summe an, die Sie **!!nach!!** Abzug der Steuern und Sozialversicherungsbeiträge erhalten haben. Wenn Sie im letzten Monat Sonderzahlungen hatten, z.B. Urlaubsgeld oder Nachzahlungen, rechnen Sie diese bitte nicht mit. Entgelt für Überstunden rechnen Sie dagegen mit.

Bedingung: if (26111 <> 5 & h\_etkurz = 0 & h\_akt = 2)

**26201** Wie hoch war Ihr **!!Netto!!-Arbeitsverdienst** im letzten Monat Ihrer Tätigkeit als **<26109>?** Bitte geben Sie die Summe an, die Sie **!!nach!!** Abzug der Steuern und Sozialversicherungsbeiträge erhalten haben. Wenn Sie im letzten Monat dieser Tätigkeit Sonderzahlungen hatten, z.B. Urlaubsgeld oder Nachzahlungen, rechnen Sie diese bitte nicht mit. Entgelt für Überstunden rechnen Sie dagegen mit.

Bedingung: if (26111 <> 5 & h\_etkurz = 1)

**26201** Wie hoch war im letzten Monat Ihr **!!Netto!!-Arbeitsverdienst** für Ihre Tätigkeit als **<26109>?** Wir meinen nur das Geld, das Sie im letzten Monat ausbezahlt bekommen haben.

Bedingung: if (h\_etkurz = 1 & h\_akt = 2)

**26201** Wie hoch war Ihr **!!Netto!!-Arbeitsverdienst** im letzten Monat Ihrer Tätigkeit als **<26109>?** Wir meinen nur das Geld, das Sie im letzten Monat dieser Tätigkeit ausbezahlt bekommen haben.

Bedingung: if (26111 = 5 & h\_akt = 1)

**26201** Bitte schätzen Sie Ihren derzeitigen monatlichen Gewinn **!!nach!!** Steuer für Ihre Tätigkeit als **<26109>.**

Bedingung: if (26111 = 5 & h\_akt = 2)

**26201** Bitte schätzen Sie Ihren monatlichen Gewinn **!!nach!!** Steuer am Ende Ihrer Tätigkeit als **<26109>.**

if (h\_etkurz = 0)

Falls nicht genau bekannt: monatlichen Betrag schätzen lassen.

if (h\_etkurz = 1)

Falls nicht genau bekannt: monatlichen Betrag schätzen lassen.

Bitte nur bei Bedarf erläutern: Wir meinen das Nettogehalt, also das Geld, das Sie nach Abzug der Steuern und Sozialversicherungsbeiträge erhalten haben.

|\_|\_|\_|\_|\_|\_|\_|\_|\_| Euro

Angabe verweigert [-97]

☐

weiß nicht [-98]

☐

Range: 0 - 99,999,999

if (26201 >= 0 & h\_etkurz = 0) goto 26205

if ((26201 = -97, -98) & h\_etkurz = 0) goto 26202

if (h\_etkurz = 1) goto 26214aZ

#### Variablen

ts23410_g1	Nettoerwerbseinkommen (inkl. kategorialer Angabe)	spEmp
ts23410	Nettoerwerbseinkommen, offen	spEmp

## 2 Welle 14: Erwachsene CATI (ID 1063)

Bedingung: if (h\_akt = 1)

**26202 Es würde uns schon helfen, wenn Sie sich zumindest grob einer der folgenden Kategorien zuordnen könnten. Beträgt Ihr Netto-Arbeitsverdienst/Gewinn nach Steuer weniger als 1.500 Euro, 1.500 bis unter 3.000 Euro oder 3.000 Euro und mehr im Monat?**

Bedingung: if (h\_akt = 2)

**26202 Es würde uns schon helfen, wenn Sie sich zumindest grob einer der folgenden Kategorien zuordnen könnten. Hat Ihr Netto-Arbeitsverdienst/Gewinn nach Steuer im letzten Monat Ihrer Tätigkeit weniger als 1.500 Euro, 1.500 bis unter 3.000 Euro oder 3.000 Euro und mehr betragen?**

weniger als 1.500 Euro [1]	<input type="checkbox"/>
1.500 bis unter 3.000 Euro [2]	<input type="checkbox"/>
3.000 Euro und mehr [3]	<input type="checkbox"/>
Angabe verweigert [-97]	<input type="checkbox"/>
weiß nicht [-98]	<input type="checkbox"/>

if (26202 = 1) goto 26203  
 if (26202 = 2) goto 26204  
 if (26202 = 3) goto 26216  
 if (26202 = -97, -98) goto 26205

Variablen		
ts23411_hag1	Nettoerwerbseinkommen (inkl. kategorisierter offener Angabe)	spEmp
ts23411_g1	Nettoerwerbseinkommen (inkl. kategorisierter offener Angabe)	spEmp
ts23411	Nettoerwerbseinkommen, Split	spEmp

Bedingung: if (h\_akt = 1)

**26203 Können Sie mir jetzt noch sagen, ob er weniger als 500 Euro, 500 bis unter 1.000 Euro oder 1.000 Euro und mehr im Monat beträgt?**

Bedingung: if (h\_akt = 2)

**26203 Können Sie mir jetzt noch sagen, ob er weniger als 500 Euro, 500 bis unter 1.000 Euro oder 1.000 Euro und mehr im Monat betragen hat?**

weniger als 500 Euro [1]	<input type="checkbox"/>
500 bis unter 1.000 Euro [2]	<input type="checkbox"/>
1.000 bis unter 1.500 Euro [3]	<input type="checkbox"/>
Angabe verweigert [-97]	<input type="checkbox"/>
weiß nicht [-98]	<input type="checkbox"/>

goto 26205

Variablen		
ts23412	Nettoerwerbseinkommen, Klassen unter 1.500 Euro	spEmp



Bedingung: if (h_akt = 1)		
<b>26204 Können Sie mir jetzt noch sagen, ob er weniger als 2.000 Euro, 2.000 bis unter 2.500 Euro oder 2.500 Euro und mehr im Monat beträgt?</b>		
Bedingung: if (h_akt = 2)		
<b>26204 Können Sie mir jetzt noch sagen, ob er weniger als 2.000 Euro, 2.000 bis unter 2.500 Euro oder 2.500 Euro und mehr im Monat betragen hat?</b>		
1.500 bis unter 2.000 Euro [1]	<input type="checkbox"/>	
2.000 bis unter 2.500 Euro [2]	<input type="checkbox"/>	
2.500 Euro bis unter 3.000 Euro [3]	<input type="checkbox"/>	
Angabe verweigert [-97]	<input type="checkbox"/>	
weiß nicht [-98]	<input type="checkbox"/>	
goto 26205		
Variablen		
ts23413	Nettoerwerbseinkommen, Klassen 1.500 - 3.000 Euro	spEmp

Bedingung: if (h_akt = 1)		
<b>26216 Können Sie mir jetzt noch sagen, ob er weniger als 4.000 Euro, 4.000 bis unter 5.000 Euro oder 5.000 Euro und mehr im Monat beträgt?</b>		
Bedingung: if (h_akt = 2)		
<b>26216 Können Sie mir jetzt noch sagen, ob er weniger als 4.000 Euro, 4.000 bis unter 5.000 Euro oder 5.000 Euro und mehr betragen hat?</b>		
3.000 bis unter 4.000 Euro [1]	<input type="checkbox"/>	
4.000 bis unter 5.000 Euro [2]	<input type="checkbox"/>	
5.000 Euro und mehr [3]	<input type="checkbox"/>	
Angabe verweigert [-97]	<input type="checkbox"/>	
weiß nicht [-98]	<input type="checkbox"/>	
goto 26205		
Variablen		
ts23414	Nettoerwerbseinkommen, Klassen über 3.000 Euro	spEmp

## 2 Welle 14: Erwachsene CATI (ID 1063)

Bedingung: if (26111 <> 5 & h_akt = 1)		
<b>26205 Und wie hoch war im letzten Monat Ihr !!Brutto!!-Arbeitsverdienst für Ihre Tätigkeit als &lt;26109&gt;? Bitte geben Sie die Summe an, die Sie !!vor!! Abzug der Steuern und Sozialversicherungsbeiträge erhalten haben. Wenn Sie im letzten Monat Sonderzahlungen hatten, z.B. Urlaubsgeld oder Nachzahlungen, rechnen Sie diese bitte nicht mit. Entgelt für Überstunden rechnen Sie dagegen mit.</b>		
Bedingung: if (26111 <> 5 & (h_akt = 2))		
<b>26205 Und wie hoch war Ihr !!Brutto!!-Arbeitsverdienst im letzten Monat Ihrer Tätigkeit als &lt;26109&gt;? Bitte geben Sie die Summe an, die Sie !!vor!! Abzug der Steuern und Sozialversicherungsbeiträge erhalten haben. Wenn Sie im letzten Monat dieser Tätigkeit Sonderzahlungen hatten, z.B. Urlaubsgeld oder Nachzahlungen, rechnen Sie diese bitte nicht mit. Entgelt für Überstunden rechnen Sie dagegen mit.</b>		
Bedingung: if (26111 = 5 & h_akt = 1)		
<b>26205 Bitte schätzen Sie Ihren derzeitigen monatlichen Gewinn !!vor!! Steuer für Ihre Tätigkeit als &lt;26109&gt;.</b>		
Bedingung: if (26111 = 5 & (h_akt = 2))		
<b>26205 Bitte schätzen Sie Ihren monatlichen Gewinn !!vor!! Steuer am Ende Ihrer Tätigkeit als &lt;26109&gt;.</b>		
<i>Falls nicht genau bekannt: monatlichen Betrag schätzen lassen.</i>		
_ _ _ _ _ _ _ _  Euro		
Angabe verweigert [-97]		<input type="checkbox"/>
weiß nicht [-98]		<input type="checkbox"/>
Range: 0 - 99,999,999		
if (26205 >= 0 & (26201 <> -97, -98)) goto 26206 if (26205 >= 0 & (26201 = -97, -98)) goto 26212Z if (26205 = -97, -98) goto 26209		
Variablen		
ts23510_g1	Bruttoerwerbseinkommen (inkl. kategorialer Angabe)	spEmp
ts23510	Bruttoerwerbseinkommen, offen	spEmp

Bedingung: if (h\_akt = 1)

**26209** Es würde uns schon helfen, wenn Sie sich zumindest grob einer der folgenden Kategorien zuordnen könnten. Beträgt Ihr Brutto-Arbeitsverdienst/Gewinn vor Steuer weniger als 1.500 Euro, 1.500 bis unter 3.000 Euro oder 3.000 Euro und mehr im Monat?

Bedingung: if (h\_akt = 2)

**26209** Es würde uns schon helfen, wenn Sie sich zumindest grob einer der folgenden Kategorien zuordnen könnten. Betrag Ihr Brutto-Arbeitsverdienst/Gewinn vor Steuer weniger als 1.500 Euro, 1.500 bis unter 3.000 Euro oder 3.000 Euro und mehr im Monat?

unter 1.500 Euro [1] ☐

1.500 bis unter 3.000 Euro [2] ☐

3.000 Euro und mehr [3] ☐

Angabe verweigert [-97] ☐

weiß nicht [-98] ☐

if (26209 = 1) goto 26210  
if (26209 = 2) goto 26211  
if (26209 = 3) goto 26217  
if (26209 = -97, -98) goto 26214aZ

#### Variablen

ts23511_g1	Bruttoerwerbseinkommen (inkl. kategorisierter offener Angabe)	spEmp
ts23511	Bruttoerwerbseinkommen, Split	spEmp

Bedingung: if (h\_akt = 1)

**26210** Können Sie mir jetzt noch sagen, ob er weniger als 500 Euro, 500 bis unter 1.000 Euro oder 1.000 Euro und mehr im Monat beträgt?

Bedingung: if (h\_akt = 2)

**26210** Können Sie mir jetzt noch sagen, ob er weniger als 500 Euro, 500 bis unter 1.000 Euro oder 1.000 Euro und mehr im Monat betrug?

weniger als 500 Euro [1] ☐

500 bis unter 1.000 Euro [2] ☐

1.000 bis unter 1.500 Euro [3] ☐

Angabe verweigert [-97] ☐

weiß nicht [-98] ☐

if (26210 = 1 to 3) goto 26212Z  
if (26210 = -97, -98) goto 26214aZ

#### Variablen

ts23512	Bruttoerwerbseinkommen, Klassen unter 1.500 Euro	spEmp
---------	--	-------

## 2 Welle 14: Erwachsene CATI (ID 1063)

Bedingung: if (h\_akt = 1)

**26211 Können Sie mir jetzt noch sagen, ob er weniger als 2.000 Euro, 2.000 bis unter 2.500 Euro oder 2.500 Euro und mehr im Monat beträgt?**

Bedingung: if (h\_akt = 2)

**26211 Können Sie mir jetzt noch sagen, ob er weniger als 2.000 Euro, 2.000 bis unter 2.500 Euro oder 2.500 Euro und mehr im Monat betrug?**

1.500 bis unter 2.000 Euro [1]	<input type="checkbox"/>
2.000 bis unter 2.500 Euro [2]	<input type="checkbox"/>
2.500 Euro bis unter 3.000 Euro [3]	<input type="checkbox"/>
Angabe verweigert [-97]	<input type="checkbox"/>
weiß nicht [-98]	<input type="checkbox"/>

if (26211 = 1 to 3) goto 26212Z  
if (26211 = -97, -98) goto 26214aZ

Variablen		
ts23513	Bruttoerwerbseinkommen, Klassen 1.500 - 3.000 Euro	spEmp

Bedingung: if (h\_akt = 1)

**26217 Können Sie mir jetzt noch sagen, ob er weniger als 4.000 Euro, 4.000 bis unter 5.000 Euro oder 5.000 Euro und mehr im Monat beträgt?**

Bedingung: if (h\_akt = 2)

**26217 Können Sie mir jetzt noch sagen, ob er weniger als 4.000 Euro, 4.000 bis unter 5.000 Euro oder 5.000 Euro und mehr im Monat betrug?**

3.000 bis unter 4.000 Euro [1]	<input type="checkbox"/>
4.000 bis unter 5.000 Euro [2]	<input type="checkbox"/>
5.000 Euro und mehr [3]	<input type="checkbox"/>
Angabe verweigert [-97]	<input type="checkbox"/>
weiß nicht [-98]	<input type="checkbox"/>

if (26217 = 1 to 3) goto 26212Z  
if (26217 = -97, -98) goto 26214aZ

Variablen		
ts23514	Bruttoerwerbseinkommen, Klassen über 3.000 Euro	spEmp

Bedingung: if ((26205 <> -97, -98) & 26206 = 1)

**26212 Sind in der von Ihnen genannten Summe Kindergeld, Kinderzuschläge oder Familienzuschläge enthalten?**

Bedingung: if ((26205 <> -97, -98) & 26206 = 2)

**26212 Sind in dem von Ihnen genannten Bruttoverdienst/Gewinn vor Steuer Kindergeld, Kinderzuschläge oder Familienzuschläge enthalten?**

Bedingung: if (26205 = -97, -98)

**26212 Sind in diesem Betrag Kindergeld, Kinderzuschläge oder Familienzuschläge enthalten?**

ja [1] ☐

nein [2] ☐

Angabe verweigert [-97] ☐

weiß nicht [-98] ☐

if (26212 = 1) goto 26213

if ((26212 = 2, -97, -98) & h\_ettyp = 1 & (26122(etstj) <= 20102(intj) - 2)) goto 26214a

if ((26212 = 2, -97, -98) & ((h\_ettyp = 2, 3, 4) OR (26122(etstj) > 20102(intj) - 2))) goto 26216Z

#### Variablen

ts23521	Kindergeld im Bruttoverdienst enthalten	spEmp
---------	---	-------

**26213 Für wie viele Kinder erhalten Sie Kindergeld (Kinderzuschläge, Familienzuschläge)?**

*Beamte können Familienzuschläge erhalten, auch wenn sie keine Kinder haben. In diesem Fall Kinderzahl 0 eintragen.*

|\_|\_| Kinder

Angabe verweigert [-97] ☐

weiß nicht [-98] ☐

Range: 0 - 99

if (h\_ettyp = 1 & (26122(etstj) <= 20102(intj) - 2)) goto 26214a

if ((h\_ettyp = 2, 3, 4) OR (26122(etstj) > 20102(intj) - 2)) goto 26216Z

#### Variablen

ts23522	Anzahl der Kinder mit Kindergeldbezug	spEmp
---------	---------------------------------------	-------

## 2 Welle 14: Erwachsene CATI (ID 1063)

<b>26214a Haben Sie letztes Jahr von Ihrem Arbeitgeber ein 13. Monatsgehalt erhalten?</b>	
ja [1]	<input type="checkbox"/>
nein [2]	<input type="checkbox"/>
Angabe verweigert [-97]	<input type="checkbox"/>
weiß nicht [-98]	<input type="checkbox"/>
<i>if (26214a = 1) goto 26215a</i> <i>if (26214a = -97, -98) goto 26214b</i> <i>if (26214a = 2) goto 26214c</i>  <i>autoif (26214a = 2) 26214b = 2</i>	

Variablen		
ts23531	Sondervergütung: 13. Monatsgehalt (ja/nein)	spEmp

<b>26215a Wie hoch war das 13. Monatsgehalt (in brutto)?</b>	
<i>Falls nicht genau bekannt: Betrag schätzen lassen.</i>	
_ _ _ _ _ _ _ _ _  Euro	
Angabe verweigert [-97]	<input type="checkbox"/>
weiß nicht [-98]	<input type="checkbox"/>
Range: 0 - 9,999,999	
goto 26214b	

Variablen		
ts23541	Brutto Sondervergütung1	spEmp

<b>26214b Haben Sie letztes Jahr von Ihrem Arbeitgeber ein 14. Monatsgehalt erhalten?</b>	
ja [1]	<input type="checkbox"/>
nein [2]	<input type="checkbox"/>
Angabe verweigert [-97]	<input type="checkbox"/>
weiß nicht [-98]	<input type="checkbox"/>
<i>if (26214b = 1) goto 26215b</i> <i>if (26214b = 2, -97, -98) goto 26214c</i>	

Variablen		
ts23532	Sondervergütung: 14. Monatsgehalt (ja/nein)	spEmp

<b>26215b Wie hoch war das 14. Monatsgehalt (in brutto)?</b>		
<i>Falls nicht genau bekannt: Betrag schätzen lassen.</i>		
_ _ _ _ _ _ _ _  Euro		
Angabe verweigert [-97]		<input type="checkbox"/>
weiß nicht [-98]		<input type="checkbox"/>
Range: 0 - 9,999,999		
goto 26214c		
Variablen		
ts23542	Sondervergütung: 14. Monatsgehalt (Brutto)	spEmp

<b>26214c Haben Sie letztes Jahr von Ihrem Arbeitgeber zusätzliches Weihnachtsgeld erhalten?</b>		
ja [1]		<input type="checkbox"/>
nein [2]		<input type="checkbox"/>
Angabe verweigert [-97]		<input type="checkbox"/>
weiß nicht [-98]		<input type="checkbox"/>
if (26214c = 1) goto 26215c if (26214c = 2, -97, -98) goto 26214d		
Variablen		
ts23533	Sondervergütung: Weihnachtsgeld (ja/nein)	spEmp

<b>26215c Wie hoch war das zusätzliche Weihnachtsgeld (in brutto)?</b>		
<i>Falls nicht genau bekannt: Betrag schätzen lassen.</i>		
_ _ _ _ _ _ _ _  Euro		
Angabe verweigert [-97]		<input type="checkbox"/>
weiß nicht [-98]		<input type="checkbox"/>
Range: 0 - 9,999,999		
goto 26214d		
Variablen		
ts23543	Sondervergütung: Weihnachtsgeld (Brutto)	spEmp

## 2 Welle 14: Erwachsene CATI (ID 1063)

<b>26214d Haben Sie letztes Jahr von Ihrem Arbeitgeber Urlaubsgeld erhalten?</b>	
ja [1]	<input type="checkbox"/>
nein [2]	<input type="checkbox"/>
Angabe verweigert [-97]	<input type="checkbox"/>
weiß nicht [-98]	<input type="checkbox"/>
if (26214d = 1) goto 26215d if (26214d = 2, -97, -98) goto 26214e	

Variablen		
ts23534	Sondervergütung: Urlaubsgeld (ja/nein)	spEmp

<b>26215d Wie hoch war das Urlaubsgeld (in brutto)?</b>	
<i>Falls nicht genau bekannt: Betrag schätzen lassen.</i>	
_ _ _ _ _ _ _ _  Euro	
Angabe verweigert [-97]	<input type="checkbox"/>
weiß nicht [-98]	<input type="checkbox"/>
Range: 0 - 9,999,999	
goto 26214e	

Variablen		
ts23544	Sondervergütung: Urlaubsgeld (Brutto)	spEmp

<b>26214e Haben Sie letztes Jahr von Ihrem Arbeitgeber eine Prämie (Gewinnbeteiligung, Gratifikation) erhalten?</b>	
ja [1]	<input type="checkbox"/>
nein [2]	<input type="checkbox"/>
Angabe verweigert [-97]	<input type="checkbox"/>
weiß nicht [-98]	<input type="checkbox"/>
if (26214e = 1) goto 26215e if (26214e = 2, -97, -98) goto 26214f	

Variablen		
ts23535	Sondervergütung: Prämie, Gewinnbeteiligung, Gratifikation (ja/nein)	spEmp



<b>26215e Wie hoch war die Prämie (Gewinnbeteiligung, Gratifikation) (in brutto)?</b>	
<i>Falls nicht genau bekannt: Betrag schätzen lassen.</i>	
_ _ _ _ _ _ _ _  Euro	
Angabe verweigert [-97]	<input type="checkbox"/>
weiß nicht [-98]	<input type="checkbox"/>
Range: 0 - 9,999,999	
goto 26214f	

Variablen		
ts23545	Sondervergütung: Prämie, Gewinnbeteiligung, Gratifikation (Brutto)	spEmp

<b>26214f Haben Sie letztes Jahr von Ihrem Arbeitgeber eine sonstige Sonderzahlung erhalten?</b>	
ja [1]	<input type="checkbox"/>
nein [2]	<input type="checkbox"/>
Angabe verweigert [-97]	<input type="checkbox"/>
weiß nicht [-98]	<input type="checkbox"/>
if (26214f = 1) goto 26215f if (26214f = 2, -97, -98) goto 26216Z	

Variablen		
ts23536	Sondervergütung: sonstiges (ja/nein)	spEmp

<b>26215f Wie hoch war die sonstige Sonderzahlung (in brutto)?</b>	
<i>Falls nicht genau bekannt: Betrag schätzen lassen.</i>	
_ _ _ _ _ _ _ _  Euro	
Angabe verweigert [-97]	<input type="checkbox"/>
weiß nicht [-98]	<input type="checkbox"/>
Range: 0 - 9,999,999	
goto 26216Z	

Variablen		
ts23546	Sondervergütung: sonstiges (Brutto)	spEmp

## **ENDE Erwerbstätigkeitsepisodenschleife**

**26400** Um das Interview im Folgenden möglichst kurz zu halten, würden wir gerne bei der Auswertung der Befragung Auszüge aus Daten einbeziehen, die beim Institut für Arbeitsmarkt- und Berufsforschung der Bundesagentur für Arbeit in Nürnberg vorliegen.  
Dabei handelt es sich zum Beispiel um Informationen zu Beschäftigungsverhältnissen, Phasen der Arbeitslosigkeit und Teilnahmen an Maßnahmen während einer Arbeitslosigkeit sowie um betriebliche Merkmale.  
Zum Zweck der Zuspierung dieser Daten an die Interviewdaten möchte ich Sie herzlich um Ihr Einverständnis bitten.  
Werden diese Informationen ausgewertet, so ist absolut sichergestellt, dass alle datenschutzrechtlichen Bestimmungen strengstens eingehalten werden und keine Weitergabe der Daten an Dritte erfolgen wird.  
Ihr Einverständnis ist selbstverständlich freiwillig. Sie können es auch jederzeit bei der Ansprechpartnerin bei infas widerrufen.  
Sind Sie mit der Zuspierung von Daten des Instituts für Arbeitsmarkt- und Berufsforschung der Bundesagentur für Arbeit einverstanden?

*Vorgaben, Mailadresse und Nummer der Ansprechpartnerin sind im Anschreiben enthalten.  
Das Einverständnis ist für die Auswertung der Studie von großer Bedeutung, daher bitte alle Nachfragen der Zielpersonen kompetent und souverän beantworten. Intensive Vertrautheit mit Datenschutzblatt ist zentral!*

ja [1] ☐

nein [2] ☐

goto 26401Z

Variablen		
tx80401	Bereitschaft: Zuspierungsbereitschaft BA-Daten	Methods

### **SC4 SC6 26dET QS Sozialkapital retrospektiv - Arbeitsmarktresearchressourcen (S3/4)**

**[HILF] Info Job: Anzahl genannte Kategorien**

eine Kategorie [1] ☐

zwei Kategorien [2] ☐

drei oder mehr Kategorien [3] ☐

Variablen		
t32454h	[HILF] Info Job: Anzahl genannte Kategorien	pTarget

**[HILF] Info Job: Anzahl Personen mit Migrationshintergrund**

eine Person [1] ☐

zwei Personen [2] ☐

(potentiell) mehr als zwei Personen [3] ☐

Variablen		
t32454i	Info Job: Anzahl Personen mit Migrationshintergrund	pTarget

[HILF] Referenz Job: Anzahl genannte Kategorien	
eine Kategorie [1]	<input type="checkbox"/>
zwei Kategorien [2]	<input type="checkbox"/>
drei oder mehr Kategorien [3]	<input type="checkbox"/>

Variablen		
t32552h	Referenz Job: Anzahl genannte Kategorien	pTarget

[HILF] Referenz Job: Anzahl Personen mit Migrationshintergrund	
eine Person [1]	<input type="checkbox"/>
zwei Personen [2]	<input type="checkbox"/>
(potentiell) mehr als zwei Personen [3]	<input type="checkbox"/>

Variablen		
t32552i	Referenz Job: Anzahl Personen mit Migrationshintergrund	pTarget

[HILF] Text ausgewählte berufliche Tätigkeit	
	

Variablen		
th24539_O	Text ausgewählte berufliche Tätigkeit	pTarget

## 2 Welle 14: Erwachsene CATI (ID 1063)

Bedingung: if (h\_etauswahl2 <> -97, -98)

**26310 Sie haben uns gerade erzählt, dass Sie seit dem letzten Interview eine neue Tätigkeit als <h\_etauswahl2> aufgenommen haben. Wenn Sie sich daran erinnern, wie Sie von dieser Stelle erfahren haben: Hat Sie damals jemand in Ihrem persönlichen Umfeld über diese Arbeitsstelle informiert?**

Bedingung: if (h\_etauswahl2 = -97, -98)

**26310 Nun haben wir noch ein paar Fragen zu der Tätigkeit, die Sie zuletzt begonnen haben. Wenn Sie sich daran erinnern, wie Sie von dieser Arbeitsstelle erfahren haben: Hat Sie damals jemand in Ihrem persönlichen Umfeld über diese Arbeitsstelle informiert?**

Bedingung: if (h\_etauswahl2 = -97, -98)

**26310 Bei mehreren gleichzeitig begonnenen Tätigkeiten: Bitte Angaben zu Tätigkeit mit dem höchsten Einkommen machen.**

Bedingung: if (h\_etauswahl2 <> -97, -98)

**26310 Wenn seit dem letzten Interview mehrere Tätigkeiten mit gleicher Berufsbezeichnung begonnen wurden: Bitte Angaben zur zuletzt begonnenen Tätigkeit machen. Bei mehreren gleichzeitig begonnenen Tätigkeiten mit gleicher Bezeichnung: Bitte Angaben zur Tätigkeit mit dem höchsten Einkommen machen.>>**

*<<Mit persönlichem Umfeld meine ich z. B. Ihren Partner / Ihre Partnerin, Ihre Familie oder Verwandte, Ihre Freundinnen und Freunde, (ehemalige) Arbeitskolleginnen und -kollegen oder sonstige Bekannte.*

ja [1] ☐

nein [2] ☐

Angabe verweigert [-97] ☐

weiß nicht [-98] ☐

if (26310 = 1) goto 26311  
if (26310 <> 1) goto 26317Z

Variablen		
t324540	Info Job: persönliches Umfeld 1	pTarget

**26311 [MF]  
Wer war das?**

*<< Mehrfachnennungen möglich. Antworten ZP in die Liste einordnen; Listenvorgaben nur bei Schwierigkeiten vorlesen. Andere Personen (z. B. Nachbarn, Bekannte) bitte in diese Restkategorie einordnen. >>*

	nicht genannt [0]	genannt [1]
1: Partner/in	<input type="checkbox"/>	<input type="checkbox"/>
2: Mutter	<input type="checkbox"/>	<input type="checkbox"/>
3: Vater	<input type="checkbox"/>	<input type="checkbox"/>
4: Sohn/ Tochter	<input type="checkbox"/>	<input type="checkbox"/>
5: Bruder/Schwester	<input type="checkbox"/>	<input type="checkbox"/>
6: andere Verwandte	<input type="checkbox"/>	<input type="checkbox"/>
7: Freundinnen/Freunde	<input type="checkbox"/>	<input type="checkbox"/>

8: (ehemalige) Arbeitskolleginnen/-kollegen	<input type="checkbox"/>	<input type="checkbox"/>
9: andere Personen	<input type="checkbox"/>	<input type="checkbox"/>
verweigert	<input type="checkbox"/>	<input type="checkbox"/>
weiß nicht	<input type="checkbox"/>	<input type="checkbox"/>
<pre> if (t32454n = 1 OR t32454o = 1 OR t32454p = 1 OR t32454q = 1 OR t32454r = 1 OR t32454s = 1) &amp; (h_skriprn = 3) goto 26314if (t32454n = 1 OR t32454o = 1 OR t32454p = 1 OR t32454q = 1 OR t32454r = 1 OR t32454s = 1) &amp; (h_skriprn = 1, 2) goto 26313if (t32454n &lt;&gt; 1 &amp; t32454o &lt;&gt; 1 &amp; t32454p &lt;&gt; 1 &amp; t32454q &lt;&gt; 1 &amp; t32454r &lt;&gt; 1 &amp; t32454s &lt;&gt; 1) goto 26317Z  autoif () h_skriprn = count((t32454k / t32454l / t32454m / t32454n / t32454o / t32454p / t32454q / t32454r / t32454s) = 1) autoif (h_skriprn &gt; 3) h_skriprn = 3 autoif (h_skriprn = 3) 26313 = 3  autoif ((count((t32454k / t32454l / t32454m) = 1) = 2) &amp; (count((t32454n / t32454o / t32454p / t32454q / t32454r / t32454s) = 1) = 0)) 26313 = 2 autoif ((count((t32454k / t32454l / t32454m) = 1) = 1) &amp; (count((t32454n / t32454o / t32454p / t32454q / t32454r / t32454s) = 1) = 0)) 26313 = 1  autoif (t32454k &lt;&gt; 1 &amp; t32454l = 1 &amp; t32454m = 1 &amp; t32454n &lt;&gt; 1 &amp; t32454o &lt;&gt; 1 &amp; t32454p &lt;&gt; 1 &amp; t32454q &lt;&gt; 1 &amp; t32454r &lt;&gt; 1 &amp; t32454s &lt;&gt; 1) t32454c = 4 autoif (t32454k &lt;&gt; 1 &amp; t32454l = 1 &amp; t32454m &lt;&gt; 1 &amp; t32454n &lt;&gt; 1 &amp; t32454o &lt;&gt; 1 &amp; t32454p &lt;&gt; 1 &amp; t32454q &lt;&gt; 1 &amp; t32454r &lt;&gt; 1 &amp; t32454s &lt;&gt; 1) t32454c = 7 autoif (t32454k &lt;&gt; 1 &amp; t32454l &lt;&gt; 1 &amp; t32454m = 1 &amp; t32454n &lt;&gt; 1 &amp; t32454o &lt;&gt; 1 &amp; t32454p &lt;&gt; 1 &amp; t32454q &lt;&gt; 1 &amp; t32454r &lt;&gt; 1 &amp; t32454s &lt;&gt; 1) t32454c = 1 </pre>		

Variablen		
t32454k	Sozialkapital - Info Job - Partner/in	pTarget
t32454l	Sozialkapital - Info Job - Mutter	pTarget
t32454m	Sozialkapital - Info Job - Vater	pTarget
t32454n	Sozialkapital - Info Job - Sohn/ Tochter	pTarget
t32454o	Sozialkapital - Info Job - Bruder/Schwester	pTarget
t32454p	Sozialkapital - Info Job - andere Verwandte	pTarget
t32454q	Sozialkapital - Info Job - Freundinnen/Freunde	pTarget
t32454r	Sozialkapital - Info Job - (ehemalige) Arbeitskolleginnen/-kollegen	pTarget
t32454s	Sozialkapital - Info Job - andere Personen	pTarget

Bedingung: if (h_skriptn = 1)		
<b>26313 Wie viele Personen waren das insgesamt? Eine Person, zwei Personen oder mehr als zwei Personen?</b>		
Bedingung: if (h_skriptn = 2)		
<b>26313 Wie viele Personen waren das insgesamt? Zwei Personen oder mehr als zwei Personen?</b>		
eine Person [1]	<input type="checkbox"/>	
zwei Personen [2]	<input type="checkbox"/>	
mehr als zwei Personen [3]	<input type="checkbox"/>	
Angabe verweigert [-97]	<input type="checkbox"/>	
weiß nicht [-98]	<input type="checkbox"/>	
if (26313 = 1, 2, 3) goto 26314 if (26313 = -97, -98) goto 26317Z  if (h_skriptn = 1) 1: eine Person 2: zwei Personen 3: mehr als zwei Personen		
Variablen		
t32454b	Sozialkapital - Info Job - Anzahl Personen	pTarget

Bedingung: if (26313 = 1)		
<b>26314 Ist diese Person eine Frau?</b>		
Bedingung: if (26313 = 2)		
<b>26314 Wie viele dieser Personen sind Frauen: keine, eine oder beide?</b>		
Bedingung: if (26313 = 3)		
<b>26314 Wie viele dieser Personen sind Frauen: Sind das keine, fast keine, weniger als die Hälfte, ungefähr die Hälfte, mehr als die Hälfte, fast alle oder alle?</b>		
nein / keine [1]	<input type="checkbox"/>	
fast keine [2]	<input type="checkbox"/>	
weniger als die Hälfte [3]	<input type="checkbox"/>	
eine / ungefähr die Hälfte [4]	<input type="checkbox"/>	
mehr als die Hälfte [5]	<input type="checkbox"/>	
fast alle [6]	<input type="checkbox"/>	
ja / beide / alle [7]	<input type="checkbox"/>	
Angabe verweigert [-97]	<input type="checkbox"/>	
weiß nicht [-98]	<input type="checkbox"/>	
goto 26315 if (26313 = 1) 1: nein if (26313 = 2, 3) 1: keine if (26313 = 3) 2: fast keine if (26313 = 3) 3: weniger als die Hälfte if (26313 = 2) 4: eine if (26313 = 3) 4: ungefähr die Hälfte if (26313 = 3) 5: mehr als die Hälfte if (26313 = 3) 6: fast alle if (26313 = 1) 7: ja if (26313 = 2) 7: beide if (26313 = 3) 7: alle		
Variablen		
t32454c	Sozialkapital - Info Job - Geschlecht	pTarget

Bedingung: if (26313 = 1)		
<b>26315 Hat diese Person studiert?</b>		
Bedingung: if (26313 = 2)		
<b>26315 Wie viele von diesen Personen haben studiert: keine, eine oder beide?</b>		
Bedingung: if (26313 = 3)		
<b>26315 Wie viele von diesen Personen haben studiert: keine, fast keine, weniger als Hälfte, ungefähr die Hälfte, mehr als die Hälfte, fast alle oder alle?</b>		
nein / keine [1]	<input type="checkbox"/>	
fast keine [2]	<input type="checkbox"/>	
weniger als die Hälfte [3]	<input type="checkbox"/>	
eine / ungefähr die Hälfte [4]	<input type="checkbox"/>	
mehr als die Hälfte [5]	<input type="checkbox"/>	
fast alle [6]	<input type="checkbox"/>	
ja / beide / alle [7]	<input type="checkbox"/>	
Angabe verweigert [-97]	<input type="checkbox"/>	
weiß nicht [-98]	<input type="checkbox"/>	
goto 26316Z		
if (26313 = 1) 1: nein if (26313 = 2, 3) 1: keine if (26313 = 3) 2: fast keine if (26313 = 3) 3: weniger als die Hälfte if (26313 = 2) 4: eine if (26313 = 3) 4: ungefähr die Hälfte if (26313 = 3) 5: mehr als die Hälfte if (26313 = 3) 6: fast alle if (26313 = 1) 7: ja if (26313 = 2) 7: beide if (26313 = 3) 7: alle		
Variablen		
t32454e	Sozialkapital - Info Job - Studiert	pTarget



Bedingung: if (26313 = 1)		
<b>26316 Stammt diese Person oder deren Eltern aus einem anderen Herkunftsland als Deutschland?</b>		
Bedingung: if (26313 = 2)		
<b>26316 Wie viele dieser Personen oder deren Eltern stammen aus einem anderen Herkunftsland als Deutschland: keine, eine oder beide?</b>		
Bedingung: if (26313 = 3)		
<b>26316 Wie viele dieser Personen oder deren Eltern stammen aus einem anderen Herkunftsland als Deutschland? Sind das keine, fast keine, weniger als Hälfte, ungefähr die Hälfte, mehr als die Hälfte, fast alle oder alle?</b>		
nein / keine [1]	<input type="checkbox"/>	
fast keine [2]	<input type="checkbox"/>	
weniger als die Hälfte [3]	<input type="checkbox"/>	
eine / ungefähr die Hälfte [4]	<input type="checkbox"/>	
mehr als die Hälfte [5]	<input type="checkbox"/>	
fast alle [6]	<input type="checkbox"/>	
ja / beide / alle [7]	<input type="checkbox"/>	
Angabe verweigert [-97]	<input type="checkbox"/>	
weiß nicht [-98]	<input type="checkbox"/>	
<pre> if (26316 = 1) goto 26317Z if (26316 = 2 to 7 &amp; h_migra &lt;&gt; 0) goto 26317 if (26316 = 2 to 7 &amp; h_migra = 0) goto 26317Z if (26316 = -97, -98) goto 26317Z  autoif ((26313 = 1 &amp; 26316 = 7) OR (26313 = 2 &amp; 26316 = 4)) h_skrinig = 1 autoif (26313 = 2 &amp; 26316 = 7) h_skrinig = 2 autoif ((26313 = 3 &amp; (26316 = 2 to 7)) h_skrinig = 3  if (26313 = 1) 1: nein if (26313 = 2, 3) 1: keine if (26313 = 3) 2: fast keine if (26313 = 3) 3: weniger als die Hälfte if (26313 = 2) 4: eine if (26313 = 3) 4: ungefähr die Hälfte if (26313 = 3) 5: mehr als die Hälfte if (26313 = 3) 6: fast alle if (26313 = 1) 7: ja if (26313 = 2) 7: beide if (26313 = 3) 7: alle </pre>		
Variablen		
t32454d	Sozialkapital – Info Job: Anteil Migrationshintergrund	pTarget
Bedingung: if (h_skrinig = 1 & h_migra = 1)		
<b>26317 Stammt diese Person oder deren Eltern aus dem gleichen Land wie Sie selbst?</b>		

## 2 Welle 14: Erwachsene CATI (ID 1063)

Bedingung: if (h_skrinig = 2 & h_migra = 1)	
<b>26317</b>	<b>Wie viele dieser Personen oder deren Eltern stammen aus dem gleichen Land wie Sie selbst: keine, eine oder beide?</b>
Bedingung: if (h_skrinig = 3 & h_migra = 1)	
<b>26317</b>	<b>Wie viele dieser Personen oder deren Eltern stammen aus dem gleichen Land wie Sie selbst? Sind das keine, fast keine, weniger als die Hälfte, ungefähr die Hälfte, mehr als die Hälfte, fast alle oder alle?</b>
Bedingung: if (h_skrinig = 1 & (h_migra = 2 OR h_migra = 3 OR h_migra = 4))	
<b>26317</b>	<b>Stammt diese Person oder deren Eltern aus dem gleichen Land wie Ihre eigenen Eltern?</b>
Bedingung: if (h_skrinig = 2 & (h_migra = 2 OR h_migra = 3 OR h_migra = 4))	
<b>26317</b>	<b>Wie viele dieser Personen oder deren Eltern stammen aus dem gleichen Land wie Ihre eigenen Eltern: keine, eine oder beide?</b>
Bedingung: if (h_skrinig = 3 & (h_migra = 2 OR h_migra = 3 OR h_migra = 4))	
<b>26317</b>	<b>Wie viele dieser Personen oder deren Eltern stammen aus dem gleichen Land wie Ihre eigenen Eltern? Sind das keine, fast keine, weniger als die Hälfte, ungefähr die Hälfte, mehr als die Hälfte, fast alle oder alle?</b>
Bedingung: if (h_skrinig = 1 & h_migra = 5)	
<b>26317</b>	<b>Stammt diese Person oder deren Eltern aus einem der Herkunftsländer Ihrer eigenen Eltern?</b>
Bedingung: if (h_skrinig = 2 & h_migra = 5)	
<b>26317</b>	<b>Wie viele dieser Personen oder deren Eltern stammen aus einem der Herkunftsländer Ihrer eigenen Eltern: keine, eine oder beide?</b>
Bedingung: if (h_skrinig = 3 & h_migra = 5)	
<b>26317</b>	<b>Wie viele dieser Personen oder deren Eltern stammen aus einem der Herkunftsländer Ihrer eigenen Eltern? Sind das keine, fast keine, weniger als die Hälfte, ungefähr die Hälfte, mehr als die Hälfte, fast alle oder alle?</b>
<i>Wenn die genannten Personen oder mindestens ein Elternteil der genannten Person(en) aus demselben Herkunftsland stammen wie der Befragte selbst, bitte den Anteil bzw. die Anzahl dieser Personen eintragen.</i>	
nein / keine [1]	<input type="checkbox"/>
fast keine [2]	<input type="checkbox"/>
weniger als die Hälfte [3]	<input type="checkbox"/>
eine / ungefähr die Hälfte [4]	<input type="checkbox"/>
mehr als die Hälfte [5]	<input type="checkbox"/>
fast alle [6]	<input type="checkbox"/>
ja / beide / alle [7]	<input type="checkbox"/>
Angabe verweigert [-97]	<input type="checkbox"/>
weiß nicht [-98]	<input type="checkbox"/>
goto 26317Z	

if (h\_skrinig = 1) 1: nein  
 if (h\_skrinig = 2, 3) 1: keine  
 if (h\_skrinig = 3) 2: fast keine  
 if (h\_skrinig = 3) 3: weniger als die Hälfte  
 if (h\_skrinig = 2) 4: eine  
 if (h\_skrinig = 3) 4: ungefähr die Hälfte  
 if (h\_skrinig = 3) 5: mehr als die Hälfte  
 if (h\_skrinig = 3) 6: fast alle  
 if (h\_skrinig = 1) 7: ja  
 if (h\_skrinig = 2) 7: beide  
 if (h\_skrinig = 3) 7: alle

#### Variablen

t32454g	Sozialkapital - Info Job - gleiches Herkunftsland	pTarget
---------	---	---------

#### 26318 Und hat sich jemand aus Ihrem persönlichen Umfeld dafür eingesetzt, dass Sie diese neue Stelle bekommen?

<<Mit persönlichem Umfeld meine ich z. B. Ihren Partner / Ihre Partnerin, Ihre Familie oder Verwandte, Ihre Freundinnen und Freunde, (ehemalige) Arbeitskolleginnen und -kollegen oder sonstige Bekannte.>>

ja [1] ☐

nein [2] ☐

Angabe verweigert [-97] ☐

weiß nicht [-98] ☐

if (26318 = 1 ) goto 26319  
 if (26318 = 2, -97, -98) goto 26325Z

#### Variablen

t325521	Sozialkapital - Referenz Job	pTarget
---------	------------------------------	---------

#### 26319 [MF] Wer war das?

<< Mehrfachnennungen möglich. Antworten ZP in die Liste einordnen; Listenvorgaben nur bei Schwierigkeiten vorlesen.

Andere Personen (z. B. Nachbarn, Bekannte) bitte in diese Restkategorie einordnen.>>

	nicht genannt [0]	genannt [1]
Partner/in	<input type="checkbox"/>	<input type="checkbox"/>
Mutter	<input type="checkbox"/>	<input type="checkbox"/>
Vater	<input type="checkbox"/>	<input type="checkbox"/>
Sohn/Tochter	<input type="checkbox"/>	<input type="checkbox"/>
Bruder/Schwester	<input type="checkbox"/>	<input type="checkbox"/>
andere Verwandte	<input type="checkbox"/>	<input type="checkbox"/>
Freundinnen/Freunde	<input type="checkbox"/>	<input type="checkbox"/>
(ehemalige) Arbeitskolleginnen/-kollegen	<input type="checkbox"/>	<input type="checkbox"/>
andere Personen	<input type="checkbox"/>	<input type="checkbox"/>

## 2 Welle 14: Erwachsene CATI (ID 1063)

verweigert	<input type="checkbox"/>	<input type="checkbox"/>
weiß nicht	<input type="checkbox"/>	<input type="checkbox"/>
an die gleiche(n) Person(en) wie vorhin	<input type="checkbox"/>	<input type="checkbox"/>

```

if ((t32552n = 1 OR t32552o = 1 OR t32552p = 1 OR t32552q = 1 OR t32552r = 1
OR t32552s = 1) & h_skrrpn = 3 & t32552t <> 1) goto 26322if ((t32552n = 1 OR t32552o = 1 OR t32552p = 1 OR
t32552q = 1 OR t32552r = 1
OR t32552s = 1) & (h_skrrpn = 1, 2) & t32552t <> 1) goto 26321if ((t32552n <> 1 & t32552o <> 1 & t32552p <> 1 &
t32552q <> 1 & t32552r <> 1
& t32552s <> 1) OR (t32552t = 1 & (count((t32454k / t32454l / t32454m / t32454n / t32454o / t32454p / t32454q /
t32454r / t32454s) = 1) > 0))) goto 26325Z

autoif () h_skrrpn = count((t32552k / t32552l / t32552m / t32552n / t32552o / t32552p / t32552q / t32552r /
t32552s) = 1)
autoif(t32552t = 1 & (count((t32454k / t32454l / t32454m / t32454n / t32454o / t32454p / t32454q / t32454r /
t32454s) = 1) > 0)) h_skrrpn=3
autoif (h_skrrpn > 3) h_skrrpn = 3
autoif (h_skrrpn = 3) 26321= 3

autoif ((count((t32552k / t32552l / t32552m) = 1) = 2) & (count((t32552n / t32552o / t32552p / t32552q / t32552r /
t32552s) = 1) = 0)) 26321= 2
autoif ((count((t32552k / t32552l / t32552m) = 1) = 1) & (count((t32552n / t32552o / t32552p / t32552q / t32552r /
t32552s) = 1) = 0)) 26321= 1

autoif (t32552k <> 1 & t32552l = 1 & t32552m = 1 & t32552n <> 1 & t32552o <> 1 & t32552p <> 1 & t32552q <> 1
& t32552r <> 1 & t32552s <> 1) t32552c = 4
autoif (t32552k <> 1 & t32552l = 1 & t32552m <> 1 & t32552n <> 1 & t32552o <> 1 & t32552p <> 1 & t32552q <>
1 & t32552r <> 1 & t32552s <> 1) t32552c = 7
autoif (t32552k <> 1 & t32552l <> 1 & t32552m = 1 & t32552n <> 1 & t32552o <> 1 & t32552p <> 1 & t32552q <>
1 & t32552r <> 1 & t32552s <> 1) t32552c = 1

autoif (t32552t = 1 & (count((t32454k / t32454l / t32454m / t32454n / t32454o / t32454p / t32454q / t32454r /
t32454s) = 1) > 0)) t32552k = t32454k
autoif (t32552t = 1 & (count((t32454k / t32454l / t32454m / t32454n / t32454o / t32454p / t32454q / t32454r /
t32454s) = 1) > 0)) t32552l = t32454l
autoif (t32552t = 1 & (count((t32454k / t32454l / t32454m / t32454n / t32454o / t32454p / t32454q / t32454r /
t32454s) = 1) > 0)) t32552m = t32454m
autoif (t32552t = 1 & (count((t32454k / t32454l / t32454m / t32454n / t32454o / t32454p / t32454q / t32454r /
t32454s) = 1) > 0)) t32552n = t32454n
autoif (t32552t = 1 & (count((t32454k / t32454l / t32454m / t32454n / t32454o / t32454p / t32454q / t32454r /
t32454s) = 1) > 0)) t32552o = t32454o
autoif (t32552t = 1 & (count((t32454k / t32454l / t32454m / t32454n / t32454o / t32454p / t32454q / t32454r /
t32454s) = 1) > 0)) t32552p = t32454p
autoif (t32552t = 1 & (count((t32454k / t32454l / t32454m / t32454n / t32454o / t32454p / t32454q / t32454r /
t32454s) = 1) > 0)) t32552q = t32454q
autoif (t32552t = 1 & (count((t32454k / t32454l / t32454m / t32454n / t32454o / t32454p / t32454q / t32454r /
t32454s) = 1) > 0)) t32552r = t32454r
autoif (t32552t = 1 & (count((t32454k / t32454l / t32454m / t32454n / t32454o / t32454p / t32454q / t32454r /
t32454s) = 1) > 0)) t32552s = t32454s

autoif (t32552t = 1 & (count((t32454k / t32454l / t32454m / t32454n / t32454o / t32454p / t32454q / t32454r /
t32454s) = 1) > 0)) t32552b = t32454b
autoif (t32552t = 1 & (count((t32454k / t32454l / t32454m / t32454n / t32454o / t32454p / t32454q / t32454r /
t32454s) = 1) > 0)) t32552c = t32454c
autoif (t32552t = 1 & (count((t32454k / t32454l / t32454m / t32454n / t32454o / t32454p / t32454q / t32454r /
t32454s) = 1) > 0)) t32552d = t32454d
autoif (t32552t = 1 & (count((t32454k / t32454l / t32454m / t32454n / t32454o / t32454p / t32454q / t32454r /
t32454s) = 1) > 0)) t32552e = t32454e

```

Variablen
-----------

t32552k	Sozialkapital - Referenz Job - Partner/in	pTarget
t32552l	Sozialkapital - Referenz Job - Mutter	pTarget
t32552m	Sozialkapital - Referenz Job - Vater	pTarget
t32552n	Sozialkapital - Referenz Job - Sohn/Tochter	pTarget
t32552o	Sozialkapital - Referenz Job - Bruder/Schwester	pTarget
t32552p	Sozialkapital - Referenz Job - andere Verwandte	pTarget
t32552q	Sozialkapital - Referenz Job - Freundinnen/Freunde	pTarget
t32552r	Sozialkapital - Referenz Job - (ehemalige) Arbeitskolleginnen/-kollegen)	pTarget
t32552s	Sozialkapital - Referenz Job - andere Personen	pTarget
t32552t	Sozialkapital - Referenz Job - an die gleiche(n) Person(en) wie vorhin	pTarget

Bedingung: if (h\_skrrpn = 1)

**26321 Wie viele Personen waren das insgesamt? Eine Person, zwei Personen oder mehr als zwei Personen?**

Bedingung: if (h\_skrrpn = 2)

**26321 Wie viele Personen waren das insgesamt? Zwei Personen oder mehr als zwei Personen?**

eine Person [1] ☐

zwei Personen [2] ☐

mehr als zwei Personen [3] ☐

Angabe verweigert [-97] ☐

weiß nicht [-98] ☐

if (26321 = 1, 2, 3) goto 26322  
if (26321 = -97, -98) goto 26325Z

if (h\_skrrpn = 1) 1: eine Person  
2: zwei Personen  
3: mehr als zwei Personen

Variablen

t32552b	Sozialkapital - Referenz Job - Anzahl Personen	pTarget
---------	--	---------

Bedingung: if (26321 = 1)		
<b>26322 Ist diese Person eine Frau?</b>		
Bedingung: if (26321 = 2)		
<b>26322 Wie viele dieser Personen sind Frauen: keine, eine oder beide?</b>		
Bedingung: if (26321 = 3)		
<b>26322 Wie viele dieser Personen sind Frauen: keine, fast keine, weniger als die Hälfte, ungefähr die Hälfte, mehr als die Hälfte, fast alle oder alle?</b>		
nein / keine [1]	<input type="checkbox"/>	
fast keine [2]	<input type="checkbox"/>	
weniger als die Hälfte [3]	<input type="checkbox"/>	
eine / ungefähr die Hälfte [4]	<input type="checkbox"/>	
mehr als die Hälfte [5]	<input type="checkbox"/>	
fast alle [6]	<input type="checkbox"/>	
ja / beide / alle [7]	<input type="checkbox"/>	
Angabe verweigert [-97]	<input type="checkbox"/>	
weiß nicht [-98]	<input type="checkbox"/>	
goto 26323 if (26321 = 1) 1: nein if (26321 = 2, 3) 1: keine if (26321 = 3) 2: fast keine if (26321 = 3) 3: weniger als die Hälfte if (26321 = 2) 4: eine if (26321 = 3) 4: ungefähr die Hälfte if (26321 = 3) 5: mehr als die Hälfte if (26321 = 3) 6: fast alle if (26321 = 1) 7: ja if (26321 = 2) 7: beide if (26321 = 3) 7: alle		
Variablen		
t32552c	Sozialkapital - Referenz Job - Geschlecht	pTarget

Bedingung: if (26321 = 1)		
<b>26323 Hat diese Person studiert?</b>		
Bedingung: if (26321 = 2)		
<b>26323 Wie viele von diesen Personen haben studiert: keine, eine oder beide?</b>		
Bedingung: if (26321 = 3)		
<b>26323 Wie viele von diesen Personen haben studiert: keine, fast keine, weniger als die Hälfte, ungefähr die Hälfte, mehr als die Hälfte, fast alle oder alle?</b>		
nein / keine [1]	<input type="checkbox"/>	
fast keine [2]	<input type="checkbox"/>	
weniger als die Hälfte [3]	<input type="checkbox"/>	
eine / ungefähr die Hälfte [4]	<input type="checkbox"/>	
mehr als die Hälfte [5]	<input type="checkbox"/>	
fast alle [6]	<input type="checkbox"/>	
ja / beide / alle [7]	<input type="checkbox"/>	
Angabe verweigert [-97]	<input type="checkbox"/>	
weiß nicht [-98]	<input type="checkbox"/>	
goto 26324Z if (26321 = 1) 1: nein if (26321 = 2, 3) 1: keine if (26321 = 3) 2: fast keine if (26321 = 3) 3: weniger als die Hälfte if (26321 = 2) 4: eine if (26321 = 3) 4: ungefähr die Hälfte if (26321 = 3) 5: mehr als die Hälfte if (26321 = 3) 6: fast alle if (26321 = 1) 7: ja if (26321 = 2) 7: beide if (26321 = 3) 7: alle		
Variablen		
t32552e	Sozialkapital - Referenz Job - Studiert	pTarget

Bedingung: if (26321 = 1)		
<b>26324 Stammt diese Person oder deren Eltern aus einem anderen Herkunftsland als Deutschland?</b>		
Bedingung: if (26321 = 2)		
<b>26324 Wie viele dieser Personen oder deren Eltern stammen aus einem anderen Herkunftsland als Deutschland: keine, eine oder beide?</b>		
Bedingung: if (26321 = 3)		
<b>26324 Wie viele dieser Personen oder deren Eltern stammen aus einem anderen Herkunftsland als Deutschland? Sind das keine, fast keine, weniger als die Hälfte, ungefähr die Hälfte, mehr als die Hälfte, fast alle oder alle?</b>		
nein / keine [1]		<input type="checkbox"/>
fast keine [2]		<input type="checkbox"/>
weniger als die Hälfte [3]		<input type="checkbox"/>
eine / ungefähr die Hälfte [4]		<input type="checkbox"/>
mehr als die Hälfte [5]		<input type="checkbox"/>
fast alle [6]		<input type="checkbox"/>
ja / beide / alle [7]		<input type="checkbox"/>
Angabe verweigert [-97]		<input type="checkbox"/>
weiß nicht [-98]		<input type="checkbox"/>
<pre> if (26324 = 1) goto 26325Z if (26324 = 2 to 7 &amp; h_migra &lt;&gt; 0) goto 26325 if (26324 = 2 to 7 &amp; h_migra = 0) goto 26325Z if (26324 = -97, -98) goto 26325Z  autoif ((26321 = 1 &amp; 26324 = 7) OR (26321 = 2 &amp; 26324 = 4)) h_skrrmig = 1 autoif (26321 = 2 &amp; 26324 = 7) h_skrrmig = 2 autoif ((26321 = 3 &amp; (26324 = 2 to 7)) h_skrrmig = 3  if (26321 = 1) 1: nein if (26321 = 2, 3) 1: keine if (26321 = 3) 2: fast keine if (26321 = 3) 3: weniger als die Hälfte if (26321 = 2) 4: eine if (26321 = 3) 4: ungefähr die Hälfte if (26321 = 3) 5: mehr als die Hälfte if (26321 = 3) 6: fast alle if (26321 = 1) 7: ja if (26321 = 2) 7: beide if (26321 = 3) 7: alle </pre>		
Variablen		
t32552d	Sozialkapital - Referenz Job - Migrationshintergrund	pTarget
Bedingung: if (h_skrrmig = 1 & h_migra = 1)		
<b>26325 Stammt diese Person oder deren Eltern aus dem gleichen Land wie Sie selbst?</b>		



Bedingung: if (h_skrrmig = 2 & h_migra = 1)	
<b>26325</b>	<b>Wie viele dieser Personen oder deren Eltern stammen aus dem gleichen Land wie Sie selbst: keine, eine oder beide?</b>
Bedingung: if (h_skrrmig = 3 & h_migra = 1)	
<b>26325</b>	<b>Wie viele dieser Personen oder deren Eltern stammen aus dem gleichen Land wie Sie selbst? Sind das keine, fast keine, weniger als die Hälfte, ungefähr die Hälfte, mehr als die Hälfte, fast alle oder alle?</b>
Bedingung: if (h_skrrmig = 1 & (h_migra = 2 OR h_migra=3 OR h_migra=4))	
<b>26325</b>	<b>Stammt diese Person oder deren Eltern aus dem gleichen Land wie Ihre eigenen Eltern?</b>
Bedingung: if (h_skrrmig = 2 & (h_migra = 2 OR h_migra=3 OR h_migra=4))	
<b>26325</b>	<b>Wie viele dieser Personen oder deren Eltern stammen aus dem gleichen Land wie Ihre eigenen Eltern: keine, eine oder beide?</b>
Bedingung: if (h_skrrmig = 3 & (h_migra = 2 OR h_migra=3 OR h_migra=4))	
<b>26325</b>	<b>Wie viele dieser Personen oder deren Eltern stammen aus dem gleichen Land wie Ihre eigenen Eltern? Sind das keine, fast keine, weniger als die Hälfte, ungefähr die Hälfte, mehr als die Hälfte, fast alle oder alle?</b>
Bedingung: if (h_skrrmig = 1 & h_migra = 5)	
<b>26325</b>	<b>Stammt diese Person oder deren Eltern aus einem der Herkunftsländer Ihrer eigenen Eltern?</b>
Bedingung: if (h_skrrmig = 2 & h_migra = 5)	
<b>26325</b>	<b>Wie viele dieser Personen oder deren Eltern stammen aus einem der Herkunftsländer Ihrer eigenen Eltern: keine, eine oder beide?</b>
Bedingung: if (h_skrrmig = 3 & h_migra = 5)	
<b>26325</b>	<b>Wie viele dieser Personen oder deren Eltern stammen aus einem der Herkunftsländer Ihrer eigenen Eltern? Sind das keine, fast keine, weniger als die Hälfte, ungefähr die Hälfte, mehr als die Hälfte, fast alle oder alle?</b>
<i>Wenn die genannten Personen oder mindestens ein Elternteil der genannten Person(en) aus demselben Herkunftsland stammen wie der Befragte selbst, bitte den Anteil bzw. die Anzahl dieser Personen eintragen.</i>	
nein / keine [1]	<input type="checkbox"/>
fast keine [2]	<input type="checkbox"/>
weniger als die Hälfte [3]	<input type="checkbox"/>
eine / ungefähr die Hälfte [4]	<input type="checkbox"/>
mehr als die Hälfte [5]	<input type="checkbox"/>
fast alle [6]	<input type="checkbox"/>
ja / beide / alle [7]	<input type="checkbox"/>
Angabe verweigert [-97]	<input type="checkbox"/>
weiß nicht [-98]	<input type="checkbox"/>
goto 26325Z	

## 2 Welle 14: Erwachsene CATI (ID 1063)

if (h\_skrrmig = 1) 1: nein  
 if (h\_skrrmig = 2, 3) 1: keine  
 if (h\_skrrmig = 3) 2: fast keine  
 if (h\_skrrmig = 3) 3: weniger als die Hälfte  
 if (h\_skrrmig = 2) 4: eine  
 if (h\_skrrmig = 3) 4: ungefähr die Hälfte  
 if (h\_skrrmig = 3) 5: mehr als die Hälfte  
 if (h\_skrrmig = 3) 6: fast alle  
 if (h\_skrrmig = 1) 7: ja  
 if (h\_skrrmig = 2) 7: beide  
 if (h\_skrrmig = 3) 7: alle

### Variablen

t32552g	Sozialkapital - Referenz Job - gleiches Herkunftsland	pTarget
---------	---	---------

### Jobmerkmale

**26710** Im Folgenden lese ich Ihnen einige Aussagen zu Aspekten Ihrer Tätigkeit als <h\_etauswahl> vor. Inwiefern stimmen Sie diesen Aussagen zu, wenn Sie an diese Tätigkeit denken?

**Ich habe gute Chancen, beruflich aufzusteigen.**

Vorgaben vorlesen.

stimme gar nicht zu [1] ☐

stimme eher nicht zu [2] ☐

teils/teils [3] ☐

stimme eher zu [4] ☐

stimme voll und ganz zu [5] ☐

trifft nicht zu [-93] ☐

Angabe verweigert [-97] ☐

weiß nicht [-98] ☐

goto 26711

### Variablen

t515030	Jobmerkmal: Chance beruflicher Aufstieg	pTarget
---------	---	---------

<b>26711 [NCS] Inwiefern stimmen Sie diesen Aussagen zu, wenn Sie an Ihre Tätigkeit als &lt;h_etauswahl&gt; denken?</b>		
<b>Ich habe für mich angenehme Arbeitszeiten.</b>		
<i>Vorgaben vorlesen.</i>		
stimme gar nicht zu [1]	<input type="checkbox"/>	
stimme eher nicht zu [2]	<input type="checkbox"/>	
teils/teils [3]	<input type="checkbox"/>	
stimme eher zu [4]	<input type="checkbox"/>	
stimme voll und ganz zu [5]	<input type="checkbox"/>	
trifft nicht zu [-93]	<input type="checkbox"/>	
Angabe verweigert [-97]	<input type="checkbox"/>	
weiß nicht [-98]	<input type="checkbox"/>	
goto 26712		
<b>Variablen</b>		
t515031	Jobmerkmal: angenehme Arbeitszeiten	pTarget

<b>26712 [NCS] Inwiefern stimmen Sie diesen Aussagen zu, wenn Sie an Ihre Tätigkeit als &lt;h_etauswahl&gt; denken?</b>		
<b>In meiner Tätigkeit habe ich die Möglichkeit, Beruf und Familie gut miteinander zu vereinbaren.</b>		
<i>Vorgaben bei Bedarf vorlesen.</i>		
stimme gar nicht zu [1]	<input type="checkbox"/>	
stimme eher nicht zu [2]	<input type="checkbox"/>	
teils/teils [3]	<input type="checkbox"/>	
stimme eher zu [4]	<input type="checkbox"/>	
stimme voll und ganz zu [5]	<input type="checkbox"/>	
trifft nicht zu [-93]	<input type="checkbox"/>	
Angabe verweigert [-97]	<input type="checkbox"/>	
weiß nicht [-98]	<input type="checkbox"/>	
goto 26713		
<b>Variablen</b>		
t515032	Jobmerkmal: Chance Vereinbarkeit Beruf-Familie	pTarget


<b>26713 [NCS] Inwiefern stimmen Sie diesen Aussagen zu, wenn Sie an Ihre Tätigkeit als &lt;h_etauswahl&gt; denken?</b>		
<b>Ich habe eine hohe Arbeitsplatzsicherheit.</b>		
<<Vorgaben bei Bedarf vorlesen.>>		
stimme gar nicht zu [1]	<input type="checkbox"/>	
stimme eher nicht zu [2]	<input type="checkbox"/>	
teils/teils [3]	<input type="checkbox"/>	
stimme eher zu [4]	<input type="checkbox"/>	
stimme voll und ganz zu [5]	<input type="checkbox"/>	
trifft nicht zu [-93]	<input type="checkbox"/>	
Angabe verweigert [-97]	<input type="checkbox"/>	
weiß nicht [-98]	<input type="checkbox"/>	
goto 26714		
<b>Variablen</b>		
t515033	Jobmerkmal: hohe Arbeitsplatzsicherheit	pTarget


<b>26714 [NCS] Inwiefern stimmen Sie diesen Aussagen zu, wenn Sie an Ihre Tätigkeit als &lt;h_etauswahl&gt; denken?</b>		
<b>Ich werde gut bezahlt.</b>		
Vorgaben bei Bedarf vorlesen.		
stimme gar nicht zu [1]	<input type="checkbox"/>	
stimme eher nicht zu [2]	<input type="checkbox"/>	
teils/teils [3]	<input type="checkbox"/>	
stimme eher zu [4]	<input type="checkbox"/>	
stimme voll und ganz zu [5]	<input type="checkbox"/>	
trifft nicht zu [-93]	<input type="checkbox"/>	
Angabe verweigert [-97]	<input type="checkbox"/>	
weiß nicht [-98]	<input type="checkbox"/>	
goto 26715		
<b>Variablen</b>		
t515034	Jobmerkmal: gute Bezahlung	pTarget

<b>26715 [NCS] Inwiefern stimmen Sie diesen Aussagen zu, wenn Sie an Ihre Tätigkeit als &lt;h_etauswahl&gt; denken?</b>		
<b>Die Anforderungen der Tätigkeit stimmen mit meinen eigenen Fähigkeiten überein.</b>		
<i>Vorgaben bei Bedarf vorlesen.</i>		
stimme gar nicht zu [1]	<input type="checkbox"/>	
stimme eher nicht zu [2]	<input type="checkbox"/>	
teils/teils [3]	<input type="checkbox"/>	
stimme eher zu [4]	<input type="checkbox"/>	
stimme voll und ganz zu [5]	<input type="checkbox"/>	
trifft nicht zu [-93]	<input type="checkbox"/>	
Angabe verweigert [-97]	<input type="checkbox"/>	
weiß nicht [-98]	<input type="checkbox"/>	
goto 26716		
<b>Variablen</b>		
t515035	Jobmerkmal: Übereinstimmung Anforderungen mit Fähigkeiten	pTarget

<b>26716 [NCS] Inwiefern stimmen Sie diesen Aussagen zu, wenn Sie an Ihre Tätigkeit als &lt;h_etauswahl&gt; denken?</b>		
<b>Ich habe einen hohen Grad an Selbstständigkeit bzw. Selbstbestimmtheit.</b>		
<i>Vorgaben bei Bedarf vorlesen.</i>		
stimme gar nicht zu [1]	<input type="checkbox"/>	
stimme eher nicht zu [2]	<input type="checkbox"/>	
teils/teils [3]	<input type="checkbox"/>	
stimme eher zu [4]	<input type="checkbox"/>	
stimme voll und ganz zu [5]	<input type="checkbox"/>	
trifft nicht zu [-93]	<input type="checkbox"/>	
Angabe verweigert [-97]	<input type="checkbox"/>	
weiß nicht [-98]	<input type="checkbox"/>	
goto 26717Z		
<b>Variablen</b>		
t515036	Jobmerkmal: hohe Selbstständigkeit bzw. Selbstbestimmtheit	pTarget

**SC4 SC6 26fET QS Digitalisierung der Arbeitswelt (Etappe 8) - Kurzmodul**

<b>[HILF] Text ausgewählte berufliche Tätigkeit</b>		
		
<hr/>		
Variablen		
th24539_O	Text ausgewählte berufliche Tätigkeit (HV h_etauswahl 65kJM (SC3)/26fET(SC4,SC6))	pTarget

<b>[HILF] Nummer der Erwerbsepisode der ausgewählten beruflichen Tätigkeit</b>		
		
<hr/>		
etnr (wenn etiz = 1)		
Variablen		
th14599_g1	Link zu spEmp (Bezugsepisode für Task-Items)	pTarget
th14599	Nummer der Erwerbsepisode der ausgewählten beruflichen Tätigkeit	pTarget

**Konstrukt 1 „Tätigkeit und Digitalisierung“**

<b>26812 Uns interessiert hierzu Ihre Einschätzung zu Ihrer Tätigkeit. Wie stark ist Ihre Tätigkeit als &lt;h_etauswahl&gt; von der Verwendung vernetzter digitaler Technologien geprägt?</b>		
sehr stark [1]	<input type="checkbox"/>	
stark [2]	<input type="checkbox"/>	
teils, teils [3]	<input type="checkbox"/>	
kaum [4]	<input type="checkbox"/>	
gar nicht [5]	<input type="checkbox"/>	
Angabe verweigert [-97]	<input type="checkbox"/>	
weiß nicht [-98]	<input type="checkbox"/>	
goto 26814Z		
Variablen		
th60001	Digitalisierung: Berufliche Prägung	pTarget

**Konstrukt 2 „Weiterentwicklungsbedarf“**

<b>26815</b> Im Folgenden lese ich Ihnen einige Aussagen vor. Inwiefern treffen diese Aussagen auf Ihre Tätigkeit als <h_etauswahl> zu?  Bei meiner Tätigkeit erfordern vernetzte digitale Technologien eine stetige Weiterentwicklung meiner Fähigkeiten. Trifft die Aussage auf Sie völlig zu, eher zu, teils/teils, eher nicht zu oder gar nicht zu?  <i>Einige Beispiele für vernetzte digitale Technologien sind Online-Plattformen, E-Mails, Tablets, Cloud-Dienste und sich selbst steuernde oder selbst-lernende Computersysteme.</i>		
trifft völlig zu [1]		<input type="checkbox"/>
trifft eher zu [2]		<input type="checkbox"/>
teils/teils [3]		<input type="checkbox"/>
trifft eher nicht zu [4]		<input type="checkbox"/>
trifft gar nicht zu [5]		<input type="checkbox"/>
keine Nutzung vernetzter digitaler Technologien [-95]		<input type="checkbox"/>
Angabe verweigert [-97]		<input type="checkbox"/>
weiß nicht [-98]		<input type="checkbox"/>
goto 26817Z		
Variablen		
th60003	Digitalisierung: Weiterentwicklungsbedarf	pTarget

### Konstrukt 3 „subjektive Auswirkung der Digitalisierung“

## 2 Welle 14: Erwachsene CATI (ID 1063)

<b>26818 In meiner Tätigkeit fühle ich mich durch vernetzte digitale Technologien zunehmend fremdbestimmt.</b>		
<i>Vorgaben bei Bedarf vorlesen. Einige Beispiele für vernetzte digitale Technologien sind Online-Plattformen, E-Mails, Tablets, Cloud-Dienste und sich selbst steuernde oder selbst-lernende Computersysteme.</i>		
trifft völlig zu [1]	<input type="checkbox"/>	
trifft eher zu [2]	<input type="checkbox"/>	
teils/teils [3]	<input type="checkbox"/>	
trifft eher nicht zu [4]	<input type="checkbox"/>	
trifft gar nicht zu [5]	<input type="checkbox"/>	
keine Nutzung vernetzter digitaler Technologien [-95]	<input type="checkbox"/>	
Angabe verweigert [-97]	<input type="checkbox"/>	
weiß nicht [-98]	<input type="checkbox"/>	
goto 26819		
Variablen		
th60005	Digitalisierung: Fremdbestimmung	pTarget

<b>26819 Bei meiner Tätigkeit erhalte ich durch vernetzte digitale Technologien häufig zu viele Informationen auf einmal.</b>		
<i>Vorgaben bei Bedarf vorlesen. Einige Beispiele für vernetzte digitale Technologien sind Online-Plattformen, E-Mails, Tablets, Cloud-Dienste und sich selbst steuernde oder selbst-lernende Computersysteme.</i>		
trifft völlig zu [1]	<input type="checkbox"/>	
trifft eher zu [2]	<input type="checkbox"/>	
teils/teils [3]	<input type="checkbox"/>	
trifft eher nicht zu [4]	<input type="checkbox"/>	
trifft gar nicht zu [5]	<input type="checkbox"/>	
keine Nutzung vernetzter digitaler Technologien [-95]	<input type="checkbox"/>	
Angabe verweigert [-97]	<input type="checkbox"/>	
weiß nicht [-98]	<input type="checkbox"/>	
goto 26833Z		
Variablen		
th60006	Digitalisierung: Informationsmenge	pTarget

### Konstrukt 1 „Tätigkeit und Digitalisierung“ Teil Automatisierung



**26834**    **Bislang ging es bei unseren Fragen zur Digitalisierung ja hauptsächlich um den Einsatz vernetzter digitaler Technologien.**  
**Wir interessieren uns aber auch für einen anderen Aspekt: !!die Automatisierung von Arbeitsprozessen!!.** Damit meinen wir den Einsatz von Computer-Systemen, die Arbeitsprozesse weitgehend selbstständig bestimmen, bewerten oder optimieren, indem sie eigene Entscheidungen treffen.  
**Wie ist das bei Ihnen? Wie stark sind die Arbeitsprozesse an !!!hrem Arbeitsplatz!! automatisiert?**

sehr stark [1]	<input type="checkbox"/>
stark [2]	<input type="checkbox"/>
teils, teils [3]	<input type="checkbox"/>
kaum [4]	<input type="checkbox"/>
gar nicht [5]	<input type="checkbox"/>
Angabe verweigert [-97]	<input type="checkbox"/>
weiß nicht [-98]	<input type="checkbox"/>
goto 26838Z	

Variablen		
th60007	Automatisierung: Berufliche Prägung	pTarget

## **27AL - Arbeitslosigkeit**

**[HILF] Hilfsvariable: Person ist derzeit erwerbstätig**

ja [1]	<input type="checkbox"/>
nein [0]	<input type="checkbox"/>

Variablen		
t779001	Hilfsvariable: Person ist derzeit erwerbstätig	pTarget

## **Beginn der Arbeitslosigkeitsepisodenschleife**

## 2 Welle 14: Erwachsene CATI (ID 1063)

<b>27103 [AUTO] Episodenmodus</b>	
neu aufgenommene Episode im Panel [2]	<input type="checkbox"/>
aufgesetzte Episode im Panel [3]	<input type="checkbox"/>
im X-Modul ergänzt [4]	<input type="checkbox"/>
<p>if (27103 = 2, 4) goto 27107          if (27103 = 3) goto 27103P1</p> <p>autoif (30300 &lt;&gt; 8 &amp; 27101a &lt; 27106) 27103 = 2          autoif (30300 &lt;&gt; 8 &amp; 27101a &gt;= 27106) 27103 = 3          autoif (30300 = 8) 27103 = 4</p>	

Variablen		
ts25300	Episodenmodus	spUnemp

Bedingung: if (27106 = 1 & 27103 <> 4)	
<b>27107 Von wann bis wann waren Sie das erste Mal arbeitslos?</b>	
Bedingung: if (27106 > 1 OR 27103 = 4)	
<b>27107 Von wann bis wann war das?</b>	
<p>Erinnert sich ZP nur an Jahreszeiten, bitte folgende Nummern eingeben:          21 = Jahresanfang/Winter,          24 = Frühjahr/Ostern,          27 = Jahresmitte/Sommer,          30 = Herbst,          32 = Jahresende</p>	
_ _  von Monat	
Angabe verweigert [-97]	<input type="checkbox"/>
weiß nicht [-98]	<input type="checkbox"/>
Range: 0 - 12	
_ _ _ _  Jahr	
Angabe verweigert [-97]	<input type="checkbox"/>
weiß nicht [-98]	<input type="checkbox"/>
Range: 0 - 9,999	
goto 27108	

Variablen		
ts2511m	Startmonat Arbeitslosigkeitsepisode	spUnemp
ts2511y	Startjahr Arbeitslosigkeitsepisode	spUnemp
ts2511m_g1	Prüfmodul: Startdatum (Monat, ediert)	spUnemp
ts2511y_g1	Prüfmodul: Startdatum (Jahr, ediert)	spUnemp

Bedingung: if (27103 = 2, 4)

### 27108 (Bis wann waren Sie arbeitslos?)

Bedingung: if (i27103 = 3)

### 27108 Bis wann waren Sie arbeitslos?

Erinnert sich ZP nur an Jahreszeiten, bitte folgende Nummern eingeben:

21 = Jahresanfang/Winter,

24 = Frühjahr/Ostern,

27 = Jahresmitte/Sommer,

30 = Herbst,

32 = Jahresende

|\_|\_|\_| Monat

bis heute [-5] ☐

Angabe verweigert [-97] ☐

weiß nicht [-98] ☐

Range: 0 - 99

|\_|\_|\_|\_| Jahr

bis heute [-5] ☐

Angabe verweigert [-97] ☐

weiß nicht [-98] ☐

Range: 1,900 - 9,999

if (h\_dauertan = 2) goto 27109

if ((h\_dauertan = 1, 3, 4) & (27103 = 2, 4)) goto 27110

if ((h\_dauertan = 1, 3, 4) & 27103 = 3) goto 27112

autoif (27108 = -5) h\_dauertan = 1

autoif (27108 = 20102(intm/intj)) h\_dauertan = 2

autoif (27108 > 0 & 27108 < 20102(intm/intj)) h\_dauertan = 3

autoif (27108 = -97, -98) h\_dauertan = 4

autoif (27108 = -5) 27109 = 1

autoif (27108 = -5) 27108 = 20102(intm/intj)

### Variablen

ts2512m	Endmonat Arbeitslosigkeitsepisode	spUnemp
ts2512y	Endjahr Arbeitslosigkeitsepisode	spUnemp
ts2512m_g1	Prüfmodul: Enddatum (Monat, ediert)	spUnemp
ts2512y_g1	Prüfmodul: Enddatum (Jahr, ediert)	spUnemp

<b>27109 Sind Sie derzeit noch arbeitslos?</b>	
ja [1]	<input type="checkbox"/>
nein [2]	<input type="checkbox"/>
Angabe verweigert [-97]	<input type="checkbox"/>
weiß nicht [-98]	<input type="checkbox"/>
if (27103 = 2, 4) goto 27110 if (27103 = 3) goto 27112  autoif (27109 = 1) h_dauertan = 1	

Variablen		
ts2512c	Andauern der Arbeitslosigkeit	spUnemp
ts2512c_g1	Prüfmodul: Episode dauert an (ediert)	spUnemp

Bedingung: if (27107 <> -97, -98)	
<b>27110 Haben Sie sich gleich am Anfang dieser Arbeitslosigkeit, also im &lt;27107 &gt;, arbeitslos oder arbeitssuchend gemeldet?</b>	
Bedingung: if (27107 = -97, -98)	
<b>27110 Haben Sie sich gleich am Anfang dieser Arbeitslosigkeit arbeitslos oder arbeitssuchend gemeldet?</b>	
ja [1]	<input type="checkbox"/>
nein [2]	<input type="checkbox"/>
Angabe verweigert [-97]	<input type="checkbox"/>
weiß nicht [-98]	<input type="checkbox"/>
if (27110 = 1) goto 27111 if (27110 = 2, -97, -98) goto 27112	

Variablen		
ts25201	Meldung der Arbeitslosigkeit gleich zu Beginn	spUnemp

**27111 Haben Sie gleich am Anfang, also im <27107>, Arbeitslosengeld (auch Unterhaltsgeld, Arbeitslosengeld 1), Arbeitslosengeld 2 (z. B. durch Hartz IV) oder keine solche Unterstützung vom Arbeitsamt bekommen?**

*Falls ALG1 und ALG2 gezahlt werden, ALG1 eintragen! Das "Arbeitslosengeld bei beruflicher Weiterbildung" wird dem Arbeitslosengeld/ Unterhaltsgeld zugeordnet! Statt Arbeitsamt kann auch "Agentur für Arbeit", "ARGE" oder "Jobcenter" genannt sein.*

Arbeitslosengeld (auch Unterhaltsgeld, Arbeitslosengeld 1) [1]	<input type="checkbox"/>
Arbeitslosengeld 2 (z. B. durch Hartz IV) [2]	<input type="checkbox"/>
keine solche Unterstützung vom Arbeitsamt [4]	<input type="checkbox"/>
Angabe verweigert [-97]	<input type="checkbox"/>
weiß nicht [-98]	<input type="checkbox"/>
goto 27112	

Variablen		
ts25202	Erhalt von Arbeitslosengeld oder -hilfe zu Beginn	spUnemp

Bedingung: if (h\_dauertan = 1)

**27112 Sind Sie derzeit arbeitslos oder arbeitssuchend gemeldet?**

Bedingung: if (h\_dauertan = 2, 3)

**27112 Waren Sie am Ende, also im <27108>, arbeitslos oder arbeitssuchend gemeldet?**

Bedingung: if (h\_dauertan = 4)

**27112 Waren Sie am Ende arbeitslos oder arbeitssuchend gemeldet?**

ja [1]	<input type="checkbox"/>
nein [2]	<input type="checkbox"/>
Angabe verweigert [-97]	<input type="checkbox"/>
weiß nicht [-98]	<input type="checkbox"/>
if (27112 = 1) goto 27113 if (27112 = 2, -97, -98) goto 27114	

Variablen		
ts25203	gemeldete Arbeitslosigkeit derzeit/zu Ende	spUnemp

Bedingung: if (h_dauertan = 1)		
<b>27113    Bekommen Sie derzeit Arbeitslosengeld (auch Unterhaltsgeld, Arbeitslosengeld 1), Arbeitslosengeld 2 (z. B. durch Hartz IV) oder keine solche Unterstützung vom Arbeitsamt?</b>		
Bedingung: if (h_dauertan > 1)		
<b>27113    Haben Sie am Ende, also im &lt;27108 &gt;, Arbeitslosengeld (auch Unterhaltsgeld, Arbeitslosengeld 1), Arbeitslosengeld 2 (z. B. durch Hartz IV) oder keine solche Unterstützung vom Arbeitsamt bekommen?</b>		
Arbeitslosengeld (auch Unterhaltsgeld, Arbeitslosengeld 1) [1]	<input type="checkbox"/>	
Arbeitslosengeld 2 (z. B. durch Hartz IV) [2]	<input type="checkbox"/>	
keine solche Unterstützung vom Arbeitsamt [4]	<input type="checkbox"/>	
Angabe verweigert [-97]	<input type="checkbox"/>	
weiß nicht [-98]	<input type="checkbox"/>	
goto 27114		
Variablen		
ts25204	Erhalt von Arbeitslosengeld oder -hilfe derzeit/zu Ende	spUnemp

Bedingung: if ((27103 = 2, 4) & (h_dauertan = 2, 3) & (27107 <> -97, -98))		
<b>27114 Wenn Sie jetzt einmal schätzen, wie oft haben Sie sich während Ihrer Arbeitslosigkeit vom &lt;27107&gt; bis &lt;27108&gt; auf eine Stelle beworben?</b>		
Bedingung: if ((27103 = 2, 4) & (h_dauertan = 2, 3, 4) & ((27107 = -97, -98) OR (27108 = -97, -98)))		
<b>27114 Wenn Sie jetzt einmal schätzen, wie oft haben Sie sich während Ihrer Arbeitslosigkeit auf eine Stelle beworben?</b>		
Bedingung: if ((27103 = 2, 4) & h_dauertan = 1 & (27107 <> -97, -98))		
<b>27114 Wenn Sie jetzt einmal schätzen, wie oft haben Sie sich während Ihrer Arbeitslosigkeit vom &lt;27107&gt; bis heute auf eine Stelle beworben?</b>		
Bedingung: if ((27103 = 2, 4) & h_dauertan = 1 & (27107 = -97, -98))		
<b>27114 Wenn Sie jetzt einmal schätzen, wie oft haben Sie sich während Ihrer Arbeitslosigkeit bis heute auf eine Stelle beworben?</b>		
Bedingung: if ((27103 = 3) & (h_dauertan = 2, 3) & (27108 <> -97, -98))		
<b>27114 Wenn Sie jetzt einmal schätzen, wie oft haben Sie sich während Ihrer Arbeitslosigkeit seit unserem letzten Interview im &lt;20101P3(intmPRE / intjPRE)&gt; bis &lt;27108&gt; auf eine Stelle beworben?</b>		
Bedingung: if ((27103 = 3) & (h_dauertan = 2, 3, 4) & (27108 = -97, -98))		
<b>27114 Wenn Sie jetzt einmal schätzen, wie oft haben Sie sich während dieser Arbeitslosigkeit seit unserem letzten Interview im &lt;20101P3(intmPRE / intjPRE)&gt; auf eine Stelle beworben?</b>		
Bedingung: if ((27103 = 3) & h_dauertan = 1)		
<b>27114 Wenn Sie jetzt einmal schätzen, wie oft haben Sie sich während Ihrer Arbeitslosigkeit seit unserem letzten Interview im &lt;20101P3(intmPRE / intjPRE)&gt; bis heute auf eine Stelle beworben?</b>		
Anzahl erfassen, notfalls schätzen lassen.		
_ _ _  Anzahl Bewerbungen		
Angabe verweigert [-97]		<input type="checkbox"/>
weiß nicht [-98]		<input type="checkbox"/>
Range: 0 - 999		
goto 27115		
Variablen		
ts25205	Anzahl Stellenbewerbungen	spUnemp

Bedingung: if ((27103 = 2, 4) & (h_dauertan = 2, 3) & (27107 <> -97, -98))		
<b>27115 Wurden Sie während Ihrer Arbeitslosigkeit vom &lt;27107&gt; bis &lt;27108&gt; irgendwann einmal zu einem Vorstellungsgespräch eingeladen?</b>		
Bedingung: if ((27103 = 2, 4) & (h_dauertan = 2, 3, 4) & ((27107 = -97, -98) OR (27108 = -97, -98)))		
<b>27115 Wurden Sie während Ihrer Arbeitslosigkeit irgendwann einmal zu einem Vorstellungsgespräch eingeladen?</b>		
Bedingung: if ((27103 = 2, 4) & h_dauertan = 1 & (27107 <> -97, -98))		
<b>27115 Wurden Sie während Ihrer Arbeitslosigkeit vom &lt;27107&gt; bis heute irgendwann einmal zu einem Vorstellungsgespräch eingeladen?</b>		
Bedingung: if ((27103 = 2, 4) & h_dauertan = 1 & (27107 = -97, -98))		
<b>27115 Wurden Sie während Ihrer Arbeitslosigkeit bis heute irgendwann einmal zu einem Vorstellungsgespräch eingeladen?</b>		
Bedingung: if ((27103 = 3) & (h_dauertan = 2, 3) & (27108 <> -97, -98))		
<b>27115 Wurden Sie während dieser Arbeitslosigkeit zwischen unserem letzten Interview im &lt;20101P3(intmPRE / intjPRE)&gt; bis &lt;27108&gt; irgendwann einmal zu einem Vorstellungsgespräch eingeladen?</b>		
Bedingung: if ((27103 = 3) & (h_dauertan = 2, 3, 4) & (27108 = -97, -98))		
<b>27115 Wurden Sie während dieser Arbeitslosigkeit seit unserem letzten Interview im &lt;20101P3(intmPRE / intjPRE)&gt; irgendwann einmal zu einem Vorstellungsgespräch eingeladen?</b>		
Bedingung: if ((27103 = 3) & h_dauertan = 1)		
<b>27115 Wurden Sie während dieser Arbeitslosigkeit seit unserem letzten Interview im &lt;20101P3(intmPRE / intjPRE)&gt; bis heute irgendwann einmal zu einem Vorstellungsgespräch eingeladen?</b>		
ja [1]	<input type="checkbox"/>	
nein [2]	<input type="checkbox"/>	
Angabe verweigert [-97]	<input type="checkbox"/>	
weiß nicht [-98]	<input type="checkbox"/>	
if (27115 = 1) goto 27116 if (27115 = 2, -97, -98) goto 27117		
Variablen		
ts25206	Einladung zu Vorstellungsgesprächen	spUnemp



<b>27116 Und wie oft sind Sie in dieser Zeit zu Vorstellungsgesprächen gegangen?</b>		
<i>Anzahl erfassen, notfalls schätzen lassen.</i>		
_ _ _  Anzahl Vorstellungsgespräche		
Angabe verweigert [-97]		<input type="checkbox"/>
weiß nicht [-98]		<input type="checkbox"/>
Range: 0 - 999		
goto 27117		
Variablen		
ts25207	Anzahl Vorstellungsgespräche	spUnemp

Bedingung: if ((27103 = 2, 4) & (h_dauertan = 2, 3) & (27107 <> -97, -98))		
<b>27117 Nun geht es um Ihre berufliche Fortbildung während dieser Arbeitslosigkeit. Haben Sie während dieser Zeit von &lt;27107&gt; bis &lt;27108&gt; Lehrgänge oder Kurse besucht, von denen Sie bisher noch nicht berichtet haben?</b>		
Bedingung: if ((27103 = 2, 4) & (h_dauertan = 2, 3, 4) & ((27107 = -97, -98) OR (27108 = -97, -98)))		
<b>27117 Nun geht es um Ihre berufliche Fortbildung während dieser Arbeitslosigkeit. Haben Sie während dieser Zeit Lehrgänge oder Kurse besucht, von denen Sie bisher noch nicht berichtet haben?</b>		
Bedingung: if ((27103 = 2, 4) & h_dauertan = 1 & (27107 <> -97, -98))		
<b>27117 Nun geht es um Ihre berufliche Fortbildung während dieser Arbeitslosigkeit. Haben Sie während dieser Zeit von &lt;27107&gt; bis heute Lehrgänge oder Kurse besucht, von denen Sie bisher noch nicht berichtet haben?</b>		
Bedingung: if ((27103 = 2, 4) & h_dauertan = 1 & (27107 = -97, -98))		
<b>27117 Nun geht es um Ihre berufliche Fortbildung während dieser Arbeitslosigkeit. Haben Sie während dieser Zeit bis heute Lehrgänge oder Kurse besucht, von denen Sie bisher noch nicht berichtet haben?</b>		
Bedingung: if ((27103 = 3) & (h_dauertan = 2, 3) & (27108 <> -97, -98))		
<b>27117 Nun geht es um Ihre berufliche Fortbildung während dieser Arbeitslosigkeit. Haben Sie seit dem letzten Interview im &lt;20101P3(intmPRE / intjPRE)&gt; bis &lt;27108&gt; Lehrgänge oder Kurse besucht, von denen Sie bisher noch nicht berichtet haben?</b>		
Bedingung: if ((27103 = 3) & (h_dauertan = 2, 3, 4) & (27108 = -97, -98))		
<b>27117 Nun geht es um Ihre berufliche Fortbildung während dieser Arbeitslosigkeit. Haben Sie seit dem letzten Interview im &lt;20101P3(intmPRE / intjPRE)&gt; Lehrgänge oder Kurse besucht, von denen Sie bisher noch nicht berichtet haben?</b>		
Bedingung: if ((27103 = 3) & h_dauertan = 1)		
<b>27117 Nun geht es um Ihre berufliche Fortbildung während dieser Arbeitslosigkeit. Haben Sie seit dem letzten Interview im &lt;20101P3(intmPRE / intjPRE)&gt; bis heute Lehrgänge oder Kurse besucht, von denen Sie bisher noch nicht berichtet haben?</b>		
ja [1]	<input type="checkbox"/>	
nein [2]	<input type="checkbox"/>	
Angabe verweigert [-97]	<input type="checkbox"/>	
weiß nicht [-98]	<input type="checkbox"/>	
goto 27118		
Variablen		
ts25208	Besuch von Lehrgängen/Kursen während der Arbeitslosigkeit	spUnemp

<b>27118 Und haben Sie während dieser Zeit an vom Arbeitsamt (Arbeitsagentur, Jobcenter) finanzierten oder geförderten Programmen oder Maßnahmen zur beruflichen Fortbildung teilgenommen, von denen Sie bisher noch nicht berichtet haben?</b>		
ja [1]	<input type="checkbox"/>	
nein [2]	<input type="checkbox"/>	
Angabe verweigert [-97]	<input type="checkbox"/>	
weiß nicht [-98]	<input type="checkbox"/>	
<pre> if (h_kurs = 1) goto 35100Z if (h_kurs = 0) goto 27118Z  autoif (27118 = 1 OR 27117 = 1) h_kurs = 1 autoif ((27118 = 2, -97, -98) &amp; (27117 = 2, -97, -98)) h_kurs = 0 autoif (h_kurs = 1) h_kursherk = 27106 autoif (h_kurs = 1 &amp; 27107 &gt;= 20101P3(intmPRE / intjPRE)) h_kursstart = 27107 autoif (h_kurs = 1 &amp; 27107 &lt; 20101P3(intmPRE / intjPRE)) h_kursstart = 20101P3(intmPRE / intjPRE) autoif (h_kurs = 1) h_kursende = 27108 autoif (h_kurs = 1) h_kursdaueran = 27109 autoif (h_kurs = 1) h_kursaktiv = 27 </pre>		
Variablen		
ts25209	Teilnahme an von Arbeitsagentur finanz. Programmen zur beruflichen Fortbildung	spUnemp

### ENDE der Arbeitslosigkeitsepisodenschleife BEGINN Querschnitt: Sozialkapital Arbeitsmarkt

Bedingung: if (h_erwerb = 0)		
<b>27201 Nun geht es um Ihre aktuelle Situation. Haben Sie in den letzten vier Wochen eine Arbeitsstelle, Lehrstelle oder bezahlte Tätigkeit gesucht?</b>		
Bedingung: if (h_erwerb = 1)		
<b>27201 Nun geht es um Ihre aktuelle Situation. Haben Sie in den letzten vier Wochen eine andere oder weitere Arbeitsstelle, Lehrstelle oder bezahlte Tätigkeit gesucht?</b>		
ja [1]	<input type="checkbox"/>	
nein [2]	<input type="checkbox"/>	
Angabe verweigert [-97]	<input type="checkbox"/>	
weiß nicht [-98]	<input type="checkbox"/>	
<pre> if (27201 = 1 &amp; h_erwerb = 0) goto 27202 if ((27201 = 1 &amp; h_erwerb = 1) OR (27201 = 2, -97, -98)) goto 27202Z </pre>		
Variablen		
th09211	Arbeitssuche letzte 4 Wochen	pTarget

<b>27202</b>	<b>Wenn Ihnen eine Tätigkeit angeboten würde, könnten Sie diese neue Tätigkeit innerhalb von zwei Wochen aufnehmen?</b>	
ja [1]	<input type="checkbox"/>	
nein [2]	<input type="checkbox"/>	
Angabe verweigert [-97]	<input type="checkbox"/>	
weiß nicht [-98]	<input type="checkbox"/>	
goto 27202Z		
Variablen		
th09212	Verfügbarkeit	pTarget

### **28PA SC6 Partner**

<b>28406</b>	<b>Nun komme ich zu Ihrer Familie. Haben oder hatten Sie seit dem letzten Interview im &lt;20101P3(intmPRE/intjPRE)&gt; eine feste Partnerin oder einem einen festen Partner?</b>	
ja [1]	<input type="checkbox"/>	
nein [2]	<input type="checkbox"/>	
Angabe verweigert [-97]	<input type="checkbox"/>	
weiß nicht [-98]	<input type="checkbox"/>	
if (28406 = 1) goto 28108Z if (28406 = 2, -97, -98) goto 28602Z		
Variablen		
t733030	Intro Zusammenwohnen mit Partner/in	pTarget

### **BEGINN der Partnerschleife**

[HILF] Status der Beziehung zum Partner	
verheiratet, zusammen [1]	<input type="checkbox"/>
verheiratet, getrennt [2]	<input type="checkbox"/>
in Lebenspartnerschaft, zusammen [3]	<input type="checkbox"/>
in Lebenspartnerschaft, getrennt [4]	<input type="checkbox"/>
unverheiratet [5]	<input type="checkbox"/>
Scheidung, Aufhebung der Lebenspartnerschaft, Ende der Partnerschaft [6]	<input type="checkbox"/>
Partner/in verstorben [7]	<input type="checkbox"/>

Variablen		
th28000	Status der Beziehung zum Partner	spPartner

[HILF] Lebt mit Partner in einem Haushalt	
ja [1]	<input type="checkbox"/>
nein [2]	<input type="checkbox"/>

Variablen		
th32299	Lebt mit Partner in einem Haushalt	spPartner

28102 [AUTO] Episodenmodus	
neu aufgenommene Episode im Panel [2]	<input type="checkbox"/>
aufgesetzte Episode im Panel [3]	<input type="checkbox"/>
<p><i>if (28102 = 2) goto 28109</i>  <i>if (28102 = 3) goto 28102P1</i></p> <p><i>autoif (28101a &lt; 28108) 28102 = 2</i>  <i>autoif (28101a &gt;= 28108) 28102 = 3</i></p>	

Variablen		
th32357	Episodenmodus	spPartnerCohab

## 2 Welle 14: Erwachsene CATI (ID 1063)

<b>28110 [NCS] Und &lt;28109&gt; ist männlich oder weiblich?</b>	
<i>Nur bei Unklarheit nachfragen!</i>	
männlich [1]	<input type="checkbox"/>
weiblich [2]	<input type="checkbox"/>
Angabe verweigert [-97]	<input type="checkbox"/>
weiß nicht [-98]	<input type="checkbox"/>
goto 28200	

Variablen		
ts31203	Geschlecht des/der Partners/in	spPartnerCohab

<b>28200 Wann wurde &lt;28109&gt; geboren? Nennen Sie mir bitte Monat und Jahr!</b>	
<i>&lt;&lt;Falls die Zielperson sich nur an Jahreszeiten erinnert, bitte folgende Nummern eingeben: 21: Jahresanfang/Winter, 24: Frühjahr/Ostern, 27: Jahresmitte/Sommer, 30: Herbst, 32: Jahresende&gt;&gt;</i>	
_ _ _  Monat	
Angabe verweigert [-97]	<input type="checkbox"/>
weiß nicht [-98]	<input type="checkbox"/>
Range: 1 - 12	
_ _ _ _  Jahr	
Angabe verweigert [-97]	<input type="checkbox"/>
weiß nicht [-98]	<input type="checkbox"/>
Range: 1,900 - 9,999	
goto 28111	
28200(fpgebj) = 1900 to (20102(intj)), -97, -98	

Variablen		
ts3120m	Geburtsdatum (-monat/-jahr) Partner/in - Monat	spPartnerCohab
ts3120y	Geburtsdatum (-monat/-jahr) Partner/in - Jahr	spPartnerCohab

**28111 Wann begann Ihre Partnerschaft mit <28109>?**

Falls die Zielperson sich nur an Jahreszeiten erinnert, bitte folgende Nummern eingeben:

21=Jahresanfang/Winter,

24=Frühjahr/Ostern,

27=Jahresmitte/Sommer,

30=Herbst,

32=Jahresende

|\_|\_|\_| Monat

Angabe verweigert [-97]

☐

weiß nicht [-98]

☐

Range: 1 - 12

|\_|\_|\_|\_| Jahr

Angabe verweigert [-97]

☐

weiß nicht [-98]

☐

Range: 1,900 - 9,999

goto 28113

28111(fpstj) = (20106(gebj)) to (20102(intj)), -97, -98

**Variablen**

th2811m	Startmonat Partnerschaft	spPartner
th2811y	Startjahr Partnerschaft	spPartner

## 2 Welle 14: Erwachsene CATI (ID 1063)

Bedingung: if ((h_fpstat = 1, 3, 5) & 28108 = 1)		
<b>28401 Nun komme ich zu Ihrer Familie. In unserem letzten Interview im &lt;20101P3 (intmpRE/intjPRE)&gt; haben wir notiert, dass Sie damals in einer Partnerschaft mit &lt;28109&gt; waren.</b>		
Bedingung: if (h_fpstat = 1, 3, 5 & 28108 > 1)		
<b>28401 In unserem letzten Interview haben wir auch notiert, dass Sie damals in einer Partnerschaft mit &lt;28109&gt; waren.</b>		
Bedingung: if (h_fpstat = 2)		
<b>28401 Nun komme ich zu Ihrer Familie. In unserem letzten Interview im &lt;20101P3(intmpRE/intjPRE)&gt; haben wir notiert, dass Sie damals mit &lt;28109&gt; zwar verheiratet waren, jedoch nicht mehr in einer Partnerschaft waren.</b>		
Bedingung: if (h_fpstat = 4)		
<b>28401 Nun komme ich zu Ihrer Familie. In unserem letzten Interview im &lt;20101P3 (intmpRE/intjPRE)&gt; haben wir notiert, dass Sie damals mit &lt;28109&gt; zwar in einer eingetragenen Lebenspartnerschaft waren, jedoch nicht mehr in einer Partnerschaft.</b>		
ZP widerspricht NICHT [1]	<input type="checkbox"/>	
ZP widerspricht [2]	<input type="checkbox"/>	
Partner verstorben [3]	<input type="checkbox"/>	
if (28401 = 1 & (h_fpstat = 3, 5)) goto 28113 if (28401 = 1 & h_fpstat = 1) goto 28401a if (28401 = 1 & (h_fpstat = 2, 4)) goto 28401b if (28401 = 2) goto 28501Z if (28401 = 3) goto 28116  autoif (28401 = 2) h_aktpart = 0		
Variablen		
th32358	Episodenfortschreibung 1	spPartnerCohab

<b>28113 Haben Sie &lt;28109&gt; geheiratet?</b>		
ja [1]	<input type="checkbox"/>	
nein [2]	<input type="checkbox"/>	
Partner verstorben [3]	<input type="checkbox"/>	
Angabe verweigert [-97]	<input type="checkbox"/>	
weiß nicht [-98]	<input type="checkbox"/>	
if (28113 = 1) goto 28114 if (28113 = 2, -97, -98) goto 28401a if (28113 = 3) goto 28116  autoif (28113 = 1) h_fpstat = 1		
Variablen		
ts31410	Heirat	spPartner



**28114 Wann haben Sie <28109> geheiratet?**

Falls die Zielperson sich nur an Jahreszeiten erinnert, bitte folgende Nummern eingeben:

21: Jahresanfang/Winter,

24: Frühjahr/Ostern,

27: Jahresmitte/Sommer,

30: Herbst,

32: Jahresende

|\_|\_|\_| Monat

Angabe verweigert [-97]

☐

weiß nicht [-98]

☐

Range: 0 - 99

|\_|\_|\_|\_| Jahr

Angabe verweigert [-97]

☐

weiß nicht [-98]

☐

Range: 0 - 9,999

goto 28401a

28114(fphj) = (20106(gebj)) to (20102(intj)), -97, -98

**Variablen**

ts3141m	Heiratsmonat	spPartner
ts3141y	Heiratsjahr	spPartner

## 2 Welle 14: Erwachsene CATI (ID 1063)

<b>28401a Sind Sie derzeit noch mit &lt;28109&gt; zusammen?</b>		
<<Gemeint ist hier, ob die Partnerschaft derzeit noch besteht. Mögliche Gründe dafür, dass die Beziehung nicht mehr besteht, sind Scheidung bzw. Aufhebung der Lebenspartnerschaft, Trennung oder Tod. Sie werden nachfolgend aufgenommen.>>		
ja [1]	<input type="checkbox"/>	
nein [2]	<input type="checkbox"/>	
Partner verstorben [3]	<input type="checkbox"/>	
Angabe verweigert [-97]	<input type="checkbox"/>	
weiß nicht [-98]	<input type="checkbox"/>	
<pre> if (28401a = 1) goto 28119Z if (28401a = 2) goto 28117 if (28401a = 3) goto 28116 if ((28401a = -97, -98) &amp; (h_fpstat = 1 to 4)) goto 28401b if ((28401a = -97, -98) &amp; h_fpstat = 5, 6) goto 28119Z  autoif (28401a = 1) h_aktpart = 1 autoif (28401a = 2, 3, -97, -98) h_aktpart = 0 autoif ((28401a = 2, -97, -98) &amp; h_fpstat = 1) h_fpstat = 2 autoif ((28401a = 2, -97, -98) &amp; h_fpstat = 3) h_fpstat = 4 autoif ((28401a = 2, -97, -98) &amp; h_fpstat = 5) h_fpstat = 6 </pre>		
Variablen		
th2804b	Partnerschaft dauert an	spPartner

**28117 Bis wann waren Sie mit <28109> zusammen?**

Hier ist der Zeitpunkt des Endes der Partnerschaft gemeint.

Falls die Zielperson sich nur an Jahreszeiten erinnert, bitte folgende Nummern eingeben:

21: Jahresanfang/Winter,

24: Frühjahr/Ostern,

27: Jahresmitte/Sommer,

30: Herbst,

32: Jahresende

bis Monat | | | | | | |

Angabe verweigert [-97] ☐

weiß nicht [-98] ☐

Jahr | | | | | | |

Angabe verweigert [-97] ☐

weiß nicht [-98] ☐

if (h\_fpstat = 2, 4)) goto 28401b

if (h\_fpstat = 6) goto 28119Z

28117(fpstj) = (20106(gebj)) to (20102(intj)), -97, -98

**Variablen**

th2803m	Endmonat Partnerschaftsepisode	spPartner
th2803y	Endjahr Partnerschaftsepisode	spPartner

Bedingung: if (h\_fpstat = 2)

**28401b Besteht die Ehe mit <28109> weiterhin?**

Bedingung: if (h\_fpstat = 4)

**28401b Besteht die eingetragene Lebenspartnerschaft mit <28109> weiterhin?**

ja [1] ☐

nein [2] ☐

Partner verstorben [3] ☐

Angabe verweigert [-97] ☐

weiß nicht [-98] ☐

if (28401b = 2) goto 28119

if (28401b = 3) goto 28116

if (28401b = 1, -97, -98) goto 28119Z

autoif (28401b = -97, -98) h\_fpstat = 6

**Variablen**

th28010	Scheidung oder Aufhebung der eingetragenen Lebenspartnerschaft?	spPartner
---------	---	-----------

Bedingung: if (h_fpstat = 2)		
<b>28119 Wann wurden Sie (offiziell) geschieden?</b>		
Bedingung: if (h_fpstat = 4)		
<b>28119 Wann haben Sie Ihre eingetragene Lebenspartnerschaft (offiziell) aufheben lassen?</b>		
<i>Falls die Zielperson sich nur an Jahreszeiten erinnert, bitte folgende Nummern eingeben:</i> 21: Jahresanfang/Winter, 24: Frühjahr/Ostern, 27: Jahresmitte/Sommer, 30: Herbst, 32: Jahresende		
_ _ _  Monat		
Angabe verweigert [-97]		<input type="checkbox"/>
weiß nicht [-98]		<input type="checkbox"/>
Range: 0 - 99		
_ _ _ _  Jahr		
Angabe verweigert [-97]		<input type="checkbox"/>
weiß nicht [-98]		<input type="checkbox"/>
Range: 0 - 9,999		
goto 28119Z		
autoif (28401b = 2) h_fpstat = 6		
28119(fpsj) = (20106(gebj)) to (20102(intj)), -97, -98		
Variablen		
ts3153m	Scheidungsmonat	spPartner
ts3153y	Scheidungsjahr	spPartner

<b>28116 Wann ist &lt;28109&gt; verstorben?</b>	
<<Falls die Zielperson sich nur an Jahreszeiten erinnert, bitte folgende Nummern eingeben: 21: Jahresanfang/Winter, 24: Frühjahr/Ostern, 27: Jahresmitte/Sommer, 30: Herbst, 32: Jahresende>>	
_ _  Monat	
Angabe verweigert [-97]	<input type="checkbox"/>
weiß nicht [-98]	<input type="checkbox"/>
Range: 1 - 12	
_ _ _ _  Jahr	
Angabe verweigert [-97]	<input type="checkbox"/>
weiß nicht [-98]	<input type="checkbox"/>
Range: 1,900 - 9,999	
goto 28119Z autoif (28116) h_aktpart = 0 autoif (28116) h_fpstat = 7	

Variablen		
ts3151m	Todesmonat Partner	spPartner
ts3151y	Todesjahr Partner	spPartner

<b>28800a Haben Sie irgendwann seit &lt;20101P3(intmPRE/intjPRE)&gt; mit &lt;28109&gt; in einem Haushalt gelebt?</b>	
ja [1]	<input type="checkbox"/>
nein [2]	<input type="checkbox"/>
Angabe verweigert [-97]	<input type="checkbox"/>
weiß nicht [-98]	<input type="checkbox"/>
if (28800a = 1) goto 28800aZ if (28800a = 2, -97, -98) goto 28400  autoif (28800a = 2, -97, -98) h_fpzl = 2	

Variablen		
th28020	Zusammenleben mit Partner im Haushalt	spPartnerCohab

## **BEGINN Subschleife Zusammenlebensdatierung**

## 2 Welle 14: Erwachsene CATI (ID 1063)

<b>28800 [AUTO] Episodenmodus</b>	
neu aufgenommene Episode im Panel [2]	<input type="checkbox"/>
aufgesetzte Episode im Panel [3]	<input type="checkbox"/>
<p><i>goto 28819</i></p> <p><i>autoif ((28102 = 3 &amp; fpzlPRE &lt;&gt; 1) OR 28102 = 2) 28800 = 2</i></p> <p><i>autoif (28102 = 3 &amp; fpzlPRE = 1) 28800 = 3</i></p>	

Variablen		
th32357	Episodenmodus	spPartnerCohab

<b>28816 In unserem letzten Interview haben wir notiert, dass Sie im &lt;20101P3 (intmPRE/intjPRE)&gt; mit &lt;28109&gt; in einem Haushalt gelebt haben.</b>	
Zielperson widerspricht NICHT [1]	<input type="checkbox"/>
Zielperson widerspricht [2]	<input type="checkbox"/>
<p><i>if (28816 = 1) goto 28820</i></p> <p><i>if (28816 = 2) goto 28822</i></p> <p><i>autoif (28816 = 2) 28820 = 20101P3(intmPRE/intjPRE)</i></p> <p><i>autoif (28816 = 2) h_dauertan = 3</i></p>	

Variablen		
th28030	Episodenfortschreibung Zusammenleben	spPartnerCohab

Bedingung: if (28819 = 1)

**28819a** Wenn Sie an die Zeit seit <20101P3(intmPRE/intjPRE)> denken, von wann bis wann haben Sie mit <28109> in einem Haushalt gelebt? Falls Sie in dieser Zeit mehrmals mit <28109> in einem Haushalt gelebt haben, nennen Sie mir bitte den ersten Zeitraum!

Bedingung: if (28819 > 1)

**28819a** Von wann bis wann haben Sie das nächste Mal mit <28109> in einem Haushalt gelebt?

<<Falls die Zielperson sich nur an Jahreszeiten erinnert, bitte folgende Nummern eingeben:

21: Jahresanfang/Winter

24: Frühjahr/Ostern

27: Jahresmitte/Sommer

30: Herbst

32: Jahresende>>

|\_|\_| von Monat

Angabe verweigert [-97]

☐

weiß nicht [-98]

☐

Range: 1 - 12

|\_|\_|\_| Jahr

Angabe verweigert [-97]

☐

weiß nicht [-98]

☐

Range: 1,900 - 9,999

goto 28820

9a(fpzlsj) = (20106(gebj)) to (20102(intj)), -97, -98

#### Variablen

th2804m	Startmonat Zusammenleben Partner	spPartnerCohab
th2804y	Startjahr Zusammenleben Partner	spPartnerCohab

## 2 Welle 14: Erwachsene CATI (ID 1063)

Bedingung: if (28800 = 2)		
<b>28820 [NCS] (bis wann)</b>		
Bedingung: if (28800 = 3)		
<b>28820 Bis wann haben Sie mit &lt;28109&gt; in einem Haushalt gelebt?</b>		
<<Falls die Zielperson sich nur an Jahreszeiten erinnert, bitte folgende Nummern eingeben: 21: Jahresanfang/Winter 24: Frühjahr/Ostern 27: Jahresmitte/Sommer 30: Herbst 32: Jahresende>>		
_ _  bis Monat		
bis heute [-5]	<input type="checkbox"/>	
Angabe verweigert [-97]	<input type="checkbox"/>	
weiß nicht [-98]	<input type="checkbox"/>	
Range: 1 - 12		
_ _ _ _  Jahr		
bis heute [-5]	<input type="checkbox"/>	
Angabe verweigert [-97]	<input type="checkbox"/>	
weiß nicht [-98]	<input type="checkbox"/>	
Range: 1,900 - 9,999		
if (h_dauertan = 1, 4) goto 28822Z if (h_dauertan = 2) goto 28821 if (h_dauertan = 3) goto 28822  autoif (28820 = -5) h_dauertan = 1 autoif (28820 = 20102(intm/intj)) h_dauertan = 2 autoif ((28820 > 0 OR 28820(fpzlendj) > 0) & (28820 < 20102(intm/intj) OR 28820(fpizlendj) <= 20102(intj) & (28820(fpzlendm) = -97, -98))) h_dauertan = 3 autoif (28820(kizlendj) = -97, -98) h_dauertan = 4 autoif (28820 = -5) 28821 = 1 autoif (28820 = -5) 28820 = 20102(intm/intj)  28820(fpzlendj) = (20106(gebj)) to (20102(intj)), -97, -98		
Variablen		
th2805m	Endmonat Zusammenleben Partner	spPartnerCohab
th2805y	Endjahr Zusammenleben Partner	spPartnerCohab



<b>28821 Wohnen Sie derzeit noch mit &lt;28109&gt; in einem Haushalt?</b>	
ja, wohne noch mit <28109> in einem Haushalt [1]	<input type="checkbox"/>
nein, im Interviewmonat Zusammenleben beendet [2]	<input type="checkbox"/>
Angabe verweigert [-97]	<input type="checkbox"/>
weiß nicht [-98]	<input type="checkbox"/>
goto 28822Z	
autoif (28821 = 1) h_dauertan = 1	

Variablen		
th2805c	derzeitiges Zusammenleben mit Partner	spPartnerCohab

Bedingung: if (28800 = 2 OR (28800 = 3 & 28816 =1))	
<b>28822 Haben Sie später noch einmal mit &lt;28109&gt; in einem Haushalt gelebt?</b>	
Bedingung: if (28800 = 3 & 28816 = 2)	
<b>28822 Haben Sie seit unserem letzten Interview im &lt;20101P3(intmPRE/intjPRE&gt; mit &lt;28109&gt; in einem Haushalt gelebt?</b>	
ja [1]	<input type="checkbox"/>
nein [2]	<input type="checkbox"/>
Angabe verweigert [-97]	<input type="checkbox"/>
weiß nicht [-98]	<input type="checkbox"/>
goto 28822Z	

Variablen		
th28040	weiteres späteres Zusammenleben mit Partner	spPartnerCohab

## **ENDE Subschleife Zusammenlebendatierung**

Bedingung: if (h_aktpart = 1)		
<b>28400 Wie oft sehen Sie &lt;28109&gt; normalerweise?</b>		
Bedingung: if (h_aktpart = 0)		
<b>28400 Wie oft haben Sie &lt;28109&gt; während der Partnerschaft normalerweise gesehen?</b>		
<<Vorgaben bitte vorlesen!>>		
täglich [1]	<input type="checkbox"/>	
fast täglich [2]	<input type="checkbox"/>	
wöchentlich [3]	<input type="checkbox"/>	
monatlich [4]	<input type="checkbox"/>	
seltener [5]	<input type="checkbox"/>	
sehr unterschiedlich [99]	<input type="checkbox"/>	
Angabe verweigert [-97]	<input type="checkbox"/>	
weiß nicht [-98]	<input type="checkbox"/>	
goto 28200Z		
Variablen		
t733005	Kontakthäufigkeit mit Partner	spPartner

**Fragen nur an neu aufgenommene aktuelle Partner**

<b>28201 Wo ist &lt;28109&gt; geboren?</b>		
<i>Vorgaben bitte vorlesen</i>		
in Deutschland / auf dem Gebiet des heutigen Deutschland [1]	<input type="checkbox"/>	
in den früheren deutschen Ostgebieten [2]	<input type="checkbox"/>	
im Ausland / in einem anderen Land [3]	<input type="checkbox"/>	
Angabe verweigert [-97]	<input type="checkbox"/>	
weiß nicht [-98]	<input type="checkbox"/>	
<p>if (28201 = 1, 2) goto 28206          if (28201 = 3) goto 28202          if (28201 = -97, -98) goto 28213</p> <p>if (28200 &gt; 1949) 1: in Deutschland          if (28200 &lt; 1950) 1: auf dem Gebiet des heutigen Deutschland          if (28200 &lt; 1950) 2: in den früheren deutschen Ostgebieten          if (28200 &gt; 1949) 3: im Ausland          if (28200 &lt; 1950) 3: in einem anderen Land</p>		
<b>Variablen</b>		
ts31204	Partner geboren In-/Ausland	spPartner
ts31204_g1	Partner/in: geboren In-/Ausland (bereinigt)	spPartner

<b>28202 In welchem Land ist &lt;28109&gt; geboren?</b>		
<i>Bitte Ländernamen aus Liste wählen</i>		
[Länderliste] [-999]	<input type="checkbox"/>	
sonstiges Land [-96]	<input type="checkbox"/>	
Angabe verweigert [-97]	<input type="checkbox"/>	
weiß nicht [-98]	<input type="checkbox"/>	
<p>if (28202 = -96) goto 28203          if (28202 &lt;&gt; -96) goto 28204</p>		
<b>Variablen</b>		
t407010_g1R	Geburtsland Partner	pTarget
t407010_g2	Geburtsland Partner (LAT) (kategorisiert)	pTarget

<b>28204 In welchem Alter ist &lt;28109&gt; (das erste Mal) nach Deutschland gezogen?</b>	
_ _ _ _  Alter	
Partner nie nach Dtl. gezogen [-6]	<input type="checkbox"/>
Angabe verweigert [-97]	<input type="checkbox"/>
weiß nicht [-98]	<input type="checkbox"/>
Range: 0 - 99	
goto 28213	

Variablen		
ts31206	Zuzugsalter Partner/in	spPartner

<b>28206 Wo ist der Vater von &lt;28109&gt; geboren?</b>	
in Deutschland (einschließlich frühere deutsche Ostgebiete) [1]	<input type="checkbox"/>
im Ausland [2]	<input type="checkbox"/>
Angabe verweigert [-97]	<input type="checkbox"/>
weiß nicht [-98]	<input type="checkbox"/>
if (28206 = 1, -97, -98) goto 28209 if (28206 = 2) goto 28207	

Variablen		
ts31207	Geburtsort Vater Partner/in	spPartner
ts31207_g1	Geburtsort Vater Partner/in (bereinigt)	spPartner

<b>28207 In welchem Land ist der Vater von &lt;28109&gt; geboren?</b>	
<i>Bitte Ländernamen aus Liste wählen!</i>	
[Länderliste] [-999]	<input type="checkbox"/>
sonstiges Land [-96]	<input type="checkbox"/>
Angabe verweigert [-97]	<input type="checkbox"/>
weiß nicht [-98]	<input type="checkbox"/>
if (28207 = -96) goto 28208 if (28207 <> -96) goto 28209	

Variablen		
t407100_g1R	Geburtsland Vater Partner	pTarget
t407100_g2	Geburtsland Vater Partner (LAT) (kategorisiert)	pTarget

<b>28209 Wo ist die Mutter von &lt;28109&gt; geboren?</b>	
<i>Vorgaben bitte vorlesen</i>	
in Deutschland (einschließlich frühere deutsche Ostgebiete) [1]	<input type="checkbox"/>
im Ausland [2]	<input type="checkbox"/>
Angabe verweigert [-97]	<input type="checkbox"/>
weiß nicht [-98]	<input type="checkbox"/>
if (28209 = 1, -97, -98) goto 28213 if (28209 = 2) goto 28210	

Variablen		
ts31209	Geburtsort Mutter Partner/in	spPartner
ts31209_g1	Geburtsort Mutter Partner/in (bereinigt)	spPartner

<b>28210 In welchem Land ist die Mutter von &lt;28109&gt; geboren?</b>	
<i>Bitte Ländernamen aus Liste wählen!</i>	
[Länderliste] [-999]	<input type="checkbox"/>
nicht in Liste [-96]	<input type="checkbox"/>
Angabe verweigert [-97]	<input type="checkbox"/>
weiß nicht [-98]	<input type="checkbox"/>
if (28210 = -96) goto 28211 if (28210 <> -96) goto 28213	

Variablen		
t407070_g1R	Geburtsland Mutter Partner	pTarget
t407070_g2	Geburtsland Mutter Partner (LAT) (kategorisiert)	pTarget

<b>28213 Hat &lt;28109&gt; die deutsche Staatsangehörigkeit?</b>	
ja [1]	<input type="checkbox"/>
nein [2]	<input type="checkbox"/>
Angabe verweigert [-97]	<input type="checkbox"/>
weiß nicht [-98]	<input type="checkbox"/>
goto 28216Z	

Variablen		
ts31211	Partner Deutscher	spPartner

### Fragen an alle Partner

Bedingung: if (h_aktpart = 1 & 28102 = 2)	
<b>28216</b>	<b>Welchen höchsten allgemeinbildenden Schulabschluss hat &lt;28109&gt;?</b>
Bedingung: if (h_aktpart = 1 & 28102 = 3)	
<b>28216</b>	<b>Welchen (weiteren) allgemeinbildenden Schulabschluss hat &lt;28109&gt; inzwischen gemacht?</b>
Bedingung: if (h_aktpart = 0 & 28102 = 2)	
<b>28216</b>	<b>Welchen höchsten allgemeinbildenden Schulabschluss hatte &lt;28109&gt; am Ende Ihrer Partnerschaft?</b>
Bedingung: if (h_aktpart = 0 & 28102 = 3)	
<b>28216</b>	<b>Welchen (weiteren) allgemeinbildenden Schulabschluss hatte &lt;28109&gt; am Ende Ihrer Partnerschaft?</b>
<p>&lt;&lt;Vorgaben nur bei Bedarf vorlesen, zuordnen lassen.          Wenn Fachabitur angegeben wird, bitte nachfragen, ob damit die Zugangsberechtigung für ein Studium an einer Fachhochschule oder an einer Universität erworben wurde. Wenn Fachhochschule, dann zu Kategorie 4 zuordnen, wenn Universität, zu Kategorie 5 zuordnen.          Bei Abschlüssen, die im Ausland erworben wurden, einordnen lassen:          Was hätte diesem Abschluss in Deutschland ungefähr entsprochen?&gt;&gt;</p>	
einfacher Hauptschulabschluss auch: Berufsbildungsreife, Berufsreife, Erster allgemeinbildender Schulabschluss, Mittelschulabschluss (in Bayern), Volksschulabschluss, 8. Klasse POS [1]	<input type="checkbox"/>
qualifizierender oder qualifizierter Hauptschulabschluss auch: Erweiterte Berufsbildungsreife, Berufsreife mit Leistungsfeststellung, Sekundarabschluss I – Hauptschulabschluss, Hauptschulabschluss nach Klasse 10, qualifizierender Mittelschulabschluss (in Bayern) [2]	<input type="checkbox"/>
Realschulabschluss auch: Mittlere Reife, Mittlerer Schulabschluss, Wirtschaftsschulabschluss, Fachschulabschluss, Fachoberschulreife, Mittlerer Abschluss, Mittlerer Bildungsabschluss, Erweiterter/Qualifizierter Sekundarabschluss, Erweiterter/Qualifizierter Realschulabschluss, 10. Klasse POS [3]	<input type="checkbox"/>
Fachhochschulreife [4]	<input type="checkbox"/>
allgemeine / fachgebundene Hochschulreife (Abitur/ EOS 12. Klasse) [5]	<input type="checkbox"/>
Sonder-/Förderschulabschluss [6]	<input type="checkbox"/>
anderer Abschluss [7]	<input type="checkbox"/>
kein Schulabschluss [-5]	<input type="checkbox"/>
Angabe verweigert [-97]	<input type="checkbox"/>
weiß nicht [-98]	<input type="checkbox"/>
if (28216 = 1 to 6, -5, -97, -98) goto 28217Z if (28216 = 7) goto 28217	
Variablen	

ts31212	Höchster allgemeinbildender Schulabschluss Partner	spPartner
ts31212_ha	höchster allgemein bildender Schulabschluss Partner (harmonisiert)	spPartner
ts31212_g1	Partner/in: höchster Bildungsabschluss (ISCED-97)	spPartner
ts31212_g2	Partner/in: höchster Bildungsabschluss (CASMIN)	spPartner
ts31212_g3	Partner/in: höchster Bildungsabschluss (Bildungsjahre=f (CASMIN))	spPartner

## 28217 Was für ein Schulabschluss war das?



Angabe verweigert [-97] ☐

weiß nicht [-98] ☐

goto 28217Z

### Variablen

ts31213_O	anderer Schulabschluss Partner/in	spPartner
-----------	-----------------------------------	-----------

Bedingung: if (h\_aktpart = 1 & 28102 = 2)

## 28218 Welchen höchsten beruflichen Ausbildungsabschluss hat <28109>?

Bedingung: if (h\_aktpart = 1 & 28102 = 3)

## 28218 Welchen (weiteren) beruflichen Ausbildungsabschluss hat <28109> inzwischen gemacht?

Bedingung: if (h\_aktpart = 0 & 28102 = 2)

## 28218 Welchen höchsten beruflichen Ausbildungsabschluss hatte <28109> am Ende Ihrer Partnerschaft?

Bedingung: if (h\_aktpart = 0 & 28102 = 3)

## 28218 Welchen (weiteren) beruflichen Ausbildungsabschluss hat <28109> zwischen unserem letzten Interview im <20101P3(intmPRE/intjPRE)> und dem Ende Ihrer Partnerschaft gemacht?

<< Damit meinen wir beispielsweise, ob <28109> eine Lehre oder einen Meister oder einen Studienabschluss wie etwa ein Diplom gemacht hat.

Vorgaben nicht vorlesen, Nennung zuordnen.

Wenn kein Abschluss, sondern nur eine Einrichtung genannt wird: Nach Abschluss fragen.


Bei Abschlüssen, die im Ausland erworben wurden, einordnen lassen: Was hätte diesem Abschluss in Deutschland ungefähr entsprochen?>>

## 2 Welle 14: Erwachsene CATI (ID 1063)


Abschluss einer Lehre (kaufmännisch, betrieblich, gewerblich, landwirtschaftlich), Gesellen- oder Gehilfenbrief, duale Ausbildung, DDR: Facharbeiterbrief [1]	<input type="checkbox"/>
Meister, Technikerabschluss bzw. Bachelor Professional [2]	<input type="checkbox"/>
Beamtenausbildung (Laufbahnprüfung) [3]	<input type="checkbox"/>
Abschluss einer Schule des Gesundheitswesens [4]	<input type="checkbox"/>
Berufsfachschulabschluss, Handelsschulabschluss [5]	<input type="checkbox"/>
Fachschulabschluss (auch Abschluss der Fachakademie) [6]	<input type="checkbox"/>
Fachschulabschluss in der DDR [7]	<input type="checkbox"/>
Bachelor (z.B. B.A., B.Sc.) [8]	<input type="checkbox"/>
Diplom, Master (M.A.) [9]	<input type="checkbox"/>
Magister, Staatsexamen [10]	<input type="checkbox"/>
Promotion, Habilitation [11]	<input type="checkbox"/>
Berufsakademie, Duale Hochschule ohne nähere Angabe [12]	<input type="checkbox"/>
Verwaltungsfachhochschule ohne nähere Angabe [13]	<input type="checkbox"/>
Fachhochschule, ehem. Ingenieursschule ohne nähere Angabe [14]	<input type="checkbox"/>
Universität ohne nähere Angabe [15]	<input type="checkbox"/>
Hochschulabschluss (Studium) ohne nähere Angabe [16]	<input type="checkbox"/>
Betriebliche Anlernausbildung [17]	<input type="checkbox"/>
Geprüfter Berufsspezialist [18]	<input type="checkbox"/>
DDR: Teilfacharbeiterabschluss [19]	<input type="checkbox"/>
anderer Ausbildungsabschluss [21]	<input type="checkbox"/>
Master Professional [23]	<input type="checkbox"/>
kein beruflicher Ausbildungsabschluss [-5]	<input type="checkbox"/>
Angabe verweigert [-97]	<input type="checkbox"/>
weiß nicht [-98]	<input type="checkbox"/>
<p>if (28218 = 1, 4, 5, 6, 7, 11, 17 to 19, 23, -5, -97, -98) goto 28225Z          if (28218 = 3) goto 28224          if (28218 = 8, 9) goto 28222          if (28218 = 10) goto 28223          if (28218 = 12, 13, 14, 15, 16) goto 28220          if (28218 = 21) goto 28219          if (28218 = 2) goto 28223a</p> <p>autoif (28218 = 10, 11) 28222 = 4</p>	



Variablen		
ts31214	Höchster beruflicher Ausbildungsabschluss Partner/in	spPartner
ts31214_ha	höchster beruflicher Ausbildungsabschluss Partner (harmonisiert)	spPartner

<b>28219 Welcher andere Abschluss ist das?</b>	
	
Angabe verweigert [-97]	<input type="checkbox"/>
weiß nicht [-98]	<input type="checkbox"/>
goto 28219a	


Variablen		
ts31215_O	anderer Ausbildungsabschluss Partner/in (offen)	spPartner

<b>28219a An welcher Bildungseinrichtung hat &lt;28109&gt; diesen Abschluss gemacht?</b>	
	
Angabe verweigert [-97]	<input type="checkbox"/>
weiß nicht [-98]	<input type="checkbox"/>
goto 28223	

Variablen		
ts31216_O	andere Bildungseinrichtung Partner/in (offen)	spPartner


<b>28220 Wie heißt dieser Abschluss genau?</b>		
<i>Vorgaben bitte vorlesen.</i>		
Bachelor (z.B. B.A., B.Sc., B.Eng., LL B.) [1]	<input type="checkbox"/>	
Diplom, Master (z.B. M.A., M.Sc., LL M.) [2]	<input type="checkbox"/>	
Magister, Staatsexamen [3]	<input type="checkbox"/>	
Promotion [4]	<input type="checkbox"/>	
Anderer Abschluss [5]	<input type="checkbox"/>	
Angabe verweigert [-97]	<input type="checkbox"/>	
weiß nicht [-98]	<input type="checkbox"/>	
<pre> if ((28220 = 1, 2, -97, -98) &amp; 28218 = 16) goto 28222 if (28220 = 1 &amp; (28218 = 12 to 15)) goto 28225Z if (28220 = 4) goto 28225Z if (28220 = 3) goto 28223 if (28220 = 5) goto 28221 if ((28220 = 2, -97, -98) &amp; (28218 = 14, 15)) goto 28223 if ((28220 = 2, -97, -98) &amp; (28218 = 12, 13)) goto 28225Z  autoif ((28220 = 3, 4) &amp; 28218 = 16) 28222 = 4                     </pre>		
Variablen		
ts31217	Art Hochschulabschluss Partner/in	spPartner

<b>28221 Welcher andere Abschluss ist das?</b>		
		
<hr/>		
Angabe verweigert [-97]	<input type="checkbox"/>	
weiß nicht [-98]	<input type="checkbox"/>	
goto 28222		
Variablen		
ts31218_O	anderer Hochschulabschluss Partner/in (offen)	spPartner

<b>28222 Und an welcher Bildungseinrichtung hat &lt;28109&gt; diesen Abschluss gemacht? War das an einer Berufsakademie, an einer Verwaltungsfachhochschule, an einer Fachhochschule bzw. ehemaligen Ingenieurschule oder an einer Universität?</b>	
Berufsakademie, Duale Hochschule [1]	<input type="checkbox"/>
Verwaltungsfachhochschule [2]	<input type="checkbox"/>
Fachhochschule [3]	<input type="checkbox"/>
Universität (auch Technische, Medizinische, Kirchliche, Pädagogische oder Tierärztliche Hochschule, Musik- oder Kunsthochschule) [4]	<input type="checkbox"/>
andere Einrichtung [5]	<input type="checkbox"/>
Angabe verweigert [-97]	<input type="checkbox"/>
weiß nicht [-98]	<input type="checkbox"/>
if (28222 = 1, 2) goto 28225Z if ((28222 = 3, 4, -97, -98) & (28218 = 8, 12 to 16)) goto 28225Z if ((28222 = 3, 4, -97, -98) & 28218 = 9) goto 28223 if (28222 = 5) goto 28222b	

Variablen		
ts31219	Hochschulabschluss verleihende Institution Partner	spPartner

<b>28222b Was für eine Bildungseinrichtung war das genau?</b>	
	
Angabe verweigert [-97]	<input type="checkbox"/>
weiß nicht [-98]	<input type="checkbox"/>
if (28218 = 8, 12 to 16) goto 28225Z if (28218 = 9) goto 28223	

Variablen		
ts31220_O	Andere Hochschulabschluss verleihende Institution Partner/in (offen)	spPartner

Bedingung: if (h_aktpart = 1)	
<b>28223 Hat &lt;28109&gt; eine Promotion abgeschlossen oder promoviert &lt;28109&gt; derzeit?</b>	
Bedingung: if (h_aktpart = 0)	
<b>28223 Hat &lt;28109&gt; damals promoviert?</b>	
ja, Promotion abgeschlossen [1]	<input type="checkbox"/>
ja, promoviert derzeit / hat damals promoviert [2]	<input type="checkbox"/>
nein [3]	<input type="checkbox"/>
Angabe verweigert [-97]	<input type="checkbox"/>
weiß nicht [-98]	<input type="checkbox"/>
goto 28225Z	

Variablen		
ts31221	Promotion Partner	spPartner

<b>28223a Handelte es sich bei diesem Abschluss um:</b>	
<<Frage nur bei Bedarf vorlesen. Wenn Meister oder Techniker bereits genannt wurde, nur auswählen.>>	
einen Meister [1]	<input type="checkbox"/>
einen Techniker [2]	<input type="checkbox"/>
einen anderen Bachelor Professional [3]	<input type="checkbox"/>
Angabe verweigert [-97]	<input type="checkbox"/>
weiß nicht [-98]	<input type="checkbox"/>
goto 28224	

Variablen		
t733007	Art BA Professional Partner	spPartner

<b>28224 War das eine Beamtenausbildung für den einfachen, mittleren, gehobenen oder höheren Dienst?</b>	
<i>Frage nicht stellen, wenn Art der Beamtenausbildung aus dem genannten Abschluss hervorgeht; dann Angabe zuordnen.</i>	
einfacher Dienst [1]	<input type="checkbox"/>
mittlerer Dienst [2]	<input type="checkbox"/>
gehobener Dienst [3]	<input type="checkbox"/>
höherer Dienst [4]	<input type="checkbox"/>
Angabe verweigert [-97]	<input type="checkbox"/>
weiß nicht [-98]	<input type="checkbox"/>
goto 28225Z	

Variablen		
ts31222	Art der Beamtenausbildung Partner/in	spPartner

<b>28300 Ist &lt;28109&gt; derzeit Voll- oder Teilzeit erwerbstätig, nebenher oder nicht erwerbstätig?</b>	
<i>Mit nebenher erwerbstätig sind unter 15 Stunden in der Woche gemeint. Wenn jemand zwei Halbtagsstellen hat, dann gilt er als Vollzeit erwerbstätig. In Ausbildung bzw. Studium gilt als nicht erwerbstätig.</i>	
Vollzeit erwerbstätig [1]	<input type="checkbox"/>
Teilzeit erwerbstätig [2]	<input type="checkbox"/>
nebenher erwerbstätig [3]	<input type="checkbox"/>
nicht erwerbstätig [4]	<input type="checkbox"/>
Angabe verweigert [-97]	<input type="checkbox"/>
weiß nicht [-98]	<input type="checkbox"/>
if (28300 = 1, 2, 3) goto 28301 if (28300 = 4) goto 28302 if (28300 = -97, -98) goto 28501Z	

Variablen		
ts31223	Erwerbstätigkeit Partner	spPartner

## 2 Welle 14: Erwachsene CATI (ID 1063)

<b>28301    Wie viele Stunden arbeitet &lt;28109&gt; durchschnittlich pro Woche – einschließlich eventuellen Nebenerwerbs?</b>		
<<Gemeint ist „bezahlte Erwerbsarbeit“ (einschließlich Nebenerwerb). Es ist eine Dezimalstelle zugelassen>>		
_ _ _ _  ,  _ _ _ _  Stunden		
keine festgelegte Arbeitszeit [95]		<input type="checkbox"/>
mehr als 90 Stunden pro Woche [94]		<input type="checkbox"/>
Angabe verweigert [-97]		<input type="checkbox"/>
weiß nicht [-98]		<input type="checkbox"/>
Range: 0.00 - 95.00		
if (28300 = 1, 2) goto 28303 if (28300 = 3) goto 28302		
Variablen		
ts31224	Arbeitszeit Partner	spPartner

28302 Was macht <28109> derzeit hauptsächlich?		
Angaben bitte zuordnen! - Nicht vorlesen. Nur bei Bedarf: Ist er/sie beispielsweise arbeitslos, Hausfrau/Hausmann, in Ausbildung oder was macht er/sie derzeit?		
arbeitslos [1]	<input type="checkbox"/>	
Kurzarbeit [2]	<input type="checkbox"/>	
1-Euro-Job, ABM, oder ähnliche Maßnahme der BA/Jobcenter oder ARGE [3]	<input type="checkbox"/>	
Altersteilzeit, unabhängig von welcher Phase [4]	<input type="checkbox"/>	
allgemeinbildende Schulausbildung [5]	<input type="checkbox"/>	
berufliche Ausbildung [6]	<input type="checkbox"/>	
Meister-/Technikerausbildung bzw. eine Ausbildung zum Bachelor Professional [7]	<input type="checkbox"/>	
Studium [8]	<input type="checkbox"/>	
Promotion [9]	<input type="checkbox"/>	
Umschulung, Fort- oder Weiterbildung [10]	<input type="checkbox"/>	
in Mutterschutz/Elternzeit [11]	<input type="checkbox"/>	
Hausfrau/Hausmann [12]	<input type="checkbox"/>	
krank/vorübergehend arbeitsunfähig [13]	<input type="checkbox"/>	
Rentner/in, Pensionär/in, (Vor-)Ruhestand [14]	<input type="checkbox"/>	
(freiwilliger) Wehr-/Zivildienst, Bundesfreiwilligendienst, Freiwilliges Soziales/Ökologisches/Europäisches Jahr [15]	<input type="checkbox"/>	
etwas anderes [16]	<input type="checkbox"/>	
Angabe verweigert [-97]	<input type="checkbox"/>	
weiß nicht [-98]	<input type="checkbox"/>	
goto 28501Z		
Variablen		
ts31225	Nichterwerbstätigkeit Partner	spPartner

## 2 Welle 14: Erwachsene CATI (ID 1063)

### 28303 Welche berufliche Tätigkeit übt <28109> derzeit aus?

*Genaue Berufsbezeichnung bzw. Tätigkeit nachfragen. Bitte z.B. nicht „Mechaniker“, sondern „Fein- oder Kfz-Mechaniker“; nicht „Lehrer“, sondern „Gymnasiallehrer für Geschichte“.*



Angabe verweigert [-97]

☐

weiß nicht [-98]

☐

goto 28305

#### Variablen

ts31226_g1	Partner/in: Beruf (KldB 1988)	spPartner
ts31226_g2	Partner/in: Beruf (KldB 2010)	spPartner
ts31226_g3	Partner/in: Beruf (ISCO-88)	spPartner
ts31226_g4	Partner/in: Beruf (ISCO-08)	spPartner
ts31226_g5	Partner/in: Beruf (ISEI-88)	spPartner
ts31226_g6	Partner/in: Beruf (SIOPS-88)	spPartner
ts31226_g7	Partner/in: Beruf (MPS)	spPartner
ts31226_g8	Partner/in: Beruf (EGP)	spPartner
ts31226_g9	Partner/in: Beruf (BLK)	spPartner
ts31226_g14	Partner/in: Beruf (ISEI-08)	spPartner
ts31226_g15	Partner/in: Beruf (CAMSIS)	spPartner
ts31226_g16	Partner/in: Beruf (SIOPS-08)	spPartner



<b>28305 Welche berufliche Stellung hat &lt;28109&gt; inne?</b>	
<i>Vorgaben bitte vorlesen. Bei Zeitarbeit bzw. Saisonarbeit nach der überwiegenden beruflichen Stellung beim gleichen Arbeitgeber fragen! Bei Tätigkeiten im Ausland: Welche berufliche Stellung entspricht dieser Tätigkeit in Deutschland ungefähr?</i>	
Arbeiter/in [1]	<input type="checkbox"/>
Angestellte/r, auch Angestellter des öffentlichen Dienstes [2]	<input type="checkbox"/>
Beamter/Beamtin, auch Richter/in, außer Soldaten [3]	<input type="checkbox"/>
Zeit-/Berufssoldat/in [4]	<input type="checkbox"/>
Selbstständige/r, z.B. in einem freien Beruf, z. B. Arzt/Ärztin, Rechtsanwalt/-anwältin, Architekt/in, in der Landwirtschaft, in Handel, Gewerbe, Industrie, Dienstleistung [5]	<input type="checkbox"/>
Mithelfende/r Familienangehörige/r [6]	<input type="checkbox"/>
Freie/r Mitarbeiter/in [7]	<input type="checkbox"/>
Angabe verweigert [-97]	<input type="checkbox"/>
weiß nicht [-98]	<input type="checkbox"/>
if (28305 = 1 to 5) goto 28306 if (28305 = 6, 7) goto 28310 if (28305 = -97, -98) goto 28501Z	

Variablen		
ts31227	Berufliche Stellung Partner	spPartner

Bedingung: if (28305 = 1)	
<b>28306 Welche berufliche Stellung hat &lt;28109&gt; da genau?</b>	
Bedingung: if (28305 = 2)	
<b>28306 Um welche Art von Tätigkeit handelt es sich dabei genau?</b>	
Bedingung: if (28305 = 3)	
<b>28306 In welcher Laufbahngruppe ist &lt;28109&gt; da genau?</b>	
Bedingung: if (28305 = 4)	
<b>28306 In welchem Rang ist &lt;28109&gt; Zeit- oder Berufssoldat/in?</b>	
Bedingung: if (28305 = 5)	
<b>28306 In welchem Bereich ist &lt;28109&gt; selbstständig: in einem Freien Beruf, z. B. als Arzt/Ärztin, Rechtsanwalt/-anwältin oder Architekt/in, in der Landwirtschaft oder in einem anderen Bereich, z. B. in Handel, Gewerbe, Industrie oder Dienstleistung?</b>	
<<Vorgaben bitte vorlesen. Bei Tätigkeiten im Ausland: Welche berufliche Stellung entspricht dieser Tätigkeit in Deutschland ungefähr?>>	

## 2 Welle 14: Erwachsene CATI (ID 1063)

ungelernte/r Arbeiter/in [10]	<input type="checkbox"/>
angelernete/r Arbeiter/in, Teilfacharbeiter/in [11]	<input type="checkbox"/>
Facharbeiter/in, Geselle/Gesellin [12]	<input type="checkbox"/>
Vorarbeiter/in, Kolonnenführer/in, Brigadier/in [13]	<input type="checkbox"/>
Meister/in, Polier/in [14]	<input type="checkbox"/>
einfache Tätigkeit, z.B. Verkäufer/in [20]	<input type="checkbox"/>
qualifizierte Tätigkeit, z.B. Sachbearbeiter/in, technische/r Zeichner/in [21]	<input type="checkbox"/>
hoch qualifizierte Tätigkeit oder Leitungsfunktion, z.B. Ingenieur/in, wissenschaftliche/r Mitarbeiter/in, Abteilungsleiter/in [22]	<input type="checkbox"/>
Tätigkeit mit umfassenden Führungsaufgaben, z.B. Direktor/in, Geschäftsführer/in, Mitglied des Vorstandes [23]	<input type="checkbox"/>
Industrie- oder Werkmeister/in [24]	<input type="checkbox"/>
im einfachen Dienst, bis einschl. Oberamtsmeister/in [30]	<input type="checkbox"/>
im mittleren Dienst, von Assistent/in bis einschl. Hauptsekretär/in bzw. Amtsinspektor/in [31]	<input type="checkbox"/>
im gehobenen Dienst, von Inspektor/in bis einschl. Amtsrat/-rätin bzw. Oberamtsrat/-rätin sowie Grund-, Haupt- oder Realschullehrer/in [32]	<input type="checkbox"/>
im höheren Dienst, einschließlich Richter/in, z.B. Lehrer/in ab Studienrat/-rätin, Regierungsdirektor/in [33]	<input type="checkbox"/>
Mannschaftsdienstgrad [40]	<input type="checkbox"/>
Unteroffizier, z.B. Stabsunteroffizier, Feldwebel, Oberfeldwebel [41]	<input type="checkbox"/>
einfacher Offizier, bis einschließlich Hauptmann [42]	<input type="checkbox"/>
Stabsoffizier ab Major sowie General oder Admiral [43]	<input type="checkbox"/>
Selbstständige/r in einem Freien Beruf, z.B. Arzt/Ärztin, Rechtsanwalt/anwältin, Architekt/in [51]	<input type="checkbox"/>
Selbstständige/r Landwirt/in [52]	<input type="checkbox"/>
sonstige/r Selbstständige/r oder Unternehmer/in [53]	<input type="checkbox"/>
Angabe verweigert [-97]	<input type="checkbox"/>
weiß nicht [-98]	<input type="checkbox"/>
if (28306 = 10 to 22, 24 to 43, -97, -98) goto 28310 if (28306 = 23) goto 28501Z if (28306 = 51 to 53) goto 28307  autoif (28306 = 23) 28310 = 1	

if (28305 = 1) 10: ungelernte/r Arbeiter/in  
 if (28305 = 1) 11: angelernte/r Arbeiter/in, Teilfacharbeiter/in  
 if (28305 = 1) 12: Facharbeiter/in, Geselle/Gesellin  
 if (28305 = 1) 13: Vorarbeiter/in, Kolonnenführer/in, Brigadier/in  
 if (28305 = 1) 14: Meister/in, Polier/in  
  
 if (28305 = 2) 20: einfache Tätigkeit, z.B. Verkäufer/in  
 if (28305 = 2) 21: qualifizierte Tätigkeit, z.B. Sachbearbeiter/in, technische/r Zeichner/in  
 if (28305 = 2) 22: hoch qualifizierte Tätigkeit oder Leitungsfunktion, z.B. Ingenieur/in, wissenschaftliche/r Mitarbeiter/in, Abteilungsleiter/in  
 if (28305 = 2) 23: Tätigkeit mit umfassenden Führungsaufgaben, z.B. Direktor/in, Geschäftsführer/in, Mitglied des Vorstandes  
 if (28305 = 2) 24: Industrie- oder Werkmeister/in  
  
 if (28305 = 3) 30: im einfachen Dienst, bis einschl. Oberamtsmeister/in  
 if (28305 = 3) 31: im mittleren Dienst, von Assistent/in bis einschl. Hauptsekretär/in bzw. Amtsinspektor/in  
 if (28305 = 3) 32: im gehobenen Dienst, von Inspektor/in bis einschl. Amtsrat/-rätin bzw. Oberamtsrat/-rätin sowie Grund-, Haupt- oder Realschullehrer/in  
 if (28305 = 3) 33: im höheren Dienst, einschließlich Richter/in, z.B. Lehrer/in ab Studienrat/-rätin, Regierungsdirektor/in  
  
 if (28305 = 4) 40: Mannschaftsdienstgrad  
 if (28305 = 4) 41: Unteroffizier, z.B. Stabsunteroffizier, Feldwebel, Oberfeldwebel  
 if (28305 = 4) 42: einfacher Offizier, bis einschließlich Hauptmann  
 if (28305 = 4) 43: Stabsoffizier ab Major sowie General oder Admiral  
  
 if (28305 = 5) 51: Selbstständige/r in einem Freien Beruf, z.B. Arzt/Ärztin, Rechtsanwalt/anwältin, Architekt/in  
 if (28305 = 5) 52: Selbstständige/r Landwirt/in  
 if (28305 = 5) 53: sonstige/r Selbstständige/r oder Unternehmer/in

Variablen		
ts31228	genaue berufliche Stellung Partner	spPartner

<b>28307 Wie viele Beschäftigte hat &lt;28109&gt;?</b>	
<i>Vorgaben nur bei Bedarf vorlesen.</i>	
keine [0]	<input type="checkbox"/>
1 bis unter 5 Personen [1]	<input type="checkbox"/>
5 bis unter 10 Personen [2]	<input type="checkbox"/>
10 bis unter 20 Personen [3]	<input type="checkbox"/>
20 bis unter 50 Personen [4]	<input type="checkbox"/>
50 bis unter 100 Personen [5]	<input type="checkbox"/>
100 bis unter 200 Personen [6]	<input type="checkbox"/>
200 bis unter 250 Personen [7]	<input type="checkbox"/>
250 bis unter 500 Personen [8]	<input type="checkbox"/>
500 bis unter 1.000 Personen [9]	<input type="checkbox"/>
1.000 bis unter 2.000 Personen [10]	<input type="checkbox"/>
2.000 Personen und mehr [11]	<input type="checkbox"/>
Angabe verweigert [-97]	<input type="checkbox"/>
weiß nicht [-98]	<input type="checkbox"/>
goto 28501Z	

Variablen		
ts31229_R	Anzahl der Beschäftigten Partner	spPartner
ts31229_D	Anzahl der Beschäftigten Partner/in (kategorisiert)	spPartner

<b>28310 Ist &lt;28109&gt; in einer leitenden Position tätig?</b>	
ja [1]	<input type="checkbox"/>
nein [2]	<input type="checkbox"/>
Angabe verweigert [-97]	<input type="checkbox"/>
weiß nicht [-98]	<input type="checkbox"/>
goto 28501Z	

Variablen		
ts31230	Leitungsposition Partner	spPartner

### 29EZ – Erwerbstätigkeit in Elternzeit

<b>29212 [AUTO] Modul und Aktivität</b>		
dieser Elternzeit [29]	<input type="checkbox"/>	
dieser Elternzeit [307]	<input type="checkbox"/>	
goto 29213 autoif (h_ezaktiv) 29212 = h_ezaktiv		
Variablen		
t278000	Modul und Aktivität	spCourses

<b>29214 [AUTO] Startdatum (-monat / -jahr) Episode</b>		
_ _ _  Monat		
Angabe verweigert [-97]	<input type="checkbox"/>	
weiß nicht [-98]	<input type="checkbox"/>	
Range: 1 - 12		
_ _ _ _  Jahr		
Angabe verweigert [-97]	<input type="checkbox"/>	
weiß nicht [-98]	<input type="checkbox"/>	
Range: 1,900 - 9,999		
goto 29215 autoif (h_ezstart) 29214 = h_ezstart		
Variablen		
t27800a	Startmonat Episode	spCourses
t27800b	Startjahr Episode	spCourses

<b>29215 [AUTO] Enddatum Episode</b>		
_ _ _ _  Monat		
Angabe verweigert [-97]		<input type="checkbox"/>
weiß nicht [-98]		<input type="checkbox"/>
Range: 1 - 12		
_ _ _ _ _  Jahr		
Angabe verweigert [-97]		<input type="checkbox"/>
weiß nicht [-98]		<input type="checkbox"/>
Range: 1,900 - 9,999		
goto 29216		
autoif (h_ezende) 29215 = h_ezende		
Variablen		
t27800c	Endmonat Episode	spCourses
t27800d	Endjahr Episode	spCourses

<b>29216 [AUTO] Episode dauert an</b>		
ja [1]		<input type="checkbox"/>
nein [2]		<input type="checkbox"/>
Angabe verweigert [-97]		<input type="checkbox"/>
weiß nicht [-98]		<input type="checkbox"/>
goto 29217		
autoif (h_ezdauertan) 29216 = h_ezdauertan		
Variablen		
t27800e	Episode dauert an	spCourses

<b>29123b Nun zurück zu Ihrer Elternzeit: Handelt es sich bei Ihrer Elternzeit um eine Elternzeit nach dem Bundeselterngeld- und -elternzeitgesetz?</b>		
<i>Bei Unklarheiten: Einen Anspruch auf Elternzeit nach dem Bundeselterngeld- und -elternzeitgesetz (BEEG) haben nur Personen, die abhängig beschäftigt sind und mit ihrem Kind im gemeinsamen Haushalt leben. Keinen gesetzlichen Anspruch nach BEEG haben Selbstständige, Freiberufler und freie Mitarbeiter sowie Personen, die nicht in einem Beschäftigungsverhältnis stehen.</i>		
ja [1]	<input type="checkbox"/>	
nein [2]	<input type="checkbox"/>	
Angabe verweigert [-97]	<input type="checkbox"/>	
weiß nicht [-98]	<input type="checkbox"/>	
goto 29129a2		
Variablen		
ts27100	Elternzeit nach BEEG	spGap

Bedingung: if (29216 = 1)		
<b>29129a2 Sind Sie während dieser Elternzeit im Zeitraum von &lt;29214&gt; bis heute erwerbstätig gewesen?</b>		
Bedingung: if (29216 <> 1)		
<b>29129a2 Sind Sie während dieser Elternzeit im Zeitraum von &lt;29214&gt; bis &lt;29215&gt; oder danach erwerbstätig gewesen?</b>		
<<Antwortvorgaben bitte vorlesen.>>		
ja / ja, während der Elternzeit [1]	<input type="checkbox"/>	
ja, aber erst nach der Elternzeit [2]	<input type="checkbox"/>	
nein / nein, nicht erwerbstätig gewesen [3]	<input type="checkbox"/>	
Angabe verweigert [-97]	<input type="checkbox"/>	
weiß nicht [-98]	<input type="checkbox"/>	
if (29129a2 = 1) goto 29129a3 if (29129a2 = 2, 3, -97, -98) goto 29212Z  autoif (29129a2 = 1 & 29212 = 29) h_ezerwerb = 1 autoif (29129a2 = 1 & 29212 = 307) h_luezerwerb = 1  if (29216 = 1) 1: ja if (29216 = 1) 3: nein if (29216 <> 1) 1: ja, während der Elternzeit if (29216 <> 1) 2: ja, aber erst nach der Elternzeit if (29216 <> 1) 3: nein, nicht erwerbstätig gewesen		
Variablen		
ts27108	Erwerbstätigkeit während oder nach Elternzeit	spGap

## 2 Welle 14: Erwachsene CATI (ID 1063)

### 29129a3 Ab wann sind Sie seit <29214> das erste Mal erwerbstätig gewesen?

<<Falls die Zielperson sich nur an Jahreszeiten erinnert, bitte folgende Nummern eingeben:

21: Jahresanfang/Winter

24: Frühjahr/Ostern

27: Jahresmitte/Sommer

30: Herbst

32: Jahresende>>

|\_|\_| von Monat

Angabe verweigert [-97]

☐

weiß nicht [-98]

☐

Range: 1 - 12

|\_|\_|\_| Jahr

Angabe verweigert [-97]

☐

weiß nicht [-98]

☐

Range: 1,900 - 9,999

goto 29129b

if (29215 = -97, -98): 29214 to 20102, -97, -98

if (29215 <> -97, -98): 29214 to 29215, -97, -98

#### Variablen

ts2731m	Startmonat Erwerbstätigkeit während Elternzeit	spGap
ts2731y	Startjahr Erwerbstätigkeit während Elternzeit	spGap

### 29129b Wie viele Stunden pro Woche betrug Ihre !!vertraglich vereinbarte!! Arbeitszeit unmittelbar zu Beginn dieser Erwerbstätigkeit?

|\_|\_| , |\_|\_|\_| Stunden pro Woche

keine festgelegte Arbeitszeit [95]

☐

mehr als 90 Stunden pro Woche [94]

☐

Angabe verweigert [-97]

☐

weiß nicht [-98]

☐

Range: 0.00 - 99.00

if (29129b = 51 to 90, 94) goto 29129c

if (29129b < 51 OR 29129b = 95) goto 29129d

#### Variablen

th27101	Vertragliche Arbeitszeit zu Beginn der Erwerbstätigkeit	spGap
---------	---	-------



<b>29129d Haben Sie beim gleichen Arbeitgeber wieder angefangen zu arbeiten, bei dem Sie auch vor der Elternzeit gearbeitet haben?</b>	
<<Antwortvorgaben bitte vorlesen.>>	
ja [1]	<input type="checkbox"/>
nein, anderer Arbeitgeber [2]	<input type="checkbox"/>
nein, vor Elternzeit nicht erwerbstätig gewesen [3]	<input type="checkbox"/>
nein, vor Elternzeit selbständig gewesen [4]	<input type="checkbox"/>
Angabe verweigert [-97]	<input type="checkbox"/>
weiß nicht [-98]	<input type="checkbox"/>
goto 29129f	

Variablen		
th27103	Erwerbstätigkeit nach Elternzeit, Arbeitgeberwechsel	spGap

Bedingung: if (29216 = 1)	
<b>29129f Wie viele Monate waren Sie zwischen &lt;29214&gt; und heute insgesamt erwerbstätig?</b>	
Bedingung: if (29216 <> 1)	
<b>29129f Wie viele Monate waren Sie zwischen &lt;29214&gt; und &lt;29215&gt; insgesamt erwerbstätig?</b>	
_ _ _  Monate	
Angabe verweigert [-97]	<input type="checkbox"/>
weiß nicht [-98]	<input type="checkbox"/>
Range: 0 - 99	
goto 29212Z	

Variablen		
ts27109	Monate in Erwerbstätigkeit während der Elternzeit	spGap

## **BEGINN Kinderschleife**

<b>[HILF] Eigenes Kind</b>	
trifft nicht zu [0]	<input type="checkbox"/>
trifft zu [1]	<input type="checkbox"/>

Variablen		
ts33200	Eigenes Kind	spChild

## 2 Welle 14: Erwachsene CATI (ID 1063)

<b>[HILF] Geburtsjahr des Kindes vor Geburtsjahr der Zielperson</b>	
[HILF] Geburtsjahr des Kindes vor Geburtsjahr der Zielperson	
trifft zu [1]	<input type="checkbox"/>

Variablen		
ts33202	Hilfsvariable: Alter des Kindes	spChild

<b>[HILF] Alter des Kindes</b>	
unter 5 Jahre [1]	<input type="checkbox"/>
5 bis unter 8 Jahre [2]	<input type="checkbox"/>
8 bis unter 15 Jahre [3]	<input type="checkbox"/>
15 bis unter 35 Jahre [4]	<input type="checkbox"/>
ab 35 Jahre [5]	<input type="checkbox"/>
nicht zuordenbar [-9]	<input type="checkbox"/>

Variablen		
ts33202	Hilfsvariable: Alter des Kindes	spChild

<b>29103 [AUTO] Episodenmodus</b>	
neu aufgenommene Episode im Panel [2]	<input type="checkbox"/>
aufgesetzte Episode im Panel [3]	<input type="checkbox"/>
<p><i>goto 29103a</i></p> <p><i>autoif (29101a &lt; 29110) 29103 = 2</i></p> <p><i>autoif (29101a &gt;= 29110) 29103 = 3</i></p>	

Variablen		
ts33300	Episodenmodus	spChild

**29112 Wann wurde <29111> geboren? Nennen Sie mit bitte Monat und Jahr!**

Falls sich ZP nur an Alter erinnert, bitte entsprechendes Geburtsjahr vorschlagen!

Falls die Zielperson sich nur an Jahreszeiten erinnert, bitte folgende Nummern eingeben:

21: Jahresanfang/Winter

24: Frühjahr/Ostern

27: Jahresmitte/Sommer

30: Herbst

32: Jahresende

|\_|\_|\_| Monat

Kind verstorben [-21]

☐

Angabe verweigert [-97]

☐

weiß nicht [-98]

☐

Range: 1 - 12

|\_|\_|\_|\_| Jahr

Kind verstorben [-21]

☐

Angabe verweigert [-97]

☐

weiß nicht [-98]

☐

Range: 1,900 - 9,999

if (29112 <> -21 & h\_kialter <> -9) goto 29113

if (29112 <> -21 & h\_kialter = -9 & h\_kige bj = 1) goto 29112a

if (29112 <> -21 & h\_kialter = -9 & h\_kige bj <> 1) goto 29113

if (29112 = -21) goto 29157Z

autoif () h\_kige bj = .

autoif (29112(kige bj) > 0 & 20106(gebj) > 0 & 29112(kige bj) < 20106(gebj) + 12) h\_kige bj = 1

autoif (h\_kige bj <> 1 & 29112(kige bj) = 1 to 12) h\_kiamonat = (((20102(intj) - 1900) \* 12) + 20102(intm)) - (((29112(kige bj) - 1900) \* 12) + 29112(kige bj)) + 1

autoif (h\_kige bj <> 1 & 29112(kige bj) = 21 to 32) h\_kiamonat = (((20102(intj) - 1900) \* 12) + 20102(intm)) - (((29112(kige bj) - 1900) \* 12) + 29112(kige bj) - 20) + 1

autoif (h\_kige bj <> 1 & 29112(kige bj) < 0 & 29112(kige bj) > 0) h\_kiamonat = (((20102(intj) - 1900) \* 12) + 20102(intm)) - (((29112(kige bj) - 1900) \* 12) + 7) + 1

autoif (h\_kige bj = 1 OR 29112(kige bj) < 0) h\_kiamonat = -9

autoif (29112 = -21) 29104 = 3

autoif (h\_kiamonat < 60 & h\_kiamonat > 0) h\_kialter = 1

autoif (h\_kiamonat >= 60 & h\_kiamonat < 96) h\_kialter = 2

autoif (h\_kiamonat >= 96 & h\_kiamonat < 180) h\_kialter = 3

autoif (h\_kiamonat >= 180 & h\_kiamonat < 420) h\_kialter = 4

autoif (h\_kiamonat >= 420) h\_kialter = 5

autoif (h\_kiamonat = -9) h\_kialter = -9

**Variablen**

ts3320m	Geburtsmonat des Kindes	spChild
ts3320y	Geburtsjahr des Kindes	spChild

## 2 Welle 14: Erwachsene CATI (ID 1063)

<b>29113 (Und &lt;29111&gt; ist männlich oder weiblich?)</b>	
<i>Nur bei Unklarheit nachfragen!</i>	
männlich [1]	<input type="checkbox"/>
weiblich [2]	<input type="checkbox"/>
Kind verstorben [-21]	<input type="checkbox"/>
Angabe verweigert [-97]	<input type="checkbox"/>
weiß nicht [-98]	<input type="checkbox"/>
if (h_eigkind = 1 & 29113 <> -21) goto 29114 if (h_eigkind = 0 & 29113 <> -21) goto 29119Z if (29113 = -21) goto 29157Z  autoif (29113 = -21) 29104 = 3	

Variablen		
ts33203	Geschlecht des Kindes	spChildCohab

<b>29114 Ist &lt;29111&gt; Ihr leibliches Kind, Ihr Adoptiv- oder Ihr Pflegekind?</b>	
leibliches Kind [1]	<input type="checkbox"/>
Adoptivkind [2]	<input type="checkbox"/>
Pflegekind [3]	<input type="checkbox"/>
Kind verstorben [-21]	<input type="checkbox"/>
Angabe verweigert [-97]	<input type="checkbox"/>
weiß nicht [-98]	<input type="checkbox"/>
(29114 <> -21) goto 29118 if (29114 = -21) goto 29157Z  autoif (29114 = -21) 29104 = 3	

Variablen		
ts33204	leibliches, Adoptiv- oder Pflegekind	spChild

<b>29118 Haben Sie seit &lt;20101P3(intmPRE/intjPRE)&gt; mit &lt;29111&gt; in einem Haushalt gelebt?</b>		
ja [1]	<input type="checkbox"/>	
nein [2]	<input type="checkbox"/>	
Kind verstorben [-21]	<input type="checkbox"/>	
Angabe verweigert [-97]	<input type="checkbox"/>	
weiß nicht [-98]	<input type="checkbox"/>	
<pre> if (29118 = 1) goto 29119Z if (29118 = 2 &amp; (h_kialter = 2, 3, 4, -9)) goto 29140Z if (29118 = 2 &amp; (h_kialter = 1, 5)) goto 29157Z if ((29118 = -97, -98) &amp; 29103a = 1) goto 29126Z if ((29118 = -97, -98) &amp; 29103a = 0 &amp; (h_kialter = 1, 2)) goto 29123 if ((29118 = -97, -98) &amp; 29103a = 0 &amp; (h_kialter = 3, 4, -9)) goto 29140Z if ((29118 = -97, -98) &amp; 29103a = 0 &amp; h_kialter = 5) goto 29157Z if (29118 = -21) goto 29157Z  autoif (29118 = -21) 29104 = 3 </pre>		
<b>Variablen</b>		
ts33310	Mit Kind in einem Haushalt gelebt	spChild

## **BEGINN Subschleife Zusammenlebendatierung**

<b>29300 [AUTO] Episodenmodus</b>		
neu aufgenommene Episode im Panel [2]	<input type="checkbox"/>	
aufgesetzte Episode im Panel [3]	<input type="checkbox"/>	
<pre> goto 29119 autoif ((29103 = 3 &amp; h_kistatPRE = 2) OR 29103 = 2) 29300 = 2 autoif (29103 = 3 &amp; h_kistatPRE = 1, 3) 29300 = 3 </pre>		
<b>Variablen</b>		
ts33307	Episodenmodus	spChildCohab

## 2 Welle 14: Erwachsene CATI (ID 1063)

<b>29116 In unserem letzten Interview haben wir notiert, dass Sie im &lt;20101P3 (intmpRE/intjPRE)&gt; mit &lt;29111&gt; in einem Haushalt gelebt haben.</b>		
Zielperson widerspricht NICHT [1]	<input type="checkbox"/>	
Zielperson widerspricht [2]	<input type="checkbox"/>	
Kind verstorben [3]	<input type="checkbox"/>	
<p>if (29116 = 1) goto 29120          if (29116 = 2) goto 29122          if (29116 = 3) goto 29157Z</p> <p>autoif (29116 = 2, 3) 29120 = 20101P3(intmpRE/intjPRE)          autoif (29116 = 2, 3) h_dauertan = 3          autoif (29116 = 3) 29104 = 3</p>		
<b>Variablen</b>		
ts33308	Episodenfortschreibung Zusammenleben mit Kind	spChildCohab

Bedingung: if (29119 = 1)

**29119a** Wenn Sie an die Zeit seit <20101P3(intmPRE/intjPRE)> denken, von wann bis wann haben Sie mit <29111> in einem Haushalt gelebt? Falls Sie in dieser Zeit mehrmals mit <29111> in einem Haushalt gelebt haben, nennen Sie mir bitte den ersten Zeitraum!

Bedingung: if (29119 > 1)

**29119a** Von wann bis wann haben Sie das nächste Mal mit <29111> in einem Haushalt gelebt?

Falls die Zielperson sich nur an Jahreszeiten erinnert, bitte folgende Nummern eingeben:

21: Jahresanfang/Winter

24: Frühjahr/Ostern

27: Jahresmitte/Sommer

30: Herbst

32: Jahresende

|\_|\_| Monat

Seit der Geburt des Kindes [-5]

☐

Angabe verweigert [-97]

☐

weiß nicht [-98]

☐

Range: 0 - 99

|\_|\_|\_| Jahr

Seit der Geburt des Kindes [-5]

☐

Angabe verweigert [-97]

☐

weiß nicht [-98]

☐

Range: 0 - 9,999

goto 29120

autoif (29119a = -5) 29119a = 29112

#### Variablen

ts3331m	Startmonat Zusammenleben Kind	spChildCohab
ts3331y	Startjahr Zusammenleben Kind	spChildCohab

## 2 Welle 14: Erwachsene CATI (ID 1063)

Bedingung: if (29300 = 2)		
<b>29120 [NCS] (bis wann)</b>		
Bedingung: if (29300 = 3)		
<b>29120 Bis wann haben Sie mit &lt;29111&gt; in einem Haushalt gelebt?</b>		
<i>Falls die Zielperson sich nur an Jahreszeiten erinnert, bitte folgende Nummern eingeben:</i> 21: Jahresanfang/Winter 24: Frühjahr/Ostern 27: Jahresmitte/Sommer 30: Herbst 32: Jahresende		
_ _ _  Monat		
bis heute [-5]		<input type="checkbox"/>
Kind verstorben [-4]		<input type="checkbox"/>
Angabe verweigert [-97]		<input type="checkbox"/>
weiß nicht [-98]		<input type="checkbox"/>
Range: 1 - 12		
_ _ _ _  Jahr		
bis heute [-5]		<input type="checkbox"/>
Kind verstorben [-4]		<input type="checkbox"/>
Angabe verweigert [-97]		<input type="checkbox"/>
weiß nicht [-98]		<input type="checkbox"/>
Range: 1,900 - 9,999		
<pre> if ((h_dauertan = 1, 4) &amp; 29120 &lt;&gt; -4) goto 29122Z if (h_dauertan = 2) goto 29121 if (h_dauertan = 3) goto 29122 if (29120 = -4) goto 29157Z  autoif (29120 = -5) h_dauertan = 1 autoif (29120 = 20102(intm/intj)) h_dauertan = 2 autoif ((29120 &gt; 0 OR 29120(kizlendj) &gt; 0) &amp; (29120 &lt; 20102(intm/intj) OR 29120(kizlendj) &lt;= 20102(intj) &amp; (29120(kizlendm) = -97, -98))) h_dauertan = 3 autoif (29120 = -4 OR (29120(kizlendj) = -97, -98)) h_dauertan = 4 autoif (29120 = -4) 29104 = 3 autoif (29120 = -5) 29121 = 1 autoif (29120 = -5) 29120 = 20102(intm/intj)           </pre>		
Variablen		
ts3332m	Endmonat Zusammenleben Kind	spChildCohab
ts3332y	Endjahr Zusammenleben Kind	spChildCohab



<b>29121 Wohnen Sie derzeit noch mit &lt;29111&gt; in einem Haushalt?</b>	
ja, wohne noch mit <29111> in einem Haushalt [1]	<input type="checkbox"/>
nein, im Interviewmonat Zusammenleben beendet [2]	<input type="checkbox"/>
Kind verstorben [-4]	<input type="checkbox"/>
Angabe verweigert [-97]	<input type="checkbox"/>
weiß nicht [-98]	<input type="checkbox"/>
if (29121 <> -4) goto 29122Z if (29121 = -4) goto 29157Z  autoif (29121 = 1) h_dauertan = 1 autoif (29121 = -4) 29104 = 3	

Variablen		
ts3332c	derzeitiges Zusammenleben mit Kind	spChildCohab

Bedingung: if (29300 = 2 OR (29300 = 3 & 29116 = 1))	
<b>29122 Haben Sie später noch einmal mit &lt;29111&gt; in einem Haushalt gelebt?</b>	
Bedingung: if (29300 = 3 & 29116 = 2)	
<b>29122 Haben Sie seit unserem letzten Interview im &lt;20101P3(intmPRE/intjPRE&gt; mit &lt;29111&gt; in einem Haushalt gelebt?</b>	
ja [1]	<input type="checkbox"/>
nein [2]	<input type="checkbox"/>
Kind verstorben [-4]	<input type="checkbox"/>
Angabe verweigert [-97]	<input type="checkbox"/>
weiß nicht [-98]	<input type="checkbox"/>
if (29122 <> -4) goto 29122Z if (29122 = -4) goto 29157Z  autoif (29122 = -4) 29104 = 3	

Variablen		
ts33410	weiteres späteres Zusammenleben mit Kind	spChildCohab

## **ENDE Subschleife Zusammenlebensdatierung**

## 2 Welle 14: Erwachsene CATI (ID 1063)

<b>29123 Haben Sie selbst seit &lt;20101P3(intmPRE/intjPRE)&gt; für &lt;29111&gt; Elternzeit genommen?</b>	
<<Bei Nachfragen: Die Auslegung des Begriffs "Elternzeit" ist den Befragten zu überlassen.>>	
ja [1]	<input type="checkbox"/>
nein [2]	<input type="checkbox"/>
Angabe verweigert [-97]	<input type="checkbox"/>
weiß nicht [-98]	<input type="checkbox"/>
if (29123 = 1) goto 29126Z if (29123 = 2, -97, -98) goto 29124	

Variablen		
ts33206	Erziehungsurlaub, Babyjahr, Elternzeit für das Kind genommen	spChild

<b>29124 Gab es für Sie die Möglichkeit, Elternzeit zu nehmen?</b>	
Elternzeit gibt es seit 2001.	
ja [1]	<input type="checkbox"/>
nein [2]	<input type="checkbox"/>
Angabe verweigert [-97]	<input type="checkbox"/>
weiß nicht [-98]	<input type="checkbox"/>
goto 29139Z	

Variablen		
ts33207	Möglichkeit Erziehungsurlaub, Babyjahr, Elternzeit zu nehmen	spChild

### **BEGINN Subschleife Elternzeitdatierung**

<b>29400 [AUTO] Episodenmodus</b>	
neu aufgenommene Episode im Panel [2]	<input type="checkbox"/>
aufgesetzte Episode im Panel [3]	<input type="checkbox"/>
if (29400 = 2) goto 29126a if (29400 = 3) goto 29126P1  autoif (29103a < 29126) 29400 = 2 autoif (29103a >= 29126) 29400 = 3 autoif (29400 = 2) h_ezerwerb = 2	

Variablen		
ts33309	Episodenmodus	spParLeave

Bedingung: if (29126 = 1)

**29126a Von wann bis wann haben Sie (das erste Mal) Elternzeit für <29111> genommen?**

Bedingung: if (29126 > 1)

**29126a Von wann bis wann haben Sie das nächste Mal Elternzeit für <29111> genommen?**

<<Falls die Zielperson sich nur an Jahreszeiten erinnert, bitte folgende Nummern eingeben:

21: Jahresanfang/Winter

24: Frühjahr/Ostern

27: Jahresmitte/Sommer

30: Herbst

32: Jahresende>>

|\_|\_| Monat

Seit der Geburt des Kindes [-5]

☐

Angabe verweigert [-97]

☐

weiß nicht [-98]

☐

Range: 0 - 99

|\_|\_|\_| Jahr

Seit der Geburt des Kindes [-5]

☐

Angabe verweigert [-97]

☐

weiß nicht [-98]

☐

Range: 0 - 9,999

goto 29127

autoif (29126a = -5) 29126a = 29112

#### Variablen

ts2711m	Startmonat Elternzeit / Erziehungsurlaub	spParLeave
ts2711y	Startjahr Elternzeit / Erziehungsurlaub	spParLeave
ts2711m_g1	Prüfmodul: Startdatum (Monat, editiert)	spParLeave
ts2711y_g1	Prüfmodul: Startdatum (Jahr, editiert)	spParLeave

## 2 Welle 14: Erwachsene CATI (ID 1063)

Bedingung: if (29400 = 2)		
<b>29127 [NCS] (bis wann)</b>		
Bedingung: if (29400 = 3)		
<b>29127 Bis wann haben Sie Elternzeit für &lt;29111&gt; genommen?</b>		
<p>Wird während der Elternzeit ein weiteres Kind geboren, endet die Elternzeit mit Geburt dieses Kindes.          Falls die Zielperson sich nur an Jahreszeiten erinnert, bitte folgende Nummern eingeben:          21: Jahresanfang/Winter          24: Frühjahr/Ostern          27: Jahresmitte/Sommer          30: Herbst          32: Jahresende</p>		
_ _ _  Monat		
bis heute [-5]	<input type="checkbox"/>	
Angabe verweigert [-97]	<input type="checkbox"/>	
weiß nicht [-98]	<input type="checkbox"/>	
Range: 1 - 12		
_ _ _ _  Jahr		
bis heute [-5]	<input type="checkbox"/>	
Angabe verweigert [-97]	<input type="checkbox"/>	
weiß nicht [-98]	<input type="checkbox"/>	
Range: 1,900 - 9,999		
<p>if (h_dauertan2 = 2) goto 29128          if (h_dauertan2 = 1, 3, 4) goto 29129</p> <p>autoif (29127 = -5) h_dauertan2 = 1          autoif (29127 = 20102(intm/intj)) h_dauertan2 = 2          autoif (29127 &gt; 0 &amp; 29127 &lt; 20102(intm/intj)) h_dauertan2 = 3          autoif (29127 = -97, -98) h_dauertan2 = 4          autoif (h_dauertan2 = 1) 29127 = 20102(intm/intj)          autoif (h_dauertan2 = 1) 29128 = 1          autoif (h_dauertan2 = 1) 29130 = 2</p>		
Variablen		
ts2712m	Endmonat Elternzeit / Erziehungsurlaub	spParLeave
ts2712y	Endjahr Elternzeit / Erziehungsurlaub	spParLeave
ts2712m_g1	Prüfmodul: Enddatum (Monat, editiert)	spParLeave
ts2712y_g1	Prüfmodul: Enddatum (Jahr, editiert)	spParLeave

<b>29128 Sind Sie heute noch in Elternzeit für &lt;29111&gt;?</b>		
ja, bin noch in Elternzeit [1]		<input type="checkbox"/>
nein, im Interviewmonat Elternzeit beendet [2]		<input type="checkbox"/>
Angabe verweigert [-97]		<input type="checkbox"/>
weiß nicht [-98]		<input type="checkbox"/>
<p>goto 29129</p> <p>autoif (29128 = 1) h_dauertan2 = 1</p> <p>autoif (h_dauertan2 = 1) 29130 = 2</p>		
<b>Variablen</b>		
ts2712c	Andauern der Elternzeit / des Erziehungsurlaubs	spParLeave
ts2712c_g1	Prüfmodul: Episode dauert an (ediert)	spParLeave

Bedingung: if (29400 = 2 & (h_dauertan2 = 2, 3, 4))		
<b>29129 Nun geht es um Ihre berufliche Fortbildung während dieser Elternzeit. Haben Sie während dieser Zeit von &lt;29126a&gt; bis &lt;29127&gt; Lehrgänge oder Kurse besucht, von denen Sie bisher noch nicht berichtet haben?</b>		
Bedingung: if (29400 = 2 & h_dauertan2 = 1)		
<b>29129 Nun geht es um Ihre berufliche Fortbildung während dieser Elternzeit. Haben Sie während dieser Zeit von &lt;29126a&gt; bis heute Lehrgänge oder Kurse besucht, von denen Sie bisher noch nicht berichtet haben?</b>		
Bedingung: if (29400 = 3 & (h_dauertan2 = 2, 3, 4))		
<b>29129 Nun geht es um Ihre berufliche Fortbildung während dieser Elternzeit. Haben Sie von &lt;20101P3(intmPRE/intjPRE)&gt; bis &lt;29127&gt; Lehrgänge oder Kurse besucht, von denen Sie bisher noch nicht berichtet haben?</b>		
Bedingung: if (29400 = 3 & h_dauertan2 = 1)		
<b>29129 Nun geht es um Ihre berufliche Fortbildung während dieser Elternzeit. Haben Sie von &lt;20101P3(intmPRE/intjPRE)&gt; bis heute Lehrgänge oder Kurse besucht, von denen Sie bisher noch nicht berichtet haben?</b>		
ja [1]	<input type="checkbox"/>	
nein [2]	<input type="checkbox"/>	
Angabe verweigert [-97]	<input type="checkbox"/>	
weiß nicht [-98]	<input type="checkbox"/>	
if (29129 = 1) goto 35100Z if (29129 = 2, -97, -98) goto 29129Z  autoif (29129 = 1) h_kursaktiv = 29 autoif (29129 = 1) h_kursherk = 29110 autoif (29129 = 1) h_kursherk2 = 29126 autoif (29129 = 1 & 29126a >= 20101P3(intmPRE / intjPRE)) h_kursstart = 29126a autoif (29129 = 1 & 29126a < 20101P3(intmPRE / intjPRE)) h_kursstart = 20101P3(intmPRE / intjPRE) autoif (29129 = 1) h_kursende = 29127 autoif (29129 = 1) h_kursdauertan = 29128		
Variablen		
ts27201	Besuch von Lehrgängen/Kursen während der Elternzeit	spParLeave

### ENDE Subschleife Elternzeitdatierung

**29139a Wir kommen nun zu den Themen Kinderbetreuung und Einschulung. Ist <29111> bereits eingeschult worden?**

*Bei Nachfragen: Unter Einschulung versteht man den Eintritt des Kindes in die Schule, d.h. das Kind geht zur Schule. Der Besuch einer Vorschule gilt als Schulvorbereitung und ist hier nicht gemeint.*

ja [1] ☐

nein [2] ☐

Angabe verweigert [-97] ☐

weiß nicht [-98] ☐

goto 29139b

autoif () 29142a = 29139a

**Variablen**

ts27400	Besuch Grundschule	spChild
---------	--------------------	---------

**29139b [MF] Jetzt geht es um die Betreuung von <29111> in einer typischen Arbeitswoche. Wird <29111> derzeit in einer typischen Arbeitswoche in einer der folgenden Einrichtungen bzw. von einer der folgenden Personen betreut?**

*Mehrfachnennungen möglich. Vorgaben vorlesen.*

nicht genannt [0]      genannt [1]

Krippe, Kindertagesstätte oder Kindergarten (Mit „Krippe, Kindertagesstätte oder Kindergarten“ meinen wir alle Formen der Tages- bzw. Betreuungseinrichtungen für Kinder, auch Eltern-Kind-Initiativen, also von Eltern und/oder Erzieherinnen und Erziehern selbstverwaltete Betreuungseinrichtungen.)	<input type="checkbox"/>	<input type="checkbox"/>
--	--------------------------	--------------------------

Tagesmutter oder Tagesvater (Als „Tagesmutter/-vater“ zählen nur gegen Bezahlung arbeitende Betreuerinnen und Betreuer, welche ein oder mehrere Kinder !! außerhalb!! des elterlichen Haushaltes betreuen. Die Betreuung findet entweder im Privathaushalt der betreuenden Person oder in einer von dieser Person für die Betreuung erworbenen / angemieteten Räumlichkeit statt.)	<input type="checkbox"/>	<input type="checkbox"/>
---	--------------------------	--------------------------

Kinderfrau oder -mann (Hierzu zählen die bezahlten Betreuerinnen und Betreuer, welche ein oder mehrere Kinder !! innerhalb!! des elterlichen Haushaltes betreuen.)	<input type="checkbox"/>	<input type="checkbox"/>
---	--------------------------	--------------------------

Au-pair	<input type="checkbox"/>	<input type="checkbox"/>
---------	--------------------------	--------------------------

anderes Elternteil	<input type="checkbox"/>	<input type="checkbox"/>
--------------------	--------------------------	--------------------------

Großeltern	<input type="checkbox"/>	<input type="checkbox"/>
------------	--------------------------	--------------------------

## 2 Welle 14: Erwachsene CATI (ID 1063)

andere Verwandte (Hierzu zählen auch die Partnerin oder der Partner, die Ehefrau, der Ehemann bzw. der oder die eingetragene Lebenspartner/in, wenn er oder sie nicht das andere Elternteil des Kindes ist.)	<input type="checkbox"/>	<input type="checkbox"/>
Bekannte oder Nachbarn	<input type="checkbox"/>	<input type="checkbox"/>
Hort oder Schulhort	<input type="checkbox"/>	<input type="checkbox"/>
Eine andere außerschulische professionelle Betreuung nach dem Unterricht	<input type="checkbox"/>	<input type="checkbox"/>
derzeit keine dieser Einrichtungen/Personen	<input type="checkbox"/>	<input type="checkbox"/>
verweigert	<input type="checkbox"/>	<input type="checkbox"/>
weiß nicht	<input type="checkbox"/>	<input type="checkbox"/>

*if (h\_kibvor = 0) goto 29139IZ*  
*if (kibga\_1 = 1) goto 29139c*  
*if (kibga\_1 = 0 & h\_kibvor = 1) goto 29139cZ*

*autoif () h\_kibvor = 0*  
*autoif (kibga\_1 = 1 OR kibga\_2 = 1 OR kibga\_3 = 1 OR kibga\_4 = 1 OR kibga\_5 = 1 OR kibga\_6 = 1 OR kibga\_7 = 1 OR kibga\_8 = 1 OR kibga\_9 = 1 OR kibga\_10 = 1) h\_kibvor = 1*

*if (h\_kiamonat < 66 OR 29139a = 2) kibga\_1 1: Krippe, Kindertagesstätte oder Kindergarten*  
*(Mit „Krippe, Kindertagesstätte oder Kindergarten“ meinen wir alle Formen der Tages- bzw. Betreuungseinrichtungen für Kinder, auch Eltern-Kind-Initiativen, also von Eltern und/oder Erzieherinnen und Erziehern selbstverwaltete Betreuungseinrichtungen.)*  
*if (h\_kiamonat < 66 OR 29139a = 2) kibga\_2 2: Tagesmutter oder Tagesvater*  
*(Als „Tagesmutter/-vater“ zählen nur gegen Bezahlung arbeitende Betreuerinnen und Betreuer, welche ein oder mehrere Kinder !!außerhalb!! des elterlichen Haushaltes betreuen. Die Betreuung findet entweder im Privathaushalt der betreuenden Person oder in einer von dieser Person für die Betreuung erworbenen / angemieteten Räumlichkeit statt.)*  
*if (h\_kiamonat < 66 OR 29139a = 2) kibga\_3 3: Kinderfrau oder -mann*  
*(Hierzu zählen die bezahlten Betreuerinnen und Betreuer, welche ein oder mehrere Kinder !!innerhalb!! des elterlichen Haushaltes betreuen.)*  
*kibga\_4 4: Au-pair*  
*kibga\_5 5: anderes Elternteil*  
*kibga\_6 6: Großeltern*  
*kibga\_7 7: andere Verwandte*  
*(Hierzu zählen auch die Partnerin oder der Partner, die Ehefrau, der Ehemann bzw. der oder die eingetragene Lebenspartner/in, wenn er oder sie nicht das andere Elternteil des Kindes ist.)*  
*kibga\_8 8: Bekannte oder Nachbarn*  
*if (h\_kiamonat > 96 OR 29139a = 1) kibga\_9 9: Hort oder Schulhort*  
*if (h\_kiamonat > 96 OR 29139a = 1) kibga\_10 10: Eine andere außerschulische professionelle Betreuung nach dem Unterricht*  
*kibga\_11 11: derzeit keine dieser Einrichtungen/Personen*  
*kibga\_12 12: verweigert*  
*kibga\_13 13: weiß nicht*

Variablen
-----------



ts2741a	Betreuung Kind aktuell Einrichtung	spChild
ts2741b	Betreuung Kind aktuell Tagesmutter oder -vater	spChild
ts2741c	Betreuung Kind aktuell Kinderfrau oder -mann	spChild
ts2741d	Betreuung Kind aktuell Au-pair	spChild
ts2741e	Betreuung Kind aktuell anderes Elternteil	spChild
ts2741f	Betreuung Kind aktuell Großeltern	spChild
ts2741g	Betreuung Kind aktuell andere Verwandte	spChild
ts2741h	Betreuung Kind aktuell Bekannte oder Nachbarn	spChild
ts2741i	Betreuung Kind aktuell Hort oder Schulhort	spChild
ts2741j	Betreuung Kind aktuell professionelle außerschul. Betreuung nach Unterricht	spChild

**29139c Wie lange wird <29111> normalerweise insgesamt in einer typischen Arbeitswoche in der Krippe, Kindertagesstätte oder im Kindergarten betreut?**

*Angaben bitte zuordnen!*

weniger als 10 Stunden [1]	<input type="checkbox"/>
10 bis unter 20 Stunden [2]	<input type="checkbox"/>
20 bis unter 30 Stunden [3]	<input type="checkbox"/>
30 bis unter 40 Stunden [4]	<input type="checkbox"/>
40 Stunden und mehr [5]	<input type="checkbox"/>
Angabe verweigert [-97]	<input type="checkbox"/>
weiß nicht [-98]	<input type="checkbox"/>
goto 29139cZ	

Variablen		
ts2742a	Betreuung aktuell: Dauer Krippe, Kindertagesstätte, Kindergarten	spChild

<b>29139d Wie lange wird &lt;29111&gt; normalerweise insgesamt in einer typischen Arbeitswoche von dieser Tagesmutter bzw. diesem genannten Tagesvater betreut?</b>	
<i>Angaben bitte zuordnen!</i>	
weniger als 10 Stunden [1]	<input type="checkbox"/>
10 bis unter 20 Stunden [2]	<input type="checkbox"/>
20 bis unter 30 Stunden [3]	<input type="checkbox"/>
30 bis unter 40 Stunden [4]	<input type="checkbox"/>
40 Stunden und mehr [5]	<input type="checkbox"/>
Angabe verweigert [-97]	<input type="checkbox"/>
weiß nicht [-98]	<input type="checkbox"/>
goto 29139dZ	

Variablen		
ts2742b	Betreuung aktuell: Dauer Tagesmutter/-vater	spChild

<b>29139e Wie lange wird &lt;29111&gt; normalerweise insgesamt in einer typischen Arbeitswoche von dieser Kinderfrau bzw. diesem genannten Kindermann betreut?</b>	
<i>Angaben bitte zuordnen!</i>	
weniger als 10 Stunden [1]	<input type="checkbox"/>
10 bis unter 20 Stunden [2]	<input type="checkbox"/>
20 bis unter 30 Stunden [3]	<input type="checkbox"/>
30 bis unter 40 Stunden [4]	<input type="checkbox"/>
40 Stunden und mehr [5]	<input type="checkbox"/>
Angabe verweigert [-97]	<input type="checkbox"/>
weiß nicht [-98]	<input type="checkbox"/>
goto 29139eZ	

Variablen		
ts2742c	Betreuung aktuell: Dauer Kinderfrau/-mann	spChild

**29139f Wie lange wird <29111> normalerweise insgesamt in einer typischen Arbeitswoche von dieser bzw. diesem Au-pair betreut?**

*Angaben bitte zuordnen!*

weniger als 10 Stunden [1]	<input type="checkbox"/>
10 bis unter 20 Stunden [2]	<input type="checkbox"/>
20 bis unter 30 Stunden [3]	<input type="checkbox"/>
30 bis unter 40 Stunden [4]	<input type="checkbox"/>
40 Stunden und mehr [5]	<input type="checkbox"/>
Angabe verweigert [-97]	<input type="checkbox"/>
weiß nicht [-98]	<input type="checkbox"/>
goto 29139fZ	

**Variablen**

ts2742d	Betreuung aktuell: Dauer Au-pair	spChild
---------	----------------------------------	---------

**29139g Wie lange wird <29111> normalerweise insgesamt in einer typischen Arbeitswoche vom anderen Elternteil betreut?**

*Angaben bitte zuordnen!*

weniger als 10 Stunden [1]	<input type="checkbox"/>
10 bis unter 20 Stunden [2]	<input type="checkbox"/>
20 bis unter 30 Stunden [3]	<input type="checkbox"/>
30 bis unter 40 Stunden [4]	<input type="checkbox"/>
40 Stunden und mehr [5]	<input type="checkbox"/>
Angabe verweigert [-97]	<input type="checkbox"/>
weiß nicht [-98]	<input type="checkbox"/>
goto 29139gZ	

**Variablen**

ts2742e	Betreuung aktuell: Dauer anderes Elternteil	spChild
---------	---	---------

<b>29139h Wie lange wird &lt;29111&gt; normalerweise insgesamt in einer typischen Arbeitswoche von den Großeltern betreut?</b>	
<i>Angaben bitte zuordnen!</i>	
weniger als 10 Stunden [1]	<input type="checkbox"/>
10 bis unter 20 Stunden [2]	<input type="checkbox"/>
20 bis unter 30 Stunden [3]	<input type="checkbox"/>
30 bis unter 40 Stunden [4]	<input type="checkbox"/>
40 Stunden und mehr [5]	<input type="checkbox"/>
Angabe verweigert [-97]	<input type="checkbox"/>
weiß nicht [-98]	<input type="checkbox"/>
goto 29139hZ	

Variablen		
ts2742f	Betreuung aktuell: Dauer Großeltern	spChild

<b>29139i Wie lange wird &lt;29111&gt; normalerweise insgesamt in einer typischen Arbeitswoche von anderen Verwandten betreut?</b>	
<i>Angaben bitte zuordnen! Dies umfasst auch die/den Ehepartner/in oder die/den eingetragene/n Lebenspartner/in, wenn diese/r nicht das andere Elternteil des Kindes ist.</i>	
weniger als 10 Stunden [1]	<input type="checkbox"/>
10 bis unter 20 Stunden [2]	<input type="checkbox"/>
20 bis unter 30 Stunden [3]	<input type="checkbox"/>
30 bis unter 40 Stunden [4]	<input type="checkbox"/>
40 Stunden und mehr [5]	<input type="checkbox"/>
Angabe verweigert [-97]	<input type="checkbox"/>
weiß nicht [-98]	<input type="checkbox"/>
goto 29139iZ	

Variablen		
ts2742g	Betreuung aktuell: Dauer andere Verwandte	spChild

**29139j Wie lange wird <29111> normalerweise insgesamt in einer typischen Arbeitswoche von Bekannten oder Nachbarn betreut?**

*Angaben bitte zuordnen!*

weniger als 10 Stunden [1]	<input type="checkbox"/>
10 bis unter 20 Stunden [2]	<input type="checkbox"/>
20 bis unter 30 Stunden [3]	<input type="checkbox"/>
30 bis unter 40 Stunden [4]	<input type="checkbox"/>
40 Stunden und mehr [5]	<input type="checkbox"/>
Angabe verweigert [-97]	<input type="checkbox"/>
weiß nicht [-98]	<input type="checkbox"/>
goto 29139jZ	

**Variablen**

ts2742h	Betreuung aktuell: Dauer Bekannte oder Nachbarn	spChild
---------	---	---------

**29139k Wie lange wird <29111> normalerweise insgesamt in einer typischen Arbeitswoche im Hort oder Schulhort betreut?**

*Angaben bitte zuordnen!*

weniger als 10 Stunden [1]	<input type="checkbox"/>
10 bis unter 20 Stunden [2]	<input type="checkbox"/>
20 bis unter 30 Stunden [3]	<input type="checkbox"/>
30 bis unter 40 Stunden [4]	<input type="checkbox"/>
40 Stunden und mehr [5]	<input type="checkbox"/>
Angabe verweigert [-97]	<input type="checkbox"/>
weiß nicht [-98]	<input type="checkbox"/>
goto 29139kZ	

**Variablen**

ts2742i	Betreuung aktuell: Dauer Hort oder Schulhort	spChild
---------	--	---------

<b>29139l Wie lange wird &lt;29111&gt; normalerweise insgesamt in einer typischen Arbeitswoche in einer anderen außerschulischen Betreuungseinrichtung betreut?</b>	
<i>Angaben bitte zuordnen!</i>	
weniger als 10 Stunden [1]	<input type="checkbox"/>
10 bis unter 20 Stunden [2]	<input type="checkbox"/>
20 bis unter 30 Stunden [3]	<input type="checkbox"/>
30 bis unter 40 Stunden [4]	<input type="checkbox"/>
40 Stunden und mehr [5]	<input type="checkbox"/>
Angabe verweigert [-97]	<input type="checkbox"/>
weiß nicht [-98]	<input type="checkbox"/>
goto 29139lZ	

Variablen		
ts2742j	Betreuung aktuell: Dauer andere außerschulischen Betreuungseinrichtung	spChild

Bedingung: if (h_kibvor = 0)	
<b>29139m Wurde &lt;29111&gt; irgendwann einmal !!professionell!! betreut? Uns interessiert, ob &lt;29111&gt; zum Beispiel in einer Krippe, einem Kindergarten, von einer Tagesmutter, Au-pair oder einer anderen professionellen Betreuungseinrichtung oder -person betreut wurde.</b>	
Bedingung: if (h_kibvor = 1)	
<b>29139m Wurde &lt;29111&gt; vorher schon einmal woanders !!professionell!! betreut? Uns interessiert, ob &lt;29111&gt; vor der eben genannten Betreuung zum Beispiel schon einmal in einer Krippe, einem Kindergarten, von einer Tagesmutter, Au-pair oder einer anderen professionellen Betreuungseinrichtung oder -person betreut wurde.</b>	
<i>Angaben bitte zuordnen!</i>	
ja [1]	<input type="checkbox"/>
nein [2]	<input type="checkbox"/>
Angabe verweigert [-97]	<input type="checkbox"/>
weiß nicht [-98]	<input type="checkbox"/>
if (29139m = 1) goto 29139n if (29139m = 2, -97, -98) goto 29139pZ	

Variablen		
ts27401	Betreuung vorher	spChild

<b>29139n In welcher Einrichtung beziehungsweise von wem wurde &lt;29111&gt; betreut, als &lt;29111&gt; zum !!ersten Mal!! professionell betreut wurde?</b>		
<i>Antwortvorgaben bitte vorlesen! Falls im ersten Betreuungszeitraum mehrere Einrichtungen oder Personen genutzt wurden, sollen Angaben zu derjenigen Einrichtung oder Person gemacht werden, die am stärksten genutzt wurde (größter Stundenumfang in einer typischen Arbeitswoche).</i>		
in einer Krippe, Kindertagesstätte oder einem Kindergarten [1]	<input type="checkbox"/>	
von einer Tagesmutter oder einem Tagesvater [2]	<input type="checkbox"/>	
von einer Kinderfrau oder einem -mann [3]	<input type="checkbox"/>	
von einer oder einem Au-pair [4]	<input type="checkbox"/>	
in einer anderen Einrichtung bzw. von einer anderen Person [5]	<input type="checkbox"/>	
Angabe verweigert [-97]	<input type="checkbox"/>	
weiß nicht [-98]	<input type="checkbox"/>	
if (29139n = 1, 2, 3, 4, 5) goto 29139o if (29139n = -97, -98) goto 29139pZ		
<b>Variablen</b>		
ts27402	Betreuung vorher: Erste Einrichtung oder Person	spChild

### 29139o Und wann begann diese Betreuung? Bitte nennen Sie mir Monat und Jahr!

Falls die Zielperson sich nicht an das Startjahr der Betreuung erinnert, bitte Hilfe anbieten: „Wie alt war ihr Kind denn, als es in diese Betreuung kam?“ Anhand des Alters und des Geburtsjahrs (<29112(kigebj)>) des Kindes dann zusammen das Startjahr der ersten Betreuung ausrechnen. Falls die Zielperson sich nur an Jahreszeiten erinnert, bitte folgende Nummern eingeben:

21: Jahresanfang/Winter  
24: Frühjahr/Ostern  
27: Jahresmitte/Sommer  
30: Herbst  
32: Jahresende

|\_|\_|\_| Monat

Angabe verweigert [-97]

☐

weiß nicht [-98]

☐

Range: 1 - 12

|\_|\_|\_|\_|\_|\_|\_| Jahr

Angabe verweigert [-97]

☐

weiß nicht [-98]

☐

goto 29139p

29112(kigebdat) to 20102(intdat), -97, -98

#### Variablen

ts2740m	Startmonat erste Betreuung	spChild
ts2740y	Startjahr erste Betreuung	spChild

### 29139p Und wie lange wurde <29111> dort normalerweise insgesamt in einer typischen Arbeitswoche betreut?

Antwortvorgaben bitte zuordnen!

weniger als 10 Stunden [1]

☐

10 bis unter 20 Stunden [2]

☐

20 bis unter 30 Stunden [3]

☐

30 bis unter 40 Stunden [4]

☐

40 Stunden und mehr [5]

☐

Angabe verweigert [-97]

☐

weiß nicht [-98]

☐

goto 29139pZ

#### Variablen

ts27403	Erstes Betreuungsverhältnis: Dauer pro Woche	spChild
---------	--	---------



**29139q Obwohl es bis dahin noch eine Weile dauert, geht es jetzt um Ihre Wünsche zum Schulabschluss von <29111>: Welchen Schulabschluss wünschen Sie sich für <29111>? !!Unabhängig vom derzeitigen Entwicklungsstand!! und auch unabhängig davon, welchen Schulabschluss <29111> später !!wahrscheinlich!! einmal machen wird.**

*Antwortvorgaben bei Bedarf vorlesen!*

einfacher oder qualifizierter Hauptschulabschluss (auch: Berufsbildungsreife, erweiterte Berufsbildungsreife, Berufsreife, Erster Allgemeinbildender Schulabschluss, Sekundarabschluss I, Mittelschulabschluss oder qualifizierender Mittelschulabschluss (in Bayern)) [1] ☐

Realschulabschluss/Mittlere Reife (auch: Mittlerer Schulabschluss, Wirtschaftsschulabschluss, Fachschulabschluss, Fachoberschulreife, Mittlerer Abschluss, Mittlerer Bildungsabschluss, Erweiterter/Qualifizierter Sekundarabschluss, Erweiterter/Qualifizierter Realschulabschluss, Oberschulabschluss (in Sachsen)) [2] ☐

Abitur, Fachhochschulreife oder andere Hochschulreife [3] ☐

Sonder-/Förderschulabschluss [4] ☐

anderer Abschluss [5] ☐

kein Schulabschluss [-5] ☐

Angabe verweigert [-97] ☐

weiß nicht [-98] ☐

goto 29139r

Variablen

ts27430	Idealistische Bildungsaspiration	spChild
---------	----------------------------------	---------

<b>29139r Denken Sie nun bitte an alles, was Sie derzeit über &lt;29111&gt; wissen: Mit welchem Abschluss wird &lt;29111&gt; wohl tatsächlich einmal die Schule verlassen?</b>	
<i>Antwortvorgaben bei Bedarf vorlesen!</i>	
einfacher oder qualifizierter Hauptschulabschluss (auch: Berufsbildungsreife, erweiterte Berufsbildungsreife, Berufsreife, Erster Allgemeinbildender Schulabschluss, Sekundarabschluss I, Mittelschulabschluss oder qualifizierender Mittelschulabschluss (in Bayern)) [1]	<input type="checkbox"/>
Realschulabschluss/Mittlere Reife (auch: Mittlerer Schulabschluss, Wirtschaftsschulabschluss, Fachschulabschluss, Fachoberschulreife, Mittlerer Abschluss, Mittlerer Bildungsabschluss, Erweiterter/Qualifizierter Sekundarabschluss, Erweiterter/Qualifizierter Realschulabschluss, Oberschulabschluss (in Sachsen)) [2]	<input type="checkbox"/>
Abitur, Fachhochschulreife oder andere Hochschulreife [3]	<input type="checkbox"/>
Sonder-/Förderschulabschluss [4]	<input type="checkbox"/>
anderer Abschluss [5]	<input type="checkbox"/>
kein Schulabschluss [-5]	<input type="checkbox"/>
Angabe verweigert [-97]	<input type="checkbox"/>
weiß nicht [-98]	<input type="checkbox"/>
goto 29139rZ	

Variablen		
ts27431	Realistische Bildungsaspiration	spChild

<b>29140 Ist &lt;29111&gt; derzeit Voll- oder Teilzeit erwerbstätig, nebenher oder nicht erwerbstätig?</b>	
<i>In Ausbildung (Schule, berufliche Ausbildung, Studium) gilt als nicht erwerbstätig. Mit nebenher erwerbstätig sind unter 15 Stunden in der Woche gemeint. Wenn jemand zwei Halbtagsstellen hat, dann gilt er als Vollzeit erwerbstätig.</i>	
Vollzeit erwerbstätig [1]	<input type="checkbox"/>
Teilzeit erwerbstätig [2]	<input type="checkbox"/>
nebenher erwerbstätig [3]	<input type="checkbox"/>
nicht erwerbstätig [4]	<input type="checkbox"/>
Angabe verweigert [-97]	<input type="checkbox"/>
weiß nicht [-98]	<input type="checkbox"/>
if (29140 = 1, 2, -97, -98) goto 29143Z if (29140 = 3, 4) goto 29140a	

Variablen		
ts33209	Erwerbstätigkeit Kind	spChild

**29140a Was macht <29111> derzeit hauptsächlich?**

*Vorgaben nicht vorlesen. Bitte zuordnen. Nur bei Bedarf: Ist er/sie beispielsweise in der Schule oder Ausbildung, arbeitslos, Hausfrau/Hausmann oder was macht er/sie derzeit?*

arbeitslos [1]	<input type="checkbox"/>
Kurzarbeit [2]	<input type="checkbox"/>
1-Euro-Job, ABM, oder ähnliche Maßnahme der BA/Jobcenter oder ARGE [3]	<input type="checkbox"/>
Altersteilzeit, unabhängig von welcher Phase [4]	<input type="checkbox"/>
allgemeinbildende Schulausbildung [5]	<input type="checkbox"/>
berufliche Ausbildung [6]	<input type="checkbox"/>
Meister-/Technikerausbildung [7]	<input type="checkbox"/>
Studium [8]	<input type="checkbox"/>
Promotion [9]	<input type="checkbox"/>
Umschulung, Fort- oder Weiterbildung [10]	<input type="checkbox"/>
in Elternzeit [11]	<input type="checkbox"/>
Hausfrau/Hausmann [12]	<input type="checkbox"/>
krank/vorübergehend arbeitsunfähig [13]	<input type="checkbox"/>
Rentner/in, Pensionär/in, (Vor-)Ruhestand [14]	<input type="checkbox"/>
(freiwilliger) Wehr-/Zivildienst, Bundesfreiwilligendienst, Freiwilliges Soziales/Ökologisches/Europäisches Jahr [15]	<input type="checkbox"/>
etwas anderes [16]	<input type="checkbox"/>
Kind geht noch nicht zur Schule [17]	<input type="checkbox"/>
Angabe verweigert [-97]	<input type="checkbox"/>
weiß nicht [-98]	<input type="checkbox"/>

*if (29140a = 1, 2, 3, 4, 6 to 15, -97, -98) goto 29143Z*

*if (29140a = 5) goto 29142*

*if (29140a = 16) goto 29141*

*if (29140a = 17) goto 29157Z*

## 2 Welle 14: Erwachsene CATI (ID 1063)

1: arbeitslos  
 2: Kurzarbeit  
 3: 1-Euro-Job, ABM, oder ähnliche Maßnahme der BA/Jobcenter oder ARGE  
 4: Altersteilzeit, unabhängig von welcher Phase  
 5: allgemeinbildende Schulausbildung  
 6: berufliche Ausbildung  
 7: Meister-/Technikerausbildung  
 8: Studium  
 9: Promotion  
 10: Umschulung, Fort- oder Weiterbildung  
 11: in Elternzeit  
 12: Hausfrau/Hausmann  
 13: krank/vorübergehend arbeitsunfähig  
 14: Rentner/in, Pensionär/in, (Vor-)Ruhestand  
 15: (freiwilliger) Wehr-/Zivildienst, Bundesfreiwilligendienst, Freiwilliges Soziales/Ökologisches/Europäisches Jahr  
 16: etwas anderes  
 if <h\_kialter = -9> 17: Kind geht noch nicht zur Schule

### Variablen

ts33210	Nichterwerbstätigkeit Kind	spChild
---------	----------------------------	---------

### 29141 Und was macht <29111> genau?



Angabe verweigert [-97]	<input type="checkbox"/>
weiß nicht [-98]	<input type="checkbox"/>
goto 29143Z	

### Variablen

ts33211_O	Anderer Erwerbsstatus Kind (offene Angabe)	spChild
-----------	--	---------

### 29142a Besucht <29111> schon die Schule?

ja [1]	<input type="checkbox"/>
nein [2]	<input type="checkbox"/>
Angabe verweigert [-97]	<input type="checkbox"/>
weiß nicht [-98]	<input type="checkbox"/>
if (29142a = 1) goto 29142 if (29142a = 2, -97, -98) goto 29157Z	

### Variablen

ts33301	Einschulung bereits stattgefunden	spChild
---------	-----------------------------------	---------

**29142 Welche Schule besucht <29111>?**

Vorgaben nur bei Bedarf vorlesen, zuordnen lassen.

Bei Schulbesuch im Ausland: Welcher Schule entspricht das in Deutschland ungefähr?

Wenn „Sekundarschule“ angegeben wird, bitte nachfragen, ob sich die Schule in Berlin befindet. Wenn ja, dann zu Kategorie 10 zuordnen, wenn nein, zu Kategorie 6 zuordnen

Grundschule [1]	<input type="checkbox"/>
Orientierungsstufe, auch Erprobungsstufe [2]	<input type="checkbox"/>
Hauptschule [3]	<input type="checkbox"/>
Realschule [4]	<input type="checkbox"/>
Verbundene Haupt- und Realschule, auch Sekundar-, Regel-, Mittel-, Ober- und Wirtschaftsschule, Regionale Schule, Erweiterte Realschule, Realschule plus, Gemeinschaftsschule, Werkrealschule, Stadtteilschule, Mittelstufenschule [5]	<input type="checkbox"/>
Gesamtschule, auch integrierte Schulen, integrierte Sekundarschule (Berlin) [6]	<input type="checkbox"/>
Waldorfschule [7]	<input type="checkbox"/>
Gymnasium, auch Kolleg [8]	<input type="checkbox"/>
Sonderschule/Förderschule, auch Förderzentrum [9]	<input type="checkbox"/>
andere Schule [10]	<input type="checkbox"/>
Schule beendet [-6]	<input type="checkbox"/>
Angabe verweigert [-97]	<input type="checkbox"/>
weiß nicht [-98]	<input type="checkbox"/>

if (29142 = 1 to 9, -97, -98) goto 29157Z

if (29142 = 10) goto 29143

if (29142 = -6) goto 29143Z

1: Grundschule

if (h\_kialter <> 2) 2: Orientierungsstufe, auch Erprobungsstufe

if (h\_kialter <> 2) 3: Hauptschule

if (h\_kialter <> 2) 4: Realschule

if (h\_kialter <> 2) 5: Verbundene Haupt- und Realschule, auch Sekundar-, Regel-, Mittel-, Ober- und Wirtschaftsschule, Regionale Schule, Erweiterte Realschule, Realschule plus, Gemeinschaftsschule, Werkrealschule, Stadtteilschule, Mittelstufenschule

if (h\_kialter <> 2) 6: Gesamtschule, auch integrierte Schulen, integrierte Sekundarschule (Berlin)

7: Waldorfschule


if (h\_kialter <> 2) 8: Gymnasium, auch Kolleg

9: Sonderschule/Förderschule, auch Förderzentrum

10: andere Schule

**Variablen**

ts33212	Schulform Kind	spChild
---------	----------------	---------

<b>29143 Was für eine Schule ist das?</b>	
	
Angabe verweigert [-97]	<input type="checkbox"/>
weiß nicht [-98]	<input type="checkbox"/>
goto 29157Z	

Variablen		
ts33213_O	andere Schulform Kind	spChild

<b>29201 In unserem letzten Interview im &lt;20101P3(intmPRE/intjPRE)&gt; haben wir als höchsten allgemeinbildenden Schulabschluss von &lt;29111&gt; &lt;h_kischultPRE&gt; notiert.</b>	
Zielperson widerspricht NICHT [1]	<input type="checkbox"/>
Zielperson widerspricht [2]	<input type="checkbox"/>
if (29201 = 1) goto 29202 if (29201 = 2) goto 29144	

Variablen		
ts33302	Episodenfortschreibung – Höchster Schulabschluss Kind	spChild

<b>29202 Hat &lt;29111&gt; seit unserem letzten Interview im &lt;20101P3(intmPRE/intjPRE)&gt; einen (weiteren) allgemeinbildenden Schulabschluss gemacht?</b>	
keinen (weiteren) Abschluss gemacht [1]	<input type="checkbox"/>
(weiteren) Abschluss gemacht [2]	<input type="checkbox"/>
Angabe verweigert [-97]	<input type="checkbox"/>
weiß nicht [-98]	<input type="checkbox"/>
if ((29202 = 1, -97, -98) & 29140a = 6) goto 29146 if ((29202 = 1, -97, -98) & 29140a = 8) goto 29148 if ((29202 = 1, -97, -98) & (29140a <> 6, 8)) goto 29149Z if (29202 = 2) goto 29144	

Variablen		
ts33303	Episodenfortschreibung – weiterer Schulabschluss Kind	spChild

Bedingung: if (29103 = 2 OR 29201 = 2 OR h_kischul = -9 OR 29142 = -6)	
<b>29144 Welchen höchsten allgemeinbildenden Schulabschluss hat &lt;29111&gt; derzeit?</b>	
Bedingung: if (29103 = 3 & 29202 = 2)	
<b>29144 Welchen (weiteren) allgemeinbildenden Schulabschluss hat &lt;29111&gt; inzwischen gemacht?</b>	

Vorgaben nur bei Bedarf vorlesen, zuordnen lassen.

Wenn Fachabitur angegeben wird, bitte nachfragen, ob damit die Zugangsberechtigung für ein Studium an einer Fachhochschule oder an einer Universität erworben wurde. Wenn Fachhochschule, dann zu Kategorie 4 zuordnen, wenn Universität, zu Kategorie 5 zuordnen.

Bei Abschlüssen, die im Ausland erworben wurden, einordnen lassen:

Was hätte diesem Abschluss in Deutschland ungefähr entsprochen?

einfacher Hauptschulabschluss auch: Berufsbildungsreife, ☐  
Berufsreife, Erster allgemeinbildender Schulabschluss,  
Mittelschulabschluss (in Bayern)/ Volksschulabschluss,  
8.Klasse POS [1]

qualifizierender oder qualifizierter Hauptschulabschluss ☐  
auch: Erweiterte Berufsbildungsreife, Berufsreife mit  
Leistungsfeststellung, Sekundarabschluss I –  
Hauptschulabschluss, Hauptschulabschluss nach Klasse  
10, qualifizierender Mittelschulabschluss (in Bayern) [2]

Realschulabschluss auch: Mittlere Reife, Mittlerer ☐  
Schulabschluss, Wirtschaftsschulabschluss,  
Fachschulabschluss, Fachoberschulreife, Mittlerer  
Abschluss, Mittlerer Bildungsabschluss,  
Erweiterter/Qualifizierter Sekundarabschluss,  
Erweiterter/Qualifizierter Realschulabschluss/ 10.Klasse  
POS [3]

Fachhochschulreife [4] ☐

andere Hochschulreife (Abitur)/ andere Hochschulreife ☐  
(Abitur / EOS 12. Klasse) [5]

Sonder-/Förderschulabschluss [6] ☐

anderer Abschluss [7] ☐

kein Schulabschluss [-5] ☐

Angabe verweigert [-97] ☐

weiß nicht [-98] ☐

if ((29144 = 1 to 6, -5, -97, -98) & 29140a = 6) goto 29146  
if ((29144 = 1 to 6, -5, -97, -98) & 29140a = 8) goto 29148  
if ((29144 = 1 to 6, -5, -97, -98) & (29140a <> 6, 8)) goto 29149Z  
if (29144 = 7) goto 29145

## 2 Welle 14: Erwachsene CATI (ID 1063)

if (h\_etalpe = 6) 1: einfacher Hauptschulabschluss  
 auch: Berufsbildungsreife, Berufsreife, Erster allgemeinbildender Schulabschluss, Mittelschulabschluss (in Bayern)  
 if (h\_etalpe = 8) 1: einfacher Hauptschulabschluss  
 auch: Berufsbildungsreife, Berufsreife, Erster allgemeinbildender Schulabschluss, Mittelschulabschluss (in Bayern), Volksschulabschluss, 8.Klasse POS  
 2: qualifizierender oder qualifizierter Hauptschulabschluss  
 auch: Erweiterte Berufsbildungsreife, Berufsreife mit Leistungsfeststellung, Sekundarabschluss I – Hauptschulabschluss, Hauptschulabschluss nach Klasse 10, qualifizierender Mittelschulabschluss (in Bayern)  
 if (h\_etalpe = 6) 3: Realschulabschluss  
 auch: Mittlere Reife, Mittlerer Schulabschluss, Wirtschaftsschulabschluss, Fachschulabschluss, Fachoberschulreife, Mittlerer Abschluss, Mittlerer Bildungsabschluss, Erweiterter/Qualifizierter Sekundarabschluss, Erweiterter/Qualifizierter Realschulabschluss  
 if (h\_etalpe = 8) 3: Realschulabschluss  
 auch: Mittlere Reife, Mittlerer Schulabschluss, Wirtschaftsschulabschluss, Fachschulabschluss, Fachoberschulreife, Mittlerer Abschluss, Mittlerer Bildungsabschluss, Erweiterter/Qualifizierter Sekundarabschluss, Erweiterter/Qualifizierter Realschulabschluss, 10.Klasse POS  
 4: Fachhochschulreife  
 if (h\_etalpe = 6) 5: andere Hochschulreife (Abitur)  
 if (h\_etalpe = 8) 5: andere Hochschulreife (Abitur / EOS 12. Klasse)  
 6: Sonder-/Förderschulabschluss  
 7: anderer Abschluss

### Variablen

ts33214	Höchster Schulabschluss Kind	spChild
---------	------------------------------	---------

### 29145 Was für ein Schulabschluss ist das?



Angabe verweigert [-97]

☐

weiß nicht [-98]

☐

if (29140a = 6) goto 29146  
 if (29140a = 8) goto 29148  
 if (29140a <> 6, 8) goto 29149Z


### Variablen

ts33215_O	anderer Schulabschluss Kind	spChild
-----------	-----------------------------	---------



<b>29146 Was für eine Ausbildung macht &lt;29111&gt; derzeit? (z.B. eine Lehre, eine Meister- oder Technikerausbildung, eine Ausbildung an einer Berufsfachschule, Handelsschule oder Schule des Gesundheitswesens, eine Ausbildung an einer Fachschule oder eine Ausbildung als Beamter/Beamtin?)</b>	
Lehre (kaufmännisch, betrieblich, gewerblich, landwirtschaftlich) [1]	<input type="checkbox"/>
Meister- oder Technikerausbildung bzw. einen Bachelor Professional [2]	<input type="checkbox"/>
Ausbildung an einer Berufsfachschule oder Handelsschule [3]	<input type="checkbox"/>
Ausbildung an einer Schule des Gesundheitswesens [4]	<input type="checkbox"/>
Ausbildung an einer Fachschule [5]	<input type="checkbox"/>
Beamtenausbildung (Laufbahnprüfung) [6]	<input type="checkbox"/>
andere Ausbildung [7]	<input type="checkbox"/>
Angabe verweigert [-97]	<input type="checkbox"/>
weiß nicht [-98]	<input type="checkbox"/>
if (29146 = 1 to 5, -97, -98) goto 29157Z if (29146 = 6) goto 29156 if (29146 = 7) goto 29147	


Variablen		
ts33216	Ausbildung Kind	spChild

<b>29147 Was für eine Ausbildung ist das?</b>	
	
Angabe verweigert [-97]	<input type="checkbox"/>
weiß nicht [-98]	<input type="checkbox"/>
goto 29157Z	

Variablen		
ts33217_O	andere Ausbildung Kind	spChild

<b>29148 An welcher Bildungseinrichtung studiert &lt;29111&gt; derzeit? An einer Berufsakademie oder Dualen Hochschule, einer Verwaltungsfachhochschule, einer Fachhochschule oder an einer Universität?</b>		
Berufsakademie, Duale Hochschule [1]	<input type="checkbox"/>	
Verwaltungsfachhochschule [2]	<input type="checkbox"/>	
Fachhochschule [3]	<input type="checkbox"/>	
Universität (auch Technische, Medizinische, Kirchliche, Pädagogische oder Tierärztliche Hochschule, Musik- oder Kunsthochschule) [4]	<input type="checkbox"/>	
andere Einrichtung [5]	<input type="checkbox"/>	
Angabe verweigert [-97]	<input type="checkbox"/>	
weiß nicht [-98]	<input type="checkbox"/>	
if (29148 = 1, 2, 3, 4, -97, -98) goto 29157Z if (29148 = 5) goto 29149		

Variablen		
ts33218	Studieneinrichtung Kind	spChild

<b>29149 Was für eine Bildungseinrichtung ist das genau?</b>		
		
Angabe verweigert [-97]	<input type="checkbox"/>	
weiß nicht [-98]	<input type="checkbox"/>	
goto 29157Z		

Variablen		
ts33219_O	andere Studieneinrichtung Kind	spChild

<b>29203 Als höchsten beruflichen Ausbildungsabschluss von &lt;29111&gt; haben wir &lt;h_kiausbtpre&gt; notiert.</b>		
Zielperson widerspricht NICHT [1]	<input type="checkbox"/>	
Zielperson widerspricht [2]	<input type="checkbox"/>	
if (29203 = 1) goto 29204 if (29203 = 2) goto 29150		

Variablen		
ts33304	Episodenfortschreibung – Höchster beruflicher Ausbildungsabschluss Kind	spChild

Bedingung: if (29103 = 2 OR 29203 = 2 OR h\_kiausb = -9)

**29150 Welchen höchsten beruflichen Ausbildungsabschluss hat <29111> derzeit?**

Bedingung: if (29103 = 3 &amp; 29204 = 2)

**29150 Welchen (weiteren) beruflichen Ausbildungsabschluss hat <29111> inzwischen gemacht?**

<<Damit meinen wir beispielsweise, ob er / sie eine Lehre oder einen Meister gemacht hat oder einen Studienabschluss wie etwa ein Diplom gemacht hat.  
Vorgaben nicht vorlesen, Nennung zuordnen. Wenn kein Abschluss, sondern nur eine Einrichtung genannt wird: Nach Abschluss fragen.  
Bei Abschlüssen, die im Ausland erworben wurden, einordnen lassen: Was hätte diesem Abschluss in Deutschland ungefähr entsprochen?>>

Abschluss einer Lehre (kaufmännisch, betrieblich, gewerblich, landwirtschaftlich), Gesellen- oder Gehilfenbrief, duale Ausbildung [1] ☐

Meister, Technikerabschluss bzw. Bachelor Professional [2] ☐

Beamtenausbildung (Laufbahnprüfung) [3] ☐

Abschluss einer Schule des Gesundheitswesens [4] ☐

Berufsfachschulabschluss, Handelsschulabschluss [5] ☐

Fachschulabschluss (auch Abschluss der Fachakademie) [6] ☐

Bachelor (z.B. B.A., B.Sc.) [8] ☐

Diplom, Master (M.A.) [9] ☐

Magister, Staatsexamen [10] ☐

Promotion, Habilitation [11] ☐

Berufsakademie, Duale Hochschule ohne nähere Angabe [12] ☐

Verwaltungsfachhochschule ohne nähere Angabe [13] ☐

Fachhochschule ohne nähere Angabe [14] ☐

Universität ohne nähere Angabe [15] ☐

Hochschulabschluss (Studium) ohne nähere Angabe [16] ☐

Betriebliche Anlernausbildung [17] ☐

Geprüfter Berufsspezialist [18] ☐

anderer Ausbildungsabschluss [21] ☐

Master Professional [23] ☐

kein beruflicher Ausbildungsabschluss [-5] ☐

Angabe verweigert [-97] ☐

weiß nicht [-98] ☐

## 2 Welle 14: Erwachsene CATI (ID 1063)

```
if (29150 = 1, 4 to 6, 11, 17 to 18, 23, -5, -97, -98) goto 29157Z
if (29150 = 3) goto 29156
if (29150 = 8, 9) goto 29154
if (29150 = 10) goto 29155
if (29150 = 12 to 16) goto 29153
if (29150 = 21) goto 29151
if (29150 = 2) goto 29156a
```

```
autoif (29150 = 10) 29154 = 4
autoif (29150 = 11) 29154 = 4
```

### Variablen

ts33220	höchster beruflicher Ausbildungsabschluss Kind	spChild
---------	--	---------

### 29151 Welcher andere Abschluss ist das?



Angabe verweigert [-97]

☐

weiß nicht [-98]

☐

goto 29152

### Variablen

ts33221_O	anderer Ausbildungsabschluss Kind (offen)	spChild
-----------	---	---------

### 29152 An welcher Bildungseinrichtung hat <29111> diesen Abschluss gemacht?



Angabe verweigert [-97]

☐

weiß nicht [-98]

☐


goto 29155

### Variablen

ts33222_O	andere Bildungseinrichtung Kind (offen)	spChild
-----------	---	---------

<b>29153 Um was für eine Art von Abschluss handelte es sich dabei genau, also war das z.B. ein Bachelor, Diplom, Master, Magister, Staatsexamen oder eine Promotion?</b>	
<i>Vorgaben bitte nicht vorlesen.</i>	
Bachelor (z.B. B.A., B.Sc., B.Eng, LL.B) [1]	<input type="checkbox"/>
Diplom, Master (z.B. M.A., M.Sc., LL.M) [2]	<input type="checkbox"/>
Magister, Staatsexamen [3]	<input type="checkbox"/>
Promotion [4]	<input type="checkbox"/>
anderer Abschluss [5]	<input type="checkbox"/>
Angabe verweigert [-97]	<input type="checkbox"/>
weiß nicht [-98]	<input type="checkbox"/>
<pre> if ((29153 = 1, 2, -97, -98) &amp; 29150 = 16) goto 29154 if (29153 = 3) goto 29155 if (29153 = 4) goto 29157Z if (29153 = 1 &amp; (29150 = 12 to 15)) goto 29157Z if (29153 = 5) goto 29153a if ((29153 = 2, -97, -98) &amp; (29150 = 14, 15)) goto 29155 if ((29153 = 2, -97, -98) &amp; (29150 = 12, 13)) goto 29157Z  autoif (29153 = 3 &amp; 29150 = 16) 29154 = 4 autoif (29153 = 4 &amp; 29150 = 16) 29154 = 4 </pre>	

Variablen		
ts33223	Art Hochschulabschluss Kind	spChild


<b>29153a Welcher andere Abschluss ist das?</b>	
	
<hr/>	
Angabe verweigert [-97]	<input type="checkbox"/>
weiß nicht [-98]	<input type="checkbox"/>
<pre> if (29150 = 16) goto 29154 if (29150 = 14, 15) goto 29155 if (29150 = 12, 13) goto 29157Z </pre>	

Variablen		
ts33224_O	Anderer Hochschulabschluss Kind (offen)	spChild

## 2 Welle 14: Erwachsene CATI (ID 1063)

<b>29154 Und an welcher Bildungseinrichtung hat &lt;29111&gt; diesen Abschluss gemacht? War das an einer Berufsakademie oder Dualen Hochschule, an einer Verwaltungsfachhochschule, an einer Fachhochschule oder an einer Universität?</b>	
Berufsakademie, Duale Hochschule [1]	<input type="checkbox"/>
Verwaltungsfachhochschule [2]	<input type="checkbox"/>
Fachhochschule [3]	<input type="checkbox"/>
Universität (auch Technische, Medizinische, Kirchliche, Pädagogische oder Tierärztliche Hochschule, Musik- oder Kunsthochschule) [4]	<input type="checkbox"/>
andere Einrichtung [5]	<input type="checkbox"/>
Angabe verweigert [-97]	<input type="checkbox"/>
weiß nicht [-98]	<input type="checkbox"/>
if (29154 = 1, 2, -97, -98) goto 29157Z if ((29154 = 3, 4) & (29150 = 8 OR (29150 = 16 & (29153 = 1, -97, -98)))) goto 29157Z if ((29154 = 3, 4) & (29150 = 9 OR (29150 = 16 & (29153 = 2, 5)))) goto 29155 if (29154 = 5) goto 29154a	

Variablen		
ts33225	Hochschulabschluss verleihende Institution Kind	spChild

<b>29154a Was für eine Bildungseinrichtung war das genau?</b>	
	
Angabe verweigert [-97]	<input type="checkbox"/>
weiß nicht [-98]	<input type="checkbox"/>
if (29150 = 8 OR (29150 = 16 & (29153 = 1, -97, -98))) goto 29157Z if (29150 = 9 OR (29150 = 16 & (29153 = 2, 5))) goto 29155	

Variablen		
ts33226_O	Andere Hochschulabschluss verleihende Institution Kind (offen)	spChild

<b>29155 Hat &lt;29111&gt; eine Promotion abgeschlossen oder promoviert er / sie derzeit?</b>	
ja, Promotion abgeschlossen [1]	<input type="checkbox"/>
ja, promoviert [2]	<input type="checkbox"/>
nein [3]	<input type="checkbox"/>
Angabe verweigert [-97]	<input type="checkbox"/>
weiß nicht [-98]	<input type="checkbox"/>
goto 29157Z	

Variablen		
ts33227	Promotion Kind	spChild

<b>29156 Ist/War das eine Beamtenausbildung für den einfachen, mittleren, gehobenen oder höheren Dienst?</b>	
<i>Frage nicht stellen, wenn Art der Beamtenausbildung aus dem genannten Abschluss hervorgeht; dann Angabe zuordnen.</i>	
einfacher Dienst [1]	<input type="checkbox"/>
mittlerer Dienst [2]	<input type="checkbox"/>
gehobener Dienst [3]	<input type="checkbox"/>
höherer Dienst [4]	<input type="checkbox"/>
Angabe verweigert [-97]	<input type="checkbox"/>
weiß nicht [-98]	<input type="checkbox"/>
goto 29157Z	

Variablen		
ts33228	Art Beamtenausbildung Kind	spChild

<b>29156a Handelt es sich bei diesem Abschluss um:</b>	
<i>Frage nur bei Bedarf vorlesen. Wenn Meister oder Techniker bereits genannt wurde, nur auswählen.</i>	
einen Meister [1]	<input type="checkbox"/>
einen Techniker [2]	<input type="checkbox"/>
einen anderen Bachelor Professional [3]	<input type="checkbox"/>
Angabe verweigert [-97]	<input type="checkbox"/>
weiß nicht [-98]	<input type="checkbox"/>
goto 29157Z	

Variablen		
t733008	Art BA Professional Kind	spChild

### ENDE Kinderschleife – BEGINN Querschnitt Kinder

<b>29160 [AUTO] minderjährige Kinder im HH</b>	
ja [1]	<input type="checkbox"/>
nein [2]	<input type="checkbox"/>
<p>goto 29160a</p> <p>autoif (ANY((20102(intm/intj) – 29112 &lt;= 215) &amp; (29112 &lt;&gt; -97, -98) &amp; 29121 = 1)) 29160 = 1</p> <p>autoif (NO((20102(intm/intj) – 29112 &lt;= 215) &amp; (29112 &lt;&gt; -97, -98) &amp; 29121 = 1)) 29160 = 2</p>	

Variablen		
t742003	minderjährige Kinder im HH	pTarget

<b>29160a [AUTO] mindestens ein Kind vorhanden</b>	
mindestens ein Kind vorhanden [1]	<input type="checkbox"/>
kein Kind vorhanden [0]	<input type="checkbox"/>
<p>if (29160 = 1) goto 29161</p> <p>if (29160 = 2) goto 29163Z</p> <p>autoif (ANY((29103 = 2) OR (29103 = 3 &amp; (29104 = 1, 3)))) 29160a = 1</p> <p>autoif (NO(29103 = 2) &amp; NO(29103 = 3 &amp; (29104 = 1, 3))) 29160a = 0</p>	

Variablen		
ts33311	mindestens ein Kind vorhanden	pTarget

<b>29161 Wenn Sie einmal alles zusammennehmen, wie viele Stunden pro Tag entfallen bei Ihnen an einem durchschnittlichen Werktag auf die Betreuung der Kinder in Ihrem Haushalt?</b>	
<p>if (h_etalpe = 6)</p> <p>&lt;&lt;Gemeint sind hier die eigenen (Pflege-/Adoptiv-) Kinder der ZP, nicht Geschwister, die mit der ZP in einem Haushalt leben.&gt;&gt;</p>	
_ _ _  Anzahl Stunden pro Tag	
Angabe verweigert [-97]	<input type="checkbox"/>
weiß nicht [-98]	<input type="checkbox"/>
Range: 0 - 24	
goto 29162	

Variablen		
t744001	Zeit Kinderbetreuung	pTarget



<b>29162</b> Gibt es jemanden in Ihrem persönlichen Umfeld, der für Sie kurzfristig drei Werktage hintereinander bei der Betreuung Ihrer Kinder einspringen könnte?	
<i>Mit persönlichem Umfeld sind z. B. der Partner/die Partnerin, die Familie oder Verwandte, Freunde, (ehemalige) Arbeitskollegen oder sonstige Bekannte gemeint.</i>	
ja [1]	<input type="checkbox"/>
nein [2]	<input type="checkbox"/>
trifft nicht zu (z.B. Kind alt genug) [-6]	<input type="checkbox"/>
Angabe verweigert [-97]	<input type="checkbox"/>
weiß nicht [-98]	<input type="checkbox"/>
goto 29163Z	

Variablen		
t744002	Hilfe Kinderbetreuung	pTarget

Bedingung: if (29160a = 0 & 20103 = 1)	
<b>29163a</b> Haben Sie vor in den nächsten zwei Jahren Vater zu werden?	
Bedingung: if (29160a = 0 & 20103 = 2)	
<b>29163a</b> Haben Sie vor in den nächsten zwei Jahren Mutter zu werden?	
Bedingung: if (29160a = 1 & 20103 = 1)	
<b>29163a</b> Haben Sie vor in den nächsten zwei Jahren erneut Vater zu werden?	
Bedingung: if (29160a = 1 & 20103 = 2)	
<b>29163a</b> Haben Sie vor in den nächsten zwei Jahren erneut Mutter zu werden?	
Ja, bestimmt [1]	<input type="checkbox"/>
Ja, vielleicht [2]	<input type="checkbox"/>
Nein, eher nicht [3]	<input type="checkbox"/>
Nein, bestimmt nicht [4]	<input type="checkbox"/>
Angabe verweigert [-97]	<input type="checkbox"/>
weiß nicht [-98]	<input type="checkbox"/>
goto 29163	

Variablen		
ts33312	Fertilität: Plan Kinder nächste zwei Jahre	pTarget

**29163** Wir interessieren uns auch dafür, wie Menschen einander helfen. Bei den nächsten Fragen geht es um Hilfe, insbesondere Pflegeleistungen, die Sie Menschen in Ihrem Umfeld gegeben haben. Haben Sie seit unserem letzten Interview im <20101P3 (intmpRE/intjPRE)> eine Person aufgrund des schlechten Gesundheitszustandes privat oder ehrenamtlich betreut bzw. gepflegt oder haben Sie der Person regelmäßige Hilfe geleistet?

*Nicht gemeint sind professionelle Pflegetätigkeiten, z.B. von Kranken- oder Altenpflegern, im Rahmen ihrer beruflichen Tätigkeit.*

ja [1] ☐

nein [2] ☐

Angabe verweigert [-97] ☐

weiß nicht [-98] ☐

if (29163 = 1) goto 29164  
if (29163 = 2, -97, -98) goto 29166Z

Variablen		
t745001	Pflegetätigkeit letzte 12 Monate	pTarget

**29164** Wie häufig haben Sie diese Art von Hilfe seit unserem letzten Interview im <29101P3 (intmpRE/intjPRE)> geleistet?

*Vorgaben vorlesen. Wenn die ZP zu bestimmten Zeiten mehr Hilfe geleistet hat, bitten Sie sie, den Durchschnitt im letzten Jahr anzugeben.*

täglich oder mehrmals die Woche [1] ☐

einmal wöchentlich oder mehrmals im Monat [2] ☐

einmal monatlich oder fast jeden Monat [3] ☐

seltener [4] ☐

Angabe verweigert [-97] ☐

weiß nicht [-98] ☐

if ((29164 = 1 to 4) & h\_etappe = 8) goto 29165  
if ((29164 = -97, -98) & h\_etappe = 8) goto 29166  
if (h\_etappe = 6) goto 29166Z

Variablen		
t745002	Häufigkeit Pflegetätigkeit	pTarget

Bedingung: if (29164 = 1)

**29165 Und ungefähr wie viele Stunden insgesamt haben Sie diese Hilfe an einem typischen Tag seit unserem letzten Interview im <29101P3(intmPRE/intjPRE)> geleistet?**

Bedingung: if (29164 = 2)

**29165 Und ungefähr wie viele Stunden insgesamt haben Sie diese Hilfe in einer typischen Woche seit unserem letzten Interview im <29101P3(intmPRE/intjPRE)> geleistet?**

Bedingung: if (29164 = 3, 4)

**29165 Und ungefähr wie viele Stunden insgesamt haben Sie diese Hilfe in einem typischen Monat seit unserem letzten Interview im <29101P3(intmPRE/intjPRE)> geleistet?**

*Wenn die ZP zu bestimmten Zeiten mehr Hilfe geleistet hat, bitten Sie sie, den Durchschnitt im letzten Jahr anzugeben. Immer auf volle Stunden aufrunden.*

|\_|\_|\_|\_|

Angabe verweigert [-97] ☐

weiß nicht [-98] ☐

Range: 0 - 999

goto 29166

If (29164 = 1): 0 to 24, -97, -98  
 If (29164 = 2): 0 to 168, -97, -98  
 If (29164 = 3, 4): 0 to 744, -97, -98

Variablen		
t745003	Stundenzahl Pflege Tätigkeit	pTarget

**29166 Haben Sie jemanden in Ihrem persönlichen Umfeld, der Sie bei der Pflege von Angehörigen oder sonstigen Personen kurzfristig ersetzen könnte?**

*Mit persönlichem Umfeld meine ich z.B. Ihren Partner / Ihre Partnerin, Ihre Familie oder Verwandte, Ihre Freunde, (ehemalige) Arbeitskollegen oder sonstige Bekannte.*

ja [1] ☐

nein [2] ☐

trifft nicht zu [-6] ☐

Angabe verweigert [-97] ☐

weiß nicht [-98] ☐

goto 29166Z

Variablen		
t745004	Hilfe Pflege Umfeld	pTarget

### 30X - Prüfmodul

## 2 Welle 14: Erwachsene CATI (ID 1063)

<b>30108 [AUTO] Startdatum Episode</b>		
_ _ _  Monat		
Range: 0 - 99		
_ _ _ _  Jahr		
Range: 0 - 9,999		
goto 30109		
Variablen		
t27800a	Startmonat Episode	spCourses
t27800b	Startjahr Episode	spCourses

<b>30109 [AUTO] Enddatum Episode</b>		
_ _ _  Monat		
Range: 1 - 12		
_ _ _ _  Jahr		
Range: 1,900 - 9,999		
goto 30110		
<p> <math>\text{autoif } (\text{epstm} = 1 \text{ to } 12) \text{ epstdat} = ((\text{epstj} - 1900) * 12) - \text{epstm}</math>  <math>\text{autoif } (\text{epstm} &gt; 20) \text{ epstdat} = ((\text{epstj} - 1900) * 12) - 20</math>  <math>\text{autoif } ((\text{epstm} = -97, -98) \&amp; \text{epstj} = \text{ependj}) \text{ epstdat} = ((\text{epstj} - 1900) * 12) + 1</math>  <math>\text{autoif } ((\text{epstm} = -97, -98) \&amp; \text{epstj} &lt; \text{ependj}) \text{ epstdat} = ((\text{epstj} - 1900) * 12) + 7</math>  <math>\text{autoif } ((\text{epstm} = -97, -98) \&amp; (\text{ependj} = -97, -98)) \text{ epstdat} = ((\text{epstj} - 1900) * 12) + 7</math>  <math>\text{autoif } ((\text{epstm} = -97, -98) \&amp; (\text{epstj} = -97, -98) \&amp; (\text{ependj} &lt;&gt; -97, -98)) \text{ epstdat} = \text{ependdat} - 2</math>  <math>\text{autoif } (\text{ependm} = 1 \text{ to } 12) \text{ endddat} = ((\text{ependj} - 1900) * 12) - \text{ependm}</math>  <math>\text{autoif } (\text{ependm} &gt; 20) \text{ endddat} = ((\text{ependj} - 1900) * 12) - 20</math>  <math>\text{autoif } ((\text{ependm} = -97, -98) \&amp; \text{ependj} = \text{epstj}) \text{ endddat} = ((\text{ependj} - 1900) * 12) + 12</math>  <math>\text{autoif } ((\text{ependm} = -97, -98) \&amp; \text{epstj} &lt; \text{ependj}) \text{ endddat} = ((\text{ependj} - 1900) * 12) + 6</math>  <math>\text{autoif } ((\text{ependm} = -97, -98) \&amp; (\text{epstj} = -97, -98)) \text{ endddat} = ((\text{ependj} - 1900) * 12) + 6</math>  <math>\text{autoif } ((\text{ependm} = -97, -98) \&amp; (\text{ependj} = -97, -98) \&amp; (\text{epstj} &lt;&gt; -97, -98)) \text{ endddat} = \text{epstdat} + 2</math>  <math>\text{autoif } ((\text{ependj} = -97, -98) \&amp; (\text{epstj} = -97, -98)) \text{ endddat} = -1</math> </p>		
Variablen		
t27800c	Endmonat Episode	spCourses
t27800d	Endjahr Episode	spCourses

<b>30110 [AUTO] Episode dauert an</b>		
ja [1]	<input type="checkbox"/>	
nein [2]	<input type="checkbox"/>	
Angabe verweigert [-97]	<input type="checkbox"/>	
weiß nicht [-98]	<input type="checkbox"/>	
goto 30111		
Variablen		
t27800e	Episode dauert an	spCourses

## SC4 SC6 31WB Weiterbildung

<b>31102 Kommen wir noch einmal zurück auf das Thema Fortbildung. Bisher haben Sie berichtet, dass Sie seit dem letzten Interview folgende Kurse oder Lehrgänge besucht haben: &lt; [Kursliste] 35110 und 24116 (Kursliste ergänzen um 24111 = 13 Lehrgänge)&gt; Haben Sie darüber hinaus seit dem letzten Interview, also von &lt;intmpRE/intjPRE&gt; bis heute, Kurse oder Lehrgänge besucht, von denen Sie bisher noch nicht berichtet haben?</b>		
ja [1]	<input type="checkbox"/>	
nein [2]	<input type="checkbox"/>	
Angabe verweigert [-97]	<input type="checkbox"/>	
weiß nicht [-98]	<input type="checkbox"/>	
if (31102 = 1) goto 31104Z if (31102 = 2, -97, -98) goto 31104		
Variablen		
t271040	Weitere Kurse	pTarget

<b>31103</b>	<b>Kommen wir noch einmal zurück auf das Thema Fortbildung. Bisher haben wir keine Kurse oder Lehrgänge notiert, die Sie seit dem letzten Interview, also von &lt;intmpRE/intjPRE&gt; bis heute, besucht haben. Stimmt das, oder haben Sie in dieser Zeit Kurse besucht?</b>
stimmt, keine Kurse besucht [1]	<input type="checkbox"/>
stimmt nicht, Kurse besucht [2]	<input type="checkbox"/>
Angabe verweigert [-97]	<input type="checkbox"/>
weiß nicht [-98]	<input type="checkbox"/>
if (31103 = 1, -97, -98) goto 31104 if (31103 = 2) goto 31104Z	

Variablen		
t271041	Kurse besucht	pTarget

Bedingung: if (h_cohort = 4 OR (h_cohort = 6 & 20220P7 = 0))	
<b>31104</b>	<b>Uns interessieren auch Kurse und Lehrgänge, die Sie für sich persönlich gemacht haben, indem Sie z.B. einen Kochkurs, Sprachkurs oder einen Trainerlehrgang besucht haben. Haben Sie seit dem letzten Interview, also von &lt;intmpRE/intjPRE&gt; bis heute, an einem solchen Kurs oder Lehrgang teilgenommen und noch nicht davon berichtet?</b>
Bedingung: if (h_cohort = 6 & 20220P7 = 1)	
<b>31104</b>	<b>Uns interessieren auch Kurse und Lehrgänge, die Sie für sich persönlich gemacht haben, indem Sie z.B. einen Kochkurs, Deutschkurs oder anderen Sprachkurs oder einen Trainerlehrgang besucht haben. Haben Sie seit dem letzten Interview, also von &lt;intmpRE/intjPRE&gt; bis heute, an einem solchen Kurs oder Lehrgang teilgenommen und noch nicht davon berichtet?</b>
ja [1]	<input type="checkbox"/>
nein [2]	<input type="checkbox"/>
Angabe verweigert [-97]	<input type="checkbox"/>
weiß nicht [-98]	<input type="checkbox"/>
goto 31104Z	

Variablen		
t271042	weiterer Kurs	pTarget

### BEGINN detaillierte Angaben zu einem ausgewählten Kurs

<b>31113 [AUTO]: Per Zufallsgenerator einen der Kurse auswählen, der &lt;intmpRE/intmjPRE&gt; bis &lt;20102(intm/intj)&gt; beendet wurde (Keine 24111 = 13 Kurse in Zufallsauswahl einbeziehen! Siehe auch 35112 – Kurs dauert an)</b>	
kein Kurs ausgewählt [0]	<input type="checkbox"/>
1 Kurs ausgewählt [1]	<input type="checkbox"/>
<i>if (31113 = 1) goto 31114Z</i> <i>if (31113 = 0) goto 31140Z</i>	

Variablen		
th21300	Anzahl der gewählten Kurse	pTarget

Bedingung: if (h_kursvorhanden = 1)	
<b>31114b Im Folgenden wollen wir noch etwas mehr über den Kurs erfahren, den Sie seit dem letzten Interview besucht haben. Hat Ihnen jemand aus Ihrem persönlichen Umfeld vorher zu diesem Kurs &lt;h_kursbez&gt; Informationen gegeben? Mit persönlichem Umfeld meine ich z.B. Ihren Partner oder Ihre Partnerin, Ihre Familie oder Verwandte, Personen aus Ihrem Freundeskreis, Ihre (ehemaligen) Arbeitskolleginnen und -kollegen oder sonstige Bekannte.</b>	
Bedingung: if (h_kursvorhanden > 1)	
<b>31114b Im Folgenden wollen wir noch etwas mehr über einen ausgewählten Kurs, und zwar den Kurs &lt;h_kursbez&gt;, erfahren, den Sie seit dem letzten Interview besucht haben. Hat Ihnen jemand aus Ihrem persönlichen Umfeld vorher zu diesem Kurs Informationen gegeben? Mit persönlichem Umfeld meine ich z.B. Ihren Partner oder Ihre Partnerin, Ihre Familie oder Verwandte, Personen aus Ihrem Freundeskreis, Ihre (ehemaligen) Arbeitskolleginnen und -kollegen oder sonstige Bekannte.</b>	
ja [1]	<input type="checkbox"/>
nein [2]	<input type="checkbox"/>
Angabe verweigert [-97]	<input type="checkbox"/>
weiß nicht [-98]	<input type="checkbox"/>
goto 31115a	

Variablen		
t324571	Tatsächliche Information Weiterbildung aus persönlichem Umfeld	spFurtherEdu2

## 2 Welle 14: Erwachsene CATI (ID 1063)

<b>31115a Waren Sie zu der Zeit, als Sie diesen Kurs machten, erwerbstätig oder arbeitslos?</b>	
erwerbstätig [1]	<input type="checkbox"/>
arbeitslos [2]	<input type="checkbox"/>
keines von beiden [3]	<input type="checkbox"/>
beides gleichzeitig [4]	<input type="checkbox"/>
Angabe verweigert [-97]	<input type="checkbox"/>
weiß nicht [-98]	<input type="checkbox"/>
<i>if (31115a = 1, 4) goto 31118</i> <i>if (31115a = 2, 3, -97, -98) goto 31119</i>	

Variablen		
t279048	Kursbesuch parallel zu Erwerbstätigkeit/Arbeitslosigkeit	spFurtherEdu2

<b>31118 Wurde Ihnen der Kursbesuch als Arbeitszeit voll, teilweise oder gar nicht angerechnet?</b>	
voll [1]	<input type="checkbox"/>
teilweise [2]	<input type="checkbox"/>
gar nicht [3]	<input type="checkbox"/>
Angabe verweigert [-97]	<input type="checkbox"/>
weiß nicht [-98]	<input type="checkbox"/>
<i>goto 31119</i>	

Variablen		
t279044	Kursbesuch in Arbeits-/Freizeit	spFurtherEdu2



<b>31119 Haben Sie für den Kurs etwas bezahlt? Denken Sie dabei neben den Kursgebühren auch an Geld für das Unterrichtsmaterial oder Fahrtkosten.</b>	
ja [1]	<input type="checkbox"/>
nein [2]	<input type="checkbox"/>
Der Kurs war umsonst [3]	<input type="checkbox"/>
Angabe verweigert [-97]	<input type="checkbox"/>
weiß nicht [-98]	<input type="checkbox"/>
if (31115a = 1, 4) goto 31120 if (31115a = 2) goto 31121 if (31115a = 3, -97, -98) goto 31122	

Variablen		
t279045	finanzieller Eigenanteil	spFurtherEdu2

<b>31120 Hat Ihr Arbeitgeber die Kosten des Kurses voll, teilweise oder gar nicht übernommen?</b>	
voll [1]	<input type="checkbox"/>
teilweise [2]	<input type="checkbox"/>
gar nicht [3]	<input type="checkbox"/>
Angabe verweigert [-97]	<input type="checkbox"/>
weiß nicht [-98]	<input type="checkbox"/>
if (31120 = 1) goto 31122 if ((31120 = 2, 3, -97, -98) & 31115a = 4) goto 31121 if ((31120 = 2, 3, -97, -98) & 31115a = 1) goto 31122	

Variablen		
t279046	Kurskosten Arbeitgeber	spFurtherEdu2

Bedingung: if (31120 = 2)

**31121 Hat das Arbeitsamt die Kosten des Kurses teilweise oder gar nicht übernommen?**

Bedingung: if (31115a = 2 OR (31115a = 4 & (31120 = 3, -97, -98))

**31121 Hat das Arbeitsamt die Kosten des Kurses voll, teilweise oder gar nicht übernommen?**

voll [1] ☐

teilweise [2] ☐

gar nicht [3] ☐

Angabe verweigert [-97] ☐

weiß nicht [-98] ☐

goto 31122

if (31115a = 2 OR (31115a = 4 & (31120 = 3, -97, -98))) 1: voll  
2: teilweise  
3: gar nicht

Variablen		
t279047	Kurskosten Arbeitsamt	spFurtherEdu2

**31122 Wer hat diesen Kurs/Lehrgang angeboten?**

Auf Nachfrage: War das z.B. Ihr Arbeitgeber, die Industrie- und Handelskammer, das Arbeitsamt/die Arbeitsagentur, oder haben Sie den Kurs an einer Volkshochschule gemacht?

Ordnen Sie bitte die Antworten den Kategorien zu. Bitte fragen Sie im Zweifelsfall nach, z.B. wenn eine Firma genannt wird: "Ist das Ihr Arbeitgeber?"

Arbeitgeber [1] ☐

IHK <<Industrie- und Handelskammer>> [2] ☐

Volkshochschule <<VHS>> [3] ☐

Arbeitsagentur [4] ☐

andere Einrichtung [5] ☐

Angabe verweigert [-97] ☐

weiß nicht [-98] ☐

if (31122 = 1) goto 31124  
if (31122 = 2, 3, 4, -97, -98) goto 31125a  
if (31122 = 5) goto 31123

Variablen		
t272040	Anbieter	spFurtherEdu2

**31124 Wurde der Kurs/Lehrgang mit internem Personal des Arbeitgebers oder mit externem Personal durchgeführt?**

*Nur bei Rückfrage: Wurde der Kurs/Lehrgang sowohl von internem als auch externem Personal durchgeführt, soll Zielperson entscheiden von wem (internem oder externem Personal) der Kurs hauptsächlich durchgeführt worden ist und die entsprechende Antwortkategorie ausgewählt werden.*

internem Personal [1]	<input type="checkbox"/>
externem Personal [2]	<input type="checkbox"/>
Angabe verweigert [-97]	<input type="checkbox"/>
weiß nicht [-98]	<input type="checkbox"/>
goto 31125a	

Variablen		
t272042	externes oder internes Personal	spFurtherEdu2

**31125a Ich lese Ihnen nun einige Aussagen vor. Sagen Sie mir bitte anhand einer Skala von 1 bis 5, inwieweit die jeweilige Aussage auf diesen Kurs zutrifft. Dabei bedeutet 1, dass sie voll und ganz zutrifft, und 5, dass sie überhaupt nicht zutrifft. Der Kurs folgte einem geregelten Ablauf.**

*Antwortvorgaben bei Bedarf nochmals vorlesen.*

trifft voll und ganz zu [1]	<input type="checkbox"/>
[2]	<input type="checkbox"/>
[3]	<input type="checkbox"/>
[4]	<input type="checkbox"/>
trifft überhaupt nicht zu [5]	<input type="checkbox"/>
Angabe verweigert [-97]	<input type="checkbox"/>
weiß nicht [-98]	<input type="checkbox"/>
goto 31125b	

Variablen		
t273021	Kursbewertung: geregelter Ablauf	spFurtherEdu2

<b>31125b Kursleiter/in und Teilnehmer/innen gingen freundlich miteinander um.</b>	
<i>Antwortvorgaben bei Bedarf nochmals vorlesen.</i>	
trifft voll und ganz zu [1]	<input type="checkbox"/>
[2]	<input type="checkbox"/>
[3]	<input type="checkbox"/>
[4]	<input type="checkbox"/>
trifft überhaupt nicht zu [5]	<input type="checkbox"/>
Angabe verweigert [-97]	<input type="checkbox"/>
weiß nicht [-98]	<input type="checkbox"/>
goto 31125c	

Variablen		
t274021	Kursbewertung: freundlicher Umgang	spFurtherEdu2

<b>31125c In dem Kurs habe ich viel Neues gelernt.</b>	
<i>Antwortvorgaben bei Bedarf nochmals vorlesen.</i>	
trifft voll und ganz zu [1]	<input type="checkbox"/>
[2]	<input type="checkbox"/>
[3]	<input type="checkbox"/>
[4]	<input type="checkbox"/>
trifft überhaupt nicht zu [5]	<input type="checkbox"/>
Angabe verweigert [-97]	<input type="checkbox"/>
weiß nicht [-98]	<input type="checkbox"/>
goto 31125d	

Variablen		
t272003	Kursbewertung: Neues gelernt	spFurtherEdu2

<b>31125d Die Übungsaufgaben waren abwechslungsreich.</b>		
<i>Antwortvorgaben bei Bedarf nochmals vorlesen.</i>		
trifft voll und ganz zu [1]	<input type="checkbox"/>	
[2]	<input type="checkbox"/>	
[3]	<input type="checkbox"/>	
[4]	<input type="checkbox"/>	
trifft überhaupt nicht zu [5]	<input type="checkbox"/>	
Angabe verweigert [-97]	<input type="checkbox"/>	
weiß nicht [-98]	<input type="checkbox"/>	
goto 31125e		
Variablen		
t275021	Kursbewertung: abwechslungsreich	spFurtherEdu2

<b>31125e Der/Die Kursleiter/in antwortete geduldig auf alle Fragen.</b>		
<i>Antwortvorgaben bei Bedarf nochmals vorlesen.</i>		
trifft voll und ganz zu [1]	<input type="checkbox"/>	
[2]	<input type="checkbox"/>	
[3]	<input type="checkbox"/>	
[4]	<input type="checkbox"/>	
trifft überhaupt nicht zu [5]	<input type="checkbox"/>	
Angabe verweigert [-97]	<input type="checkbox"/>	
weiß nicht [-98]	<input type="checkbox"/>	
goto 31125f		
Variablen		
t274022	Kursbewertung: Kursleiter geduldig	spFurtherEdu2

## 2 Welle 14: Erwachsene CATI (ID 1063)

<b>31125f Das Gelernte musste auch auf andere Situationen übertragen werden.</b>		
<i>Antwortvorgaben bei Bedarf nochmals vorlesen.</i>		
trifft voll und ganz zu [1]	<input type="checkbox"/>	
[2]	<input type="checkbox"/>	
[3]	<input type="checkbox"/>	
[4]	<input type="checkbox"/>	
trifft überhaupt nicht zu [5]	<input type="checkbox"/>	
Angabe verweigert [-97]	<input type="checkbox"/>	
weiß nicht [-98]	<input type="checkbox"/>	
goto 31125g		
Variablen		
t275022	Kursbewertung: Transfer	spFurtherEdu2

<b>31125g Es gab keine unnötigen Unterbrechungen im Kursablauf.</b>		
<i>Antwortvorgaben bei Bedarf nochmals vorlesen.</i>		
trifft voll und ganz zu [1]	<input type="checkbox"/>	
[2]	<input type="checkbox"/>	
[3]	<input type="checkbox"/>	
[4]	<input type="checkbox"/>	
trifft überhaupt nicht zu [5]	<input type="checkbox"/>	
Angabe verweigert [-97]	<input type="checkbox"/>	
weiß nicht [-98]	<input type="checkbox"/>	
goto 31125h		
Variablen		
t273022	Kursbewertung: keine Unterbrechungen	spFurtherEdu2

<b>31125h Die Atmosphäre während des Kurses war angenehm.</b>	
<i>Antwortvorgaben bei Bedarf nochmals vorlesen.</i>	
trifft voll und ganz zu [1]	<input type="checkbox"/>
[2]	<input type="checkbox"/>
[3]	<input type="checkbox"/>
[4]	<input type="checkbox"/>
trifft überhaupt nicht zu [5]	<input type="checkbox"/>
Angabe verweigert [-97]	<input type="checkbox"/>
weiß nicht [-98]	<input type="checkbox"/>
goto 31125i	

Variablen		
t274023	Kursbewertung: angenehme Atmosphäre	spFurtherEdu2

<b>31125i Die Teilnehmer/innen konnten Dinge ausprobieren, ohne gleich korrigiert zu werden.</b>	
<i>Antwortvorgaben bei Bedarf nochmals vorlesen.</i>	
trifft voll und ganz zu [1]	<input type="checkbox"/>
[2]	<input type="checkbox"/>
[3]	<input type="checkbox"/>
[4]	<input type="checkbox"/>
trifft überhaupt nicht zu [5]	<input type="checkbox"/>
Angabe verweigert [-97]	<input type="checkbox"/>
weiß nicht [-98]	<input type="checkbox"/>
goto 31125j	

Variablen		
t275023	Kursbewertung: ausprobieren	spFurtherEdu2

<b>31125j Das Gelernte wurde noch einmal zusammengefasst.</b>		
<i>Antwortvorgaben bei Bedarf nochmals vorlesen.</i>		
trifft voll und ganz zu [1]	<input type="checkbox"/>	
[2]	<input type="checkbox"/>	
[3]	<input type="checkbox"/>	
[4]	<input type="checkbox"/>	
trifft überhaupt nicht zu [5]	<input type="checkbox"/>	
Angabe verweigert [-97]	<input type="checkbox"/>	
weiß nicht [-98]	<input type="checkbox"/>	
goto 31137Z		
Variablen		
t273023	Kursbewertung: zusammenfassen	spFurtherEdu2

### **BEGINN informelles Lernen**

<b>31140 Lernen kann ja auch gänzlich außerhalb von geregelten Lehrgängen oder Kursen stattfinden. Haben Sie seit dem letzten Interview im &lt;intmPRE/intjPRE&gt; Fachmessen oder Kongresse besucht, um selbst beruflich oder privat hinzuzulernen?</b>		
ja [1]	<input type="checkbox"/>	
nein [2]	<input type="checkbox"/>	
Angabe verweigert [-97]	<input type="checkbox"/>	
weiß nicht [-98]	<input type="checkbox"/>	
goto 31141		
Variablen		
t271800	informell Kongressbesuch	pTarget



<b>31141</b>	<b>Haben Sie darüber hinaus seit dem letzten Interview im &lt;intmpRE/intjPRE&gt; Fachvorträge besucht, um selbst beruflich oder privat hinzuzulernen?</b>
ja [1]	<input type="checkbox"/>
nein [2]	<input type="checkbox"/>
Angabe verweigert [-97]	<input type="checkbox"/>
weiß nicht [-98]	<input type="checkbox"/>
goto 31142	

Variablen		
t271801	informell Fachvorträge	pTarget

<b>31142</b>	<b>Haben Sie seit dem letzten Interview im &lt;intmpRE/intjPRE&gt; Fach- und Sachbücher oder Fachzeitschriften gelesen, um beruflich oder privat hinzuzulernen?</b>
ja [1]	<input type="checkbox"/>
nein [2]	<input type="checkbox"/>
Angabe verweigert [-97]	<input type="checkbox"/>
weiß nicht [-98]	<input type="checkbox"/>
goto 31143	


Variablen		
t271802	informell Lesen	pTarget


<b>31143</b>	<b>Haben Sie seit dem letzten Interview im &lt;intmpRE/intjPRE&gt; Lernprogramme am Computer, LernCDs oder –DVDs oder Ähnliches genutzt, um beruflich oder privat hinzuzulernen?</b>
ja [1]	<input type="checkbox"/>
nein [2]	<input type="checkbox"/>
Angabe verweigert [-97]	<input type="checkbox"/>
weiß nicht [-98]	<input type="checkbox"/>
goto 31143a	

Variablen		
t271804	informell Medien	pTarget

<b>31143a Haben Sie seit dem letzten Interview im &lt;intmPRE/intjPRE&gt; Lernangebote im Internet oder über Apps (z.B. Wikis, Online-Foren, Podcasts oder Youtube) genutzt, um beruflich oder privat hinzuzulernen?</b>		
ja [1]	<input type="checkbox"/>	
nein [2]	<input type="checkbox"/>	
Angabe verweigert [-97]	<input type="checkbox"/>	
weiß nicht [-98]	<input type="checkbox"/>	
goto 31143Z		
Variablen		
t271805	Informell Medien - digital	pTarget

### **BEGINN Schleife Informelles Lernen**

<b>31144 Und wenn Sie an die letzte Fachmesse/den letzten Kongress zurückdenken, die/den Sie besucht haben, um was ging es da genau? Nennen Sie mir bitte das Thema möglichst genau!</b>		
<i>Alternativ ist auch die Nennung des Titels des Kongresses möglich.</i>		
		
Angabe verweigert [-97]	<input type="checkbox"/>	
weiß nicht [-98]	<input type="checkbox"/>	
goto 31147		
Variablen		
t272800_g1	Fachmesse/Kongress: Inhalt (Kurskennziffer)	pTarget
t272800_O	Fachmesse/Kongress: Inhalt	pTarget

<b>31145 Und wenn Sie an den letzten Fachvortrag zurückdenken, den Sie besucht haben, um was ging es da genau? Nennen Sie mir bitte das Thema möglichst genau!</b>		
<i>Alternativ ist auch die Nennung des Titels des Vortrags möglich.</i>		
		
Angabe verweigert [-97]	<input type="checkbox"/>	
weiß nicht [-98]	<input type="checkbox"/>	
goto 31147		
Variablen		
t272801_g1	Fachvortrag: Inhalt (Kurskennziffer)	pTarget
t272801_O	Fachvortrag: Inhalt	pTarget

**31146 Und wenn Sie an das letzte Mal zurückdenken, als Sie ein Lernprogramm genutzt haben, um was ging es da genau? Nennen Sie mir bitte das Thema möglichst genau!**

*Alternativ ist auch die Nennung des Namens des Selbstlernprogramms möglich.*



Angabe verweigert [-97]

☐

weiß nicht [-98]

☐

goto 31147

Variablen

t272804_g1	Selbstlernprogramm: Inhalt (Kurskennziffer)	pTarget
t272804_O	Selbstlernprogramm: Inhalt	pTarget

**31146a Und wenn Sie an das letzte Mal zurückdenken, als Sie ein Lernangebot im Internet oder über Apps genutzt haben, um was ging es da genau? Nennen Sie mir bitte das Thema möglichst genau!**



Angabe verweigert [-97]

☐

weiß nicht [-98]

☐

goto 31147

Variablen

t272805_g1	Inhalt Medien: digital (Kurskennziffer)	pTarget
t272805_O	Lernangebot im Internet: Inhalt	pTarget

Bedingung: if (31144 <> .)		
<b>31147 Haben Sie diese Fachmesse/diesen Kongress eher aus beruflichen Gründen oder eher aus privatem Interesse besucht?</b>		
Bedingung: if (31145 <> .)		
<b>31147 Haben Sie diesen Fachvortrag eher aus beruflichen Gründen oder eher aus privatem Interesse besucht?</b>		
Bedingung: if (31146 <> .)		
<b>31147 Haben Sie dieses Lernprogramm aus beruflichen Gründen oder eher aus privatem Interesse genutzt?</b>		
Bedingung: if (31146a <> .)		
<b>31147 Haben Sie dieses Lernangebot im Internet aus beruflichen Gründen oder eher aus privatem Interesse genutzt?</b>		
aus beruflichen Gründen [1]	<input type="checkbox"/>	
aus privatem Interesse [2]	<input type="checkbox"/>	
sowohl als auch [3]	<input type="checkbox"/>	
Angabe verweigert [-97]	<input type="checkbox"/>	
weiß nicht [-98]	<input type="checkbox"/>	
goto 31148		
Variablen		
t279840_w1	Fachmesse/Kongress: berufliche/private Gründe	pTarget
t279840_w2	Fachvortrag: berufliche/private Gründe	pTarget
t279840_w3	Selbstlernprogramm: berufliche/private Gründe	pTarget
t279840_w4	Lernangebot im Internet: berufliche/private Gründe	pTarget

Bedingung: if (31144 <> .)		
<b>31148</b>	<b>Inwieweit trifft es zu, dass Sie bei dieser Fachmesse/diesem Kongress viel Neues gelernt haben? Dabei bedeutet, auf einer Skala von 1 bis 5, 1, dass es voll und ganz zutrifft, und 5, dass es überhaupt nicht zutrifft.</b>	
Bedingung: if (31145 <> .)		
<b>31148</b>	<b>Inwieweit trifft es zu, dass Sie bei diesem Fachvortrag viel Neues gelernt haben? Dabei bedeutet, auf einer Skala von 1 bis 5, 1, dass es voll und ganz zutrifft, und 5, dass es überhaupt nicht zutrifft.</b>	
Bedingung: if (31146 <> .)		
<b>31148</b>	<b>Inwieweit trifft es zu, dass Sie bei diesem Lernprogramm viel Neues gelernt haben? Dabei bedeutet, auf einer Skala von 1 bis 5, 1, dass es voll und ganz zutrifft, und 5, dass es überhaupt nicht zutrifft.</b>	
Bedingung: if (31146a <> .)		
<b>31148</b>	<b>Inwieweit trifft es zu, dass Sie bei diesem Lernangebot im Internet oder über Apps viel Neues gelernt haben? Dabei bedeutet, auf einer Skala von 1 bis 5, 1, dass es voll und ganz zutrifft, und 5, dass es überhaupt nicht zutrifft.</b>	
trifft voll und ganz zu [1]	<input type="checkbox"/>	
[2]	<input type="checkbox"/>	
[3]	<input type="checkbox"/>	
[4]	<input type="checkbox"/>	
trifft überhaupt nicht zu [5]	<input type="checkbox"/>	
Angabe verweigert [-97]	<input type="checkbox"/>	
weiß nicht [-98]	<input type="checkbox"/>	
if (31144 <> . & 31141 = 1) goto 31145 if (31144 <> . & 31141 <> 1 & 31143 = 1) goto 31146 if (31144 <> . & 31141 <> 1 & 31143 <> 1 & 31143a = 1) goto 31146a if (31144 <> . & 31141 <> 1 & 31143 <> 1 & 31143a <> 1) goto 31148Z if (31145 <> . & 31143 = 1) goto 31146 if (31145 <> . & 31143 <> 1 & 31143a = 1) goto 31146a if (31145 <> . & 31143 <> 1 & 31143a <> 1). goto 31148Z if (31146 <> . & 31143a = 1) goto 31146a if ((31146 <> . & 31143a <> 1) OR 31146a <> . ) goto 31148Z		
Variablen		
t272802_w1	Fachmesse/Kongress: Neues gelernt	pTarget
t272802_w2	Fachvortrag: Neues gelernt	pTarget
t272802_w3	Selbstlernprogramm: Neues gelernt	pTarget
t272802_w4	Lernangebot im Internet: Neues gelernt	pTarget

### **32QS2b SC4 SC6 Einwilligung AKD**

**32710** Zum Schluss noch ein anderer Aspekt. Um die Kontinuität dieser besonderen Studie weiterhin sicherzustellen, bitten wir Sie heute um die Erlaubnis, Ihre Adress- und Kontaktdaten an das Leibniz-Institut für Bildungsverläufe übermitteln zu dürfen. Adress- und Kontaktdaten sind Vor- und Nachnamen sowie Wohnadressen, Telefonnummern und E-Mailadressen, die Sie uns mitgeteilt haben. Auch beim Leibniz-Institut für Bildungsverläufe gilt: Ihre Daten werden in einer gesicherten Umgebung gespeichert und so wie von infas zur Kontaktaufnahme verwendet. Ihre Einwilligung in die Übermittlung ist selbstverständlich freiwillig. Sie können diese jederzeit zurückziehen. Die Kontaktmöglichkeiten dazu finden Sie im Anschreiben, das Sie vorab erhalten haben. Sind Sie damit einverstanden, dass Ihre Adress- und Kontaktdaten an das Leibniz-Institut für Bildungsverläufe übermittelt werden können?

<<Bei Nachfragen zum Datenschutz:

„Es gelten weiterhin die Informationen aus dem Datenschutzblatt, das Sie bereits erhalten haben. Für die kommende Zeit verbleiben Ihre Adress- und Kontaktdaten zunächst bei infas. Sie werden im Rahmen der Übermittlung erneut informiert.“

“Bei Fragen zu Widerruf“:

Für Rückfragen steht Ihnen Frau Dr. Angela Prussog-Wagner von infas unter der kostenfreien Telefonnummer 0800/664 7436 zu den üblichen Bürozeiten gerne zur Verfügung.“>>

ja [1]

☐

nein [2]

☐

if (20102P51 = 1) goto 32711Z  
if (20102P51 <> 1) goto 32711

### Variablen

th90001	Einwilligung Übermittlung Adress- und Kontaktdaten	pTarget
---------	--	---------

<b>32711 Um Bildungs- und Lebenswege noch besser zu verstehen, möchten wir Ihre Adress- und Kontaktdaten wissenschaftlich nutzen.</b>		
<p>Mit diesen Daten möchten wir zum Beispiel untersuchen, ob Menschen bereit sind, für ihre Ausbildung oder Weiterbildung längere Strecken auf sich zu nehmen. Ihre Adressen werden dafür in Geokoordinaten umgewandelt, um Entfernungen zu berechnen. Aus den Vornamen können wir zum Beispiel erkennen, ob sich in bestimmten Berufsgruppen auch gehäuft Personen mit gleichem Vornamen befinden. Die Informationen, die aus diesen Daten entstehen, können nicht dazu genutzt werden, einen Rückschluss auf Ihre Person zu ziehen. Die Adress- und Kontaktdaten werden nicht an Dritte weitergegeben.</p> <p>Ihre Einwilligung in die wissenschaftliche Nutzung ist selbstverständlich freiwillig. Sie können diese jederzeit zurückziehen. Die Kontaktmöglichkeiten dazu finden Sie im Anschreiben, das Sie vorab erhalten haben.</p> <p>Sind Sie damit einverstanden, dass Ihre Adress- und Kontaktdaten zu wissenschaftlichen Zwecken genutzt werden?</p>		
<p>&lt;&lt;Bei Nachfragen zum Datenschutz:</p> <p>„Es gelten weiterhin die Informationen aus dem Datenschutzblatt, das Sie bereits erhalten haben. Für die kommende Zeit verbleiben Ihre Adress- und Kontaktdaten zunächst bei infas. Sie werden im Rahmen der Übermittlung erneut informiert.“</p> <p>“Bei Fragen zu Widerruf“:</p> <p>Für Rückfragen steht Ihnen Frau Dr. Angela Prussog-Wagner von infas unter der kostenfreien Telefonnummer 0800/664 7436 zu den üblichen Bürozeiten gerne zur Verfügung.“</p> <p>“Bei Frage „Was ist eine Geokoordinate?“:</p> <p>„Eine Geokoordinate besteht aus zwei Zahlen, einer Längen- und einer Breitenangabe, und beschreibt so einen geografischen Punkt auf einer Landkarte. Zum Beispiel lautet die Geokoordinate des Brandenburger Tors ungefähr 51 Grad nördlicher Breite und 13 Grad östlicher Länge.“</p> <p>Bei Frage „Was könnte man mit Kontaktdaten erforschen?“</p> <p>„Vornamen werden beispielsweise nach ihrer regionalen Namensherkunft gruppiert. Die entstehenden Gruppen werden Forschenden für Analysen zur Verfügung gestellt. Die Vornamen selbst werden nicht weitergegeben.“&gt;&gt;</p>		
ja [1]	<input type="checkbox"/>	
nein [2]	<input type="checkbox"/>	
<p>goto 32711Z</p> <p>autoif (32710 = 1) 20102P50 = 1</p> <p>autoif (32711 = 1) 20102P51 = 1</p>		
Variablen		
th90002	Einwilligung wiss. Nutzung Adress- und Kontaktdaten	pTarget

## Haushalt

### 32301 Nun einige Fragen zu Ihrem Haushalt. Wie viele Personen leben derzeit mit Ihnen zusammen in einem Haushalt - Sie selbst und die Kinder mit eingerechnet?

(if h\_cohort = 6)

Bei Unklarheiten: Damit sind alle Personen gemeint, die mit Ihnen gemeinsam leben und wirtschaften.

(if h\_cohort = 4)

Bei Unklarheiten wer zum Haushalt gehört: Damit sind alle Personen gemeint, die mit Ihnen gemeinsam leben und wirtschaften.

Bei Unklarheiten, ob der eigene oder der elterliche Haushalt gemeint ist, wenn bereits ein eigener Haushalt vorhanden ist: Die Fragen beziehen sich auf Ihren eigenen Haushalt.

|\_\_|\_\_| Personen im Haushalt

Angabe verweigert [-97]

☐

weiß nicht [-98]

☐

Range: 1 - 99

if (32301 > 1) goto 32301a

if (h\_cohort = 6 & (32301 = 1, -97, -98)) goto 32302Z

if (h\_cohort = 4 & (32301 = 1, -97, -98) & h\_eigenerHH = 0) goto 32303

if (h\_cohort = 4 & (32301 = 1, -97, -98) & h\_eigenerHH = 1) goto 32313Z

#### Variablen

t741001

Haushaltsgröße (Personen)

Basics

### 32301a Wie viele dieser <32301> Personen sind unter 14 Jahren?

Unter 14 Jahre bedeutet, dass das Kind den 14ten Geburtstag noch nicht gefeiert und damit das 14. Lebensjahr noch nicht vollendet hat.

|\_\_|\_\_| Personen

Angabe verweigert [-97]

☐

weiß nicht [-98]

☐

Range: 0 - 99

goto 32302

#### Variablen

t742001

Personen unter 14 im Haushalt

pTarget

### 32302 [MF] Und mit wem wohnen Sie zurzeit in Ihrem Haushalt zusammen?

Vorgaben vorlesen.

	nicht genannt [0]	genannt [1]
1: mit Ehepartner(in) / Partner(in)	<input type="checkbox"/>	<input type="checkbox"/>
2: mit Ihren eigenen Kindern / Pflegekindern / Adoptivkindern	<input type="checkbox"/>	<input type="checkbox"/>
3: mit Kindern Ihres Partners / Ihrer Partnerin	<input type="checkbox"/>	<input type="checkbox"/>



4: mit Mutter / Stiefmutter / Pflegemutter	<input type="checkbox"/>	<input type="checkbox"/>
5: mit Vater / Stiefvater / Pflegevater	<input type="checkbox"/>	<input type="checkbox"/>
6: mit Geschwistern	<input type="checkbox"/>	<input type="checkbox"/>
7: mit Großeltern(teil)	<input type="checkbox"/>	<input type="checkbox"/>
8: mit Enkel(n)	<input type="checkbox"/>	<input type="checkbox"/>
9: mit Schwiegermutter / -vater / -eltern	<input type="checkbox"/>	<input type="checkbox"/>
10: mit anderen Verwandten	<input type="checkbox"/>	<input type="checkbox"/>
11: mit anderen, nicht verwandten Personen	<input type="checkbox"/>	<input type="checkbox"/>
verweigert	<input type="checkbox"/>	<input type="checkbox"/>
weiß nicht	<input type="checkbox"/>	<input type="checkbox"/>
<p><i>goto 32302Z</i></p> <p><i>hhmit01 1: mit Ehepartner(in) / Partner(in)</i></p> <p><i>hhmit02 2: mit Ihren eigenen Kindern / Pflegekindern / Adoptivkindern</i></p> <p><i>hhmit03 3: mit Kindern Ihres Partners / Ihrer Partnerin</i></p> <p><i>hhmit04 4: mit Mutter / Stiefmutter / Pflegemutter</i></p> <p><i>hhmit05 5: mit Vater / Stiefvater / Pflegevater</i></p> <p><i>hhmit06 6: mit Geschwistern</i></p> <p><i>hhmit07 7: mit Großeltern(teil)</i></p> <p><i>if (h_cohort = 6) hhmit08 8: mit Enkel(n)</i></p> <p><i>hhmit09 9: mit Schwiegermutter / -vater / -eltern</i></p> <p><i>hhmit10 10: mit anderen Verwandten</i></p> <p><i>hhmit11 11: mit anderen, nicht verwandten Personen</i></p> <p><i>hhmitvw: verweigert</i></p> <p><i>hhmitwn: weiß nicht</i></p>		

Variablen		
t743021	Mitbewohner: mit Ehepartner(in) / Partner(in)	pTarget
t743022	Mitbewohner: mit eigenen Kindern / Pflegekindern / Adoptivkindern	pTarget
t743023	Mitbewohner: mit Kindern Ihres Partners / Ihrer Partnerin	pTarget
t743024	Mitbewohner: mit Mutter / Stiefmutter / Pflegemutter	pTarget
t743025	Mitbewohner: mit Vater / Stiefvater / Pflegevater	pTarget
t743026	Mitbewohner: mit Geschwistern	pTarget
t743027	Mitbewohner: mit Großeltern(teil)	pTarget
t743028	Mitbewohner: mit Enkel(n)	pTarget
t743029	Mitbewohner: mit Schwiegermutter / -vater / -eltern	pTarget
t743030	Mitbewohner: mit anderen Verwandten	pTarget
t743031	Mitbewohner: mit anderen, nicht verwandten Personen	pTarget

## Income

Bedingung: if (32301 = 1)		
<b>32313</b> Jetzt geht es um alle Einkünfte Ihres Haushalts: Wie hoch ist Ihr monatliches Haushaltseinkommen heute? Bitte geben Sie den Netto-Betrag an, also nach Abzug von Steuern und Sozialabgaben. Regelmäßige Zahlungen wie Renten, Wohngeld, Eltern- und Kindergeld, BAföG, Unterhaltszahlungen, Arbeitslosengeld usw. rechnen Sie bitte dazu!		
Bedingung: if (32301 <> 1)		
<b>32313</b> Jetzt geht es um alle Einkünfte Ihres gesamten Haushalts: Wie hoch ist das monatliche Haushaltseinkommen aller Haushaltsmitglieder heute? Bitte geben Sie den Netto-Betrag an, also nach Abzug von Steuern und Sozialabgaben. Regelmäßige Zahlungen wie Renten, Wohngeld, Eltern- und Kindergeld, BAföG, Unterhaltszahlungen, Arbeitslosengeld usw. rechnen Sie bitte dazu!		
Falls nicht genau bekannt: monatlichen Betrag schätzen lassen. Hinweis auf Anonymität geben.		
_ _ _ _ _ _ _ _  Euro		
Angabe verweigert [-97]		<input type="checkbox"/>
weiß nicht [-98]		<input type="checkbox"/>
Range: 0 - 9,999,999		
if (32313 >= 0) goto 32316Z if (32313 = -97, -98) goto 32314		
Variablen		
t510010	monatl. Haushaltseinkommen, offen	pTarget
t510010_g1	Haushalts-Nettoeinkommen (inkl. kategorialer Angabe)	Basics

<b>32314 Es würde uns schon helfen, wenn Sie sich zumindest grob einer der folgenden Kategorien zuordnen könnten. Beträgt Ihr monatliches Haushaltsnettoeinkommen weniger als 1.500 Euro, 1.500 bis unter 3.000 Euro oder 3.000 Euro und mehr im Monat?</b>	
<i>Falls Zielperson keine Angaben machen kann oder will: Einkommen gegebenenfalls schätzen lassen und Hinweis auf Anonymität geben. Bei Unklarheit bzgl. Nettoeinkommen: „Bitte geben Sie die Summe an, die Sie nach Abzug der Steuern und Sozialabgaben erhalten haben.“</i>	
weniger als 1.500 Euro [1]	<input type="checkbox"/>
1.500 bis unter 3.000 Euro [2]	<input type="checkbox"/>
3.000 Euro und mehr [3]	<input type="checkbox"/>
Angabe verweigert [-97]	<input type="checkbox"/>
weiß nicht [-98]	<input type="checkbox"/>
if (32314 = 1) goto 32315 if (32314 = 2) goto 32316 if (32314 = 3) goto 32316b if (32314 = -97, -98) goto 32316Z	

Variablen		
t510011	monatl. Haushaltseinkommen, Split	pTarget
t510011_g1	Haushalts-Nettoeinkommen (inkl. kategorisierter offener Angabe)	Basics

<b>32315 Können Sie mir jetzt noch sagen, ob es weniger als 500 Euro, 500 bis unter 1.000 Euro oder 1.000 Euro und mehr im Monat beträgt?</b>	
<i>Falls Zielperson keine Angaben machen kann oder will: Einkommen gegebenenfalls schätzen lassen und Hinweis auf Anonymität geben. Bei Unklarheit bzgl. Nettoeinkommen: Bitte geben Sie die Summe an, die Sie nach Abzug der Steuern und Sozialabgaben erhalten haben.</i>	
weniger als 500 Euro [1]	<input type="checkbox"/>
500 bis unter 1.000 Euro [2]	<input type="checkbox"/>
1.000 bis unter 1.500 Euro [3]	<input type="checkbox"/>
Angabe verweigert [-97]	<input type="checkbox"/>
weiß nicht [-98]	<input type="checkbox"/>
goto 32316Z	

Variablen		
t510012	monatl. Haushaltseinkommen, Klassen unter 1.500 Euro	pTarget

<b>32316 Können Sie mir jetzt noch sagen, ob es weniger als 2.000 Euro, 2.000 bis unter 2.500 Euro oder 2.500 Euro und mehr im Monat beträgt?</b>	
<i>Falls Zielperson keine Angaben machen kann oder will: Einkommen gegebenenfalls schätzen lassen und Hinweis auf Anonymität geben.</i>	
<i>Bei Unklarheit bzgl. Nettoeinkommen: „Bitte geben Sie die Summe an, die Sie nach Abzug der Steuern und Sozialabgaben erhalten haben.“</i>	
1.500 bis unter 2.000 Euro [1]	<input type="checkbox"/>
2.000 bis unter 2.500 Euro [2]	<input type="checkbox"/>
2.500 Euro bis unter 3.000 Euro [3]	<input type="checkbox"/>
Angabe verweigert [-97]	<input type="checkbox"/>
weiß nicht [-98]	<input type="checkbox"/>
goto 32316Z	

Variablen		
t510013	monatl. Haushaltseinkommen, Klassen 1.500 – 3.000 Euro	pTarget

<b>32316b Können Sie mir jetzt noch sagen, ob es weniger als 4.000 Euro, 4.000 bis unter 5.000 Euro oder 5.000 Euro und mehr im Monat beträgt?</b>	
<i>Falls Zielperson keine Angaben machen kann oder will: Einkommen gegebenenfalls schätzen lassen und Hinweis auf Anonymität geben.</i>	
<i>Bei Unklarheit bzgl. Nettoeinkommen: „Bitte geben Sie die Summe an, die Sie nach Abzug der Steuern und Sozialabgaben erhalten haben.“</i>	
3.000 bis unter 4.000 Euro [1]	<input type="checkbox"/>
4.000 bis unter 5.000 Euro [2]	<input type="checkbox"/>
5.000 Euro und mehr [3]	<input type="checkbox"/>
Angabe verweigert [-97]	<input type="checkbox"/>
weiß nicht [-98]	<input type="checkbox"/>
goto 32316Z	

Variablen		
t510014	monatl. Haushaltseinkommen, Klassen über 3.000 Euro	pTarget

### Subjektive Einschätzung des Einkommens

<b>32371 Wenn Sie an Ihr gesamtes monatliches Haushaltseinkommen denken - was würden Sie sagen, wie Ihr Haushalt finanziell über die Runden kommt?</b>		
<i>Bitte vorlesen.</i>		
Mit großen Schwierigkeiten [1]	<input type="checkbox"/>	
Mit einigen Schwierigkeiten [2]	<input type="checkbox"/>	
Einigermaßen leicht [3]	<input type="checkbox"/>	
Leicht [4]	<input type="checkbox"/>	
Angabe verweigert [-97]	<input type="checkbox"/>	
weiß nicht [-98]	<input type="checkbox"/>	
if (32371 = 1 to 3) goto 32372 if (32371= 4, -97, -98) goto 32373		

Variablen		
th10025	monatl. Haushaltseinkommen, über die Runden kommen	pTarget

<b>32372 Wie viel Geld würde Ihr Haushalt pro Monat mindestens benötigen, um finanziell leicht über die Runden zu kommen?</b>		
_ _ _ _ _ _ _  Euro		
Angabe verweigert [-97]	<input type="checkbox"/>	
weiß nicht [-98]	<input type="checkbox"/>	
Range: 0 - 9,999,999		
goto 32373		

Variablen		
th10026	monatl. Haushaltseinkommen, wie viel benötigt	pTarget

<b>32373 Könnte es sich Ihr Haushalt leisten, eine unerwartete Ausgabe in Höhe von 1000 Euro zu bezahlen, ohne dafür Geld zu leihen?</b>		
ja [1]	<input type="checkbox"/>	
nein [2]	<input type="checkbox"/>	
Angabe verweigert [-97]	<input type="checkbox"/>	
weiß nicht [-98]	<input type="checkbox"/>	
goto 32374Z		

Variablen		
th10027	monatl. Haushaltseinkommen, unerwartete Ausgabe	pTarget

### Soziale Partizipation (Säule 5)

<b>32168</b> Man kann das Gefühl haben, am gesellschaftlichen Leben teilzuhaben und dazugehören oder sich eher ausgeschlossen fühlen. Wie ist das bei Ihnen? Inwieweit fühlen Sie sich eher dazugehörig oder eher ausgeschlossen? Bitte antworten Sie auf einer Skala von 0 bis 10. ,0' bedeutet, dass Sie sich ganz und gar vom gesellschaftlichen Leben ausgeschlossen fühlen, ,10' bedeutet, Sie fühlen sich ganz und gar dazugehörig. Mit den Zahlen dazwischen können Sie Ihr Urteil abstimmen.		
0 ganz und gar ausgeschlossen [0]		<input type="checkbox"/>
1 [1]		<input type="checkbox"/>
2 [2]		<input type="checkbox"/>
3 [3]		<input type="checkbox"/>
4 [4]		<input type="checkbox"/>
5 [5]		<input type="checkbox"/>
6 [6]		<input type="checkbox"/>
7 [7]		<input type="checkbox"/>
8 [8]		<input type="checkbox"/>
9 [9]		<input type="checkbox"/>
10 ganz und gar dazugehörig [10]		<input type="checkbox"/>
Angabe verweigert [-97]		<input type="checkbox"/>
weiß nicht [-98]		<input type="checkbox"/>
goto 32168Z		
Variablen		
t517400	Soziale Zugehörigkeit/ sozialer Ausschluss	pTarget

### Soziales Vertrauen (Säule 5)

<b>32172 Ganz allgemein gesprochen: Glauben Sie, dass man den meisten Menschen vertrauen kann, oder dass man im Umgang mit anderen Menschen nicht vorsichtig genug sein kann?</b>		
<b>Bitte antworten Sie auf einer Skala von 0 bis 10, wobei 0 bedeutet „man kann nicht vorsichtig genug sein“ und 10 „man kann den meisten Menschen vertrauen“.</b>		
Man kann nicht vorsichtig genug sein. [0]		<input type="checkbox"/>
1 [1]		<input type="checkbox"/>
2 [2]		<input type="checkbox"/>
3 [3]		<input type="checkbox"/>
4 [4]		<input type="checkbox"/>
5 [5]		<input type="checkbox"/>
6 [6]		<input type="checkbox"/>
7 [7]		<input type="checkbox"/>
8 [8]		<input type="checkbox"/>
9 [9]		<input type="checkbox"/>
Man kann den meisten Menschen vertrauen. [10]		<input type="checkbox"/>
Angabe verweigert [-97]		<input type="checkbox"/>
weiß nicht [-98]		<input type="checkbox"/>
goto 32172Z		
Variablen		
t517100	Soziales Vertrauen: Vertrauen	pTarget

## Politisches Interesse (Säule 5)

<b>32181 Wie sehr interessieren Sie sich für Politik? Sind Sie sehr interessiert, ziemlich interessiert, wenig interessiert oder überhaupt nicht interessiert?</b>		
sehr interessiert [1]	<input type="checkbox"/>	
ziemlich interessiert [2]	<input type="checkbox"/>	
wenig interessiert [3]	<input type="checkbox"/>	
überhaupt nicht interessiert [4]	<input type="checkbox"/>	
Angabe verweigert [-97]	<input type="checkbox"/>	
weiß nicht [-98]	<input type="checkbox"/>	
goto 32181Z		
Variablen		
t516105	Politisches Interesse	pTarget

### Gesundheit: Selbsteinschätzung Gesundheit (Säule 5)

<b>42001 Nun habe ich ein paar kurze Fragen zu Ihrer Gesundheit. Wie würden Sie Ihren Gesundheitszustand im Allgemeinen beschreiben?</b>		
Vorgaben vorlesen.		
sehr gut [1]	<input type="checkbox"/>	
gut [2]	<input type="checkbox"/>	
mittelmäßig [3]	<input type="checkbox"/>	
schlecht [4]	<input type="checkbox"/>	
sehr schlecht [5]	<input type="checkbox"/>	
Angabe verweigert [-97]	<input type="checkbox"/>	
weiß nicht [-98]	<input type="checkbox"/>	
goto 42001Z		
Variablen		
t521000	Selbsteinschätzung Gesundheit	pTarget

### Healthy Days (Säule 5)



<b>42014 Denken Sie bitte nun an Ihre körperliche Gesundheit - dazu zählen körperliche Krankheiten und Verletzungen. An wie vielen Tagen in den letzten 30 Tagen ging es Ihnen dann wegen Ihrer körperlichen Gesundheit nicht gut?</b>	
<i>Wenn der Befragte „an keinem Tag“ bzw. „gar nicht“ antwortet, bitte eine 0 eingeben. Wenn der Befragte „an jedem Tag“ bzw. „die ganze Zeit“ antwortet, bitte eine 30 eingeben.</i>	
_ _ _  Tage	
Angabe verweigert [-97]	<input type="checkbox"/>
weiß nicht [-98]	<input type="checkbox"/>
Range: 0 - 30	
goto 42015	

Variablen		
t521050	Healthy Days – körperliche Gesundheit	pTarget

<b>42015 Und denken Sie bitte jetzt an Ihr seelisches Befinden - dazu zählen auch Stress, Depressionen oder Ihre Stimmung ganz allgemein. An wie vielen Tagen in den letzten 30 Tagen ging es Ihnen dann wegen Ihres seelischen Befindens nicht gut?</b>	
<i>Wenn der Befragte „an keinem Tag“ bzw. „gar nicht“ antwortet, bitte eine 0 eingeben. Wenn der Befragte „an jedem Tag“ bzw. „die ganze Zeit“ antwortet, bitte eine 30 eingeben.</i>	
_ _ _  Tage	
Angabe verweigert [-97]	<input type="checkbox"/>
weiß nicht [-98]	<input type="checkbox"/>
Range: 0 - 30	
goto 42016	

Variablen		
t521051	Healthy Days – seelisches Befinden	pTarget

<b>42016 Und an wie vielen Tagen in den letzten 30 Tagen waren Sie durch Ihre körperliche Gesundheit oder wegen Ihres seelischen Befindens in der Ausübung Ihrer alltäglichen Aktivitäten beeinträchtigt? Denken Sie dabei bitte an Aktivitäten wie z. B. sich selbst zu versorgen, arbeiten zu gehen oder sich zu erholen.</b>		
<i>Wenn der Befragte „an keinem Tag“ bzw. „gar nicht“ antwortet, bitte eine 0 eingeben. Wenn der Befragte „an jedem Tag“ bzw. „die ganze Zeit“ antwortet, bitte eine 30 eingeben.</i>		
_ _ _  Tage		
Angabe verweigert [-97]		<input type="checkbox"/>
weiß nicht [-98]		<input type="checkbox"/>
Range: 0 - 30		
goto 42016Z		
Variablen		
t521052	Healthy Days – Beeinträchtigung alltägliche Aktivitäten	pTarget

### Panelitems/Integrationsaspekte (Säule 4)

<b>32102 Kommen wir nun zu unterschiedlichen Aspekten des Zusammenlebens. Wie ist das mit Ihren Freundinnen und Freunden in Deutschland? Wie viele Personen aus Ihrem Freundeskreis haben einen Migrationshintergrund, d.h. sie selbst oder mindestens ein Elternteil wurden im Ausland geboren?</b>		
<<Vorgaben vorlesen.>>		
keine [1]		<input type="checkbox"/>
fast keine [2]		<input type="checkbox"/>
weniger als die Hälfte [3]		<input type="checkbox"/>
ungefähr die Hälfte [4]		<input type="checkbox"/>
mehr als die Hälfte [5]		<input type="checkbox"/>
fast alle [6]		<input type="checkbox"/>
alle [7]		<input type="checkbox"/>
ich habe keine Freunde [-21]		<input type="checkbox"/>
Angabe verweigert [-97]		<input type="checkbox"/>
weiß nicht [-98]		<input type="checkbox"/>
goto 42105		
Variablen		
t451200	Anteil FreundInnen mit Migrationshintergrund	pTarget

<b>42105 Und wie sehr fühlen Sie sich den Menschen in Deutschland insgesamt zugehörig?</b>	
<<Vorgaben vorlesen.>>	
sehr stark [1]	<input type="checkbox"/>
stark [2]	<input type="checkbox"/>
mittelmäßig [3]	<input type="checkbox"/>
kaum [4]	<input type="checkbox"/>
gar nicht [5]	<input type="checkbox"/>
Angabe verweigert [-97]	<input type="checkbox"/>
weiß nicht [-98]	<input type="checkbox"/>
goto 32103	

Variablen		
t428050	Zugehörigkeitsgefühl Menschen in Deutschland	pTarget

<b>32103 Jetzt geht es darum, in welcher Sprache Sie derzeit mit anderen sprechen. Welche Sprache sprechen Sie mit Ihren Freundinnen und Freunden in Deutschland?</b>	
Vorgaben vorlesen.	
Bitte "meistens eine andere Sprache, aber manchmal auch Deutsch " (Wert 3) bzw. "nur eine andere Sprache" (Wert 4) auch dann auswählen, wenn der Befragte angibt, mehrere nichtdeutsche Sprachen mit den Personen zu sprechen.	
Wenn der Befragte hier mit „gleich häufig“ antwortet, dann bitte nach der Tendenz fragen. Wenn sich keine Einordnung findet, dann bitte Button „gleich häufig Deutsch und andere Sprache“ wählen.	
Wenn der Befragte angibt, nur Freundinnen oder nur Freunde zu haben, soll er sich auf die entsprechende Gruppe beziehen. Das Geschlecht ist nicht von Relevanz.	
Nur Deutsch [1]	<input type="checkbox"/>
Meistens Deutsch, aber manchmal auch eine andere Sprache [2]	<input type="checkbox"/>
Meistens eine andere Sprache, aber manchmal auch Deutsch [3]	<input type="checkbox"/>
Nur eine andere Sprache [4]	<input type="checkbox"/>
keine Freunde [-21]	<input type="checkbox"/>
gleich häufig Deutsch und andere Sprache [-25]	<input type="checkbox"/>
Angabe verweigert [-97]	<input type="checkbox"/>
weiß nicht [-98]	<input type="checkbox"/>
goto 32104	

Variablen		
t41203a	Interaktionssprache FreundInnen	pTarget

<b>32104 Und welche Sprache sprechen Sie mit den Personen, mit denen Sie zusammenwohnen?</b>		
<p>&lt;&lt;Vorgaben bei Bedarf vorlesen.          Bitte "meistens eine andere Sprache, aber manchmal auch Deutsch " (Wert 3) bzw. "nur eine andere Sprache" (Wert 4) auch dann auswählen, wenn der Befragte angibt, mehrere nichtdeutsche Sprachen mit den Personen zu sprechen.          Wenn der Befragte hier mit „gleich häufig“ antwortet, dann bitte nach der Tendenz fragen. Wenn sich keine Einordnung findet, dann bitte Button „gleich häufig Deutsch und andere Sprache“ wählen.&gt;&gt;</p>		
nur Deutsch [1]		<input type="checkbox"/>
meistens Deutsch, aber manchmal auch eine andere Sprache [2]		<input type="checkbox"/>
meistens eine andere Sprache, aber manchmal auch Deutsch [3]		<input type="checkbox"/>
nur eine andere Sprache [4]		<input type="checkbox"/>
gleich häufig Deutsch und andere Sprache [-25]		<input type="checkbox"/>
wohne alleine [-93]		<input type="checkbox"/>
Angabe verweigert [-97]		<input type="checkbox"/>
weiß nicht [-98]		<input type="checkbox"/>
goto 32104Z		
Variablen		
t41203b	Interaktionssprache Haushalt	pTarget

### Wahrgenommene Diskriminierung (Säule 4)

<b>32375</b> Jetzt interessiert uns Ihre Einschätzung, welche Erfahrungen Menschen ausländischer Herkunft in Deutschland machen. Wie sehr treffen die folgenden Aussagen zu? In Deutschland werden Menschen ausländischer Herkunft immer wieder mit weniger Respekt behandelt als andere. Trifft diese Aussage Ihrer Einschätzung nach gar nicht zu, eher nicht zu, eher zu oder völlig zu?		
<< Wenn Befragte den Begriff Menschen ausländischer Herkunft nicht verstehen: Damit meinen wir sowohl Menschen, die selbst aus dem Ausland zugezogen sind, als auch Menschen, deren Eltern oder Familien aus dem Ausland zugezogen sind.>>		
trifft gar nicht zu [1]	<input type="checkbox"/>	
trifft eher nicht zu [2]	<input type="checkbox"/>	
trifft eher zu [3]	<input type="checkbox"/>	
trifft völlig zu [4]	<input type="checkbox"/>	
ZP nicht ausländischer Herkunft [-93]	<input type="checkbox"/>	
Angabe verweigert [-97]	<input type="checkbox"/>	
weiß nicht [-98]	<input type="checkbox"/>	
goto 32376		
Variablen		
t430010	Wahrgenommene gruppenbezogene Diskriminierung: Respekt	pTarget

<b>32376</b> Menschen ausländischer Herkunft werden am Arbeitsplatz seltener gelobt als andere, egal wie gut sie sind. Trifft diese Aussage Ihrer Einschätzung nach gar nicht zu, eher nicht zu, eher zu oder völlig zu?		
trifft gar nicht zu [1]	<input type="checkbox"/>	
trifft eher nicht zu [2]	<input type="checkbox"/>	
trifft eher zu [3]	<input type="checkbox"/>	
trifft völlig zu [4]	<input type="checkbox"/>	
Angabe verweigert [-97]	<input type="checkbox"/>	
weiß nicht [-98]	<input type="checkbox"/>	
goto 32377		
Variablen		
t430020	Wahrgenommene gruppenbezogene Diskriminierung: Lob	pTarget

<b>32377    Und wie ist Ihre Einschätzung zu der folgenden Aussage? Menschen ausländischer Herkunft werden bei der Arbeitssuche häufiger abgelehnt als andere, auch wenn sie gleich gute Zeugnisse haben.</b>		
<i>Vorgaben nur bei Bedarf vorlesen.</i>		
trifft gar nicht zu [1]		<input type="checkbox"/>
trifft eher nicht zu [2]		<input type="checkbox"/>
trifft eher zu [3]		<input type="checkbox"/>
trifft völlig zu [4]		<input type="checkbox"/>
Angabe verweigert [-97]		<input type="checkbox"/>
weiß nicht [-98]		<input type="checkbox"/>
goto 32377Z		
Variablen		
t430030	Wahrgenommene gruppenbezogene Diskriminierung: Arbeitssuche	pTarget

Bedingung: if (h_migra = 1)		
<b>32378 Sie sind ja nicht in Deutschland geboren. Uns interessiert, ob Sie wegen Ihrer Herkunft schon einmal folgende Erfahrungen gemacht haben: Wurden Sie schon einmal nur wegen Ihrer Herkunft mit weniger Respekt behandelt als andere?</b>		
Bedingung: if (h_migra = 2)		
<b>32378 Ihre Mutter wurde ja nicht in Deutschland geboren. Uns interessiert, ob Sie wegen Ihrer Herkunft schon einmal folgende Erfahrungen gemacht haben: Wurden Sie schon einmal nur wegen Ihrer Herkunft mit weniger Respekt behandelt als andere?</b>		
Bedingung: if (h_migra = 3)		
<b>32378 Ihr Vater wurde ja nicht in Deutschland geboren. Uns interessiert, ob Sie wegen Ihrer Herkunft schon einmal folgende Erfahrungen gemacht haben: Wurden Sie schon einmal nur wegen Ihrer Herkunft mit weniger Respekt behandelt als andere?</b>		
Bedingung: if (h_migra = 4, 5)		
<b>32378 Ihre Eltern wurden ja nicht in Deutschland geboren. Uns interessiert, ob Sie wegen Ihrer Herkunft schon einmal folgende Erfahrungen gemacht haben: Wurden Sie schon einmal nur wegen Ihrer Herkunft mit weniger Respekt behandelt als andere?</b>		
<< Vorgaben vorlesen.>>		
nein, nie [1]	<input type="checkbox"/>	
selten [2]	<input type="checkbox"/>	
manchmal [3]	<input type="checkbox"/>	
oft [4]	<input type="checkbox"/>	
immer [5]	<input type="checkbox"/>	
ZP nicht ausländischer Herkunft [-93]	<input type="checkbox"/>	
Angabe verweigert [-97]	<input type="checkbox"/>	
weiß nicht [-98]	<input type="checkbox"/>	
if (32378<> -93) goto 32379 if (32378= -93) goto 32380Z  autoif (32378= -93) h_migra = 0		
Variablen		
t430060	Wahrgenommene persönliche Diskriminierung: Respekt	pTarget

<b>32379 Wurden Sie schon einmal nur wegen Ihrer Herkunft bei der Arbeitsplatzsuche abgelehnt?</b>		
<i>Vorgaben bei Bedarf vorlesen.</i>		
nein, nie [1]	<input type="checkbox"/>	
selten [2]	<input type="checkbox"/>	
manchmal [3]	<input type="checkbox"/>	
oft [4]	<input type="checkbox"/>	
immer [5]	<input type="checkbox"/>	
trifft nicht zu, noch nie Arbeitsplatz gesucht [-93]	<input type="checkbox"/>	
Angabe verweigert [-97]	<input type="checkbox"/>	
weiß nicht [-98]	<input type="checkbox"/>	
goto 32380		
Variablen		
t430080	Wahrgenommene persönliche Diskriminierung: Ablehnung Arbeitsplatz	pTarget

<b>32380 Glauben Sie, dass Sie wegen Ihrer Herkunft schlechtere Chancen haben, wenn Sie sich auf eine Stelle bewerben?</b>		
<i>Vorgaben bei Bedarf vorlesen.</i>		
nein, nie [1]	<input type="checkbox"/>	
selten [2]	<input type="checkbox"/>	
manchmal [3]	<input type="checkbox"/>	
oft [4]	<input type="checkbox"/>	
immer [5]	<input type="checkbox"/>	
Angabe verweigert [-97]	<input type="checkbox"/>	
weiß nicht [-98]	<input type="checkbox"/>	
goto 32380Z		
Variablen		
t430090	Wahrgenommene persönliche Diskriminierung: Chancen bei Bewerbung	pTarget



<b>32385 Nun geht es um Ihre persönlichen Erfahrungen auf dem Arbeitsmarkt und im Berufsleben. Uns interessiert, wie oft Sie folgende Situationen erleben: Aufgrund meiner Herkunft behandeln mich Vorgesetzte unfair.</b>		
<<Vorgaben vorlesen.>>		
Aufgrund meiner Herkunft behandeln mich Vorgesetzte unfair.		
nie [1]	<input type="checkbox"/>	
selten [2]	<input type="checkbox"/>	
manchmal [3]	<input type="checkbox"/>	
oft [4]	<input type="checkbox"/>	
sehr oft [5]	<input type="checkbox"/>	
<i>habe keine Vorgesetzten [-21]</i>	<input type="checkbox"/>	
<i>Angabe verweigert [-97]</i>	<input type="checkbox"/>	
<i>weiß nicht [-98]</i>	<input type="checkbox"/>	
goto 32386		
Variablen		
t430500	Wahrgenommene persönliche Diskriminierung: Unfaire Behandlung Vorgesetzte	pTarget

## 2 Welle 14: Erwachsene CATI (ID 1063)

<b>32386 Aufgrund meiner Herkunft muss ich härter arbeiten als Kolleginnen und Kollegen deutscher Herkunft.</b>		
<<Vorgaben bei Bedarf vorlesen.>>		
Aufgrund meiner Herkunft muss ich härter arbeiten als Kolleginnen und Kollegen deutscher Herkunft.		
nie [1]	<input type="checkbox"/>	
selten [2]	<input type="checkbox"/>	
manchmal [3]	<input type="checkbox"/>	
oft [4]	<input type="checkbox"/>	
sehr oft [5]	<input type="checkbox"/>	
<i>habe keine Kollegen [-22]</i>	<input type="checkbox"/>	
<i>Angabe verweigert [-97]</i>	<input type="checkbox"/>	
<i>weiß nicht [-98]</i>	<input type="checkbox"/>	
<i>if 32386 &lt;&gt; -22 goto 32387</i> <i>if (32386 = -22 &amp; 32385 &lt;&gt; -21) goto 32388</i> <i>if (32386 = -22 &amp; 32385 = -21) goto 32472Z</i>		
<b>Variablen</b>		
t430510	Wahrgenommene persönliche Diskriminierung: Härter Arbeiten	pTarget

<b>32387      Aufgrund meiner Herkunft habe ich schlechtere Chancen auf eine Beförderung als Kolleginnen und Kollegen deutscher Herkunft.</b>	
<<Vorgaben bei Bedarf vorlesen.>>	
Aufgrund meiner Herkunft habe ich schlechtere Chancen auf eine Beförderung als Kolleginnen und Kollegen deutscher Herkunft.	
nie [1]	<input type="checkbox"/>
selten [2]	<input type="checkbox"/>
manchmal [3]	<input type="checkbox"/>
oft [4]	<input type="checkbox"/>
sehr oft [5]	<input type="checkbox"/>
Angabe verweigert [-97]	<input type="checkbox"/>
weiß nicht [-98]	<input type="checkbox"/>
if 32385 <> -21 goto 32388 if 32385 = -21 goto 32389	

Variablen		
t430520	Wahrgenommene persönliche Diskriminierung: Chancen Beförderung	pTarget

<b>32388      Aufgrund meiner Herkunft behandeln mich Vorgesetzte, als ob sie denken, ich wäre fachlich nicht so kompetent.</b>	
<<Vorgaben bei Bedarf vorlesen.>>	
nie [1]	<input type="checkbox"/>
selten [2]	<input type="checkbox"/>
manchmal [3]	<input type="checkbox"/>
oft [4]	<input type="checkbox"/>
sehr oft [5]	<input type="checkbox"/>
Angabe verweigert [-97]	<input type="checkbox"/>
weiß nicht [-98]	<input type="checkbox"/>
if 32386 <> -22 goto 32389 if 32386 = -22 goto 32472Z	

Variablen		
t430530	Wahrgenommene persönliche Diskriminierung: Fachlich kompetent	pTarget

<b>32389 Aufgrund meiner Herkunft behandeln mich Kolleginnen und Kollegen deutscher Herkunft, als wäre ich schlechter als sie.</b>		
<<Vorgaben bei Bedarf vorlesen.>>		
Aufgrund meiner Herkunft behandeln mich Kolleginnen und Kollegen deutscher Herkunft, als wäre ich schlechter als sie.		
nie [1]	<input type="checkbox"/>	
selten [2]	<input type="checkbox"/>	
manchmal [3]	<input type="checkbox"/>	
oft [4]	<input type="checkbox"/>	
sehr oft [5]	<input type="checkbox"/>	
Angabe verweigert [-97]	<input type="checkbox"/>	
weiß nicht [-98]	<input type="checkbox"/>	
goto 32472Z		
Variablen		
t430540	Wahrgenommene persönliche Diskriminierung: Schlechter als sie	pTarget

### SC4 SC6 33Int

<b>33101 Gab es bei der Durchführung des Interviews Probleme oder Störungen (z. B. durch Dritte) oder haben Sie Kommentare zu den erfassten biografischen Episoden?</b>		
ja [1]	<input type="checkbox"/>	
nein [2]	<input type="checkbox"/>	
if (33101 = 1) goto 33102 if (33101 = 2) goto 33113		
Variablen		
tx80325	Interviewerfragen: Störungen	Methods

<b>33113 Wie häufig traten bei der Durchführung des Interviews Verständnisprobleme bei einzelnen Fragen auf?</b>	
praktisch nie, Befragte/r hat Fragen sehr gut verstanden [1]	<input type="checkbox"/>
selten, Befragte/r hat Fragen eher gut verstanden [2]	<input type="checkbox"/>
manchmal, Befragte/r hat Fragen mittelmäßig verstanden [3]	<input type="checkbox"/>
häufig, Befragte/r hat Fragen eher schlecht verstanden [4]	<input type="checkbox"/>
sehr häufig, Befragte/r hat Fragen sehr schlecht verstanden [5]	<input type="checkbox"/>
praktisch immer, Befragte/r hat Fragen gar nicht verstanden [6]	<input type="checkbox"/>
weiß nicht [-98]	<input type="checkbox"/>
goto 33111	

Variablen		
tx80327	Interviewerfragen: Verständnisprobleme	Methods

<b>33111 Wie zuverlässig, denken Sie, waren die Angaben der Zielperson?</b>	
insgesamt zuverlässig [1]	<input type="checkbox"/>
insgesamt weniger zuverlässig [2]	<input type="checkbox"/>
bei einigen Fragen weniger zuverlässig [3]	<input type="checkbox"/>
weiß nicht [-98]	<input type="checkbox"/>
goto 33112	

Variablen		
tx80323	Interviewerfragen: Zuverlässigkeit der Angaben der ZP	Methods

<b>33112 Wie war die Bereitschaft der Zielperson, die Fragen zu beantworten?</b>	
Anfangs gut, später schlechter [1]	<input type="checkbox"/>
Anfangs schlecht, später besser [2]	<input type="checkbox"/>
die ganze Zeit gut [3]	<input type="checkbox"/>
die ganze Zeit schlecht [4]	<input type="checkbox"/>
weiß nicht [-98]	<input type="checkbox"/>
goto 33114	

Variablen		
tx80324	Interviewerfragen: Kooperationsbereitschaft ZP	Methods

## 2 Welle 14: Erwachsene CATI (ID 1063)

<b>33114 Wie schätzen Sie den Grad der Ermüdung der Zielperson während des Interviews ein?</b>	
überhaupt nicht ermüdet [1]	<input type="checkbox"/>
[2]	<input type="checkbox"/>
[3]	<input type="checkbox"/>
[4]	<input type="checkbox"/>
[5]	<input type="checkbox"/>
[6]	<input type="checkbox"/>
[7]	<input type="checkbox"/>
[8]	<input type="checkbox"/>
[9]	<input type="checkbox"/>
sehr stark ermüdet [10]	<input type="checkbox"/>
weiß nicht [-98]	<input type="checkbox"/>
goto 33114Z	

Variablen		
tx80321	Interviewerfragen: Ermüdung ZP	Methods

### Beginn der Wohnortepisodenschleife

<b>21003a [AUTO] Episodenmodus</b>	
neu aufgenommene Episode im Panel [2]	<input type="checkbox"/>
aufgesetzte Episode im Panel [3]	<input type="checkbox"/>
<p>if (21003a = 3) goto 21001P1          if (21003a = 2) goto 21004</p> <p>autoif (21001a &lt; 21003) 21003a = 2          autoif (21001a &gt;= 21003) 21003a = 3</p>	

Variablen		
th21100	Episodenmodus	spResidence

Bedingung: if (21003 = (21001a + 1) & ALL(21100) = 2)

**21004 Wo haben Sie im <21001P5(wgintmPRE / wgintjPRE)>gewohnt? War das ein Ort ...**

Bedingung: if ((21003 > 1 & 21001a = 0) OR (21001a > 0 & ANY(21100) = 1) OR (21003 > (21001a + 1)))

**21004 Wo haben Sie da gewohnt? War das ein Ort ...**

Bedingung: if (21003 = 1)

**21004 Nun möchte ich Sie zu allen Orten befragen, in denen Sie seit <20101P3(intmPRE / intjPRE)> gelebt haben. Dabei interessieren uns !!alle Orte, in denen Sie gelebt haben!!, unabhängig davon, ob Sie dort auch offiziell gemeldet waren. Nennen Sie uns auch alle Orte, in denen Sie z.B. wegen einer Ausbildung bzw. einer Berufstätigkeit gelebt haben, obwohl Sie z.B. gleichzeitig bei Ihrer Familie gewohnt haben. Wo haben Sie im <21001P5(wgintmPRE / wgintjPRE)>gewohnt? War das ein Ort ...**

in Deutschland oder [1] ☐

im Ausland? [2] ☐

Angabe verweigert [-97] ☐

weiß nicht [-98] ☐

if (21004 = 1, -97, -98) goto 21005  
if (21004 = 2) goto 21008

Variablen		
th21102	Wohnort in Deutschland/ Ausland	spResidence
th21102_g1	Wohnort in Deutschland/ Ausland (bereinigt)	spResidence

**21005 Nennen Sie mir bitte den genauen (heutigen) Namen dieses Ortes bzw. der Gemeinde!**

*Bitte Ortsnamen aus Liste auswählen! Nach heutigem Gebietsstand zuordnen!*

[Gemeindeliste] [9999999] ☐

wechselnde Orte [-5] ☐

nicht in Liste [-96] ☐

Angabe verweigert [-97] ☐

weiß nicht [-98] ☐

if (21005 = -96) goto 21006  
if (21005 <> -96, 1011) goto 21010  
if (21005 = 1011) goto 21006b

if (21005) h\_ort = 21005

Variablen		
th21111_g1	Wohnort (RS West/Ost)	spResidence
th21111_g2	Wohnort (RS Bundesland)	spResidence
th21111_g3R	Wohnort (RS Regierungsbezirk)	spResidence
th21111_g4R	Wohnort (RS Kreis)	spResidence

## 2 Welle 14: Erwachsene CATI (ID 1063)

Bedingung: if ( h_ort = -5)		
<b>21010 Von wann bis wann haben Sie an wechselnden Orten gewohnt?</b>		
Bedingung: if (h_ort <> -5, -97, -98)		
<b>21010 Von wann bis wann haben Sie in &lt;h_ort&gt; gewohnt?</b>		
Bedingung: if ((21004 = 1, -97, -98) & (h_ort = -97, -98))		
<b>21010 Von wann bis wann haben Sie in diesem Ort gewohnt?</b>		
Bedingung: if (21004 = 2 & (h_ort = -97, -98))		
<b>21010 Von wann bis wann haben Sie in diesem Land gewohnt?</b>		
Falls die Zielperson sich nur an Jahreszeiten erinnert, bitte folgende Nummern eingeben:		
21: Jahresanfang/Winter		
24: Frühjahr/Ostern		
27: Jahresmitte/Sommer		
30: Herbst		
32: Jahresende		
_ _ _  Monat		
seit meiner Geburt [-5]		<input type="checkbox"/>
Angabe verweigert [-97]		<input type="checkbox"/>
weiß nicht [-98]		<input type="checkbox"/>
Range: 1 - 12		
_ _ _ _  Jahr		
seit meiner Geburt [-5]		<input type="checkbox"/>
Angabe verweigert [-97]		<input type="checkbox"/>
weiß nicht [-98]		<input type="checkbox"/>
Range: 1,900 - 9,999		
goto 21011		
autoif (21010 = -5) 21010 = 20106(gebm/gebj)		
Variablen		
th21105	Startmonat Wohnortepisode	spResidence
th21106	Startjahr Wohnortepisode	spResidence



Bedingung: if (21003a = 2)		
<b>21011 [NCS]</b>		
Bedingung: if (21003a = 3)		
<b>21011 Und bis wann haben Sie dort gewohnt?</b>		
<i>Falls die Zielperson sich nur an Jahreszeiten erinnert, bitte folgende Nummern eingeben:</i> 21: Jahresanfang/Winter 24: Frühjahr/Ostern 27: Jahresmitte/Sommer 30: Herbst 32: Jahresende		
_ _ _  Monat		
bis heute [-5]	<input type="checkbox"/>	
Angabe verweigert [-97]	<input type="checkbox"/>	
weiß nicht [-98]	<input type="checkbox"/>	
Range: 0 - 32		
_ _ _ _  Jahr		
bis heute [-5]	<input type="checkbox"/>	
Angabe verweigert [-97]	<input type="checkbox"/>	
weiß nicht [-98]	<input type="checkbox"/>	
Range: 0 - 9,999		
if (h_dauertan = 2) goto 21012 if (h_dauertan = 1, 3, 4 & 21001a > 21003) goto 21014Z if (h_dauertan = 1, 3, 4 & 21001a <= 21003) goto 21013  autoif (21011 = -5) h_dauertan = 1 autoif (21011 = 20102(intm/intj)) h_dauertan = 2 autoif (21011 > 0 & 21011 < 20102(intm/intj)) h_dauertan = 3 autoif (21011 = -97, -98) h_dauertan = 4 autoif (21011 = -5) 21012 = 1 autoif (21011 = -5) 21011 = 20102(intm/intj)		
<b>Variablen</b>		
th21107	Endmonat Wohnortepisode	spResidence
th21108	Endjahr Wohnortepisode	spResidence

Bedingung: if (h_ort = -5)		
<b>21012 Wohnen Sie derzeit noch an wechselnden Orten?</b>		
Bedingung: if (h_ort <> -5, -97, -98)		
<b>21012 Wohnen Sie derzeit noch in &lt;h_ort&gt;?</b>		
Bedingung: if ((21004 = 1, -97, -98) & (h_ort = -97, -98))		
<b>21012 Wohnen Sie derzeit noch in diesem Ort?</b>		
Bedingung: if (21004 = 2 & (h_ort = -97, -98))		
<b>21012 Wohnen Sie derzeit noch in diesem Land?</b>		
ja [1]	<input type="checkbox"/>	
nein [2]	<input type="checkbox"/>	
Angabe verweigert [-97]	<input type="checkbox"/>	
weiß nicht [-98]	<input type="checkbox"/>	
if (21001a > 21003) goto 21014Z if (21001a <= 21003) goto 21013  autoif (21012 = 1) h_dauertan = 1		
Variablen		
th21109	derzeitiger Wohnort	spResidence

### Schlussfragen

<b>32520 Bitte schauen Sie jetzt nicht auf die Uhr. Ich hätte gerne zum Abschluss von Ihnen gewusst, wie viele Minuten dieses Interview Ihrer Einschätzung nach gedauert hat.</b>		
_ _ _  Minuten		
Angabe verweigert [-97]	<input type="checkbox"/>	
weiß nicht [-98]	<input type="checkbox"/>	
Range: 0 - 999		
if (32520 > -97) goto 32521 if (32520 = -97, -98) goto 32510  0 to 999, -97, -98		
Variablen		
th80308	Schätzung der Befragungsdauer	pTarget

<b>32521 Haben Sie die Dauer geschätzt, oder haben Sie auf die Uhr geschaut?</b>		
Dauer geschätzt [1]	<input type="checkbox"/>	
auf die Uhr geschaut [2]	<input type="checkbox"/>	
Angabe verweigert [-97]	<input type="checkbox"/>	
weiß nicht [-98]	<input type="checkbox"/>	
goto 32510		
Variablen		
th80309	Befragungsdauer Schätzung/Uhr	pTarget

### **35KU - Kurse**

<b>35102 [AUTO] Modul und Aktivität</b>		
dieser Zeit [2401]	<input type="checkbox"/>	
dieser Zeit [2402]	<input type="checkbox"/>	
dieses Dienstes [250]	<input type="checkbox"/>	
dieses Wehrdienstes [251]	<input type="checkbox"/>	
dieses Zivildienstes [252]	<input type="checkbox"/>	
dieses Freiwilligen Sozialen, Ökologischen oder Europäischen Jahres / dieses Freiwilligen Sozialen oder Ökologischen Jahres [254]	<input type="checkbox"/>	
dieses Bundesfreiwilligendienstes [255]	<input type="checkbox"/>	
dieses freiwilligen Wehrdienstes [256]	<input type="checkbox"/>	
dieses Internationalen Freiwilligendienstes / dieses Freiwilligendienstes im Ausland [257]	<input type="checkbox"/>	
des Freiwilligendienstes <25108a> [258]	<input type="checkbox"/>	
dieser Tätigkeit [260]	<input type="checkbox"/>	
dieses Volontariats [261]	<input type="checkbox"/>	
dieses Traineeprogramms [262]	<input type="checkbox"/>	
dieses Anerkennungsjahres bzw. Anerkennungspraktikums [263]	<input type="checkbox"/>	
dieses pharmazeutischen Praktikums [264]	<input type="checkbox"/>	
dieses Praktikums [266]	<input type="checkbox"/>	
dieser ABM-Stelle [267]	<input type="checkbox"/>	

## 2 Welle 14: Erwachsene CATI (ID 1063)

dieses Ein-Euro-Jobs/dieser Arbeitsgelegenheit [268]	<input type="checkbox"/>
dieses Referendariats [269]	<input type="checkbox"/>
dieser Arbeitslosigkeit [27]	<input type="checkbox"/>
dieser Elternzeit [29]	<input type="checkbox"/>
dieser Zeit als Hausfrau/Hausmann [306]	<input type="checkbox"/>
dieser Elternzeit [307]	<input type="checkbox"/>
dieser Krankheit/vorübergehenden Arbeitsunfähigkeit [308]	<input type="checkbox"/>
dieser Zeit als Rentner/Rentnerin [309]	<input type="checkbox"/>
dieser Ferien/dieses Urlaubs [310]	<input type="checkbox"/>
dieser Zeit [311]	<input type="checkbox"/>
dieser Zeit [313]	<input type="checkbox"/>
(Kurs aus WB-SC4/SC6-Modul erfasst) [3101]	<input type="checkbox"/>
(Kurs aus WB-SC3-Modul erfasst) [3102]	<input type="checkbox"/>
goto 35103	
autoif (h_kursaktiv) 35102 = h_kursaktiv	

2401: dieser Zeit  
 2402: dieser Zeit  
 250: dieses Dienstes  
 251: dieses Wehrdienstes  
 252: dieses Zivildienstes  
 if (h\_etalpe = 8 OR (h\_etalpe = 6 & h\_cohort = 4)) 254: dieses Freiwilligen Sozialen, Ökologischen oder Europäischen Jahres  
 if (h\_etalpe = 6 & h\_cohort <> 4) 254: dieses Freiwilligen Sozialen oder Ökologischen Jahres  
 255: dieses Bundesfreiwilligendienstes  
 256: dieses freiwilligen Wehrdienstes  
 if (h\_etalpe = 8 OR (h\_etalpe = 6 & h\_cohort = 4)) 257: dieses Internationalen Freiwilligendienstes  
 if (h\_etalpe = 6 & h\_cohort <> 4) 257: dieses Freiwilligendienstes im Ausland  
 258: des Freiwilligendienstes <25108a>  
 260: dieser Tätigkeit  
 261: dieses Volontariats  
 262: dieses Traineeprogramms  
 263: dieses Anerkennungsjahres bzw. Anerkennungspraktikums  
 264: dieses pharmazeutischen Praktikums  
 266: dieses Praktikums  
 267: dieser ABM-Stelle  
 268: dieses Ein-Euro-Jobs/dieser Arbeitsgelegenheit  
 269: dieses Referendariats  
 27: dieser Arbeitslosigkeit  
 29: dieser Elternzeit  
 306: dieser Zeit als Hausfrau/Hausmann  
 307: dieser Elternzeit  
 308: dieser Krankheit/vorübergehenden Arbeitsunfähigkeit  
 309: dieser Zeit als Rentner/Rentnerin  
 310: dieser Ferien/dieses Urlaubs  
 311: dieser Zeit  
 313: dieser Zeit  
 3101: (Kurs aus WB-SC4/SC6-Modul erfasst)  
 3102: (Kurs aus WB-SC3-Modul erfasst)

Variablen		
t278000	Modul und Aktivität	spCourses

<b>35104 [AUTO] Startdatum Episode</b>	
_ _ _ _  Monat	
Angabe verweigert [-97]	<input type="checkbox"/>
weiß nicht [-98]	<input type="checkbox"/>
Range: 1 - 12	
_ _ _ _ _  Jahr	
Angabe verweigert [-97]	<input type="checkbox"/>
weiß nicht [-98]	<input type="checkbox"/>
Range: 1,900 - 9,999	
goto 35105	
autoif (h_kursstart) 35104 = h_kursstart	

Variablen		
t27800a	Startmonat Episode	spCourses
t27800b	Startjahr Episode	spCourses

<b>35105 [AUTO] Enddatum Episode</b>	
_ _ _ _  Monat	
Angabe verweigert [-97]	<input type="checkbox"/>
weiß nicht [-98]	<input type="checkbox"/>
Range: 1 - 12	
_ _ _ _ _  Jahr	
Angabe verweigert [-97]	<input type="checkbox"/>
weiß nicht [-98]	<input type="checkbox"/>
Range: 1,900 - 9,999	
goto 35106	
autoif (h_kursende) 35105 = h_kursende	

Variablen		
t27800c	Endmonat Episode	spCourses
t27800d	Endjahr Episode	spCourses

<b>35106 [AUTO] Episode dauert an</b>	
ja [1]	<input type="checkbox"/>
nein [2]	<input type="checkbox"/>
Angabe verweigert [-97]	<input type="checkbox"/>
weiß nicht [-98]	<input type="checkbox"/>
<pre>if (35102 &lt;&gt; 313) goto 35107 if (35102 = 313) goto 35108  autoif (h_kursdauertan) 35106 = h_kursdauertan autoif (35102 = 313) 35107 = 1</pre>	

Variablen		
t27800e	Episode dauert an	spCourses

Bedingung: if (35106 = 1)	
<b>35107 Nun habe ich ein paar Fragen zu den Lehrgängen und Kursen, die Sie während &lt;35102 (Wertelabel)&gt; besucht haben. An wie vielen Lehrgängen oder Kursen haben Sie von &lt;35104&gt; bis heute teilgenommen?</b>	
Bedingung: if (35106 <> 1)	
<b>35107 Nun habe ich ein paar Fragen zu den Lehrgängen und Kursen, die Sie während &lt;35102 (Wertelabel)&gt; besucht haben. An wie vielen Lehrgängen oder Kursen haben Sie von &lt;35104&gt; bis &lt;35105&gt; teilgenommen?</b>	
Bei Nachfragen: Kurse, die vor diesem Zeitraum begonnen haben, aber innerhalb dieses Zeitraums geendet haben, sollen mitgezählt werden.	
_ _ _  Kursanzahl	
keine Kurse in diesem Zeitraum besucht [-6]	<input type="checkbox"/>
Angabe verweigert [-97]	<input type="checkbox"/>
weiß nicht [-98]	<input type="checkbox"/>
Range: 0 - 99	
<pre>if (35107 &gt; 0) goto 35108 if (35107 &lt;= 0) goto 35120Z</pre>	

Variablen		
t271000	Anzahl der besuchten Lehrgänge/Kurse	spCourses

Bedingung: if (35107 = 1)		
35108 Wie viele Stunden dauerte dieser Kurs/Lehrgang insgesamt?		
Bedingung: if (35107 > 1)		
35108 Wenn Sie diese Lehrgänge und Kurse zusammennehmen: Wie viele Stunden dauerten diese insgesamt?		
Gesamtdauer notfalls schätzen lassen! Bei Nachfragen: Auch Stunden, die früher als vor einem Jahr stattgefunden haben, mitzählen.		
_ _ _  Stunde/n		
Stunden und mehr [999]	<input type="checkbox"/>	
Angabe verweigert [-97]	<input type="checkbox"/>	
weiß nicht [-98]	<input type="checkbox"/>	
Range: 0 - 999		
goto 35109Z		
Variablen		
t271001	Gesamtdauer der Lehrgänge und Kurse	spCourses

**BEGINN der Kursschleife**



Bedingung: if (35107 = 1)

**35110 Um was ging es in diesem Kurs/Lehrgang genau?**

Bedingung: if (35107 > 1 & 35109 = 1)

**35110 Um was ging es in diesen Kursen/Lehrgängen genau? Beginnen Sie bitte mit dem Kurs/Lehrgang, den Sie während <35102 (Wertelabel)> zuletzt gemacht haben.**

Bedingung: if (35107 > 1 & 35109 > 1)

**35110 Nun zu dem Kurs/Lehrgang, den Sie davor gemacht haben. Um was ging es bei diesem Kurs/Lehrgang genau?**

*So detailliert wie möglich erfassen; bei globalen Angaben wie "berufliche Weiterbildung" nach konkreten Inhalten nachfragen.*



Angabe verweigert [-97]

☐

weiß nicht [-98]

☐

if (35107 = 1) goto 35115

if (35107 > 1) goto 35111

autoif (35107 = 1) 35111 = 35108

Variablen		
t272011_w1R	Kursinhalt	spCourses
t272011_g13w1	Kursinhalt (Kurskennziffer)	spCourses
t272011_w2R	Kursinhalt	spCourses
t272011_g13w2	Kursinhalt (Kurskennziffer)	spCourses
t272011_w3R	Kursinhalt	spCourses
t272011_g13w3	Kursinhalt (Kurskennziffer)	spCourses
t272011_w4R	Kursinhalt	spCourses
t272011_g13w4	Kursinhalt (Kurskennziffer)	spCourses
t272011_w5R	Kursinhalt	spCourses
t272011_g13w5	Kursinhalt (Kurskennziffer)	spCourses

<b>35111 Wie viele Stunden dauert/e dieser Kurs/Lehrgang insgesamt?</b>	
<<Dauer notfalls schätzen lassen!>>	
_ _ _  Stunden	
999 Stunden und mehr [999]	<input type="checkbox"/>
Angabe verweigert [-97]	<input type="checkbox"/>
weiß nicht [-98]	<input type="checkbox"/>
Range: 0 - 999	
goto 35115	

Variablen		
t271011_w1	Dauer des Kurses	spCourses
t271011_w2	Dauer des Kurses	spCourses
t271011_w3	Dauer des Kurses	spCourses
t271011_w4	Dauer des Kurses	spCourses
t271011_w5	Dauer des Kurses	spCourses

<b>35115 Haben Sie an dem Kurs eher aus beruflichen Gründen teilgenommen oder eher aus privatem Interesse?</b>	
aus beruflichen Gründen [1]	<input type="checkbox"/>
aus privatem Interesse [2]	<input type="checkbox"/>
sowohl als auch [3]	<input type="checkbox"/>
Angabe verweigert [-97]	<input type="checkbox"/>
weiß nicht [-98]	<input type="checkbox"/>
goto 35116	

Variablen		
t279030_w1	berufliche/private Gründe	spCourses
t279030_w2	berufliche/private Gründe	spCourses
t279030_w3	berufliche/private Gründe	spCourses
t279030_w4	berufliche/private Gründe	spCourses
t279030_w5	berufliche/private Gründe	spCourses

**35116 Wie sehr haben Sie sich darum bemüht, an diesem Kurs teilnehmen zu können? Haben Sie sich sehr bemüht, eher bemüht, eher nicht bemüht oder gar nicht bemüht?**

sehr bemüht [1]	<input type="checkbox"/>
eher bemüht [2]	<input type="checkbox"/>
eher nicht bemüht [3]	<input type="checkbox"/>
gar nicht bemüht [4]	<input type="checkbox"/>
Angabe verweigert [-97]	<input type="checkbox"/>
weiß nicht [-98]	<input type="checkbox"/>
goto 35117	

Variablen		
t279031_w1	Motivation Kursbesuch	spCourses
t279031_w2	Motivation Kursbesuch	spCourses
t279031_w3	Motivation Kursbesuch	spCourses
t279031_w4	Motivation Kursbesuch	spCourses
t279031_w5	Motivation Kursbesuch	spCourses

**35117 Waren Sie verpflichtet, an diesem Kurs teilzunehmen?**

ja [1]	<input type="checkbox"/>
nein [2]	<input type="checkbox"/>
Angabe verweigert [-97]	<input type="checkbox"/>
weiß nicht [-98]	<input type="checkbox"/>
<p>if (35117 = 1) goto 35118          if ((35117 = 2, -97, -98) &amp; (35107 &gt; 1 OR (35107 = 1 &amp; 35102 &lt;&gt; 313))) goto 35112          if ((35117 = 2, -97, -98) &amp; 35107 = 1 &amp; 35102 = 313 &amp; 35106 = 1) goto 35114Z          if ((35117 = 2, -97, -98) &amp; 35107 = 1 &amp; 35102 = 313 &amp; 35106 &lt;&gt; 1) goto 35113</p>	

Variablen		
t279032_w1	Pflicht/Angebot Kurs	spCourses
t279032_w2	Pflicht/Angebot Kurs	spCourses
t279032_w3	Pflicht/Angebot Kurs	spCourses
t279032_w4	Pflicht/Angebot Kurs	spCourses
t279032_w5	Pflicht/Angebot Kurs	spCourses

## 2 Welle 14: Erwachsene CATI (ID 1063)

<b>35118 Wer hat Sie zur Teilnahme verpflichtet?</b>	
<i>Vorgaben bitte vorlesen! Mit Arbeitsamt ist die Arbeitsagentur, eine ARGE (Arbeitsgemeinschaft, auch Hartz-4-Amt) oder ein zugelassener kommunaler Träger (Optionskommune) gemeint.</i>	
Ihr Arbeitgeber [1]	<input type="checkbox"/>
das Arbeitsamt [2]	<input type="checkbox"/>
jemand anderes [3]	<input type="checkbox"/>
Angabe verweigert [-97]	<input type="checkbox"/>
weiß nicht [-98]	<input type="checkbox"/>
<i>if (35107 &gt; 1 OR (35107 = 1 &amp; 35102 &lt;&gt; 313)) goto 35112</i> <i>if (35107 = 1 &amp; 35102 = 313 &amp; 35106 = 1) goto 35114Z</i> <i>if (35107 = 1 &amp; 35102 = 313 &amp; 35106 &lt;&gt; 1) goto 35113</i>	

Variablen		
t279033_w1	Wer hat verpflichtet?	spCourses
t279033_w2	Wer hat verpflichtet?	spCourses
t279033_w3	Wer hat verpflichtet?	spCourses
t279033_w4	Wer hat verpflichtet?	spCourses
t279033_w5	Wer hat verpflichtet?	spCourses

<b>35112 Besuchen Sie diesen Kurs/Lehrgang heute immer noch?</b>	
ja, Kurs findet noch statt [1]	<input type="checkbox"/>
nein [2]	<input type="checkbox"/>
Angabe verweigert [-97]	<input type="checkbox"/>
weiß nicht [-98]	<input type="checkbox"/>
<i>if (35112 = 2, -97, -98) goto 35113</i> <i>if (35112 = 1) goto 35114Z</i>	


Variablen		
t271012_w1	Kurs dauert an	spCourses
t271012_w2	Kurs dauert an	spCourses
t271012_w3	Kurs dauert an	spCourses
t271012_w4	Kurs dauert an	spCourses
t271012_w5	Kurs dauert an	spCourses

<b>35113 Haben Sie diesen Kurs/Lehrgang vorzeitig abgebrochen oder bis zum Ende teilgenommen?</b>	
vorzeitig abgebrochen [1]	<input type="checkbox"/>
bis zum Ende teilgenommen [2]	<input type="checkbox"/>
Angabe verweigert [-97]	<input type="checkbox"/>
weiß nicht [-98]	<input type="checkbox"/>
<i>if (35113 = 1) goto 35114Z</i> <i>if (35113 = 2, -97, -98) goto 35114</i>	

Variablen		
t271013_w1	Kursabbruch	spCourses
t271013_w2	Kursabbruch	spCourses
t271013_w3	Kursabbruch	spCourses
t271013_w4	Kursabbruch	spCourses
t271013_w5	Kursabbruch	spCourses


<b>35114 Haben Sie für diesen Kurs/Lehrgang eine Teilnahmebescheinigung, eine anerkannte Lizenz, ein anderes Zertifikat oder nichts davon erhalten?</b>	
Teilnahmebescheinigung [1]	<input type="checkbox"/>
anerkannte Lizenz [4]	<input type="checkbox"/>
anderes Zertifikat [5]	<input type="checkbox"/>
nichts davon [6]	<input type="checkbox"/>
Angabe verweigert [-97]	<input type="checkbox"/>
weiß nicht [-98]	<input type="checkbox"/>
<i>if (35114 = 1, 6, -97, -98) goto 35114Z</i> <i>if (35114 = 4, 5) goto 35114a</i>	

Variablen		
t272043_w1	Zertifikat	spCourses
t272043_w2	Zertifikat	spCourses
t272043_w3	Zertifikat	spCourses
t272043_w4	Zertifikat	spCourses
t272043_w5	Zertifikat	spCourses
t272043	Zertifikat	spFurtherEdu1

Bedingung: if (35114 = 4)		
<b>35114a Und was für eine Lizenz war das?</b>		
Bedingung: if (35114 = 5)		
<b>35114a Und was für ein Zertifikat war das?</b>		
		
Angabe verweigert [-97] <input type="checkbox"/>		
weiß nicht [-98] <input type="checkbox"/>		
goto 35114Z		


Variablen		
t272044_w1O	Art Zertifikat	spCourses
t272044_w2O	Art Zertifikat	spCourses
t272044_w3O	Art Zertifikat	spCourses
t272044_w4O	Art Zertifikat	spCourses
t272044_w5O	Art Zertifikat	spCourses
t272044_O	Art Zertifikat	spFurtherEdu1

### **36Cor Corona-Modul Variante A für temporäre Ausfälle in der Befragung 2020/2021 Startkohorte 3/4/6 (36Cor)**

<b>[HILF] Text ausgewählte berufliche Tätigkeit</b>		
		

Variablen		
th24539_O	Text ausgewählte berufliche Tätigkeit (HV h_etauswahl 65kJM (SC3)/26fET(SC4,SC6))	pTarget

<b>[HILF] Nummer der Erwerbsepisode der ausgewählten beruflichen Tätigkeit</b>		
		

Variablen		
th14599_g1	Link zu spEmp (Bezugsepisode für Task-Items)	pTarget
th14599	Nummer der Erwerbsepisode der ausgewählten beruflichen Tätigkeit	pTarget

36003_t [AUTO] Status vor Corona (Feb 2020)		
Erwerbstätig [1]	<input type="checkbox"/>	
Schüler/in [2]	<input type="checkbox"/>	
duale Berufsausbildung / betriebliche Lehre [3]	<input type="checkbox"/>	
schulische Berufsausbildung [4]	<input type="checkbox"/>	
Studierend [5]	<input type="checkbox"/>	
nichts davon [6]	<input type="checkbox"/>	
nicht ermittelbar [-1]	<input type="checkbox"/>	
<pre> if (36003_t = 1, 3) goto 36004_t if (36003_t = 2, 4) goto 36004a_t if (36003_t = -1, 5, 6) goto 36005a_t  autoif () 36003_t = -1 autoif (ANY(30108 &lt;= 2/2020 &amp; 30109 &gt;= 2/2020)) 36003_t = 6 autoif ((h_cohort = 3, 4) &amp; ANY(26122 &lt;= 2/2020 &amp; 26123 &gt;= 2/2020 &amp; ((26103 = 1, 2, 4) OR 26104 &lt;&gt; 2))) 36003_t = 1 autoif (ANY(22118 &lt;= 2/2020 &amp; 22119 &gt;= 2/2020 &amp; ((22103 = 1, 2, 4) OR 22104 &lt;&gt; 2))) 36003_t = 2 autoif (ANY(24118 &lt;= 2/2020 &amp; 24119 &gt;= 2/2020 &amp; ((24103 = 1, 2, 4) OR 24104 &lt;&gt; 2) &amp; (24111 = 6 to 10))) 36003_t = 5 autoif ((h_cohort = 6) &amp; ANY(26122 &lt;= 2/2020 &amp; 26123 &gt;= 2/2020 &amp; ((26103 = 1, 2, 4) OR 26104 &lt;&gt; 2))) 36003_t = 1 autoif (ANY(24118 &lt;= 2/2020 &amp; 24119 &gt;= 2/2020 &amp; ((24103 = 1, 2, 4) OR 24104 &lt;&gt; 2) &amp; (24111 = 2 to 4))) 36003_t = 4 autoif (ANY(24118 &lt;= 2/2020 &amp; 24119 &gt;= 2/2020 &amp; ((24103 = 1, 2, 4) OR 24104 &lt;&gt; 2) &amp; 24111 = 1)) 36003_t = 3 </pre>		
Variablen		
th18000_w1	Status zum letzten Interviewzeitpunkt	pTarget

## Teilpaket Direkte Konsequenzen

## 2 Welle 14: Erwachsene CATI (ID 1063)

Bedingung: if (36003\_t = 1)

**36004\_t Haben Sie wegen der Corona-Krise seit März 2020 bis heute einen Arbeitsplatz verloren?**

Bedingung: if (36003\_t = 3)

**36004\_t Haben Sie wegen der Corona-Krise seit März 2020 bis heute einen Ausbildungsplatz verloren?**

ja [1]	<input type="checkbox"/>
nein [2]	<input type="checkbox"/>
trifft nicht zu, hatte keinen Arbeitsplatz/Ausbildungsplatz [-93]	<input type="checkbox"/>
Angabe verweigert [-97]	<input type="checkbox"/>
weiß nicht [-98]	<input type="checkbox"/>
if (36003_t = 1) goto 36005a_t if (36003_t = 3) goto 36004a_t	

Variablen		
th18001_w1	Platzverlust	pTarget

**36004a\_t Konnten Sie wegen der Corona-Krise seit März 2020 bis heute eine Prüfung nicht ablegen?**

ja [1]	<input type="checkbox"/>
nein [2]	<input type="checkbox"/>
trifft nicht zu, keine Prüfung vorgesehen [-93]	<input type="checkbox"/>
Angabe verweigert [-97]	<input type="checkbox"/>
weiß nicht [-98]	<input type="checkbox"/>
goto 36005a_t	

Variablen		
th18002_w1	Prüfung nicht abgelegt	pTarget



<b>36005a_ Wie stark sind Sie persönlich durch die Corona-Krise seit März 2020 bis heute von folgenden Dingen betroffen?</b>		
<b>Einschränkungen Ihres Lebensstandards</b>		
<<Antwortvorgaben bitte einmal vorlesen, dann nach Bedarf.>>		
gar nicht [1]	<input type="checkbox"/>	
kaum [2]	<input type="checkbox"/>	
mittelmäßig [3]	<input type="checkbox"/>	
stark [4]	<input type="checkbox"/>	
sehr stark [5]	<input type="checkbox"/>	
trifft nicht zu [-93]	<input type="checkbox"/>	
Angabe verweigert [-97]	<input type="checkbox"/>	
weiß nicht [-98]	<input type="checkbox"/>	
goto 36005b_t		
Variablen		
th18010_w1	Direkte Konsequenzen: Einschränkungen Ihres Lebensstandards	pTarget

<b>36005b_ Wie stark sind Sie persönlich durch die Corona-Krise seit März 2020 bis heute von folgenden Dingen betroffen?</b>		
<b>Geldproblemen</b>		
<<Angaben nur bei Bedarf noch einmal vorlesen.>>		
gar nicht [1]	<input type="checkbox"/>	
kaum [2]	<input type="checkbox"/>	
mittelmäßig [3]	<input type="checkbox"/>	
stark [4]	<input type="checkbox"/>	
sehr stark [5]	<input type="checkbox"/>	
trifft nicht zu [-93]	<input type="checkbox"/>	
Angabe verweigert [-97]	<input type="checkbox"/>	
weiß nicht [-98]	<input type="checkbox"/>	
goto 36005c_t		
Variablen		
th18011_w1	Direkte Konsequenzen: Geldprobleme	pTarget

<b>36005c_ [NCS]</b>		
<b>t Erkrankung von Menschen, die Ihnen nahestehen</b>		
gar nicht [1]	<input type="checkbox"/>	
kaum [2]	<input type="checkbox"/>	
mittelmäßig [3]	<input type="checkbox"/>	
stark [4]	<input type="checkbox"/>	
sehr stark [5]	<input type="checkbox"/>	
<i>trifft nicht zu [-93]</i>	<input type="checkbox"/>	
<i>Angabe verweigert [-97]</i>	<input type="checkbox"/>	
<i>weiß nicht [-98]</i>	<input type="checkbox"/>	
<i>goto 36005d_t</i>		
Variablen		
th18012_w1	Direkte Konsequenzen: Erkrankung von Menschen, die Ihnen nahestehen	pTarget

<b>36005d_ [NCS]</b>		
<b>t Konflikten in der Familie</b>		
gar nicht [1]	<input type="checkbox"/>	
kaum [2]	<input type="checkbox"/>	
mittelmäßig [3]	<input type="checkbox"/>	
stark [4]	<input type="checkbox"/>	
sehr stark [5]	<input type="checkbox"/>	
<i>trifft nicht zu [-93]</i>	<input type="checkbox"/>	
<i>Angabe verweigert [-97]</i>	<input type="checkbox"/>	
<i>weiß nicht [-98]</i>	<input type="checkbox"/>	
<i>goto 36005e_t</i>		
Variablen		
th18013_w1	Direkte Konsequenzen: Konflikte in der Familie	pTarget

<b>36005e_t [NCS]</b> <b>Einsamkeit</b>		
gar nicht [1]	<input type="checkbox"/>	
kaum [2]	<input type="checkbox"/>	
mittelmäßig [3]	<input type="checkbox"/>	
stark [4]	<input type="checkbox"/>	
sehr stark [5]	<input type="checkbox"/>	
<i>trifft nicht zu [-93]</i>	<input type="checkbox"/>	
<i>Angabe verweigert [-97]</i>	<input type="checkbox"/>	
<i>weiß nicht [-98]</i>	<input type="checkbox"/>	
<i>goto 36005f_t</i>		
Variablen		
th18014_w1	Direkte Konsequenzen: Einsamkeit	pTarget

<b>36005f_t [NCS]</b> <b>Betreuungsengpässen für Kinder oder pflegebedürftige Angehörige</b>		
gar nicht [1]	<input type="checkbox"/>	
kaum [2]	<input type="checkbox"/>	
mittelmäßig [3]	<input type="checkbox"/>	
stark [4]	<input type="checkbox"/>	
sehr stark [5]	<input type="checkbox"/>	
<i>trifft nicht zu [-93]</i>	<input type="checkbox"/>	
<i>Angabe verweigert [-97]</i>	<input type="checkbox"/>	
<i>weiß nicht [-98]</i>	<input type="checkbox"/>	
<i>goto 36005g_t</i>		
Variablen		
th18015_w1	Direkte Konsequenzen: Betreuungsengpässe	pTarget

<b>36005g_ [NCS]</b>	
<b>t Schulproblemen Ihrer Kinder</b>	
gar nicht [1]	<input type="checkbox"/>
kaum [2]	<input type="checkbox"/>
mittelmäßig [3]	<input type="checkbox"/>
stark [4]	<input type="checkbox"/>
sehr stark [5]	<input type="checkbox"/>
<i>trifft nicht zu [-93]</i>	<input type="checkbox"/>
<i>Angabe verweigert [-97]</i>	<input type="checkbox"/>
<i>weiß nicht [-98]</i>	<input type="checkbox"/>
<i>goto 36005h_t</i>	

Variablen		
th18016_w1	Direkte Konsequenzen: Schulprobleme Ihrer Kinder	pTarget

<b>36005h_ [NCS]</b>	
<b>t Problemen bei der Vereinbarkeit von Familie und Beruf</b>	
gar nicht [1]	<input type="checkbox"/>
kaum [2]	<input type="checkbox"/>
mittelmäßig [3]	<input type="checkbox"/>
stark [4]	<input type="checkbox"/>
sehr stark [5]	<input type="checkbox"/>
<i>trifft nicht zu [-93]</i>	<input type="checkbox"/>
<i>Angabe verweigert [-97]</i>	<input type="checkbox"/>
<i>weiß nicht [-98]</i>	<input type="checkbox"/>
<i>goto 36011Z_t</i>	

Variablen		
th18017_w1	Direkte Konsequenzen: Probleme bei der Vereinbarkeit von Familie und Beruf	pTarget

### **Teilpaket Betroffenheit von direkten Konsequenzen im Bereich Lernumwelt von Lernenden in der formalen Bildung\***

(\*Schülerinnen und Schüler in allg. bild. und beruflicher formaler Bildung)

**36012\_t Auf welchem Weg erhielten Sie !!überwiegend!! während der letzten Schulschließung Lernmaterialien oder sonstige Informationen zum Lernen zuhause von der Schule?**

*Mit Schule sind auch berufliche Schulen gemeint.*

Digital über Onlineplattformen, Onlinekurse oder Digitales Klassenzimmer bzw. Schul-Cloud [1] ☐

Virtuelle Konferenzen oder Video-Chats mit einer Lehrkraft, bspw. Skype oder andere Anbieter [2] ☐

E-Mails [3] ☐

Kurznachrichtendienste, wie SMS, WhatsApp, Threema etc. [4] ☐

Telefonischer Kontakt mit einer Lehrkraft [5] ☐

Briefe bzw. über den Postweg [6] ☐

Sonstiges [7] ☐

*trifft nicht zu, keine Lernmaterialien/Informationen erhalten [-93]* ☐

*Angabe verweigert [-97]* ☐

*weiß nicht [-98]* ☐

*if (36012\_t = 7) goto 36012a\_t  
if (36012\_t <> 7) goto 36013\_t*

**Variablen**

tm00055_w1	Lernmaterial	pTarget
------------	--------------	---------

**36012a\_t Auf welchem sonstigen Weg erhielten Sie !!überwiegend!! während der letzten Schulschließung Lernmaterialien oder sonstige Informationen zum Lernen zuhause von der Schule?**



*Angabe verweigert [-97]* ☐

*weiß nicht [-98]* ☐

*goto 36013\_t*

**Variablen**

tm00056_w1O	sonstiges Lernmaterial: offen	pTarget
-------------	-------------------------------	---------

<b>36013_t Was trifft bei Ihnen am ehesten zu? Alles in allem lernte ich während der letzten Schulschließung in den Hauptfächern...</b>		
mehr oder genauso viel wie normalerweise in der Schule [1]	<input type="checkbox"/>	
etwas weniger als sonst in der Schule [2]	<input type="checkbox"/>	
deutlich weniger als sonst in der Schule [3]	<input type="checkbox"/>	
Angabe verweigert [-97]	<input type="checkbox"/>	
weiß nicht [-98]	<input type="checkbox"/>	
goto 36014_t		
<b>Variablen</b>		
th18030_w1	Homeschooling Hauptfächer	pTarget

### Lernangebot

<b>36014_t Wir interessieren uns auch dafür, ob Sie andere oder neue Lernangebote genutzt haben. Wie häufig nutzten Sie die folgenden Lernangebote während der letzten Schulschließung im Vergleich zur Schulzeit vor der Corona-Krise?</b>		
<b>Onlinekurse</b> Nutzten Sie dieses Lernangebot sehr viel häufiger, etwas häufiger, gleichermaßen, etwas weniger oder sehr viel weniger?		
<<Bei Angabe „noch nie genutzt“ bitte 3 „gleichermaßen“ eingeben.>>		
sehr viel häufiger [1]	<input type="checkbox"/>	
etwas häufiger [2]	<input type="checkbox"/>	
gleichermaßen [3]	<input type="checkbox"/>	
etwas weniger [4]	<input type="checkbox"/>	
sehr viel weniger [5]	<input type="checkbox"/>	
Angabe verweigert [-97]	<input type="checkbox"/>	
weiß nicht [-98]	<input type="checkbox"/>	
goto 36015_t		
<b>Variablen</b>		
tm00090_w1	Verändertes Lernangebot während Schulschließung: Onlinekurse	pTarget

**36015\_t Lernsoftware, z. B. Sprachlern-Apps**

<<Nur bei Bedarf vorlesen: Nutzen Sie dieses Lernangebot sehr viel häufiger, etwas häufiger, gleichermaßen, etwas weniger oder sehr viel weniger?

Bei Angabe „noch nie genutzt“ bitte 3 „gleichermaßen“ eingeben.>>

sehr viel häufiger [1]

☐

etwas häufiger [2]

☐

gleichermaßen [3]

☐

etwas weniger [4]

☐

sehr viel weniger [5]

☐

Angabe verweigert [-97]

☐

weiß nicht [-98]

☐

goto 36016\_t

**Variablen**

tm00091\_w1

Verändertes Lernangebot während Schulschließung: Lernsoftware

pTarget

**36016\_t Lehrbücher oder Sachbücher**

<<Nur bei Bedarf vorlesen: Nutzen Sie dieses Lernangebot sehr viel häufiger, etwas häufiger, gleichermaßen, etwas weniger oder sehr viel weniger?

Auf Nachfrage: Es sind sowohl E-Books als auch gedruckte Bücher gemeint.

Bei Angabe „noch nie genutzt“ bitte 3 „gleichermaßen“ eingeben.>>

sehr viel häufiger [1]

☐

etwas häufiger [2]

☐

gleichermaßen [3]

☐

etwas weniger [4]

☐

sehr viel weniger [5]

☐

Angabe verweigert [-97]

☐

weiß nicht [-98]

☐

goto 36017\_t

**Variablen**

tm00092\_w1

Verändertes Lernangebot während Schulschließung: Lehrbücher

pTarget

### 36017\_t Lernvideos, z. B. auf YouTube

<<Nur bei Bedarf vorlesen: Nutzten Sie dieses Lernangebot sehr viel häufiger, etwas häufiger, gleichermaßen, etwas weniger oder sehr viel weniger?  
Bei Angabe „noch nie genutzt“ bitte 3 „gleichermaßen“ eingeben.>>

sehr viel häufiger [1]	<input type="checkbox"/>
etwas häufiger [2]	<input type="checkbox"/>
gleichermaßen [3]	<input type="checkbox"/>
etwas weniger [4]	<input type="checkbox"/>
sehr viel weniger [5]	<input type="checkbox"/>
Angabe verweigert [-97]	<input type="checkbox"/>
weiß nicht [-98]	<input type="checkbox"/>
goto 36018_t	

Variablen		
tm00093_w1	Verändertes Lernangebot während Schulschließung: Lernvideos	pTarget

### 36018\_t Angebote des öffentlich-rechtlichen Rundfunks, z. B. „Schule daheim“, Dokumentationen

<<Nur bei Bedarf vorlesen: Nutzten Sie dieses Lernangebot sehr viel häufiger, etwas häufiger, gleichermaßen, etwas weniger oder sehr viel weniger?  
Bei Angabe „noch nie genutzt“ bitte 3 „gleichermaßen“ eingeben.>>

sehr viel häufiger [1]	<input type="checkbox"/>
etwas häufiger [2]	<input type="checkbox"/>
gleichermaßen [3]	<input type="checkbox"/>
etwas weniger [4]	<input type="checkbox"/>
sehr viel weniger [5]	<input type="checkbox"/>
Angabe verweigert [-97]	<input type="checkbox"/>
weiß nicht [-98]	<input type="checkbox"/>
goto 36019_t	

Variablen		
tm00094_w1	Verändertes Lernangebot während Schulschließung: Rundfunk	pTarget



**36019\_t Virtuelle Lerngruppen**

<<Nur bei Bedarf vorlesen: Nutzten Sie dieses Lernangebot sehr viel häufiger, etwas häufiger, gleichermaßen, etwas weniger oder sehr viel weniger?

Bei Angabe „noch nie genutzt“ bitte 3 „gleichermaßen“ eingeben.>>

sehr viel häufiger [1]

☐

etwas häufiger [2]

☐

gleichermaßen [3]

☐

etwas weniger [4]

☐

sehr viel weniger [5]

☐

Angabe verweigert [-97]

☐

weiß nicht [-98]

☐

goto 36020\_t

**Variablen**

tm00095\_w1

Verändertes Lernangebot während Schulschließung: Virtuelle Lerngruppen

pTarget

**36020\_t Haben Sie weitere Lernangebote genutzt?**

ja [1]

☐

nein [2]

☐

Angabe verweigert [-97]

☐

weiß nicht [-98]

☐

if (36020\_t = 1) goto 36020a\_t


if (36020\_t = 2, -97, -98) goto 36021Z\_t

**Variablen**

th18046\_w1

Verändertes Lernangebot während Schulschließung: weitere

pTarget

<b>36020a_t Welche weiteren Lernangebote waren das?</b>	
	
Angabe verweigert [-97]	<input type="checkbox"/>
weiß nicht [-98]	<input type="checkbox"/>
if (36020a_t <> -97, -98) goto 36021_t if (36020a_t = -97, -98) goto 36021Z_t	

Variablen		
th18047_w1O	Verändertes Lernangebot während Schulschließung: weitere offen	pTarget


<b>36021_t Wie häufig nutzten Sie dieses Lernangebot während der Schulschließung im Vergleich zur Schulzeit vor der Corona-Krise?</b>	
<<Nur bei Bedarf vorlesen: Nutzten Sie dieses Lernangebot sehr viel häufiger, etwas häufiger, gleichermaßen, etwas weniger oder sehr viel weniger? Falls mehrere genannt werden, bitte Häufigkeit für erstgenanntes Lernangebot erfassen. Bei Angabe „noch nie genutzt“ bitte 3 „gleichermaßen“ eingeben.>>	
sehr viel häufiger [1]	<input type="checkbox"/>
etwas häufiger [2]	<input type="checkbox"/>
gleichermaßen [3]	<input type="checkbox"/>
etwas weniger [4]	<input type="checkbox"/>
sehr viel weniger [5]	<input type="checkbox"/>
Angabe verweigert [-97]	<input type="checkbox"/>
weiß nicht [-98]	<input type="checkbox"/>
goto 36021Z_t	

Variablen		
th18048_w1	Verändertes Lernangebot während Schulschließung: weitere Nutzung	pTarget

### Lernalltag Studierende

36022_t Auf welchem Weg erhielten Sie !!überwiegend!! während der letzten Schließung der Hochschulen Informationen zu Ihrem Studium?	
Digital über Onlineplattformen, Onlinekurse oder Cloud-Systeme [1]	<input type="checkbox"/>
Virtuelle Konferenzen oder Video-Chats mit Dozierenden, bspw. Skype oder andere Anbieter [2]	<input type="checkbox"/>
E-Mails [3]	<input type="checkbox"/>
Kurznachrichtendienste, wie SMS, WhatsApp, Threema etc. [4]	<input type="checkbox"/>
Telefonischer Kontakt mit Dozierenden [5]	<input type="checkbox"/>
Briefe bzw. über den Postweg [6]	<input type="checkbox"/>
Sonstiges [7]	<input type="checkbox"/>
keine Informationen erhalten [-93]	<input type="checkbox"/>
Angabe verweigert [-97]	<input type="checkbox"/>
weiß nicht [-98]	<input type="checkbox"/>
if (36022_t = 7) goto 36022a_t if (36022_t = 1 to 6, -93, -97, -98) goto 36023a_t	

Variablen		
tm00114_w1	Informationen Hochschule	pTarget

36022a_t Auf welchem sonstigen Weg erhielten Sie !!überwiegend!! während der letzten Schließung der Hochschulen Informationen zu Ihrem Studium?	
	
Angabe verweigert [-97]	<input type="checkbox"/>
weiß nicht [-98]	<input type="checkbox"/>
goto 36023a_t	

Variablen		
tm00115_w1O	Informationen Hochschule: offen	pTarget

<b>36023a_ Inwiefern treffen die folgenden Aussagen für diese Zeit auf Sie zu?</b>	
<b>t Durch die Schließung der Hochschule verzögerte sich mein Studium.</b>	
trifft gar nicht zu [1]	<input type="checkbox"/>
trifft eher nicht zu [2]	<input type="checkbox"/>
teils/teils [3]	<input type="checkbox"/>
trifft eher zu [4]	<input type="checkbox"/>
trifft völlig zu [5]	<input type="checkbox"/>
Angabe verweigert [-97]	<input type="checkbox"/>
weiß nicht [-98]	<input type="checkbox"/>
goto 36023b_t	

Variablen		
th18060_w1	Konsequenzen Schließung Hochschule - Verzögerung des Studiums	pTarget

<b>36023b_ Ich hatte Schwierigkeiten, die Betreuerin/ den Betreuer meiner Abschlussarbeit zu erreichen.</b>	
<b>t &lt;&lt;Angaben nur bei Bedarf noch einmal vorlesen.&gt;&gt;</b>	
trifft gar nicht zu [1]	<input type="checkbox"/>
trifft eher nicht zu [2]	<input type="checkbox"/>
teils/teils [3]	<input type="checkbox"/>
trifft eher zu [4]	<input type="checkbox"/>
trifft völlig zu [5]	<input type="checkbox"/>
Angabe verweigert [-97]	<input type="checkbox"/>
weiß nicht [-98]	<input type="checkbox"/>
goto 36023c_t	

Variablen		
th18061_w1	Konsequenzen Schließung Hochschule - Erreichbarkeit Betreuerin/Betreuer	pTarget

**36023c\_ Der eingeschränkte Zugang zu Angeboten der Hochschule, z. B. zu Bibliotheken oder zum Rechenzentrum, schränkte mich in meinem Studium ein.**

<<Angaben nur bei Bedarf noch einmal vorlesen.>>

trifft gar nicht zu [1] ☐

trifft eher nicht zu [2] ☐

teils/teils [3] ☐

trifft eher zu [4] ☐

trifft völlig zu [5] ☐

Angabe verweigert [-97] ☐

weiß nicht [-98] ☐

goto 36023d\_t

Variablen

th18062_w1	Konsequenzen Schließung Hochschule - Eingeschränktes Zugangsangebot	pTarget
------------	---	---------

**36023d\_ Der eingeschränkte Zugang zur Hochschulverwaltung, z. B. zum Prüfungsbüro, erschwerte die Organisation meines Studiums.**

<<Angaben nur bei Bedarf noch einmal vorlesen.>>

trifft gar nicht zu [1] ☐

trifft eher nicht zu [2] ☐

teils/teils [3] ☐

trifft eher zu [4] ☐

trifft völlig zu [5] ☐

Angabe verweigert [-97] ☐

weiß nicht [-98] ☐

goto 36023e\_t

Variablen

th18063_w1	Konsequenzen Schließung Hochschule - Eingeschränkter Zugang HS-Verwaltung	pTarget
------------	---	---------

<b>36023e_t Konnten Sie wegen der Corona-Krise seit März 2020 bis heute eine Prüfung nicht ablegen?</b>	
ja [1]	<input type="checkbox"/>
nein [2]	<input type="checkbox"/>
trifft nicht zu, keine Prüfung vorgesehen [-93]	<input type="checkbox"/>
Angabe verweigert [-97]	<input type="checkbox"/>
weiß nicht [-98]	<input type="checkbox"/>
goto 36023f_t	

Variablen		
th18064_w1	Konsequenzen Schließung Hochschule – Prüfung	pTarget

<b>36023f_t Konnten Sie wegen der Corona-Krise seit März 2020 bis heute eine Qualifikationsarbeit wie eine Seminararbeit oder Abschlussarbeit nicht beenden?</b>	
ja [1]	<input type="checkbox"/>
nein [2]	<input type="checkbox"/>
trifft nicht zu, keine Arbeit vorgesehen [-93]	<input type="checkbox"/>
Angabe verweigert [-97]	<input type="checkbox"/>
weiß nicht [-98]	<input type="checkbox"/>
goto 36023g_t	

Variablen		
th18065_w1	Konsequenzen Schließung Hochschule – Schriftliche Arbeit	pTarget

<b>36023g_t Mussten Sie wegen der Corona-Krise seit März 2020 bis heute ein Pflichtpraktikum unterbrechen oder verschieben?</b>	
ja [1]	<input type="checkbox"/>
nein [2]	<input type="checkbox"/>
trifft nicht zu, kein Pflichtpraktikum vorgesehen [-93]	<input type="checkbox"/>
Angabe verweigert [-97]	<input type="checkbox"/>
weiß nicht [-98]	<input type="checkbox"/>
goto 36024Z_t	

Variablen		
th18066_w1	Konsequenzen Schließung Hochschule – Praktikumsunterbrechung	pTarget

## Teilpaket SC3-6 ET, Ausbildung

<b>36025a_ t</b> Sie haben angegeben, dass Sie hauptsächlich als <h_ethaupt_t > beschäftigt sind. Wie oft haben Sie vor Beginn der Corona-Krise im Februar 2020 in Ihrer Tätigkeit als <h_ethaupt_t > von zuhause aus gearbeitet?	
nie [1]	<input type="checkbox"/>
einmal im Monat oder seltener [2]	<input type="checkbox"/>
mehrmals pro Monat oder einmal pro Woche [3]	<input type="checkbox"/>
mehrmals pro Woche [4]	<input type="checkbox"/>
fast täglich oder täglich [5]	<input type="checkbox"/>
Angabe verweigert [-97]	<input type="checkbox"/>
weiß nicht [-98]	<input type="checkbox"/>
goto 36025b_t	

Variablen		
th18070_w1	Mobiles Arbeiten vor Corona	pTarget

<b>36025b_ t</b> Wie oft haben Sie während des letzten Lockdowns in Ihrer Tätigkeit als <h_ethaupt_t > von zuhause aus gearbeitet?	
nie [1]	<input type="checkbox"/>
einmal im Monat oder seltener [2]	<input type="checkbox"/>
mehrmals pro Monat oder einmal pro Woche [3]	<input type="checkbox"/>
mehrmals pro Woche [4]	<input type="checkbox"/>
fast täglich oder täglich [5]	<input type="checkbox"/>
Angabe verweigert [-97]	<input type="checkbox"/>
weiß nicht [-98]	<input type="checkbox"/>
goto 36025bZ_t	

Variablen		
th18071_w1	Mobiles Arbeiten während Corona	pTarget

## Teilpaket Funktionale Lernressourcen

Bedingung: if (36003\_t = 2 to 4)

**36007\_t** Während die Schulen aufgrund der Corona-Krise geschlossen sind oder waren, sollte das Lernen mit Unterstützung der Lehrkräfte zuhause weitergehen.  
Wie schätzen Sie die technische Ausstattung bei Ihnen zuhause, z. B. mit WLAN, Druckern, Tablets, Laptops oder Scanner für das Lernen zuhause während der letzten Schulschließung ein?  
Reichte sie voll und ganz aus, eher aus, eher nicht aus oder überhaupt nicht aus?

Bedingung: if (36003\_t = 5)

**36007\_t** Wie schätzen Sie die technische Ausstattung bei Ihnen zuhause, z. B. mit WLAN, Druckern, Tablets, Laptops oder Scanner für das Lernen zuhause während der letzten Schließung der Hochschulen ein?  
Reichte sie voll und ganz aus, eher aus, eher nicht aus oder überhaupt nicht aus?

Bedingung: if (36003\_t = 1)

**36007\_t** Wie schätzen Sie die technische Ausstattung bei Ihnen zuhause, z. B. mit WLAN, Druckern, Tablets, Laptops oder Scanner für das Arbeiten zuhause während des letzten Lockdowns ein?  
Reichte sie voll und ganz aus, eher aus, eher nicht aus oder überhaupt nicht aus?

<< Mit „Schulen“ sind auch berufliche Schulen gemeint.>>

reichte voll und ganz aus. [1] ☐

reichte eher aus. [2] ☐

reichte eher nicht aus. [3] ☐

reichte überhaupt nicht aus. [4] ☐

Angabe verweigert [-97] ☐

weiß nicht [-98] ☐

goto 36008\_t

Variablen

th18080_w1	Lernen/Arbeiten zuhause, Ausstattung	pTarget
------------	--------------------------------------	---------



Bedingung: if (36003\_t = 2 to 5)

**36008\_t Wie schätzen Sie die wohnliche Situation bei Ihnen zuhause, z. B. ein ruhiger Platz, für das Lernen zuhause während dieser Zeit ein?**  
**Reichte sie voll und ganz aus, eher aus, eher nicht aus oder überhaupt nicht aus?**

Bedingung: if (36003\_t = 1)

**36008\_t Wie schätzen Sie die wohnliche Situation bei Ihnen zuhause, z. B. ein ruhiger Platz, für das Arbeiten zuhause während dieser Zeit ein?**  
**Reichte sie voll und ganz aus, eher aus, eher nicht aus oder überhaupt nicht aus?**

reichte voll und ganz aus. [1] ☐

reichte eher aus. [2] ☐

reichte eher nicht aus. [3] ☐

reichte überhaupt nicht aus. [4] ☐

Angabe verweigert [-97] ☐

weiß nicht [-98] ☐

goto 36009\_t

#### Variablen

th18081_w1	Lernen/Arbeiten zuhause, Wohnsituation	pTarget
------------	--	---------

Bedingung: if (36003\_t = 2 to 5)

**36009\_t Wie schätzen Sie Ihre technischen und digitalen Kenntnisse, z. B. im Umgang mit dem Internet, Tablets oder Laptops, für das Lernen zuhause während dieser Zeit ein?**

Bedingung: if (36003\_t = 1)

**36009\_t Wie schätzen Sie Ihre technischen und digitalen Kenntnisse, z. B. im Umgang mit dem Internet, Tablets oder Laptops, für das Arbeiten zuhause während dieser Zeit ein?**

<<Angaben bitte bei Bedarf vorlesen.>>

reichten voll und ganz aus [1] ☐

reichten eher aus [2] ☐

reichten eher nicht aus [3] ☐

reichten überhaupt nicht aus [4] ☐

Angabe verweigert [-97] ☐

weiß nicht [-98] ☐

if (36003\_t = 2 to 4) goto 36010\_t  
if (36003\_t = 1, 5) goto 36006Z\_t

### Variablen

th18082_w1	Lernen/Arbeiten zuhause, eigene technische Kenntnisse	pTarget
------------	---	---------

**36010\_t Wie schätzen Sie die technischen und digitalen Kenntnisse Ihrer Lehrkräfte, z. B. im Umgang mit dem Internet, Tablets oder Laptops, für die Unterstützung beim Lernen zuhause während dieser Zeit ein?**

<<Mit „Lehrkräfte“ sind Lehrkräfte in der Schule und !!nicht!! Ausbilder im Betrieb gemeint.  
Angaben bitte bei Bedarf vorlesen.>>

reichten voll und ganz aus [1] ☐

reichten eher aus [2] ☐

reichten eher nicht aus [3] ☐

reichten überhaupt nicht aus [4] ☐

trifft nicht zu, keine Unterstützung erhalten [-93] ☐

Angabe verweigert [-97] ☐

weiß nicht [-98] ☐

goto 36006Z\_t

### Variablen

th18083_w1	Lernen/Arbeiten zuhause, technische Kenntnisse Lehrkräfte	pTarget
------------	---	---------

<b>36025c_ Und wie oft arbeiten Sie heute in Ihrer Tätigkeit als &lt;h_ethaupt_t&gt; von zuhause aus?</b>	
nie [1]	<input type="checkbox"/>
einmal im Monat oder seltener [2]	<input type="checkbox"/>
mehrmals pro Monat oder einmal pro Woche [3]	<input type="checkbox"/>
mehrmals pro Woche [4]	<input type="checkbox"/>
fast täglich oder täglich [5]	<input type="checkbox"/>
Angabe verweigert [-97]	<input type="checkbox"/>
weiß nicht [-98]	<input type="checkbox"/>
goto 36026Z_t	

Variablen		
th18090_w1	Mobiles Arbeiten heute	pTarget

<b>36027_t Waren Sie seit Beginn der Corona-Krise im März 2020 irgendwann einmal in Kurzarbeit oder ohne Gehaltsbezug freigestellt?</b>	
Kurzarbeit [1]	<input type="checkbox"/>
Freistellung ohne Gehaltsbezug [2]	<input type="checkbox"/>
beides [3]	<input type="checkbox"/>
nichts davon [4]	<input type="checkbox"/>
Angabe verweigert [-97]	<input type="checkbox"/>
weiß nicht [-98]	<input type="checkbox"/>
if (36027_t = 1 to 3) goto 36028_t if (36027_t = 4, -97, -98) goto 36031Z_t	

Variablen		
th18100_w1	Betroffenheit Kurzarbeit / Freistellung	pTarget

## 2 Welle 14: Erwachsene CATI (ID 1063)

<b>36028_t Und wie lange war das insgesamt der Fall?</b>	
<< Bei mehreren Kurzarbeit-/Freistellungsphasen bitte den Zeitraum insgesamt angeben. Bei Bedarf bitte auf volle Monate runden.>>	
_ _	Anzahl der Monate
weniger als einen Monat lang [-20]	<input type="checkbox"/>
Angabe verweigert [-97]	<input type="checkbox"/>
weiß nicht [-98]	<input type="checkbox"/>
Range: 0 - 24	
if (36027_t = 1, 3) goto 36029_t if (36027_t = 2) goto 36031Z_t	

Variablen		
th18101_w1	Dauer Kurzarbeit/ Freistellung	pTarget

<b>36029_t Und um wie viel Prozent wurde Ihre normale Arbeitszeit währenddessen gekürzt?</b>	
<< Wenn die Kürzung der Arbeitszeit gewechselt hat, bitte einen ungefähren, geschätzten Durchschnittswert angeben.>>	
um	_ _ _ _  Prozent
Angabe verweigert [-97]	<input type="checkbox"/>
weiß nicht [-98]	<input type="checkbox"/>
Range: 0 - 100	
goto 36030_t	

Variablen		
th18102_w1	Anteil Kurzarbeit	pTarget

<b>36030_t Haben Sie die Zeit, die durch die Kurzarbeit frei geworden ist, genutzt, um an einer beruflichen Fortbildung teilzunehmen? Mit beruflicher Fortbildung meinen wir sowohl Kurse und Lehrgänge als auch das Selbststudium.</b>	
<< Mit Selbststudium ist das selbstgesteuerte Lernen anhand von z. B. Büchern oder Video-Tutorials gemeint, im Gegensatz zu Kursen, die von einer Kursleiterin oder einem Kursleiter angeleitet werden.>>	
ja [1]	<input type="checkbox"/>
nein [2]	<input type="checkbox"/>
Angabe verweigert [-97]	<input type="checkbox"/>
weiß nicht [-98]	<input type="checkbox"/>
goto 36031Z_t	

Variablen		
th18103_w1	Grund für Weiterbildungskurs Corona Krise	pTarget

<b>36032_t Nun geht es um Ihre selbstständige Tätigkeit. Wie hat sich seit Beginn der Corona-Krise im März 2020 Ihre Auftrags- bzw. Einkommenssituation verändert?</b>	
mehr Aufträge bzw. Einnahmen [1]	<input type="checkbox"/>
keine Veränderung [2]	<input type="checkbox"/>
eher weniger Aufträge bzw. Einnahmen [3]	<input type="checkbox"/>
viel weniger Aufträge bzw. Einnahmen [4]	<input type="checkbox"/>
gar keine Aufträge bzw. Einnahmen [5]	<input type="checkbox"/>
Angabe verweigert [-97]	<input type="checkbox"/>
weiß nicht [-98]	<input type="checkbox"/>
goto 36033a_t	

Variablen		
th18110_w1	Veränderung Auftragslage	pTarget

<b>36033a_t Und haben Sie für Ihre selbstständige Tätigkeit bzw. Ihren Betrieb seit Beginn der Corona-Krise im März 2020 die folgenden finanziellen Hilfen in Anspruch genommen?</b>	
<b>Soforthilfeprogramme und Einmalzahlungen</b>	
<< Damit können u. a. gemeint sein: Neustarthilfe; Überbrückungshilfen I, II, III; November- und Dezemberhilfe.>>	
ja [1]	<input type="checkbox"/>
nein [2]	<input type="checkbox"/>
Angabe verweigert [-97]	<input type="checkbox"/>
weiß nicht [-98]	<input type="checkbox"/>
goto 36033b_t	

Variablen		
th18120_w1	Finanzielle Hilfen: Soforthilfeprogramme und Einmalzahlungen	pTarget

<b>36033b_ [NCS]</b>		
<b>t</b>		
<b>Kurzarbeitergeld</b>		
ja [1]	<input type="checkbox"/>	
nein [2]	<input type="checkbox"/>	
Angabe verweigert [-97]	<input type="checkbox"/>	
weiß nicht [-98]	<input type="checkbox"/>	
goto 36033c_t		
Variablen		
th18121_w1	Finanzielle Hilfen: Kurzarbeit	pTarget

<b>36033c_ [NCS]</b>		
<b>t</b>		
<b>Staatlich geförderte Kredite</b>		
ja [1]	<input type="checkbox"/>	
nein [2]	<input type="checkbox"/>	
Angabe verweigert [-97]	<input type="checkbox"/>	
weiß nicht [-98]	<input type="checkbox"/>	
goto 36033d_t		
Variablen		
th18122_w1	Finanzielle Hilfen: Staatlich geförderte Kredite	pTarget

<b>36033d_ [NCS]</b>		
<b>t</b>		
<b>Ausfallbürgschaften</b>		
ja [1]	<input type="checkbox"/>	
nein [2]	<input type="checkbox"/>	
Angabe verweigert [-97]	<input type="checkbox"/>	
weiß nicht [-98]	<input type="checkbox"/>	
goto 36034Z_t		
Variablen		
th18123_w1	Finanzielle Hilfen: Ausfallbürgschaften	pTarget

<b>36035_t Wurde seit Beginn der Corona-Krise im März 2020 bis heute Ihr Ausbildungsbetrieb zeitweise oder dauerhaft geschlossen?</b>	
Nein [1]	<input type="checkbox"/>
Ja, der Betrieb wurde zeitweise geschlossen [2]	<input type="checkbox"/>
Ja, der Betrieb wurde dauerhaft geschlossen bzw. hat Konkurs gemacht [3]	<input type="checkbox"/>
trifft nicht zu, kein Ausbildungsbetrieb [-93]	<input type="checkbox"/>
Angabe verweigert [-97]	<input type="checkbox"/>
weiß nicht [-98]	<input type="checkbox"/>
if (36035_t = 2) goto 36036_t if (36035_t = 1, 3, -93, -97, -98) goto 36037Z_t	

Variablen		
th18130_w1	Betroffenheit Schließung Ausbildungsbetrieb	pTarget

<b>36036_t Wie lange war Ihr Ausbildungsbetrieb geschlossen?</b>	
<< Bei mehreren Schließungsphasen bitte den Zeitraum insgesamt angeben. Bei Bedarf bitte auf volle Monate runden.>>	
_ _ _ _  Wochen	
Angabe verweigert [-97]	<input type="checkbox"/>
weiß nicht [-98]	<input type="checkbox"/>
Range: 0 - 100	
goto 36037Z_t	
0 to 100, -97, -98	

Variablen		
th18131_w1	Betroffenheit Schließung Ausbildungsbetrieb - Dauer	pTarget

### Teilpaket Betroffenheit von direkten Konsequenzen im Bereich Lernumwelt von Erwachsenen

<b>36042_t</b> Wenn Sie an Ihre berufliche Fortbildung denken, an der Sie seit Beginn der Corona-Krise im März 2020 teilgenommen haben, wurde einer oder mehrere dieser Kurse extra aufgrund der Corona-Krise organisiert?	
nein [1]	<input type="checkbox"/>
ja, einer [2]	<input type="checkbox"/>
ja, mehrere [3]	<input type="checkbox"/>
keine beruflichen Fortbildungskurse während Corona [-20]	<input type="checkbox"/>
Angabe verweigert [-97]	<input type="checkbox"/>
weiß nicht [-98]	<input type="checkbox"/>
if (36042_t <> -20) goto 36043_t if (36042_t = -20) goto 36045_t	

Variablen		
th18140_w1	Grund für Weiterbildungskurs Corona-Krise	pTarget

<b>36043_t</b> Wurden einer oder mehrere der beruflichen Fortbildungskurse, an denen Sie teilgenommen haben, wegen der Corona-Krise in einen digitalen bzw. virtuellen Kurs umgewandelt, der aber weiterhin von einer Kursleiterin oder einem Kursleiter angeleitet wurde?	
nein [1]	<input type="checkbox"/>
ja, einer [2]	<input type="checkbox"/>
ja, mehrere [3]	<input type="checkbox"/>
Angabe verweigert [-97]	<input type="checkbox"/>
weiß nicht [-98]	<input type="checkbox"/>
goto 36044_t	


Variablen		
th18141_w1	Umstellung digitale/virtuelle Kursformate	pTarget




<b>36044_t Wurden einer oder mehrere der beruflichen Fortbildungskurse, an denen Sie teilgenommen haben, wegen der Corona-Krise !!vollständig!! auf das Selbststudium umgestellt?</b>		
<< Mit Selbststudium ist das selbstgesteuerte Lernen anhand von z. B. Büchern oder Video-Tutorials gemeint, im Gegensatz zu Kursen, die von einer Kursleiterin oder einem Kursleiter angeleitet werden. >>		
nein [1]	<input type="checkbox"/>	
ja, einer [2]	<input type="checkbox"/>	
ja, mehrere [3]	<input type="checkbox"/>	
Angabe verweigert [-97]	<input type="checkbox"/>	
weiß nicht [-98]	<input type="checkbox"/>	
goto 36045_t		
Variablen		
th18142_w1	Umstellung von non-formalen Kursen zu informellem Lernen	pTarget

<b>36045_t Hatten Sie einen oder mehrere berufliche Fortbildungskurse geplant oder bereits begonnen, die wegen der Corona-Krise komplett ausgefallen sind?</b>		
nein [1]	<input type="checkbox"/>	
ja, einer [2]	<input type="checkbox"/>	
ja, mehrere [3]	<input type="checkbox"/>	
Angabe verweigert [-97]	<input type="checkbox"/>	
weiß nicht [-98]	<input type="checkbox"/>	
goto 36046Z_t		
Variablen		
th18143_w1	Wegfall Kurse	pTarget

### **36Cor Corona-Modul Variante B für Teilnehmer\*innen der Befragung 2020/2021 Startkohorte**

<b>[HILF] Text ausgewählte berufliche Tätigkeit</b>		
		
Variablen		
th24539_O	Text ausgewählte berufliche Tätigkeit (HV h_etauswahl 65kJM (SC3)/26fET(SC4,SC6))	pTarget

<b>[HILF] Nummer der Erwerbsepisode der ausgewählten beruflichen Tätigkeit</b>		
		
<hr/>		

Variablen		
th14599_g1	Link zu spEmp (Bezugsepisode für Task-Items)	pTarget
th14599	Nummer der Erwerbsepisode der ausgewählten beruflichen Tätigkeit	pTarget

<b>36003 [AUTO] Status zum letzten Interviewzeitpunkt</b>	
Erwerbstätig [1]	<input type="checkbox"/>
Schüler/in [2]	<input type="checkbox"/>
duale Berufsausbildung / betriebliche Lehre [3]	<input type="checkbox"/>
schulische Berufsausbildung [4]	<input type="checkbox"/>
Studierend [5]	<input type="checkbox"/>
nichts davon [6]	<input type="checkbox"/>
nicht ermittelbar [-1]	<input type="checkbox"/>
<p> <i>if (36003 = 1, 3) goto 36004</i>  <i>if (36003 = 2, 4) goto 36004a</i>  <i>if (36003 = -1, 5, 6) goto 36005a</i> </p> <p> <i>autoif () 36003 = -1</i>  <i>autoif (ANY(30108 &lt;= 20101P3 &amp; 30109 &gt;= 20101P3)) 36003 = 6</i>  <i>autoif ((h_cohort = 3, 4) &amp; ANY(26122 &lt;= 20101P3 &amp; 26123 &gt;= 20101P3 &amp; ((26103 = 1, 2, 4) OR 26104 &lt;&gt; 2)))</i>  <i>36003 = 1</i>  <i>autoif (ANY(22118 &lt;= 20101P3 &amp; 22119 &gt;= 20101P3 &amp; ((22103 = 1, 2, 4) OR 22104 &lt;&gt; 2))) 36003 = 2</i>  <i>autoif (ANY(24118 &lt;= 20101P3 &amp; 24119 &gt;= 20101P3 &amp; ((24103 = 1, 2, 4) OR 24104 &lt;&gt; 2) &amp; (24111 = 6 to 10)))</i>  <i>36003 = 5</i>  <i>autoif ((h_cohort = 6) &amp; ANY(26122 &lt;= 20101P3 &amp; 26123 &gt;= 20101P3 &amp; ((26103 = 1, 2, 4) OR 26104 &lt;&gt; 2)))</i>  <i>36003 = 1</i>  <i>autoif (ANY(24118 &lt;= 20101P3 &amp; 24119 &gt;= 20101P3 &amp; ((24103 = 1, 2, 4) OR 24104 &lt;&gt; 2) &amp; (24111 = 2 to 4)))</i>  <i>36003 = 4</i>  <i>autoif (ANY(24118 &lt;= 20101P3 &amp; 24119 &gt;= 20101P3 &amp; ((24103 = 1, 2, 4) OR 24104 &lt;&gt; 2) &amp; 24111 = 1)) 36003</i>  <i>= 3</i> </p>	

Variablen		
th18000_w1	Status zum letzten Interviewzeitpunkt	pTarget
th18000	Status zum letzten Interviewzeitpunkt	pTarget

### Teilpaket Direkte Konsequenzen

Bedingung: if (36003 = 1)

**36004 Haben Sie wegen der Corona-Krise seit unserem letzten Interview im <<20101P3>> bis heute einen Arbeitsplatz verloren?**

Bedingung: if (36003 = 3)

**36004 Haben Sie wegen der Corona-Krise seit unserem letzten Interview im <<20101P3>> bis heute einen Ausbildungsplatz verloren?**

ja [1] ☐

nein [2] ☐

*trifft nicht zu, hatte keinen Arbeitsplatz/Ausbildungsplatz [-93]* ☐

*Angabe verweigert [-97]* ☐

*weiß nicht [-98]* ☐

if (36003 = 1) goto 36005a  
if (36003 = 3) goto 36004a

Variablen		
th18001_w1	Platzverlust	pTarget
th18001	Platzverlust	pTarget

**36004a Konnten Sie wegen der Corona-Krise seit unserem letzten Interview im <<20101P3>> bis heute eine Prüfung nicht ablegen?**

ja [1] ☐

nein [2] ☐

*trifft nicht zu, keine Prüfung vorgesehen [-93]* ☐

*Angabe verweigert [-97]* ☐

*weiß nicht [-98]* ☐

goto 36005a

Variablen		
th18002_w1	Prüfung nicht abgelegt	pTarget
th18002	Prüfung nicht abgelegt	pTarget

<b>36005a Wie stark sind Sie persönlich durch die Corona-Krise seit &lt;&lt;20101P3&gt;&gt; bis heute von folgenden Dingen betroffen?</b>		
<b>Einschränkungen Ihres Lebensstandards</b>		
<<Antwortvorgaben bitte einmal vorlesen, dann nach Bedarf.>>		
gar nicht [1]	<input type="checkbox"/>	
kaum [2]	<input type="checkbox"/>	
mittelmäßig [3]	<input type="checkbox"/>	
stark [4]	<input type="checkbox"/>	
sehr stark [5]	<input type="checkbox"/>	
trifft nicht zu [-93]	<input type="checkbox"/>	
Angabe verweigert [-97]	<input type="checkbox"/>	
weiß nicht [-98]	<input type="checkbox"/>	
goto 36005b		
<b>Variablen</b>		
th18010_w1	Direkte Konsequenzen: Einschränkungen Ihres Lebensstandards	pTarget
th18010	Direkte Konsequenzen: Einschränkungen Ihres Lebensstandards	pTarget

**36005b Wie stark sind Sie persönlich durch die Corona-Krise seit <<20101P3>> bis heute von folgenden Dingen betroffen?**

**Geldproblemen**

<<Antwortvorgaben bitte einmal vorlesen, dann nach Bedarf.>>

gar nicht [1]	<input type="checkbox"/>
kaum [2]	<input type="checkbox"/>
mittelmäßig [3]	<input type="checkbox"/>
stark [4]	<input type="checkbox"/>
sehr stark [5]	<input type="checkbox"/>
trifft nicht zu [-93]	<input type="checkbox"/>
Angabe verweigert [-97]	<input type="checkbox"/>
weiß nicht [-98]	<input type="checkbox"/>
goto 36005c	

Variablen		
th18011_w1	Direkte Konsequenzen: Geldprobleme	pTarget
th18011	Direkte Konsequenzen: Geldprobleme	pTarget

**36005c [NCS]**  
**Erkrankung von Menschen, die Ihnen nahestehen**

gar nicht [1]	<input type="checkbox"/>
kaum [2]	<input type="checkbox"/>
mittelmäßig [3]	<input type="checkbox"/>
stark [4]	<input type="checkbox"/>
sehr stark [5]	<input type="checkbox"/>
trifft nicht zu [-93]	<input type="checkbox"/>
Angabe verweigert [-97]	<input type="checkbox"/>
weiß nicht [-98]	<input type="checkbox"/>
goto 36005d	

Variablen		
th18012_w1	Direkte Konsequenzen: Erkrankung von Menschen, die Ihnen nahestehen	pTarget
th18012	Direkte Konsequenzen: Erkrankung von Menschen, die Ihnen nahestehen	pTarget

<b>36005d [NCS]</b>	
<b>Konflikten in der Familie</b>	
gar nicht [1]	<input type="checkbox"/>
kaum [2]	<input type="checkbox"/>
mittelmäßig [3]	<input type="checkbox"/>
stark [4]	<input type="checkbox"/>
sehr stark [5]	<input type="checkbox"/>
<i>trifft nicht zu [-93]</i>	<input type="checkbox"/>
<i>Angabe verweigert [-97]</i>	<input type="checkbox"/>
<i>weiß nicht [-98]</i>	<input type="checkbox"/>
<i>goto 36005e</i>	

Variablen		
th18013_w1	Direkte Konsequenzen: Konflikte in der Familie	pTarget
th18013	Direkte Konsequenzen: Konflikte in der Familie	pTarget

<b>36005e [NCS]</b>	
<b>Einsamkeit</b>	
gar nicht [1]	<input type="checkbox"/>
kaum [2]	<input type="checkbox"/>
mittelmäßig [3]	<input type="checkbox"/>
stark [4]	<input type="checkbox"/>
sehr stark [5]	<input type="checkbox"/>
<i>trifft nicht zu [-93]</i>	<input type="checkbox"/>
<i>Angabe verweigert [-97]</i>	<input type="checkbox"/>
<i>weiß nicht [-98]</i>	<input type="checkbox"/>
<i>goto 36005f</i>	

Variablen		
th18014_w1	Direkte Konsequenzen: Einsamkeit	pTarget
th18014	Direkte Konsequenzen: Einsamkeit	pTarget

<b>36005f [NCS]</b>		
<b>Betreuungsengpässen für Kinder oder pflegebedürftige Angehörige</b>		
gar nicht [1]	<input type="checkbox"/>	
kaum [2]	<input type="checkbox"/>	
mittelmäßig [3]	<input type="checkbox"/>	
stark [4]	<input type="checkbox"/>	
sehr stark [5]	<input type="checkbox"/>	
<i>trifft nicht zu [-93]</i>	<input type="checkbox"/>	
<i>Angabe verweigert [-97]</i>	<input type="checkbox"/>	
<i>weiß nicht [-98]</i>	<input type="checkbox"/>	
<i>goto 36005g</i>		
Variablen		
th18015_w1	Direkte Konsequenzen: Betreuungsengpässe	pTarget
th18015	Direkte Konsequenzen: Betreuungsengpässe	pTarget

<b>36005g [NCS]</b>		
<b>Schulproblemen Ihrer Kinder</b>		
gar nicht [1]	<input type="checkbox"/>	
kaum [2]	<input type="checkbox"/>	
mittelmäßig [3]	<input type="checkbox"/>	
stark [4]	<input type="checkbox"/>	
sehr stark [5]	<input type="checkbox"/>	
<i>trifft nicht zu [-93]</i>	<input type="checkbox"/>	
<i>Angabe verweigert [-97]</i>	<input type="checkbox"/>	
<i>weiß nicht [-98]</i>	<input type="checkbox"/>	
<i>goto 36005h</i>		
Variablen		
th18016_w1	Direkte Konsequenzen: Schulprobleme Ihrer Kinder	pTarget
th18016	Direkte Konsequenzen: Schulprobleme Ihrer Kinder	pTarget

<b>36005h [NCS]</b>		
<b>Problemen bei der Vereinbarkeit von Familie und Beruf</b>		
gar nicht [1]		<input type="checkbox"/>
kaum [2]		<input type="checkbox"/>
mittelmäßig [3]		<input type="checkbox"/>
stark [4]		<input type="checkbox"/>
sehr stark [5]		<input type="checkbox"/>
trifft nicht zu [-93]		<input type="checkbox"/>
Angabe verweigert [-97]		<input type="checkbox"/>
weiß nicht [-98]		<input type="checkbox"/>
goto 36011Z		
Variablen		
th18017_w1	Direkte Konsequenzen: Probleme bei der Vereinbarkeit von Familie und Beruf	pTarget
th18017	Direkte Konsequenzen: Probleme bei der Vereinbarkeit von Familie und Beruf	pTarget

### **Teilpaket Betroffenheit von direkten Konsequenzen im Bereich Lernumwelt von Lernenden in der formalen Bildung\***

(\*Schülerinnen und Schüler in allg. bild. und beruflicher formaler Bildung)



**36012 Auf welchem Weg erhielten Sie !!überwiegend!! während der letzten Schulschließung Lernmaterialien oder sonstige Informationen zum Lernen zuhause von der Schule?**

*Mit Schule sind auch berufliche Schulen gemeint.*

Digital über Onlineplattformen, Onlinekurse oder Digitales Klassenzimmer bzw. Schul-Cloud [1] ☐

Virtuelle Konferenzen oder Video-Chats mit einer Lehrkraft, bspw. Skype oder andere Anbieter [2] ☐

E-Mails [3] ☐

Kurznachrichtendienste, wie SMS, WhatsApp, Threema etc. [4] ☐

Telefonischer Kontakt mit einer Lehrkraft [5] ☐

Briefe bzw. über den Postweg [6] ☐

Sonstiges [7] ☐

*trifft nicht zu, keine Lernmaterialien/Informationen erhalten [-93]* ☐

*Angabe verweigert [-97]* ☐

*weiß nicht [-98]* ☐

*if (36012 = 7) goto 36012a  
if (36012 <> 7) goto 36013*

**Variablen**

tm00055_w1	Lernmaterial	pTarget
tm00055	Lernmaterial	pTarget

**36012a Auf welchem sonstigen Weg erhielten Sie !!überwiegend!! während der letzten Schulschließung Lernmaterialien oder sonstige Informationen zum Lernen zuhause von der Schule?**



*Angabe verweigert [-97]* ☐

*weiß nicht [-98]* ☐

*goto 36013*

**Variablen**

tm00056_w1O	sonstiges Lernmaterial: offen	pTarget
tm00056_O	sonstiges Lernmaterial: offen	pTarget

<b>36013 Was trifft bei Ihnen am ehesten zu? Alles in allem lernte ich während der letzten Schulschließung in den Hauptfächern...</b>		
mehr oder genauso viel wie normalerweise in der Schule [1]	<input type="checkbox"/>	
etwas weniger als sonst in der Schule [2]	<input type="checkbox"/>	
deutlich weniger als sonst in der Schule [3]	<input type="checkbox"/>	
Angabe verweigert [-97]	<input type="checkbox"/>	
weiß nicht [-98]	<input type="checkbox"/>	
goto 36014		
Variablen		
th18030_w1	Homeschooling Hauptfächer	pTarget
th18030	Homeschooling Hauptfächer	pTarget

### Lernangebot

<b>36014 Wir interessieren uns auch dafür, ob Sie andere oder neue Lernangebote genutzt haben. Wie häufig nutzten Sie die folgenden Lernangebote während der letzten Schulschließung im Vergleich zur Schulzeit vor der Corona-Krise?</b>		
<b>Onlinekurse</b>		
<b>Nutzen Sie dieses Lernangebot sehr viel häufiger, etwas häufiger, gleichermaßen, etwas weniger oder sehr viel weniger?</b>		
<<Bei Angabe „noch nie genutzt“ bitte 3 „gleichermaßen“ eingeben.>>		
sehr viel häufiger [1]	<input type="checkbox"/>	
etwas häufiger [2]	<input type="checkbox"/>	
gleichermaßen [3]	<input type="checkbox"/>	
etwas weniger [4]	<input type="checkbox"/>	
sehr viel weniger [5]	<input type="checkbox"/>	
Angabe verweigert [-97]	<input type="checkbox"/>	
weiß nicht [-98]	<input type="checkbox"/>	
goto 36015		
Variablen		
tm00090_w1	Verändertes Lernangebot während Schulschließung: Onlinekurse	pTarget
tm00090	Verändertes Lernangebot während Schulschließung: Onlinekurse	pTarget

**36015 Lernsoftware, z. B. Sprachlern-Apps**

<<Nur bei Bedarf vorlesen: Nutzen Sie dieses Lernangebot sehr viel häufiger, etwas häufiger, gleichermaßen, etwas weniger oder sehr viel weniger?

Bei Angabe „noch nie genutzt“ bitte 3 „gleichermaßen“ eingeben.>>

sehr viel häufiger [1]

☐

etwas häufiger [2]

☐

gleichermaßen [3]

☐

etwas weniger [4]

☐

sehr viel weniger [5]

☐

Angabe verweigert [-97]

☐

weiß nicht [-98]

☐

goto 36016

**Variablen**

tm00091_w1	Verändertes Lernangebot während Schulschließung: Lernsoftware	pTarget
tm00091	Verändertes Lernangebot während Schulschließung: Lernsoftware	pTarget

**36016 Lehrbücher oder Sachbücher**

<<Nur bei Bedarf vorlesen: Nutzen Sie dieses Lernangebot sehr viel häufiger, etwas häufiger, gleichermaßen, etwas weniger oder sehr viel weniger?

Auf Nachfrage: Es sind sowohl E-Books als auch gedruckte Bücher gemeint.

Bei Angabe „noch nie genutzt“ bitte 3 „gleichermaßen“ eingeben.>>

sehr viel häufiger [1]

☐

etwas häufiger [2]

☐

gleichermaßen [3]

☐

etwas weniger [4]

☐

sehr viel weniger [5]

☐

Angabe verweigert [-97]

☐

weiß nicht [-98]

☐

goto 36017

**Variablen**

tm00092_w1	Verändertes Lernangebot während Schulschließung: Lehrbücher	pTarget
tm00092	Verändertes Lernangebot während Schulschließung: Lehrbücher	pTarget

<b>36017 Lernvideos, z. B. auf YouTube</b>	
<<Nur bei Bedarf vorlesen: Nutzen Sie dieses Lernangebot sehr viel häufiger, etwas häufiger, gleichermaßen, etwas weniger oder sehr viel weniger? Bei Angabe „noch nie genutzt“ bitte 3 „gleichermaßen“ eingeben.>>	
sehr viel häufiger [1]	<input type="checkbox"/>
etwas häufiger [2]	<input type="checkbox"/>
gleichermaßen [3]	<input type="checkbox"/>
etwas weniger [4]	<input type="checkbox"/>
sehr viel weniger [5]	<input type="checkbox"/>
Angabe verweigert [-97]	<input type="checkbox"/>
weiß nicht [-98]	<input type="checkbox"/>
goto 36018	

Variablen		
tm00093_w1	Verändertes Lernangebot während Schulschließung: Lernvideos	pTarget
tm00093	Verändertes Lernangebot während Schulschließung: Lernvideos	pTarget

<b>36018 Angebote des öffentlich-rechtlichen Rundfunks, z. B. „Schule daheim“, Dokumentationen</b>	
<<Nur bei Bedarf vorlesen: Nutzen Sie dieses Lernangebot sehr viel häufiger, etwas häufiger, gleichermaßen, etwas weniger oder sehr viel weniger? Bei Angabe „noch nie genutzt“ bitte 3 „gleichermaßen“ eingeben.>>	
sehr viel häufiger [1]	<input type="checkbox"/>
etwas häufiger [2]	<input type="checkbox"/>
gleichermaßen [3]	<input type="checkbox"/>
etwas weniger [4]	<input type="checkbox"/>
sehr viel weniger [5]	<input type="checkbox"/>
Angabe verweigert [-97]	<input type="checkbox"/>
weiß nicht [-98]	<input type="checkbox"/>
goto 36019	


Variablen		
tm00094_w1	Verändertes Lernangebot während Schulschließung: Rundfunk	pTarget
tm00094	Verändertes Lernangebot während Schulschließung: Rundfunk	pTarget

<b>36019 Virtuelle Lerngruppen</b>	
<<Nur bei Bedarf vorlesen: Nutzen Sie dieses Lernangebot sehr viel häufiger, etwas häufiger, gleichermaßen, etwas weniger oder sehr viel weniger? Bei Angabe „noch nie genutzt“ bitte 3 „gleichermaßen“ eingeben.>>	
sehr viel häufiger [1]	<input type="checkbox"/>
etwas häufiger [2]	<input type="checkbox"/>
gleichermaßen [3]	<input type="checkbox"/>
etwas weniger [4]	<input type="checkbox"/>
sehr viel weniger [5]	<input type="checkbox"/>
Angabe verweigert [-97]	<input type="checkbox"/>
weiß nicht [-98]	<input type="checkbox"/>
goto 36020	

Variablen		
tm00095_w1	Verändertes Lernangebot während Schulschließung: Virtuelle Lerngruppen	pTarget
tm00095	Verändertes Lernangebot während Schulschließung: Virtuelle Lerngruppen	pTarget

<b>36020 Haben Sie weitere Lernangebote genutzt?</b>	
ja [1]	<input type="checkbox"/>
nein [2]	<input type="checkbox"/>
Angabe verweigert [-97]	<input type="checkbox"/>
weiß nicht [-98]	<input type="checkbox"/>
if (36020 = 1) goto 36020a if (36020 = 2, -97, -98) goto 36021Z	

Variablen		
th18046_w1	Verändertes Lernangebot während Schulschließung: weitere	pTarget
th18046	Verändertes Lernangebot während Schulschließung: weitere	pTarget

<b>36020a Welche weiteren Lernangebote waren das?</b>	
	
Angabe verweigert [-97]	<input type="checkbox"/>
weiß nicht [-98]	<input type="checkbox"/>
if (36020a <> -97, -98) goto 36021 if (36020a = -97, -98) goto 36021Z	

Variablen		
th18047_w1O	Verändertes Lernangebot während Schulschließung: weitere offen	pTarget
th18047_O	Verändertes Lernangebot während Schulschließung: weitere offen	pTarget


<b>36021 Wie häufig nutzten Sie dieses Lernangebot während der letzten Schulschließung im Vergleich zur Schulzeit vor der Corona-Krise?</b>	
<<Nur bei Bedarf vorlesen: Nutzen Sie dieses Lernangebot sehr viel häufiger, etwas häufiger, gleichermaßen, etwas weniger oder sehr viel weniger? Falls mehrere genannt werden, bitte Häufigkeit für erstgenanntes Lernangebot erfassen. Bei Angabe „noch nie genutzt“ bitte 3 „gleichermaßen“ eingeben.>>	
sehr viel häufiger [1]	<input type="checkbox"/>
etwas häufiger [2]	<input type="checkbox"/>
gleichermaßen [3]	<input type="checkbox"/>
etwas weniger [4]	<input type="checkbox"/>
sehr viel weniger [5]	<input type="checkbox"/>
Angabe verweigert [-97]	<input type="checkbox"/>
weiß nicht [-98]	<input type="checkbox"/>
goto 36021Z	

Variablen		
th18048_w1	Verändertes Lernangebot während Schulschließung: weitere Nutzung	pTarget
th18048	Verändertes Lernangebot während Schulschließung: weitere Nutzung	pTarget

### Lernaltag Studierende

36022 Auf welchem Weg erhielten Sie !!überwiegend!! während der letzten Schließung der Hochschulen Informationen zu Ihrem Studium?	
Digital über Onlineplattformen, Onlinekurse oder Cloud-Systeme [1]	<input type="checkbox"/>
Virtuelle Konferenzen oder Video-Chats mit Dozierenden, bspw. Skype oder andere Anbieter [2]	<input type="checkbox"/>
E-Mails [3]	<input type="checkbox"/>
Kurznachrichtendienste, wie SMS, WhatsApp, Threema etc. [4]	<input type="checkbox"/>
Telefonischer Kontakt mit Dozierenden [5]	<input type="checkbox"/>
Briefe bzw. über den Postweg [6]	<input type="checkbox"/>
Sonstiges [7]	<input type="checkbox"/>
keine Informationen erhalten [-93]	<input type="checkbox"/>
Angabe verweigert [-97]	<input type="checkbox"/>
weiß nicht [-98]	<input type="checkbox"/>
if (36022 = 7) goto 36022a if (36022 = 1 to 6, -93, -97, -98) goto 36023a	

Variablen		
tm00114_w1	Informationen Hochschule	pTarget
tm00114	Informationen Hochschule	pTarget

36022a Auf welchem sonstigen Weg erhielten Sie !!überwiegend!! während der letzten Schließung der Hochschulen Informationen zu Ihrem Studium?	
	
Angabe verweigert [-97]	<input type="checkbox"/>
weiß nicht [-98]	<input type="checkbox"/>
goto 36023a	

Variablen		
tm00115_w1O	Informationen Hochschule: offen	pTarget
tm00115_O	Informationen Hochschule: offen	pTarget

**36023a Inwiefern treffen die folgenden Aussagen für diese Zeit auf Sie zu?**

**Durch die Schließung der Hochschule verzögerte sich mein Studium.**

trifft gar nicht zu [1]	<input type="checkbox"/>
trifft eher nicht zu [2]	<input type="checkbox"/>
teils/teils [3]	<input type="checkbox"/>
trifft eher zu [4]	<input type="checkbox"/>
trifft völlig zu [5]	<input type="checkbox"/>
Angabe verweigert [-97]	<input type="checkbox"/>
weiß nicht [-98]	<input type="checkbox"/>
goto 36023b	

Variablen		
th18060_w1	Konsequenzen Schließung Hochschule - Verzögerung des Studiums	pTarget
th18060	Konsequenzen Schließung Hochschule - Verzögerung des Studiums	pTarget

**36023b Ich hatte Schwierigkeiten, die Betreuerin/ den Betreuer meiner Abschlussarbeit zu erreichen.**

<<Angaben nur bei Bedarf noch einmal vorlesen.>>

trifft gar nicht zu [1]	<input type="checkbox"/>
trifft eher nicht zu [2]	<input type="checkbox"/>
teils/teils [3]	<input type="checkbox"/>
trifft eher zu [4]	<input type="checkbox"/>
trifft völlig zu [5]	<input type="checkbox"/>
Angabe verweigert [-97]	<input type="checkbox"/>
weiß nicht [-98]	<input type="checkbox"/>
goto 36023c	

Variablen		
th18061_w1	Konsequenzen Schließung Hochschule - Erreichbarkeit Betreuerin/Betreuer	pTarget
th18061	Konsequenzen Schließung Hochschule - Erreichbarkeit Betreuerin/Betreuer	pTarget



**36023c Der eingeschränkte Zugang zu Angeboten der Hochschule, z. B. zu Bibliotheken oder zum Rechenzentrum, schränkte mich in meinem Studium ein.**

<<Angaben nur bei Bedarf noch einmal vorlesen.>>

trifft gar nicht zu [1]	<input type="checkbox"/>
trifft eher nicht zu [2]	<input type="checkbox"/>
teils/teils [3]	<input type="checkbox"/>
trifft eher zu [4]	<input type="checkbox"/>
trifft völlig zu [5]	<input type="checkbox"/>
Angabe verweigert [-97]	<input type="checkbox"/>
weiß nicht [-98]	<input type="checkbox"/>
goto 36023d	

Variablen		
th18062_w1	Konsequenzen Schließung Hochschule - Eingeschränktes Zugangsangebot	pTarget
th18062	Konsequenzen Schließung Hochschule - Eingeschränktes Zugangsangebot	pTarget

**36023d Der eingeschränkte Zugang zur Hochschulverwaltung, z. B. zum Prüfungsbüro, erschwerte die Organisation meines Studiums.**

<<Angaben nur bei Bedarf noch einmal vorlesen.>>

trifft gar nicht zu [1]	<input type="checkbox"/>
trifft eher nicht zu [2]	<input type="checkbox"/>
teils/teils [3]	<input type="checkbox"/>
trifft eher zu [4]	<input type="checkbox"/>
trifft völlig zu [5]	<input type="checkbox"/>
Angabe verweigert [-97]	<input type="checkbox"/>
weiß nicht [-98]	<input type="checkbox"/>
goto 36023e	

Variablen		
th18063_w1	Konsequenzen Schließung Hochschule - Eingeschränkter Zugang HS-Verwaltung	pTarget
th18063	Konsequenzen Schließung Hochschule - Eingeschränkter Zugang HS-Verwaltung	pTarget

<b>36023e Konnten Sie wegen der Corona-Krise seit &lt;&lt;20101P3&gt;&gt; bis heute eine Prüfung nicht ablegen?</b>	
ja [1]	<input type="checkbox"/>
nein [2]	<input type="checkbox"/>
trifft nicht zu, keine Prüfung vorgesehen [-93]	<input type="checkbox"/>
Angabe verweigert [-97]	<input type="checkbox"/>
weiß nicht [-98]	<input type="checkbox"/>
goto 36023f	

Variablen		
th18064_w1	Konsequenzen Schließung Hochschule – Prüfung	pTarget
th18064	Konsequenzen Schließung Hochschule – Prüfung	pTarget

<b>36023f Konnten Sie wegen der Corona-Krise seit &lt;&lt;20101P3&gt;&gt; bis heute eine Qualifikationsarbeit wie eine Seminararbeit oder Abschlussarbeit nicht beenden?</b>	
ja [1]	<input type="checkbox"/>
nein [2]	<input type="checkbox"/>
trifft nicht zu, keine Arbeit vorgesehen [-93]	<input type="checkbox"/>
Angabe verweigert [-97]	<input type="checkbox"/>
weiß nicht [-98]	<input type="checkbox"/>
goto 36023g	

Variablen		
th18065_w1	Konsequenzen Schließung Hochschule – Schriftliche Arbeit	pTarget
th18065	Konsequenzen Schließung Hochschule – Schriftliche Arbeit	pTarget

<b>36023g Mussten Sie wegen der Corona-Krise seit &lt;&lt;20101P3&gt;&gt; bis heute ein Pflichtpraktikum unterbrechen oder verschieben?</b>		
ja [1]	<input type="checkbox"/>	
nein [2]	<input type="checkbox"/>	
trifft nicht zu, kein Pflichtpraktikum vorgesehen [-93]	<input type="checkbox"/>	
Angabe verweigert [-97]	<input type="checkbox"/>	
weiß nicht [-98]	<input type="checkbox"/>	
goto 36024Z		
Variablen		
th18066_w1	Konsequenzen Schließung Hochschule – Praktikumsunterbrechung	pTarget
th18066	Konsequenzen Schließung Hochschule – Praktikumsunterbrechung	pTarget

## Teilpaket SC3-6 ET, Ausbildung

<b>36025b Wie oft haben Sie während des letzten Lockdowns in Ihrer Tätigkeit als &lt;h_ethaupt&gt; von zuhause aus gearbeitet?</b>		
nie [1]	<input type="checkbox"/>	
einmal im Monat oder seltener [2]	<input type="checkbox"/>	
mehrmals pro Monat oder einmal pro Woche [3]	<input type="checkbox"/>	
mehrmals pro Woche [4]	<input type="checkbox"/>	
fast täglich oder täglich [5]	<input type="checkbox"/>	
Angabe verweigert [-97]	<input type="checkbox"/>	
weiß nicht [-98]	<input type="checkbox"/>	
goto 36025bZ		
Variablen		
th18071_w1	Mobiles Arbeiten während Corona	pTarget
th18071	Mobiles Arbeiten während Corona	pTarget

## Teilpaket Funktionale Lernressourcen

Bedingung: if (36003 = 2 to 4)

**36007** Während die Schulen aufgrund der Corona-Krise geschlossen sind oder waren, sollte das Lernen mit Unterstützung der Lehrkräfte zuhause weitergehen.  
Wie schätzen Sie die technische Ausstattung bei Ihnen zuhause, z. B. mit WLAN, Druckern, Tablets, Laptops oder Scanner für das Lernen zuhause während der letzten Schulschließung ein?  
Reichte sie voll und ganz aus, eher aus, eher nicht aus oder überhaupt nicht aus?

Bedingung: if (36003 = 5)

**36007** Wie schätzen Sie die technische Ausstattung bei Ihnen zuhause, z. B. mit WLAN, Druckern, Tablets, Laptops oder Scanner für das Lernen zuhause während der letzten Schließung der Hochschulen ein?  
Reichte sie voll und ganz aus, eher aus, eher nicht aus oder überhaupt nicht aus?

Bedingung: if (36003 = 1)

**36007** Wie schätzen Sie die technische Ausstattung bei Ihnen zuhause, z. B. mit WLAN, Druckern, Tablets, Laptops oder Scanner für das Arbeiten zuhause während des letzten Lockdowns ein?  
Reichte sie voll und ganz aus, eher aus, eher nicht aus oder überhaupt nicht aus?

<< Mit „Schulen“ sind auch berufliche Schulen gemeint.>>

reichte voll und ganz aus. [1] ☐

reichte eher aus. [2] ☐

reichte eher nicht aus. [3] ☐

reichte überhaupt nicht aus. [4] ☐

Angabe verweigert [-97] ☐

weiß nicht [-98] ☐

goto 36008

### Variablen

th18080_w1	Lernen/Arbeiten zuhause, Ausstattung	pTarget
th18080	Lernen/Arbeiten zuhause, Ausstattung	pTarget

Bedingung: if (36003 = 2 to 5)

**36008** Wie schätzen Sie die wohnliche Situation bei Ihnen zuhause, z. B. ein ruhiger Platz, für das Lernen zuhause während dieser Zeit ein?  
Reichte sie voll und ganz aus, eher aus, eher nicht aus oder überhaupt nicht aus?

Bedingung: if (36003 = 1)

**36008** Wie schätzen Sie die wohnliche Situation bei Ihnen zuhause, z. B. ein ruhiger Platz, für das Arbeiten zuhause während dieser Zeit ein?  
Reichte sie voll und ganz aus, eher aus, eher nicht aus oder überhaupt nicht aus?

reichte voll und ganz aus. [1] ☐

reichte eher aus. [2] ☐

reichte eher nicht aus. [3] ☐

reichte überhaupt nicht aus. [4] ☐

Angabe verweigert [-97] ☐

weiß nicht [-98] ☐

goto 36009

#### Variablen

th18081_w1	Lernen/Arbeiten zuhause, Wohnsituation	pTarget
th18081	Lernen/Arbeiten zuhause, Wohnsituation	pTarget

Bedingung: if (36003 = 2 to 5)

**36009 Wie schätzen Sie Ihre technischen und digitalen Kenntnisse, z. B. im Umgang mit dem Internet, Tablets oder Laptops, für das Lernen zuhause während dieser Zeit ein?**

Bedingung: if (36003 = 1)

**36009 Wie schätzen Sie Ihre technischen und digitalen Kenntnisse, z. B. im Umgang mit dem Internet, Tablets oder Laptops, für das Arbeiten zuhause während dieser Zeit ein?**

<<Angaben bitte bei Bedarf vorlesen.>>

reichten voll und ganz aus [1] ☐

reichten eher aus [2] ☐

reichten eher nicht aus [3] ☐

reichten überhaupt nicht aus [4] ☐

Angabe verweigert [-97] ☐

weiß nicht [-98] ☐

if (36003 = 2 to 4) goto 36010

if (36003 = 1, 5) goto 36006Z

### Variablen

th18082_w1	Lernen/Arbeiten zuhause, eigene technische Kenntnisse	pTarget
th18082	Lernen/Arbeiten zuhause, eigene technische Kenntnisse	pTarget

<b>36010 Wie schätzen Sie die technischen und digitalen Kenntnisse Ihrer Lehrkräfte, z. B. im Umgang mit dem Internet, Tablets oder Laptops, für die Unterstützung beim Lernen zuhause während dieser Zeit ein?</b>	
<<Mit „Lehrkräfte“ sind Lehrkräfte in der Schule und !!nicht!! Ausbilder im Betrieb gemeint. Angaben bitte bei Bedarf vorlesen.>>	
reichten voll und ganz aus [1]	<input type="checkbox"/>
reichten eher aus [2]	<input type="checkbox"/>
reichten eher nicht aus [3]	<input type="checkbox"/>
reichten überhaupt nicht aus [4]	<input type="checkbox"/>
trifft nicht zu, keine Unterstützung erhalten [-93]	<input type="checkbox"/>
Angabe verweigert [-97]	<input type="checkbox"/>
weiß nicht [-98]	<input type="checkbox"/>
goto 36006Z	

Variablen		
th18083_w1	Lernen/Arbeiten zuhause, technische Kenntnisse Lehrkräfte	pTarget
th18083	Lernen/Arbeiten zuhause, technische Kenntnisse Lehrkräfte	pTarget

<b>36025c Und wie oft arbeiten Sie heute in Ihrer Tätigkeit als &lt;h_ethaupt&gt; von zuhause aus?</b>	
nie [1]	<input type="checkbox"/>
einmal im Monat oder seltener [2]	<input type="checkbox"/>
mehrmals pro Monat oder einmal pro Woche [3]	<input type="checkbox"/>
mehrmals pro Woche [4]	<input type="checkbox"/>
fast täglich oder täglich [5]	<input type="checkbox"/>
Angabe verweigert [-97]	<input type="checkbox"/>
weiß nicht [-98]	<input type="checkbox"/>
goto 36026Z	

Variablen		
th18090_w1	Mobiles Arbeiten heute	pTarget
th18090	Mobiles Arbeiten heute	pTarget

## 2 Welle 14: Erwachsene CATI (ID 1063)

<b>36027 Waren Sie seit &lt;&lt;20101P3&gt;&gt; irgendwann einmal in Kurzarbeit oder ohne Gehaltsbezug freigestellt?</b>	
Kurzarbeit [1]	<input type="checkbox"/>
Freistellung ohne Gehaltsbezug [2]	<input type="checkbox"/>
beides [3]	<input type="checkbox"/>
nichts davon [4]	<input type="checkbox"/>
Angabe verweigert [-97]	<input type="checkbox"/>
weiß nicht [-98]	<input type="checkbox"/>
if (36027 = 1 to 3) goto 36028 if (36027 = 4, -97, -98) goto 36031Z	

Variablen		
th18100_w1	Betroffenheit Kurzarbeit / Freistellung	pTarget
th18100	Betroffenheit Kurzarbeit / Freistellung	pTarget

<b>36028 Und wie lange war das seit dem letzten Interview im &lt;&lt;20101P3&gt;&gt; der Fall?</b>	
<< Bei mehreren Kurzarbeit-/Freistellungsphasen bitte den Zeitraum insgesamt angeben. Bei Bedarf bitte auf volle Monate runden.>>	
_ _ _ _  Monate	
Angabe verweigert [-97]	<input type="checkbox"/>
weiß nicht [-98]	<input type="checkbox"/>
Range: 0 - 20	
if (36027 = 1, 3) goto 36029 if (36027 = 2) goto 36031Z	

Variablen		
th18101_w1	Dauer Kurzarbeit / Freistellung	pTarget
th18101	Dauer Kurzarbeit / Freistellung	pTarget



**36029 Und um wie viel Prozent wurde Ihre normale Arbeitszeit währenddessen gekürzt?**

<< Wenn die Kürzung der Arbeitszeit gewechselt hat, bitte einen ungefähren, geschätzten Durchschnittswert angeben.>>

um    Prozent

Angabe verweigert [-97] ☐

weiß nicht [-98] ☐

Range: 0 - 100

goto 36030

Variablen		
th18102_w1	Anteil Kurzarbeit	pTarget
th18102	Anteil Kurzarbeit	pTarget

**36030 Haben Sie die Zeit, die durch die Kurzarbeit frei geworden ist, genutzt, um an einer beruflichen Fortbildung teilzunehmen? Mit beruflicher Fortbildung meinen wir sowohl Kurse und Lehrgänge als auch das Selbststudium.**

<< Mit Selbststudium ist das selbstgesteuerte Lernen anhand von z. B. Büchern oder Video-Tutorials gemeint, im Gegensatz zu Kursen, die von einer Kursleiterin oder einem Kursleiter angeleitet werden.>>

ja [1] ☐

nein [2] ☐

Angabe verweigert [-97] ☐

weiß nicht [-98] ☐

goto 36031Z

Variablen		
th18103_w1	Grund für Weiterbildungskurs Corona Krise	pTarget
th18103	Grund für Weiterbildungskurs Corona Krise	pTarget

<b>36032 Nun geht es um Ihre selbstständige Tätigkeit. Wie hat sich seit &lt;&lt;20101P3&gt;&gt; Ihre Auftrags- bzw. Einkommenssituation verändert?</b>	
mehr Aufträge bzw. Einnahmen [1]	<input type="checkbox"/>
keine Veränderung [2]	<input type="checkbox"/>
eher weniger Aufträge bzw. Einnahmen [3]	<input type="checkbox"/>
viel weniger Aufträge bzw. Einnahmen [4]	<input type="checkbox"/>
gar keine Aufträge bzw. Einnahmen [5]	<input type="checkbox"/>
Angabe verweigert [-97]	<input type="checkbox"/>
weiß nicht [-98]	<input type="checkbox"/>
goto 36033a	

Variablen		
th18110_w1	Veränderung Auftragslage	pTarget
th18110	Veränderung Auftragslage	pTarget

<b>36033a Und haben Sie für Ihre selbstständige Tätigkeit bzw. Ihren Betrieb seit &lt;&lt;20101P3&gt;&gt; die folgenden finanziellen Hilfen in Anspruch genommen?</b>	
<b>Soforthilfeprogramme und Einmalzahlungen</b>	
<< Damit können u. a. gemeint sein: Neustarthilfe; Überbrückungshilfen I, II, III; November- und Dezemberhilfe.>>	
ja [1]	<input type="checkbox"/>
nein [2]	<input type="checkbox"/>
Angabe verweigert [-97]	<input type="checkbox"/>
weiß nicht [-98]	<input type="checkbox"/>
goto 36033b	

Variablen		
th18120_w1	Finanzielle Hilfen: Soforthilfeprogramme und Einmalzahlungen	pTarget
th18120	Finanzielle Hilfen: Soforthilfeprogramme und Einmalzahlungen	pTarget

<b>36033b [NCS]</b>		
<b>Kurzarbeitergeld</b>		
ja [1]	<input type="checkbox"/>	
nein [2]	<input type="checkbox"/>	
Angabe verweigert [-97]	<input type="checkbox"/>	
weiß nicht [-98]	<input type="checkbox"/>	
goto 36033c		
Variablen		
th18121_w1	Finanzielle Hilfen: Kurzarbeit	pTarget
th18121	Finanzielle Hilfen: Kurzarbeit	pTarget

<b>36033c [NCS]</b>		
<b>Staatlich geförderte Kredite</b>		
ja [1]	<input type="checkbox"/>	
nein [2]	<input type="checkbox"/>	
Angabe verweigert [-97]	<input type="checkbox"/>	
weiß nicht [-98]	<input type="checkbox"/>	
goto 36033d		
Variablen		
th18122_w1	Finanzielle Hilfen: Staatlich geförderte Kredite	pTarget
th18122	Finanzielle Hilfen: Staatlich geförderte Kredite	pTarget

<b>36033d [NCS]</b>		
<b>Ausfallbürgschaften</b>		
ja [1]	<input type="checkbox"/>	
nein [2]	<input type="checkbox"/>	
Angabe verweigert [-97]	<input type="checkbox"/>	
weiß nicht [-98]	<input type="checkbox"/>	
goto 36034Z		
Variablen		
th18123_w1	Finanzielle Hilfen: Ausfallbürgschaften	pTarget
th18123	Finanzielle Hilfen: Ausfallbürgschaften	pTarget

<b>36035 Wurde seit &lt;&lt;20101P3&gt;&gt; bis heute Ihr Ausbildungsbetrieb wegen der Corona-Krise zeitweise oder dauerhaft geschlossen?</b>		
Nein [1]	<input type="checkbox"/>	
Ja, der Betrieb wurde zeitweise geschlossen [2]	<input type="checkbox"/>	
Ja, der Betrieb wurde dauerhaft geschlossen bzw. hat Konkurs gemacht [3]	<input type="checkbox"/>	
trifft nicht zu, kein Ausbildungsbetrieb [-93]	<input type="checkbox"/>	
Angabe verweigert [-97]	<input type="checkbox"/>	
weiß nicht [-98]	<input type="checkbox"/>	
if (36035 = 2) goto 36036 if (36035 = 1, 3, -93, -97, -98) goto 36037Z		
Variablen		
th18130_w1	Betroffenheit Schließung Ausbildungsbetrieb	pTarget
th18130	Betroffenheit Schließung Ausbildungsbetrieb	pTarget

<b>36036 Wie lange war Ihr Ausbildungsbetrieb seit &lt;&lt;20101P3&gt;&gt; geschlossen?</b>		
<< Bei mehreren Schließungsphasen bitte den Zeitraum insgesamt angeben. Bei Bedarf bitte auf volle Monate runden.>>		
_ _ _ _  Wochen		
Angabe verweigert [-97]		<input type="checkbox"/>
weiß nicht [-98]		<input type="checkbox"/>
Range: 0 - 100		
goto 36037Z		
Variablen		
th18131_w1	Betroffenheit Schließung Ausbildungsbetrieb - Dauer	pTarget
th18131	Betroffenheit Schließung Ausbildungsbetrieb - Dauer	pTarget

### **Teilpaket Betroffenheit von direkten Konsequenzen im Bereich Lernumwelt von Erwachsenen**

<b>36042 Wenn Sie an Ihre berufliche Fortbildung denken, an der Sie seit &lt;&lt;20101P3&gt;&gt; teilgenommen haben, wurde einer oder mehrere dieser Kurse extra aufgrund der Corona-Krise organisiert?</b>		
nein [1]		<input type="checkbox"/>
ja, einer [2]		<input type="checkbox"/>
ja, mehrere [3]		<input type="checkbox"/>
keine beruflichen Fortbildungskurse während Corona [-20]		<input type="checkbox"/>
Angabe verweigert [-97]		<input type="checkbox"/>
weiß nicht [-98]		<input type="checkbox"/>
if (36042 <> -20) goto 36043 if (36042 = -20) goto 36045		
Variablen		
th18140_w1	Grund für Weiterbildungskurs Corona-Krise	pTarget
th18140	Grund für Weiterbildungskurs Corona-Krise	pTarget

<b>36043</b>	<b>Wurden einer oder mehrere der beruflichen Fortbildungskurse, an denen Sie seit &lt;&lt;20101P3&gt;&gt; teilgenommen haben, wegen der Corona-Krise in einen digitalen bzw. virtuellen Kurs umgewandelt, der aber weiterhin von einer Kursleiterin oder einem Kursleiter angeleitet wurde?</b>	
nein [1]	<input type="checkbox"/>	
ja, einer [2]	<input type="checkbox"/>	
ja, mehrere [3]	<input type="checkbox"/>	
Angabe verweigert [-97]	<input type="checkbox"/>	
weiß nicht [-98]	<input type="checkbox"/>	
goto 36044		

Variablen		
th18141_w1	Umstellung digitale/virtuelle Kursformate	pTarget
th18141	Umstellung digitale/virtuelle Kursformate	pTarget

<b>36044</b>	<b>Wurden einer oder mehrere der beruflichen Fortbildungskurse, an denen Sie seit &lt;&lt;20101P3&gt;&gt; teilgenommen haben, wegen der Corona-Krise !!vollständig!! auf das Selbststudium umgestellt?</b>	
<i>&lt;&lt; Mit Selbststudium ist das selbstgesteuerte Lernen anhand von z. B. Büchern oder Video-Tutorials gemeint, im Gegensatz zu Kursen, die von einer Kursleiterin oder einem Kursleiter angeleitet werden. &gt;&gt;</i>		
nein [1]	<input type="checkbox"/>	
ja, einer [2]	<input type="checkbox"/>	
ja, mehrere [3]	<input type="checkbox"/>	
Angabe verweigert [-97]	<input type="checkbox"/>	
weiß nicht [-98]	<input type="checkbox"/>	
goto 36045		

Variablen		
th18142_w1	Umstellung von non-formalen Kursen zu informellem Lernen	pTarget
th18142	Umstellung von non-formalen Kursen zu informellem Lernen	pTarget

<b>36045 Hatten Sie einen oder mehrere berufliche Fortbildungskurse seit &lt;&lt;20101P3&gt;&gt; geplant oder bereits begonnen, die wegen der Corona-Krise komplett ausgefallen sind?</b>	
nein [1]	<input type="checkbox"/>
ja, einer [2]	<input type="checkbox"/>
ja, mehrere [3]	<input type="checkbox"/>
Angabe verweigert [-97]	<input type="checkbox"/>
weiß nicht [-98]	<input type="checkbox"/>
goto 36046Z	

Variablen		
th18143_w1	Wegfall Kurse	pTarget
th18143	Wegfall Kurse	pTarget

### 38RE SC6

<b>[HILF] Hilfsvariable aktuelle Erwerbstätigkeit</b>	
aktuell erwerbstätig [1]	<input type="checkbox"/>
keine aktuelle Erwerbstätigkeit [2]	<input type="checkbox"/>

Variablen		
ts23901	Hilfsvariable aktuelle Erwerbstätigkeit	spEmp

<b>[HILF] Rente/Altersteilzeittyp</b>	
keine Rente/Altersteilzeit [1]	<input type="checkbox"/>
Altersrente bzw. Pension [2]	<input type="checkbox"/>
Rente wegen verminderter Erwerbsfähigkeit [3]	<input type="checkbox"/>
ausschließlich Witwenrente [4]	<input type="checkbox"/>
Altersteilzeit – Teilzeitmodell oder sonstiges Modell [5]	<input type="checkbox"/>
Altersteilzeit – Blockmodell aktive Phase [6]	<input type="checkbox"/>
Altersteilzeit – Blockmodell passive Phase [7]	<input type="checkbox"/>

Variablen		
th32218	Rente/Altersteilzeittyp	pTarget

Bedingung: if (38101P1= 5)		
<b>38102b Sind Sie heute noch in Altersteilzeit?</b>		
Bedingung: if (38101P1 = 6)		
<b>38102b Sind Sie heute noch in der aktiven Phase der Altersteilzeit (Blockmodell)?</b>		
Bedingung: if (38101P1 = 7)		
<b>38102b Sind Sie heute noch in der passiven Phase der Altersteilzeit (Blockmodell)?</b>		
ja [1]		<input type="checkbox"/>
nein [2]		<input type="checkbox"/>
Angabe verweigert [-97]		<input type="checkbox"/>
weiß nicht [-98]		<input type="checkbox"/>
<i>if (38101P1 = 6 &amp; 38102b = 2, -97, -98) goto 38126p</i> <i>if ((38101P1 = 6 &amp; 38102b = 1) OR 38101P1 = 5, 7) goto 38102c</i>		
Variablen		
th46891	Episodenfortschreibung Altersteilzeit	pTarget



**38126p Und wann hat Ihre Freistellungsphase begonnen? Damit meinen wir den Zeitpunkt, ab dem Sie aufgehört haben zu arbeiten, obwohl Sie noch Geld vom Arbeitgeber erhalten haben.**

*Falls die Zielperson sich nur an Jahreszeiten erinnert, bitte folgende Nummern eingeben:*

*21: Jahresanfang/Winter,*

*24: Frühjahr/Ostern,*

*27: Jahresmitte/Sommer,*

*30: Herbst,*

*32: Jahresende*

|\_|\_| Monat

arbeite derzeit noch / in Arbeitsphase [-5]

☐

Angabe verweigert [-97]

☐

weiß nicht [-98]

☐

Range: 1 - 12

|\_|\_|\_| Jahr

arbeite derzeit noch / in Arbeitsphase [-5]

☐

Angabe verweigert [-97]

☐

weiß nicht [-98]

☐

Range: 1,900 - 9,999

goto 38102c

#### Variablen

th4689m	Startmonat Freistellungsphase Blockmodell (Panel)	pTarget
th4689y	Startjahr Freistellungsphase Blockmodell (Panel)	pTarget

Bedingung: if (38101P1 = ., 1 & h_lueren = 1)		
<b>38102c Sie haben uns vorhin berichtet, dass Sie in Rente sind. Hier möchten wir noch einmal genauer nachfragen. Beziehen Sie derzeit Rentenzahlungen wie z.B. eine gesetzliche Altersrente beziehungsweise staatliche Pension, eine Witwenrente oder eine Rente wegen verminderter Erwerbsfähigkeit?</b>		
Bedingung: if (38101P1 = ., 1 & h_lueren = 2 & h_age < 780)		
<b>38102c Unter bestimmten Umständen kann man ja bereits vor dem Erreichen des regulären Renteneintrittsalters Rentenzahlungen erhalten. Wie ist das bei Ihnen? Beziehen Sie derzeit Rentenzahlungen wie z.B. eine gesetzliche Altersrente beziehungsweise staatliche Pension, eine Witwenrente oder eine Rente wegen verminderter Erwerbsfähigkeit?</b>		
Bedingung: if (38101P1 = ., 1 & h_lueren = 2 & h_age >= 780)		
<b>38102c Sie haben ja bereits das reguläre Renteneintrittsalter erreicht. Kommen wir daher zum Thema Übergang in den Ruhestand und Rente. Beziehen Sie derzeit Rentenzahlungen wie z.B. eine gesetzliche Altersrente beziehungsweise staatliche Pension, eine Witwenrente oder eine Rente wegen verminderter Erwerbsfähigkeit?</b>		
Bedingung: if (38101P1 <> ., 1)		
<b>38102c Beziehen Sie derzeit Rentenzahlungen wie z.B. eine gesetzliche Altersrente beziehungsweise staatliche Pension, eine Witwenrente oder eine Rente wegen verminderter Erwerbsfähigkeit?</b>		
<< Gemeint sind hier auch Erwerbs- oder Berufsunfähigkeitsrenten, Teilrenten und Witwerrenten.		
Angehörige der verkammerten Freien Berufe (Ärzte, Apotheker, Architekten, Steuerberater) müssen in das berufsständische Versorgungswerk einzahlen. Diese Versorgung entspricht der gesetzlichen Rente für Angestellte.>>		
ja [1]	<input type="checkbox"/>	
nein [2]	<input type="checkbox"/>	
Angabe verweigert [-97]	<input type="checkbox"/>	
weiß nicht [-98]	<input type="checkbox"/>	
if (38102c = 1) goto 38103 if (38102c = 2, -97, -98) goto 38105		
Variablen		
th28864	Intro Verrentung	pTarget

**38103 Seit wann erhalten Sie diese Rentenzahlungen? Bitte sagen Sie mir den Monat und das Jahr Ihres ersten Renten- oder Pensionsbezugs.**

*Falls die Zielperson sich nur an Jahreszeiten erinnert, bitte folgende Nummern eingeben:*

21: Jahresanfang/Winter,

24: Frühjahr/Ostern,

27: Jahresmitte/Sommer,

30: Herbst,

32: Jahresende

|\_|\_|\_| Monat

Angabe verweigert [-97]

☐

weiß nicht [-98]

☐

Range: 1 - 12

|\_|\_|\_|\_| Jahr

Angabe verweigert [-97]

☐

weiß nicht [-98]

☐

Range: 1,900 - 9,999

goto 38104

38103(rej) = 20106(gebj) to 20102(intj), -97, -98

**Variablen**

th2865m	Verrentungsdatum (Monat)	pTarget
th2865j	Verrentungsdatum (Jahr)	pTarget

<b>38104 [MF] Manche Personen beziehen eine Art von Rente, andere gleichzeitig mehrere Renten. Wie ist das bei Ihnen? Welche Renten beziehen Sie derzeit?</b>				
<i>Mehrfachnennung möglich. Vorgaben vorlesen Angehörige der verkammerten Freien Berufe (Ärzte, Apotheker, Architekten, Steuerberater) müssen in das berufsständische Versorgungswerk einzahlen. Diese Versorgung entspricht der gesetzlichen Rente für Angestellte.</i>				
Angabe verweigert [-97]		<input type="checkbox"/>		
weiß nicht [-98]		<input type="checkbox"/>		
	nicht genannt [0]	genannt [1]	Angabe verweigert [-97]	weiß nicht [-98]
eine eigene gesetzliche Altersrente oder staatliche Pension	<input type="checkbox"/>	<input type="checkbox"/>	<input type="checkbox"/>	<input type="checkbox"/>
Angabe verweigert [-97]		<input type="checkbox"/>		
weiß nicht [-98]		<input type="checkbox"/>		
eine Rente wegen verminderter Erwerbsfähigkeit	<input type="checkbox"/>	<input type="checkbox"/>	<input type="checkbox"/>	<input type="checkbox"/>
Angabe verweigert [-97]		<input type="checkbox"/>		
weiß nicht [-98]		<input type="checkbox"/>		
eine Witwenrente	<input type="checkbox"/>	<input type="checkbox"/>	<input type="checkbox"/>	<input type="checkbox"/>
goto 38105				
reart1: eine eigene gesetzliche Altersrente oder staatliche Pension reart2: eine Rente wegen verminderter Erwerbsfähigkeit if (h_fpstat <> 1, 2) reart3: eine Witwenrente				
Variablen				
th2866a	Rentenart - eigene gesetzliche Altersrente oder staatliche Pension			pTarget
th2866b	Rentenart - Rente wegen verminderter Erwerbsfähigkeit			pTarget
th2866c	Rentenart - Witwenrente			pTarget

<b>38105 Erhalten Sie Grundsicherung im Alter?</b>		
ja [1]		<input type="checkbox"/>
nein [2]		<input type="checkbox"/>
Angabe verweigert [-97]		<input type="checkbox"/>
weiß nicht [-98]		<input type="checkbox"/>
goto 38105a		
Variablen		
th46852	Bezug Grundsicherung im Alter	pTarget

<b>38105a Erhalten Sie Grundsicherung bei Erwerbsminderung?</b>		
ja [1]		<input type="checkbox"/>
nein [2]		<input type="checkbox"/>
Angabe verweigert [-97]		<input type="checkbox"/>
weiß nicht [-98]		<input type="checkbox"/>
goto 38106		
Variablen		
th46853	Bezug Grundsicherung bei Erwerbsminderung	pTarget

**38106 Neben staatlichen Renten oder Pensionen gibt es ja auch private Renten oder Betriebsrenten, die teilweise auch staatlich gefördert werden. Erhalten Sie monatliche Leistungen von einer oder mehreren privaten oder betrieblichen Rentenversicherungen?**

*Hier sind neben den privaten Rentenversicherungen auch staatlich geförderten Rentenversicherungen wie die Riester-Rente oder Rürup-Basisrente gemeint. Ebenfalls gemeint sind zum Beispiel die VBL, die Zusatzversorgung des Bundes und der Länder oder die bAV, die betriebliche Altersversorgung durch den Betrieb.*

ja [1] ☐

nein [2] ☐

Angabe verweigert [-97] ☐

weiß nicht [-98] ☐

```
if (h_reatztyp = 1, 4) goto 38121Z
if (h_reatztyp = 5, 6, 7) goto 38128Z
if (h_reatztyp = 2, 3 & 38101P1 = 2, 3 & 38102a = 1 & h_akt = 2) goto 38113
if (h_reatztyp = 2, 3 & 38101P1 = 2, 3 & 38102a = 1 & h_akt = 1) goto 38114
if (h_reatztyp = 2, 3 & (38101P1 <> 2, 3 OR (38101P1 = 2, 3 & 38102a = 2))) goto 38107
```

```
autoif ((38101P1 = .., 1, 4 OR (38101P1 <> .., 1, 4 & 38102a = 2) OR (38101P1 = 3 & 38102a = 1) OR (38101P1 = 5, 7 & 38102a = 1 & 38102b = 2, -97, -98)) & ((38102c = 2, -97, -98 OR (38102c = 1 & reart1 = 0, -97, -98 & reart2 = 0, -97, -98 & reart3 = 0, -97, -98)) & 38105 = 2, -97, -98 & 38105a = 2, -97, -98 & 38106 = 2, -97, -98))
h_reatztyp = 1
```

```
autoif ((38101P1 = 2 & 38102a = 1) OR ((38101P1 = .., 1, 3, 4 OR (38101P1 = 2, 5, 6, 7 & 38102a = 2) OR (38101P1 = 5, 7 & 38102a = 1 & 38102b = 2, -97, -98)) & ((reart1 = 1 & reart2 = 0, 1, -97, -98 & reart3 = 0, 1, -97, -98) OR (reart1 = 0, -97, -98 & reart2 = 0, -97, -98 & reart3 = 0, 1, -97, -98 & (38105 = 1 OR 38106 = 1) & 38105a = 1, 2, -97, -98)))) h_reatztyp = 2
```

```
autoif ((38101P1 = .., 1, 3, 4 OR (38101P1 = 2, 6 & 38102a = 2) OR (38101P1 = 5, 7 & (38102a = 2 OR (38102a = 1 & 38102b = 2, -97, -98)))) & ((reart1 = 0, -97, -98 & reart2 = 1 & reart3 = 0, 1, -97, -98) OR (reart1 = 0, -97, -98 & reart2 = 0, -97, -98 & reart3 = 0, 1, -97, -98 & 38105a = 1 & 38105 = 2, -97, -98 & 38106 = 2, -97, -98)))
h_reatztyp = 3
```

```
autoif ((38101P1 = .., 1, 3, 4 OR (38101P1 = 2, 6 & 38102a = 2) OR (38101P1 = 5, 7 & (38102a = 2 OR (38102a = 1 & 38102b = 2, -97, -98)))) & (reart1 = 0, -97, -98 & reart2 = 0, -97, -98 & reart3 = 1 & 38105 = 2, -97, -98 & 38105a = 2, -97, -98 & 38106 = 2, -97, -98)) h_reatztyp = 4
```

```
autoif (38101P1 = 5 & 38102a = 1 & 38102b = 1) h_reatztyp = 5
```

```
autoif (38101P1 = 6 & 38102a = 1 & (38102b = 1, -97, -98 OR (38102b = 2, -97, -98 & 38126p = -5))) h_reatztyp = 6
```

```
autoif (((38101P1 = 7 & 38102a = 1 & 38102b = 1) OR (38101P1 = 6 & 38102a = 1 & 38102b = 2, -97, -98 & (38126p = -97, -98 OR 38126p <> -5))) h_reatztyp = 7
```

**Variablen**

th28868	Private und Betriebsrente	pTarget
---------	---------------------------	---------

<b>38107    Kommen wir nun zur Situation unmittelbar bevor Sie Rente, Pension oder Grundsicherung bezogen haben. Welche Situation traf damals am besten auf Sie zu? Waren Sie ...</b>		
<i>Vorgaben vorlesen.</i>		
in Altersteilzeit bzw. in der Freistellungsphase der Altersteilzeit [1]	<input type="checkbox"/>	
im Vorruhestand [2]	<input type="checkbox"/>	
erwerbs- oder berufsunfähig und haben eine Erwerbs- oder Berufsunfähigkeitsrente (Invalidenrente) oder eine Rente wegen verminderter Erwerbsfähigkeit bezogen [3]	<input type="checkbox"/>	
länger krank und haben Geld von der Krankenkasse erhalten [4]	<input type="checkbox"/>	
arbeitslos [5]	<input type="checkbox"/>	
erwerbstätig (auch Kurzarbeit) [6]	<input type="checkbox"/>	
Hausfrau oder Hausmann [7]	<input type="checkbox"/>	
etwas anderes [8]	<input type="checkbox"/>	
Angabe verweigert [-97]	<input type="checkbox"/>	
weiß nicht [-98]	<input type="checkbox"/>	
<p><i>if (38107 = 1, 2, 6) goto 38110</i>  <i>if (38107 = 3, 4, 5, 7, 8, -97, -98) goto 38112</i></p> <p><i>1: in Altersteilzeit bzw. in der Freistellungsphase der Altersteilzeit</i>  <i>2: im Vorruhestand</i>  <i>if (reart2 = 0) 3: erwerbs- oder berufsunfähig und haben eine Erwerbs- oder Berufsunfähigkeitsrente (Invalidenrente) oder eine Rente wegen verminderter Erwerbsfähigkeit bezogen</i>  <i>4: länger krank und haben Geld von der Krankenkasse erhalten</i>  <i>5: arbeitslos</i>  <i>6: erwerbstätig (auch Kurzarbeit)</i>  <i>7: Hausfrau oder Hausmann</i>  <i>8: etwas anderes</i></p>		
<b>Variablen</b>		
th28869	Status vor Rentenbezug	pTarget

## 2 Welle 14: Erwachsene CATI (ID 1063)

<b>38110</b> <b>Entsprach es Ihrem Wunsch, zu diesem Zeitpunkt in den Ruhestand zu gehen, hätten Sie lieber schon früher aufgehört oder noch länger gearbeitet?</b>		
<i>Vorgaben bei Bedarf vorlesen.</i>		
Entsprach meinem Wunsch [1]	<input type="checkbox"/>	
Hätte lieber schon früher aufgehört [2]	<input type="checkbox"/>	
Hätte lieber noch länger gearbeitet [3]	<input type="checkbox"/>	
Angabe verweigert [-97]	<input type="checkbox"/>	
weiß nicht [-98]	<input type="checkbox"/>	
goto 38111		
Variablen		
th32206	Wunsch Ruhestand	pTarget

<b>38111</b> <b>Manche Leute finden es schwierig, sich umzugewöhnen, wenn sie nicht mehr regelmäßig arbeiten gehen. Andere finden diese Umstellung hingegen einfach. Wie war das bei Ihnen?</b>		
<i>Vorgaben vorlesen.</i>		
sehr schwierig [1]	<input type="checkbox"/>	
eher schwierig [2]	<input type="checkbox"/>	
teils / teils [3]	<input type="checkbox"/>	
eher einfach [4]	<input type="checkbox"/>	
sehr einfach [5]	<input type="checkbox"/>	
Angabe verweigert [-97]	<input type="checkbox"/>	
weiß nicht [-98]	<input type="checkbox"/>	
goto 38112		
Variablen		
th32207	Schwierigkeit Übergang Ruhestand	pTarget



<b>38112</b>	<b>Wenn Sie heute auf den Übergang in den Ruhestand zurückblicken: Würden Sie dann sagen, dass Sie heute alles in allem viel unzufriedener, etwas unzufriedener, genauso zufrieden, etwas zufriedener oder viel zufriedener sind als vor dem Ruhestand?</b>
<i>Vorgaben bei Bedarf vorlesen.</i>	
viel unzufriedener [1]	<input type="checkbox"/>
etwas unzufriedener [2]	<input type="checkbox"/>
genauso zufrieden [3]	<input type="checkbox"/>
etwas zufriedener [4]	<input type="checkbox"/>
viel zufriedener [5]	<input type="checkbox"/>
Angabe verweigert [-97]	<input type="checkbox"/>
weiß nicht [-98]	<input type="checkbox"/>
if (h_akt = 1) goto 38114 if (h_akt = 2) goto 38113	

Variablen		
th32208	Zufriedenheit Ruhestand	pTarget

<b>38113</b>	<b>Viele Menschen sind auch im Ruhestand erwerbstätig, oft auch im Rahmen einer Nebentätigkeit. Haben Sie vor, eine Erwerbstätigkeit aufzunehmen?</b>
ja [1]	<input type="checkbox"/>
nein [2]	<input type="checkbox"/>
Angabe verweigert [-97]	<input type="checkbox"/>
weiß nicht [-98]	<input type="checkbox"/>
if (38113 = 1) goto 38114 if (38113 = 2, -97, -98) goto 38121Z	

Variablen		
th32209	Wunsch Wiederaufnahme Erwerbstätigkeit	pTarget

Bedingung: if (h_akt = 1)		
<b>38114</b> Vorhin haben Sie uns gesagt, dass Sie momentan einer Erwerbstätigkeit nachgehen. Was sind die Gründe dafür, dass Sie auch während des Ruhestands erwerbstätig sind? Ich lese Ihnen jetzt einige Gründe vor. Bitte sagen Sie mir jeweils, ob der Grund auf Sie gar nicht zutrifft, eher nicht zutrifft, eher zutrifft oder völlig zutrifft. Ich möchte auch weiterhin eine Aufgabe haben.		
Bedingung: if (h_akt = 2 & 38113 = 1)		
<b>38114</b> Und was sind die Gründe dafür, dass Sie erwerbstätig sein wollen, obwohl Sie jetzt im Ruhestand sind? Ich lese Ihnen jetzt einige Gründe vor. Bitte sagen Sie mir zu jedem Grund, inwieweit dieser auf Sie zutrifft. Ich möchte auch weiterhin eine Aufgabe haben.		
Vorgaben vorlesen.		
trifft gar nicht zu [1]	<input type="checkbox"/>	
trifft eher nicht zu [2]	<input type="checkbox"/>	
trifft eher zu [3]	<input type="checkbox"/>	
trifft völlig zu [4]	<input type="checkbox"/>	
Angabe verweigert [-97]	<input type="checkbox"/>	
weiß nicht [-98]	<input type="checkbox"/>	
goto 38115		
Variablen		
th32210	weiterhin Aufgabe	pTarget

<b>38115</b> Ich habe Spaß an der Arbeit.		
Vorgaben nur bei Bedarf erneut vorlesen: Trifft dieser Grund auf Sie gar nicht zu, eher nicht zu, eher zu oder völlig zu?		
trifft gar nicht zu [1]	<input type="checkbox"/>	
trifft eher nicht zu [2]	<input type="checkbox"/>	
trifft eher zu [3]	<input type="checkbox"/>	
trifft völlig zu [4]	<input type="checkbox"/>	
Angabe verweigert [-97]	<input type="checkbox"/>	
weiß nicht [-98]	<input type="checkbox"/>	
goto 38116		
Variablen		
th32211	Spaß an Arbeit	pTarget

<b>38116    Mir ist der Kontakt zu anderen Menschen wichtig.</b>	
<i>Vorgaben nur bei Bedarf erneut vorlesen: Trifft dieser Grund auf Sie gar nicht zu, eher nicht zu, eher zu oder völlig zu?</i>	
trifft gar nicht zu [1]	<input type="checkbox"/>
trifft eher nicht zu [2]	<input type="checkbox"/>
trifft eher zu [3]	<input type="checkbox"/>
trifft völlig zu [4]	<input type="checkbox"/>
Angabe verweigert [-97]	<input type="checkbox"/>
weiß nicht [-98]	<input type="checkbox"/>
goto 38117	

Variablen		
th32212	Kontakt zu anderen Menschen	pTarget

<b>38117    Ich brauche das Geld.</b>	
<i>Vorgaben nur bei Bedarf erneut vorlesen: Trifft dieser Grund auf Sie gar nicht zu, eher nicht zu, eher zu oder völlig zu?</i>	
trifft gar nicht zu [1]	<input type="checkbox"/>
trifft eher nicht zu [2]	<input type="checkbox"/>
trifft eher zu [3]	<input type="checkbox"/>
trifft völlig zu [4]	<input type="checkbox"/>
Angabe verweigert [-97]	<input type="checkbox"/>
weiß nicht [-98]	<input type="checkbox"/>
goto 38121Z	

Variablen		
th32213	brauche das Geld	pTarget

Bedingung: if (h\_reatztyp = 2, 3)

**38122 Kommen wir zum Thema Altersteilzeit. Es gibt Personen, die vor ihrem Ruhestand in Altersteilzeit gehen. Wie war das bei Ihnen? Waren Sie vor Ihrer Rente in Altersteilzeit?**

Bedingung: if (h\_reatztyp = 1, 4)

**38122 Kommen wir zum Thema Altersteilzeit. Es gibt Personen, die vor ihrem Ruhestand in Altersteilzeit gehen. Wie ist das bei Ihnen? Sind Sie derzeit in Altersteilzeit bzw. waren Sie jemals in Altersteilzeit?**

*Altersteilzeit ist eine Möglichkeit, über eine Reduzierung der Arbeitszeit oder eine vorzeitige Beendigung der aktiven Tätigkeit, den Übergang in den Ruhestand vorzubereiten.*

ja [1] ☐

nein [2] ☐

Angabe verweigert [-97] ☐

weiß nicht [-98] ☐

if (38122 = 1) goto 38123  
if (38122 = 2, -97, -98) goto 38128Z

Variablen		
th32215	Intro Altersteilzeit	pTarget

Bedingung: if (38107 = 1)

**38123 Sie haben uns vorhin gesagt, dass Sie vor ihrem Ruhestand in Altersteilzeit waren. Für welches Altersteilzeitmodell haben Sie sich entschieden: für das Teilzeitmodell oder das Blockmodell?**

Bedingung: if (38107 <> 1)

**38123 Für welches Altersteilzeitmodell haben Sie sich entschieden: für das Teilzeitmodell oder das Blockmodell?**

*Vorgaben bei Bedarf vorlesen. Beim Teilzeitmodell halbiert man seine wöchentliche Arbeitszeit bis zum Eintritt in den Ruhestand. Beim Blockmodell arbeitet man erst wie gewohnt weiter und hört vorzeitig auf zu arbeiten.*

Teilzeitmodell: Halbierung der wöchentlichen Arbeitszeit [1] ☐

Blockmodell: erst wie gewohnt weiterarbeiten, dann nicht mehr arbeiten [2] ☐

eine andere Regelung [-6] ☐


Angabe verweigert [-97] ☐

weiß nicht [-98] ☐

if (38123 = -6) goto 38124  
if (38123 = 1, 2, -97, -98) goto 38125

autoif (38123 = 1, -6 & h\_reatztyp = 1, 4) h\_reatztyp = 5

Variablen		
th32216	Art der Altersteilzeit	pTarget

<b>38124 Was war bzw. ist das für eine andere Regelung?</b>	
	
Angabe verweigert [-97]	<input type="checkbox"/>
weiß nicht [-98]	<input type="checkbox"/>
goto 38125	

Variablen		
th32217_O	Sonstiges Altersteilzeitmodell	pTarget

Bedingung: if (38123 = 1)	
<b>38125 Wann haben Sie mit der Altersteilzeit begonnen?</b>	
<b>Bitte geben Sie den Beginn der Halbierung Ihrer Arbeitszeit an.</b>	
Bedingung: if (38123 = 2)	
<b>38125 Wann haben Sie mit der Altersteilzeit begonnen?</b>	
<b>Bitte geben Sie den Beginn der Reduzierung Ihres Lohns oder Gehalts an.</b>	
<i>Falls die Zielperson sich nur an Jahreszeiten erinnert, bitte folgende Nummern eingeben:</i> 21: Jahresanfang/Winter, 24: Frühjahr/Ostern, 27: Jahresmitte/Sommer, 30: Herbst, 32: Jahresende	
_ _ _  Monat	
Angabe verweigert [-97]	<input type="checkbox"/>
weiß nicht [-98]	<input type="checkbox"/>
Range: 1 - 12	
_ _ _ _  Jahr	
Angabe verweigert [-97]	<input type="checkbox"/>
weiß nicht [-98]	<input type="checkbox"/>
Range: 1,900 - 9,999	
if (38123 = 1, -6, -97, -98) goto 38128Z if (38123 = 2 & h_reatztyp = 1, 4) goto 38125a if (38123 = 2 & h_reatztyp = 2, 3) goto 38126  38125(reatzstj) = 20106(gebj) to 20102(intj), -97, -98	

Variablen		
th3218m	Startdatum (-monat) Altersteilzeit	pTarget
th3218j	Startdatum (-jahr) Altersteilzeit	pTarget

38125a    Hat Ihre Freistellungsphase bereits begonnen? Damit meinen wir den Zeitpunkt, ab dem Sie aufgehört haben zu arbeiten, obwohl Sie noch Geld vom Arbeitgeber erhalten haben.		
ja [1]		<input type="checkbox"/>
nein [2]		<input type="checkbox"/>
Angabe verweigert [-97]		<input type="checkbox"/>
weiß nicht [-98]		<input type="checkbox"/>
<i>if (38125a = 1) goto 38126 if (38125a = 2, -97, -98) goto 38128Z</i>		
<i>autoif (38125a = 2, -97, -98 &amp; h_reatztyp = 1, 4) h_reatztyp = 6</i>		
Variablen		
th32219	Freistellungsphase Blockmodell ja/nein	pTarget

Bedingung: if (h_reatztyp = 2, 3)		
<b>38126 Und wann hat Ihre Freistellungsphase begonnen? Damit meinen wir den Zeitpunkt, ab dem Sie aufgehört haben zu arbeiten, obwohl Sie noch Geld vom Arbeitgeber erhalten haben.</b>		
Bedingung: if (h_reatztyp = 1, 4)		
<b>38126 Und wann hat Ihre Freistellungsphase begonnen?</b>		
Falls die Zielperson sich nur an Jahreszeiten erinnert, bitte folgende Nummern eingeben: 21: Jahresanfang/Winter, 24: Frühjahr/Ostern, 27: Jahresmitte/Sommer, 30: Herbst, 32: Jahresende		
_ _ _  Monat		
arbeite derzeit noch / in Arbeitsphase [-5]		<input type="checkbox"/>
Angabe verweigert [-97]		<input type="checkbox"/>
weiß nicht [-98]		<input type="checkbox"/>
Range: 1 - 12		
_ _ _ _  Jahr		
arbeite derzeit noch / in Arbeitsphase [-5]		<input type="checkbox"/>
Angabe verweigert [-97]		<input type="checkbox"/>
weiß nicht [-98]		<input type="checkbox"/>
Range: 1,900 - 9,999		
goto 38128Z		
autoif (h_reatztyp = 1, 4 & 38126 = -5) h_reatztyp = 6		
autoif (h_reatztyp = 1, 4 & 38126 <> -5) h_reatztyp = 7		
38126(reatzblstj) = 20106(gebj) to 20102(intj), -5, -97, -98		
Variablen		
th3220m	Startdatum (-monat/) Freistellungsphase Blockmodell	pTarget
th3220j	Startdatum (-jahr) Freistellungsphase Blockmodell	pTarget

## Beginn Lückenepisodenschleife


## 2 Welle 14: Erwachsene CATI (ID 1063)

<b>50103 [AUTO] Episodenmodus</b>	
aufgesetzte Episode im Panel [3]	<input type="checkbox"/>
im X-Modul ergänzt [4]	<input type="checkbox"/>
<i>if (50103 = 3) goto 50103P1</i> <i>if (50103 = 4) goto 50108</i>  <i>autoif (30300 &lt;&gt; 6, 7, 9, 10, 11, 12, 13) 50103 = 3</i> <i>autoif (30300 = 6, 7, 9, 10, 11, 12, 13) 50103 = 4</i>	

Variablen		
ts29300	Episodenmodus	spGap

<b>50108 [AUTO] Art der Lückenepisode</b>	
Hausfrau/Hausmann [6]	<input type="checkbox"/>
in Elternzeit [7]	<input type="checkbox"/>
krank/arbeitsunfähig [9]	<input type="checkbox"/>
in Rente [10]	<input type="checkbox"/>
in Ferien/Urlaub [11]	<input type="checkbox"/>
etwas anderes gemacht [12]	<input type="checkbox"/>
in Kurs/Lehrgang [13]	<input type="checkbox"/>
<i>if (50108 = 12) goto 50109</i> <i>if (50108 = 6, 7, 9, 10, 11, 13) goto 50110</i>  <i>autoif (50103 = 4) 50108 = 30300</i> <i>autoif (50103 = 4 &amp; (30300 = 6, 7, 9, 10, 11, 13)) h_modak = 30300</i> <i>autoif (50108 = 7) h_luezerwerb = 2</i>	

Variablen		
ts29101	Art der Lücke	spGap

<b>50109 Was haben Sie da genau gemacht?</b>	
	
Angabe verweigert [-97]	<input type="checkbox"/>
weiß nicht [-98]	<input type="checkbox"/>
goto 50110	

Variablen		
ts29102_O	sonstige Aktivität	spGap



Bedingung: if (h_etappe = 8 & (50108 = 6, 7, 9, 10, 11, 13))		
<b>50110 Von wann bis wann waren Sie &lt;h_modak&gt;?</b>		
Bedingung: if (h_etappe = 6 & (50108 = 6, 7, 9, 10, 11, 13))		
<b>50110 Ab wann waren Sie &lt;h_modak&gt;?</b>		
Bedingung: if (h_etappe = 8 & 50108 = 12)		
<b>50110 Von wann bis wann waren Sie &lt;50109&gt;?</b>		
Bedingung: if (h_etappe = 6 & 50108 = 12)		
<b>50110 Ab wann waren Sie &lt;50109&gt;?</b>		
<i>Erinnert sich ZP nur an Jahreszeiten, bitte folgende Nummern eingeben:</i> 21 = Jahresanfang/Winter, 24 = Frühjahr/Ostern, 27 = Jahresmitte/Sommer, 30 = Herbst, 32 = Jahresende		
_ _ _  Monat		
Angabe verweigert [-97]		<input type="checkbox"/>
weiß nicht [-98]		<input type="checkbox"/>
Range: 1 - 12		
_ _ _ _  Jahr		
Angabe verweigert [-97]		<input type="checkbox"/>
weiß nicht [-98]		<input type="checkbox"/>
Range: 1,900 - 9,999		
goto 50111		
Variablen		
ts2911m	Startmonat Lücke	spGap
ts2911y	Startjahr Lücke	spGap
ts2911m_g1	Prüfmodul: Startdatum (Monat, ediert)	spGap
ts2911y_g1	Prüfmodul: Startdatum (Jahr, ediert)	spGap

## 2 Welle 14: Erwachsene CATI (ID 1063)

<b>50111a Nur um sicher zu gehen: Sind Sie heute immer noch in Rente?</b>		
ja [1]	<input type="checkbox"/>	
nein [2]	<input type="checkbox"/>	
Angabe verweigert [-97]	<input type="checkbox"/>	
weiß nicht [-98]	<input type="checkbox"/>	
if (50111a = 1) goto 50112Z if (50111a = 2, -97, -98) goto 50111  autoif (50111a = 1) 50111= 20102(intm/intj) autoif (50111a = 1) 50112 = 1 autoif (50111a = 1) h_dauertan = 1		
Variablen		
ts29103	Andauern der Altersrente	spGap

Bedingung: if (50103 = 4 & h_etappe = 8 & (50108 = 6, 7, 9, 10, 11, 13))	
<b>50111 (Bis wann waren Sie &lt;h_modak&gt;?)</b>	
Bedingung: if (50103 = 4 & h_etappe = 8 & 50108 = 12)	
<b>50111 (Bis wann waren Sie &lt;50109&gt;?)</b>	
Bedingung: if (50103 = 4 & h_etappe = 6)	
<b>50111 Und bis wann waren Sie das?</b>	
Bedingung: if (50103 = 3 & h_etappe = 8 & (50108 = 6, 7, 9, 10, 11, 13))	
<b>50111 Bis wann waren Sie &lt;h_modak&gt;?</b>	
Bedingung: if (50103 = 3 & h_etappe = 8 & 50108 = 12)	
<b>50111 Bis wann waren Sie &lt;50109&gt;?</b>	
Bedingung: if (50103 = 3 & h_etappe = 6)	
<b>50111 Bis wann waren Sie das?</b>	
Erinnert sich ZP nur an Jahreszeiten, bitte folgende Nummern eingeben: 21 = Jahresanfang/Winter, 24 = Frühjahr/Ostern, 27 = Jahresmitte/Sommer, 30 = Herbst, 32 = Jahresende	
_ _ _  Monat	
bis heute [-5]	<input type="checkbox"/>
Angabe verweigert [-97]	<input type="checkbox"/>
weiß nicht [-98]	<input type="checkbox"/>
Range: 1 - 12	
_ _ _ _  Jahr	
bis heute [-5]	<input type="checkbox"/>

Angabe verweigert [-97]	<input type="checkbox"/>
weiß nicht [-98]	<input type="checkbox"/>
Range: 1,900 - 9,999	
if (h_dauertan = 1, 3, 4) goto 50112Z if (h_dauertan = 2) goto 50112  autoif (50111 = -5) h_dauertan = 1 autoif (50111 = 20102(intm/intj)) h_dauertan = 2 autoif (50111 > 0 & 50111 < 20102(intm/intj)) h_dauertan = 3 autoif (50111 = -97, -98) h_dauertan = 4 autoif (50111 = -5) 50112 = 1 autoif (50111 = -5) 50111= 20102(intm/intj)	

Variablen		
ts2912m	Endmonat Lücke	spGap
ts2912y	Endjahr Lücke	spGap
ts2912m_g1	Prüfmodul: Enddatum (Monat, ediert)	spGap
ts2912y_g1	Prüfmodul: Enddatum (Jahr, ediert)	spGap

<b>50112    Machen Sie das heute noch?</b>	
ja [1]	<input type="checkbox"/>
nein [2]	<input type="checkbox"/>
Angabe verweigert [-97]	<input type="checkbox"/>
weiß nicht [-98]	<input type="checkbox"/>
goto 50112Z autoif (50112 = 1) h_dauertan = 1	

Variablen		
ts2912c	Andauern der Lücke	spGap
ts2912c_g1	Prüfmodul: Episode dauert an (ediert)	spGap

Bedingung: if (50103 = 4 & h_dauertan = 2, 3, 4)		
<b>50113 Nun geht es um Ihre berufliche Fortbildung während dieser Zeit. Haben Sie von &lt;50110&gt; bis &lt;50111&gt; Lehrgänge oder Kurse besucht, von denen Sie bisher noch nicht berichtet haben?</b>		
Bedingung: if (50103 = 4 & h_dauertan = 1)		
<b>50113 Nun geht es um Ihre berufliche Fortbildung während dieser Zeit. Haben Sie seit &lt;50110&gt; Lehrgänge oder Kurse besucht, von denen Sie bisher noch nicht berichtet haben?</b>		
Bedingung: if (50103 = 3 & h_dauertan = 2, 3, 4)		
<b>50113 Nun geht es um Ihre berufliche Fortbildung seit unserem letzten Interview. Haben Sie von &lt;20101P3(intmPRE / intjPRE)&gt; bis &lt;50111&gt; Lehrgänge oder Kurse besucht, von denen Sie bisher noch nicht berichtet haben?</b>		
Bedingung: if (50103 = 3 & h_dauertan = 1)		
<b>50113 Nun geht es um Ihre berufliche Fortbildung seit unserem letzten Interview. Haben Sie seit &lt;20101P3(intmPRE / intjPRE)&gt; Lehrgänge oder Kurse besucht, von denen Sie bisher noch nicht berichtet haben?</b>		
ja [1]	<input type="checkbox"/>	
nein [2]	<input type="checkbox"/>	
Angabe verweigert [-97]	<input type="checkbox"/>	
weiß nicht [-98]	<input type="checkbox"/>	
if (50113 = 2, -97, -98) goto 50113Z if (50113 = 1) goto 35100Z  autoif (50113 = 1) h_kursherk = 50107 autoif (50113 = 1 & 50110 >= 20101P3(intmPRE / intjPRE)) h_kursstart = 50110 autoif (50113 = 1 & 50110 < 20101P3(intmPRE / intjPRE)) h_kursstart = 20101P3(intmPRE / intjPRE) autoif (50113 = 1) h_kursende = 50111 autoif (50113 = 1) h_kursdauertan = 50112 autoif (50113 = 1 & 50108 = 6) h_kursaktiv = 306 autoif (50113 = 1 & 50108 = 7) h_kursaktiv = 307 autoif (50113 = 1 & 50108 = 9) h_kursaktiv = 308 autoif (50113 = 1 & 50108 = 10) h_kursaktiv = 309 autoif (50113 = 1 & 50108 = 11) h_kursaktiv = 310 autoif (50113 = 1 & 50108 = 12) h_kursaktiv = 311		
<b>Variablen</b>		
ts29201	Lehrgänge während Lücke	spGap

**Fertilität**

**99102** Im Folgenden geht es darum, ob und wie viele eigene Kinder Sie haben möchten. Mit eigenen Kindern meinen wir leibliche Kinder und Adoptivkinder.  
Wenn Sie einmal alle Hindernisse außer Acht lassen: Wie viele Kinder würden Sie im Idealfall insgesamt gerne haben?



goto 99103

0 to 99, -90

**Variablen**

th33313	Fertilität: Kinderwunsch idealistisch	pTarget
---------	---------------------------------------	---------

**99103** Und wenn Sie einmal realistisch über eigene Kinder nachdenken: Wie viele Kinder, denken Sie, werden Sie haben?

<< Mit eigenen Kindern sind leibliche Kinder und Adoptivkinder gemeint.>>



goto 99110

0 to 99, -90

**Variablen**

th33314	Fertilität: Kinderwunsch realistisch	pTarget
---------	--------------------------------------	---------

**Säule 6: ILS-II**


**99110- 99127** Wie sehr interessieren Sie die folgenden Dinge?

Bitte in jeder Zeile ein Kästchen anklicken.

	das interessiert mich sehr wenig; das tue ich gar nicht gerne [1]	das interessiert mich wenig [2]	das interessiert mich etwas [3]	das interessiert mich ziemlich [4]	das interessiert mich sehr; das tue ich sehr gerne [5]
Interesse: ILS-II-R-Item1 (ICA-D-Item1)	<input type="checkbox"/>	<input type="checkbox"/>	<input type="checkbox"/>	<input type="checkbox"/>	<input type="checkbox"/>
Interesse: ILS-II-I-Item1 (AIST-R-Item20)	<input type="checkbox"/>	<input type="checkbox"/>	<input type="checkbox"/>	<input type="checkbox"/>	<input type="checkbox"/>
Interesse: ILS-II-A-Item1 (ICA-D-Item3)	<input type="checkbox"/>	<input type="checkbox"/>	<input type="checkbox"/>	<input type="checkbox"/>	<input type="checkbox"/>
Interesse: ILS-II-S-Item1 (AIST-R-Item34)	<input type="checkbox"/>	<input type="checkbox"/>	<input type="checkbox"/>	<input type="checkbox"/>	<input type="checkbox"/>
Interesse: ILS-II-E-Item1 (AIST-R-Item53)	<input type="checkbox"/>	<input type="checkbox"/>	<input type="checkbox"/>	<input type="checkbox"/>	<input type="checkbox"/>

#### Fertilität

**99102** Im Folgenden geht es darum, ob und wie viele eigene Kinder Sie haben möchten. Mit eigenen Kindern meinen wir leibliche Kinder und Adoptivkinder.  
Wenn Sie einmal alle Hindernisse außer Acht lassen: Wie viele Kinder würden Sie im Idealfall insgesamt gerne haben?




---

goto 99103  
0 to 99, -90

Variablen		
th33313	Fertilität: Kinderwunsch idealistisch	pTarget

**99103** Und wenn Sie einmal realistisch über eigene Kinder nachdenken: Wie viele Kinder, denken Sie, werden Sie haben?

<< Mit eigenen Kindern sind leibliche Kinder und Adoptivkinder gemeint.>>



---

goto 99110  
0 to 99, -90

Variablen		
th33314	Fertilität: Kinderwunsch realistisch	pTarget

#### Säule 6: ILS-II

**99110-99127** Wie sehr interessieren Sie die folgenden Dinge?

Bitte in jeder Zeile ein Kästchen anklicken.

	das interessiert mich sehr wenig; das tue ich gar nicht gerne [1]	das interessiert mich wenig [2]	das interessiert mich etwas [3]	das interessiert mich ziemlich [4]	das interessiert mich sehr; das tue ich sehr gerne [5]
Interesse: ILS-II-R-Item1 (ICA-D-Item1)	<input type="checkbox"/>	<input type="checkbox"/>	<input type="checkbox"/>	<input type="checkbox"/>	<input type="checkbox"/>
Interesse: ILS-II-I-Item1 (AIST-R-Item20)	<input type="checkbox"/>	<input type="checkbox"/>	<input type="checkbox"/>	<input type="checkbox"/>	<input type="checkbox"/>
Interesse: ILS-II-A-Item1 (ICA-D-Item3)	<input type="checkbox"/>	<input type="checkbox"/>	<input type="checkbox"/>	<input type="checkbox"/>	<input type="checkbox"/>
Interesse: ILS-II-S-Item1 (AIST-R-Item34)	<input type="checkbox"/>	<input type="checkbox"/>	<input type="checkbox"/>	<input type="checkbox"/>	<input type="checkbox"/>
Interesse: ILS-II-E-Item1 (AIST-R-Item53)	<input type="checkbox"/>	<input type="checkbox"/>	<input type="checkbox"/>	<input type="checkbox"/>	<input type="checkbox"/>

Interesse: IILS-II-C-Item1 (AIST-R-Item42)	<input type="checkbox"/>	<input type="checkbox"/>	<input type="checkbox"/>	<input type="checkbox"/>	<input type="checkbox"/>
Interesse: IILS-II-R-Item2 (AIST-R-Item55)	<input type="checkbox"/>	<input type="checkbox"/>	<input type="checkbox"/>	<input type="checkbox"/>	<input type="checkbox"/>
Interesse: IILS-II-I-Item2 (AIST-R-Item2)	<input type="checkbox"/>	<input type="checkbox"/>	<input type="checkbox"/>	<input type="checkbox"/>	<input type="checkbox"/>
Interesse: IILS-II-A-Item2 (AIST-R-Item3)	<input type="checkbox"/>	<input type="checkbox"/>	<input type="checkbox"/>	<input type="checkbox"/>	<input type="checkbox"/>
Interesse: IILS-II-S-Item2 (ICA-D-Item22)	<input type="checkbox"/>	<input type="checkbox"/>	<input type="checkbox"/>	<input type="checkbox"/>	<input type="checkbox"/>
Interesse: IILS-II-E-Item2 (AIST-R-Item41)	<input type="checkbox"/>	<input type="checkbox"/>	<input type="checkbox"/>	<input type="checkbox"/>	<input type="checkbox"/>
Interesse: IILS-II-C-Item2 (ICA-D-Item18)	<input type="checkbox"/>	<input type="checkbox"/>	<input type="checkbox"/>	<input type="checkbox"/>	<input type="checkbox"/>
Interesse: IILS-II-R-Item3 (AIST-R-Item13)	<input type="checkbox"/>	<input type="checkbox"/>	<input type="checkbox"/>	<input type="checkbox"/>	<input type="checkbox"/>
Interesse: IILS-II-I-Item3 (ICA-D-Item20)	<input type="checkbox"/>	<input type="checkbox"/>	<input type="checkbox"/>	<input type="checkbox"/>	<input type="checkbox"/>
Interesse: IILS-II-A-Item3 (AIST-R-Item15)	<input type="checkbox"/>	<input type="checkbox"/>	<input type="checkbox"/>	<input type="checkbox"/>	<input type="checkbox"/>
Interesse: IILS-II-S-Item3 (AIST-R-Item46)	<input type="checkbox"/>	<input type="checkbox"/>	<input type="checkbox"/>	<input type="checkbox"/>	<input type="checkbox"/>
Interesse: IILS-II-E-Item3 (ICA-D-Item17)	<input type="checkbox"/>	<input type="checkbox"/>	<input type="checkbox"/>	<input type="checkbox"/>	<input type="checkbox"/>
Interesse: IILS-II-C-Item3 (AIST-R-Item54)	<input type="checkbox"/>	<input type="checkbox"/>	<input type="checkbox"/>	<input type="checkbox"/>	<input type="checkbox"/>
goto 99111 goto 99112 goto 99113 goto 99114 goto 99115 goto 99116 goto 99117 goto 99118 goto 99119 goto 99120 goto 99121 goto 99122 goto 99123 goto 99124 goto 99125 goto 99126 goto 99127 goto 66158					
Variablen					

### 3 Welle 14: Erwachsene CAWI (ID 1071)

t66207a	Interesse: IILS-II-R-Item1 (ICA-D-Item1)	pTarget
t66207b	Interesse: IILS-II-I-Item1 (AIST-R-Item20)	pTarget
t66207c	Interesse: IILS-II-A-Item1 (ICA-D-Item3)	pTarget
t66207d	Interesse: IILS-II-S-Item1 (AIST-R-Item34)	pTarget
t66207e	Interesse: IILS-II-E-Item1 (AIST-R-Item53)	pTarget
t66207f	Interesse: IILS-II-C-Item1 (AIST-R-Item42)	pTarget
t66207g	Interesse: IILS-II-R-Item2 (AIST-R-Item55)	pTarget
t66207h	Interesse: IILS-II-I-Item2 (AIST-R-Item2)	pTarget
t66207i	Interesse: IILS-II-A-Item2 (AIST-R-Item3)	pTarget
t66207j	Interesse: IILS-II-S-Item2 (ICA-D-Item22)	pTarget
t66207k	Interesse: IILS-II-E-Item2 (AIST-R-Item41)	pTarget
t66207l	Interesse: IILS-II-C-Item2 (ICA-D-Item18)	pTarget
t66207m	Interesse: IILS-II-R-Item3 (AIST-R-Item13)	pTarget
t66207n	Interesse: IILS-II-I-Item3 (ICA-D-Item20)	pTarget
t66207o	Interesse: IILS-II-A-Item3 (AIST-R-Item15)	pTarget
t66207p	Interesse: IILS-II-S-Item3 (AIST-R-Item46)	pTarget
t66207q	Interesse: IILS-II-E-Item3 (ICA-D-Item17)	pTarget
t66207r	Interesse: IILS-II-C-Item3 (AIST-R-Item54)	pTarget
t66207a_g1	IILS-R: Praktisch-technische Interessen	pTarget
t66207b_g1	IILS-I: Intellektuell-forschende Interessen	pTarget
t66207c_g1	IILS-A: Künstlerisch-sprachliche Interessen	pTarget
t66207d_g1	IILS-S: Soziale Interessen	pTarget
t66207e_g1	IILS-E: Unternehmerische Interessen	pTarget
t66207f_g1	IILS-C: Konventionelle Interessen	pTarget

### **Meritokratie**



**66158-66163** Erfolg im Beruf kann von unterschiedlichen Dingen abhängen. Wie sehr stimmen Sie den folgenden, ganz allgemeinen Aussagen zu? Ob ich Erfolg im Beruf habe, hängt davon ab ...

Bitte in jeder Zeile ein Kästchen anklicken.

	stimme nicht zu [1]	stimme eher nicht zu [2]	teils/teils [3]	stimme eher zu [4]	stimme zu [5]
... wie sehr ich mich anstrengende und wie fleißig ich bin.	<input type="checkbox"/>	<input type="checkbox"/>	<input type="checkbox"/>	<input type="checkbox"/>	<input type="checkbox"/>
... wie begabt und intelligent ich bin.	<input type="checkbox"/>	<input type="checkbox"/>	<input type="checkbox"/>	<input type="checkbox"/>	<input type="checkbox"/>
... wie gut meine Fachkenntnisse sind.	<input type="checkbox"/>	<input type="checkbox"/>	<input type="checkbox"/>	<input type="checkbox"/>	<input type="checkbox"/>
... wie viel Glück ich habe.	<input type="checkbox"/>	<input type="checkbox"/>	<input type="checkbox"/>	<input type="checkbox"/>	<input type="checkbox"/>
... wie gut meine Schulnoten sind.	<input type="checkbox"/>	<input type="checkbox"/>	<input type="checkbox"/>	<input type="checkbox"/>	<input type="checkbox"/>
... wie gut mein Durchhaltevermögen ist.	<input type="checkbox"/>	<input type="checkbox"/>	<input type="checkbox"/>	<input type="checkbox"/>	<input type="checkbox"/>

goto 66159  
goto 66160  
goto 66161  
goto 66162  
goto 66163  
goto 66164

Variablen		
t67020a	Meritokratie, Agency Beliefs: anstrengen und fleißig sein	pTarget
t67020b	Meritokratie, Agency Beliefs: begabt und intelligent sein	pTarget
t67020c	Meritokratie, Agency Beliefs: Fachkenntnisse haben	pTarget
t67020d	Meritokratie, Agency Beliefs: Glück haben	pTarget
t67020e	Meritokratie, Agency Beliefs: gute Schulnoten	pTarget
t67020f	Meritokratie, Agency Beliefs: Durchhaltevermögen besitzen	pTarget

### 3 Welle 14: Erwachsene CAWI (ID 1071)

<b>66164 Und wenn Sie sich entscheiden müssen, welcher der vorangegangenen Gründe ist Ihrer Meinung nach der wichtigste dafür, ob Sie Erfolg im Beruf haben?</b>	
<i>Bitte eine Antwort auswählen.</i>	
... wie sehr ich mich anstrengende und wie fleißig ich bin. [1]	<input type="checkbox"/>
... wie begabt und intelligent ich bin. [2]	<input type="checkbox"/>
... wie gut meine Fachkenntnisse sind. [3]	<input type="checkbox"/>
... wie viel Glück ich habe. [4]	<input type="checkbox"/>
... wie gut meine Schulnoten sind. [5]	<input type="checkbox"/>
... wie gut mein Durchhaltevermögen ist. [6]	<input type="checkbox"/>
goto 66165	

Variablen		
t67021a	Meritokratie, Agency Beliefs: Ranking 1	pTarget

<b>66165 Und welches ist der zweitwichtigste Grund?</b>	
<i>Bitte eine Antwort auswählen.</i>	
... wie sehr ich mich anstrengende und wie fleißig ich bin. [1]	<input type="checkbox"/>
... wie begabt und intelligent ich bin. [2]	<input type="checkbox"/>
... wie gut meine Fachkenntnisse sind. [3]	<input type="checkbox"/>
... wie viel Glück ich habe. [4]	<input type="checkbox"/>
... wie gut meine Schulnoten sind. [5]	<input type="checkbox"/>
... wie gut mein Durchhaltevermögen ist. [6]	<input type="checkbox"/>
goto 66166 if (66164 <> 1) 1: ... wie sehr ich mich anstrengende und wie fleißig ich bin. if (66164 <> 2) 2: ... wie begabt und intelligent ich bin. if (66164 <> 3) 3: ... wie gut meine Fachkenntnisse sind. if (66164 <> 4) 4: ... wie viel Glück ich habe. if (66164 <> 5) 5: ... wie gut meine Schulnoten sind. if (66164 <> 6) 6: ... wie gut mein Durchhaltevermögen ist.	

Variablen		
t67021b	Meritokratie, Agency Beliefs: Ranking 2	pTarget

<b>66166-66177</b>	<b>Wovon hängt es Ihrer Meinung nach in Deutschland tatsächlich ab, ob jemand Erfolg hat und sozial aufsteigt? Bitte geben Sie zu jeder der folgenden Aussagen an, in welchem Maße Sie ihr zustimmen.</b>
<i>Bitte in jeder Zeile ein Kästchen anklicken.</i>	

	stimme überhaupt nicht zu [1]	stimme eher nicht zu [2]	stimme eher zu [3]	stimme voll zu [4]
Man muss sich anstrengen und fleißig sein.	<input type="checkbox"/>	<input type="checkbox"/>	<input type="checkbox"/>	<input type="checkbox"/>
Man muss andere ausnutzen.	<input type="checkbox"/>	<input type="checkbox"/>	<input type="checkbox"/>	<input type="checkbox"/>
Man muss begabt und intelligent sein.	<input type="checkbox"/>	<input type="checkbox"/>	<input type="checkbox"/>	<input type="checkbox"/>
Man muss aus der richtigen Familie stammen.	<input type="checkbox"/>	<input type="checkbox"/>	<input type="checkbox"/>	<input type="checkbox"/>
Man muss gute Fachkenntnisse auf seinem Spezialgebiet haben.	<input type="checkbox"/>	<input type="checkbox"/>	<input type="checkbox"/>	<input type="checkbox"/>
Man muss Geld und Vermögen haben.	<input type="checkbox"/>	<input type="checkbox"/>	<input type="checkbox"/>	<input type="checkbox"/>
Man muss einen möglichst guten Schulabschluss haben.	<input type="checkbox"/>	<input type="checkbox"/>	<input type="checkbox"/>	<input type="checkbox"/>
Man muss rücksichtslos und hart sein.	<input type="checkbox"/>	<input type="checkbox"/>	<input type="checkbox"/>	<input type="checkbox"/>
Man muss Beziehungen zu den richtigen Leuten haben.	<input type="checkbox"/>	<input type="checkbox"/>	<input type="checkbox"/>	<input type="checkbox"/>
Man muss sich auf der richtigen Seite politisch engagieren.	<input type="checkbox"/>	<input type="checkbox"/>	<input type="checkbox"/>	<input type="checkbox"/>
Man muss das „richtige“ Geschlecht haben; Männer haben bessere Aufstiegschancen.	<input type="checkbox"/>	<input type="checkbox"/>	<input type="checkbox"/>	<input type="checkbox"/>
Man muss dynamisch sein und Initiative haben.	<input type="checkbox"/>	<input type="checkbox"/>	<input type="checkbox"/>	<input type="checkbox"/>
goto 66167 goto 66168 goto 66169 goto 66170 goto 66171 goto 66172 goto 66173 goto 66174 goto 66175 goto 66176 goto 66177 goto 99130				
Variablen				

### 3 Welle 14: Erwachsene CAWI (ID 1071)

t67022a	Meritokratie, Societal Beliefs: anstrengen und fleißig sein	pTarget
t67022b	Meritokratie, Societal Beliefs: andere ausnutzen	pTarget
t67022c	Meritokratie, Societal Beliefs: begabt und intelligent sein	pTarget
t67022d	Meritokratie, Societal Beliefs: aus der richtigen Familie stammen	pTarget
t67022e	Meritokratie, Societal Beliefs: gute Fachkenntnisse haben	pTarget
t67022f	Meritokratie, Societal Beliefs: Geld und Vermögen haben	pTarget
t67022g	Meritokratie, Societal Beliefs: möglichst guten Schulabschluss haben	pTarget
t67022h	Meritokratie, Societal Beliefs: rücksichtslos und hart sein	pTarget
t67022i	Meritokratie, Societal Beliefs: Beziehungen zu den richtigen Leuten haben	pTarget
t67022j	Meritokratie, Societal Beliefs: auf der richtigen Seite politisch engagieren	pTarget
t67022k	Meritokratie, Societal Beliefs: das richtige Geschlecht haben	pTarget
t67022l	Meritokratie, Societal Beliefs: Initiative haben	pTarget

#### **Institutionelles Vertrauen**

**99130- Bitte geben Sie an, wie viel Vertrauen Sie in die folgenden Institutionen haben.  
99139**

*Bitte in jeder Zeile ein Kästchen anklicken.*

	sehr viel Vertrauen [1]	ziemlich viel Vertrauen [2]	wenig Vertrauen [3]	überhaupt kein Vertrauen [4]
Die Bundesregierung	<input type="checkbox"/>	<input type="checkbox"/>	<input type="checkbox"/>	<input type="checkbox"/>
Der Bundestag	<input type="checkbox"/>	<input type="checkbox"/>	<input type="checkbox"/>	<input type="checkbox"/>
Das Bundesverfassungsgericht	<input type="checkbox"/>	<input type="checkbox"/>	<input type="checkbox"/>	<input type="checkbox"/>
Die Europäische Union	<input type="checkbox"/>	<input type="checkbox"/>	<input type="checkbox"/>	<input type="checkbox"/>
Die Banken	<input type="checkbox"/>	<input type="checkbox"/>	<input type="checkbox"/>	<input type="checkbox"/>
Das Zeitungswesen	<input type="checkbox"/>	<input type="checkbox"/>	<input type="checkbox"/>	<input type="checkbox"/>
Das Fernsehen	<input type="checkbox"/>	<input type="checkbox"/>	<input type="checkbox"/>	<input type="checkbox"/>
Die sozialen Medien wie Facebook oder Twitter	<input type="checkbox"/>	<input type="checkbox"/>	<input type="checkbox"/>	<input type="checkbox"/>
Die Polizei	<input type="checkbox"/>	<input type="checkbox"/>	<input type="checkbox"/>	<input type="checkbox"/>
Das Gesundheitswesen	<input type="checkbox"/>	<input type="checkbox"/>	<input type="checkbox"/>	<input type="checkbox"/>
<p>goto 99131  goto 99132  goto 99133  goto 99134  goto 99135  goto 99136  goto 99137  goto 99138  goto 99139  goto 99140</p>				

Variablen		
t517050	Institutionelles Vertrauen: Bundesregierung	pTarget
t517051	Institutionelles Vertrauen: Bundestag	pTarget
t517052	Institutionelles Vertrauen: Bundesverfassungsgericht	pTarget
t517053	Institutionelles Vertrauen: EU	pTarget
t517054	Institutionelles Vertrauen: Banken	pTarget
t517055	Institutionelles Vertrauen: Zeitung	pTarget
t517056	Institutionelles Vertrauen: Fernsehen	pTarget
t517057	Institutionelles Vertrauen: Soziale Medien	pTarget
t517058	Institutionelles Vertrauen: Polizei	pTarget
t517059	Institutionelles Vertrauen: Gesundheitswesen	pTarget

## Politische Deprivation

### 3 Welle 14: Erwachsene CAWI (ID 1071)

99140- Inwieweit treffen die folgenden Aussagen auf Sie zu?				
99141				
Bitte in jeder Zeile ein Kästchen anklicken.				
	trifft überhaupt nicht zu [1]	trifft eher nicht zu [2]	trifft eher zu [3]	trifft voll und ganz zu [4]
Leute wie ich haben sowieso keinen Einfluss darauf, was die Regierung tut.	<input type="checkbox"/>	<input type="checkbox"/>	<input type="checkbox"/>	<input type="checkbox"/>
Ich halte es für sinnlos, mich politisch zu engagieren.	<input type="checkbox"/>	<input type="checkbox"/>	<input type="checkbox"/>	<input type="checkbox"/>
goto 99141 goto 99150				

Variablen		
t516501	politische Deprivation: Einfluss auf Regierung	pTarget
t516502	politische Deprivation: politisches Engagement sinnlos	pTarget

### Verschwörungsmentalität

99150- Im Folgenden finden Sie eine Reihe von Feststellungen. Bitte geben Sie an, wie stark Sie den folgenden Aussagen zustimmen.							
99153							
Bitte in jeder Zeile ein Kästchen anklicken.							
	stimme überhaupt nicht zu [1]	[2]	[3]	[4]	[5]	[6]	stimme voll und ganz zu [7]
Die meisten Menschen erkennen nicht, in welchem Ausmaß unser Leben durch Verschwörungen bestimmt wird, die im Geheimen ausgeheckt werden.	<input type="checkbox"/>	<input type="checkbox"/>	<input type="checkbox"/>	<input type="checkbox"/>	<input type="checkbox"/>	<input type="checkbox"/>	<input type="checkbox"/>
Es gibt geheime Organisationen, die großen Einfluss auf politische Entscheidungen haben.	<input type="checkbox"/>	<input type="checkbox"/>	<input type="checkbox"/>	<input type="checkbox"/>	<input type="checkbox"/>	<input type="checkbox"/>	<input type="checkbox"/>
Politiker und andere Führungspersonlichkeiten sind nur Marionetten der dahinterstehenden Mächte.	<input type="checkbox"/>	<input type="checkbox"/>	<input type="checkbox"/>	<input type="checkbox"/>	<input type="checkbox"/>	<input type="checkbox"/>	<input type="checkbox"/>
goto 99151 goto 99152 goto 99153 goto 99200Z							

Variablen		
t516601	Verschwörungsmentalität: Verschwörungen	pTarget
t516602	Verschwörungsmentalität: geheime Organisationen	pTarget
t516603	Verschwörungsmentalität: Politiker Marionetten	pTarget