

Erhebungsinstrumente (SUF-Version)

NEPS Startkohorte 6 — Erwachsene
*Bildung im Erwachsenenalter und
lebenslanges Lernen*

Welle 12 — 12.1.0

Urheberrechtlich geschütztes Material
Leibniz-Institut für Bildungsverläufe (LifBi)
Wilhelmsplatz 3, 96047 Bamberg
Direktorin: Prof. Dr. Cordula Artelt
Administrativer Direktor: Dr. Stefan Echinger
Bamberg; 9. Dezember 2021



Inhaltsverzeichnis

| | | |
|----------|--|----------|
| 1 | Übersicht und Lesehilfe | 1 |
| 2 | Welle 12: Erwachsene CATI/CAPI (ID 715) | 3 |

2. Fragennummer im Befragungsinstrument (fett)
3. Hinweise (kursiv, gelb hinterlegt) stellen a) bei PAPI-oder Online-Befragungen Ausfüllhinweise dar und b) bei CATI- oder CAPI-Befragungen Interviewerhinweise, die als Unterstützung dienen, die Frage auf die richtige Weise zu stellen und bei Nachfragen richtig reagieren zu können. Sie werden vom Interviewer nicht vorgelesen.
4. Annehmbare Werte/ Ausprägungen
5. fehlende Werte (kursiv)
6. Ausgangsfilter (kursiv)
7. Automatische Werte (kursiv): Diese sind nur unter bestimmten Bedingungen notwendig, z. B. bei der Codierung von Hilfsvariablen.
8. Variablen
 - a) Variablenname im SUF-Datensatz (in Klammern angegebene Variablennamen kommen nicht im SUF vor)
 - b) Variablenlabel: Dieses ist eine Kurzform der Beschreibung des Items.
 - c) Datensatz, in dem die Variable(n) zu finden ist/sind.

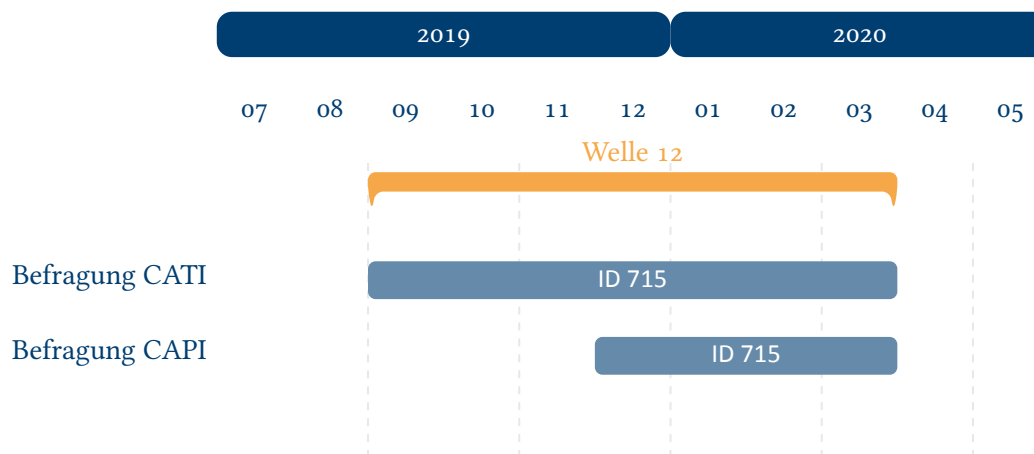


Abbildung 2: Befragungsverlauf für die Startkohorte 6 und IDs der eingesetzten Erhebungsinstrumente

Abbildung 2 gibt einen Überblick über die Feldzeit der Haupterhebung der Welle 12. Diese erfolgte in der Zeit von September 2019 bis März 2020 als telefonische Befragung (CATI) oder alternativ als persönlich-mündliche Befragung (CAPI).

2

Welle 12: Erwachsene CATI/CAPI (ID 715)

Screening

| | | |
|-----------------------------|--------------------------|---------|
| 20101c [AUTO] Substichprobe | | |
| ALWA [1] | <input type="checkbox"/> | |
| NEPS W1 Auffrischung [2] | <input type="checkbox"/> | |
| NEPS W1 Aufstockung [3] | <input type="checkbox"/> | |
| NEPS W3 Auffrischung [4] | <input type="checkbox"/> | |
| [0] | <input type="checkbox"/> | |
| goto 20101d | | |
| Variablen | | |
| sample | Stichprobe | Weights |

| | | |
|-------------------------|---|---------|
| 20101e [AUTO] CATI/CAPI | | |
| CAPI [1] | <input type="checkbox"/> | |
| CATI [2] | <input type="checkbox"/> | |
| [0] | <input type="checkbox"/> | |
| goto 20101P1 | | |
| Variablen | | |
| tx80202 | Interview: Erhebungsmethode (realisierter Fall) | Methods |

Screening

| 20101c [AUTO] Substichprobe | |
|-----------------------------|--------------------------|
| ALWA [1] | <input type="checkbox"/> |
| NEPS W1 Auffrischung [2] | <input type="checkbox"/> |
| NEPS W1 Aufstockung [3] | <input type="checkbox"/> |
| NEPS W3 Auffrischung [4] | <input type="checkbox"/> |
| [0] | <input type="checkbox"/> |
| goto 20101d | |

| Variablen | | |
|-----------|------------|---------|
| sample | Stichprobe | Weights |

| 20101e [AUTO] CATI/CAPI | |
|-------------------------|--------------------------|
| CAPI [1] | <input type="checkbox"/> |
| CATI [2] | <input type="checkbox"/> |
| [0] | <input type="checkbox"/> |
| goto 20101P1 | |

| Variablen | | |
|-----------|---|---------|
| tx80202 | Interview: Erhebungsmethode (realisierter Fall) | Methods |

2 Welle 12: Erwachsene CATI/CAPI (ID 715)

20102

[AUTO] Interviewdatum

|_|_|_|

Tag

[0]

Range: 1 - 31

|_|_|_|

Monat

[0]

Range: 1 - 12

|_|_|_|_|_|

Jahr

[0]

Range: 1,900 - 9,999

if (20101e = 2) goto 20401a

if (20101e = 1) goto 20402

Variablen

intd

Interviewdatum - Tag

pTarget

intm

Interviewdatum - Monat

pTarget

inty

Interviewdatum - Jahr

pTarget

20103

Bitte das Geschlecht der ZIELPERSON eingeben.

männlich [1]

weiblich [2]

[0]

goto 20104

Variablen

t700001

Geschlecht

Basics

| | | |
|--|---------------------|--------------------------|
| 20106 Sagen Sie mir bitte zunächst Ihr Geburtsdatum! | | |
| _ _ _ Tag | | |
| Angabe verweigert [-97] | | <input type="checkbox"/> |
| weiß nicht [-98] | | <input type="checkbox"/> |
| Range: 1 - 31 | | |
| _ _ _ Monat | | |
| Angabe verweigert [-97] | | <input type="checkbox"/> |
| weiß nicht [-98] | | <input type="checkbox"/> |
| Range: 1 - 12 | | |
| _ _ _ _ Jahr | | |
| Angabe verweigert [-97] | | <input type="checkbox"/> |
| weiß nicht [-98] | | <input type="checkbox"/> |
| Range: 1,900 - 9,999 | | |
| if (20106(gebj) > 0) goto 20107 if (20106(gebj) = -97, -98) goto 20200Z | | |
| Variablen | | |
| t70000m | Geburtsdatum: Monat | Basics |
| t70000y | Geburtsdatum: Jahr | Basics |

Zufriedenheit – Säule 5

2 Welle 12: Erwachsene CATI/CAPI (ID 715)

| | | |
|---|-------------------------|--------------------------|
| 20110a Ich möchte Ihnen zu Beginn einige Fragen zu Ihrer gegenwärtigen Zufriedenheit mit unterschiedlichen Aspekten Ihres Lebens stellen. Bitte antworten Sie auf einer Skala von 0 bis 10. ‚0‘ bedeutet, dass Sie ‚ganz und gar unzufrieden‘ sind, ‚10‘ bedeutet, Sie sind ganz und gar zufrieden. Mit den Zahlen dazwischen können Sie Ihr Urteil abstufen. Wie zufrieden sind Sie gegenwärtig, alles in allem, mit Ihrem Leben? | | |
| ganz und gar unzufrieden [0] | | <input type="checkbox"/> |
| 1 [1] | | <input type="checkbox"/> |
| 2 [2] | | <input type="checkbox"/> |
| 3 [3] | | <input type="checkbox"/> |
| 4 [4] | | <input type="checkbox"/> |
| 5 [5] | | <input type="checkbox"/> |
| 6 [6] | | <input type="checkbox"/> |
| 7 [7] | | <input type="checkbox"/> |
| 8 [8] | | <input type="checkbox"/> |
| 9 [9] | | <input type="checkbox"/> |
| ganz und gar zufrieden [10] | | <input type="checkbox"/> |
| Angabe verweigert [-97] | | <input type="checkbox"/> |
| weiß nicht [-98] | | <input type="checkbox"/> |
| goto 20110b | | |
| Variablen | | |
| t514001 | Zufriedenheit mit Leben | pTarget |

| | | |
|--|----------------------------------|---------|
| 20110b Wie zufrieden sind Sie mit dem, was Sie haben? Denken Sie dabei an Geld, Einkommen und Dinge, die Sie besitzen. | | |
| <i>Bei Bedarf Skalenanweisungen wiederholen: Bitte antworten Sie auf einer Skala von 0 bis 10. ,0' bedeutet, dass Sie ,ganz und gar !!un!!zufrieden' sind, ,10' bedeutet, Sie sind ,ganz und gar zufrieden'. Mit den Zahlen dazwischen können Sie Ihr Urteil abstufen.</i> | | |
| ganz und gar unzufrieden [0] | <input type="checkbox"/> | |
| 1 [1] | <input type="checkbox"/> | |
| 2 [2] | <input type="checkbox"/> | |
| 3 [3] | <input type="checkbox"/> | |
| 4 [4] | <input type="checkbox"/> | |
| 5 [5] | <input type="checkbox"/> | |
| 6 [6] | <input type="checkbox"/> | |
| 7 [7] | <input type="checkbox"/> | |
| 8 [8] | <input type="checkbox"/> | |
| 9 [9] | <input type="checkbox"/> | |
| ganz und gar zufrieden [10] | <input type="checkbox"/> | |
| Angabe verweigert [-97] | <input type="checkbox"/> | |
| weiß nicht [-98] | <input type="checkbox"/> | |
| goto 20110c | | |
| Variablen | | |
| t514002 | Zufriedenheit mit Lebensstandard | pTarget |

2 Welle 12: Erwachsene CATI/CAPI (ID 715)

| 20110c Wie zufrieden sind Sie mit Ihrer Gesundheit? | | |
|--|------------------------------|---------|
| Bei Bedarf Skalenanweisungen wiederholen: Bitte antworten Sie auf einer Skala von 0 bis 10. ,0' bedeutet, dass Sie ,ganz und gar !!un!!zufrieden' sind, ,10' bedeutet, Sie sind ,ganz und gar zufrieden'. Mit den Zahlen dazwischen können Sie Ihr Urteil abstufen. | | |
| ganz und gar unzufrieden [0] | <input type="checkbox"/> | |
| 1 [1] | <input type="checkbox"/> | |
| 2 [2] | <input type="checkbox"/> | |
| 3 [3] | <input type="checkbox"/> | |
| 4 [4] | <input type="checkbox"/> | |
| 5 [5] | <input type="checkbox"/> | |
| 6 [6] | <input type="checkbox"/> | |
| 7 [7] | <input type="checkbox"/> | |
| 8 [8] | <input type="checkbox"/> | |
| 9 [9] | <input type="checkbox"/> | |
| ganz und gar zufrieden [10] | <input type="checkbox"/> | |
| Angabe verweigert [-97] | <input type="checkbox"/> | |
| weiß nicht [-98] | <input type="checkbox"/> | |
| goto 20110d | | |
| Variablen | | |
| t514003 | Zufriedenheit mit Gesundheit | pTarget |

20110d Wie zufrieden sind Sie mit Ihrem Familienleben?

Bei Bedarf Skalenanweisungen wiederholen:

Bitte antworten Sie auf einer Skala von 0 bis 10. ,0' bedeutet, dass Sie ,ganz und gar !!un!!zufrieden' sind, ,10' bedeutet, Sie sind ganz und gar zufrieden. Mit den Zahlen dazwischen können Sie Ihr Urteil abstufen.

Mit Familie sind die Personen gemeint, die Sie persönlich als Ihre Familie bezeichnen würden.

ganz und gar unzufrieden [0]

☐

1 [1]

☐

2 [2]

☐

3 [3]

☐

4 [4]

☐

5 [5]

☐

6 [6]

☐

7 [7]

☐

8 [8]

☐

9 [9]

☐

ganz und gar zufrieden [10]

☐

trifft nicht zu [-93]

☐

Angabe verweigert [-97]

☐

weiß nicht [-98]

☐

goto 20110e

Variablen

t514004

Zufriedenheit mit Familienleben

pTarget

2 Welle 12: Erwachsene CATI/CAPI (ID 715)

| | | |
|---|--|--------------------------|
| 20110e Wie zufrieden sind Sie mit Ihrem Bekannten- und Freundeskreis? | | |
| <i>Bei Bedarf Skalenanweisungen wiederholen: Bitte antworten Sie auf einer Skala von 0 bis 10. ,0' bedeutet, dass Sie ,ganz und gar !!un!!zufrieden' sind, ,10' bedeutet, Sie sind ,ganz und gar zufrieden'. Mit den Zahlen dazwischen können Sie Ihr Urteil abstufen.</i> | | |
| ganz und gar unzufrieden [0] | | <input type="checkbox"/> |
| 1 [1] | | <input type="checkbox"/> |
| 2 [2] | | <input type="checkbox"/> |
| 3 [3] | | <input type="checkbox"/> |
| 4 [4] | | <input type="checkbox"/> |
| 5 [5] | | <input type="checkbox"/> |
| 6 [6] | | <input type="checkbox"/> |
| 7 [7] | | <input type="checkbox"/> |
| 8 [8] | | <input type="checkbox"/> |
| 9 [9] | | <input type="checkbox"/> |
| ganz und gar zufrieden [10] | | <input type="checkbox"/> |
| trifft nicht zu [-93] | | <input type="checkbox"/> |
| Angabe verweigert [-97] | | <input type="checkbox"/> |
| weiß nicht [-98] | | <input type="checkbox"/> |
| if (h_cohort = 6) goto 20110j if (h_cohort = 4) goto 20110f | | |
| Variablen | | |
| t514005 | Zufriedenheit mit Bekannten- und Freundeskreis | pTarget |

| | | |
|--|------------------------------|--------------------------|
| 20110f Bitte beantworten Sie die folgende Frage nur, wenn Sie sich aktuell in einer Ausbildung bzw. Berufsvorbereitung befinden. Anderenfalls geben Sie bitte „trifft nicht zu“ an. | | |
| Wie zufrieden sind Sie mit Ihrer Ausbildung bzw. Ihrer Berufsvorbereitung? | | |
| Für Personen, die keine Ausbildung oder Berufsvorbereitung machen, bitte TNZ ankreuzen. Bei Bedarf Skalenanweisungen wiederholen: Bitte antworten Sie auf einer Skala von 0 bis 10. ‚0‘ bedeutet, dass Sie ‚ganz und gar !!un!!zufrieden‘ sind, ‚10‘ bedeutet, Sie sind ‚ganz und gar zufrieden‘. Mit den Zahlen dazwischen können Sie Ihr Urteil abstufen. Dazu zählen auch Praktikum, Freiwilliges Soziales Jahr. | | |
| ganz und gar unzufrieden [0] | | <input type="checkbox"/> |
| 1 [1] | | <input type="checkbox"/> |
| 2 [2] | | <input type="checkbox"/> |
| 3 [3] | | <input type="checkbox"/> |
| 4 [4] | | <input type="checkbox"/> |
| 5 [5] | | <input type="checkbox"/> |
| 6 [6] | | <input type="checkbox"/> |
| 7 [7] | | <input type="checkbox"/> |
| 8 [8] | | <input type="checkbox"/> |
| 9 [9] | | <input type="checkbox"/> |
| ganz und gar zufrieden [10] | | <input type="checkbox"/> |
| trifft nicht zu [-93] | | <input type="checkbox"/> |
| Angabe verweigert [-97] | | <input type="checkbox"/> |
| weiß nicht [-98] | | <input type="checkbox"/> |
| goto 20110h | | |
| Variablen | | |
| t514007 | Zufriedenheit mit Ausbildung | pTarget |

20110h Bitte beantworten Sie die folgende Frage nur, wenn Sie aktuell eine Schule oder Berufsschule besuchen. Anderenfalls geben Sie bitte „trifft nicht zu“ an.

Wie zufrieden sind Sie mit Ihrer schulischen Situation?

Für Personen, die keine Schule besuchen, bitte TNZ ankreuzen.

Bei Bedarf Skalenanweisungen wiederholen:

Bitte antworten Sie auf einer Skala von 0 bis 10. ‚0‘ bedeutet, dass Sie ‚ganz und gar !!un!!zufrieden‘ sind, ‚10‘ bedeutet, Sie sind ‚ganz und gar zufrieden‘. Mit den Zahlen dazwischen können Sie Ihr Urteil abstufen.

ganz und gar unzufrieden [0]

☐

1 [1]

☐

2 [2]

☐

3 [3]

☐

4 [4]

☐

5 [5]

☐

6 [6]

☐

7 [7]

☐

8 [8]

☐

9 [9]

☐

ganz und gar zufrieden [10]

☐

trifft nicht zu [-93]

☐

Angabe verweigert [-97]

☐

weiß nicht [-98]

☐

goto 20110i

Variablen

t514006

Zufriedenheit mit Schule

pTarget

| | | |
|---|---------------------------|--------------------------|
| 20110i Bitte beantworten Sie die folgende Frage nur, wenn Sie sich aktuell in einem Studium befinden. Anderenfalls geben Sie bitte „trifft nicht zu“ an. | | |
| Wie zufrieden sind Sie mit Ihrem Studium? | | |
| <i>Für Personen, die kein Studium absolvieren, bitte TNZ ankreuzen.</i> <i>Bei Bedarf Skalenanweisungen wiederholen:</i> <i>Bitte antworten Sie auf einer Skala von 0 bis 10. ‚0‘ bedeutet, dass Sie ‚ganz und gar !!un!!zufrieden‘ sind, ‚10‘ bedeutet, Sie sind ‚ganz und gar zufrieden‘. Mit den Zahlen dazwischen können Sie Ihr Urteil abstufen.</i> | | |
| ganz und gar unzufrieden [0] | | <input type="checkbox"/> |
| 1 [1] | | <input type="checkbox"/> |
| 2 [2] | | <input type="checkbox"/> |
| 3 [3] | | <input type="checkbox"/> |
| 4 [4] | | <input type="checkbox"/> |
| 5 [5] | | <input type="checkbox"/> |
| 6 [6] | | <input type="checkbox"/> |
| 7 [7] | | <input type="checkbox"/> |
| 8 [8] | | <input type="checkbox"/> |
| 9 [9] | | <input type="checkbox"/> |
| ganz und gar zufrieden [10] | | <input type="checkbox"/> |
| trifft nicht zu [-93] | | <input type="checkbox"/> |
| Angabe verweigert [-97] | | <input type="checkbox"/> |
| weiß nicht [-98] | | <input type="checkbox"/> |
| goto 20110j | | |
| Variablen | | |
| t514008 | Zufriedenheit mit Studium | pTarget |


2 Welle 12: Erwachsene CATI/CAPI (ID 715)

| | | |
|--|--------------------------|---------|
| 20110j Wie zufrieden sind Sie mit Ihrer Arbeit? | | |
| <i>Für nicht erwerbstätige Personen bitte TNZ ankreuzen. Bei Bedarf Skalenanweisungen wiederholen: Bitte antworten Sie auf einer Skala von 0 bis 10. ,0' bedeutet, dass Sie ganz und gar !!un!!zufrieden sind, ,10' bedeutet, Sie sind ganz und gar zufrieden. Mit den Zahlen dazwischen können Sie Ihr Urteil abstufen.</i> | | |
| ganz und gar unzufrieden [0] | <input type="checkbox"/> | |
| 1 [1] | <input type="checkbox"/> | |
| 2 [2] | <input type="checkbox"/> | |
| 3 [3] | <input type="checkbox"/> | |
| 4 [4] | <input type="checkbox"/> | |
| 5 [5] | <input type="checkbox"/> | |
| 6 [6] | <input type="checkbox"/> | |
| 7 [7] | <input type="checkbox"/> | |
| 8 [8] | <input type="checkbox"/> | |
| 9 [9] | <input type="checkbox"/> | |
| ganz und gar zufrieden [10] | <input type="checkbox"/> | |
| trifft nicht zu [-93] | <input type="checkbox"/> | |
| Angabe verweigert [-97] | <input type="checkbox"/> | |
| weiß nicht [-98] | <input type="checkbox"/> | |
| goto 20112Z | | |
| Variablen | | |
| t514009 | Zufriedenheit mit Arbeit | pTarget |

Risikobereitschaft – Säule 5

| | | |
|---|------------------------------|---------|
| 20112 Wie schätzen Sie sich persönlich ein: Sind Sie im !!Allgemeinen!! ein risikobereiter Mensch oder versuchen Sie, Risiken zu vermeiden? | | |
| Bitte antworten Sie auf einer Skala von 0 bis 10. „0“ bedeutet, dass Sie gar nicht risikobereit sind, „10“ bedeutet, Sie sind sehr risikobereit. Mit den Zahlen dazwischen können Sie Ihr Urteil abstufen. | | |
| gar nicht risikobereit [0] | <input type="checkbox"/> | |
| 1 [1] | <input type="checkbox"/> | |
| 2 [2] | <input type="checkbox"/> | |
| 3 [3] | <input type="checkbox"/> | |
| 4 [4] | <input type="checkbox"/> | |
| 5 [5] | <input type="checkbox"/> | |
| 6 [6] | <input type="checkbox"/> | |
| 7 [7] | <input type="checkbox"/> | |
| 8 [8] | <input type="checkbox"/> | |
| 9 [9] | <input type="checkbox"/> | |
| sehr risikobereit [10] | <input type="checkbox"/> | |
| Angabe verweigert [-97] | <input type="checkbox"/> | |
| weiß nicht [-98] | <input type="checkbox"/> | |
| goto 20111Z | | |
| Variablen | | |
| t515051 | Risikobereitschaft allgemein | pTarget |

Beginn der Wohnortepisodenschleife

| | | |
|---|---------------------------------|---------|
| [HILF] Orts- bzw. Landestext | | |
|  | | |
| <hr/> | | |
| [0] | <input type="checkbox"/> | |
| Variablen | | |
| t751001_g1 | Wohngemeinde (West/Ost) | pTarget |
| t751001_g3R | Wohngemeinde (Regierungsbezirk) | pTarget |
| t751001_g4R | Wohngemeinde (Kreis) | pTarget |
| t751001_g7 | Wohngemeinde (Umzugsindikator) | pTarget |
| t751001_g2 | Wohngemeinde (RS Bundesland) | Basics |

2 Welle 12: Erwachsene CATI/CAPI (ID 715)

| | |
|---|--------------------------|
| 21003a [AUTO] Episodenmodus | |
| neu aufgenommene Episode im Panel [2] | <input type="checkbox"/> |
| aufgesetzte Episode im Panel [3] | <input type="checkbox"/> |
| [0] | <input type="checkbox"/> |
| if (21003a = 3) goto 21001P1 if (21003a = 2) goto 21004 autoif (21001a < 21003) 21003a = 2 autoif (21001a >= 21003) 21003a = 3 | |

| Variablen | | |
|-----------|---------------|-------------|
| th21100 | Episodenmodus | spResidence |

Bedingung: if (21003 = (21001a + 1) & ALL(21100) = 2)

21004 Wo haben Sie im <21001P5(wgintmpRE / wgintjPRE)>gewohnt? War das ein Ort ...

Bedingung: if ((21003 > 1 & 21001a = 0) OR (21001a > 0 & ANY(21100) = 1) OR (21003 > (21001a + 1)))

21004 Wo haben Sie da gewohnt? War das ein Ort ...

Bedingung: if (21003 = 1)

21004 Nun möchte ich Sie zu allen Orten befragen, in denen Sie seit <20101P3(intmpRE / intjPRE)> gelebt haben. Dabei interessieren uns !!alle Orte, in denen Sie gelebt haben!!, unabhängig davon, ob Sie dort auch offiziell gemeldet waren. Nennen Sie uns auch alle Orte, in denen Sie z.B. wegen einer Ausbildung bzw. einer Berufstätigkeit gelebt haben, obwohl Sie z.B. gleichzeitig bei Ihrer Familie gewohnt haben. Wo haben Sie im <21001P5(wgintmpRE / wgintjPRE)>gewohnt? War das ein Ort ...

| | |
|--|--------------------------|
| in Deutschland oder [1] | <input type="checkbox"/> |
| im Ausland? [2] | <input type="checkbox"/> |
| Angabe verweigert [-97] | <input type="checkbox"/> |
| weiß nicht [-98] | <input type="checkbox"/> |
| if (21004 = 1, -97, -98) goto 21005 if (21004 = 2) goto 21008 | |

| Variablen | | |
|------------|---|-------------|
| th21102 | Wohnort in Deutschland/ Ausland | spResidence |
| th21102_g1 | Wohnort in Deutschland/ Ausland (bereinigt) | spResidence |

21005 Nennen Sie mir bitte den genauen (heutigen) Namen dieses Ortes bzw. der Gemeinde!*Bitte Ortsnamen aus Liste auswählen! Nach heutigem Gebietsstand zuordnen!*[Gemeindeliste] [9999999] ☐wechselnde Orte [-5] ☐nicht in Liste [-96] ☐Angabe verweigert [-97] ☐weiß nicht [-98] ☐

if (21005 = -96) goto 21006
if (21005 <> -96, 1011) goto 21010
if (21005 = 1011) goto 21006b
if (21005) h_ort = 21005

Variablen

| | | |
|-------------|-------------------------------|-------------|
| th21111_g1 | Wohnort (RS West/Ost) | spResidence |
| th21111_g2 | Wohnort (RS Bundesland) | spResidence |
| th21111_g3R | Wohnort (RS Regierungsbezirk) | spResidence |
| th21111_g4R | Wohnort (RS Kreis) | spResidence |

21008 In welchem Land war das?*Bitte Ländernamen aus Liste auswählen!*[Länderliste] [-999] ☐nicht in Liste [-96] ☐Angabe verweigert [-97] ☐weiß nicht [-98] ☐

if (21008 = -96) goto 21009
if (21009 <> -96) goto 21010
if (21008) h_ort = 21008

Variablen

| | | |
|-------------|------------------------------------|-------------|
| th21103_g1R | Land des Wohnortes | spResidence |
| th21103_g2 | Land des Wohnortes (kategorisiert) | spResidence |

2 Welle 12: Erwachsene CATI/CAPI (ID 715)

| | | |
|--|-----------------------------------|--------------------------|
| Bedingung: if (h_ort = -5) | | |
| 21010 Von wann bis wann haben Sie an wechselnden Orten gewohnt? | | |
| Bedingung: if (h_ort <> -5, -97, -98) | | |
| 21010 Von wann bis wann haben Sie in <h_ort> gewohnt? | | |
| Bedingung: if ((21004 = 1, -97, -98) & (h_ort = -97, -98)) | | |
| 21010 Von wann bis wann haben Sie in diesem Ort gewohnt? | | |
| Bedingung: if (21004 = 2 & (h_ort = -97, -98)) | | |
| 21010 Von wann bis wann haben Sie in diesem Land gewohnt? | | |
| Falls die Zielperson sich nur an Jahreszeiten erinnert, bitte folgende Nummern eingeben: | | |
| 21: Jahresanfang/Winter | | |
| 24: Frühjahr/Ostern | | |
| 27: Jahresmitte/Sommer | | |
| 30: Herbst | | |
| 32: Jahresende | | |
| _ _ _ Monat | | |
| seit meiner Geburt [-5] | | <input type="checkbox"/> |
| Angabe verweigert [-97] | | <input type="checkbox"/> |
| weiß nicht [-98] | | <input type="checkbox"/> |
| Range: 1 - 12 | | |
| _ _ _ _ Jahr | | |
| seit meiner Geburt [-5] | | <input type="checkbox"/> |
| Angabe verweigert [-97] | | <input type="checkbox"/> |
| weiß nicht [-98] | | <input type="checkbox"/> |
| Range: 1,900 - 9,999 | | |
| goto 21011 | | |
| autoif (21010 = -5) 21010 = 20106(gebm/gebj) | | |
| Variablen | | |
| th21105 | Startdatum Wohnortepisode (Monat) | spResidence |
| th21106 | Startdatum Wohnortepisode (Jahr) | spResidence |

| | | |
|---|---------------------------------|--------------------------|
| Bedingung: (if 21003a = 2) | | |
| 21011 [NCS] | | |
| Bedingung: (if 21003a = 3) | | |
| 21011 Und bis wann haben Sie dort gewohnt? | | |
| <i>Falls die Zielperson sich nur an Jahreszeiten erinnert, bitte folgende Nummern eingeben:</i> 21: Jahresanfang/Winter 24: Frühjahr/Ostern 27: Jahresmitte/Sommer 30: Herbst 32: Jahresende | | |
| _ _ _ Monat | | |
| bis heute [-5] | | <input type="checkbox"/> |
| Angabe verweigert [-97] | | <input type="checkbox"/> |
| weiß nicht [-98] | | <input type="checkbox"/> |
| Range: 1 - 12 | | |
| _ _ _ _ Jahr | | |
| bis heute [-5] | | <input type="checkbox"/> |
| Angabe verweigert [-97] | | <input type="checkbox"/> |
| weiß nicht [-98] | | <input type="checkbox"/> |
| Range: 1,900 - 9,999 | | |
| if (h_dauertan = 2) goto 21012 if (h_dauertan = 1, 3, 4 & 21001a > 21003) goto 21014Z if (h_dauertan = 1, 3, 4 & 21001a <= 21003) goto 21013 autoif (21011 = -5) h_dauertan = 1 autoif (21011 = 20102(intm/intj)) h_dauertan = 2 autoif (21011 > 0 & 21011 < 20102(intm/intj)) h_dauertan = 3 autoif (21011 = -97, -98) h_dauertan = 4 autoif (21011 = -5) 21012 = 1 autoif (21011 = -5) 21011 = 20102(intm/intj) | | |
| Variablen | | |
| th21107 | Enddatum Wohnortepisode (Monat) | spResidence |
| th21108 | Enddatum Wohnortepisode (Jahr) | spResidence |

2 Welle 12: Erwachsene CATI/CAPI (ID 715)

| | | |
|---|--------------------------|-------------|
| Bedingung: if (h_ort = -5) | | |
| 21012 Wohnen Sie derzeit noch an wechselnden Orten? | | |
| Bedingung: if (h_ort <> -5, -97, -98) | | |
| 21012 Wohnen Sie derzeit noch in <h_ort>? | | |
| Bedingung: if ((21004 = 1, -97, -98) & (h_ort = -97, -98)) | | |
| 21012 Wohnen Sie derzeit noch in diesem Ort? | | |
| Bedingung: if (21004 = 2 & (h_ort = -97, -98)) | | |
| 21012 Wohnen Sie derzeit noch in diesem Land? | | |
| ja [1] | <input type="checkbox"/> | |
| nein [2] | <input type="checkbox"/> | |
| Angabe verweigert [-97] | <input type="checkbox"/> | |
| weiß nicht [-98] | <input type="checkbox"/> | |
| if (21001a > 21003) goto 21014Z if (21001a <= 21003) goto 21013 autoif (21012 = 1) h_dauertan = 1 | | |
| Variablen | | |
| th21109 | derzeitiger Wohnort | spResidence |

Update Wohnort

| | | |
|--|---------------------------------|---------|
| 20421 Jetzt würde ich gerne nochmal Ihren Wohnort in unseren Fragebogen aufnehmen. Nennen Sie mir bitte den genauen Namen dieses Ortes bzw. der Gemeinde! | | |
| <i>Bitte Ortsname aus Liste auswählen!</i> | | |
| Gemeindeliste [999997] | <input type="checkbox"/> | |
| Ort liegt im Ausland [-95] | <input type="checkbox"/> | |
| nicht in Liste [-96] | <input type="checkbox"/> | |
| Angabe verweigert [-97] | <input type="checkbox"/> | |
| weiß nicht [-98] | <input type="checkbox"/> | |
| if (20421 <> -95, -96, 1011) goto 20426 if (20421 = -95) goto 20424 if (20421 = -96) goto 20422 if (20421 = 1011) goto 20422b | | |
| Variablen | | |
| t751001_g1 | Wohngemeinde (West/Ost) | pTarget |
| t751001_g3R | Wohngemeinde (Regierungsbezirk) | pTarget |
| t751001_g4R | Wohngemeinde (Kreis) | pTarget |
| t751001_g7 | Wohngemeinde (Umzugsindikator) | pTarget |
| t751001_g2 | Wohngemeinde (RS Bundesland) | Basics |

| | |
|--|--------------------------|
| 20426 Und leben Sie außer an diesem Ort noch an einem anderen Ort? Denken Sie bitte auch an Orte, in denen Sie z.B. wegen einer Ausbildung bzw. einer Berufstätigkeit leben, auch wenn Sie gleichzeitig bei Ihrer Familie wohnen. | |
| ja [1] | <input type="checkbox"/> |
| nein [2] | <input type="checkbox"/> |
| Angabe verweigert [-97] | <input type="checkbox"/> |
| weiß nicht [-98] | <input type="checkbox"/> |
| if (20426 = 1) goto 20430 if (20426 = 2, -97, -98) goto 20435Z | |

| Variablen | | |
|-----------|-------------------------|---------|
| t751010 | Zweitwohnsitz vorhanden | pTarget |

| | |
|---|--------------------------|
| 20430 Und liegt dieser Ort in Deutschland? | |
| ja [1] | <input type="checkbox"/> |
| nein [2] | <input type="checkbox"/> |
| Angabe verweigert [-97] | <input type="checkbox"/> |
| weiß nicht [-98] | <input type="checkbox"/> |
| if (20430 = 1) goto 20431 if (20430 = 2) goto 20434 if (20430 = -97, -98) goto 20435Z | |

| Variablen | | |
|------------|---|---------|
| t751014 | Zweitwohnsitz in Deutschland oder im Ausland | pTarget |
| t751014_g1 | Zweitwohnsitz in Deutschland oder im Ausland (bereingt) | pTarget |

| | |
|---|--------------------------|
| 20431 Nennen Sie mir bitte den genauen Namen dieses Ortes bzw. der Gemeinde! | |
| <i>Bitte Ortsname aus Liste auswählen!</i> | |
| Gemeindeliste [999997] | <input type="checkbox"/> |
| nicht in Liste [-96] | <input type="checkbox"/> |
| Angabe verweigert [-97] | <input type="checkbox"/> |
| weiß nicht [-98] | <input type="checkbox"/> |
| if (20431 <> -96, 1011) goto 20435Z if (20431 = -96) goto 20432 if (20431 = 1011) goto 20432b | |

| Variablen | | |
|-------------|--|---------|
| t751011_g1 | Gemeinde Zweitwohnsitz (West/Ost) | pTarget |
| t751011_g2 | Gemeinde Zweitwohnsitz (RS Bundesland) | pTarget |
| t751011_g3R | Gemeinde Zweitwohnsitz (RS Regierungsbezirk) | pTarget |
| t751011_g4R | Gemeinde Zweitwohnsitz (RS Kreis) | pTarget |

2 Welle 12: Erwachsene CATI/CAPI (ID 715)

| | | |
|--|---|---------|
| 20434 Und in welchem Land liegt dieser Ort? | | |
| <i>Bitte Ländernamen aus Liste wählen!</i> | | |
| [Länderliste] [-999] | <input type="checkbox"/> | |
| nicht in Liste [-96] | <input type="checkbox"/> | |
| Angabe verweigert [-97] | <input type="checkbox"/> | |
| weiß nicht [-98] | <input type="checkbox"/> | |
| if (20434 = -96) goto 20435 if (20434 <> -96) goto 20435Z | | |
| Variablen | | |
| t751014 | Zweitwohnsitz in Deutschland oder im Ausland | pTarget |
| t751014_g1 | Zweitwohnsitz in Deutschland oder im Ausland (bereingt) | pTarget |

Update Staatsangehörigkeit

| | | |
|---|-------------------------------|---------|
| Bedingung: if (20101P5 = ., -98) | | |
| 20201 Haben Sie die deutsche Staatsangehörigkeit? | | |
| Bedingung: if (20101P5 = 2, -20) | | |
| 20201 Hat sich hieran etwas geändert? | | |
| ja/ ja, habe inzwischen die deutsche Staatsangehörigkeit angenommen [1] | <input type="checkbox"/> | |
| nein [2] | <input type="checkbox"/> | |
| staatenlos [-20] | <input type="checkbox"/> | |
| Angabe verweigert [-97] | <input type="checkbox"/> | |
| weiß nicht [-98] | <input type="checkbox"/> | |
| if (20201 = 1 & 20101P5 = ., -98) goto 20205 if (20201 = 1 & (20101P5 = 2, -20)) goto 20206 if (20201 = 2 & (20101P5 = ., -98)) goto 20207 if (20201 = -20 & 20101P5 = .) goto 20209 if ((20201 = 2, -20) & (20101P5 = 2, -20)) goto 20209 if (20201 = -97, -98) goto 20340aZ autoif (20201 = 2 & 20101P5 = -20) 20201 = 20101P5 if (20101P5 = ., -98) 1: ja 2: nein BUTTONS: verweigert (-97), weiß nicht (-98), staatenlos (-20) if (20101P5 = 2, -20) 1: ja, habe inzwischen die deutsche Staatsangehörigkeit angenommen 2: nein BUTTONS: verweigert (-97), weiß nicht (-98), staatenlos (-20) | | |
| Variablen | | |
| t406050 | Staatsangehörigkeit Befragter | pTarget |

| | |
|--|--------------------------|
| 20205 Haben Sie die deutsche Staatsangehörigkeit seit Geburt? | |
| ja [1] | <input type="checkbox"/> |
| nein [2] | <input type="checkbox"/> |
| Angabe verweigert [-97] | <input type="checkbox"/> |
| weiß nicht [-98] | <input type="checkbox"/> |
| if (20205 = 1, -97, -98) goto 20340aZ if (20205 = 2) goto 20206 | |

| Variablen | | |
|-----------|---|---------|
| t406060 | deutsche Staatsbürgerschaft seit Geburt | pTarget |

| | |
|---|--------------------------|
| 20206 Wann haben Sie die deutsche Staatsangehörigkeit erworben? | |
| <i>Falls die Zielperson sich nur an Jahreszeiten erinnert, bitte folgende Nummern eingeben:</i> | |
| 21: Jahresanfang/Winter 24: Frühjahr/Ostern 27: Jahresmitte/Sommer 30: Herbst 32: Jahresende | |
| _ _ Monat | |
| Angabe verweigert [-97] | <input type="checkbox"/> |
| weiß nicht [-98] | <input type="checkbox"/> |
| Range: 1 - 12 | |
| _ _ _ _ Jahr | |
| Angabe verweigert [-97] | <input type="checkbox"/> |
| weiß nicht [-98] | <input type="checkbox"/> |
| Range: 1,900 - 9,999 | |
| goto 20340aZ 20206(einbum) = -97, -98, 1 to 12, 21, 24, 27, 30, 32 20206(einbuj) = -97, -98, 20106(gebj) to 20102(intj) | |

| Variablen | | |
|-----------|---|---------|
| t40607m | Datum Erwerb der deutschen Staatsangehörigkeit Befragter: Monat | pTarget |
| t40607y | Datum Erwerb der deutschen Staatsangehörigkeit Befragter: Jahr | pTarget |

2 Welle 12: Erwachsene CATI/CAPI (ID 715)

| | | |
|---|-------------------------------------|---------|
| 20207 Welche Staatsangehörigkeit haben Sie? | | |
| <i>Bitte Ländernamen aus Liste auswählen! Bei mehreren weiteren Staatsangehörigkeiten die wichtigste nennen lassen.</i> | | |
| Länderliste [999997] | <input type="checkbox"/> | |
| staatenlos [-20] | <input type="checkbox"/> | |
| nicht in Liste [-96] | <input type="checkbox"/> | |
| Angabe verweigert [-97] | <input type="checkbox"/> | |
| weiß nicht [-98] | <input type="checkbox"/> | |
| if (20207 = -96) goto 20208 if (20207 <> -96) goto 20209 | | |
| Variablen | | |
| t406100_g1R | andere Nationalität | pTarget |
| t406100_g2 | andere Nationalität (kategorisiert) | pTarget |

| | | |
|---|--------------------------|---------|
| 20209 Planen Sie, die deutsche Staatsbürgerschaft zu beantragen, oder haben Sie diese bereits beantragt? | | |
| ja, ich plane sie zu beantragen [1] | <input type="checkbox"/> | |
| ja, ich habe sie bereits beantragt [2] | <input type="checkbox"/> | |
| nein, weder noch [3] | <input type="checkbox"/> | |
| Angabe verweigert [-97] | <input type="checkbox"/> | |
| weiß nicht [-98] | <input type="checkbox"/> | |
| goto 20212 | | |
| Variablen | | |
| t406120 | Einbürgerungsabsicht | pTarget |

| | | |
|--|--------------------------|---------|
| 20212 Ist Ihr Aufenthalt in Deutschland rechtlich befristet oder rechtlich unbefristet? | | |
| <i>Befristeter Aufenthalt ist z.B. Aufenthaltserlaubnis, Sichtvermerk (Visum), Blaue Karte EU, Duldung. Unbefristeter Aufenthalt ist z.B. Niederlassungserlaubnis, Erlaubnis zum Daueraufenthalt-EU.</i> | | |
| rechtlich befristet [1] | <input type="checkbox"/> | |
| rechtlich unbefristet [2] | <input type="checkbox"/> | |
| Angabe verweigert [-97] | <input type="checkbox"/> | |
| weiß nicht [-98] | <input type="checkbox"/> | |
| if (20212 = 1, -97, -98) goto 20213 if (20212 = 2) goto 20340aZ | | |
| Variablen | | |
| t406130 | Aufenthaltserlaubnis | pTarget |

| | |
|---|--------------------------|
| 20213 Haben Sie zur Zeit das Recht zur Ausübung einer Erwerbstätigkeit in Deutschland? | |
| ja [1] | <input type="checkbox"/> |
| nein [2] | <input type="checkbox"/> |
| Angabe verweigert [-97] | <input type="checkbox"/> |
| weiß nicht [-98] | <input type="checkbox"/> |
| goto 20340aZ | |

| Variablen | | |
|-----------|-----------------|---------|
| t406140 | Arbeiterlaubnis | pTarget |

Besuche im Herkunftsland, Rückkehrabsichten, Segregation

| | |
|---|--------------------------|
| 20230b In einem früheren Interview haben Sie uns gesagt, dass Ihre Mutter und Ihr Vater in unterschiedlichen Ländern geboren wurden. Welchem Land fühlen Sie sich stärker verbunden, dem Geburtsland Ihrer Mutter, <20220P4>, oder dem Geburtsland Ihres Vaters, <20220P5>? | |
| <i>Falls kein Unterschied in der Verbundenheit zu beiden Ländern, bitte das Land aufnehmen, das die/der Befragte besser kennt. Falls „weiß nicht“, bitte Geburtsland der Mutter auswählen.</i> | |
| Geburtsland der Mutter: <20220P4(LABEL)> [1] | <input type="checkbox"/> |
| Geburtsland des Vaters: <20220P5(LABEL)> [2] | <input type="checkbox"/> |
| Angabe verweigert [-97] | <input type="checkbox"/> |
| weiß nicht [-98] | <input type="checkbox"/> |
| if (20230b = 1, 2) goto 20230 if (20230b = -97, -98) goto 20307Z autoif (20230b = 1) 32301P2 = 20220P4 autoif (20230b = 1) 20220P2 = 20220P4 autoif (20230b = 1) 20220P3 = 20220P4 autoif (20230b = 1) 32301P4 = 20220P4 autoif (20230b = 1) 32301P5 = 20220P4 autoif (20230b = 1) 32301P6 = 20220P4 autoif (20230b = 2) 32301P2 = 20220P5 autoif (20230b = 2) 20220P2 = 20220P5 autoif (20230b = 2) 20220P3 = 20220P5 autoif (20230b = 2) 32301P4 = 20220P5 autoif (20230b = 2) 32301P5 = 20220P5 autoif (20230b = 2) 32301P6 = 20220P5 | |

| Variablen | | |
|-----------|---|---------|
| t42805x | Auswahl Geburtsland Mutter oder Geburtsland Vater | pTarget |

2 Welle 12: Erwachsene CATI/CAPI (ID 715)

Bedingung: if (20220P1 <> 5)

20230 In einem früheren Interview haben Sie uns gesagt, dass Sie <20220P2(LABEL)> stammen, das heißt dass Sie selbst oder Ihre Eltern dort geboren wurden. Was würden Sie schätzen, wie viele Menschen wohnen hier in Ihrer Wohnumgebung, die ebenfalls <20220P2(LABEL)> stammen?

20230 Was würden Sie schätzen, wie viele Menschen wohnen hier in Ihrer Wohnumgebung, die ebenfalls <20220P2(LABEL)> stammen?

Bei Rückfragen bitte vorlesen: „Mit Wohnumgebung meinen wir das gesamte Gebiet um Ihre Wohnung herum, das man zu Fuß bei normaler Geschwindigkeit innerhalb von fünf Minuten erreichen kann.“

Die meisten Menschen in meiner Wohnumgebung stammen <20220P2(LABEL)> [1] ☐

Nicht die meisten, aber viele Menschen in meiner Wohnumgebung stammen <20220P2(LABEL)> [2] ☐

Einige der Menschen in meiner Wohnumgebung stammen <20220P2(LABEL)> [3] ☐

Keine bzw. so gut wie keine Menschen in meiner Wohnumgebung stammen <20220P2(LABEL)> [4] ☐

Befragter widerspricht Herkunftsland [-20] ☐

Angabe verweigert [-97] ☐

weiß nicht [-98] ☐

if (20230 = -20) goto 20307Z
if (20230 <> -20) goto 20231

| Variablen | | |
|-----------|---|---------|
| t421020 | Anteil Personen aus demselben Herkunftsland in Wohnumgebung | pTarget |

Bedingung: if (20220P1 = 1)

20231 Und wie oft haben Sie <20220P3(LABEL)> schon besucht seit Sie nach Deutschland gezogen sind?

Bedingung: if (20220P1 = 2, 3, 4, 5)

20231 Und wie oft haben Sie <20220P3(LABEL)> schon besucht?

Antwortvorgaben bitte nicht vorlesen, sondern Antwort zuordnen. Bei Unklarheiten bitte nachfragen.

noch nie [1] ☐

ein bis fünf Mal [2] ☐

sechs bis zehn Mal [3] ☐

elf bis 15 Mal [4] ☐

mehr als 15 Mal [5] ☐

Angabe verweigert [-97] ☐

weiß nicht [-98] ☐

goto 20232

| Variablen | | |
|-----------|---------------------------------|---------|
| t421000 | Anzahl Besuche im Herkunftsland | pTarget |

| | | |
|--|---|---------|
| 20232 Wie ist das bei Ihnen derzeit: Wie lange werden Sie voraussichtlich in Deutschland leben? | | |
| <i>Antwortvorgaben bitte vorlesen.</i> | | |
| Ich werde für immer hier bleiben. [1] | <input type="checkbox"/> | |
| Ich werde Deutschland in den nächsten drei Jahren wieder verlassen. [2] | <input type="checkbox"/> | |
| Ich werde Deutschland irgendwann auf jeden Fall wieder verlassen, aber noch nicht in den nächsten drei Jahren. [3] | <input type="checkbox"/> | |
| Angabe verweigert [-97] | <input type="checkbox"/> | |
| weiß nicht [-98] | <input type="checkbox"/> | |
| goto 20307Z | | |
| Variablen | | |
| t421010 | Wie lange werden Sie noch in Deutschland leben? | pTarget |

Beginn der Schulepisodenschleife

| | | |
|--|--------------------------|----------|
| 22103 [AUTO] Episodenmodus | | |
| neu aufgenommene Episode im Panel [2] | <input type="checkbox"/> | |
| aufgesetzte Episode im Panel [3] | <input type="checkbox"/> | |
| im X-Modul ergänzt [4] | <input type="checkbox"/> | |
| [0] | <input type="checkbox"/> | |
| if (22103 = 2, 4) goto 22108 if (22103 = 3) goto 22103P1 autoif (30300 <> 2 & 22101a < 22107) 22103 = 2 autoif (30300 <> 2 & 22101a >= 22107) 22103 = 3 autoif (30300 = 2) 22103 = 4 | | |
| Variablen | | |
| ts11400 | Episodenmodus | spSchool |

2 Welle 12: Erwachsene CATI/CAPI (ID 715)

| | | |
|---|---|----------|
| 22108 War das eine Schule in Deutschland? | | |
| <i>Hier sollen nur Schulen aufgenommen werden, die (auch) zu einem allgemeinbildenden Schulabschluss (d.h. Hauptschulabschluss, Mittlere Reife, Fachhochschulreife, Abitur) führen.</i> | | |
| ja [1] | <input type="checkbox"/> | |
| nein [2] | <input type="checkbox"/> | |
| Angabe verweigert [-97] | <input type="checkbox"/> | |
| weiß nicht [-98] | <input type="checkbox"/> | |
| if (22108 = 1) goto 22109 if (22108 = 2) goto 22112 if (22108 = -97, -98) goto 22114 | | |
| Variablen | | |
| ts11103 | Schulbesuch in Deutschland? | spSchool |
| ts11103_g1 | Schulbesuch in Deutschland? (bereinigt) | spSchool |

| | | |
|---|--|----------|
| 22109 Können Sie mir den Ort bzw. die Gemeinde nennen, in dem sich diese Schule befindet/befand? | | |
| Gemeindeliste [999997] | <input type="checkbox"/> | |
| nicht in Liste [-96] | <input type="checkbox"/> | |
| Angabe verweigert [-97] | <input type="checkbox"/> | |
| weiß nicht [-98] | <input type="checkbox"/> | |
| if (22109 <> -96, 1011) goto 22114 if (22109 = 1011) goto 22111b if (22109 = -96) goto 22110 | | |
| Variablen | | |
| ts11202_g1 | Gemeinde der Schule (West/Ost) | spSchool |
| ts11202_g2 | Gemeinde der Schule (RS Bundesland) | spSchool |
| ts11202_g3R | Gemeinde der Schule (Regierungsbezirk) | spSchool |
| ts11202_g4R | Gemeinde der Schule (Kreis) | spSchool |


| | | |
|---|---------------------------------|----------|
| 22112 In welchem Land war die Schule? | | |
| Länderliste [999997] | <input type="checkbox"/> | |
| nicht in Liste [-96] | <input type="checkbox"/> | |
| Angabe verweigert [-97] | <input type="checkbox"/> | |
| weiß nicht [-98] | <input type="checkbox"/> | |
| if (22112 = -96) goto 22113 if (22112 <> -96 & h_etappe = 6) goto 22114 if (22112 <> -96 & h_etappe = 8) goto 22118 | | |
| Variablen | | |
| ts1120s_g1R | Land der Schule | spSchool |
| ts1120s_g2 | Land der Schule (kategorisiert) | spSchool |

2 Welle 12: Erwachsene CATI/CAPI (ID 715)

| | | |
|---|--------------------------|--------------------------|
| Bedingung: if (h_etalpe = 8 OR (h_etalpe = 6 & 22108 <> 2)) | | |
| 22114 Was für eine Schule haben Sie da besucht? (War das z.B. eine Hauptschule, eine Realschule, ein Gymnasium?) | | |
| Bedingung: if (h_etalpe = 6 & 22108 = 2) | | |
| 22114 Welche Schule haben Sie da besucht? Bitte geben Sie den entsprechenden deutschen Schultyp an. | | |
| <i>Vorgaben nicht vorlesen. Hier sollen nur Schulen aufgenommen werden, die (auch) zu einem allgemeinbildenden Schulabschluss führen. Wenn „Sekundarschule“ angegeben wird, bitte nachfragen, ob sich die Schule in Berlin befindet. Wenn ja, dann zu Kategorie 10 zuordnen, wenn nein, zu Kategorie 6 zuordnen</i> | | |
| Orientierungsstufe, auch Erprobungsstufe und Förderstufe z.B. in Meckl.-Vorpommern, Rheinland-Pfalz [2] | | <input type="checkbox"/> |
| Hauptschule [4] | | <input type="checkbox"/> |
| Realschule [5] | | <input type="checkbox"/> |
| verbundene Haupt- und Realschule, auch Sekundar-, Regel-, Mittel-, Ober- und Wirtschaftsschule, Regionale Schule, Regionalschulen, Erweiterte Realschule, Realschule plus, Gemeinschaftsschule, Werkrealschule, Stadtteilschule, Mittelstufenschule, Duale Oberschule [6] | | <input type="checkbox"/> |
| Gymnasium, auch Kolleg [8] | | <input type="checkbox"/> |
| Gesamtschule, auch integrierte Schulen, integrierte Sekundarschule (Berlin) [10] | | <input type="checkbox"/> |
| Waldorfschule [11] | | <input type="checkbox"/> |
| Sonder-/Förderschule, auch Förderzentrum [12] | | <input type="checkbox"/> |
| berufliche Schule zur Erreichung eines allgemeinbildenden Schulabschlusses, z.B. Fachoberschule [13] | | <input type="checkbox"/> |
| andere Schule [14] | | <input type="checkbox"/> |
| Angabe verweigert [-97] | | <input type="checkbox"/> |
| weiß nicht [-98] | | <input type="checkbox"/> |
| if ((22114 = 2 to 5, 11 to 12) OR 22108 = 2) goto 22118 if ((22114 = 6, 10) & 22108 <> 2) goto 22117b if ((22114 = 8, 13, 14) & 22108 <> 2) goto 22115 if ((22114 = -97, -98) & 22108 <> 2) goto 22117 autoif (22114 = 2) 22121 = 1 | | |
| Variablen | | |
| ts11204 | Schulform | spSchool |
| ts11204_ha | Schulform (harmonisiert) | spSchool |

| | |
|---|--------------------------|
| Bedingung: if (22114 = 14) | |
| 22115 Was war das für eine Schule genau? | |
| Bedingung: if (22114 = 13) | |
| 22115 Was war das für eine berufliche Schule? | |
| Bedingung: if (22114 = 8) | |
| 22115 Was war das für ein Gymnasium genau? | |
| if (h_etalpe = 8) Hier sollen nur Schulen aufgenommen werden, die (auch) zu einem allgemeinbildenden Schulabschluss führen. | |
| if (h_etalpe = 6) Hier sollen nur Schulen aufgenommen werden, die (auch) zu einem allgemeinbildenden Schulabschluss führen. Unter „andere berufliche Gymnasien“ zählen alle !!beruflichen!! Gymnasien z.B. mit agrarwissenschaftlicher, biotechnologischer, ernährungswissenschaftlicher oder sozialwissenschaftlicher Ausrichtung, !!aber nicht!! Wirtschaftsgymnasien und Technische Gymnasien. Diese werden extra kodiert. | |
| Schulliste A/ Schulliste B [999997] | <input type="checkbox"/> |
| nicht in Liste [-96] | <input type="checkbox"/> |
| Angabe verweigert [-97] | <input type="checkbox"/> |
| weiß nicht [-98] | <input type="checkbox"/> |
| if ((22115 = 2, 8 to 10, 14 to 17, 19 to 27, 30 to 32) & h_etalpe = 6) goto 22116a if ((22115 = 1, 3 to 6, 11 to 13, 18, 28, 29, -97, -98) & h_etalpe = 6 & h_cohort = 4) goto 22118 if ((22115 = 1, 3 to 6, 11 to 13, 18, 28, 29, -97, -98) & h_etalpe = 6 & h_cohort <> 4) goto 22117 if ((22115 = 10, 19 to 27, 30 to 32) & h_etalpe = 8) goto 22117 if ((22115 = 1 to 9, 11 to 18, 28, 29, -97, -98) & h_etalpe = 8) goto 22118 if (22115 = -96) goto 22116 if (22114 = 13, 14) [Schulliste A] if (22114 = 8) [Schulliste B] | |

| Variablen | | |
|-----------|-----------------------|----------|
| ts11205 | Schulform (Nachfrage) | spSchool |

| | |
|--|--------------------------|
| 22116 Diese Schule kommt nicht in unserer Liste vor. Damit wir die Schule in unsere Liste aufnehmen können, nennen Sie mir bitte noch einmal die genaue Bezeichnung der Schule! | |
|  <hr/> | |
| Angabe verweigert [-97] | <input type="checkbox"/> |
| weiß nicht [-98] | <input type="checkbox"/> |
| if (h_etalpe = 8) goto 22117 if (h_etalpe = 6) goto 22116a | |

| Variablen | | |
|-----------|------------------|----------|
| ts11206_O | andere Schulform | spSchool |

2 Welle 12: Erwachsene CATI/CAPI (ID 715)

| | |
|-------------------------|---|
| 22117 | War das ein Ausbildungsgang, bei dem Sie die Möglichkeit hatten, auch eine Berufsausbildung zu machen? |
| ja [1] | <input type="checkbox"/> |
| nein [2] | <input type="checkbox"/> |
| Angabe verweigert [-97] | <input type="checkbox"/> |
| weiß nicht [-98] | <input type="checkbox"/> |
| goto 22118 | |

| Variablen | | |
|-----------|------------------------------|----------|
| ts11207 | Integrierte Berufsausbildung | spSchool |

| | |
|--|--|
| 22117b | Welchen Zweig besuchten Sie da? |
| <i>Antwortmöglichkeiten bitte vorlesen. Falls der Befragte angibt, dass es (noch) keine Trennung in Schulzweige gibt / gab, bitte BUTTON benutzen!</i> | |
| Hauptschule [1] | <input type="checkbox"/> |
| Realschule [2] | <input type="checkbox"/> |
| Gymnasialer Zweig [3] | <input type="checkbox"/> |
| keine Trennung in Schulzweige [-20] | <input type="checkbox"/> |
| Angabe verweigert [-97] | <input type="checkbox"/> |
| weiß nicht [-98] | <input type="checkbox"/> |
| goto 22118 | |

| Variablen | | |
|-----------|-----------------------------|----------|
| ts11225 | Schulzweig Gesamtschule/SmB | spSchool |

22118 Von wann bis wann haben Sie diese Schule besucht?

Erinnert sich ZP nur an Jahreszeiten, bitte folgende Nummern eingeben:

21 = Jahresanfang/Winter,

24 = Frühjahr/Ostern,

27 = Jahresmitte/Sommer,

30 = Herbst,

32 = Jahresende.

|_|_|_| Monat

Angabe verweigert [-97]

☐

weiß nicht [-98]

☐

Range: 1 - 12

|_|_|_|_| Jahr

Angabe verweigert [-97]

☐

weiß nicht [-98]

☐

Range: 1,900 - 9,999

goto 22119

Variablen

| | | |
|------------|---------------------------------------|----------|
| ts1111m | Startdatum Schulepisode, Monat | spSchool |
| ts1111y | Startdatum Schulepisode, Jahr | spSchool |
| ts1111m_g1 | Prüfmodul: Startdatum (Monat, ediert) | spSchool |
| ts1111y_g1 | Prüfmodul: Startdatum (Jahr, ediert) | spSchool |

2 Welle 12: Erwachsene CATI/CAPI (ID 715)

| | | |
|--|-------------------------------------|----------|
| Bedingung: if (22103 = 2, 4) | | |
| 22119 (Bis wann haben Sie diese Schule besucht?) | | |
| Bedingung: if (22103 = 3) | | |
| 22119 Bis wann haben Sie diese Schule besucht? | | |
| <i>Erinnert sich ZP nur an Jahreszeiten, bitte folgende Nummern eingeben: 21 = Jahresanfang/Winter, 24 = Frühjahr/Ostern, 27 = Jahresmitte/Sommer, 30 = Herbst, 32 = Jahresende</i> | | |
| _ _ _ Monat | | |
| besucht noch diese Schule [-5] | <input type="checkbox"/> | |
| Angabe verweigert [-97] | <input type="checkbox"/> | |
| weiß nicht [-98] | <input type="checkbox"/> | |
| Range: 1 - 12 | | |
| _ _ _ _ Jahr | | |
| besucht noch diese Schule [-5] | <input type="checkbox"/> | |
| Angabe verweigert [-97] | <input type="checkbox"/> | |
| weiß nicht [-98] | <input type="checkbox"/> | |
| Range: 1,900 - 9,999 | | |
| if ((h_dauertan = 1, 3, 4) & 22114 <> 2) goto 22121 if ((h_dauertan = 1, 3, 4) & 22114 = 2) goto 22133aZ if (h_dauertan = 2) goto 22120 autoif (22119 = -5) h_dauertan = 1 autoif (22119 = 20102(intm/intj)) h_dauertan = 2 autoif (22119 > 0 & 22119 < 20102(intm/intj)) h_dauertan = 3 autoif (22119 = -97, -98) h_dauertan = 4 autoif (22119 = -5) 22120 = 1 autoif (22119 = -5) 22119 = 20102(intm/intj) | | |
| Variablen | | |
| ts1112m | Endmonat Schulepisode | spSchool |
| ts1112y | Endjahr Schulepisode | spSchool |
| ts1112m_g1 | Prüfmodul: Enddatum (Monat, ediert) | spSchool |
| ts1112y_g1 | Prüfmodul: Enddatum (Jahr, ediert) | spSchool |

| | |
|--|--------------------------|
| 22120 Besuchen Sie heute noch diese Schule? | |
| ja, besuche diese Schule noch [1] | <input type="checkbox"/> |
| nein [2] | <input type="checkbox"/> |
| Angabe verweigert [-97] | <input type="checkbox"/> |
| weiß nicht [-98] | <input type="checkbox"/> |
| if (22114 <> 2) goto 22121 if (22114 = 2) goto 22133aZ autoif (22120 = 1) h_dauertan = 1 | |

| Variablen | | |
|------------|---------------------------------------|----------|
| ts1112c | Andauern der Schulepisode | spSchool |
| ts1112c_g1 | Prüfmodul: Episode dauert an (ediert) | spSchool |

| | |
|--|--------------------------|
| Bedingung: if (h_dauertan = 1) | |
| 22121 Besuchen Sie diese Schule hauptsächlich oder nebenher, d.h. neben einer Erwerbstätigkeit oder Ausbildung? | |
| Bedingung: if (h_dauertan = 2, 3, 4) | |
| 22121 Haben Sie diese Schule hauptsächlich oder nebenher, d.h. neben einer Erwerbstätigkeit oder Ausbildung, besucht? | |
| if (h_etappe = 6) << Mit hauptsächlich ist gemeint, dass die Schule in Vollzeit besucht wird, mit nebenher ist gemeint, dass die Schule in Teilzeit besucht wird.>> | |
| hauptsächlich [1] | <input type="checkbox"/> |
| nebenher [2] | <input type="checkbox"/> |
| Angabe verweigert [-97] | <input type="checkbox"/> |
| weiß nicht [-98] | <input type="checkbox"/> |
| if (h_dauertan = 2, 3, 4) goto 22122 if (h_dauertan = 1) goto 22129 | |

| Variablen | | |
|-----------|-----------------------|----------|
| ts11208 | Haupt-/Nebentätigkeit | spSchool |


| | | |
|--|--------------------------|----------|
| Bedingung: if (h_etappe = 8 & (22108 = 1, -97, -98)) | | |
| 22122 Und welchen Schulabschluss haben Sie gemacht? | | |
| Bedingung: if (h_etappe = 6 & (22108 = 1, -97, -98)) | | |
| 22122 Und welchen Schulabschluss haben Sie dort gemacht? | | |
| Bedingung: if (h_etappe = 8 & 22108 = 2) | | |
| 22122 Und welchen Schulabschluss haben Sie gemacht? Bitte nennen Sie mir den entsprechenden deutschen Schulabschluss. | | |
| Bedingung: if (h_etappe = 6 & 22108 = 2) | | |
| 22122 Und welchen Schulabschluss haben Sie dort gemacht? Bitte nennen Sie mir den entsprechenden deutschen Schulabschluss. | | |
| <i>Vorgaben nicht vorlesen. Wenn Fachabitur angegeben wird, bitte nachfragen, ob damit die Zugangsberechtigung für ein Studium an einer Fachhochschule oder an einer Universität erworben wurde. Wenn Fachhochschule, dann zu Kategorie 4 zuordnen, wenn Universität, zu Kategorie 5 zuordnen.</i> | | |
| einfacher Hauptschulabschluss auch: Berufsbildungsreife, Berufsreife, Erster allgemeinbildender Schulabschluss, Mittelschulabschluss (in Bayern) [1] | <input type="checkbox"/> | |
| qualifizierender oder qualifizierter Hauptschulabschluss auch: Erweiterte Berufsbildungsreife, Berufsreife mit Leistungsfeststellung, Sekundarabschluss I – Hauptschulabschluss, Hauptschulabschluss nach Klasse 10, qualifizierender Mittelschulabschluss (in Bayern) [2] | <input type="checkbox"/> | |
| Realschulabschluss auch: Mittlere Reife, Mittlerer Schulabschluss, Wirtschaftsschulabschluss, Fachschulabschluss, Fachoberschulreife, Mittlerer Abschluss, Mittlerer Bildungsabschluss, Erweiterter/Qualifizierter Sekundarabschluss, Erweiterter/Qualifizierter Realschulabschluss [3] | <input type="checkbox"/> | |
| Fachhochschulreife [4] | <input type="checkbox"/> | |
| andere Hochschulreife (Abitur) [5] | <input type="checkbox"/> | |
| Sonder-/Förderschulabschluss [6] | <input type="checkbox"/> | |
| anderer Abschluss [7] | <input type="checkbox"/> | |
| es war kein Abschluss vorgesehen [-6] | <input type="checkbox"/> | |
| ohne Abschluss [-5] | <input type="checkbox"/> | |
| Angabe verweigert [-97] | <input type="checkbox"/> | |
| weiß nicht [-98] | <input type="checkbox"/> | |
| if ((22122 = 1, 2, 3, 6) & 22108 = 2) goto 22126 if ((22122 = 1, 2, 3, 6) & (22108 = 1, -97, -98)) goto 22133 if (22122 = 4) goto 22123 if (22122 = 5) goto 22124 if (22122 = 7) goto 22125 if (22122 = -5) goto 22129 if (22122 = -6, -97, -98) goto 22133aZ | | |
| Variablen | | |
| ts11209 | Schulabschluss | spSchool |

| | |
|---|--------------------------|
| 22123 Handelt es sich dabei um eine fachgebundene Fachhochschulreife, den schulischen Teil der Fachhochschulreife (z.B. nach Verlassen des Gymnasiums 12. Klasse) oder um eine volle Fachhochschulreife? | |
| eine fachgebundene Fachhochschulreife [1] | <input type="checkbox"/> |
| den schulischen Teil der Fachhochschulreife [2] | <input type="checkbox"/> |
| eine volle Fachhochschulreife [3] | <input type="checkbox"/> |
| Angabe verweigert [-97] | <input type="checkbox"/> |
| weiß nicht [-98] | <input type="checkbox"/> |
| if (22108 = 2) goto 22126 if (22108 = 1, -97, -98) goto 22133 | |

| Variablen | | |
|-----------|------------------------|----------|
| ts11210 | Typ Fachhochschulreife | spSchool |

| | |
|--|--------------------------|
| 22124 Handelt es sich dabei um eine fachgebundene Hochschulreife oder um eine allgemeine Hochschulreife? | |
| <i>Eine allgemeine Hochschulreife berechtigt zum Studium aller Fächer an allen Hochschularten, bei einer fachgebundenen Hochschulreife ist die Berechtigung auf bestimmte Fachrichtungen beschränkt.</i> | |
| eine fachgebundene Hochschulreife [1] | <input type="checkbox"/> |
| eine allgemeine Hochschulreife [2] | <input type="checkbox"/> |
| Angabe verweigert [-97] | <input type="checkbox"/> |
| weiß nicht [-98] | <input type="checkbox"/> |
| if (22108 = 2) goto 22126 if (22108 = 1, -97, -98) goto 22133 | |

| Variablen | | |
|-----------|------------|----------|
| ts11211 | Typ Abitur | spSchool |

| | |
|---|--------------------------|
| 22125 Wie heißt dieser andere Schulabschluss? | |
|  | |
| <hr/> | |
| Angabe verweigert [-97] | <input type="checkbox"/> |
| weiß nicht [-98] | <input type="checkbox"/> |
| if (22108 = 2) goto 22126 if (22108 = 1, -97, -98) goto 22133 | |

| Variablen | | |
|-----------|------------------------|----------|
| ts11212_O | anderer Schulabschluss | spSchool |

2 Welle 12: Erwachsene CATI/CAPI (ID 715)


| | | |
|--|---|----------|
| 22126 Wurde dieser Abschluss in Deutschland als gleichwertig anerkannt? | | |
| <i>Wenn Antrag nicht erforderlich, bitte 1=ja angeben! Wenn Anerkennungsverfahren nicht existent oder Anerkennung nicht beantragt, bitte 2=nein eintragen.</i> | | |
| ja [1] | <input type="checkbox"/> | |
| nein [2] | <input type="checkbox"/> | |
| Angabe verweigert [-97] | <input type="checkbox"/> | |
| weiß nicht [-98] | <input type="checkbox"/> | |
| goto 22133aZ | | |
| Variablen | | |
| ts11213 | Anerkennung des Schulabschlusses in Deutschland | spSchool |

| | | |
|---|--------------------------|--|
| Bedingung: if (h_dauertan = 1) | | |
| 22129 Welchen Schulabschluss wollen Sie machen? | | |
| Bedingung: if ((h_dauertan = 2, 3, 4) & (22108 = 1, -97, -98)) | | |
| 22129 Welchen Schulabschluss wollten Sie machen? | | |
| Bedingung: if ((h_dauertan = 2, 3, 4) & 22108 = 2) | | |
| 22129 Welchen Schulabschluss wollten Sie machen? Bitte nennen Sie mir den entsprechenden deutschen Schulabschluss. | | |
| einfacher Hauptschulabschluss auch: Berufsbildungsreife, Berufsreife, Erster allgemeinbildender Schulabschluss, Mittelschulabschluss (in Bayern) [1] | <input type="checkbox"/> | |
| qualifizierender oder qualifizierter Hauptschulabschluss auch: Erweiterte Berufsbildungsreife, Berufsreife mit Leistungsfeststellung, Sekundarabschluss I – Hauptschulabschluss, Hauptschulabschluss nach Klasse 10, qualifizierender Mittelschulabschluss (in Bayern) [2] | <input type="checkbox"/> | |
| Realschulabschluss auch: Mittlere Reife, Mittlerer Schulabschluss, Wirtschaftsschulabschluss, Fachschulabschluss, Fachoberschulreife, Mittlerer Abschluss, Mittlerer Bildungsabschluss, Erweiterter/Qualifizierter Sekundarabschluss, Erweiterter/Qualifizierter Realschulabschluss [3] | <input type="checkbox"/> | |
| Fachhochschulreife [4] | <input type="checkbox"/> | |
| andere Hochschulreife (Abitur) [5] | <input type="checkbox"/> | |
| Sonder-/Förderschulabschluss [6] | <input type="checkbox"/> | |
| anderer Abschluss [7] | <input type="checkbox"/> | |
| Angabe verweigert [-97] | <input type="checkbox"/> | |
| weiß nicht [-98] | <input type="checkbox"/> | |
| if (22129 = 4) goto 22130 if (22129 = 5) goto 22131 if (22129 = 7) goto 22132 if (22129 = 1 to 3, 6, -97, -98) goto 22133aZ | | |

| Variablen | | |
|------------|-----------------------------|----------|
| ts11214 | angestrebter Schulabschluss | spSchool |
| ts11214_ha | angestrebter Schulabschluss | spSchool |

| | | |
|---|-------------------------------------|----------|
| 22130 Wäre das eine fachgebundene Fachhochschulreife, der schulische Teil der Fachhochschulreife (z.B. nach Verlassen des Gymnasiums 12. Klasse) oder die volle Fachhochschulreife (gewesen)? | | |
| <i>Fachhochschulreife (FHR): berechtigt zum Studium an einer Fachhochschule (FH); fachgebundene FHR: Studienberechtigung auf bestimmte Fachrichtungen an einer FH beschränkt; schulischer Teil der FHR – volle FHR: Die "volle" FHR besteht aus einem schulischen Teil und einer fachpraktischen Vorbildung. Der schulische Teil kann in der Regel nach Abschluss der 12. Klasse einer höheren Schule erworben werden. Erst zusammen mit dem berufsbezogenen Teil ist die Aufnahme eines FH-Studiums möglich.</i> | | |
| eine fachgebundene Fachhochschulreife [1] | <input type="checkbox"/> | |
| den schulischen Teil der Fachhochschulreife [2] | <input type="checkbox"/> | |
| eine volle Fachhochschulreife [3] | <input type="checkbox"/> | |
| Angabe verweigert [-97] | <input type="checkbox"/> | |
| weiß nicht [-98] | <input type="checkbox"/> | |
| goto 22133aZ | | |
| Variablen | | |
| ts11215 | Typ angestrebter Fachhochschulreife | spSchool |

| | | |
|--|--------------------------|----------|
| 22131 Wäre das eine fachgebundene Hochschulreife oder eine allgemeine Hochschulreife (gewesen)? | | |
| <i>Eine allgemeine Hochschulreife berechtigt zum Studium aller Fächer an allen Hochschularten, bei einer fachgebundenen Hochschulreife ist die Berechtigung auf bestimmte Fachrichtungen beschränkt.</i> | | |
| eine fachgebundene Hochschulreife [1] | <input type="checkbox"/> | |
| eine allgemeine Hochschulreife [2] | <input type="checkbox"/> | |
| Angabe verweigert [-97] | <input type="checkbox"/> | |
| weiß nicht [-98] | <input type="checkbox"/> | |
| goto 22133aZ | | |
| Variablen | | |
| ts11216 | Typ angestrebtes Abitur | spSchool |

| | | |
|---|-------------------------------------|----------|
| 22132 Wie heißt dieser andere Schulabschluss? | | |
|  | | |
| <hr/> | | |
| Angabe verweigert [-97] | <input type="checkbox"/> | |
| weiß nicht [-98] | <input type="checkbox"/> | |
| goto 22133aZ | | |
| Variablen | | |
| ts11217_O | anderer angestrebter Schulabschluss | spSchool |

Bedingung: if (h_etalpe = 8)

22133 Welche ungefähre Gesamtnote hatten Sie bei diesem Schulabschluss auf dem Abschlusszeugnis?

Bedingung: if (h_etalpe = 6)

22133 Welche Gesamtnote hatten Sie bei diesem Schulabschluss auf dem Abschlusszeugnis?

*if (h_etalpe = 6)
Es ist eine Dezimalstelle zugelassen. Wenn nur die Punktzahl bekannt ist, Button "nur Punktzahl bekannt" drücken.
Wenn keine Gesamtnote vorhanden, dann bitte den Notendurchschnitt angeben.*

|__| , |__| Note

nur Punktezahl bekannt [-93] ☐

es gab keine Note [-6] ☐

Angabe verweigert [-97] ☐

weiß nicht [-98] ☐

Range: 0.5 - 6.0

*if (22133 = -93) goto 22133a
if (22133 = -98 & h_etalpe = 6 & h_cohort <> 4) goto 22133a2
if (h_etalpe = 6 & ((22133 <> -93 & h_cohort = 4) OR ((22133 <> -93, -98) & h_cohort <> 4))) goto 22133b
if (22133 <> -93 & h_etalpe = 8 & (22122 = 4, 5)) goto 22133f
if (22133 <> -93 & h_etalpe = 8 & (22122 <> 4, 5)) goto 22133aZ*

| Variablen | | |
|-----------|-----------------------------|----------|
| ts11218 | Gesamtnote Abschlusszeugnis | spSchool |

22133a Und wie viele Punkte hatten Sie auf Ihrem Abschlusszeugnis?

|__|

Angabe verweigert [-97] ☐

weiß nicht [-98] ☐


Range: 0 - 15

*if (h_etalpe = 6) goto 22133b
if ((22122 = 4, 5) & h_etalpe = 8) goto 22133f
if ((22122 <> 4, 5) & h_etalpe = 8) goto 22133aZ*

| Variablen | | |
|-----------|----------------------------|----------|
| t724702 | Punktzahl Abschlusszeugnis | spSchool |

2 Welle 12: Erwachsene CATI/CAPI (ID 715)

| | | |
|---|--------------------------|----------|
| 22133f Welches waren Ihre Prüfungsfächer im Abitur bzw. in Ihrer Schulabschlussprüfung? | | |
| <i>Bitte 1. Fach aus Liste auswählen. Es können maximal fünf Fächer angegeben werden. Bitte auch mündliche Abiturfächer erfassen.</i> | | |
| [Liste Schulfächer] [9990] | <input type="checkbox"/> | |
| nicht in Liste [-96] | <input type="checkbox"/> | |
| Angabe verweigert [-97] | <input type="checkbox"/> | |
| weiß nicht [-98] | <input type="checkbox"/> | |
| if (22133f > 0) goto 22133h if (22133f = -96) goto 22133g if (22133f = -97, -98) goto 22133aZ | | |
| Variablen | | |
| t724801 | 1. Abiturfach | spSchool |

| | | |
|---|--------------------------|----------|
| 22133g Dieses Fach kommt nicht in unserer Liste vor. Damit wir es in unsere Liste aufnehmen können, nennen Sie mir bitte noch einmal das Fach genau. | | |
|  | | |
| <input type="text"/> | | |
| Angabe verweigert [-97] | <input type="checkbox"/> | |
| weiß nicht [-98] | <input type="checkbox"/> | |
| goto 22133h | | |
| Variablen | | |
| t724806_O | 1. Abiturfach, offen | spSchool |

| | | |
|--|--------------------------|----------|
| 22133h (Und welches war Ihr zweites Abiturfach bzw. Ihr zweites Fach in Ihrer Schulabschlussprüfung?) | | |
| <i>Bitte 2. Fach aus Liste auswählen. Bitte auch mündliche Abiturfächer erfassen.</i> | | |
| [Liste Schulfächer] [9990] | <input type="checkbox"/> | |
| nicht in Liste [-96] | <input type="checkbox"/> | |
| Angabe verweigert [-97] | <input type="checkbox"/> | |
| weiß nicht [-98] | <input type="checkbox"/> | |
| if (22133h > 0) goto 22133j if (22133h = -96) goto 22133i if (22133h = -97, -98) goto 22133aZ | | |
| Variablen | | |
| t724802 | 2. Abiturfach | spSchool |

22133i Dieses Fach kommt nicht in unserer Liste vor. Damit wir es in unsere Liste aufnehmen können, nennen Sie mir bitte noch einmal das Fach genau.



Angabe verweigert [-97]

☐

weiß nicht [-98]

☐

goto 22133j

Variablen

t724807_O

2. Abiturfach, offen

spSchool

22133j (Und welches war Ihr drittes Abiturfach bzw. Ihr drittes Fach in Ihrer Schulabschlussprüfung?)

Bitte 3. Fach aus Liste auswählen. Bitte auch mündliche Abiturfächer erfassen.

[Liste Schulfächer] [9990]

☐

nicht in Liste [-96]

☐

Angabe verweigert [-97]

☐

weiß nicht [-98]

☐

if (22133j > 0) goto 22133l

if (22133j = -96) goto 22133k

if (22133j = -97, -98) goto 22133aZ

Variablen

t724803

3. Abiturfach

spSchool

22133k Dieses Fach kommt nicht in unserer Liste vor. Damit wir es in unsere Liste aufnehmen können, nennen Sie mir bitte noch einmal das Fach genau.



Angabe verweigert [-97]

☐

weiß nicht [-98]

☐

goto 22133l


Variablen

t724808_O

3. Abiturfach, offen

spSchool

| | | |
|--|--------------------------|----------|
| 22133l (Und welches war Ihr viertes Abiturfach bzw. Ihr viertes Fach in Ihrer Schulabschlussprüfung?) | | |
| <i>Bitte 4. Fach aus Liste auswählen. Bitte auch mündliche Abiturfächer erfassen.</i> | | |
| [Liste Schulfächer] [9990] | <input type="checkbox"/> | |
| nicht in Liste [-96] | <input type="checkbox"/> | |
| Angabe verweigert [-97] | <input type="checkbox"/> | |
| weiß nicht [-98] | <input type="checkbox"/> | |
| if (22133l > 0) goto 22133n if (22133l = -96) goto 22133m if (22133l = -97, -98) goto 22133aZ | | |
| Variablen | | |
| t724804 | 4. Abiturfach | spSchool |

| | | |
|---|--------------------------|----------|
| 22133m Dieses Fach kommt nicht in unserer Liste vor. Damit wir es in unsere Liste aufnehmen können, nennen Sie mir bitte noch einmal das Fach genau. | | |
|  | | |
| <hr/> | | |
| Angabe verweigert [-97] | <input type="checkbox"/> | |
| weiß nicht [-98] | <input type="checkbox"/> | |
| goto 22133n | | |
| Variablen | | |
| t724809_O | 4. Abiturfach, offen | spSchool |

| | | |
|--|--------------------------|----------|
| 22133n (Und welches war Ihr fünftes Abiturfach bzw. Ihr fünftes Fach in Ihrer Schulabschlussprüfung?) | | |
| <i>Bitte 5. Fach aus Liste auswählen. Falls kein fünftes Abiturfach bzw. kein fünftes Schulabschlussprüfungsfach vorhanden, Button "kein 5. Fach" drücken. Bitte auch mündliche Abiturfächer erfassen.</i> | | |
| [Liste Schulfächer] [9990] | <input type="checkbox"/> | |
| kein 5. Fach [-93] | <input type="checkbox"/> | |
| nicht in Liste [-96] | <input type="checkbox"/> | |
| Angabe verweigert [-97] | <input type="checkbox"/> | |
| weiß nicht [-98] | <input type="checkbox"/> | |
| if (22133n = -96) goto 22133o if (22133n <> -96) goto 22133aZ | | |
| Variablen | | |
| t724805 | 5. Abiturfach | spSchool |

22133o Dieses Fach kommt nicht in unserer Liste vor. Damit wir es in unsere Liste aufnehmen können, nennen Sie mir bitte noch einmal das Fach genau.



Angabe verweigert [-97]

☐

weiß nicht [-98]

☐

goto 22133aZ

Variablen

t724810_O

5. Abiturfach, offen

spSchool

2 Welle 12: Erwachsene CATI/CAPI (ID 715)

| 22133p Was war Ihre berufliche Fachrichtung? | | |
|---|---------------------------|----------|
| Wirtschaft und Verwaltung [1] | <input type="checkbox"/> | |
| Ernährung und Hauswirtschaft [2] | <input type="checkbox"/> | |
| Technik [3] | <input type="checkbox"/> | |
| Gesundheit und Soziales, Pflege [4] | <input type="checkbox"/> | |
| Gestaltung und Design, Kunst [5] | <input type="checkbox"/> | |
| Landwirtschaft, Agrarwirtschaft [6] | <input type="checkbox"/> | |
| Medien, Mediengestaltung, Kommunikation [7] | <input type="checkbox"/> | |
| Farbtechnik und Raumgestaltung [8] | <input type="checkbox"/> | |
| Biotechnologie [9] | <input type="checkbox"/> | |
| eine andere Fachrichtung [10] | <input type="checkbox"/> | |
| es gab keine Fachrichtung [-93] | <input type="checkbox"/> | |
| Angabe verweigert [-97] | <input type="checkbox"/> | |
| weiß nicht [-98] | <input type="checkbox"/> | |
| <p>if (22133p = 10) goto 22133q if (22133p <> 10 & h_etappe = 8) goto 22133Z if (22133p <> 10 & h_etappe = 6) goto 22133r 1: Wirtschaft und Verwaltung 2: Ernährung und Hauswirtschaft 3: Technik 4: Gesundheit und Soziales, Pflege 5: Gestaltung und Design, Kunst 6: Landwirtschaft, Agrarwirtschaft 7: Medien, Mediengestaltung, Kommunikation 8: Farbtechnik und Raumgestaltung 9: Biotechnologie if (h_etappe = 6 & h_cohort <> 4) 11: Informatik 10: eine andere Fachrichtung</p> | | |
| Variablen | | |
| ts11236 | Fachrichtung Bildungsgang | spSchool |

| | |
|--|--------------------------|
| 22134 Haben Sie in dieser Zeit von <22118> bis <22119> für mindestens einen Monat eine Schule in einem anderen Land als in Deutschland besucht? | |
| <i>Nicht erfasst werden sollen kurze Besuche an Partnerschulen.</i> | |
| ja [1] | <input type="checkbox"/> |
| nein [2] | <input type="checkbox"/> |
| Angabe verweigert [-97] | <input type="checkbox"/> |
| weiß nicht [-98] | <input type="checkbox"/> |
| if (22103 = 2) goto 22105 if (22103 = 3 & 22107 = 22101a & (22101P1 = 0, 2) & (20102(intj) - 20106(gebj) =< 50)) goto 22105 if (22103 = 3 & 22107 = 22101a & (22101P1 = 1 OR (20102(intj) - 20106(gebj) > 50))) goto 22134Z if (22103 = 3 & 22107 < 22101a) goto 22134Z if (22103 = 4) goto 22134Z | |

| Variablen | | |
|-----------|--|----------|
| ts11219 | Schulbesuch für mind. 1 Monat im Ausland | spSchool |

Beginn Schleife zuerkannter Schulabschluss

| | |
|---|--------------------------|
| 22142 Haben Sie diesen Schulabschluss in Deutschland erworben? | |
| ja [1] | <input type="checkbox"/> |
| nein [2] | <input type="checkbox"/> |
| Angabe verweigert [-97] | <input type="checkbox"/> |
| weiß nicht [-98] | <input type="checkbox"/> |
| if (22142 = 1, -97, -98) goto 22144 if (22142 = 2) goto 22143 | |

| Variablen | | |
|------------|---|-----------------|
| ts11300 | zuerkannter Abschluss in Deutschland? | spSchoolExtExam |
| ts11300_g1 | zuerkannter Abschluss in Deutschland? (bereinigt) | spSchoolExtExam |

2 Welle 12: Erwachsene CATI/CAPI (ID 715)

| | |
|--|--------------------------|
| 22143 In welchem Land haben Sie den Schulabschluss gemacht? | |
| Länderliste [999997] | <input type="checkbox"/> |
| nicht in Liste [-96] | <input type="checkbox"/> |
| Angabe verweigert [-97] | <input type="checkbox"/> |
| weiß nicht [-98] | <input type="checkbox"/> |
| if (22143 = -96) goto 22143a if (22143 <> -96) goto 22144 | |

| Variablen | | |
|-------------|---|-----------------|
| ts11301_g1R | Land des zuerkannten Schulabschlusses | spSchoolExtExam |
| ts11301_g2 | Land des zuerkannten Schulabschlusses (kategorisiert) | spSchoolExtExam |

| | |
|---|--------------------------|
| 22144 Wann haben Sie diesen Abschluss erreicht bzw. zuerkannt bekommen? | |
| Erinnert sich ZP nur an Jahreszeiten, bitte folgende Nummern eingeben: 21 = Jahresanfang/Winter, 24 = Frühjahr/Ostern, 27 = Jahresmitte/Sommer, 30 = Herbst, 32 = Jahresende | |
| _ _ Monat | |
| in diesem Monat [-5] | <input type="checkbox"/> |
| Angabe verweigert [-97] | <input type="checkbox"/> |
| weiß nicht [-98] | <input type="checkbox"/> |
| Range: 1 - 12 | |
| _ _ _ _ Jahr | |
| in diesem Monat [-5] | <input type="checkbox"/> |
| Angabe verweigert [-97] | <input type="checkbox"/> |
| weiß nicht [-98] | <input type="checkbox"/> |
| Range: 1,900 - 9,999 | |
| goto 22145 autoif (22144 = -5) 22144 = 20102(intm/intj) | |

| Variablen | | |
|-----------|--|-----------------|
| ts1130m | Datummonat der Zuerkennung des Abschlusses | spSchoolExtExam |
| ts1130y | Datumjahr der Zuerkennung des Abschlusses | spSchoolExtExam |

| | | |
|---|----------------------------|-----------------|
| Bedingung: if (22142 = 1, -97, -98) | | |
| 22145 Und welchen Schulabschluss haben Sie da erreicht bzw. zuerkannt bekommen? | | |
| Bedingung: if (22142 = 2) | | |
| 22145 Und welchen Schulabschluss haben Sie da erreicht bzw. zuerkannt bekommen? Bitte nennen Sie mir den entsprechenden deutschen Schulabschluss. | | |
| <i>Vorgaben nicht vorlesen. Wenn Fachabitur angegeben wird, bitte nachfragen, ob damit die Zugangsberechtigung für ein Studium an einer Fachhochschule oder an einer Universität erworben wurde. Wenn Fachhochschule, dann zu Kategorie 4 zuordnen, wenn Universität, zu Kategorie 5 zuordnen.</i> | | |
| einfacher Hauptschulabschluss auch: Berufsbildungsreife, Berufsreife, Erster allgemeinbildender Schulabschluss, Mittelschulabschluss (in Bayern) [1] | <input type="checkbox"/> | |
| qualifizierender oder qualifizierter Hauptschulabschluss auch: Erweiterte Berufsbildungsreife, Berufsreife mit Leistungsfeststellung, Sekundarabschluss I – Hauptschulabschluss, Hauptschulabschluss nach Klasse 10, qualifizierender Mittelschulabschluss (in Bayern) [2] | <input type="checkbox"/> | |
| Realschulabschluss auch: Mittlere Reife, Mittlerer Schulabschluss, Wirtschaftsschulabschluss, Fachschulabschluss, Fachoberschulreife, Mittlerer Abschluss, Mittlerer Bildungsabschluss, Erweiterter/Qualifizierter Sekundarabschluss, Erweiterter/Qualifizierter Realschulabschluss [3] | <input type="checkbox"/> | |
| Fachhochschulreife [4] | <input type="checkbox"/> | |
| andere Hochschulreife (Abitur) [5] | <input type="checkbox"/> | |
| Sonder-/Förderschulabschluss [6] | <input type="checkbox"/> | |
| anderer Abschluss [7] | <input type="checkbox"/> | |
| Angabe verweigert [-97] | <input type="checkbox"/> | |
| weiß nicht [-98] | <input type="checkbox"/> | |
| if ((22145 = 1, 2, 3, 6) & 22142 = 2) goto 22145d if ((22145 = 1, 2, 3, 6) & (22142 = 1, -97, -98) & h_etappe = 8) goto 22146 if ((22145 = 1, 2, 3, 6) & (22142 = 1, -97, -98) & h_etappe = 6) goto 22147 if (22145 = 4) goto 22145a if (22145 = 5) goto 22145b if (22145 = 7) goto 22145c if ((22145 = -97, -98) & h_etappe = 8) goto 22146 if ((22145 = -97, -98) & h_etappe = 6) goto 22147 | | |
| Variablen | | |
| ts11302 | zuerkannter Schulabschluss | spSchoolExtExam |

| | | |
|---|------------------------------------|-----------------|
| 22145a Handelt es sich dabei um eine fachgebundene Fachhochschulreife, den schulischen Teil der Fachhochschulreife (z.B. nach Verlassen des Gymnasiums 12. Klasse) oder um eine volle Fachhochschulreife? | | |
| <i>Fachhochschulreife (FHR): berechtigt zum Studium an einer Fachhochschule (FH); fachgebundene FHR: Studienberechtigung auf bestimmte Fachrichtungen an einer FH beschränkt; schulischer Teil der FHR – volle FHR: Die "volle" FHR besteht aus einem schulischen Teil und einer fachpraktischen Vorbildung. Der schulische Teil kann in der Regel nach Abschluss der 12. Klasse einer höheren Schule erworben werden. Erst zusammen mit dem berufsbezogenen Teil ist die Aufnahme eines FH-Studiums möglich.</i> | | |
| eine fachgebundene Fachhochschulreife [1] | <input type="checkbox"/> | |
| den schulischen Teil der Fachhochschulreife [2] | <input type="checkbox"/> | |
| eine volle Fachhochschulreife [3] | <input type="checkbox"/> | |
| Angabe verweigert [-97] | <input type="checkbox"/> | |
| weiß nicht [-98] | <input type="checkbox"/> | |
| if (22142 = 2) goto 22145d if ((22142 = 1, -97, -98) & h_etappe = 8) goto 22146 if ((22142 = 1, -97, -98) & h_etappe = 6) goto 22147 | | |
| Variablen | | |
| ts11303 | zuerkannter Typ Fachhochschulreife | spSchoolExtExam |

| | | |
|--|--------------------------|-----------------|
| 22145b Handelt es sich dabei um eine fachgebundene Hochschulreife oder um eine allgemeine Hochschulreife? | | |
| <i>Eine allgemeine Hochschulreife berechtigt zum Studium aller Fächer an allen Hochschularten, bei einer fachgebundenen Hochschulreife ist die Berechtigung auf bestimmte Fachrichtungen beschränkt.</i> | | |
| eine fachgebundene Hochschulreife [1] | <input type="checkbox"/> | |
| eine allgemeine Hochschulreife [2] | <input type="checkbox"/> | |
| Angabe verweigert [-97] | <input type="checkbox"/> | |
| weiß nicht [-98] | <input type="checkbox"/> | |
| if (22142 = 2) goto 22145d if ((22142 = 1, -97, -98) & h_etappe = 8) goto 22146 if ((22142 = 1, -97, -98) & h_etappe = 6) goto 22147 | | |
| Variablen | | |
| ts11304 | zuerkannter Typ Abitur | spSchoolExtExam |

22145c Wie heißt dieser andere Schulabschluss?

Angabe verweigert [-97]

☐

weiß nicht [-98]

☐

if (22142 = 2) goto 22145d
if ((22142 = 1, -97, -98) & h_etappe = 8) goto 22146
if ((22142 = 1, -97, -98) & h_etappe = 6) goto 22147

Variablen

ts11305_O

zuerkannter anderer Schulabschluss

spSchoolExtExam

22145d Wurde dieser Abschluss in Deutschland als gleichwertig anerkannt?

Wenn Antrag nicht erforderlich, bitte 1=ja angeben! Wenn Anerkennungsverfahren nicht existent oder Anerkennung nicht beantragt, bitte 2=nein eintragen.

ja [1]

☐

nein [2]

☐

Angabe verweigert [-97]

☐

weiß nicht [-98]

☐

goto 22146

Variablen

ts11306

Anerkennung des zuerkannten Schulabschlusses in Deutschland

spSchoolExtExam

2 Welle 12: Erwachsene CATI/CAPI (ID 715)

| | | |
|--|---|-----------------|
| 22147 Welche Gesamtnote hatten Sie bei diesem Schulabschluss auf dem Abschlusszeugnis? | | |
| <i>Es ist eine Dezimalstelle zugelassen. Wenn nur die Punktzahl bekannt ist, Button "nur Punktzahl bekannt" drücken. Wenn keine Gesamtnote vorhanden, dann bitte den Notendurchschnitt angeben.</i> | | |
| _ , _ | | |
| nur Punktzahl bekannt [-93] | <input type="checkbox"/> | |
| es gab keine Note [-6] | <input type="checkbox"/> | |
| Angabe verweigert [-97] | <input type="checkbox"/> | |
| weiß nicht [-98] | <input type="checkbox"/> | |
| Range: 0.5 - 6.0 | | |
| if (22147 = -98 & h_cohort <> 4) goto 22147a2 if ((22147 <> -93 & h_cohort = 4) OR ((22147 <> -93, -98) & h_cohort <> 4)) goto 22147b if (22147 = -93) goto 22147a | | |
| Variablen | | |
| ts11308 | Gesamtnote Abschlusszeugnis (zuerkannter Abschluss) | spSchoolExtExam |

| | | |
|---|--|-----------------|
| 22147a Und wie viele Punkte hatten Sie auf Ihrem Abschlusszeugnis? | | |
| _ _ | | |
| Angabe verweigert [-97] | <input type="checkbox"/> | |
| weiß nicht [-98] | <input type="checkbox"/> | |
| Range: 0 - 15 | | |
| goto 22147b | | |
| Variablen | | |
| ts11309 | Punktzahl Abschlusszeugnis (zuerkannter Abschluss) | spSchoolExtExam |

22147a2 Können Sie mir sagen, ob Ihre Gesamtnote im Einser-, Zweier-, Dreier-, Vierer-, Fünfer- oder Sechserbereich lag?

In den Einserbereich fallen Noten von 0,7 bis 1,5, Zweierbereich: 1,6 bis 2,5, Dreierbereich: 2,6 bis 3,5, Viererbereich: 3,6 bis 4,5, Fünferbereich: 4,6 bis 5,5, Sechserbereich: 5,6 bis 6,0

| | |
|-------------------------|--------------------------|
| Einserbereich [1] | <input type="checkbox"/> |
| Zweierbereich [2] | <input type="checkbox"/> |
| Dreierbereich [3] | <input type="checkbox"/> |
| Viererbereich [4] | <input type="checkbox"/> |
| Fünferbereich [5] | <input type="checkbox"/> |
| Sechserbereich [6] | <input type="checkbox"/> |
| Angabe verweigert [-97] | <input type="checkbox"/> |
| weiß nicht [-98] | <input type="checkbox"/> |
| goto 22147b | |

| Variablen | | |
|-----------|---|-----------------|
| ts11319 | Gesamtnote Abschlusszeugnis – geschätzt | spSchoolExtExam |

22147b Welche Note hatten Sie bei diesem Schulabschluss in Mathematik?

Es ist eine Dezimalstelle zugelassen. Notenangaben wie "2 plus" oder "3 minus" als Dezimalzahl erfassen: also als 1,7 bzw. 3,3 usw. (Note "1 plus" als 0,7). Wenn nur die Punktzahl bekannt ist, Button "nur Punktzahl bekannt" drücken.

|__| , |__|

| | |
|---|--------------------------|
| nur Punktzahl bekannt [-93] | <input type="checkbox"/> |
| es gab keine Note [-6] | <input type="checkbox"/> |
| Angabe verweigert [-97] | <input type="checkbox"/> |
| weiß nicht [-98] | <input type="checkbox"/> |
| Range: 0.5 - 6.0 | |
| if (22147b <> -93) goto 22147d if (22147b = -93) goto 22147c | |


| Variablen | | |
|-----------|--|-----------------|
| ts11310 | letzte Halbjahresnote Mathematik (zuerkannter Abschluss) | spSchoolExtExam |

| | | |
|--|---|--------------------------|
| 22147c Und wie viele Punkte hatten Sie bei diesem Schulabschluss in Mathematik? | | |
| _ _ _ _ | | |
| Angabe verweigert [-97] | | <input type="checkbox"/> |
| weiß nicht [-98] | | <input type="checkbox"/> |
| Range: 0 - 15 | | |
| goto 22147d | | |
| Variablen | | |
| ts11311 | letzte Halbjahrespunktzahl Mathematik (zuerkannter Abschluss) | spSchoolExtExam |

| | | |
|--|---|--------------------------|
| 22147d Welche Note hatten Sie bei diesem Schulabschluss in Deutsch? | | |
| Es ist eine Dezimalstelle zugelassen. Notenangaben wie "2 plus" oder "3 minus" als Dezimalzahl erfassen: also als 1,7 bzw. 3,3 usw. (Note "1 plus" als 0,7). Wenn nur die Punktzahl bekannt ist, Button "nur Punktzahl bekannt" drücken. | | |
| _ _ , _ _ | | |
| nur Punktzahl bekannt [-93] | | <input type="checkbox"/> |
| Angabe verweigert [-97] | | <input type="checkbox"/> |
| weiß nicht [-98] | | <input type="checkbox"/> |
| Range: 0.5 - 6.0 | | |
| if (22147d <> -93 & (22145 = 4, 5)) goto 22147f if (22147d <> -93 & (22145 <> 4, 5)) goto 22146 if (22147d = -93) goto 22147e | | |
| Variablen | | |
| ts11312 | letzte Halbjahresnote Deutsch (zuerkannter Abschluss) | spSchoolExtExam |


| | | |
|---|--|--------------------------|
| 22147e Und wie viele Punkte hatten Sie bei diesem Schulabschluss in Deutsch? | | |
| _ _ _ _ | | |
| Angabe verweigert [-97] | | <input type="checkbox"/> |
| weiß nicht [-98] | | <input type="checkbox"/> |
| Range: 0 - 15 | | |
| if (22145 = 4, 5) goto 22147f if (22145 <> 4, 5) goto 22146 | | |
| Variablen | | |
| ts11313 | letzte Halbjahrespunktzahl Deutsch (zuerkannter Abschluss) | spSchoolExtExam |

| | | |
|---|---------------------------------------|-----------------|
| 22147f Welches waren Ihre Prüfungsfächer im Abitur bzw. in Ihrer Schulabschlussprüfung? | | |
| <i>Bitte 1. Fach aus Liste auswählen. Es können maximal fünf Fächer angegeben werden. Bitte auch mündliche Abiturfächer erfassen.</i> | | |
| [Liste Schulfächer] [9990] | <input type="checkbox"/> | |
| nicht in Liste [-96] | <input type="checkbox"/> | |
| Angabe verweigert [-97] | <input type="checkbox"/> | |
| weiß nicht [-98] | <input type="checkbox"/> | |
| if (22147f > 0) goto 22147h if (22147f = -96) goto 22147g if (22147f = -97, -98) goto 22146 | | |
| Variablen | | |
| ts11314 | 1. Abiturfach (zuerkannter Abschluss) | spSchoolExtExam |

| | | |
|---|--|-----------------|
| 22147g Dieses Fach kommt nicht in unserer Liste vor. Damit wir es in unsere Liste aufnehmen können, nennen Sie mir bitte noch einmal das Fach genau. | | |
|  | | |
| <hr/> | | |
| Angabe verweigert [-97] | <input type="checkbox"/> | |
| weiß nicht [-98] | <input type="checkbox"/> | |
| goto 22147h | | |
| Variablen | | |
| ts11324_O | 1. Abiturfach (zuerkannter Abschluss), offen | spSchoolExtExam |

| | | |
|--|---------------------------------------|-----------------|
| 22147h (Und welches war Ihr zweites Abiturfach bzw. Ihr zweites Fach in Ihrer Schulabschlussprüfung?) | | |
| <i>Bitte 2. Fach aus Liste auswählen. Bitte auch mündliche Abiturfächer erfassen.</i> | | |
| [Liste Schulfächer] [9990] | <input type="checkbox"/> | |
| nicht in Liste [-96] | <input type="checkbox"/> | |
| Angabe verweigert [-97] | <input type="checkbox"/> | |
| weiß nicht [-98] | <input type="checkbox"/> | |
| if (22147h > 0) goto 22147j if (22147h = -96) goto 22147i if (22147h = -97, -98) goto 22146 | | |
| Variablen | | |
| ts11315 | 2. Abiturfach (zuerkannter Abschluss) | spSchoolExtExam |


2 Welle 12: Erwachsene CATI/CAPI (ID 715)

| | |
|---|--------------------------|
| 22147i Dieses Fach kommt nicht in unserer Liste vor. Damit wir es in unsere Liste aufnehmen können, nennen Sie mir bitte noch einmal das Fach genau. | |
|  | |
| Angabe verweigert [-97] | <input type="checkbox"/> |
| weiß nicht [-98] | <input type="checkbox"/> |
| goto 22147j | |

| Variablen | | |
|-----------|--|-----------------|
| ts11325_O | 2. Abiturfach (zuerkannter Abschluss), offen | spSchoolExtExam |


| | |
|--|--------------------------|
| 22147j (Und welches war Ihr drittes Abiturfach bzw. Ihr drittes Fach in Ihrer Schulabschlussprüfung?) | |
| Bitte 3. Fach aus Liste auswählen. Bitte auch mündliche Abiturfächer erfassen. | |
| [Liste Schulfächer] [9990] | <input type="checkbox"/> |
| nicht in Liste [-96] | <input type="checkbox"/> |
| Angabe verweigert [-97] | <input type="checkbox"/> |
| weiß nicht [-98] | <input type="checkbox"/> |
| if (22147j > 0) goto 22147l if (22147j = -96) goto 22147k if (22147j = -97, -98) goto 22146 | |

| Variablen | | |
|-----------|---------------------------------------|-----------------|
| ts11316 | 3. Abiturfach (zuerkannter Abschluss) | spSchoolExtExam |


| | |
|---|--------------------------|
| 22147k Dieses Fach kommt nicht in unserer Liste vor. Damit wir es in unsere Liste aufnehmen können, nennen Sie mir bitte noch einmal das Fach genau. | |
|  | |
| Angabe verweigert [-97] | <input type="checkbox"/> |
| weiß nicht [-98] | <input type="checkbox"/> |
| goto 22147l | |

| Variablen | | |
|-----------|--|-----------------|
| ts11326_O | 3. Abiturfach (zuerkannter Abschluss), offen | spSchoolExtExam |

| | | |
|--|---------------------------------------|-----------------|
| 22147l (Und welches war Ihr viertes Abiturfach bzw. Ihr viertes Fach in Ihrer Schulabschlussprüfung?) | | |
| <i>Bitte 4. Fach aus Liste auswählen. Bitte auch mündliche Abiturfächer erfassen.</i> | | |
| [Liste Schulfächer] [9990] | <input type="checkbox"/> | |
| nicht in Liste [-96] | <input type="checkbox"/> | |
| Angabe verweigert [-97] | <input type="checkbox"/> | |
| weiß nicht [-98] | <input type="checkbox"/> | |
| if (22147l > 0) goto 22147n if (22147l = -96) goto 22147m if (22147l = -97, -98) goto 22146 | | |
| Variablen | | |
| ts11317 | 4. Abiturfach (zuerkannter Abschluss) | spSchoolExtExam |

| | | |
|---|--|-----------------|
| 22147m Dieses Fach kommt nicht in unserer Liste vor. Damit wir es in unsere Liste aufnehmen können, nennen Sie mir bitte noch einmal das Fach genau. | | |
|  | | |
| <hr/> | | |
| Angabe verweigert [-97] | <input type="checkbox"/> | |
| weiß nicht [-98] | <input type="checkbox"/> | |
| goto 22147n | | |
| Variablen | | |
| ts11327_O | 4. Abiturfach (zuerkannter Abschluss), offen | spSchoolExtExam |

| | | |
|--|---------------------------------------|-----------------|
| 22147n (Und welches war Ihr fünftes Abiturfach bzw. Ihr fünftes Fach in Ihrer Schulabschlussprüfung?) | | |
| <i>Bitte 5. Fach aus Liste auswählen. Falls kein fünftes Abiturfach bzw. kein fünftes Schulabschlussprüfungsfach vorhanden, Button "kein 5. Fach" drücken. Bitte auch mündliche Abiturfächer erfassen.</i> | | |
| [Liste Schulfächer] [9990] | <input type="checkbox"/> | |
| kein 5. Fach [-93] | <input type="checkbox"/> | |
| nicht in Liste [-96] | <input type="checkbox"/> | |
| Angabe verweigert [-97] | <input type="checkbox"/> | |
| weiß nicht [-98] | <input type="checkbox"/> | |
| if (22147n = -96) goto 22147o if (22147n <> -96) goto 22146 | | |
| Variablen | | |
| ts11318 | 5. Abiturfach (zuerkannter Abschluss) | spSchoolExtExam |

| | | |
|---|--|-----------------|
| 22147o Dieses Fach kommt nicht in unserer Liste vor. Damit wir es in unsere Liste aufnehmen können, nennen Sie mir bitte noch einmal das Fach genau. | | |
|  | | |
| <hr/> | | |
| Angabe verweigert [-97] | <input type="checkbox"/> | |
| weiß nicht [-98] | <input type="checkbox"/> | |
| goto 22146 | | |
| Variablen | | |
| ts11328_O | 5. Abiturfach (zuerkannter Abschluss), offen | spSchoolExtExam |

Ende Schleife zuerkannter Schulabschluss

| | | |
|--|--|---------|
| 22106a [AUTO] Abitur/FHS-Reife in Deutschland erworben | | |
| kein Abitur/FHS-Reife [0] | <input type="checkbox"/> | |
| Abitur/FHS-Reife in Deutschland erworben [1] | <input type="checkbox"/> | |
| Abitur/FHS-Reife im Ausland erworben [2] | <input type="checkbox"/> | |
| [0] | <input type="checkbox"/> | |
| goto 22137Z | | |
| autoif (ANY((22122 = 4, 5) & 22108 = 2) & 22106a <> 1) 22106a = 2 autoif (ANY((22122 = 4, 5) & (22108 = 1, -97, -98))) 22106a = 1 autoif (ANY((22145 = 4, 5) & 22142 = 2) & 22106a <> 1) 22106a = 2 autoif (ANY((22145 = 4, 5) & (22142 = 1, -97, -98))) 22106a = 1 | | |
| Variablen | | |
| tf11105 | Abitur/FHS-Reife in Deutschland erworben | pTarget |

Beginn der Berufsvorbereitungsschleife

| 23103 [AUTO] Episodenmodus | | |
|---|---------------|--------------------------|
| neu aufgenommene Episode im Panel [2] | | <input type="checkbox"/> |
| aufgesetzte Episode im Panel [3] | | <input type="checkbox"/> |
| im X-Modul ergänzt [4] | | <input type="checkbox"/> |
| [0] | | <input type="checkbox"/> |
| <i>if (23103 = 2, 4) goto 23109</i> <i>if (23103 = 3) goto 23103P1</i> <i>autoif (30300 <> 3 & 23101a < 23110) 23103 = 2</i> <i>autoif (30300 <> 3 & 23101a >= 23110) 23103 = 3</i> <i>autoif (30300 = 3) 23103 = 4</i> | | |
| Variablen | | |
| ts13301 | Episodenmodus | spVocPrep |

Bedingung: if (h_etappe = 8 & 23110 = 1 & 23103 <> 4)

23109 Beginnen wir mit der ersten Maßnahme. An welcher der folgenden Maßnahmen haben Sie teilgenommen?

Bedingung: if (h_etappe = 6 & 23110 = 1 & 23103 <> 4)

23109 Beginnen wir mit der ersten Maßnahme. Was für eine Maßnahme war das?

Bedingung: if (h_etappe = 8 & (23110 > 1 OR 23103 = 4))

23109 An welcher der folgenden Maßnahmen haben Sie teilgenommen?

Bedingung: if (h_etappe = 6 & (23110 > 1 OR 23103 = 4))

23109 Was für eine Maßnahme war das?

Antworten bitte vorlesen.

Berufsvorbereitungsjahr, kurz BVJ [1] ☐

Berufsgrundbildungsjahr, kurz BGJ [2] ☐

einjährige Berufsfachschule speziell zur Berufsvorbereitung [3] ☐

Einstiegsqualifizierung, kurz EQ oder Einstiegsqualifizierungsjahr, kurz EQJ [5] ☐

zweijährige Berufsfachschule, um einen höheren Schulabschluss zu erwerben [6] ☐

berufsvorbereitende Bildungsmaßnahme, kurz BvB [7] ☐

Berufseinstiegsjahr, kurz BEJ [8] ☐

Eine andere Maßnahme, in der man sich auf eine Ausbildung vorbereiten kann [9] ☐

Angabe verweigert [-97] ☐

weiß nicht [-98] ☐

if (23109 = 1 to 8, -97, -98) goto 23111

if (23109 = 9) goto 23109a

if (h_etappe = 8)

1: Berufsvorbereitungsjahr, kurz BVJ

2: Berufsgrundbildungsjahr, kurz BGJ

3: einjährige Berufsfachschule speziell zur Berufsvorbereitung

4: berufsvorbereitende Maßnahme des Arbeitsamtes bzw. der Arbeitsagentur (z.B. EQJ, BvB)

BUTTONS: verweigert (-97), weiß nicht (-98)

if (h_etappe = 6)

1: Berufsvorbereitungsjahr, kurz BVJ

2: Berufsgrundbildungsjahr, kurz BGJ

3: einjährige Berufsfachschule speziell zur Berufsvorbereitung

5: Einstiegsqualifizierung, kurz EQ oder Einstiegsqualifizierungsjahr, kurz EQJ

6: zweijährige Berufsfachschule, um einen höheren Schulabschluss zu erwerben

7: berufsvorbereitende Bildungsmaßnahme, kurz BvB

8: Berufseinstiegsjahr, kurz BEJ

9: Eine andere Maßnahme, in der man sich auf eine Ausbildung vorbereiten kann

| Variablen | | |
|------------|----------------------------|-----------|
| ts13103 | Maßnahmeart | spVocPrep |
| ts13103_ha | Maßnahmeart (harmonisiert) | spVocPrep |

Bedingung: if (h_etappe = 8)

23111 Von wann bis wann haben Sie diese Maßnahme besucht?

Bedingung: if (h_etappe = 6)

23111 Wann haben Sie diese berufsvorbereitende Maßnahme begonnen?

Sofern Maßnahme unterbrochen wurde, den gesamten Zeitraum erfassen.

Erinnert sich ZP nur an Jahreszeiten, bitte folgende Nummern eingeben:

21=Jahresanfang/Winter,

24=Frühjahr/Ostern,

27=Jahresmitte/Sommer,

30=Herbst,

32=Jahresende

|__|__| Monat

Angabe verweigert [-97]

☐

weiß nicht [-98]

☐

Range: 1 - 12

|__|__|__|__| Jahr

Angabe verweigert [-97]

☐

weiß nicht [-98]

☐

Range: 1,900 - 9,999

goto 23112

Variablen

| | | |
|------------|---------------------------------------|-----------|
| ts1311m | Beginn Berufsvorbereitung (Monat) | spVocPrep |
| ts1311y | Beginn Berufsvorbereitung (Jahr) | spVocPrep |
| ts1311m_g1 | Prüfmodul: Startdatum (Monat, ediert) | spVocPrep |
| ts1311y_g1 | Prüfmodul: Startdatum (Jahr, ediert) | spVocPrep |

Bedingung: if (h_etappe = 8 & (23103 = 2, 4))

23112 (Bis wann haben Sie diese Maßnahme besucht?)

Bedingung: if (h_etappe = 8 & 23103 = 3)

23112 Bis wann haben Sie diese Maßnahme besucht?

Bedingung: if (h_etappe = 6)

23112 Bis wann haben Sie diese Maßnahme besucht?

Erinnert sich ZP nur an Jahreszeiten, bitte folgende Nummern eingeben:

21=Jahresanfang/Winter,

24=Frühjahr/Ostern,

27=Jahresmitte/Sommer,

30=Herbst,

32=Jahresende

|__|__| Monat

bis heute [-5]

☐

2 Welle 12: Erwachsene CATI/CAPI (ID 715)

| | | |
|---|-------------------------------------|-----------|
| Angabe verweigert [-97] | <input type="checkbox"/> | |
| weiß nicht [-98] | <input type="checkbox"/> | |
| Range: 1 - 12 | | |
| _ _ _ _ Jahr | | |
| bis heute [-5] | <input type="checkbox"/> | |
| Angabe verweigert [-97] | <input type="checkbox"/> | |
| weiß nicht [-98] | <input type="checkbox"/> | |
| Range: 1,900 - 9,999 | | |
| <p>if (h_etappe = 6 & h_dauertan <> 2 & (23103 = 2, 4)) goto 23113a if ((h_etappe = 8 & h_dauertan <> 2) OR (h_etappe = 6 & h_dauertan <> 2 & 23103 = 3)) goto 23114Z if (h_dauertan = 2) goto 23113</p> <p>autoif (23112 = -5) h_dauertan = 1 autoif (23112 = 20102(intm/intj)) h_dauertan = 2 autoif (23112 > 0 & 23112 < 20102(intm/intj)) h_dauertan = 3 autoif (23112 = -97, -98) h_dauertan = 4 autoif (23112 = -5) 23113 = 1 autoif (23112 = -5) 23112 = 20102(intm/intj)</p> <p>autoif ((23111(bvstm) = 1 to 12) & (23112(bvendm) = 1 to 12)) h_bvdau = (((23112(bvendj) - 1900) * 12) + 23112(bvendm)) - (((23111(bvstj) - 1900) * 12) + 23111(bvstm)) + 1 autoif ((23111(bvstm) = 1 to 12) & (23112(bvendm) = 21 to 32)) h_bvdau = (((23112(bvendj) - 1900) * 12) + 23112(bvendm) - 20) - (((23111(bvstj) - 1900) * 12) + 23111(bvstm)) + 1 autoif ((23111(bvstm) = 21 to 32) & (23112(bvendm) = 1 to 12)) h_bvdau = (((23112(bvendj) - 1900) * 12) + 23112(bvendm)) - (((23111(bvstj) - 1900) * 12) + 23111(bvstm) - 20)) + 1 autoif ((23111(bvstm) = 21 to 32) & (23112(bvendm) = 21 to 32)) h_bvdau = (((23112(bvendj) - 1900) * 12) + 23112(bvendm) - 20) - (((23111(bvstj) - 1900) * 12) + 23111(bvstm) - 20)) + 1 autoif (23111(bvstm) < 0 OR 23111(bvstj) < 0 OR 23112(bvendm) < 0 OR 23112(bvendj) < 0) h_bvdau = -5</p> <p>autoif (h_bvdau = 1, 2) h_bvdau2 = 1 autoif (h_bvdau > 2 or h_bvdau = -5) h_bvdau2 = 2</p> | | |
| Variablen | | |
| ts1312m | Enddatum Berufsvorbereitung (Monat) | spVocPrep |
| ts1312y | Enddatum Berufsvorbereitung (Jahr) | spVocPrep |
| ts1312m_g1 | Prüfmodul: Enddatum (Monat, ediert) | spVocPrep |
| ts1312y_g1 | Prüfmodul: Enddatum (Jahr, ediert) | spVocPrep |

| | | |
|--|--------------------------|--|
| 23113 Nehmen Sie derzeit noch an dieser Maßnahme teil? | | |
| ja, nehme noch teil [1] | <input type="checkbox"/> | |
| nein [2] | <input type="checkbox"/> | |
| Angabe verweigert [-97] | <input type="checkbox"/> | |
| weiß nicht [-98] | <input type="checkbox"/> | |
| if (h_etalpe = 6 & (23103 = 2, 4)) goto 23113a if (h_etalpe = 8 OR (h_etalpe = 6 & 23103 = 3)) goto 23114Z autoif (23113 = 1) h_dauertan = 1 | | |

| Variablen | | |
|------------|--|-----------|
| ts1312c | Andauern des Berufsvorbereitungsjahres | spVocPrep |
| ts1312c_g1 | Prüfmodul: Episode dauert an (ediert) | spVocPrep |


| | | |
|--|--------------------------|--|
| 23115 Haben Sie die Maßnahme vorzeitig beendet oder haben Sie bis zum Ende teilgenommen? | | |
| <i>Personen, die gerade in einer Unterbrechungsphase sind, bitte bei vorzeitig beendet (=1) einordnen.</i> | | |
| vorzeitig beendet [1] | <input type="checkbox"/> | |
| bis zum Ende teilgenommen [2] | <input type="checkbox"/> | |
| Angabe verweigert [-97] | <input type="checkbox"/> | |
| weiß nicht [-98] | <input type="checkbox"/> | |
| if (h_etalpe = 8 & (23103 = 2 OR (23103 = 3 & 23110 = 23101a))) goto 23137 if (h_etalpe = 8 & (23103 = 4 OR (23103 = 3 & 23110 < 23101a))) goto 23137Z if (h_etalpe = 6 & 23115 = 1) goto 23115aZ if (h_etalpe = 6 & (23115 = 2, -97, -98)) goto 23115Z | | |

| Variablen | | |
|-----------|----------------------------|-----------|
| ts13201 | Abbruch Berufsvorbereitung | spVocPrep |

Beginn der Ausbildungsepisodenschleife

| | | |
|---|---------------|--------------------------|
| 24103 [AUTO] Episodenmodus | | |
| neu aufgenommene Episode im Panel [2] | | <input type="checkbox"/> |
| aufgesetzte Episode im Panel [3] | | <input type="checkbox"/> |
| im X-Modul ergänzt [4] | | <input type="checkbox"/> |
| [0] | | <input type="checkbox"/> |
| <i>if (24103 = 2, 4) goto 24111</i> <i>if (24103 = 3) goto 24103P1</i> <i>autoif (30300 <> 4 & 24101a < 24109) 24103 = 2</i> <i>autoif (30300 <> 4 & 24101a >= 24109) 24103 = 3</i> <i>autoif (30300 = 4) 24103 = 4</i> | | |
| Variablen | | |
| ts15300 | Episodenmodus | spVocTrain |

| | | |
|--|--------------------------|------------|
| Bedingung: if (24109 = 1 & 24103 = 2) | | |
| 24111 Bitte sagen Sie mir, was für eine Art von Ausbildung das war. | | |
| Bedingung: if (24109 > 1 OR 24103 = 4) | | |
| 24111 Was für eine Art von Ausbildung war/ist das? | | |
| <p><i>Vorgaben bitte nicht vorlesen!</i> <i>In Zweifelsfällen (z.B. bei Krankenschwestern) bitte nachfragen, ob es eine betriebliche (Code 1) oder schulische (Code 2) Ausbildung war. Mit Universität sind auch Kunst-, Musik-, Sporthochschulen, Pädagogische, Theologische, Technische Hochschulen oder Gesamthochschulen gemeint! Falls ZP "Umschulung" angibt, bitte den Typ der Umschulung genau einordnen lassen (Umschulungen können sein: Lehre, Berufsfachschule, Fachschule, Lehrgänge).</i></p> | | |
| Lehre (Facharbeiter-, duale Berufsausbildung; kaufmännisch, betrieblich, gewerblich, landwirtschaftlich) [1] | <input type="checkbox"/> | |
| Ausbildung an einer Schule des Gesundheitswesens [2] | <input type="checkbox"/> | |
| Berufsfachschulausbildung (schulische oder vollzeitschulische Ausbildung) [3] | <input type="checkbox"/> | |
| Ausbildung an einer anderen Fachschule (auch Fachlehrerausbildung) [4] | <input type="checkbox"/> | |
| Meister- oder Techniker Ausbildung (auch Ingenieurschulen) [5] | <input type="checkbox"/> | |
| Studium an einer Verwaltungs- und Wirtschaftsakademie (VWA) [6] | <input type="checkbox"/> | |
| Studium an einer Berufsakademie/dualen Hochschule [7] | <input type="checkbox"/> | |
| Studium an einer Verwaltungsfachhochschule [8] | <input type="checkbox"/> | |
| Studium an einer Fachhochschule (nicht Verwaltungsfachhochschule) [9] | <input type="checkbox"/> | |
| Studium an einer Universität [10] | <input type="checkbox"/> | |
| Facharztausbildung [11] | <input type="checkbox"/> | |
| ein Lehrgang zur Vorbereitung auf eine Laufbahnprüfung im öffentlichen Dienst [12] | <input type="checkbox"/> | |
| ein Lehrgang bei einem Verband oder einer Kammer (IHK-Lehrgang) [13] | <input type="checkbox"/> | |
| Promotion [15] | <input type="checkbox"/> | |
| Habilitation [16] | <input type="checkbox"/> | |
| eine andere Ausbildung [17] | <input type="checkbox"/> | |
| Angabe verweigert [-97] | <input type="checkbox"/> | |
| weiß nicht [-98] | <input type="checkbox"/> | |
| if (24111 = 1, 3, 5, 11, 12, 13, 15, 16, -97, -98) goto 24116 if (24111 = 2, 4) goto 24113 if (24111 = 6 to 10) goto 24114 if (24111 = 17) goto 24112 | | |
| Variablen | | |
| ts15201 | Ausbildungstyp | spVocTrain |

| | | |
|---|--------------------------|--|
| 24112 Was war / ist das genau? | | |
|  | | |
| <hr/> | | |
| Angabe verweigert [-97] | <input type="checkbox"/> | |
| weiß nicht [-98] | <input type="checkbox"/> | |
| goto 24116 | | |

| Variablen | | |
|-----------|-------------------|------------|
| ts15202_O | andere Ausbildung | spVocTrain |

| | | |
|---|--------------------------|--|
| 24113 Dauert diese Ausbildung, wenn man sie Vollzeit macht, in der Regel ein Jahr, zwei Jahre, drei Jahre oder mehr als drei Jahre? | | |
| <i>Bei genauen Angaben (zum Beispiel 2,5 Jahre) bitte abrunden (im Beispiel auf 2 Jahre). Falls weniger als 1 Jahr, bitte ein Jahr eintragen.</i> | | |
| ein Jahr [1] | <input type="checkbox"/> | |
| zwei Jahre [2] | <input type="checkbox"/> | |
| drei Jahre [3] | <input type="checkbox"/> | |
| mehr als drei Jahre [4] | <input type="checkbox"/> | |
| Angabe verweigert [-97] | <input type="checkbox"/> | |
| weiß nicht [-98] | <input type="checkbox"/> | |
| goto 24116 | | |




| Variablen | | |
|------------|---|------------|
| ts15203 | übliche Ausbildungsdauer | spVocTrain |
| ts15203_ha | übliche Ausbildungsdauer (harmonisiert) | spVocTrain |

| | | |
|--|--------------------------|--|
| 24114 War / ist das ein dualer Studiengang, bei dem Sie die Möglichkeit hatten / haben, auch eine Berufsausbildung zu machen? | | |
| <i>Nicht gemeint sind Studiengänge, die zu zwei Studienabschlüssen führen.</i> | | |
| ja [1] | <input type="checkbox"/> | |
| nein [2] | <input type="checkbox"/> | |
| Angabe verweigert [-97] | <input type="checkbox"/> | |
| weiß nicht [-98] | <input type="checkbox"/> | |
| if (22106a = 0) goto 24115 if (22106a = 1, 2) goto 24116 | | |

| Variablen | | |
|-----------|--------------------|------------|
| ts15204 | dualer Studiengang | spVocTrain |

| | |
|---|--------------------------|
| 24115 Auf welchem Weg haben Sie die Studienberechtigung erworben? | |
| Sonderprüfung für Begabte (Immaturenprüfung, Prüfung für die Zulassung zum Studium ohne Reifezeugnis) [1] | <input type="checkbox"/> |
| als beruflich Qualifizierter [2] | <input type="checkbox"/> |
| Eignungsprüfung (für Kunst-, Sport- und Musikhochschulen) [3] | <input type="checkbox"/> |
| Angabe verweigert [-97] | <input type="checkbox"/> |
| weiß nicht [-98] | <input type="checkbox"/> |
| goto 24116 | |

| Variablen | | |
|-----------|---------------------|------------|
| ts15205 | Studienberechtigung | spVocTrain |

| | |
|--|--------------------------|
| Bedingung: If (24111 = 1 to 5, 17, -97, -98) | |
| 24116 In welchem Beruf genau haben Sie diese Ausbildung gemacht? Bitte nennen Sie mir die genaue Bezeichnung. | |
| Bedingung: If (24111 = 6 to 10) | |
| 24116 Welches Hauptfach haben Sie studiert? Wenn Sie mehr als ein Hauptfach studiert haben, geben Sie bitte alle Hauptfächer an. Bitte nennen Sie mir die genauen Bezeichnungen. | |
| Bedingung: If (24111 = 15) | |
| 24116 In welchem Fach haben Sie promoviert? Bitte nennen Sie mir die genaue Bezeichnung. | |
| Bedingung: If (24111 = 16) | |
| 24116 In welchem Fach haben Sie habilitiert? Bitte nennen Sie mir die genaue Bezeichnung. | |
| Bedingung: If (24111 = 11) | |
| 24116 Welchen Facharzt haben Sie gemacht? Bitte nennen Sie mir die genaue Bezeichnung. | |
| Bedingung: If (24111 = 12, 13) | |
| 24116 Um was ging es bei diesem Lehrgang genau? Bitte nennen Sie mir die genaue Bezeichnung. | |
| if (24111 = 6 to 11, 15, 16) Bei Fachwechseln während des Studiums bitte die letzten Fächer dieser Studienepisode angeben. Ein Doppelstudium soll als zwei unterschiedliche Episoden abgelegt werden. | |
|  | |
| Angabe verweigert [-97] | <input type="checkbox"/> |
| weiß nicht [-98] | <input type="checkbox"/> |
|  | |
| Angabe verweigert [-97] | <input type="checkbox"/> |
| weiß nicht [-98] | <input type="checkbox"/> |
|  | |

2 Welle 12: Erwachsene CATI/CAPI (ID 715)

| | | |
|-------------------------|--|------------|
| Angabe verweigert [-97] | <input type="checkbox"/> | |
| weiß nicht [-98] | <input type="checkbox"/> | |
| goto 24118 | | |
| Variablen | | |
| ts15291_g1 | Berufs-/Fachbezeichnung (KldB 1988) | spVocTrain |
| ts15291_g2 | Berufs-/Fachbezeichnung (KldB 2010) | spVocTrain |
| ts15291_g3 | Berufs-/Fachbezeichnung (ISCO-88) | spVocTrain |
| ts15291_g4 | Berufs-/Fachbezeichnung (ISCO-08) | spVocTrain |
| ts15291_g5 | Berufs-/Fachbezeichnung (ISEI-88) | spVocTrain |
| ts15291_g6 | Berufs-/Fachbezeichnung (SIOPS-88) | spVocTrain |
| ts15291_g7 | Berufs-/Fachbezeichnung (MPS) | spVocTrain |
| ts15291_g9 | Berufs-/Fachbezeichnung (BLK) | spVocTrain |
| ts15291_g12 | Berufs-/Fachbezeichnung (Kodierschema) | spVocTrain |
| ts15291_g13 | Berufs-/Fachbezeichnung (Kurskennziffer) | spVocTrain |
| ts15291_g14 | Berufs-/Fachbezeichnung (ISEI-08) | spVocTrain |
| ts15291_g16 | Berufs-/Fachbezeichnung (SIOPS-08) | spVocTrain |

| | | |
|---|---------------------------------------|--------------------------|
| Bedingung: if (24111= 1 to 5, 17, -97, -98) | | |
| 24118 Von wann bis wann haben Sie diese Ausbildung gemacht? | | |
| Bedingung: if (24111 = 6 to 10) | | |
| 24118 Von wann bis wann haben Sie dieses Hauptfach/diese Hauptfächer studiert? | | |
| Bedingung: if (24111 = 15) | | |
| 24118 Von wann bis wann haben Sie in diesem Fach promoviert? | | |
| Bedingung: if (24111 = 16) | | |
| 24118 Von wann bis wann haben Sie in diesem Fach habilitiert? | | |
| Bedingung: if (24111 = 11) | | |
| 24118 Von wann bis wann haben Sie diesen Facharzt gemacht? | | |
| Bedingung: if (24111 = 12, 13) | | |
| 24118 Von wann bis wann haben Sie diesen Lehrgang gemacht? | | |
| <i>Sofern Ausbildung unterbrochen wurde, den gesamten Zeitraum erfassen. Erinnert sich ZP nur an Jahreszeiten, bitte folgende Nummern eingeben: 21 = Jahresanfang/Winter, 24 = Frühjahr/Ostern, 27 = Jahresmitte/Sommer, 30 = Herbst, 32 = Jahresende</i> | | |
| _ _ Monat | | |
| Angabe verweigert [-97] | | <input type="checkbox"/> |
| weiß nicht [-98] | | <input type="checkbox"/> |
| Range: 1 - 12 | | |
| _ _ _ _ Jahr | | |
| Angabe verweigert [-97] | | <input type="checkbox"/> |
| weiß nicht [-98] | | <input type="checkbox"/> |
| Range: 1,900 - 9,999 | | |
| goto 24119 | | |
| Variablen | | |
| ts1511m | Startdatum Ausbildungsepisode (Monat) | spVocTrain |
| ts1511y | Startdatum Ausbildungsepisode (Jahr) | spVocTrain |
| ts1511m_g1 | Prüfmodul: Startdatum (Monat, ediert) | spVocTrain |
| ts1511y_g1 | Prüfmodul: Startdatum (Jahr, ediert) | spVocTrain |

2 Welle 12: Erwachsene CATI/CAPI (ID 715)

| | | |
|---|--------------------------|--|
| Bedingung: if (24111 = 1 to 5, 17, -97, -98) | | |
| 24120 Machen Sie diese Ausbildung derzeit noch? | | |
| Bedingung: if (24111 = 6 to 10) | | |
| 24120 Studieren Sie derzeit noch dieses Fach/diese Fächer? | | |
| Bedingung: if (24111 = 15) | | |
| 24120 Promovieren Sie derzeit noch? | | |
| Bedingung: if (24111 = 16) | | |
| 24120 Habilitieren Sie derzeit noch? | | |
| Bedingung: if (24111 = 11) | | |
| 24120 Machen Sie derzeit noch die Facharztausbildung? | | |
| Bedingung: if (24111 = 12, 13) | | |
| 24120 Machen Sie derzeit noch diesen Lehrgang? | | |
| Bedingung: if (24111 = 14) | | |
| 24120 Machen Sie derzeit noch diesen Kurs oder Lehrgang? | | |
| ja [1] | <input type="checkbox"/> | |
| nein [2] | <input type="checkbox"/> | |
| Angabe verweigert [-97] | <input type="checkbox"/> | |
| weiß nicht [-98] | <input type="checkbox"/> | |
| goto 24120Z | | |
| autoif (24120 = 1) h_dauertan = 1 | | |

| Variablen | | |
|------------|---------------------------------------|------------|
| ts1512c | Andauern der Ausbildungsepisode | spVocTrain |
| ts1512c_g1 | Prüfmodul: Episode dauert an (ediert) | spVocTrain |

| | | |
|--|--|------------|
| Bedingung: if (24111 = 1) | | |
| 24121 Befindet/Befand sich Ihr Ausbildungsbetrieb in Deutschland oder im Ausland? | | |
| Bedingung: if (24111 = 2 to 4) | | |
| 24121 Befindet/Befand sich die (Berufs-)Fachschule in Deutschland oder im Ausland? | | |
| Bedingung: if (24111 = 6 to 10, 15, 16) | | |
| 24121 Befindet/Befand sich die Hochschule oder Akademie in Deutschland oder im Ausland? | | |
| Bedingung: if (24111 = 5, 11 to 13, 17, -97, -98) | | |
| 24121 Befindet/Befand sich die Ausbildungsstätte in Deutschland oder im Ausland? | | |
| <i>Falls mehrere Länder, bitte nachfragen, wo Ausbildung überwiegend gemacht wurde.</i> | | |
| in Deutschland [1] | <input type="checkbox"/> | |
| im Ausland [2] | <input type="checkbox"/> | |
| Angabe verweigert [-97] | <input type="checkbox"/> | |
| weiß nicht [-98] | <input type="checkbox"/> | |
| if (24121 = 1) goto 24122 if (24121 = 2) goto 24125 if (24121 = -97, -98) goto 24126Z | | |
| Variablen | | |
| ts15206 | Ausbildung im In- oder Ausland | spVocTrain |
| ts15206_g1 | Ausbildung im In- oder Ausland (bereinigt) | spVocTrain |

2 Welle 12: Erwachsene CATI/CAPI (ID 715)

| | | |
|---|--|------------|
| Bedingung: if (24111 = 1) | | |
| 24122 | Nennen Sie mir bitte den Ort bzw. die Gemeinde, in dem sich der Ausbildungsbetrieb befand/befindet! | |
| Bedingung: if (24111 = 2 to 4) | | |
| 24122 | Nennen Sie mir bitte den Ort bzw. die Gemeinde, in dem sich die (Berufs-)Fachschule befand/befindet! | |
| Bedingung: if (24111 = 6 to 10, 15, 16) | | |
| 24122 | Nennen Sie mir bitte den Ort bzw. die Gemeinde, in dem sich die Hochschule oder Akademie befand/befindet! | |
| Bedingung: if (24111 = 5, 11 to 13, 17, -97, -98) | | |
| 24122 | Nennen Sie mir bitte den Ort bzw. die Gemeinde, in dem sich die Ausbildungsstätte befand/befindet! | |
| Gemeindeliste [999997] | <input type="checkbox"/> | |
| nicht in Liste [-96] | <input type="checkbox"/> | |
| Angabe verweigert [-97] | <input type="checkbox"/> | |
| weiß nicht [-98] | <input type="checkbox"/> | |
| if (24122 <> -96, 1011) goto 24126Z if (24122 = -96) goto 24123 if (24122 = 1011) goto 24124b | | |
| Variablen | | |
| ts15207_g1 | Gemeinde der Ausbildungsstätte (West/Ost) | spVocTrain |
| ts15207_g2 | Gemeinde der Ausbildungsstätte (RS Bundesland) | spVocTrain |
| ts15207_g3R | Gemeinde der Ausbildungsstätte (Regierungsbezirk) | spVocTrain |
| ts15207_g4R | Gemeinde der Ausbildungsstätte (Kreis) | spVocTrain |

| | |
|--|---|
| Bedingung: if (24111 = 1) | |
| 24125 | In welchem Land befindet/befand sich der Ausbildungsbetrieb? |
| Bedingung: if (24111 = 2 to 4) | |
| 24125 | In welchem Land befindet/befand sich die (Berufs-) Fachschule? |
| Bedingung: if (24111= 6 to 10, 15, 16) | |
| 24125 | In welchem Land befindet/befand sich die Hochschule oder Akademie? |
| Bedingung: if (24111 = 5, 11 to 13, 17, -97, -98) | |
| 24125 | In welchem Land befindet/befand sich die Ausbildungsstätte? |
| Länderliste [999997] | <input type="checkbox"/> |
| nicht in Liste [-96] | <input type="checkbox"/> |
| Angabe verweigert [-97] | <input type="checkbox"/> |
| weiß nicht [-98] | <input type="checkbox"/> |
| if (24125 <> -96) goto 24126Z if (24125 = -96) goto 24126 | |

| Variablen | | |
|-------------|-------------------------------------|------------|
| ts1521s_g1R | Land der Ausbildung | spVocTrain |
| ts1521s_g2 | Land der Ausbildung (kategorisiert) | spVocTrain |


| | |
|---|---|
| 24128 | Findet/Fand diese Ausbildung in einem Betrieb oder in einer überbetrieblichen bzw. außerbetrieblichen Einrichtung statt? |
| in einem Betrieb [1] | <input type="checkbox"/> |
| in einer über- bzw. außerbetrieblichen Einrichtung [2] | <input type="checkbox"/> |
| Angabe verweigert [-97] | <input type="checkbox"/> |
| weiß nicht [-98] | <input type="checkbox"/> |
| if (24128 = 1) goto 24130 if ((24128 = 2, -97, -98) & h_dauertan = 1) goto 24135 if ((24128 = 2, -97, -98) & h_dauertan > 1) goto 24140 | |

| Variablen | | |
|-----------|---|------------|
| ts15212 | Ausbildung in Betrieb oder außerbetrieblicher Einrichtung | spVocTrain |

2 Welle 12: Erwachsene CATI/CAPI (ID 715)

| | |
|--|--------------------------|
| 24130 Ist/War der Ausbildungsbetrieb ein Betrieb des Öffentlichen Dienstes? | |
| ja [1] | <input type="checkbox"/> |
| nein [2] | <input type="checkbox"/> |
| Angabe verweigert [-97] | <input type="checkbox"/> |
| weiß nicht [-98] | <input type="checkbox"/> |
| if (24130 = 1) goto 24132 if (24130 = 2, -97, -98) goto 24129 | |

| Variablen | | |
|-----------|---|------------|
| ts15213 | Ausbildung in Betrieb des Öffentlichen Dienstes | spVocTrain |

| | |
|--|--------------------------|
| 24129 Zu welcher Branche bzw. zu welchem Wirtschaftszweig gehört/e dieser Betrieb? Bitte nennen Sie mir die genaue Bezeichnung. | |
|  | |
| Angabe verweigert [-97] | <input type="checkbox"/> |
| weiß nicht [-98] | <input type="checkbox"/> |
| goto 24132 | |

| Variablen | | |
|------------|---|------------|
| ts15214_g1 | Wirtschaftszweig Ausbildungsbetrieb (WZ 2008) | spVocTrain |

| | | |
|--|--|------------|
| 24132 Wie viele Personen sind/waren in diesem Betrieb beschäftigt? | | |
| <i>Betrieb meint die Betriebsstätte, also die Beschäftigten am Standort. Anzahl der Beschäftigten inkl. des/der Befragten.</i> | | |
| 1 bis unter 5 [1] | <input type="checkbox"/> | |
| 5 bis unter 10 [2] | <input type="checkbox"/> | |
| 10 bis unter 20 [3] | <input type="checkbox"/> | |
| 20 bis unter 50 [4] | <input type="checkbox"/> | |
| 50 bis unter 100 [5] | <input type="checkbox"/> | |
| 100 bis unter 200 [6] | <input type="checkbox"/> | |
| 200 bis unter 250 [7] | <input type="checkbox"/> | |
| 250 bis unter 500 [8] | <input type="checkbox"/> | |
| 500 bis unter 1.000 [9] | <input type="checkbox"/> | |
| 1.000 bis unter 2.000 [10] | <input type="checkbox"/> | |
| 2.000 und mehr [11] | <input type="checkbox"/> | |
| Angabe verweigert [-97] | <input type="checkbox"/> | |
| weiß nicht [-98] | <input type="checkbox"/> | |
| if (h_dauertan = 1) goto 24135 if (h_dauertan > 1) goto 24140 | | |
| Variablen | | |
| ts15215 | Betriebsgröße des Ausbildungsbetriebs | spVocTrain |
| ts15215_ha | Betriebsgröße des Ausbildungsbetriebs (harmonisiert) | spVocTrain |

2 Welle 12: Erwachsene CATI/CAPI (ID 715)

| | | |
|--|---|--------------------------|
| Bedingung: if (24111 = 12, 13) | | |
| 24133 Ist/War vorgesehen, den Lehrgang mit einem Abschluss, mit einer Teilnahmebestätigung, mit einer anerkannten Lizenz, mit einem anderen Zertifikat oder mit nichts davon zu beenden? | | |
| Bedingung: if (24111 = 14) | | |
| 24133 Ist/War vorgesehen, den Kurs oder Lehrgang mit einem Abschluss , mit einer Teilnahmebestätigung, mit einer anerkannten Lizenz, mit einem anderen Zertifikat oder mit nichts davon zu beenden? | | |
| Bedingung: if (24111 = 17) | | |
| 24133 Ist/War vorgesehen, die Ausbildung mit einem Abschluss oder einer Teilnahmebestätigung zu beenden oder ist/war keines von beiden vorgesehen? | | |
| Abschluss [1] | | <input type="checkbox"/> |
| Teilnahmebestätigung [2] | | <input type="checkbox"/> |
| anerkannte Lizenz [4] | | <input type="checkbox"/> |
| anderes Zertifikat [5] | | <input type="checkbox"/> |
| nichts davon [6] | | <input type="checkbox"/> |
| Angabe verweigert [-97] | | <input type="checkbox"/> |
| weiß nicht [-98] | | <input type="checkbox"/> |
| if (h_dauertan = 1) goto 24135 if (h_dauertan > 1 & (24133 = 1, 4, 5)) goto 24140 if (h_dauertan > 1 & (24133 = 2, 6, -97, -98)) goto 24134 | | |
| Variablen | | |
| ts15216 | Kurs / Lehrgang mit Abschluss oder Teilnahmebestätigung | spVocTrain |

Bedingung: if (24111 = 12, 13)

24134 Haben Sie an diesem Lehrgang bis zum Ende teilgenommen oder haben Sie ihn vorzeitig abgebrochen?

Bedingung: if (24111 = 14)

24134 Haben Sie an diesem Kurs oder Lehrgang bis zum Ende teilgenommen oder haben Sie ihn vorzeitig abgebrochen?

Bedingung: if (24111 = 17)

24134 Haben Sie an dieser Ausbildung bis zum Ende teilgenommen oder haben Sie die Ausbildung vorzeitig abgebrochen?

bis zum Ende teilgenommen [1] ☐

vorzeitig abgebrochen [2] ☐

Angabe verweigert [-97] ☐

weiß nicht [-98] ☐

goto 24135

Variablen


| | | |
|---------|----------------------------------|------------|
| ts15217 | Abschluss des Kurses / Lehrgangs | spVocTrain |
|---------|----------------------------------|------------|

| | | |
|---|--|------------|
| Bedingung: if (24111 = 1 to 5, 17, -97, -98) | | |
| 24140 Haben Sie diese Ausbildung am Ende erfolgreich abgeschlossen? | | |
| Bedingung: if (24111 = 6 to 10) | | |
| 24140 Haben Sie dieses Studium am Ende erfolgreich abgeschlossen? | | |
| Bedingung: if (24111 = 11) | | |
| 24140 Haben Sie diese Facharztausbildung am Ende erfolgreich abgeschlossen? | | |
| Bedingung: if (24111 = 12, 13) | | |
| 24140 Haben Sie diesen Lehrgang am Ende erfolgreich abgeschlossen? | | |
| Bedingung: if (24111 = 14) | | |
| 24140 Haben Sie diesen Kurs oder Lehrgang am Ende erfolgreich abgeschlossen? | | |
| Bedingung: if (24111 = 15) | | |
| 24140 Haben Sie diese Promotion am Ende erfolgreich abgeschlossen? | | |
| Bedingung: if (24111 = 16) | | |
| 24140 Haben Sie diese Habilitation am Ende erfolgreich abgeschlossen? | | |
| ja [1] | <input type="checkbox"/> | |
| nein [2] | <input type="checkbox"/> | |
| Angabe verweigert [-97] | <input type="checkbox"/> | |
| weiß nicht [-98] | <input type="checkbox"/> | |
| goto 24135 | | |
| autoif (24140 = 1 & 24111 = 15) 24141 = 20 | | |
| autoif (24140 = 1 & 24111 = 16) 24141 = 21 | | |
| autoif ((24140 = 2, -97, -98) & 24111 = 15) 24146 = 20 | | |
| autoif ((24140 = 2, -97, -98) & 24111 = 16) 24146 = 21 | | |
| Variablen | | |
| ts15218 | Erfolgreicher Abschluss der Ausbildung | spVocTrain |

| | | |
|---|--------------------------|--|
| Bedingung: if ((24111 = 1 to 5, 17, -97, -98) & (24103 = 2, 4)) | | |
| 24135 Haben Sie diese Ausbildung zwischendurch einmal unterbrochen? | | |
| Bedingung: if ((24111 = 6 to 10) & (24103 = 2, 4)) | | |
| 24135 Haben Sie dieses Studium zwischendurch einmal unterbrochen? | | |
| Bedingung: if (24111 = 11 & (24103 = 2, 4)) | | |
| 24135 Haben Sie diese Facharztausbildung zwischendurch einmal unterbrochen? | | |
| Bedingung: if ((24111 = 12, 13) & (24103 = 2, 4)) | | |
| 24135 Haben Sie diesen Lehrgang zwischendurch einmal unterbrochen? | | |
| Bedingung: if (24111 = 15 & (24103 = 2, 4)) | | |
| 24135 Haben Sie diese Promotion zwischendurch einmal unterbrochen? | | |
| Bedingung: if (24111 = 16 & (24103 = 2, 4)) | | |
| 24135 Haben Sie diese Habilitation zwischendurch einmal unterbrochen? | | |
| Bedingung: if ((24111 = 1 to 5, 17, -97, -98) & 24103 = 3) | | |
| 24135 Haben Sie diese Ausbildung seit unserem letzten Interview im <20101P3 (intmpRE/intjPRE)> zwischendurch einmal unterbrochen? | | |
| Bedingung: if ((24111 = 6 to 10) & 24103 = 3) | | |
| 24135 Haben Sie dieses Studium seit unserem letzten Interview im <20101P3 (intmpRE/intjPRE)> zwischendurch einmal unterbrochen? | | |
| Bedingung: if (24111 = 11 & 24103 = 3) | | |
| 24135 Haben Sie diese Facharztausbildung seit unserem letzten Interview im <20101P3 (intmpRE/intjPRE)> zwischendurch einmal unterbrochen? | | |
| Bedingung: if ((24111 = 12, 13) & 24103 = 3) | | |
| 24135 Haben Sie diesen Lehrgang seit unserem letzten Interview im <20101P3 (intmpRE/intjPRE)> zwischendurch einmal unterbrochen? | | |
| Bedingung: if ((24111 = 13 to 14) & 24103 = 3) | | |
| 24135 Haben Sie diesen Kurs oder Lehrgang seit unserem letzten Interview im <20101P3 (intmpRE/intjPRE)> zwischendurch einmal unterbrochen? | | |
| Bedingung: if (24111 = 15 & 24103 = 3) | | |
| 24135 Haben Sie diese Promotion seit unserem letzten Interview im <20101P3 (intmpRE/intjPRE)> zwischendurch einmal unterbrochen? | | |
| Bedingung: if (24111 = 16 & 24103 = 3) | | |
| 24135 Haben Sie diese Habilitation seit unserem letzten Interview im <20101P3 (intmpRE/intjPRE)> zwischendurch einmal unterbrochen? | | |
| ja [1] | <input type="checkbox"/> | |
| nein [2] | <input type="checkbox"/> | |
| Angabe verweigert [-97] | <input type="checkbox"/> | |
| weiß nicht [-98] | <input type="checkbox"/> | |
| if (24135 = 1) goto 24135Z if (24135 = 2, -97, -98) goto 24141Z | | |

| Variablen | | |
|-----------|------------------------------|------------|
| ts15310 | Unterbrechung der Ausbildung | spVocTrain |

Beginn Subschleife Ausbildungsunterbrechungen

| | | |
|---|----------------------------------|------------|
| 24135a [AUTO] Nummer der Ausbildungsunterbrechungsepisode | | |
|  | | |
| [0] <input type="checkbox"/> | | |
| goto 24136 | | |
| Variablen | | |
| ts15311_w1 | Ausbildungsunterbrechungsepisode | spVocTrain |
| ts15311_w2 | Ausbildungsunterbrechungsepisode | spVocTrain |
| ts15311_w3 | Ausbildungsunterbrechungsepisode | spVocTrain |

| |
|--|
| Bedingung: if (24135a = 1 & (24111 = 1 to 5, 17, -97, -98)) |
| 24136 Von wann bis wann haben Sie diese Ausbildung das erste Mal unterbrochen? |
| Bedingung: if (24135a = 1 & (24111 = 6 to 10)) |
| 24136 Von wann bis wann haben Sie dieses Studium das erste Mal unterbrochen? |
| Bedingung: if (24135a = 1 & 24111 = 11) |
| 24136 Von wann bis wann haben Sie diese Facharztausbildung das erste Mal unterbrochen? |
| Bedingung: if (24135a = 1 & (24111 = 12, 13)) |
| 24136 Von wann bis wann haben Sie diesen Lehrgang das erste Mal unterbrochen? |
| Bedingung: if (24135a = 1 & (24111 = 14)) |
| 24136 Von wann bis wann haben Sie diesen Kurs oder Lehrgang das erste Mal unterbrochen? |
| Bedingung: if (24135a = 1 & 24111 = 15) |
| 24136 Von wann bis wann haben Sie diese Promotion das erste Mal unterbrochen? |
| Bedingung: if (24135a = 1 & 24111 = 16) |
| 24136 Von wann bis wann haben Sie diese Habilitation das erste Mal unterbrochen? |
| Bedingung: if (24135a > 1 & (24111 = 1 to 5, 17, -97, -98)) |
| 24136 Von wann bis wann haben Sie diese Ausbildung noch einmal unterbrochen? |
| Bedingung: if (24135a > 1 & (24111 = 6 to 10)) |
| 24136 Von wann bis wann haben Sie dieses Studium noch einmal unterbrochen? |
| Bedingung: if (24135a > 1 & 24111 = 11) |
| 24136 Von wann bis wann haben Sie diese Facharztausbildung noch einmal unterbrochen? |
| Bedingung: if (24135a > 1 & (24111 = 12, 13)) |
| 24136 Von wann bis wann haben Sie diesen Lehrgang noch einmal unterbrochen? |
| Bedingung: if (24135a > 1 & (24111 = 14)) |
| 24136 Von wann bis wann haben Sie diesen Kurs oder Lehrgang noch einmal unterbrochen? |
| Bedingung: if (24135a > 1 & 24111 = 15) |
| 24136 Von wann bis wann haben Sie diese Promotion noch einmal unterbrochen? |
| Bedingung: if (24135a > 1 & 24111 = 16) |
| 24136 Von wann bis wann haben Sie diese Habilitation noch einmal unterbrochen? |
| Erinnert sich ZP nur an Jahreszeiten, bitte folgende Nummern eingeben: 21=Jahresanfang/Winter, 24=Frühjahr/Ostern, 27=Jahresmitte/Sommer, 30=Herbst, 32=Jahresende |

| | |
|-------------------------|--------------------------|
| _ _ _ Monat | |
| Angabe verweigert [-97] | <input type="checkbox"/> |
| weiß nicht [-98] | <input type="checkbox"/> |
| Range: 1 - 12 | |
| _ _ _ _ Jahr | |
| Angabe verweigert [-97] | <input type="checkbox"/> |
| weiß nicht [-98] | <input type="checkbox"/> |
| Range: 1,900 - 9,999 | |
| goto 24137 | |

| Variablen | | |
|------------|--|------------|
| ts1531m_w1 | Startdatum (-monat/-jahr) Ausbildungsunterbrechungsepisode (Monat) | spVocTrain |
| ts1531y_w1 | Startdatum (-monat/-jahr) Ausbildungsunterbrechungsepisode (Jahr) | spVocTrain |
| ts1531m_w2 | Startdatum (-monat/-jahr) Ausbildungsunterbrechungsepisode (Monat) | spVocTrain |
| ts1531y_w2 | Startdatum (-monat/-jahr) Ausbildungsunterbrechungsepisode (Jahr) | spVocTrain |
| ts1531m_w3 | Startdatum (-monat/-jahr) Ausbildungsunterbrechungsepisode (Monat) | spVocTrain |
| ts1531y_w3 | Startdatum (-monat/-jahr) Ausbildungsunterbrechungsepisode (Jahr) | spVocTrain |

| |
|--|
| Bedingung: if (24135a = 1 & (24111 = 1 to 5, 17, -97, -98)) |
| 64137 (Bis wann haben Sie zum ersten Mal diese Ausbildung unterbrochen?) |
| Bedingung: if (24135a = 1 & (24111 = 6 to 10)) |
| 64137 (Bis wann haben Sie zum ersten Mal dieses Studium unterbrochen?) |
| Bedingung: if (24135a = 1 & 24111 = 11) |
| 64137 (Bis wann haben Sie zum ersten Mal diese Facharztausbildung unterbrochen?) |
| Bedingung: if (24135a = 1 & (24111 = 12, 13)) |
| 64137 (Bis wann haben Sie zum ersten Mal diesen Lehrgang unterbrochen?) |
| Bedingung: if (24135a = 1 & (24111 = 14)) |
| 64137 (Bis wann haben Sie zum ersten Mal diesen Kurs oder Lehrgang unterbrochen?) |
| Bedingung: if (24135a = 1 & 24111 = 15) |
| 64137 (Bis wann haben Sie zum ersten Mal diese Promotion unterbrochen?) |
| Bedingung: if (24135a = 1 & 24111 = 16) |
| 64137 (Bis wann haben Sie zum ersten Mal diese Habilitation unterbrochen?) |
| Bedingung: if (24135a > 1 & (24111 = 1 to 5, 17, -97, -98)) |
| 64137 (Bis wann haben Sie nochmal diese Ausbildung unterbrochen?) |
| Bedingung: if (24135a > 1 & (24111 = 6 to 10)) |
| 64137 (Bis wann haben Sie nochmal dieses Studium unterbrochen?) |
| Bedingung: if (24135a > 1 & 24111 = 11) |

2 Welle 12: Erwachsene CATI/CAPI (ID 715)

64137 (Bis wann haben Sie nochmal diese Facharztausbildung unterbrochen?)

Bedingung: if (24135a > 1 & (24111 = 12, 13))

64137 (Bis wann haben Sie nochmal diesen Kurs oder Lehrgang unterbrochen?)

Bedingung: if (24135a > 1 & (24111 = 14))

64137 (Bis wann haben Sie nochmal diesen Kurs oder Lehrgang unterbrochen?)

Bedingung: if (24135a > 1 & 24111 = 15)

64137 (Bis wann haben Sie nochmal diese Promotion unterbrochen?)

Bedingung: if (24135a > 1 & 24111 = 16)

64137 (Bis wann haben Sie nochmal diese Habilitation unterbrochen?)

Erinnert sich ZP nur an Jahreszeiten, bitte folgende Nummern eingeben:

21=Jahresanfang/Winter,

24=Frühjahr/Ostern,

27=Jahresmitte/Sommer,

30=Herbst,

32=Jahresende

|_|_|_| Monat

Unterbrechung dauert bis heute [-5]

☐

Angabe verweigert [-97]

☐

weiß nicht [-98]

☐

Range: 1 - 12

|_|_|_|_| Jahr

Angabe verweigert [-97]

☐

weiß nicht [-98]

☐

Range: 1,900 - 9,999

if (h_dauertan2 = 1) goto 24139Z

if (h_dauertan2 = 2) goto 24138

if (h_dauertan2 = 3, 4) goto 24139

autoif (24137 = -5) h_dauertan2 = 1

autoif (24137 = 20102(intm/intj)) h_dauertan2 = 2

autoif (24137 > 0 & 24137 < 20102(intm/intj)) h_dauertan2 = 3

autoif (24137 = -97, -98) h_dauertan2 = 4

autoif (24137 = -5) 24138 = 1

autoif (24137 = -5) 24137 = 20102(intm/intj)

| Variablen | | |
|------------|--|------------|
| ts1532m_w1 | Enddatum (-monat/-jahr) Ausbildungsunterbrechungsepisode (Monat) | spVocTrain |
| ts1532y_w1 | Enddatum (-monat/-jahr) Ausbildungsunterbrechungsepisode (Jahr) | spVocTrain |
| ts1532m_w2 | Enddatum (-monat/-jahr) Ausbildungsunterbrechungsepisode (Monat) | spVocTrain |
| ts1532y_w2 | Enddatum (-monat/-jahr) Ausbildungsunterbrechungsepisode (Jahr) | spVocTrain |
| ts1532m_w3 | Enddatum (-monat/-jahr) Ausbildungsunterbrechungsepisode (Monat) | spVocTrain |
| ts1532y_w3 | Enddatum (-monat/-jahr) Ausbildungsunterbrechungsepisode (Jahr) | spVocTrain |

| | |
|---|--------------------------|
| 24138 Dauert diese Unterbrechung derzeit noch an? | |
| ja [1] | <input type="checkbox"/> |
| nein [2] | <input type="checkbox"/> |
| Angabe verweigert [-97] | <input type="checkbox"/> |
| weiß nicht [-98] | <input type="checkbox"/> |
| if (24138 = 1) goto 24139Z if (24138 = 2, -97, -98) goto 24139 autoif (24138 = 1) h_dauertan2 = 1 | |

| Variablen | | |
|------------|------------------------------------|------------|
| ts1532c_w1 | Andauern der Unterbrechungsepisode | spVocTrain |
| ts1532c_w2 | Andauern der Unterbrechungsepisode | spVocTrain |
| ts1532c_w3 | Andauern der Unterbrechungsepisode | spVocTrain |

| | |
|---|--------------------------|
| Bedingung: if (24111 = 1 to 5, 17, -97, -98) | |
| 24139 Haben Sie diese Ausbildung danach noch einmal unterbrochen? | |
| Bedingung: if (24111 = 6 to 10) | |
| 24139 Haben Sie dieses Studium danach noch einmal unterbrochen? | |
| Bedingung: if (24111 = 11) | |
| 24139 Haben Sie diese Facharztausbildung danach noch einmal unterbrochen? | |
| Bedingung: if (24111 = 12) | |
| 24139 Haben Sie diesen Lehrgang danach noch einmal unterbrochen? | |
| Bedingung: if (24111 = 14) | |
| 24139 Haben Sie diesen Kurs oder Lehrgang danach noch einmal unterbrochen? | |
| Bedingung: if (24111 = 15) | |
| 24139 Haben Sie diese Promotion danach noch einmal unterbrochen? | |
| Bedingung: if (24111 = 16) | |
| 24139 Haben Sie diese Habilitation danach noch einmal unterbrochen? | |
| ja [1] | <input type="checkbox"/> |
| nein [2] | <input type="checkbox"/> |
| Angabe verweigert [-97] | <input type="checkbox"/> |
| weiß nicht [-98] | <input type="checkbox"/> |
| goto 24139Z | |

| Variablen | | |
|------------|--|------------|
| ts15410_w1 | Weitere Unterbrechung der Ausbildungsepisode | spVocTrain |
| ts15410_w2 | Weitere Unterbrechung der Ausbildungsepisode | spVocTrain |
| ts15410_w3 | Weitere Unterbrechung der Ausbildungsepisode | spVocTrain |

Ende Subschleife Ausbildungsunterbrechungen

2 Welle 12: Erwachsene CATI/CAPI (ID 715)

Bedingung: if (24111 = 12)

24141 Welche Laufbahnprüfung haben Sie gemacht?

Bedingung: if (24111 <> 12)


24141 Welche Art von Abschluss haben Sie gemacht?

Vorgaben nicht vorlesen.

| | |
|---|--------------------------|
| Abschluss einer Lehre (kaufmännisch, betrieblich, gewerblich, landwirtschaftlich), Gesellen- oder Gehilfenbrief, duale Ausbildung, (DDR: Facharbeiterbrief) [1] | <input type="checkbox"/> |
| Abschluss einer Schule des Gesundheitswesens [2] | <input type="checkbox"/> |
| Berufsfachschulabschluss, Handelsschulabschluss [3] | <input type="checkbox"/> |
| anderer Fachschulabschluss [4] | <input type="checkbox"/> |
| Meisterbrief [5] | <input type="checkbox"/> |
| Technikerabschluss [6] | <input type="checkbox"/> |
| Diplom [7] | <input type="checkbox"/> |
| Bachelor [8] | <input type="checkbox"/> |
| Master [9] | <input type="checkbox"/> |
| Fachhochschuldiplom (Dipl(FH)) [10] | <input type="checkbox"/> |
| Universitätsdiplom [11] | <input type="checkbox"/> |
| Bachelor Lehramt [12] | <input type="checkbox"/> |
| Bachelor (ohne Lehramt) [13] | <input type="checkbox"/> |
| Master Lehramt [14] | <input type="checkbox"/> |
| Master (ohne Lehramt) [15] | <input type="checkbox"/> |
| Magister [16] | <input type="checkbox"/> |
| Erstes Staatsexamen Lehramt [17] | <input type="checkbox"/> |
| Erstes Staatsexamen (ohne Lehramt) [18] | <input type="checkbox"/> |
| Zweites/Drittes Staatsexamen [19] | <input type="checkbox"/> |
| Promotion [20] | <input type="checkbox"/> |
| Habilitation [21] | <input type="checkbox"/> |
| Facharzt [22] | <input type="checkbox"/> |
| Laufbahnprüfung für den einfachen Dienst [23] | <input type="checkbox"/> |
| Laufbahnprüfung für den mittleren Dienst [24] | <input type="checkbox"/> |
| Laufbahnprüfung für den gehobenen Dienst [25] | <input type="checkbox"/> |
| Laufbahnprüfung für den höheren Dienst [26] | <input type="checkbox"/> |
| IHK-Prüfung [27] | <input type="checkbox"/> |
| sonstiger Abschluss [28] | <input type="checkbox"/> |

2 Welle 12: Erwachsene CATI/CAPI (ID 715)

| | | |
|--|--------------------------|------------|
| ohne Abschluss [-6] | <input type="checkbox"/> | |
| Angabe verweigert [-97] | <input type="checkbox"/> | |
| weiß nicht [-98] | <input type="checkbox"/> | |
| <p>if (24141 = 28) goto 24143 if (24141 = -6) goto 24146 if (24141 = 1 to 19, 21 to 27, -97, -98) goto 24144 if (24141 = 20) goto 24144a</p> <p>if (24111 <> 6 to 12, 15, 16) 1: Abschluss einer Lehre (kaufmännisch, betrieblich, gewerblich, landwirtschaftlich), Gesellen- oder Gehilfenbrief, duale Ausbildung, (DDR: Facharbeiterbrief) if (24111 <> 6 to 12, 15, 16) 2: Abschluss einer Schule des Gesundheitswesens if (24111 <> 6 to 12, 15, 16) 3: Berufsfachschulabschluss, Handelsschulabschluss if (24111 <> 6 to 12, 15, 16) 4: anderer Fachschulabschluss if (24111 <> 6 to 12, 15, 16) 5: Meisterbrief if (24111 <> 6 to 12, 15, 16) 6: Technikerabschluss if (24111 = 6 to 9, -97, -98) 7: Diplom if (24111 = 6 to 9, -97, -98) 8: Bachelor if (24111 = 6 to 9, -97, -98) 9: Master if (24111 = 10, 17, -97, -98) 10: Fachhochschuldiplom (Dipl(FH)) if (24111 = 10, 17, -97, -98) 11: Universitätsdiplom if (24111 = 10, 17, -97, -98) 12: Bachelor Lehramt if (24111 = 10, 17, -97, -98) 13: Bachelor (ohne Lehramt) if (24111 = 10, 17, -97, -98) 14: Master Lehramt if (24111 = 10, 17, -97, -98) 15: Master (ohne Lehramt) if (24111 = 10, 17, -97, -98) 16: Magister if (24111 = 10, 17, -97, -98) 17: Erstes Staatsexamen Lehramt if (24111 = 10, 17, -97, -98) 18: Erstes Staatsexamen (ohne Lehramt) if (24111 = 10, 17, -97, -98) 19: Zweites/Drittes Staatsexamen if (24111 = 15, 17, -97, -98) 20: Promotion if (24111 = 16, 17, -97, -98) 21: Habilitation if (24111 = 11, -97, -98) 22: Facharzt if (24111 = 12, -97, -98) 23: Laufbahnprüfung für den einfachen Dienst if (24111 = 12, -97, -98) 24: Laufbahnprüfung für den mittleren Dienst if (24111 = 12, -97, -98) 25: Laufbahnprüfung für den gehobenen Dienst if (24111 = 12, -97, -98) 26: Laufbahnprüfung für den höheren Dienst if (24111 = 13, 14, -97, -98) 27: IHK-Prüfung 28: sonstiger Abschluss</p> | | |
| Variablen | | |
| ts15219 | Ausbildungsabschluss | spVocTrain |
| ts15219_ha | Ausbildungsabschluss | spVocTrain |

| | | |
|---|--------------------------------|------------|
| 24143 Was ist/war das für ein sonstiger Abschluss? | | |
|  | | |
| <hr/> | | |
| Angabe verweigert [-97] | <input type="checkbox"/> | |
| weiß nicht [-98] | <input type="checkbox"/> | |
| goto 24144 | | |
| Variablen | | |
| ts15220_O | sonstiger Ausbildungsabschluss | spVocTrain |

| | |
|--|--------------------------|
| 24144 Mit welcher Gesamtnote haben Sie Ihre Ausbildung abgeschlossen? | |
| <i>Eine ungefähre Gesamtnote genügt. Punkte und Prozentzahlen (wenn möglich) von der Zielperson in eine Note umwandeln lassen.</i> | |
| _ , _ Gesamtnote | |
| es gab keine Note [-6] | <input type="checkbox"/> |
| Angabe verweigert [-97] | <input type="checkbox"/> |
| weiß nicht [-98] | <input type="checkbox"/> |
| Range: 0.0 - 9.9 | |
| if (24121 = 1, -97, -98) goto 24148 if (24121 = 2) goto 24148Z | |

| Variablen | | |
|-----------|-----------------|------------|
| ts15265 | Note Ausbildung | spVocTrain |

| | |
|--|--------------------------|
| 24144a Mit welcher Gesamtnote haben Sie Ihre Promotion abgeschlossen? | |
| summa cum laude [0] | <input type="checkbox"/> |
| magna cum laude [1] | <input type="checkbox"/> |
| cum laude [2] | <input type="checkbox"/> |
| rite [3] | <input type="checkbox"/> |
| Angabe verweigert [-97] | <input type="checkbox"/> |
| weiß nicht [-98] | <input type="checkbox"/> |
| if (24121 = 1, -97, -98) goto 24148 if (24121 = 2) goto 24148Z | |

| Variablen | | |
|-----------|----------------|------------|
| t724501 | Note Promotion | spVocTrain |

| | |
|--|--|
| Bedingung: if (24111 = 12) | |
| 24146 Welche Laufbahnprüfung wollen/wollten Sie machen? | |
| Bedingung: if (24111 <> 12) | |
| 24146 Welche Art von Abschluss wollen/wollten Sie machen? | |
| <i>Vorgaben nicht vorlesen.</i> | |

2 Welle 12: Erwachsene CATI/CAPI (ID 715)

| | |
|---|--------------------------|
| Abschluss einer Lehre (kaufmännisch, betrieblich, gewerblich, landwirtschaftlich), Gesellen- oder Gehilfenbrief, duale Ausbildung, (DDR: Facharbeiterbrief) [1] | <input type="checkbox"/> |
| Abschluss einer Schule des Gesundheitswesens [2] | <input type="checkbox"/> |
| Berufsfachschulabschluss, Handelsschulabschluss [3] | <input type="checkbox"/> |
| anderer Fachschulabschluss [4] | <input type="checkbox"/> |
| Meisterbrief [5] | <input type="checkbox"/> |
| Technikerabschluss [6] | <input type="checkbox"/> |
| Diplom [7] | <input type="checkbox"/> |
| Bachelor [8] | <input type="checkbox"/> |
| Master [9] | <input type="checkbox"/> |
| Fachhochschuldiplom (Dipl(FH)) [10] | <input type="checkbox"/> |
| Universitätsdiplom [11] | <input type="checkbox"/> |
| Bachelor Lehramt [12] | <input type="checkbox"/> |
| Bachelor (ohne Lehramt) [13] | <input type="checkbox"/> |
| Master Lehramt [14] | <input type="checkbox"/> |
| Master (ohne Lehramt) [15] | <input type="checkbox"/> |
| Magister [16] | <input type="checkbox"/> |
| Erstes Staatsexamen Lehramt [17] | <input type="checkbox"/> |
| Erstes Staatsexamen (ohne Lehramt) [18] | <input type="checkbox"/> |
| Zweites/Drittes Staatsexamen [19] | <input type="checkbox"/> |
| Promotion [20] | <input type="checkbox"/> |
| Habilitation [21] | <input type="checkbox"/> |
| Facharzt [22] | <input type="checkbox"/> |
| Laufbahnprüfung für den einfachen Dienst [23] | <input type="checkbox"/> |
| Laufbahnprüfung für den mittleren Dienst [24] | <input type="checkbox"/> |
| Laufbahnprüfung für den gehobenen Dienst [25] | <input type="checkbox"/> |
| Laufbahnprüfung für den höheren Dienst [26] | <input type="checkbox"/> |
| IHK-Prüfung [27] | <input type="checkbox"/> |
| sonstiger Abschluss [28] | <input type="checkbox"/> |

| | |
|---|--------------------------|
| Angabe verweigert [-97] | <input type="checkbox"/> |
| weiß nicht [-98] | <input type="checkbox"/> |
| <p>if (24146 = 28) goto 24147</p> <p>if ((24146 = 1 to 27, -97, -98) & (24121 = 1, -97, -98) & h_dauertan > 1) goto 24148</p> <p>if ((24146 = 1 to 27, -97, -98) & (24121 = 1, -97, -98) & h_dauertan = 1) goto 24148Z</p> <p>if ((24146 = 1 to 27, -97, -98) & 24121 = 2) goto 24148Z</p> <p>if (24111 <> 6 to 12, 15, 16) 1: Abschluss einer Lehre (kaufmännisch, betrieblich, gewerblich, landwirtschaftlich), Gesellen- oder Gehilfenbrief, duale Ausbildung, (DDR: Facharbeiterbrief)</p> <p>if (24111 <> 6 to 12, 15, 16) 2: Abschluss einer Schule des Gesundheitswesens</p> <p>if (24111 <> 6 to 12, 15, 16) 3: Berufsfachschulabschluss, Handelsschulabschluss</p> <p>if (24111 <> 6 to 12, 15, 16) 4: anderer Fachschulabschluss</p> <p>if (24111 <> 6 to 12, 15, 16) 5: Meisterbrief</p> <p>if (24111 <> 6 to 12, 15, 16) 6: Technikerabschluss</p> <p>if (24111 = 6 to 9, -97, -98) 7: Diplom</p> <p>if (24111 = 6 to 9, -97, -98) 8: Bachelor</p> <p>if (24111 = 6 to 9, -97, -98) 9: Master</p> <p>if (24111 = 10, 17, -97, -98) 10: Fachhochschuldiplom (Dipl(FH))</p> <p>if (24111 = 10, 17, -97, -98) 11: Universitätsdiplom</p> <p>if (24111 = 10, 17, -97, -98) 12: Bachelor Lehramt</p> <p>if (24111 = 10, 17, -97, -98) 13: Bachelor (ohne Lehramt)</p> <p>if (24111 = 10, 17, -97, -98) 14: Master Lehramt</p> <p>if (24111 = 10, 17, -97, -98) 15: Master (ohne Lehramt)</p> <p>if (24111 = 10, 17, -97, -98) 16: Magister</p> <p>if (24111 = 10, 17, -97, -98) 17: Erstes Staatsexamen Lehramt</p> <p>if (24111 = 10, 17, -97, -98) 18: Erstes Staatsexamen (ohne Lehramt)</p> <p>if (24111 = 10, 17, -97, -98) 19: Zweites/Drittes Staatsexamen</p> <p>if (24111 = 15, 17, -97, -98) 20: Promotion</p> <p>if (24111 = 16, 17, -97, -98) 21: Habilitation</p> <p>if (24111 = 11, -97, -98) 22: Facharzt</p> <p>if (24111 = 12, -97, -98) 23: Laufbahnprüfung für den einfachen Dienst</p> <p>if (24111 = 12, -97, -98) 24: Laufbahnprüfung für den mittleren Dienst</p> <p>if (24111 = 12, -97, -98) 25: Laufbahnprüfung für den gehobenen Dienst</p> <p>if (24111 = 12, -97, -98) 26: Laufbahnprüfung für den höheren Dienst</p> <p>if (24111 = 13, 14, -97, -98) 27: IHK-Prüfung</p> | |

| Variablen | | |
|------------|--|------------|
| ts15221 | angestrebter Ausbildungsabschluss | spVocTrain |
| ts15221_ha | angestrebter Ausbildungsabschluss (harmonisiert) | spVocTrain |

| | | |
|---|--|------------|
| 24147 Was wäre das für ein sonstiger Abschluss gewesen? | | |
| | | |
| <p>Angabe verweigert [-97] <input type="checkbox"/></p> | | |
| <p>weiß nicht [-98] <input type="checkbox"/></p> | | |
| <p>if ((24121 = 1, -97, -98) & h_dauertan > 1) goto 24148</p> <p>if ((24121 = 1, -97, -98) & h_dauertan = 1) goto 24148Z</p> <p>if (24121 = 2) goto 24148Z</p> | | |
| Variablen | | |
| ts15222_O | sonstiger Ausbildungsabschluss (offen) | spVocTrain |

| | | |
|---|--|------------|
| Bedingung: if (24111 = 1 to 5, 17, -97, -98) | | |
| 24148 Haben Sie diese Ausbildung mindestens einen Monat im Ausland absolviert? | | |
| Bedingung: if (24111 = 6 to 10) | | |
| 24148 Haben Sie dieses Studium mindestens einen Monat im Ausland absolviert? | | |
| Bedingung: if (24111 = 15) | | |
| 24148 Haben Sie mindestens einen Monat im Ausland an Ihrer Promotion gearbeitet? | | |
| Bedingung: if (24111 = 16) | | |
| 24148 Haben Sie mindestens einen Monat im Ausland an Ihrer Habilitation gearbeitet? | | |
| Bedingung: if (24111 = 11) | | |
| 24148 Haben Sie diese Facharztausbildung mindestens einen Monat im Ausland absolviert? | | |
| Bedingung: if (24111 = 12) | | |
| 24148 Haben Sie diesen Lehrgang mindestens einen Monat im Ausland absolviert? | | |
| Bedingung: if (24111 = 14) | | |
| 24148 Haben Sie diesen Kurs/Lehrgang mindestens einen Monat im Ausland absolviert? | | |
| ja [1] | <input type="checkbox"/> | |
| nein [2] | <input type="checkbox"/> | |
| Angabe verweigert [-97] | <input type="checkbox"/> | |
| weiß nicht [-98] | <input type="checkbox"/> | |
| goto 24148Z | | |
| Variablen | | |
| ts15223 | Ausbildung mind. 1 Monat im Ausland absolviert | spVocTrain |

Beginn der Externenprüfungsschleife

24161 Welchen beruflichen Abschluss haben Sie erworben? Bitte nennen Sie mir die genaue Bezeichnung.

Bitte Angaben von Person genau aufnehmen.



Angabe verweigert [-97]

☐

weiß nicht [-98]

☐

goto 24162

Variablen

| | | |
|-------------|-------------------------------------|--------------|
| ts15301_g1 | Berufs-/Fachbezeichnung (KldB 1988) | spVocExtExam |
| ts15301_g2 | Berufs-/Fachbezeichnung (KldB 2010) | spVocExtExam |
| ts15301_g3 | Berufs-/Fachbezeichnung (ISCO-88) | spVocExtExam |
| ts15301_g4 | Berufs-/Fachbezeichnung (ISCO-08) | spVocExtExam |
| ts15301_g5 | Berufs-/Fachbezeichnung (ISEI-88) | spVocExtExam |
| ts15301_g6 | Berufs-/Fachbezeichnung (SIOPS-88) | spVocExtExam |
| ts15301_g7 | Berufs-/Fachbezeichnung (MPS) | spVocExtExam |
| ts15301_g9 | Berufs-/Fachbezeichnung (BLK) | spVocExtExam |
| ts15301_g14 | Berufs-/Fachbezeichnung (ISEI-08) | spVocExtExam |
| ts15301_g16 | Berufs-/Fachbezeichnung (SIOPS-08) | spVocExtExam |

2 Welle 12: Erwachsene CATI/CAPI (ID 715)

24162 Wann haben Sie diesen Abschluss gemacht?

Erinnert sich ZP nur an Jahreszeiten, bitte folgende Nummern eingeben:

21 = Jahresanfang/Winter,

24 = Frühjahr/Ostern,

27 = Jahresmitte/Sommer,

30 = Herbst,

32 = Jahresende

|_|_|_| Monat

Angabe verweigert [-97]

☐

weiß nicht [-98]

☐

Range: 1 - 12

|_|_|_|_| Jahr

Angabe verweigert [-97]

☐

weiß nicht [-98]

☐

Range: 1,900 - 9,999

goto 24164

Variablen

| | | |
|---------|-------------------------------|--------------|
| ts1530m | Datum Externenprüfung (Monat) | spVocExtExam |
| ts1530y | Datum Externenprüfung (Jahr) | spVocExtExam |

24164 Haben Sie diesen Ausbildungsabschluss in Deutschland oder im Ausland gemacht?

Falls mehrere Länder, bitte nachfragen, wo Ausbildung überwiegend gemacht wurde.

in Deutschland [1]

☐

im Ausland [2]

☐

Angabe verweigert [-97]

☐

weiß nicht [-98]

☐

if (24164 = 1, -97, -98) goto 24166

if (24164 = 2) goto 24165

Variablen

| | | |
|------------|---|--------------|
| ts15302 | Externenprüfung im In- oder Ausland | spVocExtExam |
| ts15302_g1 | Externenprüfung im In- oder Ausland (bereinigt) | spVocExtExam |

| | | |
|---|--|--------------------------|
| 24165 In welchem Land haben Sie diesen Ausbildungsabschluss gemacht? | | |
| Länderliste [999997] | | <input type="checkbox"/> |
| nicht in Liste [-96] | | <input type="checkbox"/> |
| Angabe verweigert [-97] | | <input type="checkbox"/> |
| weiß nicht [-98] | | <input type="checkbox"/> |
| if (24165 <> -96) goto 24166 if (24165 = -96) goto 24165a | | |
| Variablen | | |
| ts15303_g1R | Land der Externenprüfung | spVocExtExam |
| ts15303_g2 | Land der Externenprüfung (kategorisiert) | spVocExtExam |

| |
|---|
| 24166 Welchen Abschluss haben Sie gemacht? |
| Vorgaben nicht vorlesen. |

2 Welle 12: Erwachsene CATI/CAPI (ID 715)

| | |
|---|--------------------------|
| Abschluss einer Lehre (kaufmännisch, betrieblich, gewerblich, landwirtschaftlich), Gesellen- oder Gehilfenbrief, duale Ausbildung, (DDR: Facharbeiterbrief) [1] | <input type="checkbox"/> |
| Abschluss einer Schule des Gesundheitswesens [2] | <input type="checkbox"/> |
| Berufsfachschulabschluss, Handelsschulabschluss [3] | <input type="checkbox"/> |
| anderer Fachschulabschluss [4] | <input type="checkbox"/> |
| Meisterbrief [5] | <input type="checkbox"/> |
| Technikerabschluss [6] | <input type="checkbox"/> |
| Fachhochschuldiplom (Dipl(FH)) [10] | <input type="checkbox"/> |
| Universitätsdiplom [11] | <input type="checkbox"/> |
| Bachelor Lehramt [12] | <input type="checkbox"/> |
| Bachelor (ohne Lehramt) [13] | <input type="checkbox"/> |
| Master Lehramt [14] | <input type="checkbox"/> |
| Master (ohne Lehramt) [15] | <input type="checkbox"/> |
| Magister [16] | <input type="checkbox"/> |
| Erstes Staatsexamen Lehramt [17] | <input type="checkbox"/> |
| Erstes Staatsexamen (ohne Lehramt) [18] | <input type="checkbox"/> |
| Zweites/Drittes Staatsexamen [19] | <input type="checkbox"/> |
| Promotion [20] | <input type="checkbox"/> |
| Habilitation [21] | <input type="checkbox"/> |
| Facharzt [22] | <input type="checkbox"/> |
| Laufbahnprüfung für den einfachen Dienst [23] | <input type="checkbox"/> |
| Laufbahnprüfung für den mittleren Dienst [24] | <input type="checkbox"/> |
| Laufbahnprüfung für den gehobenen Dienst [25] | <input type="checkbox"/> |
| Laufbahnprüfung für den höheren Dienst [26] | <input type="checkbox"/> |
| IHK-Prüfung [27] | <input type="checkbox"/> |
| sonstiger Abschluss [28] | <input type="checkbox"/> |
| ohne Abschluss [-6] | <input type="checkbox"/> |
| Angabe verweigert [-97] | <input type="checkbox"/> |
| weiß nicht [-98] | <input type="checkbox"/> |

```

if (24166 = 28) goto 24167
if ((24166 = 1 to 6, 10 to 27, -6, -97, -98) & (24164 = 1, -97, -98)) goto 24170
if ((24166 = 1 to 6, 10 to 27, -6, -97, -98) & 24164 = 2) goto 24171

```

| Variablen | | |
|-----------|---------------------------|--------------|
| ts15304 | Externenprüfungsabschluss | spVocExtExam |

24167 Was war das für ein sonstiger Abschluss?



Angabe verweigert [-97] ☐

weiß nicht [-98] ☐

```

if (24164 = 1, -97, -98) goto 24170
if (24164 = 2) goto 24171

```

| Variablen | | |
|-----------|-------------------------------------|--------------|
| ts15305_O | sonstiger Externenprüfungsabschluss | spVocExtExam |

24170 Waren Sie zur Vorbereitung auf Ihre Externenprüfung mindestens einen Monat im Ausland?

ja [1] ☐

nein [2] ☐

Angabe verweigert [-97] ☐

weiß nicht [-98] ☐

goto 24171

| Variablen | | |
|-----------|--|--------------|
| th28370 | Externenprüfungsvorbereitung mind. 1 Monat im Ausland absolviert | spVocExtExam |

Beginn Wehrdienstepisodenschleife

2 Welle 12: Erwachsene CATI/CAPI (ID 715)

| | | |
|---|--------------------------|------------|
| 25103 [AUTO] Episodenmodus | | |
| neu aufgenommene Episode im Panel [2] | <input type="checkbox"/> | |
| aufgesetzte Episode im Panel [3] | <input type="checkbox"/> | |
| im X-Modul ergänzt [4] | <input type="checkbox"/> | |
| [0] | <input type="checkbox"/> | |
| <i>if (25103 = 2, 4) goto 25108</i> <i>if (25103 = 3) goto 25103P1</i> <i>autoif (30300 <> 5 & 25101a < 25107) 25103 = 2</i> <i>autoif (30300 <> 5 & 25101a >= 25107) 25103 = 3</i> <i>autoif (30300 = 5) 25103 = 4</i> | | |
| Variablen | | |
| ts21300 | Episodenmodus | spMilitary |

Bedingung: if (25107 = 1 & 25103 = 2)

25108 Wir wollen jede dieser Phasen einzeln aufnehmen. Beginnen Sie mit der ersten! Was genau haben Sie als Erstes gemacht?

Bedingung: if (25107 > 1 OR 25103 = 4)

25108 Was genau haben Sie da gemacht?

Freiwilliges Soziales, Ökologisches oder Europäisches Jahr (Freiwilliges Jahr in der Denkmalpflege, Freiwilliges Jahr Beteiligung)/ Freiwilliges Soziales oder Ökologisches Jahr (Freiwilliges Jahr in der Denkmalpflege, Freiwilliges Jahr Beteiligung) [4] ☐

Bundesfreiwilligendienst [5] ☐

Freiwilliger Wehrdienst [6] ☐

Internationalen Freiwilligendienst (z.B. Internationaler Jugendfreiwilligendienst, „weltwärts“, „kulturweit“, UN Volunteers)/ Freiwilligendienst im Ausland, z.B. Internationaler Freiwilligendienst, Europäischer Freiwilligendienst (Internationaler Jugendfreiwilligendienst, „weltwärts“, „kulturweit“, UN Volunteers) [7] ☐

sonstiger Freiwilligendienst [8] ☐

Angabe verweigert [-97] ☐

weiß nicht [-98] ☐

if (25108 <> 8) goto 25109

if (25108 = 8) goto 25108a

if (h_etalpe = 8 OR (h_etalpe = 6 & h_cohort = 4)) 4: Freiwilliges Soziales, Ökologisches oder Europäisches Jahr (Freiwilliges Jahr in der Denkmalpflege, Freiwilliges Jahr Beteiligung)

if (h_etalpe = 6 & h_cohort <> 4) 4: Freiwilliges Soziales oder Ökologisches Jahr (Freiwilliges Jahr in der Denkmalpflege, Freiwilliges Jahr Beteiligung)

5: Bundesfreiwilligendienst

6: Freiwilliger Wehrdienst

if (h_etalpe = 8 OR (h_etalpe = 6 & h_cohort = 4)) 7: Internationaler Freiwilligendienst (z.B. Internationaler Jugendfreiwilligendienst, „weltwärts“, „kulturweit“, UN Volunteers)

if (h_etalpe = 6 & h_cohort <> 4) 7: Freiwilligendienst im Ausland, z.B. Internationaler Freiwilligendienst, Europäischer Freiwilligendienst, (Internationaler Jugendfreiwilligendienst, „weltwärts“, „kulturweit“, UN Volunteers)

8: sonstiger Freiwilligendienst

Variablen

| | | |
|---------|---------------------------|------------|
| ts21201 | Typ der Wehrdienstepisode | spMilitary |
|---------|---------------------------|------------|

25108a Was war / ist das für ein sonstiger Freiwilligendienst?



Angabe verweigert [-97] ☐

weiß nicht [-98] ☐

goto 25109

Variablen

| | | |
|-----------|---------------------------------------|------------|
| ts21401_O | sonstiger Freiwilligendienst (25108a) | spMilitary |
|-----------|---------------------------------------|------------|

2 Welle 12: Erwachsene CATI/CAPI (ID 715)

Bedingung: if (25108 = 4 & (h_etappe = 8 OR (h_etappe = 6 & h_cohort = 4)))

25109 Von wann bis wann haben Sie ein Freiwilliges Soziales, Ökologisches oder Europäisches Jahr absolviert?

Bedingung: if (25108 = 4 h_etappe = 6 & h_cohort <> 4)

25109 Von wann bis wann haben Sie ein Freiwilliges Soziales oder Ökologisches Jahr absolviert?

Bedingung: if (25108 = 5)

25109 Von wann bis wann haben Sie den Bundesfreiwilligendienst geleistet?

Bedingung: if (25108 = 6)

25109 Von wann bis wann haben Sie den freiwilligen Wehrdienst geleistet?

Bedingung: if (25108 = 7 & (h_etappe = 8 OR (h_etappe = 6 & h_cohort = 4)))

25109 Von wann bis wann haben Sie den Internationalen Freiwilligendienst geleistet?

Bedingung: if (25108 = 7 & h_etappe = 6 & h_cohort <> 4)

25109 Von wann bis wann haben Sie diesen Freiwilligendienst im Ausland geleistet?

Bedingung: if (25108 = 8)

25109 Von wann bis wann haben Sie den Freiwilligendienst <25108a> geleistet?

Bedingung: if (25108 = -97, -98)

25109 Von wann bis wann haben Sie das gemacht?

*Erinnert sich ZP nur an Jahreszeiten, bitte folgende Nummern eingeben: 21=Jahresanfang/Winter,
24=Frühjahr/Ostern,
27=Jahresmitte/Sommer,
30=Herbst,
32=Jahresende*

|__|__| Monat

Angabe verweigert [-97] ☐

weiß nicht [-98] ☐

Range: 1 - 32

|__|__|__|__| Jahr

Angabe verweigert [-97] ☐

weiß nicht [-98] ☐

Range: 1,900 - 9,999

goto 25110

| Variablen | | |
|------------|---------------------------------------|------------|
| ts2111m | Start Wehrdienstepisode - Monat | spMilitary |
| ts2111y | Start Wehrdienstepisode - Jahr | spMilitary |
| ts2111m_g1 | Prüfmodul: Startdatum (Monat, ediert) | spMilitary |
| ts2111y_g1 | Prüfmodul: Startdatum (Jahr, ediert) | spMilitary |

Bedingung: if (25108 = 4 & (25103 = 2, 4) & (h_etappe = 8 OR (h_etappe = 6 & h_cohort = 4)))

25110 (Bis wann haben Sie ein Freiwilliges Soziales, Ökologisches oder Europäisches Jahr absolviert?)

Bedingung: if (25108 = 4 & (25103 = 2, 4) & h_etappe = 6 & h_cohort <> 4)

25110 (Bis wann haben Sie ein Freiwilliges Soziales oder Ökologisches Jahr absolviert?)

Bedingung: if (25108 = 5 & (25103 = 2, 4))

25110 (Bis wann haben Sie den Bundesfreiwilligendienst geleistet?)

Bedingung: if (25108 = 6 & (25103 = 2, 4))

25110 (Bis wann haben Sie den freiwilligen Wehrdienst geleistet?)

Bedingung: if (25108 = 7 & (25103 = 2, 4) & (h_etappe = 8 OR (h_etappe = 6 & h_cohort = 4)))

25110 (Bis wann haben Sie den Internationalen Freiwilligendienst geleistet?)

Bedingung: if (25108 = 7 & (25103 = 2, 4) & h_etappe = 6 & h_cohort <> 4)

25110 (Bis wann haben Sie diesen Freiwilligendienst im Ausland geleistet?)

Bedingung: if (25108 = 8 & (25103 = 2, 4))

25110 (Bis wann haben Sie den Freiwilligendienst <25108a> geleistet?)

Bedingung: if (25108 = -97, -98 & (25103 = 2, 4))

25110 (Bis wann haben Sie das gemacht?)

Bedingung: if (25103 = 3)

25110 Bis wann haben Sie <h_wdtypsPRE> geleistet?

Erinnert sich ZP nur an Jahreszeiten, bitte folgende Nummern eingeben: 21=Jahresanfang/Winter,
24=Frühjahr/Ostern,
27=Jahresmitte/Sommer,
30=Herbst,
32=Jahresende

|_|_|_| Monat

bis heute [-5]

☐

Angabe verweigert [-97]

☐

weiß nicht [-98]

☐

Range: 1 - 12

|_|_|_|_| Jahr

bis heute [-5]

☐

Angabe verweigert [-97]

☐

weiß nicht [-98]

☐

Range: 1,900 - 9,999

if ((h_dauertan = 1, 3, 4) & (25108 = 1, 2, 4, 5, 6, 7, 8, -97, -98)) goto 25112

if ((h_dauertan = 1, 3, 4) & 25108 = 3 & 25103 = 3 & 25107 = 25101a & (20102(intj) - 20106(gebj) <= 35)) goto 25113

if ((h_dauertan = 1, 3, 4) & 25108 = 3 & 25103 = 3 & 25107 = 25101a & (20102(intj) - 20106(gebj) > 35)) goto 25114Z

if ((h_dauertan = 1, 3, 4) & 25108 = 3 & 25103 = 3 & 25107 < 25101a) goto 25114Z

if (h_dauertan = 2) goto 25111

autoif (25110 = -5) h_dauertan = 1

autoif (25110 = 20102(intm/intj)) h_dauertan = 2

autoif (25110 > 0 & 25110 < 20102(intm/intj)) h_dauertan = 3

autoif (25110 = -97, -98) h_dauertan = 4

autoif (25110 = -5) 25111 = 1

autoif (25110 = -5) 25110 = 20102(intm/intj)

2 Welle 12: Erwachsene CATI/CAPI (ID 715)

| Variablen | | |
|------------|-------------------------------------|------------|
| ts2112m | Ende Wehrdienstepisode - Monat | spMilitary |
| ts2112y | Ende Wehrdienstepisode - Jahr | spMilitary |
| ts2112m_g1 | Prüfmodul: Enddatum (Monat, ediert) | spMilitary |
| ts2112y_g1 | Prüfmodul: Enddatum (Jahr, ediert) | spMilitary |

Bedingung: if (25108 = 1)

25111 Leisten Sie heute noch Wehrdienst?

Bedingung: if (25108 = 2)

25111 Leisten Sie heute noch Zivildienst?

Bedingung: if (25108 = 3)

25111 Leisten Sie heute noch Wehr-Ersatzdienst?

Bedingung: if (25108 = 4 & (h_etappe = 8 OR (h_etappe = 6 & h_cohort = 4)))

25111 Absolvieren Sie heute noch ein Freiwilliges Soziales, Ökologisches oder Europäisches Jahr?

Bedingung: if (25108 = 4 & h_etappe = 6 & h_cohort <> 4)

25111 Absolvieren Sie heute noch ein Freiwilliges Soziales oder Ökologisches Jahr?

Bedingung: if (25108 = 5)

25111 Leisten Sie heute noch den Bundesfreiwilligendienst?

Bedingung: if (25108 = 6)

25111 Leisten Sie heute noch den freiwilligen Wehrdienst?

Bedingung: if (25108 = 7 & (h_etappe = 8 OR (h_etappe = 6 & h_cohort = 4)))

25111 Leisten Sie heute noch den Internationalen Freiwilligendienst?

Bedingung: if (25108 = 7 & h_etappe = 6 & h_cohort <> 4)

25111 Leisten Sie heute noch diesen Freiwilligendienst im Ausland?

Bedingung: if (25108 = 8)

25111 Leisten Sie heute noch den Freiwilligendienst <25108a>?

Bedingung: if (25108 = -97, -98)

25111 Machen Sie das heute noch?

ja, dauert noch an [1] ☐

nein, beendet [2] ☐

Angabe verweigert [-97] ☐

weiß nicht [-98] ☐

if (25108 = 1, 2, 4, 5, 6, 7, 8, -97, -98) goto 25112
 if (25108 = 3 & 25103 = 3 & 25107 = 25101a & (20102(intj) - 20106(gebj) <= 35)) goto 25113
 if (25108 = 3 & 25103 = 3 & 25107 = 25101a & (20102(intj) - 20106(gebj) > 35)) goto 25114Z
 if (25108 = 3 & 25103 = 3 & 25107 < 25101a) goto 25114Z
 autoif (25111 = 1) h_dauertan = 1

| Variablen | | |
|------------|---------------------------------------|------------|
| ts2112c | Andauern der Wehrdienstepisode | spMilitary |
| ts2112c_g1 | Prüfmodul: Episode dauert an (ediert) | spMilitary |

Bedingung: if (25108 = 4 & (25103 = 2, 4) & (h_etappe = 8 OR (h_etappe = 6 & h_cohort = 4)))

| | |
|--|--|
| 25112 | Nun geht es um Ihre berufliche Fortbildung während dieses Freiwilligen Sozialen, Ökologischen oder Europäischen Jahres. Haben Sie während dieser Zeit von <25109> bis <25110> Lehrgänge oder Kurse besucht, von denen Sie bisher noch nicht berichtet haben? |
| Bedingung: if (25108 = 4 & (25103 = 2, 4) & h_etappe = 6 & h_cohort <> 4) | |
| 25112 | Nun geht es um Ihre berufliche Fortbildung während dieses Freiwilligen Sozialen oder Ökologischen Jahres. Haben Sie während dieser Zeit von <25109> bis <25110> Lehrgänge oder Kurse besucht, von denen Sie bisher noch nicht berichtet haben? |
| Bedingung: if (25108 = 5 & (25103 = 2, 4)) | |
| 25112 | Nun geht es um Ihre berufliche Fortbildung während dieses Bundesfreiwilligendienstes. Haben Sie während dieser Zeit von <25109> bis <25110> Lehrgänge oder Kurse besucht, von denen Sie bisher noch nicht berichtet haben? |
| Bedingung: if (25108 = 6 & (25103 = 2, 4)) | |
| 25112 | Nun geht es um Ihre berufliche Fortbildung während dieses freiwilligen Wehrdienstes. Haben Sie während dieser Zeit von <25109> bis <25110> Lehrgänge oder Kurse besucht, von denen Sie bisher noch nicht berichtet haben? |
| Bedingung: if (25108 = 7 & (25103 = 2, 4) & (h_etappe = 8 OR (h_etappe = 6 & h_cohort = 4))) | |
| 25112 | Nun geht es um Ihre berufliche Fortbildung während dieses Internationalen Freiwilligendienstes. Haben Sie während dieser Zeit von <25109> bis <25110> Lehrgänge oder Kurse besucht, von denen Sie bisher noch nicht berichtet haben? |
| Bedingung: if (25108 = 7 & (25103 = 2, 4) & h_etappe = 6 & h_cohort <> 4) | |
| 25112 | Nun geht es um Ihre berufliche Fortbildung während dieses Freiwilligendienstes im Ausland. Haben Sie während dieser Zeit von <25109> bis <25110> Lehrgänge oder Kurse besucht, von denen Sie bisher noch nicht berichtet haben? |
| Bedingung: if (25108 = 8 & (25103 = 2, 4)) | |
| 25112 | Nun geht es um Ihre berufliche Fortbildung während des Freiwilligendienstes <25108a>. Haben Sie während dieser Zeit von <25109> bis <25110> Lehrgänge oder Kurse besucht, von denen Sie bisher noch nicht berichtet haben? |
| Bedingung: if ((25108 = -97, -98) & (25103 = 2, 4)) | |
| 25112 | Nun geht es um Ihre berufliche Fortbildung. Haben Sie während dieser Zeit von <25109> bis <25110> Lehrgänge oder Kurse besucht, von denen Sie bisher noch nicht berichtet haben? |
| Bedingung: if (25108 = 1 & 25103 = 3) | |
| 25112 | Nun geht es um Ihre berufliche Fortbildung während dieses Wehrdienstes. Haben Sie von <20101P3(intmPRE / intjPRE)> bis <25110> Lehrgänge oder Kurse besucht, von denen Sie bisher noch nicht berichtet haben? |
| Bedingung: if (25108 = 2 & 25103 = 3) | |
| 25112 | Nun geht es um Ihre berufliche Fortbildung während dieses Zivildienstes. Haben Sie von <20101P3(intmPRE / intjPRE)> bis <25110> Lehrgänge oder Kurse besucht, von denen Sie bisher noch nicht berichtet haben? |
| Bedingung: if (25108 = 4 & 25103 = 3 & (h_etappe = 8 OR (h_etappe = 6 & h_cohort = 4))) | |
| 25112 | Nun geht es um Ihre berufliche Fortbildung während dieses Freiwilligen Sozialen, Ökologischen oder Europäischen Jahres. Haben Sie von <20101P3(intmPRE / intjPRE)> bis <25110> Lehrgänge oder Kurse besucht, von denen Sie bisher noch nicht berichtet haben? |
| Bedingung: if (25108 = 4 & 25103 = 3 & h_etappe = 6 & h_cohort <> 4) | |
| 25112 | Nun geht es um Ihre berufliche Fortbildung während dieses Freiwilligen Sozialen oder Ökologischen Jahres. Haben Sie von <20101P3(intmPRE / intjPRE)> bis <25110> Lehrgänge oder Kurse besucht, von denen Sie bisher noch nicht berichtet haben? |
| Bedingung: if (25108 = 5 & 25103 = 3) | |
| 25112 | Nun geht es um Ihre berufliche Fortbildung während dieses Bundesfreiwilligendienstes. Haben Sie von <20101P3(intmPRE / intjPRE)> bis <25110> Lehrgänge oder Kurse besucht, von denen Sie bisher noch nicht berichtet haben? |

2 Welle 12: Erwachsene CATI/CAPI (ID 715)

| | | |
|---|---|------------|
| Bedingung: if (25108 = 6 & 25103 = 3) | | |
| 25112 Nun geht es um Ihre berufliche Fortbildung während dieses freiwilligen Wehrdienstes. Haben Sie von <20101P3(intmPRE / intjPRE)> bis <25110> Lehrgänge oder Kurse besucht, von denen Sie bisher noch nicht berichtet haben? | | |
| Bedingung: if (25108 = 7 & 25103 = 3 & (h_etappe = 8 OR (h_etappe = 6 & h_cohort = 4))) | | |
| 25112 Nun geht es um Ihre berufliche Fortbildung während dieses Internationalen Freiwilligendienstes. Haben Sie von <20101P3(intmPRE / intjPRE)> bis <25110> Lehrgänge oder Kurse besucht, von denen Sie bisher noch nicht berichtet haben? | | |
| Bedingung: if (25108 = 7 & 25103 = 3 & h_etappe = 6 & h_cohort <> 4) | | |
| 25112 Nun geht es um Ihre berufliche Fortbildung während dieses Freiwilligendienstes im Ausland. Haben Sie von <20101P3(intmPRE / intjPRE)> bis <25110> Lehrgänge oder Kurse besucht, von denen Sie bisher noch nicht berichtet haben? | | |
| Bedingung: if (25108 = 8 & 25103 = 3) | | |
| 25112 Nun geht es um Ihre berufliche Fortbildung während des Freiwilligendienstes <25108a>. Haben Sie von <20101P3(intmPRE / intjPRE)> bis <25110> Lehrgänge oder Kurse besucht, von denen Sie bisher noch nicht berichtet haben? | | |
| Bedingung: if ((25108 = -97, -98) & 25103 = 3) | | |
| 25112 Nun geht es um Ihre berufliche Fortbildung. Haben Sie von <20101P3(intmPRE / intjPRE)> bis <25110> Lehrgänge oder Kurse besucht, von denen Sie bisher noch nicht berichtet haben? | | |
| ja [1] | <input type="checkbox"/> | |
| nein [2] | <input type="checkbox"/> | |
| Angabe verweigert [-97] | <input type="checkbox"/> | |
| weiß nicht [-98] | <input type="checkbox"/> | |
| if (25112 = 1) goto 35100Z if (25112 = 2, -97, -98) goto 25112Z autoif (25112 = 1) h_kursherk = 25107 autoif (25112 = 1 & 25109 >= 20101P3(intmPRE / intjPRE)) h_kursstart = 25109 autoif (25112 = 1 & 25109 < 20101P3(intmPRE / intjPRE)) h_kursstart = 20101P3(intmPRE / intjPRE) autoif (25112 = 1) h_kursende = 25110 autoif (25112 = 1) h_kursdauertan = 25111 autoif (25112 = 1 & 25108 = 1) h_kursaktiv = 251 autoif (25112 = 1 & 25108 = 2) h_kursaktiv = 252 autoif (25112 = 1 & 25108 = 4) h_kursaktiv = 254 autoif (25112 = 1 & 25108 = 5) h_kursaktiv = 255 autoif (25112 = 1 & 25108 = 6) h_kursaktiv = 256 autoif (25112 = 1 & 25108 = 7) h_kursaktiv = 257 autoif (25112 = 1 & 25108 = 8) h_kursaktiv = 258 | | |
| Variablen | | |
| ts21202 | Besuch von Lehrgängen/Kursen während Wehrdienst | spMilitary |

26ET - Erwerbstätigkeiten

| [HILF] Anzahl aktuelle Beschäftigungen für Sozialkapital | |
|--|--------------------------|
| eine neu aufgenommene Haupttätigkeit [1] | <input type="checkbox"/> |
| mehrere neu aufgenommene Haupttätigkeiten [2] | <input type="checkbox"/> |
| keine neu aufgenommene Haupttätigkeiten [3] | <input type="checkbox"/> |
| [0] | <input type="checkbox"/> |

| Variablen | | |
|-----------|---|---------|
| ts24008 | Anzahl aktuelle Beschäftigungen für Sozialkapital | pTarget |

Beginn der Erwerbstätigkeitsepisodenschleife

| [HILF] Herkunft Episode | |
|--|--------------------------|
| ET allgemein [1] | <input type="checkbox"/> |
| Ausbildungs-ET [2] | <input type="checkbox"/> |
| Neben-ET [3] | <input type="checkbox"/> |
| im X-Modul ergänzt [4] | <input type="checkbox"/> |
| Aufsatzepisode mit Fortschreibung [6] | <input type="checkbox"/> |
| Aufsatzepisode ohne Fortschreibung [7] | <input type="checkbox"/> |
| [0] | <input type="checkbox"/> |

| Variablen | | |
|-----------|------------------|-------|
| ts23910 | Herkunft Episode | spEmp |

| [HILF] Hilfsvariable aktuelle Erwerbstätigkeit | |
|--|--------------------------|
| aktuell erwerbstätig [1] | <input type="checkbox"/> |
| abgeschlossene Erwerbstätigkeit [2] | <input type="checkbox"/> |
| [0] | <input type="checkbox"/> |

| Variablen | | |
|-----------|---|-------|
| ts23901 | Hilfsvariable aktuelle Erwerbstätigkeit | spEmp |

2 Welle 12: Erwachsene CATI/CAPI (ID 715)

| [HILF] Beschäftigtentyp | |
|--|--------------------------|
| Arbeiter/ Angestellte/ Beamte/ Soldaten / nicht zuordenbar [1] | <input type="checkbox"/> |
| Zeit-/Saisonarbeiter [2] | <input type="checkbox"/> |
| 2. Arbeitsmarkt / Ausbildungstätigkeiten [3] | <input type="checkbox"/> |
| Selbständige / Mithelfende / Freie Mitarbeiter [4] | <input type="checkbox"/> |
| [0] | <input type="checkbox"/> |

| Variablen | | |
|-----------|---------------------------------|-------|
| ts23911 | Hilfsvariable: Beschäftigtentyp | spEmp |

| 26103 [AUTO] Episodenmodus | |
|---|--------------------------|
| neu aufgenommene Episode im Panel [2] | <input type="checkbox"/> |
| aufgesetzte Episode im Panel [3] | <input type="checkbox"/> |
| im X-Modul ergänzt [4] | <input type="checkbox"/> |
| [0] | <input type="checkbox"/> |
| <pre> if (26103 = 2, 4) goto 26109 if (26103 = 3) goto 26103P1 autoif (30300 <> 1 & 26101a < 26108) 26103 = 2 autoif (30300 <> 1 & 26101a >= 26108) 26103 = 3 autoif (30300 = 1) 26103 = 4 autoif (26103 = 2 & 26108 = 1 & 26105 = 1) h_etepi = 1 autoif (26103 = 2 & 26108 = 1 & 26106 = 1) h_etepi = 2 autoif (26103 = 2 & 26108 = 1 & 26107 = 1) h_etepi = 3 autoif (26103 = 2 & 26108 > 1 & 26216a(n-1) = 1) h_etepi = 1 autoif (26103 = 2 & 26108 > 1 & 26216b(n-1) = 1) h_etepi = 2 autoif (26103 = 2 & 26108 > 1 & 26216c(n-1) = 1) h_etepi = 3 autoif (26103 = 3) h_etepi = 6 autoif (26103 = 4) h_etepi = 4 </pre> | |

| Variablen | | |
|-----------|---------------|-------|
| ts23550 | Episodenmodus | spEmp |

Bedingung: if ((h_etepi = 1, 2, 3) & 26108 = 1)

26109 Beginnen wir mit der ersten Beschäftigung, die Sie seit <20101P3(intmPRE / intjPRE)> ausgeübt haben. Sagen Sie mir bitte, welche berufliche Tätigkeit Sie da ausgeübt haben!

Bedingung: if (h_etepi = 4 OR 26108 > 1)

26109 Sagen Sie mir bitte, welche berufliche Tätigkeit Sie da ausgeübt haben!

Genaue Berufsbezeichnung bzw. Tätigkeit nachfragen. Bitte z.B. nicht „Mechaniker“, sondern „Fein- oder Kfz-Mechaniker“; nicht „Lehrer“, sondern „Gymnasiallehrer für Geschichte“. Falls es sich um Zeitarbeit handelt, nach der überwiegenden beruflichen Tätigkeit bei der gleichen Zeitarbeitsfirma fragen!



Angabe verweigert [-97]

☐

weiß nicht [-98]

☐

if (26109 <> -97, -98) goto 26110

if ((26109 = -97, -98) & h_etstud = 1) goto 26108a

if ((26109 = -97, -98) & h_etstud = 0) goto 26111Z


autoif (h_etepi = 2) 26111 = 8

Variablen

| | | |
|-------------|-------------------------------|-------|
| ts23201_g1 | Berufsbezeichnung (KldB 1988) | spEmp |
| ts23201_g2 | Berufsbezeichnung (KldB 2010) | spEmp |
| ts23201_g3 | Berufsbezeichnung (ISCO-88) | spEmp |
| ts23201_g4 | Berufsbezeichnung (ISCO-08) | spEmp |
| ts23201_g5 | Berufsbezeichnung (ISEI-88) | spEmp |
| ts23201_g6 | Berufsbezeichnung (SIOPS-88) | spEmp |
| ts23201_g7 | Berufsbezeichnung (MPS) | spEmp |
| ts23201_g8 | Berufsbezeichnung (EGP) | spEmp |
| ts23201_g9 | Berufsbezeichnung (BLK) | spEmp |
| ts23201_g14 | Berufsbezeichnung (ISEI-08) | spEmp |
| ts23201_g15 | Berufsbezeichnung (CAMSIS) | spEmp |
| ts23201_g16 | Berufsbezeichnung (SIOPS-08) | spEmp |

2 Welle 12: Erwachsene CATI/CAPI (ID 715)

26110 Können Sie mir diese berufliche Tätigkeit noch konkreter benennen? Hat das, was Sie gemacht haben bzw. machen, noch eine genauere Bezeichnung?



Angabe verweigert [-97] ☐

weiß nicht [-98] ☐

if (h_etstud = 1) goto 26108a
if (h_etstud = 0) goto 26111Z

| Variablen | | |
|-------------|-------------------------------|-------|
| ts23201_g1 | Berufsbezeichnung (KldB 1988) | spEmp |
| ts23201_g2 | Berufsbezeichnung (KldB 2010) | spEmp |
| ts23201_g3 | Berufsbezeichnung (ISCO-88) | spEmp |
| ts23201_g4 | Berufsbezeichnung (ISCO-08) | spEmp |
| ts23201_g5 | Berufsbezeichnung (ISEI-88) | spEmp |
| ts23201_g6 | Berufsbezeichnung (SIOPS-88) | spEmp |
| ts23201_g7 | Berufsbezeichnung (MPS) | spEmp |
| ts23201_g8 | Berufsbezeichnung (EGP) | spEmp |
| ts23201_g9 | Berufsbezeichnung (BLK) | spEmp |
| ts23201_g14 | Berufsbezeichnung (ISEI-08) | spEmp |
| ts23201_g15 | Berufsbezeichnung (CAMSIS) | spEmp |
| ts23201_g16 | Berufsbezeichnung (SIOPS-08) | spEmp |

26108a Handelt es sich hierbei um eine Erwerbstätigkeit, die Sie im Studium begonnen haben?

Auch Erwerbstätigkeiten, die während der vorlesungsfreien Zeit begonnen werden, sind studentische Erwerbstätigkeiten. Erwerbstätigkeiten, die während einer Studienunterbrechung (z. B. Urlaubssemester) oder nach Beendigung des Studiums begonnen werden, sind keine studentischen Erwerbstätigkeiten.

ja [1] ☐

nein [2] ☐

Angabe verweigert [-97] ☐

weiß nicht [-98] ☐

if (26108a = 1) goto 26190
if (26108a = 2, -97, -98) goto 26111Z

| Variablen | | |
|-----------|---|-------|
| ts23256 | studentische oder andere Erwerbstätigkeit | spEmp |

| | | |
|---|--|--------------------------|
| 26190 In welchem Maße hatte diese Erwerbstätigkeit fachlich, inhaltlich etwas mit diesem Studium zu tun? | | |
| <i>Antwortvorgaben vorlesen. Gemeint ist jeweils das Studium, während dessen die Erwerbstätigkeit absolviert wurde.</i> | | |
| in keinem bzw. in sehr geringem Maße [1] | | <input type="checkbox"/> |
| in geringem Maße [2] | | <input type="checkbox"/> |
| in mittlerem Maße [3] | | <input type="checkbox"/> |
| in starkem Maße [4] | | <input type="checkbox"/> |
| in sehr starkem Maße [5] | | <input type="checkbox"/> |
| Angabe verweigert [-97] | | <input type="checkbox"/> |
| weiß nicht [-98] | | <input type="checkbox"/> |
| goto 26111Z | | |
| Variablen | | |
| ts23257 | Studienbezug/-relevanz (studentische ET) | spEmp |

2 Welle 12: Erwachsene CATI/CAPI (ID 715)

| | | |
|---|--------------------------|-------|
| 26111 Welche berufliche Stellung hatten bzw. haben Sie da? | | |
| <i>Vorgaben vorlesen. Zeit- und Berufssoldaten sind zwar Beamte, sollen aber trotzdem in Kategorie 4 eingeordnet werden. Bei Zeitarbeit bzw. Saisonarbeit nach der überwiegenden beruflichen Stellung beim gleichen Arbeitgeber fragen! Bei Tätigkeiten im Ausland: Welche berufliche Stellung entspricht dieser Tätigkeit in Deutschland ungefähr?</i> | | |
| Arbeiter/in [1] | <input type="checkbox"/> | |
| Angestellte/r, auch Angestellte/r des öffentlichen Dienstes [2] | <input type="checkbox"/> | |
| Beamter/Beamtin, auch Richter/in, außer Soldaten [3] | <input type="checkbox"/> | |
| Zeit-/Berufssoldat/in [4] | <input type="checkbox"/> | |
| Selbständige/r [5] | <input type="checkbox"/> | |
| Mithelfende/r Familienangehörige/r [6] | <input type="checkbox"/> | |
| Freie/r Mitarbeiter/in [7] | <input type="checkbox"/> | |
| Erwerbstätigkeit zur Vorbereitung auf einen Beruf, z.B. Praktikum, Volontariat, Referendariat, studentische Hilfskraft [8] | <input type="checkbox"/> | |
| Angabe verweigert [-97] | <input type="checkbox"/> | |
| weiß nicht [-98] | <input type="checkbox"/> | |
| if (26111 = 1 to 4) goto 26112 if (26111 = 5) goto 26113 if (26111 = 6, 7) goto 26121a if (26111 = -97, -98) goto 26116 if (26111 = 8) goto 26118 | | |
| Variablen | | |
| ts23203 | Berufliche Stellung | spEmp |

| | | |
|---|--|--|
| Bedingung: if (26111 = 1) | | |
| 26112 Welche berufliche Stellung hatten bzw. haben Sie da genau? | | |
| Bedingung: if (26111 = 2) | | |
| 26112 Um welche Art von Tätigkeit handelte bzw. handelt es sich dabei genau? | | |
| Bedingung: if (26111 = 3) | | |
| 26112 In welcher Laufbahngruppe waren bzw. sind Sie da genau? | | |
| Bedingung: if (26111 = 4) | | |
| 26112 In welchem Rang waren bzw. sind Sie Zeit- oder Berufssoldat/in? | | |
| <i>Vorgaben vorlesen. Bei Tätigkeiten im Ausland: Welche berufliche Stellung entspricht dieser Tätigkeit in Deutschland ungefähr?</i> | | |

| | |
|---|--------------------------|
| ungelernte/r Arbeiter/in [10] | <input type="checkbox"/> |
| angelernete/r Arbeiter/in, Teilfacharbeiter/in [11] | <input type="checkbox"/> |
| Facharbeiter/in, Geselle/Gesellin [12] | <input type="checkbox"/> |
| Vorarbeiter/in, Kolonnenführer/in, Brigadier/in [13] | <input type="checkbox"/> |
| Meister/in, Polier/in [14] | <input type="checkbox"/> |
| einfache Tätigkeit, z.B. Verkäufer/in [20] | <input type="checkbox"/> |
| qualifizierte Tätigkeit, z.B. Sachbearbeiter/in, technische/r Zeichner/in [21] | <input type="checkbox"/> |
| hoch qualifizierte Tätigkeit oder Leitungsfunktion, z.B. Ingenieur/in, wissenschaftliche/r Mitarbeiter/in, Abteilungsleiter/in [22] | <input type="checkbox"/> |
| Tätigkeit mit umfassenden Führungsaufgaben, z.B. Direktor/in, Geschäftsführer/in, Mitglied des Vorstandes [23] | <input type="checkbox"/> |
| Industrie- oder Werkmeister/in [24] | <input type="checkbox"/> |
| im einfachen Dienst, bis einschl. Oberamtsmeister/in [30] | <input type="checkbox"/> |
| im mittleren Dienst, von Assistent/in bis einschl. Hauptsekretär/in bzw. Amtsinspektor/in [31] | <input type="checkbox"/> |
| im gehobenen Dienst, von Inspektor/in bis einschl. Amtsrat/-rätin bzw. Oberamtsrat/-rätin sowie Grund-, Haupt- oder Realschullehrer/in [32] | <input type="checkbox"/> |
| im höheren Dienst, einschließlich Richter/in, z.B. Lehrer/in ab Studienrat/-rätin, Regierungsdirektor/in [33] | <input type="checkbox"/> |
| Mannschaftsdienstgrad [40] | <input type="checkbox"/> |
| Unteroffizier, z.B. Stabsunteroffizier, Feldwebel, Oberfeldwebel [41] | <input type="checkbox"/> |
| einfacher Offizier bis einschließlich Hauptmann [42] | <input type="checkbox"/> |
| Stabsoffizier ab Major sowie General oder Admiral [43] | <input type="checkbox"/> |
| Angabe verweigert [-97] | <input type="checkbox"/> |
| weiß nicht [-98] | <input type="checkbox"/> |
| if (26112 <> 23) goto 26116 if (26112 = 23) goto 26117 autoif (26112 = 23) 26116 = 1 | |

2 Welle 12: Erwachsene CATI/CAPI (ID 715)

if (26111 = 1) 10: ungelernte/r Arbeiter/in
 if (26111 = 1) 11: angelernte/r Arbeiter/in, Teilfacharbeiter/in
 if (26111 = 1) 12: Facharbeiter/in, Geselle/Gesellin
 if (26111 = 1) 13: Vorarbeiter/in, Kolonnenführer/in, Brigadier/in
 if (26111 = 1) 14: Meister/in, Polier/in

 if (26111 = 2) 20: einfache Tätigkeit, z.B. Verkäufer/in
 if (26111 = 2) 21: qualifizierte Tätigkeit, z.B. Sachbearbeiter/in, technische/r Zeichner/in
 if (26111 = 2) 22: hoch qualifizierte Tätigkeit oder Leitungsfunktion, z.B. Ingenieur/in, wissenschaftliche/r Mitarbeiter/in, Abteilungsleiter/in
 if (26111 = 2) 23: Tätigkeit mit umfassenden Führungsaufgaben, z.B. Direktor/in, Geschäftsführer/in, Mitglied des Vorstandes
 if (26111 = 2) 24: Industrie- oder Werkmeister/in

 if (26111 = 3) 30: im einfachen Dienst, bis einschl. Oberamtsmeister/in
 if (26111 = 3) 31: im mittleren Dienst, von Assistent/in bis einschl. Hauptsekretär/in bzw. Amtsinspektor/in
 if (26111 = 3) 32: im gehobenen Dienst, von Inspektor/in bis einschl. Amtsrat/-rätin bzw. Oberamtsrat/-rätin sowie Grund-, Haupt- oder Realschullehrer/in
 if (26111 = 3) 33: im höheren Dienst, einschließlich Richter/in, z.B. Lehrer/in ab Studienrat/-rätin, Regierungsdirektor/in

 if (26111 = 4) 40: Mannschaftsdienstgrad
 if (26111 = 4) 41: Unteroffizier, z.B. Stabsunteroffizier, Feldwebel, Oberfeldwebel
 if (26111 = 4) 42: einfacher Offizier bis einschließlich Hauptmann
 if (26111 = 4) 43: Stabsoffizier ab Major sowie General oder Admiral

| Variablen | | |
|------------|---|-------|
| ts23204_ha | genaue berufliche Stellung (harmonisiert) | spEmp |
| ts23204 | genaue berufliche Stellung | spEmp |

| | |
|---|--------------------------|
| 26116 Waren bzw. sind Sie bei Ihrer Tätigkeit in einer leitenden Position tätig? | |
| ja [1] | <input type="checkbox"/> |
| nein [2] | <input type="checkbox"/> |
| Angabe verweigert [-97] | <input type="checkbox"/> |
| weiß nicht [-98] | <input type="checkbox"/> |
| if (26116 = 1) goto 26117 if ((26116 = 2, -97, -98) & (26111 = 1, 2, -97, -98) & ((h_etepi = 1, 3, 4) OR (h_etepi = 6 & h_etswitch = 1))) goto 26119a if ((26116 = 2, -97, -98) & (26111 = 3, 4) & ((h_etepi = 1, 3, 4) OR (h_etepi = 6 & h_etswitch = 1))) goto 26121a if ((26116 = 2, -97, -98) & h_etepi = 6 & h_etswitch = 0) goto 26123 | |

| Variablen | | |
|-----------|------------------|-------|
| ts23212 | Leitungsposition | spEmp |

| | |
|--|--------------------------|
| 26117 Wie viele Mitarbeiter waren bzw. sind Ihnen unterstellt? | |
| <i>Unterstellt bedeutet, dass Sie für diese Personen die Führungsverantwortung haben.</i> | |
| 0 Mitarbeiter [0] | <input type="checkbox"/> |
| 1-2 Mitarbeiter [1] | <input type="checkbox"/> |
| 3-9 Mitarbeiter [2] | <input type="checkbox"/> |
| 10 und mehr Mitarbeiter [3] | <input type="checkbox"/> |
| Angabe verweigert [-97] | <input type="checkbox"/> |
| weiß nicht [-98] | <input type="checkbox"/> |
| if ((26111 = 1, 2, -97, -98) & ((h_etepi = 1, 3, 4) OR (h_etepi = 6 & h_etswitch = 1))) goto 26119a if ((26111 = 3, 4) & ((h_etepi = 1, 3, 4) OR (h_etepi = 6 & h_etswitch = 1))) goto 26121a if (h_etepi = 6 & h_etswitch = 0) goto 26123 | |

| Variablen | | |
|-----------|--------------------------------------|-------|
| ts23213 | Leitungsposition: Anzahl Mitarbeiter | spEmp |

| | |
|---|--------------------------|
| 26119a Ist bzw. war Ihre Tätigkeit eine geringfügige Beschäftigung, auch Mini-Job genannt, mit einer Bezahlung von 450 Euro oder weniger im Monat? | |
| <i>Bis 2012 lag die Höchstgrenze für den Verdienst bei Mini-Jobs bei 400 Euro. Seit 2013 kann in Minijobs bis zu 450 Euro verdient werden.</i> | |
| ja [1] | <input type="checkbox"/> |
| nein [2] | <input type="checkbox"/> |
| Angabe verweigert [-97] | <input type="checkbox"/> |
| weiß nicht [-98] | <input type="checkbox"/> |
| goto 26119 | |

| Variablen | | |
|-----------|------------------------|-------|
| ts23208 | Beschäftigung Mini-Job | spEmp |

26119 War das ein Ein-Euro-Job bzw. eine Arbeitsgelegenheit?

Bei Unklarheiten:

!!Ein-Euro-Jobs bzw. Arbeitsgelegenheiten!! sind sozialversicherungsfreie Beschäftigungen mit Mehraufwandsentschädigung für Arbeitslose. Die Mehraufwandsentschädigung wird als Zuschuss zum Arbeitslosengeld II gewährt. Durch diese Tätigkeit entsteht aber kein reguläres Arbeitsverhältnis.

Für Arbeitsgelegenheiten gibt es unterschiedliche Bezeichnungen z.B. auch Mehraufwands-Arbeitsgelegenheiten, Arbeitsgelegenheiten mit Mehraufwandsentschädigung, AGH-MAE, MAE-Jobs, Zusatzjobs.

Nennen die Befragten Arbeitsbeschaffungsmaßnahmen (ABM), nehmen Sie diese als Arbeitsgelegenheiten auf. Seit dem 1. April 2012 werden keine neuen Arbeitsbeschaffungsmaßnahmen mehr gefördert und können hier nicht mehr gesondert aufgenommen werden.

Ein-Euro-Job bzw. Arbeitsgelegenheit [2] ☐

nichts davon [3] ☐

Angabe verweigert [-97] ☐

weiß nicht [-98] ☐

if (26119 = 2) goto 26121a
if (26119 = 3, -97, -98) goto 26120

Variablen

| | | |
|---------|----------------------------------|-------|
| ts23215 | Beschäftigung im 2. Arbeitsmarkt | spEmp |
|---------|----------------------------------|-------|

26120 Waren Sie da als Zeitarbeiter/in oder Leiharbeiter/in beschäftigt?

Wenn ZP nicht weiß, ob sie Zeitarbeiter/in ist, dann Code 2 erfassen. Jeder Zeitarbeiter weiß das genau!

Bei Unklarheiten: Zeitarbeit wird auch Leiharbeit oder Arbeitnehmerüberlassung genannt. Bei Zeitarbeit sind Sie als Arbeitnehmerin oder Arbeitnehmer bei einer Zeitarbeitsfirma angestellt, die Sie an Betriebe ausleiht. Ihre Arbeit erbringen Sie also für andere Unternehmen. Zeitarbeit ist somit ein festes Arbeitsverhältnis, bei dem häufig die Einsatzorte wechseln.

Auch gemeint sind Beschäftigungen in einer Personalserviceagentur.

ja [1] ☐

nein [2] ☐

Angabe verweigert [-97] ☐

weiß nicht [-98] ☐

if (26120 = 1) goto 26121a
if (26120 = 2, -97, -98) goto 26121

Variablen

| | | |
|---------|------------|-------|
| ts23216 | Zeitarbeit | spEmp |
|---------|------------|-------|

26121 Haben Sie da als Saisonarbeiter/in gearbeitet?

*Wenn ZP nicht weiß, ob sie Saisonarbeiter/in ist, dann Code 2 erfassen. Jeder Saisonarbeiter weiß das genau!
Bei Unklarheiten: Als Saisonarbeiter bezeichnet man Personen, die nur zu bestimmten Zeiten im Jahr eine Erwerbstätigkeit ausüben, wie z.B. Erntehelfer in der Erntezeit, Zimmermädchen während der touristischen Hochsaison oder Lifthelfer in Wintersportgebieten.
if (h_etappe = 6)
Jede Saison als eigene Episode aufnehmen!*

ja [1] ☐

nein [2] ☐

Angabe verweigert [-97] ☐

goto 26121a

Variablen

| | | |
|---------|--------------|-------|
| ts23217 | Saisonarbeit | spEmp |
|---------|--------------|-------|

2 Welle 12: Erwachsene CATI/CAPI (ID 715)

| 26118 Um was für eine Art von Beschäftigung handelt/e es sich dabei? | | |
|---|----------------------------------|-------|
| Vorgaben vorlesen. | | |
| Volontariat [1] | <input type="checkbox"/> | |
| Referendariat bzw. Vikariat [2] | <input type="checkbox"/> | |
| Traineeprogramm [3] | <input type="checkbox"/> | |
| Anerkennungsjahr oder Anerkennungspraktikum [4] | <input type="checkbox"/> | |
| pharmazeutisches Praktikum [5] | <input type="checkbox"/> | |
| Stelle als studentische Hilfskraft an einer Hochschule oder einem Forschungsinstitut [7] | <input type="checkbox"/> | |
| Stelle als studentische Hilfskraft/Werkstudent in einer Firma [8] | <input type="checkbox"/> | |
| (anderes) Praktikum [9] | <input type="checkbox"/> | |
| Angabe verweigert [-97] | <input type="checkbox"/> | |
| weiß nicht [-98] | <input type="checkbox"/> | |
| <p>if (h_etkurz = 0) goto 26121a if (h_etkurz = 1) goto 26122</p> <p>if (h_etkurz = 0) 1: Volontariat 2: Referendariat bzw. Vikariat 3: Traineeprogramm 4: Anerkennungsjahr oder Anerkennungspraktikum 5: pharmazeutisches Praktikum 7: Stelle als studentische Hilfskraft an einer Hochschule oder einem Forschungsinstitut 8: Stelle als studentische Hilfskraft/Werkstudent in einer Firma 9: (anderes) Praktikum BUTTONS: verweigert (-97), weiß nicht (-98)</p> <p>if (h_etkurz = 1 & h_etstud = 0) 1: Volontariat 3: Traineeprogramm 4: Anerkennungsjahr oder Anerkennungspraktikum 9: (anderes) Praktikum BUTTONS: verweigert (-97), weiß nicht (-98)</p> <p>if (h_etkurz = 1 & h_etstud = 1) 1: Volontariat 3: Traineeprogramm 4: Anerkennungsjahr oder Anerkennungspraktikum 7: Stelle als studentische Hilfskraft an einer Hochschule oder einem Forschungsinstitut 8: Stelle als studentische Hilfskraft/Werkstudent in einer Firma 9: (anderes) Praktikum BUTTONS: verweigert (-97), weiß nicht (-98)</p> | | |
| Variablen | | |
| ts23214 | Art der Ausbildungsbeschäftigung | spEmp |
| ts23214_ha | Art der Ausbildungsbeschäftigung | spEmp |

| | |
|---|--------------------------|
| 26113 Waren Sie da Selbständige/r in einem Freien Beruf, also z.B. Arzt/Ärztin, Rechtsanwalt/-anwältin oder Architekt/in, selbständige/r Landwirt/in oder ein/e andere/r Selbständige/r bzw. Unternehmer/in? | |
| Selbständige/r in einem Freien Beruf, z.B. Arzt/Ärztin, Rechtsanwalt/-anwältin, Architekt/in [1] | <input type="checkbox"/> |
| Selbständige/r Landwirt/in [2] | <input type="checkbox"/> |
| sonstige/r Selbständige/r oder Unternehmer/in [3] | <input type="checkbox"/> |
| Angabe verweigert [-97] | <input type="checkbox"/> |
| weiß nicht [-98] | <input type="checkbox"/> |
| goto 26115 | |

| Variablen | | |
|-----------|-----------------------------|-------|
| ts23209 | Bereich der Selbständigkeit | spEmp |

| | |
|--|--------------------------|
| 26115 Welche Art der Selbständigkeit war das zu Beginn? | |
| <i>Vorgaben vorlesen.</i> | |
| eine durch Gründungszuschuss geförderte Selbständigkeit [3] | <input type="checkbox"/> |
| eine nicht-geförderte Selbständigkeit [4] | <input type="checkbox"/> |
| Angabe verweigert [-97] | <input type="checkbox"/> |
| weiß nicht [-98] | <input type="checkbox"/> |
| goto 26121a | |

| Variablen | | |
|-----------|-----------------------------------|-------|
| ts23211 | Art der Selbständigkeit zu Beginn | spEmp |

2 Welle 12: Erwachsene CATI/CAPI (ID 715)

| | | |
|---|--------------------------|-------|
| 26121a [AUTO] Beschäftigtentyp | | |
| Arbeiter / Angestellte / Beamte / Soldaten / nicht zuordenbar [1] | <input type="checkbox"/> | |
| Zeit- / Saisonarbeiter [2] | <input type="checkbox"/> | |
| 2. Arbeitsmarkt / Ausbildungstätigkeiten [3] | <input type="checkbox"/> | |
| Selbständige / Mithelfende / Freie Mitarbeiter [4] | <input type="checkbox"/> | |
| [0] | <input type="checkbox"/> | |
| <p>if (h_etepi <> 6) goto 26122 if (h_etepi = 6) goto 26123</p> <p>autoif ((26111 = 1 to 4, -97, -98) & (26119 <> 1, 2) & 26120 <> 1 & 26121 <> 1)) 26121a = 1 autoif (26120 = 1 OR 26121 = 1) 26121a = 2 autoif (26111 = 8 OR (26119 = 1, 2)) 26121a = 3 autoif (26111 = 5, 6, 7) 26121a = 4</p> <p>autoif (26121a) h_etty = 26121a</p> | | |
| Variablen | | |
| ts23251 | Beschäftigtentyp | spEmp |

| | | |
|--|--|--|
| Bedingung: if (((h_etty = 1) & (h_etepi = 1, 2, 4)) OR h_etkurz = 1) | | |
| 26122 Von wann bis wann haben Sie diese Tätigkeit beim gleichen Arbeitgeber ausgeübt? | | |
| Bedingung: if (26120 = 1 & (h_etepi = 1, 2, 4)) | | |
| 26122 Von wann bis wann haben Sie als Zeitarbeiter/in bei der gleichen Zeitarbeitsfirma gearbeitet? | | |
| Bedingung: if (26121 = 1 & (h_etepi = 1, 2, 4)) | | |
| 26122 Von wann bis wann haben Sie diese Tätigkeit als Saisonarbeiter/in ausgeübt? Wenn Sie diese Tätigkeit einmal für mindestens eine komplette Saison unterbrochen haben, möchten wir hier nur den Zeitraum bis zu dieser Unterbrechung aufnehmen. | | |
| Bedingung: if (26119 = 2 & (h_etepi = 1, 2, 4)) | | |
| 26122 Von wann bis wann haben Sie diesen Ein-Euro-Job bzw. diese Arbeitsgelegenheit gehabt? | | |
| Bedingung: if (26111 = 5 & (h_etepi = 1, 2, 4)) | | |
| 26122 Von wann bis wann haben Sie diese Tätigkeit selbstständig ausgeübt? | | |
| Bedingung: if (26111 = 6 & (h_etepi = 1, 2, 4)) | | |
| 26122 Von wann bis wann haben Sie diese Tätigkeit als mithelfende/r Familienangehörige/r ausgeübt? | | |
| Bedingung: if (26111 = 7 & (h_etepi = 1, 2, 4)) | | |
| 26122 Von wann bis wann haben Sie diese Tätigkeit als freie/r Mitarbeiter/in ausgeübt? | | |
| Bedingung: if (26118 = 1 & (h_etepi = 1, 2, 4) & h_etkurz = 0) | | |
| 26122 Von wann bis wann haben Sie dieses Volontariat gemacht? | | |
| Bedingung: if (26118 = 2 & (h_etepi = 1, 2, 4) & h_etkurz = 0) | | |
| 26122 Von wann bis wann haben Sie dieses Referendariat bzw. Vikariat gemacht? | | |
| Bedingung: if (26118 = 3 & (h_etepi = 1, 2, 4) & h_etkurz = 0) | | |
| 26122 Von wann bis wann haben Sie dieses Traineeprogramm gemacht? | | |
| Bedingung: if (26118 = 4 & (h_etepi = 1, 2, 4) & h_etkurz = 0) | | |

26122 Von wann bis wann haben Sie dieses Anerkennungsjahr bzw. Anerkennungspraktikum gemacht?

Bedingung: if (26118 = 5 & (h_etepe = 1, 2, 4) & h_etkurz = 0)

26122 Von wann bis wann haben Sie dieses pharmazeutische Praktikum gemacht?

Bedingung: if ((26118 = 7, 8) & (h_etepe = 1, 2, 4) & h_etkurz = 0)

26122 Von wann bis wann haben Sie diese Stelle als studentische Hilfskraft gehabt?

Bedingung: if ((26118 = 9, -97, -98) & (h_etepe = 1, 2, 4) & h_etkurz = 0)

26122 Von wann bis wann haben Sie dieses Praktikum gemacht?

Bedingung: if (h_etepe = 3)

26122 Von wann bis wann haben Sie diese Nebentätigkeit ausgeübt?

if (26121 = 1)

Achtung, Saisonarbeiter arbeiten meist nur in bestimmten Monaten des Jahres. Wir wollen hier aber den gesamten Zeitraum aufnehmen, vom Beginn der Phase, in der die ZP immer wieder jedes Jahr als Saisonarbeiter tätig war, bis zum Ende der Phase.

Erinnert sich ZP nur an Jahreszeiten, bitte folgende Nummern eingeben: 21=Jahresanfang/Winter, 24=Frühjahr/Ostern, 27=Jahresmitte/Sommer, 30=Herbst, 32=Jahresende

if (26121 <> 1)

Erinnert sich ZP nur an Jahreszeiten, bitte folgende Nummern eingeben: 21=Jahresanfang/Winter, 24=Frühjahr/Ostern, 27=Jahresmitte/Sommer, 30=Herbst, 32=Jahresende

|_|_|_| Monat

Angabe verweigert [-97]

☐

weiß nicht [-98]

☐

Range: 1 - 12

|_|_|_|_| Jahr

Angabe verweigert [-97]

☐

weiß nicht [-98]

☐

Range: 1,900 - 9,999

goto 26123

Variablen

| | | |
|------------|---|-------|
| ts2311m | Start Erwerbsepisode (Monat) | spEmp |
| ts2311y | Start Erwerbsepisode (Jahr) | spEmp |
| ts2311m_g1 | Prüfmodul: Startdatum (Monat, editiert) | spEmp |
| ts2311y_g1 | Prüfmodul: Startdatum (Jahr, editiert) | spEmp |

Bedingung: if ((h_etepe = 1 to 4) & h_etalpe = 8)

26123 [NCS] (Bis wann haben Sie das gemacht)

Bedingung: if ((h_etepe = 1 to 4) & h_etalpe = 6)

26123 [NCS] Und wann haben Sie das beendet?

2 Welle 12: Erwachsene CATI/CAPI (ID 715)

| | |
|---|---|
| Bedingung: if ((h_ettyp = 1 OR h_ekurz = 1 OR (h_ettyp = . & 26118 = .)) & h_etepti = 6) | |
| 26123 | Bis wann haben Sie diese Tätigkeit beim gleichen Arbeitgeber ausgeübt? |
| Bedingung: if (26120 = 1 & h_etepti = 6) | |
| 26123 | Bis wann haben Sie als Zeitarbeiter/in bei der gleichen Zeitarbeitsfirma gearbeitet? |
| Bedingung: if (26121 = 1 & h_etepti = 6) | |
| 26123 | Bis wann haben Sie diese Tätigkeit als Saisonarbeiter/in ausgeübt? Wenn Sie diese Tätigkeit einmal für mindestens eine komplette Saison unterbrochen haben, möchten wir hier nur den Zeitraum bis zu dieser Unterbrechung aufnehmen. |
| Bedingung: if (26119 = 1 & h_etepti = 6) | |
| 26123 | Bis wann haben Sie diese ABM-Stelle gehabt? |
| Bedingung: if (26119 = 2 & h_etepti = 6) | |
| 26123 | Bis wann haben Sie diesen Ein-Euro-Job bzw. diese Arbeitsgelegenheit gehabt? |
| Bedingung: if (26111 = 5 & h_etepti = 6) | |
| 26123 | Bis wann haben Sie diese Tätigkeit selbstständig ausgeübt? |
| Bedingung: if (26111 = 6 & h_etepti = 6) | |
| 26123 | Bis wann haben Sie diese Tätigkeit als mithelfende/r Familienangehörige/r ausgeübt? |
| Bedingung: if (26111 = 7 & h_etepti = 6) | |
| 26123 | Bis wann haben Sie diese Tätigkeit als freie/r Mitarbeiter/in ausgeübt? |
| Bedingung: if (26118 = 1 & h_etepti = 6 & h_ekurz = 0) | |
| 26123 | Bis wann haben Sie dieses Volontariat gemacht? |
| Bedingung: if (26118 = 2 & h_etepti = 6 & h_ekurz = 0) | |
| 26123 | Bis wann haben Sie dieses Referendariat bzw. Vikariat gemacht? |
| Bedingung: if (26118 = 3 & h_etepti = 6 & h_ekurz = 0) | |
| 26123 | Bis wann haben Sie dieses Traineeprogramm gemacht? |
| Bedingung: if (26118 = 4 & h_etepti = 6 & h_ekurz = 0) | |
| 26123 | Bis wann haben Sie dieses Anerkennungsjahr bzw. Anerkennungspraktikum gemacht? |
| Bedingung: if (26118 = 5 & h_etepti = 6 & h_ekurz = 0) | |
| 26123 | Bis wann haben Sie dieses pharmazeutische Praktikum gemacht? |
| Bedingung: if ((26118 = 7, 8) & h_etepti = 6 & h_ekurz = 0) | |
| 26123 | Bis wann haben Sie diese Stelle als studentische Hilfskraft gehabt? |
| Bedingung: if (26118 = 9 & h_etepti = 6 & h_ekurz = 0) | |
| 26123 | Bis wann haben Sie dieses Praktikum gemacht? |
| <p>if (20102(intm/intj) – 20106(gebm/gebj) > 659</p> <p><i>Achtung für ZP in Altersteilzeit: In der passiven Phase beim Blockmodell arbeitet ZP am Ende nicht mehr. Wir wollen hier aber den gesamten Zeitraum des Arbeitsverhältnisses bis zum Ende der passiven Phase der Altersteilzeit aufnehmen, d.h. bis zum Eintritt in Rente. Die Erwerbsepisode endet also mit Eintritt in die Altersrente.</i></p> <p><i>Erinnert sich ZP nur an Jahreszeiten, bitte folgende Nummern eingeben:</i></p> <p>21=Jahresanfang/Winter,</p> <p>24=Frühjahr/Ostern,</p> <p>27=Jahresmitte/Sommer,</p> <p>30=Herbst,</p> <p>32=Jahresende</p> | |
| __ __ Monat | |
| Angabe verweigert [-97] <input type="checkbox"/> | |
| weiß nicht [-98] <input type="checkbox"/> | |

| | |
|--|--------------------------|
| Range: 1 - 12 | |
| _ _ _ _ Jahr | |
| Angabe verweigert [-97] | <input type="checkbox"/> |
| weiß nicht [-98] | <input type="checkbox"/> |
| Range: 1,900 - 9,999 | |
| <p>if ((h_dauertan = 1, 3, 4) & ((h_etepi = 1 to 4) OR h_etswitch = 1) & h_etkurz = 0) goto 26125</p> <p>if ((h_dauertan = 1, 3, 4) & (h_etepi = 1, 4) & h_etkurz = 1) goto 26126</p> <p>if ((h_dauertan = 1, 3, 4) & h_etepi = 6 & ((h_etkurz = 0 & h_etswitch = 0)) OR h_etkurz = 1)) goto 26127Z</p> <p>if (h_dauertan = 2) goto 26124</p> <p>autoif (26123 = -5) h_dauertan = 1</p> <p>autoif (26123 = 20102(intm/intj)) h_dauertan = 2</p> <p>autoif (26123 > 0 & 26123 < 20102(intm/intj)) h_dauertan = 3</p> <p>autoif (26123 = -97, -98) h_dauertan = 4</p> <p>autoif (26123 = -5) 26124 = 1</p> <p>autoif (26123 = -5) 26123 = 20102(intm/intj)</p> <p>autoif (26124 = 1) h_akt = 1</p> <p>autoif (26124 <> 1) h_akt = 2</p> <p>autoif ((h_etepi = 1, 2) & 26111 <> 5 & h_akt = 1) h_episk = 1</p> <p>autoif ((h_etepi <> 1, 2) OR 26111 = 5 OR h_akt = 2) h_episk = 2</p> | |

| Variablen | | |
|------------|---------------------------------------|-------|
| ts2312m | Ende Erwerbsepisode (Monat) | spEmp |
| ts2312y | Ende Erwerbsepisode (Jahr) | spEmp |
| ts2312m_g1 | Prüfmodul: Enddatum (Monat, editiert) | spEmp |
| ts2312y_g1 | Prüfmodul: Enddatum (Jahr, editiert) | spEmp |

2 Welle 12: Erwachsene CATI/CAPI (ID 715)

| | | |
|---|---------------------------------------|-------|
| Bedingung: if (26121 = 1) | | |
| 26124 Und sind Sie heute noch immer Saisonarbeiter/in? | | |
| Bedingung: if (26121 <> 1) | | |
| 26124 Und machen Sie das heute immer noch? | | |
| ja [1] | <input type="checkbox"/> | |
| nein, im Interviewmonat beendet [2] | <input type="checkbox"/> | |
| Angabe verweigert [-97] | <input type="checkbox"/> | |
| weiß nicht [-98] | <input type="checkbox"/> | |
| <pre> if (((h_etepti = 1 to 4) OR h_etswitch = 1) & h_etkurz = 0) goto 26125 if ((h_etepti = 1 to 4) & h_etkurz = 1) goto 26126 if (h_etepti = 6 & ((h_etkurz = 0 & h_etswitch = 0) OR h_etkurz = 1)) goto 26127Z autoif (26124 = 1) h_dauertan = 1 autoif (26124 = 1) h_akt = 1 autoif (26124 <> 1) h_akt = 2 autoif ((h_etepti = 1, 2) & 26111 <> 5 & h_akt = 1) h_episk = 1 autoif ((h_etepti <> 1, 2) OR 26111 = 5 OR h_akt = 2) h_episk = 2 </pre> | | |
| Variablen | | |
| ts2312c | Andauern der Erwerbsepisode | spEmp |
| ts2312c_g1 | Prüfmodul: Episode dauert an (ediert) | spEmp |

| | | |
|--|--------------------------|-------|
| 26125 Wenn Sie sich an den Beginn dieser Tätigkeit im <26122> zurückerinnern, haben Sie da Vollzeit oder Teilzeit gearbeitet? | | |
| Vollzeit [1] | <input type="checkbox"/> | |
| Teilzeit [2] | <input type="checkbox"/> | |
| Angabe verweigert [-97] | <input type="checkbox"/> | |
| weiß nicht [-98] | <input type="checkbox"/> | |
| <pre> if (h_etepti = 1 to 4) goto 26126 if (h_etepti = 6) goto 26127Z </pre> | | |
| Variablen | | |
| ts23218 | Stellenumfang zu Beginn | spEmp |

Bedingung: if ((h_ettyp = 1, 2, 3) & 26121 <> 1 & h_etkurz = 0)

26126 Wie viele Stunden pro Woche betrug Ihre !!vertraglich vereinbarte!! Arbeitszeit zu Beginn dieser Tätigkeit, also im <26122>?

Bedingung: if (h_ettyp = 4 OR h_etkurz = 1)

26126 Wie viele Stunden pro Woche betrug Ihre durchschnittliche Arbeitszeit zu Beginn dieser Tätigkeit, also im <26122>?

Bedingung: if (26121 = 1)

26126 Wie viele Stunden pro Woche betrug Ihre durchschnittliche Arbeitszeit in der Saison zu Beginn Ihrer Tätigkeit, also im <26122>?

if (h_etkurz = 0)

Es sind zwei Dezimalstellen zugelassen! Bei Lehrer/innen, Lehramtsreferendar/innen ist nicht das Lehrdeputat, sondern die gesamte Stelle gemeint.

if (h_etkurz = 1)

Es sind zwei Dezimalstellen zugelassen!

|_|_|_| , |_|_|_|_| Stunden pro Woche

keine festgelegte Arbeitszeit [95]

☐

mehr als 90 Stunden pro Woche [94]

☐

Angabe verweigert [-97]

☐

weiß nicht [-98]

☐

Range: 0.00 - 90.00

if (26126 = 51 to 90, 94) goto 26127

if (26126 < 51 OR 26126 = 95) goto 26127Z

Variablen

| | | |
|------------|---|-------|
| ts23219_g1 | vertragliche/reale Arbeitszeit Beginn der Tätigkeit | spEmp |
|------------|---|-------|

2 Welle 12: Erwachsene CATI/CAPI (ID 715)

Bedingung: if (h_akt = 1)

26128 Und wie ist das heute? Arbeiten Sie zur Zeit Vollzeit oder Teilzeit?

Bedingung: if (h_akt = 2)

26128 Und wie war das am Ende dieser Tätigkeit im <26123>? Haben Sie da Vollzeit oder Teilzeit gearbeitet?

*if (20102(intm/intj) – 20106(gebm/gebj) > 659
Achtung für ZP in Altersteilzeit: In der passiven Phase beim Blockmodell wird immer Teilzeit erfasst.*

Vollzeit [1] ☐

Teilzeit [2] ☐

Angabe verweigert [-97] ☐

weiß nicht [-98] ☐

*if (h_ettyp = 4 OR ((h_ettyp = 1, 2, 3) & (26121 = 1))) goto 26130
if ((h_ettyp = 1, 2, 3) & (26121 <> 1)) goto 26129*

| Variablen | | |
|-----------|-----------------------------|-------|
| ts23221 | Stellenumfang am Ende/heute | spEmp |

26129 Wie viele Stunden pro Woche beträgt Ihre !!vertraglich vereinbarte!! Arbeitszeit derzeit?

26129 Wie viele Stunden pro Woche betrug Ihre !!vertraglich vereinbarte!! Arbeitszeit am Ende dieser Tätigkeit, also im <26123>?

*if (20102(intm/intj) – 20106(gebm/gebj) > 659
Achtung für ZP in Altersteilzeit: In der passiven Phase beim Blockmodell wird immer eine vertragliche Arbeitszeit von 0 Stunden erfasst.*

Es sind zwei Dezimalstellen zugelassen! Bei Lehrer/innen, Lehramtsreferendar/innen ist nicht das Lehrdeputat, sondern die gesamte Stelle gemeint.

|_|_|_| , |_|_|_|_| Stunden pro Woche

keine festgelegte Arbeitszeit [95] ☐

mehr als 90 Stunden pro Woche [94] ☐

Angabe verweigert [-97] ☐

weiß nicht [-98] ☐

Range: 0.00 - 90.00

| Variablen | | |
|-----------|--|-------|
| ts23553 | vertragliche Arbeitszeit derzeit/am Ende | spEmp |

| | |
|--|--------------------------|
| Bedingung: if (h_akt = 1) | |
| 26133 Kommt es bei Ihrer Tätigkeit als <26109> vor, dass Sie Überstunden leisten? | |
| Bedingung: if (h_akt = 2) | |
| 26133 Kam es bei Ihrer Tätigkeit als <26109> vor, dass Sie Überstunden geleistet haben? | |
| ja [1] | <input type="checkbox"/> |
| nein [2] | <input type="checkbox"/> |
| Angabe verweigert [-97] | <input type="checkbox"/> |
| weiß nicht [-98] | <input type="checkbox"/> |
| if (26133 = 1) goto 26134 if ((26133 = 2, -97, -98) & (h_etepi = 1 to 4)) goto 26140 if ((26133 = 2, -97, -98) & h_etepi = 6) goto 26141 | |

| Variablen | | |
|-----------|-------------|-------|
| ts23224 | Überstunden | spEmp |

| | |
|--|--------------------------|
| Bedingung: if (h_akt = 1) | |
| 26134 Werden Ihre Überstunden in der Regel abgefeiert, bezahlt oder gar nicht abgegolten? | |
| Bedingung: if (h_akt = 2) | |
| 26134 Wurden Ihre Überstunden in der Regel abgefeiert, bezahlt oder gar nicht abgegolten? | |
| abgefeiert [1] | <input type="checkbox"/> |
| teils abgefeiert/teils bezahlt [2] | <input type="checkbox"/> |
| bezahlt [3] | <input type="checkbox"/> |
| gar nicht abgegolten [4] | <input type="checkbox"/> |
| Angabe verweigert [-97] | <input type="checkbox"/> |
| weiß nicht [-98] | <input type="checkbox"/> |
| if (h_akt = 1) goto 26135 if (h_akt = 2 & (h_etepi = 1 to 4)) goto 26140 if (h_akt = 2 & h_etepi = 6) goto 26141 | |

| Variablen | | |
|-----------|-----------------------------------|-------|
| ts23225 | Art der Abgeltung von Überstunden | spEmp |

2 Welle 12: Erwachsene CATI/CAPI (ID 715)

| | |
|--|--------------------------|
| 26135 Wie war das im letzten Monat? Haben Sie da Überstunden geleistet? | |
| ja [1] | <input type="checkbox"/> |
| nein [2] | <input type="checkbox"/> |
| Angabe verweigert [-97] | <input type="checkbox"/> |
| weiß nicht [-98] | <input type="checkbox"/> |
| if (26135 = 1) goto 26136 if ((26135 = 2, -97, -98) & (h_etepi = 1 to 4)) goto 26140 if ((26135 = 2, -97, -98) & h_etepi = 6) goto 26141 | |

| Variablen | | |
|-----------|---------------------------|-------|
| ts23226 | Überstunden letzter Monat | spEmp |

| | |
|---|--------------------------|
| 26136 Wie viele Überstunden waren das? | |
| _ _ _ Stunden | |
| mehr als 90 Stunden [-6] | <input type="checkbox"/> |
| Angabe verweigert [-97] | <input type="checkbox"/> |
| weiß nicht [-98] | <input type="checkbox"/> |
| Range: 0 - 90 | |
| if (h_etepi = 1 to 4) goto 26140 if (h_etepi = 6) goto 26141 | |

| Variablen | | |
|-----------|----------------------------------|-------|
| ts23227 | Anzahl Überstunden letzter Monat | spEmp |

| | |
|--|--------------------------|
| Bedingung: if (26120 <> 1 & 26121 <> 1) | |
| 26140 Welche Art von Ausbildung ist für die Ausübung dieser Tätigkeit in der Regel erforderlich? | |
| Bedingung: if (26120 = 1) | |
| 26140 Welche Art von Ausbildung ist für Ihre Einsätze überwiegend erforderlich? | |
| Bedingung: if (26121 = 1) | |
| 26140 Welche Art von Ausbildung ist für Ihre Arbeit als Saisonarbeiter/in überwiegend erforderlich? | |
| if (h_etappe = 8) Vorgaben vorlesen. if (h_etappe = 6) Vorgaben vorlesen bis Zielperson zustimmt. | |
| keine Ausbildung [1] | <input type="checkbox"/> |
| eine Anlernausbildung [2] | <input type="checkbox"/> |
| eine abgeschlossene berufliche Ausbildung [3] | <input type="checkbox"/> |
| eine abgeschlossene Fachschulausbildung [4] | <input type="checkbox"/> |
| ein Meister- oder Technikerabschluss [5] | <input type="checkbox"/> |
| ein abgeschlossenes Hochschulstudium (Fachhochschule oder Hochschule) [6] | <input type="checkbox"/> |
| eine Promotion oder Habilitation [7] | <input type="checkbox"/> |
| Angabe verweigert [-97] | <input type="checkbox"/> |
| weiß nicht [-98] | <input type="checkbox"/> |
| if (h_ettyp = 1, 2) goto 26141 if (h_ettyp = 3, 4) goto 26147 | |

| Variablen | | |
|-----------|-----------------------------------|-------|
| ts23228 | Art der erforderlichen Ausbildung | spEmp |

Fragen an neu aufgenommene Episoden

Bedingung: if (h_akt = 1 & h_ettyp = 1)

26141 Nun geht es um Ihre berufliche Fortbildung während Ihrer Tätigkeit als <26109>. Gibt es in Ihrem Betrieb eine Betriebsvereinbarung über Weiterbildung?

Bedingung: if (h_akt = 1 & 26120 = 1)

26141 Nun geht es um Ihre berufliche Fortbildung während Ihrer Tätigkeit als Zeitarbeiter/in. Gibt es in Ihrer Zeitarbeitsfirma eine Betriebsvereinbarung über Weiterbildung?

Bedingung: if (h_akt = 1 & 26121 = 1)

26141 Nun geht es um Ihre berufliche Fortbildung während Ihrer Tätigkeit als Saisonarbeiter/in. Gibt es in Ihrem Betrieb eine Betriebsvereinbarung über Weiterbildung?

Bedingung: if (h_akt = 2 & h_ettyp = 1)

26141 Nun geht es um Ihre berufliche Fortbildung während Ihrer Tätigkeit als <26109>. Gab es in dem Betrieb, in dem Sie beschäftigt waren, eine Betriebsvereinbarung über Weiterbildung?

Bedingung: if (h_akt = 2 & 26120 = 1)

26141 Nun geht es um Ihre berufliche Fortbildung während Ihrer Tätigkeit als Zeitarbeiter/in. Gab es in Ihrer Zeitarbeitsfirma eine Betriebsvereinbarung über Weiterbildung?

Bedingung: if (h_akt = 2 & 26121 = 1)

26141 Nun geht es um Ihre berufliche Fortbildung während Ihrer Tätigkeit als Saisonarbeiter/in. Gab es in dem Betrieb, in dem Sie überwiegend gearbeitet haben, eine Betriebsvereinbarung über Weiterbildung?

ja [1] ☐

nein [2] ☐

Angabe verweigert [-97] ☐

weiß nicht [-98] ☐

goto 26142

| Variablen | | |
|-----------|--|-------|
| ts23229 | Weiterbildung im Betrieb: Betriebsvereinbarung | spEmp |

Bedingung: if (h_akt = 1)

26142 Gibt es dort eine regelmäßige Weiterbildungsplanung für die Mitarbeiter?

Bedingung: if (h_akt = 2)

26142 Gab es dort eine regelmäßige Weiterbildungsplanung für die Mitarbeiter?

ja [1] ☐

nein [2] ☐

Angabe verweigert [-97] ☐

weiß nicht [-98] ☐

goto 26143

| Variablen | | |
|-----------|-----------------------------------|-------|
| ts23230 | Weiterbildung im Betrieb: Planung | spEmp |

| | |
|---|--------------------------|
| Bedingung: if (h_akt = 1) | |
| 26143 Werden von Ihrem Betrieb Kurse oder Lehrgänge angeboten oder finanziert? | |
| Bedingung: if (h_akt = 2) | |
| 26143 Wurden von dem Betrieb Kurse oder Lehrgänge angeboten oder finanziert? | |
| ja [1] | <input type="checkbox"/> |
| nein [2] | <input type="checkbox"/> |
| Angabe verweigert [-97] | <input type="checkbox"/> |
| weiß nicht [-98] | <input type="checkbox"/> |
| goto 26144 | |

| Variablen | | |
|-----------|--|-------|
| ts23231 | Weiterbildung im Betrieb: Finanzierung | spEmp |

| | |
|--|--------------------------|
| Bedingung: if (h_akt = 1) | |
| 26144 Gibt es dort eine für Bildung oder Weiterbildung zuständige Person, Einheit oder Abteilung? | |
| Bedingung: if (h_akt = 2) | |
| 26144 Gab es dort eine für Bildung oder Weiterbildung zuständige Person, Einheit oder Abteilung? | |
| ja [1] | <input type="checkbox"/> |
| nein [2] | <input type="checkbox"/> |
| Angabe verweigert [-97] | <input type="checkbox"/> |
| weiß nicht [-98] | <input type="checkbox"/> |
| goto 26145 | |

| Variablen | | |
|-----------|---------------------------------------|-------|
| ts23232 | Weiterbildung im Betrieb: Zuständiger | spEmp |

2 Welle 12: Erwachsene CATI/CAPI (ID 715)

Bedingung: if (h_akt = 1)

26145 Hat Ihnen Ihr derzeitiger Arbeitgeber angeboten, Sie für den Besuch von Lehrgängen und Kursen von der Arbeitszeit freizustellen?

Bedingung: if (h_akt = 2)

26145 Hat Ihnen Ihr damaliger Arbeitgeber angeboten, Sie für den Besuch von Lehrgängen und Kursen von der Arbeitszeit freizustellen?

ja [1] ☐

nein [2] ☐

Angabe verweigert [-97] ☐

weiß nicht [-98] ☐

goto 26146

| Variablen | | |
|-----------|---|-------|
| ts23233 | Berufliche Fortbildung: Angebot von Arbeitszeit freizustellen | spEmp |

Bedingung: if (h_akt = 1)

26146 Hat Ihr derzeitiger Arbeitgeber angeboten, Ihnen den Besuch von Lehrgängen und Kursen zu bezahlen, einen Zuschuss zu geben oder Sie dabei anderweitig finanziell zu unterstützen?

Bedingung: if (h_akt = 2)

26146 Hat Ihr damaliger Arbeitgeber angeboten, Ihnen den Besuch von Lehrgängen und Kursen zu bezahlen, einen Zuschuss zu geben oder Sie dabei anderweitig finanziell zu unterstützen?

ja [1] ☐

nein [2] ☐

Angabe verweigert [-97] ☐

weiß nicht [-98] ☐

goto 26147

| Variablen | | |
|-----------|--|-------|
| ts23234 | Berufliche Fortbildung: Angebot der finanziellen Unterstützung | spEmp |

Ende Fragen an neu aufgenommene Episoden

Bedingung: if (h_akt = 1 & h_ettyp = 1 & (h_etepti = 1 to 4))

26147 Haben Sie während Ihrer Tätigkeit als <26109> von <26122> bis heute Lehrgänge oder Kurse besucht, von denen Sie bisher noch nicht berichtet haben?

Bedingung: if (h_akt = 2 & h_ettyp = 1 & (h_etepti = 1 to 4))

26147 Haben Sie während Ihrer Tätigkeit als <26109> von <26122> bis <26123> Lehrgänge oder Kurse besucht, von denen Sie bisher noch nicht berichtet haben?

Bedingung: if (h_akt = 1 & (h_ettyp = 2, 3, 4) & (h_etepti = 1 to 4))

| | | |
|---|-----------------------------------|-------|
| 26147 Haben Sie während Ihrer Tätigkeit von <26122> bis heute Lehrgänge oder Kurse besucht, von denen Sie bisher noch nicht berichtet haben? | | |
| Bedingung: if (h_akt = 2 & (h_ettyp = 2, 3, 4) & (h_etepe = 1 to 4)) | | |
| 26147 Haben Sie während Ihrer Tätigkeit von <26122> bis <26123> Lehrgänge oder Kurse besucht, von denen Sie bisher noch nicht berichtet haben? | | |
| Bedingung: if (h_akt = 1 & h_ettyp = 1 & h_etepe = 6) | | |
| 26147 Haben Sie während Ihrer Tätigkeit als <26109> seit unserem letzten Interview im <20101P3(intmPRE / intjPRE)> bis heute Lehrgänge oder Kurse besucht, von denen Sie bisher noch nicht berichtet haben? | | |
| Bedingung: if (h_akt = 2 & h_ettyp = 1 & h_etepe = 6) | | |
| 26147 Haben Sie während Ihrer Tätigkeit als <26109> seit unserem letzten Interview im <20101P3(intmPRE / intjPRE)> bis <26123> Lehrgänge oder Kurse besucht, von denen Sie bisher noch nicht berichtet haben? | | |
| Bedingung: if (h_akt = 1 & (h_ettyp = 2, 3, 4) & h_etepe = 6) | | |
| 26147 Haben Sie während Ihrer Tätigkeit seit unserem letzten Interview im <20101P3(intmPRE / intjPRE)> bis heute Lehrgänge oder Kurse besucht, von denen Sie bisher noch nicht berichtet haben? | | |
| Bedingung: if (h_akt = 2 & (h_ettyp = 2, 3, 4) & h_etepe = 6) | | |
| 26147 Haben Sie während Ihrer Tätigkeit seit unserem letzten Interview im <20101P3(intmPRE / intjPRE)> bis <26123> Lehrgänge oder Kurse besucht, von denen Sie bisher noch nicht berichtet haben? | | |
| ja [1] | <input type="checkbox"/> | |
| nein [2] | <input type="checkbox"/> | |
| Angabe verweigert [-97] | <input type="checkbox"/> | |
| weiß nicht [-98] | <input type="checkbox"/> | |
| if (26147 = 1) goto 35100Z if (26147 = 2, -97, -98) goto 26147Z autoif (26147 = 1) h_kursherk = 26108 autoif (26147 = 1 & 26122 >= 20101P3(intmPRE / intjPRE)) h_kursstart = 26122 autoif (26147 = 1 & 26122 < 20101P3(intmPRE / intjPRE)) h_kursstart = 20101P3(intmPRE / intjPRE) autoif (26147 = 1) h_kursende = 26123 autoif (26147 = 1) h_kursdaueran = 26124 autoif (26147 = 1 & (26118 <> 1 to 5, 9) & (26119 <> 1, 2)) h_kursaktiv = 260 autoif (26147 = 1 & 26118 = 1) h_kursaktiv = 261 autoif (26147 = 1 & 26118 = 3) h_kursaktiv = 262 autoif (26147 = 1 & 26118 = 4) h_kursaktiv = 263 autoif (26147 = 1 & 26118 = 5) h_kursaktiv = 264 autoif (26147 = 1 & 26118 = 9) h_kursaktiv = 266 autoif (26147 = 1 & 26119 = 1) h_kursaktiv = 267 autoif (26147 = 1 & 26119 = 2) h_kursaktiv = 268 autoif (26147 = 1 & 26118 = 2) h_kursaktiv = 269 | | |
| Variablen | | |
| ts23235 | Besuch von Lehrgängen oder Kursen | spEmp |

| | | |
|---|--|-------|
| Bedingung: if (h_akt = 1 & ((h_ettyp <> 2 & 26111 <> 5) OR h_etkurz = 1)) | | |
| 26160 Wo befindet sich Ihre Arbeitsstätte, in Deutschland oder im Ausland? | | |
| Bedingung: if (h_akt = 2 & ((h_ettyp <> 2 & 26111 <> 5) OR h_etkurz = 1)) | | |
| 26160 Wo befand sich Ihre Arbeitsstätte, in Deutschland oder im Ausland? | | |
| Bedingung: if (h_akt = 1 & h_ettyp = 2) | | |
| 26160 Wo sind Sie überwiegend eingesetzt, in Deutschland oder im Ausland? | | |
| Bedingung: if (h_akt = 2 & h_ettyp = 2) | | |
| 26160 Wo waren Sie überwiegend eingesetzt, in Deutschland oder im Ausland? | | |
| Bedingung: if (h_akt = 1 & 26111 = 5) | | |
| 26160 Wo befindet sich Ihr Unternehmen, in Deutschland oder im Ausland? | | |
| Bedingung: if (h_akt = 2 & 26111 = 5) | | |
| 26160 Wo befand sich Ihr Unternehmen, in Deutschland oder im Ausland? | | |
| in Deutschland [1] | <input type="checkbox"/> | |
| im Ausland [2] | <input type="checkbox"/> | |
| Angabe verweigert [-97] | <input type="checkbox"/> | |
| weiß nicht [-98] | <input type="checkbox"/> | |
| if (26160 = 1) goto 26161 if (26160 = 2) goto 26164 if ((26160 = -97, -98) & h_etkurz = 0) goto 26166 if ((26160 = -97, -98) & h_etkurz = 1) goto 26169Z | | |
| Variablen | | |
| ts23236 | Arbeitsstätte im In-/Ausland | spEmp |
| ts23236_g1 | Arbeitsstätte im In-/Ausland (bereinigt) | spEmp |

| | | |
|---|--|-------|
| Bedingung: if (h_akt = 1 & ((h_ettyp <> 2 & 26111 <> 5) OR h_etkurz = 1)) | | |
| 26161 | Können Sie mir den Ort bzw. die Gemeinde nennen, in dem sich Ihre Arbeitsstätte befindet? | |
| Bedingung: if (h_akt = 2 & ((h_ettyp <> 2 & 26111 <> 5) OR h_etkurz = 1)) | | |
| 26161 | Können Sie mir den Ort bzw. die Gemeinde nennen, in dem sich Ihre Arbeitsstätte befand? | |
| Bedingung: if (h_akt = 1 & h_ettyp = 2) | | |
| 26161 | Können Sie mir den Ort bzw. die Gemeinde nennen, in dem Sie überwiegend eingesetzt sind? | |
| Bedingung: if (h_akt = 2 & h_ettyp = 2) | | |
| 26161 | Können Sie mir den Ort bzw. die Gemeinde nennen, in dem Sie überwiegend eingesetzt waren? | |
| Bedingung: if (h_akt = 1 & 26111 = 5) | | |
| 26161 | Können Sie mir den Ort bzw. die Gemeinde nennen, in dem sich Ihr Unternehmen befindet? | |
| Bedingung: if (h_akt = 2 & 26111 = 5) | | |
| 26161 | Können Sie mir den Ort bzw. die Gemeinde nennen, in dem sich Ihr Unternehmen befand? | |
| <i>Bitte Ortsnamen aus Liste auswählen!</i> | | |
| Gemeindeliste [999997] | <input type="checkbox"/> | |
| wechselnde Orte [-5] | <input type="checkbox"/> | |
| nicht in Liste [-96] | <input type="checkbox"/> | |
| Angabe verweigert [-97] | <input type="checkbox"/> | |
| weiß nicht [-98] | <input type="checkbox"/> | |
| if ((26161 <> -96, 1011) & h_etkurz = 0) goto 26166 if ((26161 <> -96, 1011) & h_etkurz = 1) goto 26169Z if (26161 = 1011) goto 26163b if (26161 = -96) goto 26162 | | |
| Variablen | | |
| ts23237_g1 | Ort der Arbeitsstätte (RS West/Ost) | spEmp |
| ts23237_g2 | Ort der Arbeitsstätte (RS Bundesland) | spEmp |
| ts23237_g3R | Ort der Arbeitsstätte (RS Regierungsbezirk) | spEmp |
| ts23237_g4R | Ort der Arbeitsstätte (RS Kreis) | spEmp |

2 Welle 12: Erwachsene CATI/CAPI (ID 715)

| | | |
|--|--|-------|
| Bedingung: if (h_akt = 1) | | |
| 26164 In welchem Land ist das? | | |
| Bedingung: if (h_akt = 2) | | |
| 26164 In welchem Land war das? | | |
| <i>Bitte Ländernamen aus Liste auswählen.</i> | | |
| Länderliste [999997] | <input type="checkbox"/> | |
| nicht in Liste [-96] | <input type="checkbox"/> | |
| Angabe verweigert [-97] | <input type="checkbox"/> | |
| weiß nicht [-98] | <input type="checkbox"/> | |
| if (26164 = -96) goto 26165 if (26164 <> -96 & h_etkurz = 0) goto 26166 if (26164 <> -96 & h_etkurz = 1) goto 26169Z | | |
| Variablen | | |
| ts23239_g1R | Land der Arbeitsstätte | spEmp |
| ts23239_g2 | Land der Arbeitsstätte (kategorisiert) | spEmp |

Bedingung: if (h_ettyp <> 2 & (26111 <> 5, 7) & h_akt = 1)

26166 Zu welcher Branche bzw. zu welchem Wirtschaftszweig gehört der Betrieb, in dem Sie tätig sind?

Bedingung: if (h_ettyp <> 2 & (26111 <> 5, 7) & h_akt = 2)

26166 Zu welcher Branche bzw. zu welchem Wirtschaftszweig gehörte der Betrieb, in dem Sie tätig waren?

Bedingung: if (h_ettyp = 2 & h_akt = 1)

26166 Zu welcher Branche bzw. zu welchem Wirtschaftszweig gehört der Betrieb, in dem Sie überwiegend eingesetzt sind?

Bedingung: if (h_ettyp = 2 & h_akt = 2)

26166 Zu welcher Branche bzw. zu welchem Wirtschaftszweig gehörte der Betrieb, in dem Sie überwiegend eingesetzt waren?

Bedingung: if (26111 = 7 & h_akt = 1)

26166 Zu welcher Branche bzw. zu welchem Wirtschaftszweig gehört der Auftraggeber, für den Sie überwiegend arbeiten?

Bedingung: if (26111 = 7 & h_akt = 2)

26166 Zu welcher Branche bzw. zu welchem Wirtschaftszweig gehörte der Auftraggeber, für den Sie überwiegend gearbeitet haben?

Bedingung: if (26111 = 5 & h_akt = 1)

26166 Zu welcher Branche bzw. zu welchem Wirtschaftszweig gehört Ihr Unternehmen?

Bedingung: if (26111 = 5 & h_akt = 2)

26166 Zu welcher Branche bzw. zu welchem Wirtschaftszweig gehörte Ihr Unternehmen?

Genau nachfragen, ob Produktionsbetrieb, Groß- oder Einzelhandel, welche Dienstleistung, die Art des Gewerbes. Z.B. nicht Industrie, sondern Elektroindustrie; nicht Handel, sondern Einzelhandel; nicht öffentlicher Dienst, sondern Krankenhaus. Mit Betrieb ist die örtliche Betriebseinheit gemeint.



Angabe verweigert [-97]

☐

weiß nicht [-98]

☐

if (26111 <> 5, 6) goto 26167

if (26111 = 5, 6) goto 26169

Variablen

ts23240_g1

Wirtschaftszweig (WZ 2008)

spEmp

| | | |
|--|--------------------------|-------|
| Bedingung: if ((h_ettyp = 1, 3) & h_akt = 1) | | |
| 26167 Sind Sie im öffentlichen Dienst beschäftigt? | | |
| Bedingung: if ((h_ettyp = 1, 3) & h_akt = 2) | | |
| 26167 Waren Sie da im öffentlichen Dienst beschäftigt? | | |
| Bedingung: if ((h_ettyp = 2 OR 26111 = 7) & h_akt = 1) | | |
| 26167 Sind Sie überwiegend im öffentlichen Dienst beschäftigt? | | |
| Bedingung: if ((h_ettyp = 2 OR 26111 = 7) & h_akt = 2) | | |
| 26167 Waren Sie da überwiegend im öffentlichen Dienst beschäftigt? | | |
| <i>Bei Unklarheiten: Bei einer Beschäftigung im öffentlichen Dienst ist der Arbeitgeber in der Regel die Gemeinde, der Kreis, der Bezirk oder eine Behörde des Bundes oder der Länder. Zum öffentlichen Dienst gehören z.B. das Sozialamt, Jugendamt oder Finanzamt, Schulen oder öffentliche Krankenhäuser.</i> | | |
| ja [1] | <input type="checkbox"/> | |
| nein [2] | <input type="checkbox"/> | |
| Angabe verweigert [-97] | <input type="checkbox"/> | |
| weiß nicht [-98] | <input type="checkbox"/> | |
| if (h_ettyp = 2 OR 26111 = 7) goto 26168 if (h_ettyp = 1, 3) goto 26169 | | |
| Variablen | | |
| ts23241 | Öffentlicher Dienst | spEmp |

| | | |
|---|------------------------|--------------------------|
| Bedingung: if (26120 = 1 & (h_etepi = 1 to 4)) | | |
| 26168 In wie vielen verschiedenen Betrieben waren Sie während Ihrer Tätigkeit als Zeitarbeiter/in von <26122> bis <26123> eingesetzt? | | |
| Bedingung: if (26121 = 1 & (h_etepi = 1 to 4)) | | |
| 26168 Für wie viele verschiedene Betriebe haben Sie während der Zeit von <26122> bis <26123> als Saisonarbeiter/in gearbeitet? | | |
| Bedingung: if (26111 = 7 & (h_etepi = 1 to 4)) | | |
| 26168 Für wie viele Auftraggeber haben Sie während Ihrer Tätigkeit als Freie/r Mitarbeiter/in von <26122> bis <26123> gearbeitet? | | |
| Bedingung: if (26120 = 1 & h_etepi = 6) | | |
| 26168 In wie vielen verschiedenen Betrieben waren Sie während Ihrer Tätigkeit als Zeitarbeiter/in von <20101P3(intmPRE / intjPRE)> bis <26123> eingesetzt? | | |
| Bedingung: if (26121 = 1 & h_etepi = 6) | | |
| 26168 Für wie viele verschiedene Betriebe haben Sie während der Zeit von <20101P3(intmPRE / intjPRE)> bis <26123> als Saisonarbeiter/in gearbeitet? | | |
| Bedingung: if (26111 = 7 & h_etepi = 6) | | |
| 26168 Für wie viele Auftraggeber haben Sie während Ihrer Tätigkeit als Freie/r Mitarbeiter/in von <20101P3(intmPRE / intjPRE)> bis <26123> gearbeitet? | | |
| Bei Bedarf ungefähre Zahl schätzen lassen. | | |
| _ _ _ _ Anzahl Betriebe | | |
| in keinem Betrieb eingesetzt [-5] | | <input type="checkbox"/> |
| Angabe verweigert [-97] | | <input type="checkbox"/> |
| weiß nicht [-98] | | <input type="checkbox"/> |
| Range: 0 - 999 | | |
| goto 26169 | | |
| Variablen | | |
| ts23242 | Anzahl Einsatzbetriebe | spEmp |

2 Welle 12: Erwachsene CATI/CAPI (ID 715)

| | | |
|--|--------------------------|-------|
| Bedingung: if (h_akt = 1 & 26120 <> 1 & 26121 <> 1 & (26111 <> 5, 7)) | | |
| 26169 Wie viele Personen, Sie selbst mit eingerechnet, sind in diesem Betrieb beschäftigt? | | |
| Bedingung: if (h_akt = 2 & 26120 <> 1 & 26121 <> 1 & (26111 <> 5, 7)) | | |
| 26169 Wie viele Personen, Sie selbst mit eingerechnet, waren in diesem Betrieb beschäftigt? | | |
| Bedingung: if (h_akt = 1 & 26120 = 1) | | |
| 26169 Wie viele Personen, Sie selbst mit eingerechnet, sind in der Zeitarbeitsfirma beschäftigt? | | |
| Bedingung: if (h_akt = 2 & 26120 = 1) | | |
| 26169 Wie viele Personen, Sie selbst mit eingerechnet, waren in der Zeitarbeitsfirma beschäftigt? | | |
| Bedingung: if (h_akt = 1 & (26121 = 1 OR 26111 = 7)) | | |
| 26169 Wie viele Personen, Sie selbst mit eingerechnet, sind dort (in etwa) beschäftigt? | | |
| Bedingung: if (h_akt = 2 & (26121 = 1 OR 26111 = 7)) | | |
| 26169 Wie viele Personen, Sie selbst mit eingerechnet, waren dort (in etwa) beschäftigt? | | |
| Bedingung: if (h_akt = 1 & 26111 = 5) | | |
| 26169 Wie viele Beschäftigte haben Sie in Ihrem Betrieb? | | |
| Bedingung: if (h_akt = 2 & 26111 = 5) | | |
| 26169 Wie viele Beschäftigte hatten Sie in Ihrem Betrieb (am Ende)? | | |
| <i>Vorgaben nur bei Bedarf vorlesen. Mit Betrieb ist die örtliche Betriebseinheit gemeint. Der Button „keine Beschäftigten“ ist nur zu verwenden, wenn Selbstständige angeben, in ihrem Betrieb keine Beschäftigte außer sich selbst zu haben.</i> | | |
| 1 bis unter 5 [1] | <input type="checkbox"/> | |
| 5 bis unter 10 [2] | <input type="checkbox"/> | |
| 10 bis unter 20 [3] | <input type="checkbox"/> | |
| 20 bis unter 50 [4] | <input type="checkbox"/> | |
| 50 bis unter 100 [5] | <input type="checkbox"/> | |
| 100 bis unter 200 [6] | <input type="checkbox"/> | |
| 200 bis unter 250 [7] | <input type="checkbox"/> | |
| 250 bis unter 500 [8] | <input type="checkbox"/> | |
| 500 bis unter 1.000 [9] | <input type="checkbox"/> | |
| 1.000 bis unter 2.000 [10] | <input type="checkbox"/> | |
| 2.000 und mehr [11] | <input type="checkbox"/> | |
| Angabe verweigert [-97] | <input type="checkbox"/> | |
| weiß nicht [-98] | <input type="checkbox"/> | |
| goto 26169Z | | |
| Variablen | | |
| ts23243 | Betriebsgröße | spEmp |

Bedingung: if (h_ettyp = 1, 3)

26179b Kommen wir zurück auf Ihre Tätigkeit als <26109>. Wenn Sie an den Beginn dieser Beschäftigung im <26122> zurückdenken, waren Sie da befristet oder unbefristet beschäftigt?

Bedingung: if (26120 = 1)

26179b Kommen wir zurück auf Ihre Tätigkeit als Zeitarbeiter/in. Wenn Sie an den Beginn dieser Beschäftigung im <26122> zurückdenken, waren Sie da befristet oder unbefristet beschäftigt?

Bedingung: if (26121 = 1)

26179b Kommen wir zurück auf Ihre Tätigkeit als Saisonarbeiter/in. Wenn Sie an den Beginn dieser Beschäftigung im <26122> zurückdenken, waren Sie da befristet oder unbefristet beschäftigt?

Probe- und Einarbeitungszeit gilt nicht als Befristung.

befristet [1] ☐

unbefristet [2] ☐

Angabe verweigert [-97] ☐

weiß nicht [-98] ☐

if (26179b = 1) goto 26180b

if (26179b = 2, -97, -98) goto 26183bZ

Variablen

| | | |
|---------|------------|-------|
| ts23310 | Befristung | spEmp |
|---------|------------|-------|

2 Welle 12: Erwachsene CATI/CAPI (ID 715)

| | | |
|---|-------------|--------------------------|
| Bedingung: if (((h_etept = 1 to 4) OR (h_etept = 6 & h_etswitch = 1) OR (h_etept = 6 & h_etswitch = 0 & 26103P12 = .)) & h_akt = 1) | | |
| 26180b Wurde diese Stelle in der Zeit seit <26122> in ein unbefristetes Arbeitsverhältnis umgewandelt? | | |
| Bedingung: if (((h_etept = 1 to 4) OR (h_etept = 6 & h_etswitch = 1) OR (h_etept = 6 & h_etswitch = 0 & 26103P12 = .)) & h_akt = 2) | | |
| 26180b Wurde diese Stelle in der Zeit zwischen <26122> und <26123> in ein unbefristetes Arbeitsverhältnis umgewandelt? | | |
| Bedingung: if (h_etept = 6 & h_etswitch = 0 & 26103P12 = 1 & 26103P13 = 2, . & h_akt = 1) | | |
| 26180b Wurde diese Stelle in der Zeit seit <20101P3(intmPRE / intjPRE)> in ein unbefristetes Arbeitsverhältnis umgewandelt? | | |
| Bedingung: if (h_etept = 6 & h_etswitch = 0 & 26103P12 = 1 & 26103P13 = 2, . & h_akt = 2) | | |
| 26180b Wurde diese Stelle in der Zeit zwischen <20101P3(intmPRE / intjPRE)> und <26123> in ein unbefristetes Arbeitsverhältnis umgewandelt? | | |
| ja [1] | | <input type="checkbox"/> |
| nein [2] | | <input type="checkbox"/> |
| Widerspruch: Die Stelle war nie befristet [-6] | | <input type="checkbox"/> |
| Angabe verweigert [-97] | | <input type="checkbox"/> |
| weiß nicht [-98] | | <input type="checkbox"/> |
| if (26180b = 1) goto 26181b if (26180b = 2, -6, -97, -98) goto 26183bZ autoif (26180b = -6) 26179b = 2 1: ja 2: nein if (h_etept = 6 & 26103P12 = 1 & 26103P13 = 2, .) -6: Widerspruch: Die Stelle war nie befristet | | |
| Variablen | | |
| ts23320 | Entfristung | spEmp |

| | | |
|---|-----------------------|--------------------------|
| 26181b Und wann wurde die Stelle in ein unbefristetes Arbeitsverhältnis umgewandelt? | | |
| Erinnert sich ZP nur an Jahreszeiten, bitte folgende Nummern eingeben: 21=Jahresanfang/Winter, 24=Frühjahr/Ostern, 27=Jahresmitte/Sommer, 30=Herbst, 32=Jahresende | | |
| _ _ _ Monat | | |
| Angabe verweigert [-97] | | <input type="checkbox"/> |
| weiß nicht [-98] | | <input type="checkbox"/> |
| Range: 1 - 12 | | |
| _ _ _ _ Jahr | | |
| Angabe verweigert [-97] | | <input type="checkbox"/> |
| weiß nicht [-98] | | <input type="checkbox"/> |
| Range: 1,900 - 9,999 | | |
| goto 26183bZ | | |
| Variablen | | |
| ts2332m | Datum der Entfristung | spEmp |
| ts2332y | Datum der Entfristung | spEmp |

| | | |
|---|--|--------------------------|
| 26183b Nun zum Ende Ihrer Tätigkeit als <26109> im <26123>. Haben Sie damals direkt im Anschluss eine andere Tätigkeit !!bei diesem Arbeitgeber!! aufgenommen? | | |
| if (h_etappe = 6) Gemeint ist !!nicht!! eine berufliche Ausbildung beim gleichen Arbeitgeber, sondern nur eine weitere berufliche Tätigkeit. | | |
| ja [1] | | <input type="checkbox"/> |
| nein [2] | | <input type="checkbox"/> |
| nein, aber eine berufliche Ausbildung [-6] | | <input type="checkbox"/> |
| Angabe verweigert [-97] | | <input type="checkbox"/> |
| weiß nicht [-98] | | <input type="checkbox"/> |
| if 26183b = 1 goto 26187Z if (26183b = 2, -6, -97, -98) goto 26186 1: ja 2: nein if (h_etappe = 6) -6: nein, aber eine berufliche Ausbildung | | |
| Variablen | | |
| ts23244 | Anschlusstätigkeit beim gleichen Arbeitgeber | spEmp |

2 Welle 12: Erwachsene CATI/CAPI (ID 715)

| | |
|---|--|
| Bedingung: if (26120 = 1) | |
| 26184b | Haben Sie am Ende dieser Tätigkeit als Zeitarbeiter/in im <26123> ein Übernahmeangebot von einem Ihrer Einsatzbetriebe erhalten? |
| Bedingung: if (26121 = 1) | |
| 26184b | Haben Sie am Ende dieser Tätigkeit als Saisonarbeiter/in im <26123> ein Übernahmeangebot von einem Arbeitgeber erhalten? |
| Bedingung: if (26118 = 1) | |
| 26184b | Haben Sie am Ende dieser Beschäftigung im <26123> ein Übernahmeangebot von dem Betrieb erhalten, in dem Sie dieses Volontariat gemacht haben? |
| Bedingung: if (26118 = 2) | |
| 26184b | Haben Sie am Ende dieser Beschäftigung im <26123> ein Übernahmeangebot von dem Betrieb erhalten, in dem Sie dieses Referendariat bzw. Vikariat gemacht haben? |
| Bedingung: if (26118 = 3) | |
| 26184b | Haben Sie am Ende dieser Beschäftigung im <26123> ein Übernahmeangebot von dem Betrieb erhalten, in dem Sie das Traineeprogramm gemacht haben? |
| Bedingung: if (26118 = 4) | |
| 26184b | Haben Sie am Ende dieser Beschäftigung im <26123> ein Übernahmeangebot von dem Betrieb erhalten, in dem Sie dieses Anerkennungsjahr bzw. Anerkennungspraktikum gemacht haben? |
| Bedingung: if (26118 = 5) | |
| 26184b | Haben Sie am Ende dieser Beschäftigung im <26123> ein Übernahmeangebot von dem Betrieb erhalten, in dem Sie dieses pharmazeutische Praktikum gemacht haben? |
| Bedingung: if (26118 = 7, 8) | |
| 26184b | Haben Sie am Ende dieser Beschäftigung im <26123> ein Übernahmeangebot von dem Betrieb/der Hochschule erhalten, in dem/der Sie studentische Hilfskraft waren? |
| Bedingung: if (26118 = 9) | |
| 26184b | Haben Sie am Ende dieser Beschäftigung im <26123> ein Übernahmeangebot von dem Betrieb erhalten, in dem Sie dieses Praktikum gemacht haben? |
| Bedingung: if (26118 = -97, -98) | |
| 26184b | Haben Sie am Ende dieser Beschäftigung im <26123> ein Übernahmeangebot von dem Betrieb erhalten? |
| Bedingung: if (26119 = 1) | |
| 26184b | Haben Sie am Ende dieser Beschäftigung im <26123> ein Übernahmeangebot von dem Betrieb erhalten, in dem Sie diese ABM-Stelle hatten? |
| Bedingung: if (26119 = 2) | |
| 26184b | Haben Sie am Ende dieser Beschäftigung im <26123> ein Übernahmeangebot von dem Betrieb erhalten, in dem Sie diesen Ein-Euro-Job bzw. diese Arbeitsgelegenheit hatten? |
| if (h_etappe = 6) Gemeint ist !!nicht!! eine berufliche Ausbildung beim gleichen Arbeitgeber, sondern nur eine weitere berufliche Tätigkeit. | |
| ja [1] | <input type="checkbox"/> |
| nein [2] | <input type="checkbox"/> |
| nein, aber eine berufliche Ausbildung [-6] | <input type="checkbox"/> |
| Angabe verweigert [-97] | <input type="checkbox"/> |
| weiß nicht [-98] | <input type="checkbox"/> |

if (26184b = 1) goto 26185b
 if (26184b = 2, -6, -97, -98) goto 26186

1: ja
 2: nein
 if (h_etalpe = 6) -6: nein, aber eine berufliche Ausbildung

Variablen

| | | |
|---------|--|-------|
| ts23245 | Übernahmeangebot am Ende der Beschäftigung | spEmp |
|---------|--|-------|

26185b Haben Sie dieses Angebot angenommen?

| | |
|--------|--------------------------|
| ja [1] | <input type="checkbox"/> |
|--------|--------------------------|

| | |
|----------|--------------------------|
| nein [2] | <input type="checkbox"/> |
|----------|--------------------------|

| | |
|-------------------------|--------------------------|
| Angabe verweigert [-97] | <input type="checkbox"/> |
|-------------------------|--------------------------|

| | |
|------------------|--------------------------|
| weiß nicht [-98] | <input type="checkbox"/> |
|------------------|--------------------------|

goto 26187Z

Variablen

| | | |
|---------|-----------------------------|-------|
| ts23246 | Übernahmeangebot angenommen | spEmp |
|---------|-----------------------------|-------|

2 Welle 12: Erwachsene CATI/CAPI (ID 715)

| | | |
|--|--------------------------|-------|
| Bedingung: if (26179b <> 1 OR 26180b <> 2) | | |
| 26186 Haben Sie am Ende dieser Tätigkeit selbst gekündigt oder wurde Ihnen gekündigt? | | |
| Bedingung: if (26179b = 1 & 26180b = 2) | | |
| 26186 Haben Sie am Ende dieser Tätigkeit selbst gekündigt, wurde Ihnen gekündigt oder endete das befristete Arbeitsverhältnis vereinbarungsgemäß? | | |
| <i>Gab es eine Auflösung des Arbeitsvertrags in gegenseitigem Einvernehmen, bitte fragen Sie, von wem die Initiative ausging und erfassen Sie die Vertragsauflösung entsprechend als Kündigung durch den Arbeitnehmer (selbst gekündigt) oder durch den Arbeitsgeber (wurde gekündigt). Vorgaben nicht vorlesen.</i> | | |
| selbst gekündigt [1] | <input type="checkbox"/> | |
| wurde gekündigt [2] | <input type="checkbox"/> | |
| das befristete Arbeitsverhältnis endete vereinbarungsgemäß [3] | <input type="checkbox"/> | |
| trifft nicht zu: etwas anderes [-23] | <input type="checkbox"/> | |
| trifft nicht zu: Befragter ist in Elternzeit gegangen [-22] | <input type="checkbox"/> | |
| trifft nicht zu: Befragter ist in Rente, Pension oder Vorruhestand gegangen [-21] | <input type="checkbox"/> | |
| Angabe verweigert [-97] | <input type="checkbox"/> | |
| weiß nicht [-98] | <input type="checkbox"/> | |
| goto 26187Z | | |
| 1: selbst gekündigt | | |
| 2: wurde gekündigt | | |
| (if 26179b = 1 & 26180b = 2) 3: das befristete Arbeitsverhältnis endete vereinbarungsgemäß | | |
| -21: trifft nicht zu: Befragter ist in Rente, Pension oder Vorruhestand gegangen | | |
| -22: trifft nicht zu: Befragter ist in Elternzeit gegangen | | |
| -23: trifft nicht zu: etwas anderes | | |
| Variablen | | |
| ts23247 | Kündigung | spEmp |

Bedingung: if (26180b <> 1)

26187 Wie viele befristete Arbeitsverträge hatten Sie am Ende Ihrer Tätigkeit bei diesem Arbeitgeber?

Bedingung: if (26180b = 1)

26187 Wie viele befristete Arbeitsverträge hatten Sie bis zur Entfristung Ihrer Tätigkeit bei diesem Arbeitgeber?

Bei Unklarheiten: Bitte zählen Sie hier Ihren ersten befristeten Arbeitsvertrag und alle Vertragsverlängerungen bei diesem Arbeitgeber zusammen.

Falls nicht genau bekannt: ungefähre Anzahl schätzen lassen.

|_|_| Anzahl der befristeten Arbeitsverträge

Angabe verweigert [-97]

☐

weiß nicht [-98]

☐

Range: 0 - 99

goto 26201Z

Variablen

ts23248

Kettenverträge

spEmp

Fragen zum Einkommen (aktuelle und abgeschlossene Erwerbstätigkeiten)

| | | |
|--|---|--------------------------|
| Bedingung: if (26111 <> 5 & h_etkurz = 0 & h_akt = 1) | | |
| 26201 | Wie hoch war im letzten Monat Ihr !!Netto!!-Arbeitsverdienst für Ihre Tätigkeit als <26109>? Bitte geben Sie die Summe an, die Sie !!nach!! Abzug der Steuern und Sozialversicherungsbeiträge erhalten haben. Wenn Sie im letzten Monat Sonderzahlungen hatten, z.B. Urlaubsgeld oder Nachzahlungen, rechnen Sie diese bitte nicht mit. Entgelt für Überstunden rechnen Sie dagegen mit. | |
| Bedingung: if (26111 <> 5 & h_etkurz = 0 & (h_akt = 2)) | | |
| 26201 | Wie hoch war Ihr !!Netto!!-Arbeitsverdienst im letzten Monat Ihrer Tätigkeit als <26109>? Bitte geben Sie die Summe an, die Sie !!nach!! Abzug der Steuern und Sozialversicherungsbeiträge erhalten haben. Wenn Sie im letzten Monat dieser Tätigkeit Sonderzahlungen hatten, z.B. Urlaubsgeld oder Nachzahlungen, rechnen Sie diese bitte nicht mit. Entgelt für Überstunden rechnen Sie dagegen mit. | |
| Bedingung: if (h_etkurz = 1 & h_akt = 1) | | |
| 26201 | Wie hoch war im letzten Monat Ihr !!Netto!!-Arbeitsverdienst für Ihre Tätigkeit als <26109>? Wir meinen nur das Geld, das Sie im letzten Monat ausbezahlt bekommen haben. | |
| Bedingung: if (h_etkurz = 1 & (h_akt = 2)) | | |
| 26201 | Wie hoch war Ihr !!Netto!!-Arbeitsverdienst im letzten Monat Ihrer Tätigkeit als <26109>? Wir meinen nur das Geld, das Sie im letzten Monat dieser Tätigkeit ausbezahlt bekommen haben. | |
| Bedingung: if (26111 = 5 & h_akt = 1) | | |
| 26201 | Bitte schätzen Sie Ihren derzeitigen monatlichen Gewinn !!nach!! Steuer für Ihre Tätigkeit als <26109>. | |
| Bedingung: if (26111 = 5 & (h_akt = 2)) | | |
| 26201 | Bitte schätzen Sie Ihren monatlichen Gewinn !!nach!! Steuer am Ende Ihrer Tätigkeit als <26109>. | |
| if (h_etkurz = 0) Falls nicht genau bekannt: monatlichen Betrag schätzen lassen. | | |
| if (h_etkurz = 1) Falls nicht genau bekannt: monatlichen Betrag schätzen lassen. Bitte nur bei Bedarf erläutern: Wir meinen das Nettogehalt, also das Geld, das Sie nach Abzug der Steuern und Sozialversicherungsbeiträge erhalten haben. | | |
| <div style="border-bottom: 1px solid black; height: 20px; width: 100%;"></div> <div style="display: flex; justify-content: space-between; align-items: center;"> _ _ _ _ _ _ _ _ _ Euro </div> | | |
| Angabe verweigert [-97] | | <input type="checkbox"/> |
| weiß nicht [-98] | | <input type="checkbox"/> |
| Range: 0 - 99,999,999 | | |
| if (26201 >= 0 & h_etkurz = 0) goto 26205 if ((26201 = -97, -98) & h_etkurz = 0) goto 26202 if (h_etkurz = 1) goto 26214aZ | | |
| Variablen | | |
| ts23410_g1 | Nettoerwerbseinkommen (inkl. kategorialer Angabe) | spEmp |
| ts23410 | Nettoerwerbseinkommen, offen | spEmp |

Bedingung: if (h_akt = 1)

26202 Es würde uns schon helfen, wenn Sie sich zumindest grob einer der folgenden Kategorien zuordnen könnten. Beträgt Ihr Netto-Arbeitsverdienst/Gewinn nach Steuer weniger als 1.500 Euro, 1.500 bis unter 3.000 Euro oder 3.000 Euro und mehr im Monat?

Bedingung: if (h_akt = 2)

26202 Es würde uns schon helfen, wenn Sie sich zumindest grob einer der folgenden Kategorien zuordnen könnten. Hat Ihr Netto-Arbeitsverdienst/Gewinn nach Steuer im letzten Monat Ihrer Tätigkeit weniger als 1.500 Euro, 1.500 bis unter 3.000 Euro oder 3.000 Euro und mehr betragen?

weniger als 1.500 Euro [1] ☐

1.500 bis unter 3.000 Euro [2] ☐

3.000 Euro und mehr [3] ☐

Angabe verweigert [-97] ☐

weiß nicht [-98] ☐

if (26202 = 1) goto 26203
if (26202 = 2) goto 26204
if (26202 = 3) goto 26216
if (26202 = -97, -98) goto 26205

Variablen

| | | |
|--------------|--|-------|
| ts23411_hag1 | Nettoerwerbseinkommen (inkl. kategorisierter offener Angabe) | spEmp |
| ts23411_g1 | Nettoerwerbseinkommen (inkl. kategorisierter offener Angabe) | spEmp |
| ts23411 | Nettoerwerbseinkommen, Split | spEmp |

Bedingung: if (h_akt = 1)

26203 Können Sie mir jetzt noch sagen, ob er weniger als 500 Euro, 500 bis unter 1.000 Euro oder 1.000 Euro und mehr im Monat beträgt?

Bedingung: if (h_akt = 2)

26203 Können Sie mir jetzt noch sagen, ob er weniger als 500 Euro, 500 bis unter 1.000 Euro oder 1.000 Euro und mehr im Monat betragen hat?

weniger als 500 Euro [1] ☐

500 bis unter 1.000 Euro [2] ☐

1.000 bis unter 1.500 Euro [3] ☐

Angabe verweigert [-97] ☐

weiß nicht [-98] ☐

goto 26205

Variablen

| | | |
|---------|---|-------|
| ts23412 | Nettoerwerbseinkommen, Klassen unter 1.500 Euro | spEmp |
|---------|---|-------|

2 Welle 12: Erwachsene CATI/CAPI (ID 715)

| | | |
|--|---|-------|
| Bedingung: if (h_akt = 1) | | |
| 26204 Können Sie mir jetzt noch sagen, ob er weniger als 2.000 Euro, 2.000 bis unter 2.500 Euro oder 2.500 Euro und mehr im Monat beträgt? | | |
| Bedingung: if (h_akt = 2) | | |
| 26204 Können Sie mir jetzt noch sagen, ob er weniger als 2.000 Euro, 2.000 bis unter 2.500 Euro oder 2.500 Euro und mehr im Monat betragen hat? | | |
| 1.500 bis unter 2.000 Euro [1] | <input type="checkbox"/> | |
| 2.000 bis unter 2.500 Euro [2] | <input type="checkbox"/> | |
| 2.500 Euro bis unter 3.000 Euro [3] | <input type="checkbox"/> | |
| Angabe verweigert [-97] | <input type="checkbox"/> | |
| weiß nicht [-98] | <input type="checkbox"/> | |
| goto 26205 | | |
| Variablen | | |
| ts23413 | Nettoerwerbseinkommen, Klassen 1.500 - 3.000 Euro | spEmp |

| | | |
|---|--|-------|
| Bedingung: if (h_akt = 1) | | |
| 26216 Können Sie mir jetzt noch sagen, ob er weniger als 4.000 Euro, 4.000 bis unter 5.000 Euro oder 5.000 Euro und mehr im Monat beträgt? | | |
| Bedingung: if (h_akt = 2) | | |
| 26216 Können Sie mir jetzt noch sagen, ob er weniger als 4.000 Euro, 4.000 bis unter 5.000 Euro oder 5.000 Euro und mehr betragen hat? | | |
| 3.000 bis unter 4.000 Euro [1] | <input type="checkbox"/> | |
| 4.000 bis unter 5.000 Euro [2] | <input type="checkbox"/> | |
| 5.000 Euro und mehr [3] | <input type="checkbox"/> | |
| Angabe verweigert [-97] | <input type="checkbox"/> | |
| weiß nicht [-98] | <input type="checkbox"/> | |
| goto 26205 | | |
| Variablen | | |
| ts23414 | Nettoerwerbseinkommen, Klassen über 3.000 Euro | spEmp |

Bedingung: if (26111 <> 5 & h_akt = 1))

26205 Und wie hoch war im letzten Monat Ihr **!!Brutto!!-Arbeitsverdienst** für Ihre Tätigkeit als **<26109>?** Bitte geben Sie die Summe an, die Sie **!!vor!!** Abzug der Steuern und Sozialversicherungsbeiträge erhalten haben. Wenn Sie im letzten Monat Sonderzahlungen hatten, z.B. Urlaubsgeld oder Nachzahlungen, rechnen Sie diese bitte nicht mit. Entgelt für Überstunden rechnen Sie dagegen mit.

Bedingung: if (26111 =<> 5 & (h_akt = 2))

26205 Und wie hoch war Ihr **!!Brutto!!-Arbeitsverdienst** im letzten Monat Ihrer Tätigkeit als **<26109>?** Bitte geben Sie die Summe an, die Sie **!!vor!!** Abzug der Steuern und Sozialversicherungsbeiträge erhalten haben. Wenn Sie im letzten Monat dieser Tätigkeit Sonderzahlungen hatten, z.B. Urlaubsgeld oder Nachzahlungen, rechnen Sie diese bitte nicht mit. Entgelt für Überstunden rechnen Sie dagegen mit.

Bedingung: if (26111 = 5 & h_akt = 1)

26205 Bitte schätzen Sie Ihren derzeitigen monatlichen Gewinn **!!vor!!** Steuer für Ihre Tätigkeit als **<26109>.**

Bedingung: if (26111 = 5 & (h_akt = 2))

26205 Bitte schätzen Sie Ihren monatlichen Gewinn **!!vor!!** Steuer am Ende Ihrer Tätigkeit als **<26109>.**

Falls nicht genau bekannt: monatlichen Betrag schätzen lassen.

|_|_|_|_|_|_|_|_| Euro

Angabe verweigert [-97]

☐

weiß nicht [-98]

☐

Range: 0 - 99,999,999

if (26205 >= 0 & (26201 <> -97, -98)) goto 26206

if (26205 >= 0 & (26201 = -97, -98)) goto 26212Z

if (26205 = -97, -98) goto 26209

Variablen

| | | |
|------------|--|-------|
| ts23510_g1 | Bruttoerwerbseinkommen (inkl. kategorialer Angabe) | spEmp |
| ts23510 | Bruttoerwerbseinkommen, offen | spEmp |

2 Welle 12: Erwachsene CATI/CAPI (ID 715)

Bedingung: if (h_akt = 1)

26209 Es würde uns schon helfen, wenn Sie sich zumindest grob einer der folgenden Kategorien zuordnen könnten. Beträgt Ihr Brutto-Arbeitsverdienst/Gewinn vor Steuer weniger als 1.500 Euro, 1.500 bis unter 3.000 Euro oder 3.000 Euro und mehr im Monat?

Bedingung: if (h_akt = 2)

26209 Es würde uns schon helfen, wenn Sie sich zumindest grob einer der folgenden Kategorien zuordnen könnten. Betrag Ihr Brutto-Arbeitsverdienst/Gewinn vor Steuer weniger als 1.500 Euro, 1.500 bis unter 3.000 Euro oder 3.000 Euro und mehr im Monat?

| | |
|--------------------------------|--------------------------|
| unter 1.500 Euro [1] | <input type="checkbox"/> |
| 1.500 bis unter 3.000 Euro [2] | <input type="checkbox"/> |
| 3.000 Euro und mehr [3] | <input type="checkbox"/> |
| Angabe verweigert [-97] | <input type="checkbox"/> |
| weiß nicht [-98] | <input type="checkbox"/> |

if (26209 = 1) goto 26210
 if (26209 = 2) goto 26211
 if (26209 = 3) goto 26217
 if (26209 = -97, -98) goto 26214aZ

| Variablen | | |
|------------|---|-------|
| ts23511_g1 | Bruttoerwerbseinkommen (inkl. kategorisierter offener Angabe) | spEmp |
| ts23511 | Bruttoerwerbseinkommen, Split | spEmp |

Bedingung: if (h_akt = 1)

26210 Können Sie mir jetzt noch sagen, ob er weniger als 500 Euro, 500 bis unter 1.000 Euro oder 1.000 Euro und mehr im Monat beträgt?

Bedingung: if (h_akt = 2)

26210 Können Sie mir jetzt noch sagen, ob er weniger als 500 Euro, 500 bis unter 1.000 Euro oder 1.000 Euro und mehr im Monat betrug?

| | |
|--------------------------------|--------------------------|
| weniger als 500 Euro [1] | <input type="checkbox"/> |
| 500 bis unter 1.000 Euro [2] | <input type="checkbox"/> |
| 1.000 bis unter 1.500 Euro [3] | <input type="checkbox"/> |
| Angabe verweigert [-97] | <input type="checkbox"/> |
| weiß nicht [-98] | <input type="checkbox"/> |

if (26210 = 1 to 3) goto 26212Z
 if (26210 = -97, -98) goto 26214aZ

| Variablen | | |
|-----------|--|-------|
| ts23512 | Bruttoerwerbseinkommen, Klassen unter 1.500 Euro | spEmp |

Bedingung: if (h_akt = 1)

26211 Können Sie mir jetzt noch sagen, ob er weniger als 2.000 Euro, 2.000 bis unter 2.500 Euro oder 2.500 Euro und mehr im Monat beträgt?

Bedingung: if (h_akt = 2)

26211 Können Sie mir jetzt noch sagen, ob er weniger als 2.000 Euro, 2.000 bis unter 2.500 Euro oder 2.500 Euro und mehr im Monat betrug?

| | |
|-------------------------------------|--------------------------|
| 1.500 bis unter 2.000 Euro [1] | <input type="checkbox"/> |
| 2.000 bis unter 2.500 Euro [2] | <input type="checkbox"/> |
| 2.500 Euro bis unter 3.000 Euro [3] | <input type="checkbox"/> |
| Angabe verweigert [-97] | <input type="checkbox"/> |
| weiß nicht [-98] | <input type="checkbox"/> |

if (26211 = 1 to 3) goto 26212Z
if (26211 = -97, -98) goto 26214aZ

| Variablen | | |
|-----------|--|-------|
| ts23513 | Bruttoerwerbseinkommen, Klassen 1.500 - 3.000 Euro | spEmp |

Bedingung: if (h_akt = 1)

26217 Können Sie mir jetzt noch sagen, ob er weniger als 4.000 Euro, 4.000 bis unter 5.000 Euro oder 5.000 Euro und mehr im Monat beträgt?

Bedingung: if (h_akt = 2)

26217 Können Sie mir jetzt noch sagen, ob er weniger als 4.000 Euro, 4.000 bis unter 5.000 Euro oder 5.000 Euro und mehr im Monat betrug?

| | |
|--------------------------------|--------------------------|
| 3.000 bis unter 4.000 Euro [1] | <input type="checkbox"/> |
| 4.000 bis unter 5.000 Euro [2] | <input type="checkbox"/> |
| 5.000 Euro und mehr [3] | <input type="checkbox"/> |
| Angabe verweigert [-97] | <input type="checkbox"/> |
| weiß nicht [-98] | <input type="checkbox"/> |

if (26217 = 1 to 3) goto 26212Z
if (26217 = -97, -98) goto 26214aZ

| Variablen | | |
|-----------|---|-------|
| ts23514 | Bruttoerwerbseinkommen, Klassen über 3.000 Euro | spEmp |

2 Welle 12: Erwachsene CATI/CAPI (ID 715)

Bedingung: if ((26205 <> -97, -98) & 26206 = 1)

26212 Sind in der von Ihnen genannten Summe Kindergeld, Kinderzuschläge oder Familienzuschläge enthalten?

Bedingung: if ((26205 <> -97, -98) & 26206 = 2)

26212 Sind in dem von Ihnen genannten Bruttoverdienst/Gewinn vor Steuer Kindergeld, Kinderzuschläge oder Familienzuschläge enthalten?

Bedingung: if (26205 = -97, -98)

26212 Sind in diesem Betrag Kindergeld, Kinderzuschläge oder Familienzuschläge enthalten?

ja [1] ☐

nein [2] ☐

Angabe verweigert [-97] ☐

weiß nicht [-98] ☐

if (26212 = 1) goto 26213
 if ((26212 = 2, -97, -98) & h_ettyp = 1 & (26122(etstj) <= 20102(intj) - 2)) goto 26214a
 if ((26212 = 2, -97, -98) & ((h_ettyp = 2, 3, 4) OR (26122(etstj) > 20102(intj) - 2))) goto 26216Z

| Variablen | | |
|-----------|---|-------|
| ts23521 | Kindergeld im Bruttoverdienst enthalten | spEmp |

26213 Für wie viele Kinder erhalten Sie Kindergeld (Kinderzuschläge, Familienzuschläge)?

Beamte können Familienzuschläge erhalten, auch wenn sie keine Kinder haben. In diesem Fall Kinderzahl 0 eintragen.

|_|_| Kinder

Angabe verweigert [-97] ☐

weiß nicht [-98] ☐

Range: 0 - 99

if (h_ettyp = 1 & (26122(etstj) <= 20102(intj) - 2)) goto 26214a
 if ((h_ettyp = 2, 3, 4) OR (26122(etstj) > 20102(intj) - 2)) goto 26216Z

| Variablen | | |
|-----------|---------------------------------------|-------|
| ts23522 | Anzahl der Kinder mit Kindergeldbezug | spEmp |

| | |
|--|--------------------------|
| 26214a Haben Sie letztes Jahr von Ihrem Arbeitgeber ein 13. Monatsgehalt erhalten? | |
| ja [1] | <input type="checkbox"/> |
| nein [2] | <input type="checkbox"/> |
| Angabe verweigert [-97] | <input type="checkbox"/> |
| weiß nicht [-98] | <input type="checkbox"/> |
| if (26214a = 1) goto 26215a if (26214a = -97, -98) goto 26214b if (26214a = 2) goto 26214c autoif (26214a = 2) 26214b = 2 | |

| Variablen | | |
|-----------|---|-------|
| ts23531 | Sondervergütung: 13. Monatsgehalt (ja/nein) | spEmp |

| | |
|--|--------------------------|
| 26215a Wie hoch war das 13. Monatsgehalt (in brutto)? | |
| <i>Falls nicht genau bekannt: Betrag schätzen lassen.</i> | |
| _ _ _ _ _ _ _ _ Euro | |
| Angabe verweigert [-97] | <input type="checkbox"/> |
| weiß nicht [-98] | <input type="checkbox"/> |
| Range: 0 - 9,999,999 | |
| goto 26214b | |

| Variablen | | |
|-----------|--|-------|
| ts23541 | Sondervergütung: 13. Monatsgehalt (Brutto) | spEmp |

| | |
|---|--------------------------|
| 26214b Haben Sie letztes Jahr von Ihrem Arbeitgeber ein 14. Monatsgehalt erhalten? | |
| ja [1] | <input type="checkbox"/> |
| nein [2] | <input type="checkbox"/> |
| Angabe verweigert [-97] | <input type="checkbox"/> |
| weiß nicht [-98] | <input type="checkbox"/> |
| if (26214b = 1) goto 26215b if (26214b = 2, -97, -98) goto 26214c | |

| Variablen | | |
|-----------|---|-------|
| ts23532 | Sondervergütung: 14. Monatsgehalt (ja/nein) | spEmp |

2 Welle 12: Erwachsene CATI/CAPI (ID 715)

| | | |
|--|--|--------------------------|
| 26215b Wie hoch war das 14. Monatsgehalt (in brutto)? | | |
| <i>Falls nicht genau bekannt: Betrag schätzen lassen.</i> | | |
| _ _ _ _ _ _ _ _ Euro | | |
| Angabe verweigert [-97] | | <input type="checkbox"/> |
| weiß nicht [-98] | | <input type="checkbox"/> |
| Range: 0 - 9,999,999 | | |
| goto 26214c | | |
| Variablen | | |
| ts23542 | Sondervergütung: 14. Monatsgehalt (Brutto) | spEmp |

| | | |
|--|---|--------------------------|
| 26214c Haben Sie letztes Jahr von Ihrem Arbeitgeber zusätzliches Weihnachtsgeld erhalten? | | |
| ja [1] | | <input type="checkbox"/> |
| nein [2] | | <input type="checkbox"/> |
| Angabe verweigert [-97] | | <input type="checkbox"/> |
| weiß nicht [-98] | | <input type="checkbox"/> |
| if (26214c = 1) goto 26215c if (26214c = 2, -97, -98) goto 26214d | | |
| Variablen | | |
| ts23533 | Sondervergütung: Weihnachtsgeld (ja/nein) | spEmp |

| | | |
|--|--|--------------------------|
| 26215c Wie hoch war das zusätzliche Weihnachtsgeld (in brutto)? | | |
| <i>Falls nicht genau bekannt: Betrag schätzen lassen.</i> | | |
| _ _ _ _ _ _ _ _ Euro | | |
| Angabe verweigert [-97] | | <input type="checkbox"/> |
| weiß nicht [-98] | | <input type="checkbox"/> |
| Range: 0 - 9,999,999 | | |
| goto 26214d | | |
| Variablen | | |
| ts23543 | Sondervergütung: Weihnachtsgeld (Brutto) | spEmp |

| | |
|--|--------------------------|
| 26214d Haben Sie letztes Jahr von Ihrem Arbeitgeber Urlaubsgeld erhalten? | |
| ja [1] | <input type="checkbox"/> |
| nein [2] | <input type="checkbox"/> |
| Angabe verweigert [-97] | <input type="checkbox"/> |
| weiß nicht [-98] | <input type="checkbox"/> |
| if (26214d = 1) goto 26215d if (26214d = 2, -97, -98) goto 26214e | |

| Variablen | | |
|-----------|--|-------|
| ts23534 | Sondervergütung: Urlaubsgeld (ja/nein) | spEmp |

| | |
|---|--------------------------|
| 26215d Wie hoch war das Urlaubsgeld (in brutto)? | |
| <i>Falls nicht genau bekannt: Betrag schätzen lassen.</i> | |
| _ _ _ _ _ _ _ _ Euro | |
| Angabe verweigert [-97] | <input type="checkbox"/> |
| weiß nicht [-98] | <input type="checkbox"/> |
| Range: 0 - 9,999,999 | |
| goto 26214e | |

| Variablen | | |
|-----------|---------------------------------------|-------|
| ts23544 | Sondervergütung: Urlaubsgeld (Brutto) | spEmp |

| | |
|---|--------------------------|
| 26214e Haben Sie letztes Jahr von Ihrem Arbeitgeber eine Prämie (Gewinnbeteiligung, Gratifikation) erhalten? | |
| ja [1] | <input type="checkbox"/> |
| nein [2] | <input type="checkbox"/> |
| Angabe verweigert [-97] | <input type="checkbox"/> |
| weiß nicht [-98] | <input type="checkbox"/> |
| if (26214e = 1) goto 26215e if (26214e = 2, -97, -98) goto 26214f | |

| Variablen | | |
|-----------|---|-------|
| ts23535 | Sondervergütung: Prämie, Gewinnbeteiligung, Gratifikation (ja/nein) | spEmp |

2 Welle 12: Erwachsene CATI/CAPI (ID 715)

| | | |
|---|--|--------------------------|
| 26215e Wie hoch war die Prämie (Gewinnbeteiligung, Gratifikation) (in brutto)? | | |
| <i>Falls nicht genau bekannt: Betrag schätzen lassen.</i> | | |
| _ _ _ _ _ _ _ _ Euro | | |
| Angabe verweigert [-97] | | <input type="checkbox"/> |
| weiß nicht [-98] | | <input type="checkbox"/> |
| Range: 0 - 9,999,999 | | |
| goto 26214f | | |
| Variablen | | |
| ts23545 | Sondervergütung: Prämie, Gewinnbeteiligung, Gratifikation (Brutto) | spEmp |

| | | |
|--|--------------------------------------|--------------------------|
| 26214f Haben Sie letztes Jahr von Ihrem Arbeitgeber eine sonstige Sonderzahlung erhalten? | | |
| ja [1] | | <input type="checkbox"/> |
| nein [2] | | <input type="checkbox"/> |
| Angabe verweigert [-97] | | <input type="checkbox"/> |
| weiß nicht [-98] | | <input type="checkbox"/> |
| if (26214f = 1) goto 26215f if (26214f = 2, -97, -98) goto 26216Z | | |
| Variablen | | |
| ts23536 | Sondervergütung: sonstiges (ja/nein) | spEmp |

| | | |
|--|-------------------------------------|--------------------------|
| 26215f Wie hoch war die sonstige Sonderzahlung (in brutto)? | | |
| <i>Falls nicht genau bekannt: Betrag schätzen lassen.</i> | | |
| _ _ _ _ _ _ _ _ Euro | | |
| Angabe verweigert [-97] | | <input type="checkbox"/> |
| weiß nicht [-98] | | <input type="checkbox"/> |
| Range: 0 - 9,999,999 | | |
| goto 26216Z | | |
| Variablen | | |
| ts23546 | Sondervergütung: sonstiges (Brutto) | spEmp |

Ende Erwerbstätigkeitsepisodenschleife

26400 Um das Interview im Folgenden möglichst kurz zu halten, würden wir gerne bei der Auswertung der Befragung Auszüge aus Daten einbeziehen, die beim Institut für Arbeitsmarkt- und Berufsforschung der Bundesagentur für Arbeit in Nürnberg vorliegen.
 Dabei handelt es sich zum Beispiel um Informationen zu Beschäftigungsverhältnissen, Phasen der Arbeitslosigkeit und Teilnahmen an Maßnahmen während einer Arbeitslosigkeit sowie um betriebliche Merkmale.
 Zum Zweck der Zuspierung dieser Daten an die Interviewdaten möchte ich Sie herzlich um Ihr Einverständnis bitten.
 Werden diese Informationen ausgewertet, so ist absolut sichergestellt, dass alle datenschutzrechtlichen Bestimmungen strengstens eingehalten werden und keine Weitergabe der Daten an Dritte erfolgen wird.
 Ihr Einverständnis ist selbstverständlich freiwillig. Sie können es auch jederzeit bei der Ansprechpartnerin bei infas widerrufen.
 Sind Sie mit der Zuspierung von Daten des Instituts für Arbeitsmarkt- und Berufsforschung der Bundesagentur für Arbeit einverstanden?

*Vorgaben, Mailadresse und Nummer der Ansprechpartnerin sind im Anschreiben enthalten.
 Das Einverständnis ist für die Auswertung der Studie von großer Bedeutung, daher bitte alle Nachfragen der Zielpersonen kompetent und souverän beantworten. Intensive Vertrautheit mit Datenschutzblatt ist zentral!*

ja [1] ☐

nein [2] ☐


[0] ☐

goto 26401Z

| Variablen | | |
|-----------|--|---------|
| tx80401 | Bereitschaft: Zuspierungsbereitschaft BA-Daten | Methods |

26bET QS Task (Etappe 8/S2), Gesundheitliche Arbeitsbelastung (S5)

[HILF] Text ausgewählte berufliche Tätigkeit



[0] ☐

Variablen

| | | |
|-----------|---------------------------------------|---------|
| th24539_O | Text ausgewählte berufliche Tätigkeit | pTarget |
|-----------|---------------------------------------|---------|

Tasks

2 Welle 12: Erwachsene CATI/CAPI (ID 715)

| | | |
|--|---|---------|
| 26606 Lesen Sie im Rahmen Ihrer beruflichen Tätigkeit Texte, die jeweils mindestens eine Seite oder länger sind? | | |
| <i>Hier sind zusammenhängende Texte von mindestens einer Seite gemeint und nicht mehrere kürzere Texte, die zusammen eine Seite ergeben.</i> | | |
| ja [1] | <input type="checkbox"/> | |
| nein [2] | <input type="checkbox"/> | |
| Angabe verweigert [-97] | <input type="checkbox"/> | |
| weiß nicht [-98] | <input type="checkbox"/> | |
| if (26606 = 1) goto 26607 if (26606 = 2, -97, -98) goto 26609 | | |
| Variablen | | |
| th34300 | Lesen von 1-seitigen Texten (Haupterwerbstätigkeit) | pTarget |

| | | |
|---|---|---------|
| 26607 Lesen Sie im Rahmen Ihrer beruflichen Tätigkeit 5-seitige oder längere Texte? | | |
| <i>Hier sind zusammenhängende Texte von mindestens fünf Seiten gemeint und nicht mehrere kürzere Texte, die zusammen fünf Seiten ergeben.</i> | | |
| ja [1] | <input type="checkbox"/> | |
| nein [2] | <input type="checkbox"/> | |
| Angabe verweigert [-97] | <input type="checkbox"/> | |
| weiß nicht [-98] | <input type="checkbox"/> | |
| if (26607 = 1) goto 26608 if (26607 = 2, -97, -98) goto 26610Z | | |
| Variablen | | |
| th34301 | Lesen von 5-seitigen Texten (Haupterwerbstätigkeit) | pTarget |

| | | |
|---|--|---------|
| 26608 Lesen Sie im Rahmen Ihrer beruflichen Tätigkeit 25-seitige oder längere Texte? | | |
| <i>Hier sind zusammenhängende Texte von mindestens 25 Seiten gemeint und nicht mehrere kürzere Texte, die zusammen 25 Seiten ergeben.</i> | | |
| ja [1] | <input type="checkbox"/> | |
| nein [2] | <input type="checkbox"/> | |
| Angabe verweigert [-97] | <input type="checkbox"/> | |
| weiß nicht [-98] | <input type="checkbox"/> | |
| goto 26610Z | | |
| Variablen | | |
| th34302 | Lesen von 25-seitigen Texten (Haupterwerbstätigkeit) | pTarget |

| | |
|-------------------------|--|
| 26609 | Lesen Sie bei der Arbeit irgendetwas, auch wenn es sich nur um sehr kurze Notizen handelt, oder um Anweisungen, die nur ein paar Sätze lang sind? |
| ja [1] | <input type="checkbox"/> |
| nein [2] | <input type="checkbox"/> |
| Angabe verweigert [-97] | <input type="checkbox"/> |
| weiß nicht [-98] | <input type="checkbox"/> |
| goto 26610Z | |

| Variablen | | |
|-----------|--|---------|
| th34303 | Lesen von Texten (Haupterwerbstätigkeit) | pTarget |

| | |
|--|---|
| 26610 | In den nächsten Fragen geht es darum, ob Sie im Rahmen dieser beruflichen Tätigkeit regelmäßig etwas schreiben müssen. Bitte denken Sie an alles, was Sie schreiben, egal ob Sie es per Hand, Schreibmaschine oder Computer aufschreiben. Schreiben Sie im Rahmen Ihrer beruflichen Tätigkeit Texte, die jeweils mindestens eine Seite oder länger sind? |
| <i>Hier sind zusammenhängende Texte von mindestens einer Seite gemeint und nicht mehrere kürzere Texte, die zusammen eine Seite ergeben.</i> | |
| ja [1] | <input type="checkbox"/> |
| nein [2] | <input type="checkbox"/> |
| Angabe verweigert [-97] | <input type="checkbox"/> |
| weiß nicht [-98] | <input type="checkbox"/> |
| if (26610 = 1) goto 26611 if (26610 = 2, -97, -98) goto 26613 | |

| Variablen | | |
|-----------|---|---------|
| th34310 | Schreiben von 1-seitigen Texten (Haupterwerbstätigkeit) | pTarget |

| | |
|---|--|
| 26611 | Schreiben Sie im Rahmen Ihrer beruflichen Tätigkeit 5-seitige oder längere Texte? |
| <i>Hier sind zusammenhängende Texte von mindestens fünf Seiten gemeint und nicht mehrere kürzere Texte, die zusammen fünf Seiten ergeben.</i> | |
| ja [1] | <input type="checkbox"/> |
| nein [2] | <input type="checkbox"/> |
| Angabe verweigert [-97] | <input type="checkbox"/> |
| weiß nicht [-98] | <input type="checkbox"/> |
| if (26611 = 1) goto 26612 if (26611 = 2, -97, -98) goto 26614Z | |

| Variablen | | |
|-----------|---|---------|
| th34311 | Schreiben von 5-seitigen Texten (Haupterwerbstätigkeit) | pTarget |

| | | |
|---|--|---------|
| 26612 Schreiben Sie im Rahmen Ihrer beruflichen Tätigkeit 25-seitige oder längere Texte? | | |
| <i>Hier sind zusammenhängende Texte von mindestens 25 Seiten gemeint und nicht mehrere kürzere Texte, die zusammen 25 Seiten ergeben.</i> | | |
| ja [1] | <input type="checkbox"/> | |
| nein [2] | <input type="checkbox"/> | |
| Angabe verweigert [-97] | <input type="checkbox"/> | |
| weiß nicht [-98] | <input type="checkbox"/> | |
| goto 26614Z | | |
| Variablen | | |
| th34312 | Schreiben von 25-seitigen Texten (Haupterwerbstätigkeit) | pTarget |

| | | |
|---|--|---------|
| 26613 Schreiben Sie bei der Arbeit irgendetwas, auch wenn es sich nur um sehr kurze Notizen handelt oder um Anweisungen, die nur ein paar Sätze lang sind? | | |
| ja [1] | <input type="checkbox"/> | |
| nein [2] | <input type="checkbox"/> | |
| Angabe verweigert [-97] | <input type="checkbox"/> | |
| weiß nicht [-98] | <input type="checkbox"/> | |
| goto 26614Z | | |
| Variablen | | |
| th34313 | Schreiben von Texten (Haupterwerbstätigkeit) | pTarget |

| | | |
|--|--|---------|
| 26614 In den folgenden Fragen geht es um die Verwendung von Zahlen und Mathematik einschließlich aller Berechnungen, die Sie mithilfe eines Taschenrechners oder Computers vornehmen. Wenden Sie im Rahmen Ihrer beruflichen Tätigkeit irgendwelche mathematischen Fähigkeiten an oder haben Sie mit Zahlen zu tun? | | |
| ja [1] | <input type="checkbox"/> | |
| nein [2] | <input type="checkbox"/> | |
| Angabe verweigert [-97] | <input type="checkbox"/> | |
| weiß nicht [-98] | <input type="checkbox"/> | |
| if (26614 = 1) goto 26617 if (26614 = 2, -97, -98) goto 26615 | | |
| Variablen | | |
| th34320 | Rechnen: Umgang mit Zahlen (Haupterwerbstätigkeit) | pTarget |

| | |
|--|--------------------------|
| 26615 Arbeiten Sie an einer Kasse oder arbeiten Sie anderweitig mit Bargeld? | |
| ja [1] | <input type="checkbox"/> |
| nein [2] | <input type="checkbox"/> |
| Angabe verweigert [-97] | <input type="checkbox"/> |
| weiß nicht [-98] | <input type="checkbox"/> |
| if (26615 = 1) goto 26622Z if (26615 = 2, 97, -98) goto 26616 | |

| Variablen | | |
|-----------|---|---------|
| th34321 | Rechnen: Arbeiten mit Bargeld (Haupterwerbstätigkeit) | pTarget |

| | |
|---|--------------------------|
| 26616 Müssen Sie irgendetwas ausmessen oder zählen? | |
| ja [1] | <input type="checkbox"/> |
| nein [2] | <input type="checkbox"/> |
| Angabe verweigert [-97] | <input type="checkbox"/> |
| weiß nicht [-98] | <input type="checkbox"/> |
| goto 26622Z | |

| Variablen | | |
|-----------|---|---------|
| th34322 | Rechnen: Ausmessen/Zählen (Haupterwerbstätigkeit) | pTarget |

| | |
|---|--------------------------|
| 26617 Müssen Sie im Rahmen Ihrer beruflichen Tätigkeit einfache Berechnungen vornehmen, also Dinge zusammenzählen, voneinander abziehen, malnehmen oder teilen? | |
| ja [1] | <input type="checkbox"/> |
| nein [2] | <input type="checkbox"/> |
| Angabe verweigert [-97] | <input type="checkbox"/> |
| weiß nicht [-98] | <input type="checkbox"/> |
| if (26617 = 1) goto 26618 if (26617 = 2, -97, -98) goto 26622Z | |

| Variablen | | |
|-----------|--------------------------------|---------|
| th34323 | Rechnen: einfache Berechnungen | pTarget |

2 Welle 12: Erwachsene CATI/CAPI (ID 715)

| | |
|-------------------------|--|
| 26618 | Verwenden Sie im Rahmen Ihrer beruflichen Tätigkeit Bruchrechnung oder Prozentrechnung? |
| ja [1] | <input type="checkbox"/> |
| nein [2] | <input type="checkbox"/> |
| Angabe verweigert [-97] | <input type="checkbox"/> |
| weiß nicht [-98] | <input type="checkbox"/> |
| goto 26620 | |

| Variablen | | |
|-----------|---|---------|
| th34324 | Rechnen: Bruch-/Prozentrechnung (Haupterwerbstätigkeit) | pTarget |

| | |
|-------------------------|---|
| 26620 | Müssen Sie im Rahmen Ihrer beruflichen Tätigkeit Flächen, Kreise oder Volumen berechnen? |
| ja [1] | <input type="checkbox"/> |
| nein [2] | <input type="checkbox"/> |
| Angabe verweigert [-97] | <input type="checkbox"/> |
| weiß nicht [-98] | <input type="checkbox"/> |
| goto 26621 | |

| Variablen | | |
|-----------|--|---------|
| th34325 | Rechnen: Flächen-/Kreis-/Volumenberechnungen (Haupterwerbstätigkeit) | pTarget |

| | |
|-------------------------|--|
| 26621 | Müssen Sie im Rahmen Ihrer beruflichen Tätigkeit höhere Mathematik anwenden, wie z.B. Integralrechnung, Inferenzstatistik oder Regressionsanalysen? |
| ja [1] | <input type="checkbox"/> |
| nein [2] | <input type="checkbox"/> |
| Angabe verweigert [-97] | <input type="checkbox"/> |
| weiß nicht [-98] | <input type="checkbox"/> |
| goto 26622Z | |

| Variablen | | |
|-----------|--|---------|
| th34326 | Rechnen: höhere Mathematik (Haupterwerbstätigkeit) | pTarget |

| | | |
|---|--------------------------|---------|
| 26622 Verwenden Sie im Rahmen Ihrer beruflichen Tätigkeit einen Computer? | | |
| <i>Unter Computer verstehen wir hier Personal Computer (PCs), Workstations, Großrechner, Tablets oder Smartphones, wenn diese als Arbeitswerkzeug genutzt werden. Wir verstehen darunter keine Spielkonsolen, Taschenrechner oder PDAs.</i> | | |
| ja [1] | <input type="checkbox"/> | |
| nein [2] | <input type="checkbox"/> | |
| Angabe verweigert [-97] | <input type="checkbox"/> | |
| weiß nicht [-98] | <input type="checkbox"/> | |
| if (26622 = 1) goto 26623 if (26622 = 2, -97, -98) goto 26627Z | | |
| Variablen | | |
| th34330 | ICT: Verwendung Computer | pTarget |

| | | |
|--|----------------------------------|---------|
| 26623 Man kann Computer für viele unterschiedliche Aufgaben verwenden. Bitte denken Sie im Folgenden ausschließlich an die Dinge, für die Sie den Computer während Ihrer Arbeitszeit verwenden. Verwenden Sie ein oder mehrere Standard-Büroprogramme, wie z.B. Microsoft Office, Open Office oder ein E-Mail-Programm? | | |
| ja [1] | <input type="checkbox"/> | |
| nein [2] | <input type="checkbox"/> | |
| Angabe verweigert [-97] | <input type="checkbox"/> | |
| weiß nicht [-98] | <input type="checkbox"/> | |
| if (26623 = 1) goto 26623a if (26623 = 2, -97, -98) goto 26624 | | |
| Variablen | | |
| th34331 | ICT: Verwendung Standardsoftware | pTarget |

| | | |
|---|--|---------|
| 26623a Nutzen Sie dabei regelmäßig fortgeschrittene Programmfunktionen, wie z.B. das Schreiben von Makros oder anderen Skripten? | | |
| ja [1] | <input type="checkbox"/> | |
| nein [2] | <input type="checkbox"/> | |
| [0] | <input type="checkbox"/> | |
| goto 26624 | | |
| Variablen | | |
| th34332 | ICT: Programmfunktionen Standardsoftware | pTarget |

| | |
|---|---|
| 26624 | Benutzen Sie irgendwelche speziellen Computerprogramme, z.B. CAD-Programme, Programme für Desktop-Publishing oder für statistische Analysen? |
| ja [1] | <input type="checkbox"/> |
| nein [2] | <input type="checkbox"/> |
| Angabe verweigert [-97] | <input type="checkbox"/> |
| weiß nicht [-98] | <input type="checkbox"/> |
| if (26624 = 1) goto 26624a if (26624 = 2, -97, -98) goto 26626 | |

| Variablen | | |
|-----------|-------------------------------------|---------|
| th34333 | ICT: Verwendung spezieller Software | pTarget |

| | |
|---------------|--|
| 26624a | Nutzen Sie dabei regelmäßig fortgeschrittene Programmfunktionen, wie z.B. das Schreiben von Skripten? |
| ja [1] | <input type="checkbox"/> |
| nein [2] | <input type="checkbox"/> |
| [0] | <input type="checkbox"/> |
| goto 26626 | |

| Variablen | | |
|-----------|--|---------|
| th34334 | ICT: Programmfunktionen spezielle Software | pTarget |

| | |
|-------------------------|---|
| 26626 | Verwenden Sie eine Programmiersprache, wie z.B. C++, um Ihre eigenen Softwareprogramme zu schreiben? |
| ja [1] | <input type="checkbox"/> |
| nein [2] | <input type="checkbox"/> |
| Angabe verweigert [-97] | <input type="checkbox"/> |
| weiß nicht [-98] | <input type="checkbox"/> |
| goto 26627Z | |

| Variablen | | |
|-----------|-------------------------|---------|
| th34335 | ICT: Programmiersprache | pTarget |

| | |
|----------------------------|--|
| 26627 | Im Folgenden geht es um das Lösen schwieriger Probleme. Darunter verstehen wir Probleme, die sich nicht einfach sofort lösen lassen. Wie häufig müssen Sie im Rahmen Ihrer beruflichen Tätigkeit solche schwierigen Probleme lösen? Immer bzw. sehr häufig, häufig, manchmal, selten oder sehr selten bzw. nie? |
| immer bzw. sehr häufig [1] | <input type="checkbox"/> |
| häufig [2] | <input type="checkbox"/> |
| manchmal [3] | <input type="checkbox"/> |
| selten [4] | <input type="checkbox"/> |
| sehr selten bzw. nie [5] | <input type="checkbox"/> |
| Angabe verweigert [-97] | <input type="checkbox"/> |
| weiß nicht [-98] | <input type="checkbox"/> |
| goto 26629 | |

| Variablen | | |
|-----------|----------------------------|---------|
| th34104 | Lösen schwieriger Probleme | pTarget |

| | |
|----------------------------|---|
| 26629 | Wie häufig müssen Sie bei Ihrer Arbeit Neues dazulernen? Immer bzw. sehr häufig, häufig, manchmal, selten oder sehr selten bzw. nie? |
| immer bzw. sehr häufig [1] | <input type="checkbox"/> |
| häufig [2] | <input type="checkbox"/> |
| manchmal [3] | <input type="checkbox"/> |
| selten [4] | <input type="checkbox"/> |
| sehr selten bzw. nie [5] | <input type="checkbox"/> |
| Angabe verweigert [-97] | <input type="checkbox"/> |
| weiß nicht [-98] | <input type="checkbox"/> |
| goto 26628Z | |

| Variablen | | |
|-----------|------------------|---------|
| th34105 | Neues dazulernen | pTarget |

2 Welle 12: Erwachsene CATI/CAPI (ID 715)

| | |
|--|--------------------------|
| 26628b Wie häufig kommt es vor, dass Sie bei Ihrer Arbeit Aufgaben bekommen, in die Sie sich erst einarbeiten müssen? Immer bzw. sehr häufig, häufig, manchmal, selten oder sehr selten bzw. nie? | |
| immer bzw. sehr häufig [1] | <input type="checkbox"/> |
| häufig [2] | <input type="checkbox"/> |
| manchmal [3] | <input type="checkbox"/> |
| selten [4] | <input type="checkbox"/> |
| sehr selten bzw. nie [5] | <input type="checkbox"/> |
| [0] | <input type="checkbox"/> |
| goto 26628c | |

| Variablen | | |
|-----------|----------------------|---------|
| th34362 | Routine: einarbeiten | pTarget |

| | |
|--|--------------------------|
| 26628c Wie häufig müssen Sie bei Ihrer Arbeit auf Situationen reagieren, die Sie nicht vorhersehen konnten? Immer bzw. sehr häufig, häufig, manchmal, selten oder sehr selten bzw. nie? | |
| immer bzw. sehr häufig [1] | <input type="checkbox"/> |
| häufig [2] | <input type="checkbox"/> |
| manchmal [3] | <input type="checkbox"/> |
| selten [4] | <input type="checkbox"/> |
| sehr selten bzw. nie [5] | <input type="checkbox"/> |
| Angabe verweigert [-97] | <input type="checkbox"/> |
| weiß nicht [-98] | <input type="checkbox"/> |
| goto 26628d | |

| Variablen | | |
|-----------|---|---------|
| th34363 | Routine: auf unvorhergesehene Situationen reagieren | pTarget |

| | |
|--|--------------------------|
| 26628d Wie häufig wechseln die Aufgaben, die Sie bei Ihrer Arbeit erledigen müssen? Immer bzw. sehr häufig, häufig, manchmal, selten oder sehr selten bzw. nie? | |
| immer bzw. sehr häufig [1] | <input type="checkbox"/> |
| häufig [2] | <input type="checkbox"/> |
| manchmal [3] | <input type="checkbox"/> |
| selten [4] | <input type="checkbox"/> |
| sehr selten bzw. nie [5] | <input type="checkbox"/> |
| Angabe verweigert [-97] | <input type="checkbox"/> |
| weiß nicht [-98] | <input type="checkbox"/> |
| goto 26628e | |

| Variablen | | |
|-----------|------------------------------|---------|
| th34364 | Routine: wechselnde Aufgaben | pTarget |

| | |
|---|--------------------------|
| 26628e Wie häufig müssen Sie bei Ihrer Arbeit Dinge tun, die Sie bisher nicht getan haben? Immer bzw. sehr häufig, häufig, manchmal, selten oder sehr selten bzw. nie? | |
| immer bzw. sehr häufig [1] | <input type="checkbox"/> |
| häufig [2] | <input type="checkbox"/> |
| manchmal [3] | <input type="checkbox"/> |
| selten [4] | <input type="checkbox"/> |
| sehr selten bzw. nie [5] | <input type="checkbox"/> |
| Angabe verweigert [-97] | <input type="checkbox"/> |
| weiß nicht [-98] | <input type="checkbox"/> |
| goto 26630Z | |

| Variablen | | |
|-----------|-------------------------|---------|
| th34365 | Routine: neue Dinge tun | pTarget |

| | |
|----------------------------|---|
| 26630 | Wie häufig können Sie sich Ihre Arbeit selbst einteilen? Immer bzw. sehr häufig, häufig, manchmal, selten oder sehr selten bzw. nie? |
| immer bzw. sehr häufig [1] | <input type="checkbox"/> |
| häufig [2] | <input type="checkbox"/> |
| manchmal [3] | <input type="checkbox"/> |
| selten [4] | <input type="checkbox"/> |
| sehr selten bzw. nie [5] | <input type="checkbox"/> |
| Angabe verweigert [-97] | <input type="checkbox"/> |
| weiß nicht [-98] | <input type="checkbox"/> |
| goto 26631 | |

| Variablen | | |
|-----------|------------------------------------|---------|
| th34370 | Autonomie: Arbeit selbst einteilen | pTarget |

| | |
|----------------------------|--|
| 26631 | Wie häufig haben Sie in Ihrer Arbeit die Möglichkeit, sich selbst immer wieder neue Aufgaben zu suchen? Immer bzw. sehr häufig, häufig, manchmal, selten oder sehr selten bzw. nie? |
| immer bzw. sehr häufig [1] | <input type="checkbox"/> |
| häufig [2] | <input type="checkbox"/> |
| manchmal [3] | <input type="checkbox"/> |
| selten [4] | <input type="checkbox"/> |
| sehr selten bzw. nie [5] | <input type="checkbox"/> |
| Angabe verweigert [-97] | <input type="checkbox"/> |
| weiß nicht [-98] | <input type="checkbox"/> |
| goto 26632 | |

| Variablen | | |
|-----------|---------------------------------|---------|
| th34371 | Autonomie: neue Aufgaben suchen | pTarget |

| | |
|---|--------------------------|
| 26632 Wie häufig können Sie Ihr Arbeitstempo selbst bestimmen? Immer bzw. sehr häufig, häufig, manchmal, selten oder sehr selten bzw. nie? | |
| immer bzw. sehr häufig [1] | <input type="checkbox"/> |
| häufig [2] | <input type="checkbox"/> |
| manchmal [3] | <input type="checkbox"/> |
| selten [4] | <input type="checkbox"/> |
| sehr selten bzw. nie [5] | <input type="checkbox"/> |
| Angabe verweigert [-97] | <input type="checkbox"/> |
| weiß nicht [-98] | <input type="checkbox"/> |
| goto 26635 | |

| Variablen | | |
|-----------|-------------------------|---------|
| th34372 | Autonomie: Arbeitstempo | pTarget |

| | |
|--|--------------------------|
| 26635 Wie häufig sind Sie persönlich an wichtigen strategischen Entscheidungen Ihrer Firma beteiligt, z.B. hinsichtlich der hergestellten Produkte und Dienstleistungen, der Beschäftigtenzahl oder der Finanzen? Immer bzw. sehr häufig, häufig, manchmal, selten oder sehr selten bzw. nie? | |
| immer bzw. sehr häufig [1] | <input type="checkbox"/> |
| häufig [2] | <input type="checkbox"/> |
| manchmal [3] | <input type="checkbox"/> |
| selten [4] | <input type="checkbox"/> |
| sehr selten bzw. nie [5] | <input type="checkbox"/> |
| Angabe verweigert [-97] | <input type="checkbox"/> |
| weiß nicht [-98] | <input type="checkbox"/> |
| goto 26636Z | |

| Variablen | | |
|-----------|--|---------|
| th34375 | Autonomie: strategische Entscheidungen | pTarget |

2 Welle 12: Erwachsene CATI/CAPI (ID 715)

| | | |
|---|---------------------------------|---------|
| 26636 Nun möchte ich Sie bitten, an die körperlichen Aktivitäten zu denken, die Sie im Rahmen Ihrer beruflichen Tätigkeit regelmäßig ausüben müssen. Wie häufig müssen Sie bei der Arbeit mindestens zwei Stunden am Stück stehen? Immer bzw. sehr häufig, häufig, manchmal, selten oder sehr selten bzw. nie? | | |
| <i>Hier ist nicht gemeint, wenn man auf dem Weg zur oder von der Arbeit steht (z.B. im Bus oder der Bahn), sondern nur, wenn man bei der Arbeit stehen muss.</i> | | |
| immer bzw. sehr häufig [1] | <input type="checkbox"/> | |
| häufig [2] | <input type="checkbox"/> | |
| manchmal [3] | <input type="checkbox"/> | |
| selten [4] | <input type="checkbox"/> | |
| sehr selten bzw. nie [5] | <input type="checkbox"/> | |
| Angabe verweigert [-97] | <input type="checkbox"/> | |
| weiß nicht [-98] | <input type="checkbox"/> | |
| goto 26637 | | |
| Variablen | | |
| th34380 | Körperliche Anstrengung: Stehen | pTarget |

| | | |
|---|---|---------|
| 26637 Wie häufig müssen Sie bei der Arbeit längere Strecken gehen, laufen oder mit dem Rad fahren? Immer bzw. sehr häufig, häufig, manchmal, selten oder sehr selten bzw. nie? | | |
| <i>Hier ist nicht gemeint, wenn man den Weg zur oder von der Arbeit mit dem Rad oder zu Fuß zurücklegt, sondern nur, wenn man bei der Arbeit laufen (wie. z.B. Briefträger) oder mit dem Rad fahren muss (z.B. Fahrradkurier)</i> | | |
| immer bzw. sehr häufig [1] | <input type="checkbox"/> | |
| häufig [2] | <input type="checkbox"/> | |
| manchmal [3] | <input type="checkbox"/> | |
| selten [4] | <input type="checkbox"/> | |
| sehr selten bzw. nie [5] | <input type="checkbox"/> | |
| Angabe verweigert [-97] | <input type="checkbox"/> | |
| weiß nicht [-98] | <input type="checkbox"/> | |
| goto 26638 | | |
| Variablen | | |
| th34381 | Körperliche Anstrengung: Laufen/Radfahren | pTarget |

| | |
|----------------------------|---|
| 26638 | Wie häufig müssen Sie bei der Arbeit eine Last von mindestens 10 kg heben oder tragen? Immer bzw. sehr häufig, häufig, manchmal, selten oder sehr selten bzw. nie? |
| immer bzw. sehr häufig [1] | <input type="checkbox"/> |
| häufig [2] | <input type="checkbox"/> |
| manchmal [3] | <input type="checkbox"/> |
| selten [4] | <input type="checkbox"/> |
| sehr selten bzw. nie [5] | <input type="checkbox"/> |
| Angabe verweigert [-97] | <input type="checkbox"/> |
| weiß nicht [-98] | <input type="checkbox"/> |
| goto 26639 | |

| Variablen | | |
|-----------|--------------------------------|---------|
| th34382 | Körperliche Anstrengung: Heben | pTarget |

| | |
|----------------------------|--|
| 26639 | Wie häufig müssen Sie bei der Arbeit eine unangenehme Körperhaltung einnehmen, wie z.B. sich bücken, kriechen, liegen, knien oder hocken? Immer bzw. sehr häufig, häufig, manchmal, selten oder sehr selten bzw. nie? |
| immer bzw. sehr häufig [1] | <input type="checkbox"/> |
| häufig [2] | <input type="checkbox"/> |
| manchmal [3] | <input type="checkbox"/> |
| selten [4] | <input type="checkbox"/> |
| sehr selten bzw. nie [5] | <input type="checkbox"/> |
| Angabe verweigert [-97] | <input type="checkbox"/> |
| weiß nicht [-98] | <input type="checkbox"/> |
| goto 26640 | |

| Variablen | | |
|-----------|--|---------|
| th34383 | Körperliche Anstrengung: Unangenehme Körperhaltung | pTarget |

2 Welle 12: Erwachsene CATI/CAPI (ID 715)

| | |
|----------------------------|---|
| 26640 | Wie häufig sind Sie bei der Arbeit großer Hitze oder Kälte ausgesetzt? Immer bzw. sehr häufig, häufig, manchmal, selten oder sehr selten bzw. nie? |
| immer bzw. sehr häufig [1] | <input type="checkbox"/> |
| häufig [2] | <input type="checkbox"/> |
| manchmal [3] | <input type="checkbox"/> |
| selten [4] | <input type="checkbox"/> |
| sehr selten bzw. nie [5] | <input type="checkbox"/> |
| Angabe verweigert [-97] | <input type="checkbox"/> |
| weiß nicht [-98] | <input type="checkbox"/> |
| goto 26642Z | |

| Variablen | | |
|-----------|--------------------------------------|---------|
| th34384 | Körperliche Anstrengung: Hitze/Kälte | pTarget |

| | |
|----------------------------|--|
| 26642 | Wie häufig haben Sie bei Ihrer Arbeit auch mit Menschen zu tun, die nicht Ihre Kollegen sind, also z.B. mit Kunden, Klienten, Schülern oder der Öffentlichkeit? Immer bzw. sehr häufig, häufig, manchmal, selten oder sehr selten bzw. nie? |
| immer bzw. sehr häufig [1] | <input type="checkbox"/> |
| häufig [2] | <input type="checkbox"/> |
| manchmal [3] | <input type="checkbox"/> |
| selten [4] | <input type="checkbox"/> |
| sehr selten bzw. nie [5] | <input type="checkbox"/> |
| Angabe verweigert [-97] | <input type="checkbox"/> |
| weiß nicht [-98] | <input type="checkbox"/> |
| goto 26643 | |

| Variablen | | |
|-----------|----------------------------|---------|
| th34390 | Interaktion: Kundenkontakt | pTarget |

| | |
|----------------------------|--|
| 26643 | Wie häufig müssen Sie im Rahmen Ihrer beruflichen Tätigkeit anderen Menschen einfache Auskünfte erteilen? Immer bzw. sehr häufig, häufig, manchmal, selten oder sehr selten bzw. nie? |
| immer bzw. sehr häufig [1] | <input type="checkbox"/> |
| häufig [2] | <input type="checkbox"/> |
| manchmal [3] | <input type="checkbox"/> |
| selten [4] | <input type="checkbox"/> |
| sehr selten bzw. nie [5] | <input type="checkbox"/> |
| Angabe verweigert [-97] | <input type="checkbox"/> |
| weiß nicht [-98] | <input type="checkbox"/> |
| goto 26644 | |

| Variablen | | |
|-----------|---------------------------------|---------|
| th34391 | Interaktion: einfache Auskünfte | pTarget |

| | |
|----------------------------|--|
| 26644 | Wie häufig müssen Sie im Rahmen Ihrer beruflichen Tätigkeit andere Menschen beraten, z.B. in Finanz- oder Rechtsfragen? Immer bzw. sehr häufig, häufig, manchmal, selten oder sehr selten bzw. nie? |
| immer bzw. sehr häufig [1] | <input type="checkbox"/> |
| häufig [2] | <input type="checkbox"/> |
| manchmal [3] | <input type="checkbox"/> |
| selten [4] | <input type="checkbox"/> |
| sehr selten bzw. nie [5] | <input type="checkbox"/> |
| Angabe verweigert [-97] | <input type="checkbox"/> |
| weiß nicht [-98] | <input type="checkbox"/> |
| goto 26645 | |

| Variablen | | |
|-----------|----------------------|---------|
| th34392 | Interaktion: Beraten | pTarget |

| | | |
|--|--------------------------|---------|
| 26645 Wie häufig müssen Sie anderen Menschen Beistand leisten oder ihnen bei ihren persönlichen Problemen helfen? Immer bzw. sehr häufig, häufig, manchmal, selten oder sehr selten bzw. nie? | | |
| immer bzw. sehr häufig [1] | <input type="checkbox"/> | |
| häufig [2] | <input type="checkbox"/> | |
| manchmal [3] | <input type="checkbox"/> | |
| selten [4] | <input type="checkbox"/> | |
| sehr selten bzw. nie [5] | <input type="checkbox"/> | |
| Angabe verweigert [-97] | <input type="checkbox"/> | |
| weiß nicht [-98] | <input type="checkbox"/> | |
| goto 26646 | | |
| Variablen | | |
| th34393 | Interaktion: Beistand | pTarget |

| | | |
|---|-------------------------------------|---------|
| 26646 Wie häufig müssen Sie andere Menschen unterrichten oder ausbilden? Immer bzw. sehr häufig, häufig, manchmal, selten oder sehr selten bzw. nie? | | |
| immer bzw. sehr häufig [1] | <input type="checkbox"/> | |
| häufig [2] | <input type="checkbox"/> | |
| manchmal [3] | <input type="checkbox"/> | |
| selten [4] | <input type="checkbox"/> | |
| sehr selten bzw. nie [5] | <input type="checkbox"/> | |
| Angabe verweigert [-97] | <input type="checkbox"/> | |
| weiß nicht [-98] | <input type="checkbox"/> | |
| goto 26647 | | |
| Variablen | | |
| th34394 | Interaktion: Unterrichten/Ausbilden | pTarget |

| | |
|----------------------------|---|
| 26647 | Wie häufig müssen Sie bei Ihrer beruflichen Tätigkeit Gespräche mit Antragstellern oder Bewerbern führen, z.B. mit Menschen, die einen Kredit beantragen oder sich um Sozialleistungen, um einen Arbeitsplatz oder ähnliches bewerben? Immer bzw. sehr häufig, häufig, manchmal, selten oder sehr selten bzw. nie? |
| immer bzw. sehr häufig [1] | <input type="checkbox"/> |
| häufig [2] | <input type="checkbox"/> |
| manchmal [3] | <input type="checkbox"/> |
| selten [4] | <input type="checkbox"/> |
| sehr selten bzw. nie [5] | <input type="checkbox"/> |
| Angabe verweigert [-97] | <input type="checkbox"/> |
| weiß nicht [-98] | <input type="checkbox"/> |
| goto 26650Z | |

| Variablen | | |
|-----------|----------------------------------|---------|
| th34395 | Interaktion: Bewerbungsgespräche | pTarget |

| | |
|--------------------------|--|
| 26651 | Im Folgenden lese ich Ihnen noch ein paar Aussagen vor. Bitte sagen Sie mir, ob die jeweilige Aussage auf Ihre berufliche Tätigkeit zutrifft. Ich kann bei meiner Arbeit immer wieder Neues dazulernen. Trifft das auf Ihre berufliche Tätigkeit völlig zu, eher zu, eher nicht zu oder gar nicht zu? |
| trifft völlig zu [1] | <input type="checkbox"/> |
| trifft eher zu [2] | <input type="checkbox"/> |
| trifft eher nicht zu [3] | <input type="checkbox"/> |
| trifft gar nicht zu [4] | <input type="checkbox"/> |
| Angabe verweigert [-97] | <input type="checkbox"/> |
| weiß nicht [-98] | <input type="checkbox"/> |
| goto 26653 | |

| Variablen | | |
|-----------|------------------------|---------|
| t255061 | Anforderungsvielfalt 1 | pTarget |

2 Welle 12: Erwachsene CATI/CAPI (ID 715)

| | |
|---|--------------------------|
| 26653 Bei meiner Arbeit habe ich insgesamt gesehen häufig wechselnde, unterschiedliche Aufgaben. Trifft das auf Ihre berufliche Tätigkeit völlig zu, eher zu, eher nicht zu oder gar nicht zu? | |
| trifft völlig zu [1] | <input type="checkbox"/> |
| trifft eher zu [2] | <input type="checkbox"/> |
| trifft eher nicht zu [3] | <input type="checkbox"/> |
| trifft gar nicht zu [4] | <input type="checkbox"/> |
| Angabe verweigert [-97] | <input type="checkbox"/> |
| weiß nicht [-98] | <input type="checkbox"/> |
| goto 26654 | |

| Variablen | | |
|-----------|------------------------|---------|
| t255062 | Anforderungsvielfalt 3 | pTarget |

| | |
|---|--------------------------|
| 26654 Meine Arbeit erfordert von mir vielfältige Fähigkeiten und Fertigkeiten. Trifft das auf Ihre berufliche Tätigkeit völlig zu, eher zu, eher nicht zu oder gar nicht zu? | |
| trifft völlig zu [1] | <input type="checkbox"/> |
| trifft eher zu [2] | <input type="checkbox"/> |
| trifft eher nicht zu [3] | <input type="checkbox"/> |
| trifft gar nicht zu [4] | <input type="checkbox"/> |
| Angabe verweigert [-97] | <input type="checkbox"/> |
| weiß nicht [-98] | <input type="checkbox"/> |
| goto 26655 | |

| Variablen | | |
|-----------|------------------------|---------|
| t255063 | Anforderungsvielfalt 4 | pTarget |

| | |
|---|--------------------------|
| 26655 Ich kann mir meine Arbeit selbstständig einteilen. Trifft das auf Ihre berufliche Tätigkeit völlig zu, eher zu, eher nicht zu oder gar nicht zu? | |
| trifft völlig zu [1] | <input type="checkbox"/> |
| trifft eher zu [2] | <input type="checkbox"/> |
| trifft eher nicht zu [3] | <input type="checkbox"/> |
| trifft gar nicht zu [4] | <input type="checkbox"/> |
| Angabe verweigert [-97] | <input type="checkbox"/> |
| weiß nicht [-98] | <input type="checkbox"/> |
| goto 26656 | |

| Variablen | | |
|-----------|-----------------------|---------|
| t255071 | Tätigkeitsspielraum 1 | pTarget |

| | |
|---|--------------------------|
| 26656 Ich kann die Reihenfolge der Arbeitsschritte in meiner Tätigkeit selbst bestimmen. Trifft das auf Ihre berufliche Tätigkeit völlig zu, eher zu, eher nicht zu oder gar nicht zu? | |
| trifft völlig zu [1] | <input type="checkbox"/> |
| trifft eher zu [2] | <input type="checkbox"/> |
| trifft eher nicht zu [3] | <input type="checkbox"/> |
| trifft gar nicht zu [4] | <input type="checkbox"/> |
| Angabe verweigert [-97] | <input type="checkbox"/> |
| weiß nicht [-98] | <input type="checkbox"/> |
| goto 26657 | |

| Variablen | | |
|-----------|-----------------------|---------|
| t255072 | Tätigkeitsspielraum 2 | pTarget |

| | | |
|---|--------------------------|---------|
| 26657 Ich kann mein Arbeitstempo selbst bestimmen. Trifft das auf Ihre berufliche Tätigkeit völlig zu, eher zu, eher nicht zu oder gar nicht zu? | | |
| trifft völlig zu [1] | <input type="checkbox"/> | |
| trifft eher zu [2] | <input type="checkbox"/> | |
| trifft eher nicht zu [3] | <input type="checkbox"/> | |
| trifft gar nicht zu [4] | <input type="checkbox"/> | |
| Angabe verweigert [-97] | <input type="checkbox"/> | |
| weiß nicht [-98] | <input type="checkbox"/> | |
| goto 26660Z | | |
| Variablen | | |
| t255073 | Tätigkeitsspielraum 3 | pTarget |

Gesundheitliche Arbeitsbelastung (Säule 5)

| | | |
|--|-------------------------------|---------|
| 26731 Im Folgenden geht es um mögliche gesundheitliche Belastungen im Rahmen Ihrer Tätigkeit als <h_etauswahl>. Wie häufig bestehen Beeinträchtigungen im Arbeitsklima, wie Konflikte mit Arbeitskollegen oder mit Vorgesetzten oder Mobbing? | | |
| Vorgaben vorlesen. | | |
| häufig [1] | <input type="checkbox"/> | |
| manchmal [2] | <input type="checkbox"/> | |
| selten [3] | <input type="checkbox"/> | |
| nie [4] | <input type="checkbox"/> | |
| Angabe verweigert [-97] | <input type="checkbox"/> | |
| weiß nicht [-98] | <input type="checkbox"/> | |
| goto 26732 | | |
| Variablen | | |
| t527044 | Beeinträchtigtes Arbeitsklima | pTarget |

| | |
|--|--------------------------|
| 26732 Wie häufig passiert es, dass Sie unter starkem Termin- oder Leistungsdruck arbeiten müssen? | |
| <i>Vorgaben vorlesen.</i> | |
| häufig [1] | <input type="checkbox"/> |
| manchmal [2] | <input type="checkbox"/> |
| selten [3] | <input type="checkbox"/> |
| nie [4] | <input type="checkbox"/> |
| Angabe verweigert [-97] | <input type="checkbox"/> |
| weiß nicht [-98] | <input type="checkbox"/> |
| goto 26733 | |

| Variablen | | |
|-----------|---------------------------|---------|
| t527043 | Termin und Leistungsdruck | pTarget |

| | |
|---|--------------------------|
| 26733 Wie häufig erleben Sie zeitliche Belastungen, wie Überstunden, lange Arbeitszeiten, lange Arbeitswege? | |
| <i>Vorgaben vorlesen.</i> | |
| häufig [1] | <input type="checkbox"/> |
| manchmal [2] | <input type="checkbox"/> |
| selten [3] | <input type="checkbox"/> |
| nie [4] | <input type="checkbox"/> |
| Angabe verweigert [-97] | <input type="checkbox"/> |
| weiß nicht [-98] | <input type="checkbox"/> |
| goto 26734 | |

| Variablen | | |
|-----------|-----------------------|---------|
| t527042 | Zeitliche Belastungen | pTarget |

2 Welle 12: Erwachsene CATI/CAPI (ID 715)


| | |
|---|--------------------------|
| 26734 Nun wollen wir wissen, ob Sie ihre Tätigkeit in Schichtarbeit oder Nachtarbeit ausüben. Arbeiten Sie ... | |
| <i>Vorgaben vorlesen.</i> | |
| weder in Wechselschicht noch in Nachtarbeit [1] | <input type="checkbox"/> |
| in Wechselschicht mit Nachtarbeit [2] | <input type="checkbox"/> |
| in Wechselschicht ohne Nachtarbeit [3] | <input type="checkbox"/> |
| ausschließlich in Nachtarbeit ohne Wechselschicht [4] | <input type="checkbox"/> |
| Angabe verweigert [-97] | <input type="checkbox"/> |
| weiß nicht [-98] | <input type="checkbox"/> |
| goto 26735 | |

| Variablen | | |
|-----------|--------------------------------|---------|
| t527041 | Schichtarbeit oder Nachtarbeit | pTarget |

| | |
|--|--------------------------|
| 26735 Glauben Sie, dass Ihre Gesundheit durch Ihre Arbeit gefährdet ist? Ist sie sehr stark, stark, mäßig oder gar nicht gefährdet? | |
| <i>Vorgaben vorlesen.</i> | |
| sehr stark [1] | <input type="checkbox"/> |
| stark [2] | <input type="checkbox"/> |
| mäßig [3] | <input type="checkbox"/> |
| gar nicht [5] | <input type="checkbox"/> |
| Angabe verweigert [-97] | <input type="checkbox"/> |
| weiß nicht [-98] | <input type="checkbox"/> |
| goto 26735Z | |

| Variablen | | |
|-----------|---|---------|
| t527040 | Selbsteinschätzung gesundheitliche Arbeitsbelastung | pTarget |

Konstrukt 1 „Tätigkeit und Digitalisierung“

| | |
|---|--|
| [HILF] Text ausgewählte berufliche Tätigkeit (Modul 26bET-QS) | |
|  | |
| [0] | <input type="checkbox"/> |
| Variablen | |
| th24539_O | Text ausgewählte berufliche Tätigkeit (Modul 26bET-QS) |
| | pTarget |

| | |
|---|--------------------------|
| 26812 Uns interessiert hierzu Ihre Einschätzung zu Ihrer Tätigkeit. Wie stark ist Ihre Tätigkeit als <h_etauswahl> von der Verwendung vernetzter digitaler Technologien geprägt? | |
| sehr stark [1] | <input type="checkbox"/> |
| stark [2] | <input type="checkbox"/> |
| teils, teils [3] | <input type="checkbox"/> |
| kaum [4] | <input type="checkbox"/> |
| gar nicht [5] | <input type="checkbox"/> |
| Angabe verweigert [-97] | <input type="checkbox"/> |
| weiß nicht [-98] | <input type="checkbox"/> |
| goto 26813 | |

| Variablen | | |
|-----------|-------------------------------------|---------|
| th60001 | Digitalisierung: Berufliche Prägung | pTarget |

| | |
|---|--------------------------|
| 26813 Wenn Sie Ihre Tätigkeit als <h_etauswahl> heute und vor zwei Jahren vergleichen, nutzen Sie vernetzte digitale Technologien heute ... | |
| <i>Einige Beispiele für vernetzte digitale Technologien sind Online-Plattformen, E-Mails, Tablets, Cloud-Dienste und sich selbst steuernde oder selbst-lernende Computersysteme.</i> | |
| <i>Nicht vorlesen: Hat der Befragte in den letzten zwei Jahren seine Stelle gewechselt, soll er die Stelle vor zwei Jahren mit der jetzigen vergleichen. War der Befragte vor zwei Jahren nicht berufstätig, bitte „vor zwei Jahren nicht berufstätig“ auswählen.</i> | |
| deutlich häufiger [1] | <input type="checkbox"/> |
| häufiger [2] | <input type="checkbox"/> |
| etwas häufiger [3] | <input type="checkbox"/> |
| etwa gleich häufig [4] | <input type="checkbox"/> |
| seltener [5] | <input type="checkbox"/> |
| vor zwei Jahren nicht berufstätig [-95] | <input type="checkbox"/> |
| Angabe verweigert [-97] | <input type="checkbox"/> |
| weiß nicht [-98] | <input type="checkbox"/> |
| goto 26814Z | |

| Variablen | | |
|-----------|--|---------|
| th60002 | Digitalisierung: Tätigkeitsveränderung | pTarget |

Konstrukt 2 „Weiterentwicklungsbedarf“

26815 Im Folgenden lese ich Ihnen einige Aussagen vor. Inwiefern treffen diese Aussagen auf Ihre Tätigkeit als <h_etauswahl> zu?

Bei meiner Tätigkeit erfordern vernetzte digitale Technologien eine stetige Weiterentwicklung meiner Fähigkeiten. Trifft die Aussage auf Sie völlig zu, eher zu, teils/teils, eher nicht zu oder gar nicht zu?

Einige Beispiele für vernetzte digitale Technologien sind Online-Plattformen, E-Mails, Tablets, Cloud-Dienste und sich selbst steuernde oder selbst-lernende Computersysteme.

| | |
|---|--------------------------|
| trifft völlig zu [1] | <input type="checkbox"/> |
| trifft eher zu [2] | <input type="checkbox"/> |
| teils/teils [3] | <input type="checkbox"/> |
| trifft eher nicht zu [4] | <input type="checkbox"/> |
| trifft gar nicht zu [5] | <input type="checkbox"/> |
| keine Nutzung vernetzter digitaler Technologien [-95] | <input type="checkbox"/> |
| Angabe verweigert [-97] | <input type="checkbox"/> |
| weiß nicht [-98] | <input type="checkbox"/> |
| goto 26816 | |

| Variablen | | |
|-----------|---|---------|
| th60003 | Digitalisierung: Weiterentwicklungsbedarf | pTarget |

26816 Durch meine Fähigkeiten fühle ich mich bei meiner Tätigkeit gut auf den Umgang mit vernetzten digitalen Technologien vorbereitet. Trifft die Aussage auf Sie völlig zu, eher zu, teils/teils, eher nicht zu oder gar nicht zu?

Einige Beispiele für vernetzte digitale Technologien sind Online-Plattformen, E-Mails, Tablets, Cloud-Dienste und sich selbst steuernde oder selbst-lernende Computersysteme.

| | |
|---|--------------------------|
| trifft völlig zu [1] | <input type="checkbox"/> |
| trifft eher zu [2] | <input type="checkbox"/> |
| teils/teils [3] | <input type="checkbox"/> |
| trifft eher nicht zu [4] | <input type="checkbox"/> |
| trifft gar nicht zu [5] | <input type="checkbox"/> |
| keine Nutzung vernetzter digitaler Technologien [-95] | <input type="checkbox"/> |
| Angabe verweigert [-97] | <input type="checkbox"/> |
| weiß nicht [-98] | <input type="checkbox"/> |
| goto 26817Z | |

| Variablen | | |
|-----------|------------------------------|---------|
| th60004 | Digitalisierung: Vorbereitet | pTarget |

Konstrukt 3 „subjektive Auswirkung der Digitalisierung“

| | | |
|--|---|---------|
| 26818 | In meiner Tätigkeit fühle ich mich durch vernetzte digitale Technologien zunehmend fremdbestimmt. Trifft die Aussage auf Sie völlig zu, eher zu, teils/teils, eher nicht zu oder gar nicht zu? | |
| <i>Einige Beispiele für vernetzte digitale Technologien sind Online-Plattformen, E-Mails, Tablets, Cloud-Dienste und sich selbst steuernde oder selbst-lernende Computersysteme.</i> | | |
| trifft völlig zu [1] | <input type="checkbox"/> | |
| trifft eher zu [2] | <input type="checkbox"/> | |
| teils/teils [3] | <input type="checkbox"/> | |
| trifft eher nicht zu [4] | <input type="checkbox"/> | |
| trifft gar nicht zu [5] | <input type="checkbox"/> | |
| keine Nutzung vernetzter digitaler Technologien [-95] | <input type="checkbox"/> | |
| Angabe verweigert [-97] | <input type="checkbox"/> | |
| weiß nicht [-98] | <input type="checkbox"/> | |
| goto 26819 | | |
| Variablen | | |
| th60005 | Digitalisierung: Fremdbestimmung | pTarget |

| | | |
|--|--|---------|
| 26819 | Bei meiner Tätigkeit erhalte ich durch vernetzte digitale Technologien häufig zu viele Informationen auf einmal. Trifft die Aussage auf Sie völlig zu, eher zu, teils/teils, eher nicht zu oder gar nicht zu? | |
| <i>Einige Beispiele für vernetzte digitale Technologien sind Online-Plattformen, E-Mails, Tablets, Cloud-Dienste und sich selbst steuernde oder selbst-lernende Computersysteme.</i> | | |
| trifft völlig zu [1] | <input type="checkbox"/> | |
| trifft eher zu [2] | <input type="checkbox"/> | |
| teils/teils [3] | <input type="checkbox"/> | |
| trifft eher nicht zu [4] | <input type="checkbox"/> | |
| trifft gar nicht zu [5] | <input type="checkbox"/> | |
| keine Nutzung vernetzter digitaler Technologien [-95] | <input type="checkbox"/> | |
| Angabe verweigert [-97] | <input type="checkbox"/> | |
| weiß nicht [-98] | <input type="checkbox"/> | |
| goto 26820Z | | |
| Variablen | | |
| th60006 | Digitalisierung: Informationsmenge | pTarget |

Konstrukt 4 „Nutzung spezifischer digitaler Technologien“

| | |
|---|---|
| 26821 | Nun interessiert uns ganz genau, was Sie in Ihrer Tätigkeit als <h_etauswahl> machen. Nutzen Sie in Ihrer Tätigkeit das Internet oder Intranet, um nach Informationen zu suchen? |
| ja [1] | <input type="checkbox"/> |
| nein [2] | <input type="checkbox"/> |
| Angabe verweigert [-97] | <input type="checkbox"/> |
| weiß nicht [-98] | <input type="checkbox"/> |
| if (2682 1=1) goto 26822 if (2682 1<>1) goto 26823 | |

| Variablen | | |
|-----------|-------------------------------------|---------|
| th6011a | Nutzung: Informationssuche generell | pTarget |

| | |
|--------------------------|---|
| 26822 | Wie häufig nutzen Sie in einer typischen Arbeitswoche das Internet oder Intranet, um nach Informationen zu suchen? |
| mehrmals täglich [1] | <input type="checkbox"/> |
| täglich [2] | <input type="checkbox"/> |
| mehrmals wöchentlich [3] | <input type="checkbox"/> |
| einmal wöchentlich [4] | <input type="checkbox"/> |
| seltener [5] | <input type="checkbox"/> |
| Angabe verweigert [-97] | <input type="checkbox"/> |
| weiß nicht [-98] | <input type="checkbox"/> |
| goto 26823 | |

| Variablen | | |
|-----------|---------------------------------------|---------|
| th6011b | Nutzung: Informationssuche Häufigkeit | pTarget |

| | | |
|---|------------------------------------|---------|
| 26823 Erstellen oder bearbeiten Sie in Ihrer Tätigkeit digitale Dateien? | | |
| <i>'Digitale Dateien' sind zum Beispiel Text- oder Bilddateien, die ausschließlich mithilfe von Computern, Tablets usw. bearbeitet werden können.</i> | | |
| ja [1] | <input type="checkbox"/> | |
| nein [2] | <input type="checkbox"/> | |
| Angabe verweigert [-97] | <input type="checkbox"/> | |
| weiß nicht [-98] | <input type="checkbox"/> | |
| if (26823=1) goto 26824 if (26823<>1) goto 26825 | | |
| Variablen | | |
| th6012a | Nutzung: Dateiveränderung generell | pTarget |

| | | |
|---|--------------------------------------|---------|
| 26824 Wie häufig erstellen oder bearbeiten Sie in einer typischen Arbeitswoche digitale Dateien? | | |
| <i>Wenn eine Datei über den ganzen Tag hinweg bearbeitet wird, dann mehrmals täglich auswählen.</i> | | |
| mehrmals täglich [1] | <input type="checkbox"/> | |
| täglich [2] | <input type="checkbox"/> | |
| mehrmals wöchentlich [3] | <input type="checkbox"/> | |
| einmal wöchentlich [4] | <input type="checkbox"/> | |
| seltener [5] | <input type="checkbox"/> | |
| Angabe verweigert [-97] | <input type="checkbox"/> | |
| weiß nicht [-98] | <input type="checkbox"/> | |
| goto 26825 | | |
| Variablen | | |
| th6012b | Nutzung: Dateiveränderung Häufigkeit | pTarget |

2 Welle 12: Erwachsene CATI/CAPI (ID 715)

| | | |
|--|-----------------------------|---------|
| 26825 Tauschen Sie Dateien über vernetzte digitale Technologien mit anderen Personen aus? Ein Beispiel für das Austauschen von Dateien über vernetzte digitale Technologien ist die Nutzung von E-Mails, internen Datenservern oder Cloud-Systemen. | | |
| ja [1] | <input type="checkbox"/> | |
| nein [2] | <input type="checkbox"/> | |
| Angabe verweigert [-97] | <input type="checkbox"/> | |
| weiß nicht [-98] | <input type="checkbox"/> | |
| if (26825=1) goto 26826 if (26825<>1) goto 26827 if ((26821<>1) & (26823<>1) & (26825<>1)) goto 26833Z | | |
| Variablen | | |
| th6013a | Nutzung: Austausch generell | pTarget |

| | | |
|--|-------------------------------|---------|
| 26826 Wie häufig tauschen Sie in einer typischen Arbeitswoche mit anderen Personen Dateien aus? | | |
| mehrmals täglich [1] | <input type="checkbox"/> | |
| täglich [2] | <input type="checkbox"/> | |
| mehrmals wöchentlich [3] | <input type="checkbox"/> | |
| einmal wöchentlich [4] | <input type="checkbox"/> | |
| seltener [5] | <input type="checkbox"/> | |
| Angabe verweigert [-97] | <input type="checkbox"/> | |
| weiß nicht [-98] | <input type="checkbox"/> | |
| goto 26827 | | |
| Variablen | | |
| th6013b | Nutzung: Austausch Häufigkeit | pTarget |

| | |
|---|---|
| 26827 | Pflegen Sie bei Ihrer Tätigkeit Internetauftritte? Ein Beispiel für das Pflegen von Internetauftritten ist die Aktualisierung von Social-Media-Inhalten, oder die technische Änderung von Webseiten, beispielsweise über Content-Management-Systeme. |
| ja [1] | <input type="checkbox"/> |
| nein [2] | <input type="checkbox"/> |
| Angabe verweigert [-97] | <input type="checkbox"/> |
| weiß nicht [-98] | <input type="checkbox"/> |
| if (26827=1) goto 26828 if (26827<>1) goto 26829 | |

| Variablen | | |
|-----------|-------------------------------------|---------|
| th6014a | Nutzung: Internetauftritte generell | pTarget |

| | |
|--------------------------|--|
| 26828 | Wie häufig pflegen Sie in einer typischen Arbeitswoche Internetauftritte? |
| mehrmals täglich [1] | <input type="checkbox"/> |
| täglich [2] | <input type="checkbox"/> |
| mehrmals wöchentlich [3] | <input type="checkbox"/> |
| einmal wöchentlich [4] | <input type="checkbox"/> |
| seltener [5] | <input type="checkbox"/> |
| Angabe verweigert [-97] | <input type="checkbox"/> |
| weiß nicht [-98] | <input type="checkbox"/> |
| goto 26829 | |

| Variablen | | |
|-----------|---------------------------------------|---------|
| th6014b | Nutzung: Internetauftritte Häufigkeit | pTarget |

| | |
|--|--|
| 26829 | Erstellen Sie bei Ihrer Tätigkeit neue Webseiten? |
| <i>Das Erstellen von Webseiten umfasst die technische Neukonzeption und anfängliche Programmierung von Webseiten, nicht das reine Pflegen.</i> | |
| ja [1] | <input type="checkbox"/> |
| nein [2] | <input type="checkbox"/> |
| Angabe verweigert [-97] | <input type="checkbox"/> |
| weiß nicht [-98] | <input type="checkbox"/> |
| if (26829=1) goto 26830 if (26829<>1) goto 26831 | |

| Variablen | | |
|-----------|-----------------------------|---------|
| th6015a | Nutzung: Webseiten generell | pTarget |

| | | |
|---|--------------------------|--|
| 26830 Wie häufig erstellen Sie in einer typischen Arbeitswoche neue Webseiten? | | |
| mehrmals täglich [1] | <input type="checkbox"/> | |
| täglich [2] | <input type="checkbox"/> | |
| mehrmals wöchentlich [3] | <input type="checkbox"/> | |
| einmal wöchentlich [4] | <input type="checkbox"/> | |
| seltener [5] | <input type="checkbox"/> | |
| Angabe verweigert [-97] | <input type="checkbox"/> | |
| weiß nicht [-98] | <input type="checkbox"/> | |
| goto 26831 | | |

| Variablen | | |
|-----------|-------------------------------|---------|
| th6015b | Nutzung: Webseiten Häufigkeit | pTarget |

| | | |
|--|--------------------------|--|
| 26831 Programmieren Sie bei Ihrer Tätigkeit Algorithmen für intelligente Systeme? | | |
| ja [1] | <input type="checkbox"/> | |
| nein [2] | <input type="checkbox"/> | |
| Angabe verweigert [-97] | <input type="checkbox"/> | |
| weiß nicht [-98] | <input type="checkbox"/> | |
| if (26831=1) goto 26832 if (26831<>1) goto 26833Z | | |

| Variablen | | |
|-----------|-------------------------------|---------|
| th6016a | Nutzung: Algorithmen generell | pTarget |

| | |
|---|--------------------------|
| 26832 Wie häufig programmieren Sie in einer typischen Arbeitswoche Algorithmen für intelligente Systeme? | |
| mehrmals täglich [1] | <input type="checkbox"/> |
| täglich [2] | <input type="checkbox"/> |
| mehrmals wöchentlich [3] | <input type="checkbox"/> |
| einmal wöchentlich [4] | <input type="checkbox"/> |
| seltener [5] | <input type="checkbox"/> |
| Angabe verweigert [-97] | <input type="checkbox"/> |
| weiß nicht [-98] | <input type="checkbox"/> |
| goto 26833Z | |

| Variablen | | |
|-----------|---------------------------------|---------|
| th6016b | Nutzung: Algorithmen Häufigkeit | pTarget |

Konstrukt 1 „Tätigkeit und Digitalisierung“ Teil Automatisierung

| | |
|--|--------------------------|
| 26834 Bislang ging es bei unseren Fragen zur Digitalisierung ja hauptsächlich um den Einsatz vernetzter digitaler Technologien. Wir interessieren uns aber auch für einen anderen Aspekt: !!die Automatisierung von Arbeitsprozessen!!. Damit meinen wir den Einsatz von Computer-Systemen, die Arbeitsprozesse weitgehend selbstständig bestimmen, bewerten oder optimieren, indem sie eigene Entscheidungen treffen. Wie ist das bei Ihnen? Wie stark sind die Arbeitsprozesse an !!Ihrem Arbeitsplatz!! automatisiert? | |
| sehr stark [1] | <input type="checkbox"/> |
| stark [2] | <input type="checkbox"/> |
| teils, teils [3] | <input type="checkbox"/> |
| kaum [4] | <input type="checkbox"/> |
| gar nicht [5] | <input type="checkbox"/> |
| Angabe verweigert [-97] | <input type="checkbox"/> |
| weiß nicht [-98] | <input type="checkbox"/> |
| goto 26835Z | |

| Variablen | | |
|-----------|-------------------------------------|---------|
| th60007 | Automatisierung: Berufliche Prägung | pTarget |

Konstrukt 5 „Zukunftsaussichten“

2 Welle 12: Erwachsene CATI/CAPI (ID 715)

26836 Wir interessieren uns nun für Ihre Einschätzung zu den Folgen der Digitalisierung. Wie sehr hat sich durch diese Entwicklung das Risiko verändert, dass Sie Ihren derzeitigen Arbeitsplatz verlieren? Nimmt das Risiko stark zu, nimmt es etwas zu, bleibt es ungefähr gleich, nimmt es etwas ab oder nimmt es stark ab?

| | |
|----------------------------|--------------------------|
| nimmt stark zu [1] | <input type="checkbox"/> |
| nimmt etwas zu [2] | <input type="checkbox"/> |
| bleibt ungefähr gleich [3] | <input type="checkbox"/> |
| nimmt etwas ab [4] | <input type="checkbox"/> |
| nimmt stark ab [5] | <input type="checkbox"/> |
| Angabe verweigert [-97] | <input type="checkbox"/> |
| weiß nicht [-98] | <input type="checkbox"/> |
| goto 26837 | |

| Variablen | | |
|-----------|--------------------------------------|---------|
| th60008 | Digitalisierung: Arbeitsplatzverlust | pTarget |

26837 Und wenn Sie nicht an Ihren derzeitigen Arbeitsplatz denken, sondern an !!Ihre!! Fähigkeiten und Chancen auf dem Arbeitsmarkt im Allgemeinen: Wie schätzen Sie Ihre Chancen ein, in einem durch die Digitalisierung veränderten Arbeitsmarkt eine neue Arbeit zu finden. Würden sich Ihre Chancen stark verbessern, verbessern, gleich bleiben, verschlechtern oder stark verschlechtern?

| | |
|--------------------------|--------------------------|
| stark verbessern [1] | <input type="checkbox"/> |
| verbessern [2] | <input type="checkbox"/> |
| gleich bleiben [3] | <input type="checkbox"/> |
| verschlechtern [4] | <input type="checkbox"/> |
| stark verschlechtern [5] | <input type="checkbox"/> |
| Angabe verweigert [-97] | <input type="checkbox"/> |
| weiß nicht [-98] | <input type="checkbox"/> |
| goto 26838Z | |

| Variablen | | |
|-----------|--------------------------------------|---------|
| th60009 | Digitalisierung: Arbeitsmarktchancen | pTarget |

26eET QS - Work-Life-Conflict (S5), Jobmerkmale (S5), Zeit- und Leistungsdruck (S5)

[HILF] Text ausgewählte berufliche Tätigkeit (Modul 26bET-QS)



[0]

☐

Variablen

| | | |
|-----------|--|---------|
| th24539_O | Text ausgewählte berufliche Tätigkeit (Modul 26bET-QS) | pTarget |
|-----------|--|---------|

Jobmerkmale

26710 Im Folgenden lese ich Ihnen einige Aussagen zu Aspekten Ihrer Tätigkeit als **<h_etauswahl>** vor. Inwiefern stimmen Sie diesen Aussagen zu, wenn Sie an diese Tätigkeit denken?

Ich habe gute Chancen, beruflich aufzusteigen.

Vorgaben vorlesen.

stimme gar nicht zu [1]

☐

stimme eher nicht zu [2]

☐

teils/teils [3]

☐

stimme eher zu [4]

☐

stimme voll und ganz zu [5]

☐

trifft nicht zu [-93]

☐

Angabe verweigert [-97]

☐

weiß nicht [-98]

☐

goto 26711

Variablen

| | | |
|---------|---|---------|
| t515030 | Jobmerkmal: Chance beruflicher Aufstieg | pTarget |
|---------|---|---------|

| | | |
|---|-------------------------------------|---------|
| 26711 [NCS] Inwiefern stimmen Sie diesen Aussagen zu, wenn Sie an Ihre Tätigkeit als <h_etauswahl> denken? | | |
| Ich habe für mich angenehme Arbeitszeiten. | | |
| <i>Vorgaben vorlesen.</i> | | |
| stimme gar nicht zu [1] | <input type="checkbox"/> | |
| stimme eher nicht zu [2] | <input type="checkbox"/> | |
| teils/teils [3] | <input type="checkbox"/> | |
| stimme eher zu [4] | <input type="checkbox"/> | |
| stimme voll und ganz zu [5] | <input type="checkbox"/> | |
| trifft nicht zu [-93] | <input type="checkbox"/> | |
| Angabe verweigert [-97] | <input type="checkbox"/> | |
| weiß nicht [-98] | <input type="checkbox"/> | |
| goto 26712 | | |
| Variablen | | |
| t515031 | Jobmerkmal: angenehme Arbeitszeiten | pTarget |

| | | |
|---|--|---------|
| 26712 [NCS] Inwiefern stimmen Sie diesen Aussagen zu, wenn Sie an Ihre Tätigkeit als <h_etauswahl> denken? | | |
| In meiner Tätigkeit habe ich die Möglichkeit, Beruf und Familie gut miteinander zu vereinbaren. | | |
| <i>Vorgaben bei Bedarf vorlesen.</i> | | |
| stimme gar nicht zu [1] | <input type="checkbox"/> | |
| stimme eher nicht zu [2] | <input type="checkbox"/> | |
| teils/teils [3] | <input type="checkbox"/> | |
| stimme eher zu [4] | <input type="checkbox"/> | |
| stimme voll und ganz zu [5] | <input type="checkbox"/> | |
| trifft nicht zu [-93] | <input type="checkbox"/> | |
| Angabe verweigert [-97] | <input type="checkbox"/> | |
| weiß nicht [-98] | <input type="checkbox"/> | |
| goto 26713 | | |
| Variablen | | |
| t515032 | Jobmerkmal: Chance Vereinbarkeit Beruf-Familie | pTarget |

| | | |
|---|---|---------|
| 26713 [NCS] Inwiefern stimmen Sie diesen Aussagen zu, wenn Sie an Ihre Tätigkeit als <h_etauswahl> denken? | | |
| Ich habe eine hohe Arbeitsplatzsicherheit. | | |
| <<Vorgaben bei Bedarf vorlesen.>> | | |
| stimme gar nicht zu [1] | <input type="checkbox"/> | |
| stimme eher nicht zu [2] | <input type="checkbox"/> | |
| teils/teils [3] | <input type="checkbox"/> | |
| stimme eher zu [4] | <input type="checkbox"/> | |
| stimme voll und ganz zu [5] | <input type="checkbox"/> | |
| trifft nicht zu [-93] | <input type="checkbox"/> | |
| Angabe verweigert [-97] | <input type="checkbox"/> | |
| weiß nicht [-98] | <input type="checkbox"/> | |
| goto 26714 | | |
| Variablen | | |
| t515033 | Jobmerkmal: hohe Arbeitsplatzsicherheit | pTarget |

| | | |
|---|----------------------------|---------|
| 26714 [NCS] Inwiefern stimmen Sie diesen Aussagen zu, wenn Sie an Ihre Tätigkeit als <h_etauswahl> denken? | | |
| Ich werde gut bezahlt. | | |
| Vorgaben bei Bedarf vorlesen. | | |
| stimme gar nicht zu [1] | <input type="checkbox"/> | |
| stimme eher nicht zu [2] | <input type="checkbox"/> | |
| teils/teils [3] | <input type="checkbox"/> | |
| stimme eher zu [4] | <input type="checkbox"/> | |
| stimme voll und ganz zu [5] | <input type="checkbox"/> | |
| trifft nicht zu [-93] | <input type="checkbox"/> | |
| Angabe verweigert [-97] | <input type="checkbox"/> | |
| weiß nicht [-98] | <input type="checkbox"/> | |
| goto 26715 | | |
| Variablen | | |
| t515034 | Jobmerkmal: gute Bezahlung | pTarget |

26715 [NCS] Inwiefern stimmen Sie diesen Aussagen zu, wenn Sie an Ihre Tätigkeit als <h_etauswahl> denken?

Die Anforderungen der Tätigkeit stimmen mit meinen eigenen Fähigkeiten überein.

Vorgaben bei Bedarf vorlesen.

| | |
|-----------------------------|--------------------------|
| stimme gar nicht zu [1] | <input type="checkbox"/> |
| stimme eher nicht zu [2] | <input type="checkbox"/> |
| teils/teils [3] | <input type="checkbox"/> |
| stimme eher zu [4] | <input type="checkbox"/> |
| stimme voll und ganz zu [5] | <input type="checkbox"/> |
| trifft nicht zu [-93] | <input type="checkbox"/> |
| Angabe verweigert [-97] | <input type="checkbox"/> |
| weiß nicht [-98] | <input type="checkbox"/> |
| goto 26716 | |

| Variablen | | |
|-----------|---|---------|
| t515035 | Jobmerkmal: Übereinstimmung Anforderungen mit Fähigkeiten | pTarget |

26716 [NCS] Inwiefern stimmen Sie diesen Aussagen zu, wenn Sie an Ihre Tätigkeit als <h_etauswahl> denken?

Ich habe einen hohen Grad an Selbstständigkeit bzw. Selbstbestimmtheit.

Vorgaben bei Bedarf vorlesen.

| | |
|-----------------------------|--------------------------|
| stimme gar nicht zu [1] | <input type="checkbox"/> |
| stimme eher nicht zu [2] | <input type="checkbox"/> |
| teils/teils [3] | <input type="checkbox"/> |
| stimme eher zu [4] | <input type="checkbox"/> |
| stimme voll und ganz zu [5] | <input type="checkbox"/> |
| trifft nicht zu [-93] | <input type="checkbox"/> |
| Angabe verweigert [-97] | <input type="checkbox"/> |
| weiß nicht [-98] | <input type="checkbox"/> |
| goto 26721Z | |

| Variablen | | |
|-----------|--|---------|
| t515036 | Jobmerkmal: hohe Selbstständigkeit bzw. Selbstbestimmtheit | pTarget |

27AL - Arbeitslosigkeit

| | | |
|--|--|---------|
| [HILF] Hilfsvariable: Person ist derzeit erwerbstätig | | |
| ja [1] | <input type="checkbox"/> | |
| nein [0] | <input type="checkbox"/> | |
| [0] | <input type="checkbox"/> | |
| Variablen | | |
| t779001 | Hilfsvariable: Person ist derzeit erwerbstätig | pTarget |

Beginn der Arbeitslosigkeitsepisodenschleife

| | | |
|---|--------------------------|---------|
| 27103 [AUTO] Episodenmodus | | |
| neu aufgenommene Episode im Panel [2] | <input type="checkbox"/> | |
| aufgesetzte Episode im Panel [3] | <input type="checkbox"/> | |
| im X-Modul ergänzt [4] | <input type="checkbox"/> | |
| [0] | <input type="checkbox"/> | |
| <i>if (27103 = 2, 4) goto 27107</i> <i>if (27103 = 3) goto 27103P1</i> <i>autoif (30300 <> 8 & 27101a < 27106) 27103 = 2</i> <i>autoif (30300 <> 8 & 27101a >= 27106) 27103 = 3</i> <i>autoif (30300 = 8) 27103 = 4</i> | | |
| Variablen | | |
| ts25300 | Episodenmodus | spUnemp |

2 Welle 12: Erwachsene CATI/CAPI (ID 715)

| | | |
|--|--|--------------------------|
| Bedingung: if (27106 = 1 & 27103 <> 4) | | |
| 27107 Von wann bis wann waren Sie das erste Mal arbeitslos? | | |
| Bedingung: if (27106 > 1 OR 27103 = 4) | | |
| 27107 Von wann bis wann war das? | | |
| <i>Erinnert sich ZP nur an Jahreszeiten, bitte folgende Nummern eingeben:</i> 21 = Jahresanfang/Winter, 24 = Frühjahr/Ostern, 27 = Jahresmitte/Sommer, 30 = Herbst, 32 = Jahresende | | |
| _ _ _ Monat | | |
| Angabe verweigert [-97] | | <input type="checkbox"/> |
| weiß nicht [-98] | | <input type="checkbox"/> |
| Range: 1 - 12 | | |
| _ _ _ _ Jahr | | |
| Angabe verweigert [-97] | | <input type="checkbox"/> |
| weiß nicht [-98] | | <input type="checkbox"/> |
| Range: 1,000 - 9,999 | | |
| goto 27108 | | |
| Variablen | | |
| ts2511m | Start Arbeitslosigkeitsepisode (Monat) | spUnemp |
| ts2511y | Start Arbeitslosigkeitsepisode (Jahr) | spUnemp |
| ts2511m_g1 | Prüfmodul: Startdatum (Monat, ediert) | spUnemp |
| ts2511y_g1 | Prüfmodul: Startdatum (Jahr, ediert) | spUnemp |

| | | |
|--|---------------------------------------|--------------------------|
| Bedingung: if (27103 = 2, 4) | | |
| 27108 (Bis wann waren Sie arbeitslos?) | | |
| Bedingung: if (27103 = 3) | | |
| 27108 Bis wann waren Sie arbeitslos? | | |
| <i>Erinnert sich ZP nur an Jahreszeiten, bitte folgende Nummern eingeben: 21 = Jahresanfang/Winter, 24 = Frühjahr/Ostern, 27 = Jahresmitte/Sommer, 30 = Herbst, 32 = Jahresende</i> | | |
| _ _ _ Monat | | |
| bis heute [-5] | | <input type="checkbox"/> |
| Angabe verweigert [-97] | | <input type="checkbox"/> |
| weiß nicht [-98] | | <input type="checkbox"/> |
| Range: 0 - 99 | | |
| _ _ _ _ Jahr | | |
| bis heute [-5] | | <input type="checkbox"/> |
| Angabe verweigert [-97] | | <input type="checkbox"/> |
| weiß nicht [-98] | | <input type="checkbox"/> |
| Range: 1,900 - 9,999 | | |
| if (h_dauertan = 2) goto 27109 if ((h_dauertan = 1, 3, 4) & (27103 = 2, 4)) goto 27110 if ((h_dauertan = 1, 3, 4) & 27103 = 3) goto 27112 autoif (27108 = -5) h_dauertan = 1 autoif (27108 = 20102(intm/intj)) h_dauertan = 2 autoif (27108 > 0 & 27108 < 20102(intm/intj)) h_dauertan = 3 autoif (27108 = -97, -98) h_dauertan = 4 autoif (27108 = -5) 27109 = 1 autoif (27108 = -5) 27108 = 20102(intm/intj) | | |
| Variablen | | |
| ts2512m | Ende Arbeitslosigkeitsepisode (Monat) | spUnemp |
| ts2512y | Ende Arbeitslosigkeitsepisode (Jahr) | spUnemp |
| ts2512m_g1 | Prüfmodul: Enddatum (Monat, ediert) | spUnemp |
| ts2512y_g1 | Prüfmodul: Enddatum (Jahr, ediert) | spUnemp |

2 Welle 12: Erwachsene CATI/CAPI (ID 715)

| | |
|--|--------------------------|
| 27109 Sind Sie derzeit noch arbeitslos? | |
| ja [1] | <input type="checkbox"/> |
| nein [2] | <input type="checkbox"/> |
| Angabe verweigert [-97] | <input type="checkbox"/> |
| weiß nicht [-98] | <input type="checkbox"/> |
| if (27103 = 2, 4) goto 27110 if (27103 = 3) goto 27112 autoif (27109 = 1) h_dauertan = 1 | |

| Variablen | | |
|------------|---------------------------------------|---------|
| ts2512c | Andauern der Arbeitslosigkeit | spUnemp |
| ts2512c_g1 | Prüfmodul: Episode dauert an (ediert) | spUnemp |

| | |
|--|--------------------------|
| Bedingung: if (27107 <> -97, -98) | |
| 27110 Haben Sie sich gleich am Anfang dieser Arbeitslosigkeit, also im <27107 >, arbeitslos oder arbeitssuchend gemeldet? | |
| Bedingung: if (27107 = -97, -98) | |
| 27110 Haben Sie sich gleich am Anfang dieser Arbeitslosigkeit arbeitslos oder arbeitssuchend gemeldet? | |
| ja [1] | <input type="checkbox"/> |
| nein [2] | <input type="checkbox"/> |
| Angabe verweigert [-97] | <input type="checkbox"/> |
| weiß nicht [-98] | <input type="checkbox"/> |
| if (27110 = 1) goto 27111 if (27110 = 2, -97, -98) goto 27112 | |

| Variablen | | |
|-----------|---|---------|
| ts25201 | Meldung der Arbeitslosigkeit gleich zu Beginn | spUnemp |

27111 Haben Sie gleich am Anfang, also im <27107 >, Arbeitslosengeld (auch Unterhaltsgeld, Arbeitslosengeld 1), Arbeitslosengeld 2 (z. B. durch Hartz IV) oder keine solche Unterstützung vom Arbeitsamt bekommen?

Falls ALG1 und ALG2 gezahlt werden, ALG1 eintragen! Das "Arbeitslosengeld bei beruflicher Weiterbildung" wird dem Arbeitslosengeld/ Unterhaltsgeld zugeordnet! Statt Arbeitsamt kann auch "Agentur für Arbeit", "ARGE" oder "Jobcenter" genannt sein.

Arbeitslosengeld (auch Unterhaltsgeld, Arbeitslosengeld 1) [1] ☐

Arbeitslosengeld 2 (z. B. durch Hartz IV) [2] ☐

keine solche Unterstützung vom Arbeitsamt [4] ☐

Angabe verweigert [-97] ☐

weiß nicht [-98] ☐

goto 27112

Variablen

| | | |
|---------|---|---------|
| ts25202 | Erhalt von Arbeitslosengeld oder -hilfe zu Beginn | spUnemp |
|---------|---|---------|

Bedingung: if (h_dauertan = 1)

27112 Sind Sie derzeit arbeitslos oder arbeitssuchend gemeldet?

Bedingung: if (h_dauertan = 2, 3)

27112 Waren Sie am Ende, also im <27108 >, arbeitslos oder arbeitssuchend gemeldet?

Bedingung: if (h_dauertan = 4)

27112 Waren Sie am Ende arbeitslos oder arbeitssuchend gemeldet?

ja [1] ☐

nein [2] ☐

Angabe verweigert [-97] ☐

weiß nicht [-98] ☐

if (27112 = 1) goto 27113

if (27112 = 2, -97, -98) goto 27114

Variablen

| | | |
|---------|--|---------|
| ts25203 | gemeldete Arbeitslosigkeit derzeit/zu Ende | spUnemp |
|---------|--|---------|

| | | |
|---|---|---------|
| Bedingung: if (h_dauertan = 1) | | |
| 27113 Bekommen Sie derzeit Arbeitslosengeld (auch Unterhaltsgeld, Arbeitslosengeld 1), Arbeitslosengeld 2 (z. B. durch Hartz IV) oder keine solche Unterstützung vom Arbeitsamt? | | |
| Bedingung: if ((h_dauertan > 1) | | |
| 27113 Haben Sie am Ende, also im <27108 >, Arbeitslosengeld (auch Unterhaltsgeld, Arbeitslosengeld 1), Arbeitslosengeld 2 (z. B. durch Hartz IV) oder keine solche Unterstützung vom Arbeitsamt bekommen? | | |
| Arbeitslosengeld (auch Unterhaltsgeld, Arbeitslosengeld 1) [1] | <input type="checkbox"/> | |
| Arbeitslosengeld 2 (z. B. durch Hartz IV) [2] | <input type="checkbox"/> | |
| keine solche Unterstützung vom Arbeitsamt [4] | <input type="checkbox"/> | |
| Angabe verweigert [-97] | <input type="checkbox"/> | |
| weiß nicht [-98] | <input type="checkbox"/> | |
| goto 27114 | | |
| Variablen | | |
| ts25204 | Erhalt von Arbeitslosengeld oder -hilfe derzeit/zu Ende | spUnemp |

| | | |
|---|---------------------------|--------------------------|
| Bedingung: if ((27103 = 2, 4) & (h_dauertan = 2, 3) & (27107 <> -97, -98)) | | |
| 27114 Wenn Sie jetzt einmal schätzen, wie oft haben Sie sich während Ihrer Arbeitslosigkeit vom <27107> bis <27108> auf eine Stelle beworben? | | |
| Bedingung: if ((27103 = 2, 4) & (h_dauertan = 2, 3, 4) & ((27107 = -97, -98) OR (27108 = -97, -98))) | | |
| 27114 Wenn Sie jetzt einmal schätzen, wie oft haben Sie sich während Ihrer Arbeitslosigkeit auf eine Stelle beworben? | | |
| Bedingung: if ((27103 = 2, 4) & h_dauertan = 1 & (27107 <> -97, -98)) | | |
| 27114 Wenn Sie jetzt einmal schätzen, wie oft haben Sie sich während Ihrer Arbeitslosigkeit vom <27107> bis heute auf eine Stelle beworben? | | |
| Bedingung: if ((27103 = 2, 4) & h_dauertan = 1 & (27107 = -97, -98)) | | |
| 27114 Wenn Sie jetzt einmal schätzen, wie oft haben Sie sich während Ihrer Arbeitslosigkeit bis heute auf eine Stelle beworben? | | |
| Bedingung: if ((27103 = 3) & (h_dauertan = 2, 3) & (27108 <> -97, -98)) | | |
| 27114 Wenn Sie jetzt einmal schätzen, wie oft haben Sie sich während Ihrer Arbeitslosigkeit seit unserem letzten Interview im <20101P3(intmPRE / intjPRE)> bis <27108> auf eine Stelle beworben? | | |
| Bedingung: if ((27103 = 3) & (h_dauertan = 2, 3, 4) & (27108 = -97, -98)) | | |
| 27114 Wenn Sie jetzt einmal schätzen, wie oft haben Sie sich während dieser Arbeitslosigkeit seit unserem letzten Interview im <20101P3(intmPRE / intjPRE)> auf eine Stelle beworben? | | |
| Bedingung: if ((27103 = 3) & h_dauertan = 1) | | |
| 27114 Wenn Sie jetzt einmal schätzen, wie oft haben Sie sich während Ihrer Arbeitslosigkeit seit unserem letzten Interview im <20101P3(intmPRE / intjPRE)> bis heute auf eine Stelle beworben? | | |
| Anzahl erfassen, notfalls schätzen lassen. | | |
| _ _ _ Anzahl Bewerbungen | | |
| Angabe verweigert [-97] | | <input type="checkbox"/> |
| weiß nicht [-98] | | <input type="checkbox"/> |
| Range: 0 - 999 | | |
| goto 27115 | | |
| Variablen | | |
| ts25205 | Anzahl Stellenbewerbungen | spUnemp |

| | | |
|--|-------------------------------------|---------|
| Bedingung: if ((27103 = 2, 4) & (h_dauertan = 2, 3) & (27107 <> -97, -98)) | | |
| 27115 Wurden Sie während Ihrer Arbeitslosigkeit vom <27107> bis <27108> irgendwann einmal zu einem Vorstellungsgespräch eingeladen? | | |
| Bedingung: if ((27103 = 2, 4) & (h_dauertan = 2, 3, 4) & ((27107 = -97, -98) OR (27108 = -97, -98))) | | |
| 27115 Wurden Sie während Ihrer Arbeitslosigkeit irgendwann einmal zu einem Vorstellungsgespräch eingeladen? | | |
| Bedingung: if ((27103 = 2, 4) & h_dauertan = 1 & (27107 <> -97, -98)) | | |
| 27115 Wurden Sie während Ihrer Arbeitslosigkeit vom <27107> bis heute irgendwann einmal zu einem Vorstellungsgespräch eingeladen? | | |
| Bedingung: if ((27103 = 2, 4) & h_dauertan = 1 & (27107 = -97, -98)) | | |
| 27115 Wurden Sie während Ihrer Arbeitslosigkeit bis heute irgendwann einmal zu einem Vorstellungsgespräch eingeladen? | | |
| Bedingung: if ((27103 = 3) & (h_dauertan = 2, 3) & (27108 <> -97, -98)) | | |
| 27115 Wurden Sie während dieser Arbeitslosigkeit zwischen unserem letzten Interview im <20101P3(intmPRE / intjPRE)> bis <27108> irgendwann einmal zu einem Vorstellungsgespräch eingeladen? | | |
| Bedingung: if ((27103 = 3) & (h_dauertan = 2, 3, 4) & (27108 = -97, -98)) | | |
| 27115 Wurden Sie während dieser Arbeitslosigkeit seit unserem letzten Interview im <20101P3(intmPRE / intjPRE)> irgendwann einmal zu einem Vorstellungsgespräch eingeladen? | | |
| Bedingung: if ((27103 = 3) & h_dauertan = 1) | | |
| 27115 Wurden Sie während dieser Arbeitslosigkeit seit unserem letzten Interview im <20101P3(intmPRE / intjPRE)> bis heute irgendwann einmal zu einem Vorstellungsgespräch eingeladen? | | |
| ja [1] | <input type="checkbox"/> | |
| nein [2] | <input type="checkbox"/> | |
| Angabe verweigert [-97] | <input type="checkbox"/> | |
| weiß nicht [-98] | <input type="checkbox"/> | |
| if (27115 = 1) goto 27116 if (27115 = 2, -97, -98) goto 27117 | | |
| Variablen | | |
| ts25206 | Einladung zu Vorstellungsgesprächen | spUnemp |

| | | |
|--|------------------------------|--------------------------|
| 27116 Und wie oft sind Sie in dieser Zeit zu Vorstellungsgesprächen gegangen? | | |
| <i>Anzahl erfassen, notfalls schätzen lassen.</i> | | |
| _ _ _ Anzahl Vorstellungsgespräche | | |
| Angabe verweigert [-97] | | <input type="checkbox"/> |
| weiß nicht [-98] | | <input type="checkbox"/> |
| Range: 0 - 999 | | |
| goto 27117 | | |
| Variablen | | |
| ts25207 | Anzahl Vorstellungsgespräche | spUnemp |

| | | |
|--|---|---------|
| Bedingung: if ((27103 = 2, 4) & (h_dauertan = 2, 3) & (27107 <> -97, -98)) | | |
| 27117 Nun geht es um Ihre berufliche Fortbildung während dieser Arbeitslosigkeit. Haben Sie während dieser Zeit von <27107> bis <27108> Lehrgänge oder Kurse besucht, von denen Sie bisher noch nicht berichtet haben? | | |
| Bedingung: if ((27103 = 2, 4) & (h_dauertan = 2, 3, 4) & ((27107 = -97, -98) OR (27108 = -97, -98))) | | |
| 27117 Nun geht es um Ihre berufliche Fortbildung während dieser Arbeitslosigkeit. Haben Sie während dieser Zeit Lehrgänge oder Kurse besucht, von denen Sie bisher noch nicht berichtet haben? | | |
| Bedingung: if ((27103 = 2, 4) & h_dauertan = 1 & (27107 <> -97, -98)) | | |
| 27117 Nun geht es um Ihre berufliche Fortbildung während dieser Arbeitslosigkeit. Haben Sie während dieser Zeit von <27107> bis heute Lehrgänge oder Kurse besucht, von denen Sie bisher noch nicht berichtet haben? | | |
| Bedingung: if ((27103 = 2, 4) & h_dauertan = 1 & (27107 = -97, -98)) | | |
| 27117 Nun geht es um Ihre berufliche Fortbildung während dieser Arbeitslosigkeit. Haben Sie während dieser Zeit bis heute Lehrgänge oder Kurse besucht, von denen Sie bisher noch nicht berichtet haben? | | |
| Bedingung: if ((27103 = 3) & (h_dauertan = 2, 3) & (27108 <> -97, -98)) | | |
| 27117 Nun geht es um Ihre berufliche Fortbildung während dieser Arbeitslosigkeit. Haben Sie seit dem letzten Interview im <20101P3(intmPRE / intjPRE)> bis <27108> Lehrgänge oder Kurse besucht, von denen Sie bisher noch nicht berichtet haben? | | |
| Bedingung: if ((27103 = 3) & (h_dauertan = 2, 3, 4) & (27108 = -97, -98)) | | |
| 27117 Nun geht es um Ihre berufliche Fortbildung während dieser Arbeitslosigkeit. Haben Sie seit dem letzten Interview im <20101P3(intmPRE / intjPRE)> Lehrgänge oder Kurse besucht, von denen Sie bisher noch nicht berichtet haben? | | |
| Bedingung: if ((27103 = 3) & h_dauertan = 1) | | |
| 27117 Nun geht es um Ihre berufliche Fortbildung während dieser Arbeitslosigkeit. Haben Sie seit dem letzten Interview im <20101P3(intmPRE / intjPRE)> bis heute Lehrgänge oder Kurse besucht, von denen Sie bisher noch nicht berichtet haben? | | |
| ja [1] | <input type="checkbox"/> | |
| nein [2] | <input type="checkbox"/> | |
| Angabe verweigert [-97] | <input type="checkbox"/> | |
| weiß nicht [-98] | <input type="checkbox"/> | |
| goto 27118 | | |
| Variablen | | |
| ts25208 | Besuch von Lehrgängen/Kursen während der Arbeitslosigkeit | spUnemp |

| | | |
|---|--|---------|
| 27118 Und haben Sie während dieser Zeit an vom Arbeitsamt (Arbeitsagentur, Jobcenter) finanzierten oder geförderten Programmen oder Maßnahmen zur beruflichen Fortbildung teilgenommen, von denen Sie bisher noch nicht berichtet haben? | | |
| ja [1] | <input type="checkbox"/> | |
| nein [2] | <input type="checkbox"/> | |
| Angabe verweigert [-97] | <input type="checkbox"/> | |
| weiß nicht [-98] | <input type="checkbox"/> | |
| <pre> if (h_kurs = 1) goto 35100Z if (h_kurs = 0) goto 27118Z autoif (27118 = 1 OR 27117 = 1) h_kurs = 1 autoif ((27118 = 2, -97, -98) & (27117 = 2, -97, -98)) h_kurs = 0 autoif (h_kurs = 1) h_kursherk = 27106 autoif (h_kurs = 1 & 27107 >= 20101P3(intmPRE / intjPRE)) h_kursstart = 27107 autoif (h_kurs = 1 & 27107 < 20101P3(intmPRE / intjPRE)) h_kursstart = 20101P3(intmPRE / intjPRE) autoif (h_kurs = 1) h_kursende = 27108 autoif (h_kurs = 1) h_kursdauertan = 27109 autoif (h_kurs = 1) h_kursaktiv = 27 </pre> | | |
| Variablen | | |
| ts25209 | Teilnahme an von Arbeitsagentur finanz. Programmen zur beruflichen Fortbildung | spUnemp |

Beginn Querschnitt: Sozialkapital Arbeitsmarkt

| | | |
|---|------------------------------|---------|
| Bedingung: if (h_erwerb = 0) | | |
| 27201 Nun geht es um Ihre aktuelle Situation. Haben Sie in den letzten vier Wochen eine Arbeitsstelle, Lehrstelle oder bezahlte Tätigkeit gesucht? | | |
| Bedingung: if (h_erwerb = 1) | | |
| 27201 Nun geht es um Ihre aktuelle Situation. Haben Sie in den letzten vier Wochen eine andere oder weitere Arbeitsstelle, Lehrstelle oder bezahlte Tätigkeit gesucht? | | |
| ja [1] | <input type="checkbox"/> | |
| nein [2] | <input type="checkbox"/> | |
| Angabe verweigert [-97] | <input type="checkbox"/> | |
| weiß nicht [-98] | <input type="checkbox"/> | |
| <pre> if (27201 = 1 & h_erwerb = 0) goto 27202 if ((27201 = 1 & h_erwerb = 1) OR (27201 = 2, -97, -98)) goto 27202Z </pre> | | |
| Variablen | | |
| th09211 | Arbeitssuche letzte 4 Wochen | pTarget |

| | | |
|-------------------------|---|---------|
| 27202 | Wenn Ihnen eine Tätigkeit angeboten würde, könnten Sie diese neue Tätigkeit innerhalb von zwei Wochen aufnehmen? | |
| ja [1] | <input type="checkbox"/> | |
| nein [2] | <input type="checkbox"/> | |
| Angabe verweigert [-97] | <input type="checkbox"/> | |
| weiß nicht [-98] | <input type="checkbox"/> | |
| goto 27202Z | | |
| Variablen | | |
| th09212 | Verfügbarkeit | pTarget |

28PA Partner

| | | |
|---|--|---------|
| 28406 | Nun komme ich zu Ihrer Familie. Haben Sie seit dem letzten Interview im <20101P3 (intmpRE/intjpRE)> mit einer Partnerin oder einem Partner zusammengewohnt? | |
| ja [1] | <input type="checkbox"/> | |
| nein [2] | <input type="checkbox"/> | |
| Angabe verweigert [-97] | <input type="checkbox"/> | |
| weiß nicht [-98] | <input type="checkbox"/> | |
| if (28406 = 1) goto 28108Z if (28406 = 2, -97, -98) goto 28106 | | |
| Variablen | | |
| t733030 | Intro Zusammenwohnen mit Partner/in | pTarget |

Beginn der Partnerschleife

| | | |
|---|-----------------------------|-----------|
| 28102 | [AUTO] Episodenmodus | |
| neu aufgenommene Episode im Panel [2] | <input type="checkbox"/> | |
| aufgesetzte Episode im Panel [3] | <input type="checkbox"/> | |
| [0] | <input type="checkbox"/> | |
| if (28102 = 2) goto 28109 if (28102 = 3) goto 28102P1 autoif (28101a < 28108) 28102 = 2 autoif (28101a >= 28108) 28102 = 3 | | |
| Variablen | | |
| th32357 | Episodenmodus | spPartner |

| | | |
|---|--------------------------------|-----------|
| 28110 [NCS] Und <28109> ist männlich oder weiblich? | | |
| <i>Nur bei Unklarheit nachfragen!</i> | | |
| männlich [1] | <input type="checkbox"/> | |
| weiblich [2] | <input type="checkbox"/> | |
| Angabe verweigert [-97] | <input type="checkbox"/> | |
| weiß nicht [-98] | <input type="checkbox"/> | |
| goto 28112 | | |
| autoif ((20103 = 1 & 28110 = 1) OR (20103 = 2 & 28110 = 2)) h_gleichg = 1 | | |
| autoif ((20103 = 1 & (28110 = 2, -97, -98)) OR (20103 = 2 & (28110 = 1, -97, -98))) h_gleichg = 0 | | |
| Variablen | | |
| ts31203 | Geschlecht des/der Partners/in | spPartner |

| | | |
|--|---|-----------|
| Bedingung: if (28102P5 = 5 & 28108 = 1) | | |
| 28401 Nun komme ich zu Ihrer Familie. In unserem letzten Interview im <20101P3 (intmPRE/intjPRE)> haben wir notiert, dass Sie damals mit <28109> zusammen gewohnt haben. | | |
| Bedingung: if (28102P5 = 5 & 28108 > 1) | | |
| 28401 In unserem letzten Interview haben wir auch notiert, dass Sie damals mit <28109> zusammengewohnt haben. | | |
| Bedingung: if (28102P5 = 3) | | |
| 28401 Nun komme ich zu Ihrer Familie. In unserem letzten Interview im <20101P3 (intmPRE/intjPRE)> haben wir notiert, dass Sie damals mit <28109> in einer eingetragenen gleichgeschlechtlichen Lebenspartnerschaft zusammen gelebt haben. | | |
| ZP widerspricht nicht [1] | <input type="checkbox"/> | |
| ZP widerspricht [2] | <input type="checkbox"/> | |
| Partner verstorben [3] | <input type="checkbox"/> | |
| [0] | <input type="checkbox"/> | |
| if (28401 = 1) goto 28113 | | |
| if (28401 = 2, 3) goto 28501Z | | |
| autoif (28401 = 1) h_aktpart = 1 | | |
| autoif (28401 = 2, 3) h_aktpart = 0 | | |
| Variablen | | |
| th32358 | Episodenfortschreibung – Unverheiratet zusammenlebend | spPartner |

| | | |
|---|---------------------------|--------------------------|
| 28112 Wann sind Sie mit <28109> (das erste Mal) zusammen gezogen? | | |
| <i>Falls die Zielperson sich nur an Jahreszeiten erinnert, bitte folgende Nummern eingeben: 21: Jahresanfang/Winter, 24: Frühjahr/Ostern, 27: Jahresmitte/Sommer, 30: Herbst, 32: Jahresende</i> | | |
| _ _ _ Monat | | |
| Angabe verweigert [-97] | | <input type="checkbox"/> |
| weiß nicht [-98] | | <input type="checkbox"/> |
| Range: 0 - 99 | | |
| _ _ _ _ Jahr | | |
| Angabe verweigert [-97] | | <input type="checkbox"/> |
| weiß nicht [-98] | | <input type="checkbox"/> |
| Range: 0 - 9,999 | | |
| goto 28113 | | |
| Variablen | | |
| ts3131m | Zusammenzugsdatum (Monat) | spPartner |
| ts3131y | Zusammenzugsdatum (Jahr) | spPartner |

| | | |
|---|--|--------------------------|
| Bedingung: if (28110 = 2) | | |
| 28113 Haben Sie Ihre Partnerin (<28109>) geheiratet? | | |
| Bedingung: if (28110 = 1) | | |
| 28113 Haben Sie Ihren Partner (<28109>) geheiratet? | | |
| ja [1] | | <input type="checkbox"/> |
| nein [2] | | <input type="checkbox"/> |
| Angabe verweigert [-97] | | <input type="checkbox"/> |
| weiß nicht [-98] | | <input type="checkbox"/> |
| if (28113 = 1) goto 28114 if (28113 = 2, -97, -98) goto 28404 | | |
| Variablen | | |
| ts31410 | Heirat/ eingetragene Lebenspartnerschaft | spPartner |

| | | |
|---|----------------------|--------------------------|
| Bedingung: if (28110 = 2) | | |
| 28114 Wann haben Sie Ihre Partnerin <28109> geheiratet? | | |
| Bedingung: if (28110 = 1) | | |
| 28114 Wann haben Sie Ihren Partner <28109> geheiratet? | | |
| <i>Falls die Zielperson sich nur an Jahreszeiten erinnert, bitte folgende Nummern eingeben:</i> 21: Jahresanfang/Winter, 24: Frühjahr/Ostern, 27: Jahresmitte/Sommer, 30: Herbst, 32: Jahresende | | |
| _ _ _ Monat | | |
| Angabe verweigert [-97] | | <input type="checkbox"/> |
| weiß nicht [-98] | | <input type="checkbox"/> |
| Range: 0 - 99 | | |
| _ _ _ _ Jahr | | |
| Angabe verweigert [-97] | | <input type="checkbox"/> |
| weiß nicht [-98] | | <input type="checkbox"/> |
| Range: 0 - 9,999 | | |
| goto 28404 | | |
| Variablen | | |
| ts3141m | Heiratsdatum (Monat) | spPartner |
| ts3141y | Heiratsdatum (Jahr) | spPartner |

| | | |
|--|--|--------------------------|
| Bedingung: if (28102P5 = 1) | | |
| 28403 Nun komme ich zu Ihrer Familie. In unserem letzten Interview im <20101P3 (intMPRE/intjPRE)> haben wir notiert, dass Sie damals mit <28109> verheiratet waren und zusammen gelebt haben. | | |
| ZP widerspricht nicht [1] | | <input type="checkbox"/> |
| ZP widerspricht [2] | | <input type="checkbox"/> |
| Partner verstorben [3] | | <input type="checkbox"/> |
| [0] | | <input type="checkbox"/> |
| if (28403 = 1) goto 28404 if (28403 = 2, 3) goto 28501Z autoif (28403 = 1) h_aktpart = 1 autoif (28403 = 2, 3) h_aktpart = 0 | | |
| Variablen | | |
| th32359 | Episodenfortschreibung – Verheiratet/ in Lebenspartnerschaft, zusammenlebend | spPartner |

| | | |
|---|--------------------------|-----------|
| Bedingung: if ((28102P5 = 1 OR (28102=2 & 28113 = 1 & h_gleichg = 0)) & 28110 <>2) | | |
| 28404 Leben Sie derzeit noch mit Ihrem Ehepartner zusammen? | | |
| Bedingung: if ((28102P5 = 1 OR (28102=2 & 28113 = 1 & h_gleichg = 0)) & 28110 = 2) | | |
| 28404 Leben Sie derzeit noch mit Ihrer Ehepartnerin zusammen? | | |
| Bedingung: if ((28102P5 = 3 OR (28102=2 & 28113 = 1 & h_gleichg = 1)) & 28110 <>2) | | |
| 28404 Leben Sie derzeit noch mit Ihrem Lebenspartner zusammen? | | |
| Bedingung: if ((28102P5 = 3 OR (28102=2 & 28113 = 1 & h_gleichg = 1)) & 28110 = 2) | | |
| 28404 Leben Sie derzeit noch mit Ihrer Lebenspartnerin zusammen? | | |
| Bedingung: if (((28102P5 = 5 & 28113 <> 1) OR (28102=2 & 28113 <> 1)) & 28110 <>2) | | |
| 28404 Leben Sie derzeit noch mit Ihrem Partner zusammen? | | |
| Bedingung: if (((28102P5 = 5 & 28113 <> 1) OR (28102=2 & 28113 <> 1)) & 28110 = 2) | | |
| 28404 Leben Sie derzeit noch mit Ihrer Partnerin zusammen? | | |
| ja [1] | <input type="checkbox"/> | |
| nein [2] | <input type="checkbox"/> | |
| Angabe verweigert [-97] | <input type="checkbox"/> | |
| weiß nicht [-98] | <input type="checkbox"/> | |
| if (28404 = 1 & 28102 = 3) goto 28200Z if (28404 = 1 & 28102 = 2) goto 28200 if (28404 = 2) goto 28115 if (28404 = -97, -98) goto 28501Z autoif (28404 = 1) h_aktpart = 1 autoif (28404 = 2, -97, -98) h_aktpart = 0 | | |
| Variablen | | |
| th32360 | Zusammenleben | spPartner |

Bedingung: if (28102P5 = 2)

28405 Nun komme ich zu Ihrer Familie. In unserem letzten Interview im <20101P3 (intmpRE/intjPRE)> haben wir notiert, dass Sie damals mit <28109> verheiratet waren, aber getrennt gelebt haben.

Bedingung: if (28102P5 = 4)

28405 Nun komme ich zu Ihrer Familie. In unserem letzten Interview im <20101P3 (intmpRE/intjPRE)> haben wir notiert, dass Sie damals mit <28109> als Lebenspartnerschaft eingetragen waren, aber getrennt gelebt haben.

ZP widerspricht nicht [1] ☐

ZP widerspricht [2] ☐

Partner verstorben [3] ☐

[0] ☐

if (28405 = 1) goto 28115
if (28405 = 2, 3) goto 28501Z

| Variablen | | |
|-----------|---|-----------|
| th32361 | Episodenfortschreibung – Verheiratet/ in Lebenspartnerschaft, getrennt lebend | spPartner |

Bedingung: if ((28102P5 = 1 OR (28113 = 1) & 28110 <>2)

28115 Haben Sie sich scheiden lassen, haben Sie sich getrennt oder ist Ihr Partner verstorben?

Bedingung: if ((28102P5 = 1 OR (28113 = 1) & 28110 = 2)

28115 Haben Sie sich scheiden lassen, haben Sie sich getrennt oder ist Ihre Partnerin verstorben?

Bedingung: if (28102P5 = 2 & & 28110 <>2)

28115 Haben Sie sich scheiden lassen oder ist Ihr Ehepartner verstorben?

Bedingung: if (28102P5 = 2 & & 28110 = 2)

28115 Haben Sie sich scheiden lassen oder ist Ihre Ehepartnerin verstorben?

Bedingung: if (28102P5 = 3 & 28113 <> 1 & 28110 <>2)

28115 Haben Sie Ihre eingetragene Lebenspartnerschaft gerichtlich aufheben lassen, haben Sie sich getrennt oder ist Ihre Partnerin verstorben?

Bedingung: if (28102P5 = 3 & 28113 <> 1 & 28110=2)

28115 Haben Sie Ihre eingetragene Lebenspartnerschaft gerichtlich aufheben lassen, haben Sie sich getrennt oder ist Ihr Partner verstorben?

Bedingung: if (28102P5 = 4 & 28110 = 2)

28115 Haben Sie Ihre eingetragene Lebenspartnerschaft gerichtlich aufheben lassen oder ist Ihre Partnerin verstorben?

Bedingung: if (28102P5 = 4 & 28110 <>2)

28115 Haben Sie Ihre eingetragene Lebenspartnerschaft gerichtlich aufheben lassen oder ist Ihr Partner verstorben?

Bedingung: if (((28102P5 = 5 & 28113 <> 1) OR (28102=2 & 28113 <> 1)) & 28110 <> 2)

28115 Haben Sie sich getrennt oder ist Ihr Partner verstorben?

Bedingung: if (((28102P5 = 5 & 28113 <> 1) OR (28102=2 & 28113 <> 1)) & 28110 = 2)

28115 Haben Sie sich getrennt oder ist Ihre Partnerin verstorben?

2 Welle 12: Erwachsene CATI/CAPI (ID 715)

| Wenn von Partner getrennt und geschieden, bitte geschieden eintragen! | | |
|--|---|-----------|
| geschieden/ Lebenspartnerschaft aufgehoben [1] | <input type="checkbox"/> | |
| getrennt [2] | <input type="checkbox"/> | |
| Partner/in verstorben [3] | <input type="checkbox"/> | |
| Familienstand unverändert [4] | <input type="checkbox"/> | |
| Wieder zusammengezogen, derzeit zusammenlebend [5] | <input type="checkbox"/> | |
| Angabe verweigert [-97] | <input type="checkbox"/> | |
| weiß nicht [-98] | <input type="checkbox"/> | |
| <p> <i>if (28115 = 1 & 28102P5 <> 2, 4) goto 28118</i> <i>if (28115 = 1 & 28102P5 = 2, 4) goto 28119</i> <i>if (28115 = 2) goto 28118</i> <i>if (28115 = 3) goto 28116</i> <i>if (28115 = 5) goto 28112a</i> <i>if (28115 = 4, -97, -98) goto 28200Z</i> <i>autoif (28115 = 1, 2, 3, 4, -97, -98) h_aktpart = 0</i> <i>autoif (28115 = 5) h_aktpart = 1</i> <i>autoif (28115 = 5) 28404 = 1</i> <i>if (28113 = 1 OR 28102P5 = 1, 2, 3, 4) 1: geschieden/ Lebenspartnerschaft aufgehoben</i> <i>if (28102P5 <> 2, 4) 2: getrennt</i> <i>3: Partner/in verstorben</i> <i>if (28102P5 = 2, 4) 4: Familienstand unverändert</i> <i>if (28102P5 = 2, 4) 5: Wieder zusammengezogen, derzeit zusammenlebend</i> </p> | | |
| Variablen | | |
| ts31510 | Beendigung der Partnerschaft durch Trennung oder Tod des Partners | spPartner |

28112a Wann sind Sie wieder mit <28109> zusammen gezogen?

Wenn mehrfach wieder zusammen gezogen, dann nur das letzte Mal erfassen.

Falls die Zielperson sich nur an Jahreszeiten erinnert, bitte folgende Nummern eingeben:

21: Jahresanfang/Winter,

24: Frühjahr/Ostern,

27: Jahresmitte/Sommer,

30: Herbst,

32: Jahresende

|_|_|_| Monat

Angabe verweigert [-97]

☐

weiß nicht [-98]

☐

Range: 0 - 99

|_|_|_|_| Jahr

Angabe verweigert [-97]

☐

weiß nicht [-98]

☐

Range: 0 - 9,999

goto 28200Z

Variablen

| | | |
|---------|--|-----------|
| th32362 | Startdatum Wieder-Zusammenleben Partner/in (Monat) | spPartner |
| th32363 | Startdatum Wieder-Zusammenleben Partner/in (Jahr) | spPartner |

Bedingung: if (28110 <> 2)

28116

Wann ist Ihr Partner verstorben?

Bedingung: if (28110 = 2)

28116

Wann ist Ihre Partnerin verstorben?

Falls die Zielperson sich nur an Jahreszeiten erinnert, bitte folgende Nummern eingeben:
21: Jahresanfang/Winter,
24: Frühjahr/Ostern,
27: Jahresmitte/Sommer,
30: Herbst,
32: Jahresende

|_|_|

Monat

Angabe verweigert [-97]

☐

weiß nicht [-98]

☐

Range: 0 - 99

|_|_|_|_|

Jahr

Angabe verweigert [-97]

☐

weiß nicht [-98]

☐

Range: 0 - 9,999

goto 28200Z

Variablen

ts3151m

Todesdatum Partner (Monat)

spPartner

ts3151y

Todesdatum Partner (Jahr)

spPartner

Bedingung: if (28110 <> 2)

28118 Wann sind Sie oder Ihr Partner aus dem gemeinsamen Haushalt ausgezogen?

Bedingung: if (28110 = 2)

28118 Wann sind Sie oder Ihre Partnerin aus dem gemeinsamen Haushalt ausgezogen?

Falls die Zielperson sich nur an Jahreszeiten erinnert, bitte folgende Nummern eingeben:

21: Jahresanfang/Winter,

24: Frühjahr/Ostern,

27: Jahresmitte/Sommer,

30: Herbst,

32: Jahresende

|_|_|_| Monat

Angabe verweigert [-97]

☐

weiß nicht [-98]

☐

Range: 0 - 99

|_|_|_|_| Jahr

Angabe verweigert [-97]

☐

weiß nicht [-98]

☐

Range: 0 - 9,999

if (28115 = 1) goto 28119

if (28115 = 2 & 28102 = 2) goto 28200

if (28115 = 2 & 28102 = 3) goto 28200Z

Variablen

| | | |
|---------|------------------------------|-----------|
| ts3152m | Auseinanderzugsdatum (Monat) | spPartner |
| ts3152y | Auseinanderzugsdatum (Jahr) | spPartner |

2 Welle 12: Erwachsene CATI/CAPI (ID 715)

| | | |
|---|-------------------------|--------------------------|
| Bedingung: if (28102P5 = 1 OR 28113 = 1) | | |
| 28119 Wann wurden Sie (offiziell) geschieden? | | |
| Bedingung: if (28102P5 = 3 & 28113 <> 1) | | |
| 28119 Wann haben Sie Ihre eingetragene Lebenspartnerschaft (offiziell) aufheben lassen? | | |
| <i>Falls die Zielperson sich nur an Jahreszeiten erinnert, bitte folgende Nummern eingeben:</i> 21: Jahresanfang/Winter, 24: Frühjahr/Ostern, 27: Jahresmitte/Sommer, 30: Herbst, 32: Jahresende | | |
| _ _ _ Monat | | |
| Angabe verweigert [-97] | | <input type="checkbox"/> |
| weiß nicht [-98] | | <input type="checkbox"/> |
| Range: 0 - 99 | | |
| _ _ _ _ Jahr | | |
| Angabe verweigert [-97] | | <input type="checkbox"/> |
| weiß nicht [-98] | | <input type="checkbox"/> |
| Range: 0 - 9,999 | | |
| if (28102 = 2) goto 28200 if (28102 = 3) goto 28200Z | | |
| Variablen | | |
| ts3153m | Scheidungsdatum (Monat) | spPartner |
| ts3153y | Scheidungsdatum (Jahr) | spPartner |

| | | |
|---|--|--------------------------|
| Bedingung: if (28110 <> 2) | | |
| 28200 Wann wurde Ihr Partner <28109> geboren? Nennen Sie mir bitte Monat und Jahr! | | |
| Bedingung: if (28110 = 2) | | |
| 28200 Wann wurde Ihre Partnerin <28109> geboren? Nennen Sie mir bitte Monat und Jahr! | | |
| <i>Falls die Zielperson sich nur an Jahreszeiten erinnert, bitte folgende Nummern eingeben:</i> 21: Jahresanfang/Winter, 24: Frühjahr/Ostern, 27: Jahresmitte/Sommer, 30: Herbst, 32: Jahresende | | |
| _ _ _ Monat | | |
| Angabe verweigert [-97] | | <input type="checkbox"/> |
| weiß nicht [-98] | | <input type="checkbox"/> |
| Range: 0 - 99 | | |
| _ _ _ _ Jahr | | |
| Angabe verweigert [-97] | | <input type="checkbox"/> |
| weiß nicht [-98] | | <input type="checkbox"/> |
| Range: 0 - 9,999 | | |
| goto 28200Z | | |
| Variablen | | |
| ts3120m | Geburtsdatum (-monat/-jahr) Partner/in (Monat) | spPartner |
| ts3120y | Geburtsdatum (-monat/-jahr) Partner/in (Jahr) | spPartner |

Fragen nur an neu aufgenommene aktuelle Partner

2 Welle 12: Erwachsene CATI/CAPI (ID 715)

Bedingung: if (28110 <> 2)

28201 Wo ist Ihr Partner geboren?

Bedingung: if (28110 = 2)

28201 Wo ist Ihre Partnerin geboren?

Vorgaben bitte vorlesen

| | |
|--|--------------------------|
| in Deutschland / auf dem Gebiet des heutigen Deutschland [1] | <input type="checkbox"/> |
| in den früheren deutschen Ostgebieten [2] | <input type="checkbox"/> |
| im Ausland / in einem anderen Land [3] | <input type="checkbox"/> |
| Angabe verweigert [-97] | <input type="checkbox"/> |
| weiß nicht [-98] | <input type="checkbox"/> |

if (28201 = 1, 2) goto 28206
 if (28201 = 3) goto 28202
 if (28201 = -97, -98) goto 28213
 if (28200 > 1949) 1: in Deutschland
 if (28200 < 1950) 1: auf dem Gebiet des heutigen Deutschland
 if (28200 < 1950) 2: in den früheren deutschen Ostgebieten
 if (28200 > 1949) 3: im Ausland
 if (28200 < 1950) 3: in einem anderen Land

| Variablen | | |
|------------|---|-----------|
| ts31204 | Partner geboren In-/Ausland | spPartner |
| ts31204_g1 | Partner/in: geboren In-/Ausland (bereinigt) | spPartner |

Bedingung: if (28110 <> 2)

28202 In welchem Land ist Ihr Partner geboren?

Bedingung: if (28110 = 2)

28202 In welchem Land ist Ihre Partnerin geboren?

Bitte Ländernamen aus Liste wählen

| | |
|-------------------------|--------------------------|
| [Länderliste] [-999] | <input type="checkbox"/> |
| sonstiges Land [-96] | <input type="checkbox"/> |
| Angabe verweigert [-97] | <input type="checkbox"/> |
| weiß nicht [-98] | <input type="checkbox"/> |

if (28202 = -96) goto 28203
 if (28202 <> -96) goto 28204

| Variablen | | |
|-------------|---|---------|
| t407010_g1R | Geburtsland Partner | pTarget |
| t407010_g2 | Geburtsland Partner (LAT) (kategorisiert) | pTarget |

| | |
|--|--------------------------|
| Bedingung: if (28110 <> 2) | |
| 28204 In welchem Alter ist Ihr Partner (das erste Mal) nach Deutschland gezogen? | |
| Bedingung: if (28110 = 2) | |
| 28204 In welchem Alter ist Ihre Partnerin (das erste Mal) nach Deutschland gezogen? | |
| __ | Alter |
| Partner nie nach Dtlld. gezogen [-6] | <input type="checkbox"/> |
| Angabe verweigert [-97] | <input type="checkbox"/> |
| weiß nicht [-98] | <input type="checkbox"/> |
| Range: 0 - 99 | |
| goto 28213 | |

| Variablen | | |
|-----------|---------------------|-----------|
| ts31206 | Zuzugsalter Partner | spPartner |

| | |
|---|--------------------------|
| Bedingung: if (28110 <> 2) | |
| 28206 Wo ist der Vater Ihres Partners geboren? | |
| Bedingung: if (28110 = 2) | |
| 28206 Wo ist der Vater Ihrer Partnerin geboren? | |
| in Deutschland (einschließlich frühere deutsche Ostgebiete) [1] | <input type="checkbox"/> |
| im Ausland [2] | <input type="checkbox"/> |
| Angabe verweigert [-97] | <input type="checkbox"/> |
| weiß nicht [-98] | <input type="checkbox"/> |
| if (28206 = 1, -97, -98) goto 28209 | |
| if (28206 = 2) goto 28207 | |

| Variablen | | |
|------------|---|-----------|
| ts31207 | Geburtsort Vater Partner/in | spPartner |
| ts31207_g1 | Geburtsort Vater Partner/in (bereinigt) | spPartner |

| | | |
|---|---|---------|
| Bedingung: if (28110 <> 2) | | |
| 28207 In welchem Land ist der Vater Ihres Partners geboren? | | |
| Bedingung: if (28110 = 2) | | |
| 28207 In welchem Land ist der Vater Ihrer Partnerin geboren? | | |
| <i>Bitte Ländernamen aus Liste wählen!</i> | | |
| [Länderliste] [-999] | <input type="checkbox"/> | |
| sonstiges Land [-96] | <input type="checkbox"/> | |
| Angabe verweigert [-97] | <input type="checkbox"/> | |
| weiß nicht [-98] | <input type="checkbox"/> | |
| if (28207 = -96) goto 28208 if (28207 <> -96) goto 28209 | | |
| Variablen | | |
| t407100_g1R | Geburtsland Vater Partner | pTarget |
| t407100_g2 | Geburtsland Vater Partner (LAT) (kategorisiert) | pTarget |

| | | |
|--|--|-----------|
| Bedingung: if (28110 <> 2) | | |
| 28209 Wo ist die Mutter Ihres Partners geboren? | | |
| Bedingung: if (28110 = 2) | | |
| 28209 Wo ist die Mutter Ihrer Partnerin geboren? | | |
| <i>Vorgaben bitte vorlesen</i> | | |
| in Deutschland (einschließlich frühere deutsche Ostgebiete) [1] | <input type="checkbox"/> | |
| im Ausland [2] | <input type="checkbox"/> | |
| Angabe verweigert [-97] | <input type="checkbox"/> | |
| weiß nicht [-98] | <input type="checkbox"/> | |
| if (28209 = 1, -97, -98) goto 28213 if (28209 = 2) goto 28210 | | |
| Variablen | | |
| ts31209_g1 | Geburtsort Mutter Partner/in (bereinigt) | spPartner |
| ts31209 | Geburtsort Mutter Partner/in | spPartner |

| | |
|--|--------------------------|
| Bedingung: if (28110 <> 2) | |
| 28210 In welchem Land ist die Mutter Ihres Partners geboren? | |
| Bedingung: if (28110 = 2) | |
| 28210 In welchem Land ist die Mutter Ihrer Partnerin geboren? | |
| <i>Bitte Ländernamen aus Liste wählen!</i> | |
| [Länderliste] [-999] | <input type="checkbox"/> |
| nicht in Liste [-96] | <input type="checkbox"/> |
| Angabe verweigert [-97] | <input type="checkbox"/> |
| weiß nicht [-98] | <input type="checkbox"/> |
| if (28210 = -96) goto 28211 if (28210 <> -96) goto 28213 | |

| Variablen | | |
|-------------|--|---------|
| t407070_g1R | Geburtsland Mutter Partner/in | pTarget |
| t407070_g2 | Geburtsland Mutter Partner (LAT) (kategorisiert) | pTarget |

| | |
|---|--------------------------|
| Bedingung: if (28110 <> 2) | |
| 28213 Hat Ihr Partner <28109> die deutsche Staatsangehörigkeit? | |
| Bedingung: if (28110 = 2) | |
| 28213 Hat Ihre Partnerin <28109> die deutsche Staatsangehörigkeit? | |
| ja [1] | <input type="checkbox"/> |
| nein [2] | <input type="checkbox"/> |
| Angabe verweigert [-97] | <input type="checkbox"/> |
| weiß nicht [-98] | <input type="checkbox"/> |
| goto 28216Z | |

| Variablen | | |
|-----------|-----------------------|-----------|
| ts31211 | Partner/in Deutsche/r | spPartner |


Fragen an alle Partner

| | | |
|--|---|-----------|
| Bedingung: if (28110 <> 2) | | |
| 28701 In unserem letzten Interview im <20101P3(intmPRE/intjPRE)> haben wir als höchsten allgemeinbildenden Schulabschluss Ihres Partners <h_fpschult> notiert. | | |
| Bedingung: if (28110 = 2) | | |
| 28701 In unserem letzten Interview im <20101P3(intmPRE/intjPRE)> haben wir als höchsten allgemeinbildenden Schulabschluss Ihrer Partnerin <h_fpschult> notiert. | | |
| ZP widerspricht NICHT [1] | <input type="checkbox"/> | |
| ZP widerspricht [2] | <input type="checkbox"/> | |
| [0] | <input type="checkbox"/> | |
| if (28701 = 1) goto 28702 if (28701 = 2) goto 28216 | | |
| Variablen | | |
| th32364 | Episodenfortschreibung – höchster Schulabschluss Partner/in | spPartner |

| | | |
|--|--|--|
| Bedingung: if (h_aktpart = 1 & (28102 = 2 OR (28102 = 3 & (h_fpschul = -9 OR 28701 = 2))) & 28110 <> 2) | | |
| 28216 Welchen höchsten allgemeinbildenden Schulabschluss hat Ihr Partner? | | |
| Bedingung: if (h_aktpart = 1 & (28102 = 2 OR (28102 = 3 & (h_fpschul = -9 OR 28701 = 2))) & 28110 = 2) | | |
| 28216 Welchen höchsten allgemeinbildenden Schulabschluss hat Ihre Partnerin? | | |
| Bedingung: if (h_aktpart = 1 & 28102 = 3 & 28702 = 2 & 28110 <> 2) | | |
| 28216 Welchen (weiteren) allgemeinbildenden Schulabschluss hat Ihr Partner inzwischen gemacht? | | |
| Bedingung: if (h_aktpart = 1 & 28102 = 3 & 28702 = 2 & 28110 = 2) | | |
| 28216 Welchen (weiteren) allgemeinbildenden Schulabschluss hat Ihre Partnerin inzwischen gemacht? | | |
| Bedingung: if (h_aktpart = 0 & 28110 <> 2) | | |
| 28216 Welchen höchsten allgemeinbildenden Schulabschluss hatte Ihr damaliger Partner am Ende Ihres Zusammenwohnens? | | |
| Bedingung: if (h_aktpart = 0 & 28110 = 2) | | |
| 28216 Welchen höchsten allgemeinbildenden Schulabschluss hatte Ihre damalige Partnerin am Ende Ihres Zusammenwohnens? | | |
| <p><i>Vorgaben nur bei Bedarf vorlesen, zuordnen lassen.</i></p> <p><i>Wenn Fachabitur angegeben wird, bitte nachfragen, ob damit die Zugangsberechtigung für ein Studium an einer Fachhochschule oder an einer Universität erworben wurde. Wenn Fachhochschule, dann zu Kategorie 4 zuordnen, wenn Universität, zu Kategorie 5 zuordnen.</i></p> <p><i>Bei Abschlüssen, die im Ausland erworben wurden, einordnen lassen: Was hätte diesem Abschluss in Deutschland ungefähr entsprochen?</i></p> | | |

| | |
|--|--------------------------|
| einfacher Hauptschulabschluss auch: Berufsbildungsreife, Berufsreife, Erster allgemeinbildender Schulabschluss, Mittelschulabschluss (in Bayern), Volksschulabschluss, 8.Klasse POS [1] | <input type="checkbox"/> |
| qualifizierender oder qualifizierter Hauptschulabschluss auch: Erweiterte Berufsbildungsreife, Berufsreife mit Leistungsfeststellung, Sekundarabschluss I – Hauptschulabschluss, Hauptschulabschluss nach Klasse 10, qualifizierender Mittelschulabschluss (in Bayern) [2] | <input type="checkbox"/> |
| Realschulabschluss auch: Mittlere Reife, Mittlerer Schulabschluss, Wirtschaftsschulabschluss, Fachschulabschluss, Fachoberschulreife, Mittlerer Abschluss, Mittlerer Bildungsabschluss, Erweiterter/Qualifizierter Sekundarabschluss, Erweiterter/Qualifizierter Realschulabschluss, 10.Klasse POS [3] | <input type="checkbox"/> |
| Fachhochschulreife [4] | <input type="checkbox"/> |
| andere Hochschulreife (Abitur / EOS 12. Klasse)/ allgemeine / fachgebundene Hochschulreife (Abitur/ EOS 12. Klasse) [5] | <input type="checkbox"/> |
| Sonder-/Förderschulabschluss [6] | <input type="checkbox"/> |
| anderer Abschluss [7] | <input type="checkbox"/> |
| kein Schulabschluss [-5] | <input type="checkbox"/> |
| Angabe verweigert [-97] | <input type="checkbox"/> |
| weiß nicht [-98] | <input type="checkbox"/> |
| if (28216 = 1 to 6, -5, -97, -98) goto 28217Z if (28216 = 7) goto 28217 | |

| Variablen | | |
|------------|--|-----------|
| ts31212_g1 | Partner/in: höchster Bildungsabschluss (ISCED-97) | spPartner |
| ts31212_g2 | Partner/in: höchster Bildungsabschluss (CASMIN) | spPartner |
| ts31212_g3 | Partner/in: höchster Bildungsabschluss (Bildungsjahre=f (CASMIN)) | spPartner |
| ts31212_ha | höchster allgemein bildender Schulabschluss Partner (harmonisiert) | spPartner |
| ts31212 | Höchster allgemeinbildender Schulabschluss Partner | spPartner |

| 28217 Was für ein Schulabschluss war das? | | |
|---|-----------------------------------|-----------|
|  | | |
| Angabe verweigert [-97] <input type="checkbox"/> | | |
| weiß nicht [-98] <input type="checkbox"/> | | |
| goto 28217Z | | |
| Variablen | | |
| ts31213_O | anderer Schulabschluss Partner/in | spPartner |


| | | |
|--|--|-----------|
| Bedingung: if (28110 <> 2) | | |
| 28703 Als höchsten beruflichen Ausbildungsabschluss Ihres Partners haben wir <h_fpausb_t> notiert. | | |
| Bedingung: if (28110 = 2) | | |
| 28703 Als höchsten beruflichen Ausbildungsabschluss Ihrer Partnerin haben wir <h_fpausb_t> notiert. | | |
| ZP widerspricht NICHT [1] | <input type="checkbox"/> | |
| ZP widerspricht [2] | <input type="checkbox"/> | |
| [0] | <input type="checkbox"/> | |
| if (28703 = 1) goto 28704 if (28703 = 2) goto 28218 | | |
| Variablen | | |
| th32366 | Episodenfortschreibung – Höchster beruflicher Ausbildungsabschluss Partner 1 | spPartner |

| | | |
|--|--|--|
| Bedingung: if (h_aktpart = 1 & (28102 = 2 OR (28102 = 3 & (h_fpausb = -9 OR 28703 = 2))) & 28110 <> 2) | | |
| 28218 Welchen höchsten beruflichen Ausbildungsabschluss hat Ihr Partner? | | |
| Bedingung: if (h_aktpart = 1 & (28102 = 2 OR (28102 = 3 & (h_fpausb = -9 OR 28703 = 2))) & 28110 = 2) | | |
| 28218 Welchen höchsten beruflichen Ausbildungsabschluss hat Ihre Partnerin? | | |
| Bedingung: if (h_aktpart = 1 & 28102 = 3 & 28704 = 2 & 28110 <> 2) | | |
| 28218 Welchen (weiteren) beruflichen Ausbildungsabschluss hat Ihr Partner inzwischen gemacht? | | |
| Bedingung: if (h_aktpart = 1 & 28102 = 3 & 28704 = 2 & 28110 = 2) | | |
| 28218 Welchen (weiteren) beruflichen Ausbildungsabschluss hat Ihre Partnerin inzwischen gemacht? | | |
| Bedingung: if (h_aktpart = 0 & 28110 <> 2) | | |
| 28218 Welchen höchsten beruflichen Ausbildungsabschluss hatte Ihr damaliger Partner am Ende Ihres Zusammenwohnens? | | |
| Bedingung: if (h_aktpart = 0 & 28110 = 2) | | |
| 28218 Welchen höchsten beruflichen Ausbildungsabschluss hatte Ihre damalige Partnerin am Ende Ihres Zusammenwohnens? | | |
| <p><i>Damit meinen wir beispielsweise, ob er eine Lehre oder einen Meister oder einen Studienabschluss wie etwa ein Diplom gemacht hat.</i></p> <p><i>Vorgaben nicht vorlesen, Nennung zuordnen.</i></p> <p><i>Wenn kein Abschluss, sondern nur eine Einrichtung genannt wird: Nach Abschluss fragen.</i></p> <p><i>Bei Abschlüssen, die im Ausland erworben wurden, einordnen lassen: Was hätte diesem Abschluss in Deutschland ungefähr entsprochen?</i></p> | | |


| | |
|---|--------------------------|
| Abschluss einer Lehre (kaufmännisch, betrieblich, gewerblich, landwirtschaftlich), Gesellen- oder Gehilfenbrief, duale Ausbildung, DDR: Facharbeiterbrief [1] | <input type="checkbox"/> |
| Meister, Technikerabschluss [2] | <input type="checkbox"/> |
| Beamtenausbildung (Laufbahnprüfung) [3] | <input type="checkbox"/> |
| Abschluss einer Schule des Gesundheitswesens [4] | <input type="checkbox"/> |
| Berufsfachschulabschluss, Handelsschulabschluss [5] | <input type="checkbox"/> |
| Fachschulabschluss (auch Abschluss der Fachakademie) [6] | <input type="checkbox"/> |
| Fachschulabschluss in der DDR [7] | <input type="checkbox"/> |
| Bachelor (z.B. B.A., B.Sc.) [8] | <input type="checkbox"/> |
| Diplom, Master (M.A.) [9] | <input type="checkbox"/> |
| Magister, Staatsexamen [10] | <input type="checkbox"/> |
| Promotion, Habilitation [11] | <input type="checkbox"/> |
| Berufsakademie, Duale Hochschule ohne nähere Angabe [12] | <input type="checkbox"/> |
| Verwaltungsfachhochschule ohne nähere Angabe [13] | <input type="checkbox"/> |
| Fachhochschule, ehem. Ingenieurschule ohne nähere Angabe [14] | <input type="checkbox"/> |
| Universität ohne nähere Angabe [15] | <input type="checkbox"/> |
| Hochschulabschluss (Studium) ohne nähere Angabe [16] | <input type="checkbox"/> |
| Betriebliche Anlernausbildung [17] | <input type="checkbox"/> |
| DDR: Teilfacharbeiterabschluss [19] | <input type="checkbox"/> |
| Anderer Ausbildungsabschluss [21] | <input type="checkbox"/> |
| kein beruflicher Ausbildungsabschluss [-5] | <input type="checkbox"/> |
| Angabe verweigert [-97] | <input type="checkbox"/> |
| weiß nicht [-98] | <input type="checkbox"/> |
| if (28218 = 1, 2, 4, 5, 6, 7, 11, 17, 19, -5, -97, -98) goto 28225Z if (28218 = 3) goto 28224 if (28218 = 8, 9) goto 28222 if (28218 = 10) goto 28223 if (28218 = 12, 13, 14, 15, 16) goto 28220 if (28218 = 21) goto 28219 autoif (28218 = 10, 11) 28222 = 4 | |

| Variablen | | |
|------------|--|-----------|
| ts31214_ha | höchster beruflicher Ausbildungsabschluss Partner (harmonisiert) | spPartner |
| ts31214 | Höchster beruflicher Ausbildungsabschluss Partner/in | spPartner |

2 Welle 12: Erwachsene CATI/CAPI (ID 715)

| | |
|---|--------------------------|
| 28219 Welcher andere Abschluss ist das? | |
|  | |
| Angabe verweigert [-97] | <input type="checkbox"/> |
| weiß nicht [-98] | <input type="checkbox"/> |
| goto 28219a | |


| Variablen | | |
|-----------|---|-----------|
| ts31215_O | anderer Ausbildungsabschluss Partner/in (offen) | spPartner |

| | |
|--|--------------------------|
| 28219a An welcher Bildungseinrichtung hat <28109> diesen Abschluss gemacht? | |
|  | |
| Angabe verweigert [-97] | <input type="checkbox"/> |
| weiß nicht [-98] | <input type="checkbox"/> |
| goto 28223 | |

| Variablen | | |
|-----------|---|-----------|
| ts31216_O | andere Bildungseinrichtung Partner/in (offen) | spPartner |

| | |
|---|--------------------------|
| 28220 Wie heißt dieser Abschluss genau? | |
| <i>Vorgaben bitte vorlesen.</i> | |
| Bachelor (z.B. B.A., B.Sc., B.Eng., LL B.) [1] | <input type="checkbox"/> |
| Diplom, Master (z.B. M.A., M.Sc., LL M.) [2] | <input type="checkbox"/> |
| Magister, Staatsexamen [3] | <input type="checkbox"/> |
| Promotion [4] | <input type="checkbox"/> |
| Anderer Abschluss [5] | <input type="checkbox"/> |
| Angabe verweigert [-97] | <input type="checkbox"/> |
| weiß nicht [-98] | <input type="checkbox"/> |
| if ((28220 = 1, 2, -97, -98) & 28218 = 16) goto 28222 if (28220 = 1 & (28218 = 12 to 15)) goto 28225Z if (28220 = 4) goto 28225Z if (28220 = 3) goto 28223 if (28220 = 5) goto 28221 if ((28220 = 2, -97, -98) & (28218 = 14, 15)) goto 28223 if ((28220 = 2, -97, -98) & (28218 = 12, 13)) goto 28225Z autoif ((28220 = 3, 4) & 28218 = 16) 28222 = 4 | |


| Variablen | | |
|-----------|-----------------------------------|-----------|
| ts31217 | Art Hochschulabschluss Partner/in | spPartner |

| | |
|---|--|
| 28221 | Welcher andere Abschluss ist das? |
|  | |
| Angabe verweigert [-97] | <input type="checkbox"/> |
| weiß nicht [-98] | <input type="checkbox"/> |
| goto 28222 | |

| Variablen | | |
|-----------|---|-----------|
| ts31218_O | Anderer Hochschulabschluss Partner/in (offen) | spPartner |

| | |
|---|---|
| Bedingung: if (h_aktpart = 1 & 28110 <> 2) | |
| 28222 | Und an welcher Bildungseinrichtung hat Ihr Partner diesen Abschluss gemacht? War das an einer Berufsakademie, an einer Verwaltungsfachhochschule, an einer Fachhochschule bzw. ehemaligen Ingenieurschule oder an einer Universität? |
| Bedingung: if (h_aktpart = 1 & 28110 = 2) | |
| 28222 | Und an welcher Bildungseinrichtung hat Ihre Partnerin diesen Abschluss gemacht? War das an einer Berufsakademie, an einer Verwaltungsfachhochschule, an einer Fachhochschule bzw. ehemaligen Ingenieurschule oder an einer Universität? |
| Bedingung: if (h_aktpart = 0 & 28110 <> 2) | |
| 28222 | Und an welcher Bildungseinrichtung hat Ihr damaliger Partner diesen Abschluss gemacht? War das an einer Berufsakademie, an einer Verwaltungsfachhochschule, an einer Fachhochschule bzw. ehemaligen Ingenieurschule oder an einer Universität? |
| Bedingung: if (h_aktpart = 0 & 28110 = 2) | |
| 28222 | Und an welcher Bildungseinrichtung hat Ihre damalige Partnerin diesen Abschluss gemacht? War das an einer Berufsakademie, an einer Verwaltungsfachhochschule, an einer Fachhochschule bzw. ehemaligen Ingenieurschule oder an einer Universität? |
| Berufsakademie, Duale Hochschule [1] | <input type="checkbox"/> |
| Verwaltungsfachhochschule [2] | <input type="checkbox"/> |
| Fachhochschule [3] | <input type="checkbox"/> |
| Universität (auch Technische, Medizinische, Kirchliche, Pädagogische oder Tierärztliche Hochschule, Musik- oder Kunsthochschule) [4] | <input type="checkbox"/> |
| andere Einrichtung [5] | <input type="checkbox"/> |
| Angabe verweigert [-97] | <input type="checkbox"/> |
| weiß nicht [-98] | <input type="checkbox"/> |
| if (28222 = 1, 2) goto 28225Z if ((28222 = 3, 4, -97, -98) & (28218 = 8, 12 - 16)) goto 28225Z if ((28222 = 3, 4, -97, -98) & 28218 = 9) goto 28223 if (28222 = 5) goto 28222b | |

| Variablen | | |
|-----------|--|-----------|
| ts31219 | Hochschulabschluss verleihende Institution Partner | spPartner |

| | | |
|---|--|--------------------------|
| 28222b Was für eine Bildungseinrichtung war das genau? | | |
|  | | |
| <hr/> | | |
| Angabe verweigert [-97] | | <input type="checkbox"/> |
| weiß nicht [-98] | | <input type="checkbox"/> |
| if (28218 = 8, 12 - 16) goto 28225Z if (28218 = 9) goto 28223 | | |
| Variablen | | |
| ts31220_O | Andere Hochschulabschluss verleihende Institution Partner/in (offen) | spPartner |

| | | |
|---|-------------------|--------------------------|
| Bedingung: if (h_aktpart = 1 & 28110 <> 2) | | |
| 28223 Hat Ihr Partner eine Promotion abgeschlossen oder promoviert er derzeit? | | |
| Bedingung: if (h_aktpart = 1 & 28110 = 2) | | |
| 28223 Hat Ihre Partnerin eine Promotion abgeschlossen oder promoviert sie derzeit? | | |
| Bedingung: if (h_aktpart = 0 & 28110 <> 2) | | |
| 28223 Hat Ihr Partner damals promoviert? | | |
| Bedingung: if (h_aktpart = 0 & 28110 = 2) | | |
| 28223 Hat Ihre Partnerin damals promoviert? | | |
| ja, Promotion abgeschlossen [1] | | <input type="checkbox"/> |
| ja, promoviert derzeit / hat damals promoviert [2] | | <input type="checkbox"/> |
| nein [3] | | <input type="checkbox"/> |
| Angabe verweigert [-97] | | <input type="checkbox"/> |
| weiß nicht [-98] | | <input type="checkbox"/> |
| goto 28225Z | | |
| Variablen | | |
| ts31221 | Promotion Partner | spPartner |

| | |
|--|--------------------------|
| 28224 War das eine Beamtenausbildung für den einfachen, mittleren, gehobenen oder höheren Dienst? | |
| <i>Frage nicht stellen, wenn Art der Beamtenausbildung aus dem genannten Abschluss hervorgeht; dann Angabe zuordnen.</i> | |
| einfacher Dienst [1] | <input type="checkbox"/> |
| mittlerer Dienst [2] | <input type="checkbox"/> |
| gehobener Dienst [3] | <input type="checkbox"/> |
| höherer Dienst [4] | <input type="checkbox"/> |
| Angabe verweigert [-97] | <input type="checkbox"/> |
| weiß nicht [-98] | <input type="checkbox"/> |
| goto 28225Z | |

| Variablen | | |
|-----------|--------------------------------------|-----------|
| ts31222 | Art der Beamtenausbildung Partner/in | spPartner |

| | |
|---|--------------------------|
| Bedingung: if (28102P10 = 1, 2 & 28110 <> 2) | |
| 28705 In unserem letzten Interview im <20101P3(intmPRE/intjPRE)> haben wir notiert, dass Ihr Partner zu diesem Zeitpunkt als <28102P11> erwerbstätig war. | |
| Bedingung: if (28102P10 = 1, 2 & 28110 = 2) | |
| 28705 In unserem letzten Interview im <20101P3(intmPRE/intjPRE)> haben wir notiert, dass Ihre Partnerin zu diesem Zeitpunkt als <28102P11> erwerbstätig war. | |
| Bedingung: if (28102P10 = 3 & 28110 <> 2) | |
| 28705 In unserem letzten Interview im <20101P3(intmPRE/intjPRE)> haben wir notiert, dass Ihr Partner zu diesem Zeitpunkt nebenher erwerbstätig war. | |
| Bedingung: if (28102P10 = 3 & 28110 = 2) | |
| 28705 In unserem letzten Interview im <20101P3(intmPRE/intjPRE)> haben wir notiert, dass Ihre Partnerin zu diesem Zeitpunkt nebenher erwerbstätig war. | |
| Bedingung: if (28102P10 = 4 & 28110 <> 2) | |
| 28705 In unserem letzten Interview im <20101P3(intmPRE/intjPRE)> haben wir notiert, dass Ihr Partner zu diesem Zeitpunkt nicht erwerbstätig war. | |
| Bedingung: if (28102P10 = 4 & 28110 = 2) | |
| 28705 In unserem letzten Interview im <20101P3(intmPRE/intjPRE)> haben wir notiert, dass Ihre Partnerin zu diesem Zeitpunkt nicht erwerbstätig war. | |
| ZP widerspricht NICHT [1] | <input type="checkbox"/> |
| ZP widerspricht [2] | <input type="checkbox"/> |
| [0] | <input type="checkbox"/> |
| if (28705 = 1) goto 28706 if (28705 = 2) goto 28300 | |

| Variablen | | |
|-----------|---|-----------|
| th32368 | Episodenfortschreibung – Erwerbstätigkeit Partner | spPartner |

2 Welle 12: Erwachsene CATI/CAPI (ID 715)

| | |
|--|--------------------------|
| 28706 Hat sich daran etwas verändert? | |
| Nein, keine Veränderung. [1] | <input type="checkbox"/> |
| Ja, es hat sich etwas verändert. [2] | <input type="checkbox"/> |
| [0] | <input type="checkbox"/> |
| <i>if (28706 = 1) & (28102P10 = 1, 2) goto 28707</i> <i>if (28706 = 1) & (28102P10 = 3) goto 28301</i> <i>if (28706 = 1) & (28102P10 = 4) goto 28302</i> <i>if (28706 = 2) goto 28300</i> <i>autoif (28706 = 1) 28300 = 28102P10</i> <i>autoif (28706 = 1) 28303 = 28102P11</i> | |

| Variablen | | |
|-----------|--|-----------|
| th32369 | Episodenfortschreibung – Änderung Erwerbstätigkeit Partner | spPartner |

| | |
|--|--------------------------|
| Bedingung: if (28110 <> 2) | |
| 28707 Arbeitet Ihr Partner derzeit Vollzeit oder Teilzeit? | |
| Bedingung: if (28110 = 2) | |
| 28707 Arbeitet Ihre Partnerin derzeit Vollzeit oder Teilzeit? | |
| Vollzeit [1] | <input type="checkbox"/> |
| Teilzeit [2] | <input type="checkbox"/> |
| Angabe verweigert [-97] | <input type="checkbox"/> |
| weiß nicht [-98] | <input type="checkbox"/> |
| goto 28301 | |

| Variablen | | |
|-----------|------------------------|-----------|
| ts31231 | Voll-/Teilzeit Partner | spPartner |


| | | |
|--|--------------------------|-----------|
| Bedingung: if (28110 <> 2) | | |
| 28300 Ist Ihr Partner derzeit Voll- oder Teilzeit erwerbstätig, nebenher oder nicht erwerbstätig? | | |
| Bedingung: if (28110 = 2) | | |
| 28300 Ist Ihre Partnerin derzeit Voll- oder Teilzeit erwerbstätig, nebenher oder nicht erwerbstätig? | | |
| <i>Mit nebenher erwerbstätig sind unter 15 Stunden in der Woche gemeint. Wenn jemand zwei Halbtagsstellen hat, dann gilt er als Vollzeit erwerbstätig. In Ausbildung bzw. Studium gilt als nicht erwerbstätig.</i> | | |
| Vollzeit erwerbstätig [1] | <input type="checkbox"/> | |
| Teilzeit erwerbstätig [2] | <input type="checkbox"/> | |
| nebenher erwerbstätig [3] | <input type="checkbox"/> | |
| nicht erwerbstätig [4] | <input type="checkbox"/> | |
| Angabe verweigert [-97] | <input type="checkbox"/> | |
| weiß nicht [-98] | <input type="checkbox"/> | |
| if (28300 = 1, 2, 3) goto 28301 if (28300 = 4) goto 28302 if (28300 = -97, -98) goto 28501Z | | |
| Variablen | | |
| ts31223 | Erwerbstätigkeit Partner | spPartner |

2 Welle 12: Erwachsene CATI/CAPI (ID 715)

| | | |
|---|---------------------|--------------------------|
| Bedingung: if (28110 <> 2) | | |
| 28301 Wie viele Stunden arbeitet Ihr Partner durchschnittlich pro Woche – einschließlich eventuellen Nebenerwerbs? | | |
| Bedingung: if (28110 = 2) | | |
| 28301 Wie viele Stunden arbeitet Ihre Partnerin durchschnittlich pro Woche – einschließlich eventuellen Nebenerwerbs? | | |
| Gemeint ist „bezahlte Erwerbsarbeit“ (einschließlich Nebenerwerb). Es ist eine Dezimalstelle zugelassen | | |
| _ _ _ _ , _ _ _ _ Stunden | | |
| keine festgelegte Arbeitszeit [95] | | <input type="checkbox"/> |
| mehr als 90 Stunden pro Woche [94] | | <input type="checkbox"/> |
| Angabe verweigert [-97] | | <input type="checkbox"/> |
| weiß nicht [-98] | | <input type="checkbox"/> |
| Range: 0.00 - 90.00 | | |
| if (28102 = 2 & 28300 = 1, 2) goto 28303 if (28102 = 3 & 28705 = 1 & 28706 = 2 & 28300 = 1, 2) goto 28303 if (28102 = 3 & 28705 = 2, & 28300 = 1, 2) goto 28303 if (28102 = 2 & 28300 = 3) goto 28302 if (28102 = 3 & 28705 = 1 & 28706 = 2 & 28300 = 3) goto 28302 if (28102 = 3 & 28705 = 2 & 28300 = 3) goto 28302 if (28102 = 3 & 28705 = 1, & 28706 = 1) goto 28501Z | | |
| Variablen | | |
| ts31224 | Arbeitszeit Partner | spPartner |

| | | |
|--|-------------------------------|--------------------------|
| Bedingung: if (28110 <> 2) | | |
| 28302 Was macht Ihr Partner derzeit hauptsächlich? | | |
| Bedingung: if (28110 = 2) | | |
| 28302 Was macht Ihre Partnerin derzeit hauptsächlich? | | |
| <i>Angaben bitte zuordnen! - Nicht vorlesen. Nur bei Bedarf: Ist er/sie beispielsweise arbeitslos, Hausfrau/Hausmann, in Ausbildung oder was macht er/sie derzeit?</i> | | |
| arbeitslos [1] | | <input type="checkbox"/> |
| Kurzarbeit [2] | | <input type="checkbox"/> |
| 1-Euro-Job, ABM, oder ähnliche Maßnahme der BA/Jobcenter oder ARGE [3] | | <input type="checkbox"/> |
| Altersteilzeit, unabhängig von welcher Phase [4] | | <input type="checkbox"/> |
| allgemeinbildende Schulausbildung [5] | | <input type="checkbox"/> |
| berufliche Ausbildung [6] | | <input type="checkbox"/> |
| Meister-/Technikerausbildung [7] | | <input type="checkbox"/> |
| Studium [8] | | <input type="checkbox"/> |
| Promotion [9] | | <input type="checkbox"/> |
| Umschulung, Fort- oder Weiterbildung [10] | | <input type="checkbox"/> |
| in Mutterschutz/Elternzeit [11] | | <input type="checkbox"/> |
| Hausfrau/Hausmann [12] | | <input type="checkbox"/> |
| krank/vorübergehend arbeitsunfähig [13] | | <input type="checkbox"/> |
| Rentner/in, Pensionär/in, (Vor-)Ruhestand [14] | | <input type="checkbox"/> |
| (freiwilliger) Wehr-/Zivildienst, Bundesfreiwilligendienst, Freiwilliges Soziales/Ökologisches/Europäisches Jahr [15] | | <input type="checkbox"/> |
| etwas anderes [16] | | <input type="checkbox"/> |
| Angabe verweigert [-97] | | <input type="checkbox"/> |
| weiß nicht [-98] | | <input type="checkbox"/> |
| goto 28501Z | | |
| Variablen | | |
| ts31225 | Nichterwerbstätigkeit Partner | spPartner |

2 Welle 12: Erwachsene CATI/CAPI (ID 715)

| | | |
|--|--|--------------------------|
| Bedingung: if (28110 <> 2) | | |
| 28303 Welche berufliche Tätigkeit übt Ihr Partner derzeit aus? | | |
| Bedingung: if (28110 = 2) | | |
| 28303 Welche berufliche Tätigkeit übt Ihre Partnerin derzeit aus? | | |
| <i>Genaue Berufsbezeichnung bzw. Tätigkeit nachfragen. Bitte z.B. nicht „Mechaniker“, sondern „Fein- oder Kfz-Mechaniker“; nicht „Lehrer“, sondern „Gymnasiallehrer für Geschichte“.</i> | | |
|  | | |
| Angabe verweigert [-97] | | <input type="checkbox"/> |
| weiß nicht [-98] | | <input type="checkbox"/> |
| goto 28305 | | |

| Variablen | | |
|-------------|-------------------------------|-----------|
| ts31226_g1 | Partner/in: Beruf (KldB 1988) | spPartner |
| ts31226_g2 | Partner/in: Beruf (KldB 2010) | spPartner |
| ts31226_g3 | Partner/in: Beruf (ISCO-88) | spPartner |
| ts31226_g4 | Partner/in: Beruf (ISCO-08) | spPartner |
| ts31226_g5 | Partner/in: Beruf (ISEI-88) | spPartner |
| ts31226_g6 | Partner/in: Beruf (SIOPS-88) | spPartner |
| ts31226_g7 | Partner/in: Beruf (MPS) | spPartner |
| ts31226_g8 | Partner/in: Beruf (EGP) | spPartner |
| ts31226_g9 | Partner/in: Beruf (BLK) | spPartner |
| ts31226_g14 | Partner/in: Beruf (ISEI-08) | spPartner |
| ts31226_g15 | Partner/in: Beruf (CAMSIS) | spPartner |
| ts31226_g16 | Partner/in: Beruf (SIOPS-08) | spPartner |

| | | |
|---|-----------------------------|-----------|
| Bedingung: if (28110 <> 2) | | |
| 28305 Welche berufliche Stellung hat Ihr Partner inne? | | |
| Bedingung: if (28110 = 2) | | |
| 28305 Welche berufliche Stellung hat Ihre Partnerin inne? | | |
| Vorgaben bitte vorlesen. Bei Zeitarbeit bzw. Saisonarbeit nach der überwiegenden beruflichen Stellung beim gleichen Arbeitgeber fragen! Bei Tätigkeiten im Ausland: Welche berufliche Stellung entspricht dieser Tätigkeit in Deutschland ungefähr? | | |
| Arbeiter/in [1] | <input type="checkbox"/> | |
| Angestellte/r, auch Angestellter des öffentlichen Dienstes [2] | <input type="checkbox"/> | |
| Beamte/r, auch Richter [3] | <input type="checkbox"/> | |
| Zeit-/Berufssoldat/in [4] | <input type="checkbox"/> | |
| Selbständige/r, z.B. in einem akademischen freien Beruf, z.B. Arzt, Rechtsanwalt, Architekt, in der Landwirtschaft, in Handel, Gewerbe, Industrie, Dienstleistung [5] | <input type="checkbox"/> | |
| Mithelfende/r Familienangehörige/r [6] | <input type="checkbox"/> | |
| Freie/r Mitarbeiter/in [7] | <input type="checkbox"/> | |
| Angabe verweigert [-97] | <input type="checkbox"/> | |
| weiß nicht [-98] | <input type="checkbox"/> | |
| if (28305 = 1 - 5) goto 28306 if (28305 = 6, 7) goto 28310 if (28305 = -97, -98) goto 28501Z | | |
| Variablen | | |
| ts31227 | Berufliche Stellung Partner | spPartner |

| | | |
|--|--|--|
| Bedingung: if (28305 = 1 & 28110 <> 2) | | |
| 28306 Welche berufliche Stellung hat Ihr Partner da genau? | | |
| Bedingung: if (28305 = 1 & 28110 = 2) | | |
| 28306 Welche berufliche Stellung hat Ihre Partnerin da genau? | | |
| Bedingung: if (28305 = 2) | | |
| 28306 Um welche Art von Tätigkeit handelt es sich dabei genau? | | |
| Bedingung: if (28305 = 3 & 28110 <> 2) | | |
| 28306 In welcher Laufbahngruppe ist Ihr Partner da genau? | | |
| Bedingung: if (28305 = 3 & 28110 = 2) | | |
| 28306 In welcher Laufbahngruppe ist Ihre Partnerin da genau? | | |
| Bedingung: if (28305 = 4 & 28110 <> 2) | | |
| 28306 In welchem Rang ist Ihr Partner Zeit- oder Berufssoldat? | | |
| Bedingung: if (28305 = 4 & 28110 = 2) | | |
| 28306 In welchem Rang ist Ihre Partnerin Zeit- oder Berufssoldatin? | | |
| Bedingung: if (28305 = 5 & 28110 <> 2) | | |

2 Welle 12: Erwachsene CATI/CAPI (ID 715)

| | |
|---|---|
| 28306 | In welchem Bereich ist er selbstständig: in einem akademischen freien Beruf, z.B. als Arzt, Rechtsanwalt oder Architekt, in der Landwirtschaft oder in einem anderem Bereich, z.B. in Handel, Gewerbe, Industrie oder Dienstleistung? |
| Bedingung: if (28305 = 5 & 28110 = 2) | |
| 28306 | In welchem Bereich ist sie selbstständig: in einem akademischen freien Beruf, z.B. als Ärztin, Rechtsanwältin oder Architektin, in der Landwirtschaft oder in einem anderem Bereich, z.B. in Handel, Gewerbe, Industrie oder Dienstleistung? |
| Vorgaben bitte vorlesen. Bei Tätigkeiten im Ausland: Welche berufliche Stellung entspricht dieser Tätigkeit in Deutschland ungefähr? | |
| ungelernte/r Arbeiter/in [10] | <input type="checkbox"/> |
| angelernte/r Arbeiter/in, Teilfacharbeiter/in [11] | <input type="checkbox"/> |
| Facharbeiter/in, Geselle/Gesellin [12] | <input type="checkbox"/> |
| Vorarbeiter/in, Kolonnenführer/in, Brigadier/in [13] | <input type="checkbox"/> |
| Meister/in, Polier/in [14] | <input type="checkbox"/> |
| einfache Tätigkeit, z.B. Verkäufer/in [20] | <input type="checkbox"/> |
| qualifizierte Tätigkeit, z.B. Sachbearbeiter/in, technische/r Zeichner/in [21] | <input type="checkbox"/> |
| hoch qualifizierte Tätigkeit oder Leitungsfunktion, z.B. Ingenieur/in, wissenschaftliche/r Mitarbeiter/in, Abteilungsleiter/in [22] | <input type="checkbox"/> |
| Tätigkeit mit umfassenden Führungsaufgaben, z.B. Direktor/in, Geschäftsführer/in, Mitglied des Vorstandes [23] | <input type="checkbox"/> |
| Industrie- oder Werkmeister/in [24] | <input type="checkbox"/> |
| im einfachen Dienst, bis einschl. Oberamtsmeister/in [30] | <input type="checkbox"/> |
| im mittleren Dienst, von Assistent/in bis einschl. Hauptsekretär/in bzw. Amtsinspektor/in [31] | <input type="checkbox"/> |
| im gehobenen Dienst, von Inspektor/in bis einschl. Amtsrat/-rätin bzw. Oberamtsrat/-rätin sowie Grund-, Haupt- oder Realschullehrer/in [32] | <input type="checkbox"/> |
| im höheren Dienst, einschließlich Richter/in, z.B. Lehrer/in ab Studienrat/-rätin, Regierungsdirektor/in [33] | <input type="checkbox"/> |
| Mannschaftsdienstgrad [40] | <input type="checkbox"/> |
| Unteroffizier, z.B. Stabsunteroffizier, Feldwebel, Oberfeldwebel [41] | <input type="checkbox"/> |
| einfacher Offizier, bis einschließlich Hauptmann [42] | <input type="checkbox"/> |
| Stabsoffizier ab Major sowie General oder Admiral [43] | <input type="checkbox"/> |
| Selbstständige/r in einem Freien Beruf, z.B. Arzt/Ärztin, Rechtsanwalt/anwältin, Architekt/in [51] | <input type="checkbox"/> |
| Selbstständige/r Landwirt/in [52] | <input type="checkbox"/> |
| sonstige/r Selbstständige/r oder Unternehmer/in [53] | <input type="checkbox"/> |

| | |
|--|------------------------------------|
| Angabe verweigert [-97] | <input type="checkbox"/> |
| weiß nicht [-98] | <input type="checkbox"/> |
| <p>if (28306 = 10 to 22, 24 to 43, -97, -98) goto 28310 if (28306 = 23) goto 28501Z if (28306 = 51 to 53) goto 28307 autoif (28306 = 23) 28310 = 1</p> <p>if (28305 = 1) 10: ungelernte/r Arbeiter/in if (28305 = 1) 11: angelernte/r Arbeiter/in, Teilfacharbeiter/in if (28305 = 1) 12: Facharbeiter/in, Geselle/Gesellin if (28305 = 1) 13: Vorarbeiter/in, Kolonnenführer/in, Brigadier/in if (28305 = 1) 14: Meister/in, Polier/in</p> <p>if (28305 = 2) 20: einfache Tätigkeit, z.B. Verkäufer/in if (28305 = 2) 21: qualifizierte Tätigkeit, z.B. Sachbearbeiter/in, technische/r Zeichner/in if (28305 = 2) 22: hoch qualifizierte Tätigkeit oder Leitungsfunktion, z.B. Ingenieur/in, wissenschaftliche/r Mitarbeiter/in, Abteilungsleiter/in if (28305 = 2) 23: Tätigkeit mit umfassenden Führungsaufgaben, z.B. Direktor/in, Geschäftsführer/in, Mitglied des Vorstandes if (28305 = 2) 24: Industrie- oder Werkmeister/in</p> <p>if (28305 = 3) 30: im einfachen Dienst, bis einschl. Oberamtsmeister/in if (28305 = 3) 31: im mittleren Dienst, von Assistent/in bis einschl. Hauptsekretär/in bzw. Amtsinspektor/in if (28305 = 3) 32: im gehobenen Dienst, von Inspektor/in bis einschl. Amtsrat/-rätin bzw. Oberamtsrat/-rätin sowie Grund-, Haupt- oder Realschullehrer/in if (28305 = 3) 33: im höheren Dienst, einschließlich Richter/in, z.B. Lehrer/in ab Studienrat/-rätin, Regierungsdirektor/in</p> <p>if (28305 = 4) 40: Mannschaftsdienstgrad if (28305 = 4) 41: Unteroffizier, z.B. Stabsunteroffizier, Feldwebel, Oberfeldwebel if (28305 = 4) 42: einfacher Offizier, bis einschließlich Hauptmann if (28305 = 4) 43: Stabsoffizier ab Major sowie General oder Admiral</p> <p>if (28305 = 5) 51: Selbstständige/r in einem Freien Beruf, z.B. Arzt/Ärztin, Rechtsanwalt/anwältin, Architekt/in if (28305 = 5) 52: Selbstständige/r Landwirt/in if (28305 = 5) 53: sonstige/r Selbstständige/r oder Unternehmer/in</p> | |
| Variablen | |
| ts31228 | genaue berufliche Stellung Partner |
| | spPartner |

| | | |
|---|---|-----------|
| Bedingung: if (28110 <> 2) | | |
| 28307 Wie viele Beschäftigte hat Ihr Partner? | | |
| Bedingung: if (28110 = 2) | | |
| 28307 Wie viele Beschäftigte hat Ihre Partnerin? | | |
| <i>Vorgaben nur bei Bedarf vorlesen.</i> | | |
| keine [0] | <input type="checkbox"/> | |
| 1 bis unter 5 Personen [1] | <input type="checkbox"/> | |
| 5 bis unter 10 Personen [2] | <input type="checkbox"/> | |
| 10 bis unter 20 Personen [3] | <input type="checkbox"/> | |
| 20 bis unter 50 Personen [4] | <input type="checkbox"/> | |
| 50 bis unter 100 Personen [5] | <input type="checkbox"/> | |
| 100 bis unter 200 Personen [6] | <input type="checkbox"/> | |
| 200 bis unter 250 Personen [7] | <input type="checkbox"/> | |
| 250 bis unter 500 Personen [8] | <input type="checkbox"/> | |
| 500 bis unter 1.000 Personen [9] | <input type="checkbox"/> | |
| 1.000 bis unter 2.000 Personen [10] | <input type="checkbox"/> | |
| 2.000 Personen und mehr [11] | <input type="checkbox"/> | |
| Angabe verweigert [-97] | <input type="checkbox"/> | |
| weiß nicht [-98] | <input type="checkbox"/> | |
| goto 28501Z | | |
| Variablen | | |
| ts31229_R | Anzahl der Beschäftigten Partner/in | spPartner |
| ts31229_D | Anzahl der Beschäftigten Partner/in (kategorisiert) | spPartner |

| | | |
|--|-----------------------------|-----------|
| Bedingung: if (28110 <> 2) | | |
| 28310 Ist Ihr Partner bei seiner Tätigkeit in einer leitenden Position tätig? | | |
| Bedingung: if (28110 = 2) | | |
| 28310 Ist Ihre Partnerin bei ihrer Tätigkeit in einer leitenden Position tätig? | | |
| ja [1] | <input type="checkbox"/> | |
| nein [2] | <input type="checkbox"/> | |
| Angabe verweigert [-97] | <input type="checkbox"/> | |
| weiß nicht [-98] | <input type="checkbox"/> | |
| goto 28501Z | | |
| Variablen | | |
| ts31230 | Leitungsposition Partner/in | spPartner |

| | | |
|---|----------------------------|-----------|
| Bedingung: if (28115 = 1, 2) | | |
| 28501 Haben Sie seit der Trennung von <28109> mit einer anderen Partnerin oder einem anderen Partner zusammengewohnt? | | |
| Bedingung: if (28115 = 3) | | |
| 28501 Haben Sie seit dem Tod von <28109> mit einer anderen Partnerin oder einem anderen Partner zusammengewohnt? | | |
| Bedingung: if (28115 <> 1, 2, 3) | | |
| 28501 Haben Sie seit unserem letzten Interview im <20101P3(intmPRE/intjPRE)> mit einer Partnerin oder einem Partner zusammengewohnt? | | |
| ja [1] | <input type="checkbox"/> | |
| nein [2] | <input type="checkbox"/> | |
| Angabe verweigert [-97] | <input type="checkbox"/> | |
| weiß nicht [-98] | <input type="checkbox"/> | |
| goto 28502Z | | |
| Variablen | | |
| th32370 | weiterer Partner vorhanden | spPartner |

Ende Partnerschleife

| | | |
|---|--------------------------|-----------|
| 28106 Haben Sie derzeit einen festen Partner oder eine feste Partnerin, auch wenn Sie nicht mit ihm oder ihr zusammenwohnen? | | |
| ja [1] | <input type="checkbox"/> | |
| nein [2] | <input type="checkbox"/> | |
| Angabe verweigert [-97] | <input type="checkbox"/> | |
| weiß nicht [-98] | <input type="checkbox"/> | |
| <i>if (28106 = 1) goto 28400q</i> <i>if (28106 = 2, -97, -98) goto 28602Z</i> | | |
| Variablen | | |
| t733004 | Living Apart Together | spPartner |

Beginn Querschnitt Living Apart Together

| | | |
|---|-------------------------------|-----------|
| 28400q Wie oft sehen Sie sich normalerweise? | | |
| <i>Vorgaben bitte vorlesen!</i> | | |
| täglich [1] | <input type="checkbox"/> | |
| fast täglich [2] | <input type="checkbox"/> | |
| wöchentlich [3] | <input type="checkbox"/> | |
| monatlich [4] | <input type="checkbox"/> | |
| seltener [5] | <input type="checkbox"/> | |
| Angabe verweigert [-97] | <input type="checkbox"/> | |
| weiß nicht [-98] | <input type="checkbox"/> | |
| <i>goto 28109q</i> | | |
| Variablen | | |
| t733005 | Kontakthäufigkeit mit Partner | spPartner |

| | | |
|---|--------------------------------------|---------|
| 28110q [NCS] Und <28109q> ist männlich oder weiblich? | | |
| <i>Nur bei Unklarheit nachfragen!</i> | | |
| männlich [1] | <input type="checkbox"/> | |
| weiblich [2] | <input type="checkbox"/> | |
| Angabe verweigert [-97] | <input type="checkbox"/> | |
| weiß nicht [-98] | <input type="checkbox"/> | |
| goto 28200q | | |
| autoif ((20103 = 1 & 28110q = 1) OR (20103 = 2 & 28110q = 2)) h_gleichg = 1 | | |
| autoif ((20103 = 1 & (28110q = 2, -97, -98)) OR (20103 = 2 & (28110q = 1, -97, -98))) h_gleichg = 0 | | |
| Variablen | | |
| tf32311 | Geschlecht des/der Partners/in (LAT) | pTarget |

| | | |
|--|--|---------|
| Bedingung: if (28110q <> 2) | | |
| 28200q Wann wurde Ihr Partner <28109q> geboren? Nennen Sie mir bitte Monat und Jahr! | | |
| Bedingung: if (28110q = 2) | | |
| 28200q Wann wurde Ihre Partnerin <28109q> geboren? Nennen Sie mir bitte Monat und Jahr! | | |
| <i>Falls die Zielperson sich nur an Jahreszeiten erinnert, bitte folgende Nummern eingeben:</i> | | |
| 21: Jahresanfang/Winter, | | |
| 24: Frühjahr/Ostern, | | |
| 27: Jahresmitte/Sommer, | | |
| 30: Herbst, | | |
| 32: Jahresende | | |
| _ _ Monat | | |
| Angabe verweigert [-97] | <input type="checkbox"/> | |
| weiß nicht [-98] | <input type="checkbox"/> | |
| Range: 0 - 99 | | |
| _ _ _ Jahr | | |
| Angabe verweigert [-97] | <input type="checkbox"/> | |
| weiß nicht [-98] | <input type="checkbox"/> | |
| Range: 0 - 9,999 | | |
| goto 28201q | | |
| Variablen | | |
| tf3232m | Geburtsdatum (-monat/-jahr) Partner/in (LAT) (Monat) | pTarget |
| tf3232y | Geburtsdatum (-monat/-jahr) Partner/in (LAT) (Jahr) | pTarget |

Bedingung: if (28110q <> 2)

28201q Wo ist Ihr Partner geboren?

Bedingung: if (28110q = 2)

28201q Wo ist Ihre Partnerin geboren?

Vorgaben bitte vorlesen.

| | |
|--|--------------------------|
| in Deutschland / auf dem Gebiet des heutigen Deutschland [1] | <input type="checkbox"/> |
| in den früheren deutschen Ostgebieten [2] | <input type="checkbox"/> |
| im Ausland / in einem anderen Land [3] | <input type="checkbox"/> |
| Angabe verweigert [-97] | <input type="checkbox"/> |
| weiß nicht [-98] | <input type="checkbox"/> |

if (28201q = 1, 2) goto 28206q
 if (28201q = 3) goto 28202q
 if (28201q = -97, -98) goto 28213q
 if (28200q > 1949) 1: in Deutschland
 if (28200q < 1950) 1: auf dem Gebiet des heutigen Deutschland
 if (28200q < 1950) 2: in den früheren deutschen Ostgebieten
 if (28200q > 1949) 3: im Ausland
 if (28200q < 1950) 3: in einem anderen Land

| Variablen | | |
|------------|---|---------|
| t407000 | Partner geboren In-/Ausland | pTarget |
| t407000_g1 | Partner geboren In-/Ausland (bereinigt) | pTarget |

Bedingung: if (28110q <> 2)

28202q In welchem Land ist Ihr Partner geboren?

Bedingung: if (28110q = 2)

28202q In welchem Land ist Ihre Partnerin geboren?

Bitte Ländernamen aus Liste wählen

| | |
|-------------------------|--------------------------|
| [Länderliste] [-999] | <input type="checkbox"/> |
| sonstiges Land [-96] | <input type="checkbox"/> |
| Angabe verweigert [-97] | <input type="checkbox"/> |
| weiß nicht [-98] | <input type="checkbox"/> |

if (28202q = -96) goto 28203q
 if (28202q <> -96) goto 28204q

| Variablen | | |
|-------------|---|---------|
| t407010_g1R | Geburtsland Partner (LAT) | pTarget |
| t407010_g2 | Geburtsland Partner (LAT) (kategorisiert) | pTarget |

| | |
|---|--------------------------|
| Bedingung: if (28110q <> 2) | |
| 28204q In welchem Alter ist Ihr Partner (das erste Mal) nach Deutschland gezogen? | |
| Bedingung: if (28110q = 2) | |
| 28204q In welchem Alter ist Ihre Partnerin (das erste Mal) nach Deutschland gezogen? | |
| _ _ _ Alter | |
| Partner nie nach Dtlld. gezogen [-6] | <input type="checkbox"/> |
| Angabe verweigert [-97] | <input type="checkbox"/> |
| weiß nicht [-98] | <input type="checkbox"/> |
| Range: 0 - 99 | |
| goto 28213q | |

| Variablen | | |
|-----------|---------------------------|---------|
| t407030 | Zuzugsalter Partner (LAT) | pTarget |

| | |
|--|--------------------------|
| Bedingung: if (28110q <> 2) | |
| 28206q Wo ist der Vater Ihres Partners geboren? | |
| Bedingung: if (28110q = 2) | |
| 28206q Wo ist der Vater Ihrer Partnerin geboren? | |
| in Deutschland (einschließlich frühere deutsche Ostgebiete) [1] | <input type="checkbox"/> |
| im Ausland [2] | <input type="checkbox"/> |
| Angabe verweigert [-97] | <input type="checkbox"/> |
| weiß nicht [-98] | <input type="checkbox"/> |
| if (28206q = 1, -97, -98) goto 28209q if (28206q = 2) goto 28207q | |

| Variablen | | |
|------------|--|---------|
| t407090 | Geburtsort Vater Partner (LAT) | pTarget |
| t407090_g1 | Geburtsort Vater Partner (LAT) (bereinigt) | pTarget |

Bedingung: if (28110q <> 2)

28207q In welchem Land ist der Vater Ihres Partners geboren?

Bedingung: if (28110q = 2)

28207q In welchem Land ist der Vater Ihrer Partnerin geboren?

Bitte Ländernamen aus Liste wählen!

| | |
|-------------------------|--------------------------|
| [Länderliste] [-999] | <input type="checkbox"/> |
| sonstiges Land [-96] | <input type="checkbox"/> |
| Angabe verweigert [-97] | <input type="checkbox"/> |
| weiß nicht [-98] | <input type="checkbox"/> |

if (28207q = -96) goto 28208q
if (28207q <> -96) goto 28209q

| Variablen | | |
|-------------|---|---------|
| t407100_g1R | Geburtsland Vater Partner (LAT) | pTarget |
| t407100_g2 | Geburtsland Vater Partner (LAT) (kategorisiert) | pTarget |

Bedingung: if (28110q <> 2)

28209q Wo ist die Mutter Ihres Partners geboren?

Bedingung: if (28110q = 2)

28209q Wo ist die Mutter Ihrer Partnerin geboren?

Vorgaben bitte vorlesen

| | |
|---|--------------------------|
| in Deutschland (einschließlich frühere deutsche Ostgebiete) [1] | <input type="checkbox"/> |
| im Ausland [2] | <input type="checkbox"/> |
| Angabe verweigert [-97] | <input type="checkbox"/> |
| weiß nicht [-98] | <input type="checkbox"/> |

if (28209q = 1, -97, -98) goto 28213q
if (28209q = 2) goto 28210q

| Variablen | | |
|------------|---|---------|
| t407060 | Geburtsort Mutter Partner (LAT) | pTarget |
| t407060_g1 | Geburtsort Mutter Partner (LAT) (bereinigt) | pTarget |

| | | |
|---|--------------------------|---------|
| Bedingung: if (28110q <> 2) | | |
| 28213q Hat Ihr Partner <28109q> die deutsche Staatsangehörigkeit? | | |
| Bedingung: if (28110q = 2) | | |
| 28213q Hat Ihre Partnerin <28109q> die deutsche Staatsangehörigkeit? | | |
| ja [1] | <input type="checkbox"/> | |
| nein [2] | <input type="checkbox"/> | |
| Angabe verweigert [-97] | <input type="checkbox"/> | |
| weiß nicht [-98] | <input type="checkbox"/> | |
| goto 28216q | | |
| Variablen | | |
| t407500 | Partner Deutscher (LAT) | pTarget |

2 Welle 12: Erwachsene CATI/CAPI (ID 715)

Bedingung: if (28110q <> 2)

28216q Welchen höchsten allgemeinbildenden Schulabschluss hat Ihr Partner?

Bedingung: if (28110q = 2)

28216q Welchen höchsten allgemeinbildenden Schulabschluss hat Ihre Partnerin?

*Vorgaben nur bei Bedarf vorlesen, zuordnen lassen.
Wenn Fachabitur angegeben wird, bitte nachfragen, ob damit die Zugangsberechtigung für ein Studium an einer Fachhochschule oder an einer Universität erworben wurde. Wenn Fachhochschule, dann zu Kategorie 4 zuordnen, wenn Universität, zu Kategorie 5 zuordnen.
Bei Abschlüssen, die im Ausland erworben wurden, einordnen lassen:
Was hätte diesem Abschluss in Deutschland ungefähr entsprochen?*

einfacher Hauptschulabschluss auch: Berufsbildungsreife, ☐
Berufsreife, Erster allgemeinbildender Schulabschluss,
Mittelschulabschluss (in Bayern), Volksschulabschluss,
8.Klasse POS [1]

qualifizierender oder qualifizierter Hauptschulabschluss ☐
auch: Erweiterte Berufsbildungsreife, Berufsreife mit
Leistungsfeststellung, Sekundarabschluss I –
Hauptschulabschluss, Hauptschulabschluss nach Klasse
10, qualifizierender Mittelschulabschluss (in Bayern) [2]

Realschulabschluss auch: Mittlere Reife, Mittlerer
Schulabschluss, Wirtschaftsschulabschluss,
Fachschulabschluss, Fachoberschulreife, Mittlerer
Abschluss, Mittlerer Bildungsabschluss,
Erweiterter/Qualifizierter Sekundarabschluss,
Erweiterter/Qualifizierter Realschulabschluss, 10.Klasse
POS [3]

Fachhochschulreife [4] ☐

andere Hochschulreife (Abitur / EOS 12. Klasse) [5] ☐

Sonder-/Förderschulabschluss [6] ☐

anderer Abschluss [7] ☐

kein Schulabschluss [-5] ☐

Angabe verweigert [-97] ☐

weiß nicht [-98] ☐

if (28216q = 1 to 6, -5, -97, -98) goto 28218q
if (28216q = 7) goto 28217q

| Variablen | | |
|------------|---|---------|
| tf32319 | Höchster allgemeinbildender Schulabschluss Partner (LAT) | pTarget |
| tf32319_g1 | Partner: höchster Bildungsabschluss (ISCED-97) | pTarget |
| tf32319_g2 | Partner: höchster Bildungsabschluss (CASMIN) | pTarget |
| tf32319_g3 | Partner: höchster Bildungsabschluss (Bildungsjahre=f(CASMIN)) | pTarget |

Bedingung: if (28110q <> 2)

28218q Welchen höchsten beruflichen Ausbildungsabschluss hat Ihr Partner?

Bedingung: if (28110q = 2)

28218q Welchen höchsten beruflichen Ausbildungsabschluss hat Ihre Partnerin?

Damit meinen wir beispielsweise, ob er eine Lehre oder einen Meister oder einen Studienabschluss wie etwa ein Diplom gemacht hat.

Vorgaben nicht vorlesen, Nennung zuordnen.

Wenn kein Abschluss, sondern nur eine Einrichtung genannt wird: Nach Abschluss fragen.

Bei Abschlüssen, die im Ausland erworben wurden, einordnen lassen: Was hätte diesem Abschluss in Deutschland ungefähr entsprochen?

| | |
|---|--------------------------|
| Abschluss einer Lehre (kaufmännisch, betrieblich, gewerblich, landwirtschaftlich), Gesellen- oder Gehilfenbrief, duale Ausbildung, DDR: Facharbeiterbrief [1] | <input type="checkbox"/> |
| Meister, Technikerabschluss [2] | <input type="checkbox"/> |
| Beamtenausbildung (Laufbahnprüfung) [3] | <input type="checkbox"/> |
| Abschluss einer Schule des Gesundheitswesens [4] | <input type="checkbox"/> |
| Berufsfachschulabschluss, Handelsschulabschluss [5] | <input type="checkbox"/> |
| Fachschulabschluss (auch Abschluss der Fachakademie) [6] | <input type="checkbox"/> |
| Fachschulabschluss in der DDR [7] | <input type="checkbox"/> |
| Bachelor (z.B. B.A., B.Sc.) [8] | <input type="checkbox"/> |
| Diplom, Master (M.A.) [9] | <input type="checkbox"/> |
| Magister, Staatsexamen [10] | <input type="checkbox"/> |
| Promotion, Habilitation [11] | <input type="checkbox"/> |
| Berufsakademie, Duale Hochschule ohne nähere Angabe [12] | <input type="checkbox"/> |
| Verwaltungsfachhochschule ohne nähere Angabe [13] | <input type="checkbox"/> |
| Fachhochschule, ehem. Ingenieurschule ohne nähere Angabe [14] | <input type="checkbox"/> |
| Universität ohne nähere Angabe [15] | <input type="checkbox"/> |
| Hochschulabschluss (Studium) ohne nähere Angabe [16] | <input type="checkbox"/> |
| Betriebliche Anlernausbildung [17] | <input type="checkbox"/> |
| DDR: Teilfacharbeiterabschluss [19] | <input type="checkbox"/> |
| Anderer Ausbildungsabschluss [21] | <input type="checkbox"/> |
| kein beruflicher Ausbildungsabschluss [-5] | <input type="checkbox"/> |
| Angabe verweigert [-97] | <input type="checkbox"/> |
| weiß nicht [-98] | <input type="checkbox"/> |

if (28218q = 1, 2, 4, 5, 6, 7, 11, 17, 19, -5, -97, -98) goto 28300q

if (28218q = 3) goto 28224q

if (28218q = 8, 9) goto 28222q

if (28218q = 10) goto 28223q


if (28218q = 12, 13, 14, 15, 16) goto 28220q

if (28218q = 21) goto 28219q


autoif (28218q = 10, 11) 28222q = 4

2 Welle 12: Erwachsene CATI/CAPI (ID 715)

| Variablen | | |
|-----------|---|---------|
| tf32320 | Höchster beruflicher Ausbildungsabschluss Partner (LAT) | pTarget |

| | |
|---|--------------------------|
| 28219q Welcher andere Abschluss ist das? | |
|  | |
| Angabe verweigert [-97] | <input type="checkbox"/> |
| weiß nicht [-98] | <input type="checkbox"/> |
| goto 28219aq | |


| Variablen | | |
|-----------|--|---------|
| th32343_O | anderer Ausbildungsabschluss Partner (offen) (LAT) | pTarget |

| | |
|--|--------------------------|
| 28219aq An welcher Bildungseinrichtung hat <28109q> diesen Abschluss gemacht? | |
|  | |
| Angabe verweigert [-97] | <input type="checkbox"/> |
| weiß nicht [-98] | <input type="checkbox"/> |
| goto 28223q | |

| Variablen | | |
|-----------|--|---------|
| th32344_O | andere Bildungseinrichtung Partner (offen) (LAT) | pTarget |

| 28220q Wie heißt dieser Abschluss genau? | |
|---|--------------------------|
| Vorgaben bitte vorlesen. | |
| Bachelor (z.B. B.A., B.Sc., B.Eng., LL B.) [1] | <input type="checkbox"/> |
| Diplom, Master (z.B. M.A., M.Sc., LL M.) [2] | <input type="checkbox"/> |
| Magister, Staatsexamen [3] | <input type="checkbox"/> |
| Promotion [4] | <input type="checkbox"/> |
| Anderer Abschluss [5] | <input type="checkbox"/> |
| Angabe verweigert [-97] | <input type="checkbox"/> |
| weiß nicht [-98] | <input type="checkbox"/> |
| if ((28220q = 1, 2, -97, -98) & 28218q = 16) goto 28222q if (28220q = 1 & (28218q = 12 to 15)) goto 28300q if (28220q = 4) goto 28300q if (28220q = 3) goto 28223q if (28220q = 5) goto 28221q if ((28220q = 2, -97, -98) & (28218q = 14, 15)) goto 28223q if ((28220q = 2, -97, -98) & (28218q = 12, 13)) goto 28300q autoif ((28220q = 3, 4) & 28218q = 16) 28222q = 4 | |

| Variablen | | |
|-----------|--------------------------------------|---------|
| th32346 | Art Hochschulabschluss Partner (LAT) | pTarget |


| 28221q Welcher andere Abschluss ist das? | |
|---|--------------------------|
|  | |
| Angabe verweigert [-97] | <input type="checkbox"/> |
| weiß nicht [-98] | <input type="checkbox"/> |
| goto 28222q | |

| Variablen | | |
|-----------|--|---------|
| th32345_O | Anderer Hochschulabschluss Partner (offen) (LAT) | pTarget |

2 Welle 12: Erwachsene CATI/CAPI (ID 715)

| | |
|---|--------------------------|
| Bedingung: if (28110q <> 2) | |
| 28222q Und an welcher Bildungseinrichtung hat Ihr Partner diesen Abschluss gemacht? War das an einer Berufsakademie, an einer Verwaltungsfachhochschule, an einer Fachhochschule bzw. ehemaligen Ingenieurschule oder an einer Universität? | |
| Bedingung: if (28110q = 2) | |
| 28222q Und an welcher Bildungseinrichtung hat Ihre Partnerin diesen Abschluss gemacht? War das an einer Berufsakademie, an einer Verwaltungsfachhochschule, an einer Fachhochschule bzw. ehemaligen Ingenieurschule oder an einer Universität? | |
| Berufsakademie, Duale Hochschule [1] | <input type="checkbox"/> |
| Verwaltungsfachhochschule [2] | <input type="checkbox"/> |
| Fachhochschule [3] | <input type="checkbox"/> |
| Universität (auch Technische, Medizinische, Kirchliche, Pädagogische oder Tierärztliche Hochschule, Musik- oder Kunsthochschule) [4] | <input type="checkbox"/> |
| andere Einrichtung [5] | <input type="checkbox"/> |
| Angabe verweigert [-97] | <input type="checkbox"/> |
| weiß nicht [-98] | <input type="checkbox"/> |
| if (28222q = 1, 2) goto 28300q if ((28222q = 3, 4, -97, -98) & (28218q = 8, 12 - 16)) goto 28300q if ((28222q = 3, 4, -97, -98) & 28218q = 9) goto 28223q if (28222q = 5) goto 28222bq | |

| Variablen | | |
|-----------|--|---------|
| th32348 | Hochschulabschluss verleihende Institution Partner (LAT) | pTarget |

| | |
|---|--------------------------|
| 28222bq Was für eine Bildungseinrichtung war das genau? | |
|  | |
| Angabe verweigert [-97] | <input type="checkbox"/> |
| weiß nicht [-98] | <input type="checkbox"/> |
| if (28218q = 8, 12 - 16) goto 28300q if (28218q = 9) goto 28223q | |

| Variablen | | |
|-----------|---|---------|
| th32347_O | Andere Hochschulabschluss verleihende Institution Partner (offen) (LAT) | pTarget |

| | |
|--|--------------------------|
| Bedingung: if (28110q <> 2) | |
| 28223q Hat Ihr Partner eine Promotion abgeschlossen oder promoviert er derzeit? | |
| Bedingung: if (28110q = 2) | |
| 28223q Hat Ihre Partnerin eine Promotion abgeschlossen oder promoviert sie derzeit? | |
| ja, Promotion abgeschlossen [1] | <input type="checkbox"/> |
| ja, promoviert derzeit [2] | <input type="checkbox"/> |
| nein [3] | <input type="checkbox"/> |
| Angabe verweigert [-97] | <input type="checkbox"/> |
| weiß nicht [-98] | <input type="checkbox"/> |
| goto 28300q | |

| Variablen | | |
|-----------|-------------------------|---------|
| th32349 | Promotion Partner (LAT) | pTarget |

| | |
|--|--------------------------|
| 28224q War das eine Beamtenausbildung für den einfachen, mittleren, gehobenen oder höheren Dienst? | |
| <i>Frage nicht stellen, wenn Art der Beamtenausbildung aus dem genannten Abschluss hervorgeht; dann Angabe zuordnen.</i> | |
| einfacher Dienst [1] | <input type="checkbox"/> |
| mittlerer Dienst [2] | <input type="checkbox"/> |
| gehobener Dienst [3] | <input type="checkbox"/> |
| höherer Dienst [4] | <input type="checkbox"/> |
| Angabe verweigert [-97] | <input type="checkbox"/> |
| weiß nicht [-98] | <input type="checkbox"/> |
| goto 28300q | |

| Variablen | | |
|-----------|---|---------|
| th32350 | Art der Beamtenausbildung Partner (LAT) | pTarget |

2 Welle 12: Erwachsene CATI/CAPI (ID 715)

Bedingung: if (28110q <> 2)

28300q Ist Ihr Partner derzeit Voll- oder Teilzeit erwerbstätig, nebenher oder nicht erwerbstätig?

Bedingung: if (28110q = 2)

28300q Ist Ihre Partnerin derzeit Voll- oder Teilzeit erwerbstätig, nebenher oder nicht erwerbstätig?

Mit nebenher erwerbstätig sind unter 15 Stunden in der Woche gemeint. Wenn jemand zwei Halbtagsstellen hat, dann gilt er als Vollzeit erwerbstätig. In Ausbildung bzw. Studium gilt als nicht erwerbstätig.

Vollzeit erwerbstätig [1] ☐

Teilzeit erwerbstätig [2] ☐

nebenher erwerbstätig [3] ☐

nicht erwerbstätig [4] ☐

Angabe verweigert [-97] ☐

weiß nicht [-98] ☐

if (28300q = 1, 2, 3) goto 28301q
if (28300q = 4) goto 28302q
if (28300q = -97, -98) goto 28602Z

| Variablen | | |
|-----------|--------------------------------|---------|
| tf32321 | Erwerbstätigkeit Partner (LAT) | pTarget |

Bedingung: if (28110q <> 2)

28301q Wie viele Stunden arbeitet Ihr Partner durchschnittlich pro Woche – einschließlich eventuellen Nebenerwerbs?

Bedingung: if (28110q = 2)

28301q Wie viele Stunden arbeitet Ihre Partnerin durchschnittlich pro Woche – einschließlich eventuellen Nebenerwerbs?

Gemeint ist „bezahlte Erwerbsarbeit“ (einschließlich Nebenerwerb). Es ist eine Dezimalstelle zugelassen

|_|_|_| , |_|_|_|_| Stunden

keine festgelegte Arbeitszeit [95] ☐

mehr als 90 Stunden pro Woche [94] ☐

Angabe verweigert [-97] ☐

weiß nicht [-98] ☐

Range: 0.00 - 90.00

if (28300q = 1, 2) goto 28303q
if (28300q = 3) goto 28302q

| Variablen | | |
|-----------|---------------------------|---------|
| th32351 | Arbeitszeit Partner (LAT) | pTarget |

| | | |
|--|-------------------------------------|---------|
| Bedingung: if (28110q <> 2) | | |
| 28302q Was macht Ihr Partner derzeit hauptsächlich? | | |
| Bedingung: if (28110q = 2) | | |
| 28302q Was macht Ihre Partnerin derzeit hauptsächlich? | | |
| <i>Angaben bitte zuordnen! - Nicht vorlesen. Nur bei Bedarf: Ist er/sie beispielsweise arbeitslos, Hausfrau/Hausmann, in Ausbildung oder was macht er/sie derzeit?</i> | | |
| arbeitslos [1] | <input type="checkbox"/> | |
| Kurzarbeit [2] | <input type="checkbox"/> | |
| 1-Euro-Job, ABM, oder ähnliche Maßnahme der BA/Jobcenter oder ARGE [3] | <input type="checkbox"/> | |
| Altersteilzeit, unabhängig von welcher Phase [4] | <input type="checkbox"/> | |
| allgemeinbildende Schulausbildung [5] | <input type="checkbox"/> | |
| berufliche Ausbildung [6] | <input type="checkbox"/> | |
| Meister-/Technikerausbildung [7] | <input type="checkbox"/> | |
| Studium [8] | <input type="checkbox"/> | |
| Promotion [9] | <input type="checkbox"/> | |
| Umschulung, Fort- oder Weiterbildung [10] | <input type="checkbox"/> | |
| in Mutterschutz/Elternzeit [11] | <input type="checkbox"/> | |
| Hausfrau/Hausmann [12] | <input type="checkbox"/> | |
| krank/vorübergehend arbeitsunfähig [13] | <input type="checkbox"/> | |
| Rentner/in, Pensionär/in, (Vor-)Ruhestand [14] | <input type="checkbox"/> | |
| (freiwilliger) Wehr-/Zivildienst, Bundesfreiwilligendienst, Freiwilliges Soziales/Ökologisches/Europäisches Jahr [15] | <input type="checkbox"/> | |
| etwas anderes [16] | <input type="checkbox"/> | |
| Angabe verweigert [-97] | <input type="checkbox"/> | |
| weiß nicht [-98] | <input type="checkbox"/> | |
| goto 28602Z | | |
| Variablen | | |
| tf32324 | Nichterwerbstätigkeit Partner (LAT) | pTarget |

2 Welle 12: Erwachsene CATI/CAPI (ID 715)

Bedingung: if (28110q <> 2)

28303q Welche berufliche Tätigkeit übt Ihr Partner derzeit aus?

Bedingung: if (28110q = 2)

28303q Welche berufliche Tätigkeit übt Ihre Partnerin derzeit aus?

Genaue Berufsbezeichnung bzw. Tätigkeit nachfragen. Bitte z.B. nicht „Mechaniker“, sondern „Fein- oder Kfz-Mechaniker“; nicht „Lehrer“, sondern „Gymnasiallehrer für Geschichte“.



Angabe verweigert [-97]

☐

weiß nicht [-98]

☐

goto 28305q

Variablen

| | | |
|-------------|----------------------------|---------|
| tf32322_g1 | Partner: Beruf (KldB 1988) | pTarget |
| tf32322_g2 | Partner: Beruf (KldB 2010) | pTarget |
| tf32322_g3 | Partner: Beruf (ISCO-88) | pTarget |
| tf32322_g4 | Partner: Beruf (ISCO-08) | pTarget |
| tf32322_g5 | Partner: Beruf (ISEI-88) | pTarget |
| tf32322_g6 | Partner: Beruf (SIOPS-88) | pTarget |
| tf32322_g7 | Partner: Beruf (MPS) | pTarget |
| tf32322_g8 | Partner: Beruf (EGP) | pTarget |
| tf32322_g9 | Partner: Beruf (BLK) | pTarget |
| tf32322_g14 | Partner: Beruf (ISEI-08) | pTarget |
| tf32322_g15 | Partner: Beruf (CAMSIS) | pTarget |
| tf32322_g16 | Partner: Beruf (SIOPS-08) | pTarget |

| | | |
|--|-----------------------------------|---------|
| Bedingung: if (28110q <> 2) | | |
| 28305q Welche berufliche Stellung hat Ihr Partner inne? | | |
| Bedingung: if (28110q = 2) | | |
| 28305q Welche berufliche Stellung hat Ihre Partnerin inne? | | |
| <i>Vorgaben bitte vorlesen. Bei Zeitarbeit bzw. Saisonarbeit nach der überwiegenden beruflichen Stellung beim gleichen Arbeitgeber fragen! Bei Tätigkeiten im Ausland: Welche berufliche Stellung entspricht dieser Tätigkeit in Deutschland ungefähr?</i> | | |
| Arbeiter/in [1] | <input type="checkbox"/> | |
| Angestellte/r, auch Angestellter des öffentlichen Dienstes [2] | <input type="checkbox"/> | |
| Beamte/r, auch Richter [3] | <input type="checkbox"/> | |
| Zeit-/Berufssoldat/in [4] | <input type="checkbox"/> | |
| Selbständige/r, z.B. in einem akademischen freien Beruf, z.B. Arzt, Rechtsanwalt, Architekt, in der Landwirtschaft, in Handel, Gewerbe, Industrie, Dienstleistung [5] | <input type="checkbox"/> | |
| Mithelfende/r Familienangehörige/r [6] | <input type="checkbox"/> | |
| Freie/r Mitarbeiter/in [7] | <input type="checkbox"/> | |
| Angabe verweigert [-97] | <input type="checkbox"/> | |
| weiß nicht [-98] | <input type="checkbox"/> | |
| if (28305q = 1 - 5) goto 28306q if (28305q = 6, 7) goto 28310q if (28305q = -97, -98) goto 28602Z | | |
| Variablen | | |
| th32353 | Berufliche Stellung Partner (LAT) | pTarget |

| | | |
|---|--|--|
| Bedingung: if (28305q = 1 & 28110q <> 2) | | |
| 28306q Welche berufliche Stellung hat Ihr Partner da genau? | | |
| Bedingung: if (28305q = 1 & 28110q = 2) | | |
| 28306q Welche berufliche Stellung hat Ihre Partnerin da genau? | | |
| Bedingung: if (28305q = 2) | | |
| 28306q Um welche Art von Tätigkeit handelt es sich dabei genau? | | |
| Bedingung: if (28305q = 3 & 28110q <> 2) | | |
| 28306q In welcher Laufbahngruppe ist Ihr Partner da genau? | | |
| Bedingung: if (28305q = 3 & 28110q = 2) | | |
| 28306q In welcher Laufbahngruppe ist Ihre Partnerin da genau? | | |
| Bedingung: if (28305q = 4 & 28110q <> 2) | | |
| 28306q In welchem Rang ist Ihr Partner Zeit- oder Berufssoldat? | | |
| Bedingung: if (28305q = 4 & 28110q = 2) | | |
| 28306q In welchem Rang ist Ihre Partnerin Zeit- oder Berufssoldatin? | | |
| Bedingung: if (28305q = 5 & 28110q <> 2) | | |

2 Welle 12: Erwachsene CATI/CAPI (ID 715)

| | |
|---|---|
| 28306q | In welchem Bereich ist er selbstständig: in einem akademischen freien Beruf, z.B. als Arzt, Rechtsanwalt oder Architekt, in der Landwirtschaft oder in einem anderem Bereich, z.B. in Handel, Gewerbe, Industrie oder Dienstleistung? |
| Bedingung: if (28305q = 5 & 28110q = 2) | |
| 28306q | In welchem Bereich ist sie selbstständig: in einem akademischen freien Beruf, z.B. als Ärztin, Rechtsanwältin oder Architektin, in der Landwirtschaft oder in einem anderem Bereich, z.B. in Handel, Gewerbe, Industrie oder Dienstleistung? |
| <i>Vorgaben bitte vorlesen.</i> | |
| <i>Bei Tätigkeiten im Ausland: Welche berufliche Stellung entspricht dieser Tätigkeit in Deutschland ungefähr?</i> | |
| ungelernte/r Arbeiter/in [10] | <input type="checkbox"/> |
| angelernte/r Arbeiter/in, Teilfacharbeiter/in [11] | <input type="checkbox"/> |
| Facharbeiter/in, Geselle/Gesellin [12] | <input type="checkbox"/> |
| Vorarbeiter/in, Kolonnenführer/in, Brigadier/in [13] | <input type="checkbox"/> |
| Meister/in, Polier/in [14] | <input type="checkbox"/> |
| einfache Tätigkeit, z.B. Verkäufer/in [20] | <input type="checkbox"/> |
| qualifizierte Tätigkeit, z.B. Sachbearbeiter/in, technische/r Zeichner/in [21] | <input type="checkbox"/> |
| hoch qualifizierte Tätigkeit oder Leitungsfunktion, z.B. Ingenieur/in, wissenschaftliche/r Mitarbeiter/in, Abteilungsleiter/in [22] | <input type="checkbox"/> |
| Tätigkeit mit umfassenden Führungsaufgaben, z.B. Direktor/in, Geschäftsführer/in, Mitglied des Vorstandes [23] | <input type="checkbox"/> |
| Industrie- oder Werkmeister/in [24] | <input type="checkbox"/> |
| im einfachen Dienst, bis einschl. Oberamtsmeister/in [30] | <input type="checkbox"/> |
| im mittleren Dienst, von Assistent/in bis einschl. Hauptsekretär/in bzw. Amtsinspektor/in [31] | <input type="checkbox"/> |
| im gehobenen Dienst, von Inspektor/in bis einschl. Amtsrat/-rätin bzw. Oberamtsrat/-rätin sowie Grund-, Haupt- oder Realschullehrer/in [32] | <input type="checkbox"/> |
| im höheren Dienst, einschließlich Richter/in, z.B. Lehrer/in ab Studienrat/-rätin, Regierungsdirektor/in [33] | <input type="checkbox"/> |
| Mannschaftsdienstgrad [40] | <input type="checkbox"/> |
| Unteroffizier, z.B. Stabsunteroffizier, Feldwebel, Oberfeldwebel [41] | <input type="checkbox"/> |
| einfacher Offizier, bis einschließlich Hauptmann [42] | <input type="checkbox"/> |
| Stabsoffizier ab Major sowie General oder Admiral [43] | <input type="checkbox"/> |
| Selbstständige/r in einem Freien Beruf, z.B. Arzt/Ärztin, Rechtsanwalt/anwältin, Architekt/in [51] | <input type="checkbox"/> |
| Selbstständige/r Landwirt/in [52] | <input type="checkbox"/> |
| sonstige/r Selbstständige/r oder Unternehmer/in [53] | <input type="checkbox"/> |

| | |
|--|--|
| Angabe verweigert [-97] | <input type="checkbox"/> |
| weiß nicht [-98] | <input type="checkbox"/> |
| <p>if (28306q = 10 to 22, 24 to 43, -97, -98) goto 28310q if (28306q = 23) goto 28602Z if (28306q = 51 to 53) goto 28307q autoif (28306q = 23) 28310q = 1</p> <p>if (28305q = 1) 10: ungelernte/r Arbeiter/in if (28305q = 1) 11: angelernte/r Arbeiter/in, Teilfacharbeiter/in if (28305q = 1) 12: Facharbeiter/in, Geselle/Gesellin if (28305q = 1) 13: Vorarbeiter/in, Kolonnenführer/in, Brigadier/in if (28305q = 1) 14: Meister/in, Polier/in</p> <p>if (28305q = 2) 20: einfache Tätigkeit, z.B. Verkäufer/in if (28305q = 2) 21: qualifizierte Tätigkeit, z.B. Sachbearbeiter/in, technische/r Zeichner/in if (28305q = 2) 22: hoch qualifizierte Tätigkeit oder Leitungsfunktion, z.B. Ingenieur/in, wissenschaftliche/r Mitarbeiter/in, Abteilungsleiter/in if (28305q = 2) 23: Tätigkeit mit umfassenden Führungsaufgaben, z.B. Direktor/in, Geschäftsführer/in, Mitglied des Vorstandes if (28305q = 2) 24: Industrie- oder Werkmeister/in</p> <p>if (28305q = 3) 30: im einfachen Dienst, bis einschl. Oberamtsmeister/in if (28305q = 3) 31: im mittleren Dienst, von Assistent/in bis einschl. Hauptsekretär/in bzw. Amtsinspektor/in if (28305q = 3) 32: im gehobenen Dienst, von Inspektor/in bis einschl. Amtsrat/-rätin bzw. Oberamtsrat/-rätin sowie Grund-, Haupt- oder Realschullehrer/in if (28305q = 3) 33: im höheren Dienst, einschließlich Richter/in, z.B. Lehrer/in ab Studienrat/-rätin, Regierungsdirektor/in</p> <p>if (28305q = 4) 40: Mannschaftsdienstgrad if (28305q = 4) 41: Unteroffizier, z.B. Stabsunteroffizier, Feldwebel, Oberfeldwebel if (28305q = 4) 42: einfacher Offizier, bis einschließlich Hauptmann if (28305q = 4) 43: Stabsoffizier ab Major sowie General oder Admiral</p> <p>if (28305q = 5) Selbstständige/r in einem Freien Beruf, z.B. Arzt/Ärztin, Rechtsanwalt/anwältin, Architekt/in if (28305q = 5) 52: 52: Selbstständige/r Landwirt/in if (28305q = 5) 53: 53: sonstige/r Selbstständige/r oder Unternehmer/in</p> | |
| Variablen | |
| th32354 | genaue berufliche Stellung Partner (LAT) pTarget |

2 Welle 12: Erwachsene CATI/CAPI (ID 715)

| | | |
|--|--------------------------|--|
| Bedingung: if (28110q <> 2) | | |
| 28307q Wie viele Beschäftigte hat Ihr Partner? | | |
| Bedingung: if (28110q = 2) | | |
| 28307q Wie viele Beschäftigte hat Ihre Partnerin? | | |
| <i>Vorgaben nur bei Bedarf vorlesen.</i> | | |
| keine [0] | <input type="checkbox"/> | |
| 1 bis unter 5 Personen [1] | <input type="checkbox"/> | |
| 5 bis unter 10 Personen [2] | <input type="checkbox"/> | |
| 10 bis unter 20 Personen [3] | <input type="checkbox"/> | |
| 20 bis unter 50 Personen [4] | <input type="checkbox"/> | |
| 50 bis unter 100 Personen [5] | <input type="checkbox"/> | |
| 100 bis unter 200 Personen [6] | <input type="checkbox"/> | |
| 200 bis unter 250 Personen [7] | <input type="checkbox"/> | |
| 250 bis unter 500 Personen [8] | <input type="checkbox"/> | |
| 500 bis unter 1.000 Personen [9] | <input type="checkbox"/> | |
| 1.000 bis unter 2.000 Personen [10] | <input type="checkbox"/> | |
| 2.000 Personen und mehr [11] | <input type="checkbox"/> | |
| Angabe verweigert [-97] | <input type="checkbox"/> | |
| weiß nicht [-98] | <input type="checkbox"/> | |
| goto 28602Z | | |

| Variablen | | |
|-----------|--|---------|
| th32355_D | Anzahl der Beschäftigten Partner (LAT) (kategorisiert) | pTarget |
| th32355_R | Anzahl der Beschäftigten Partner (LAT) | pTarget |

| | | |
|---|--------------------------------|---------|
| Bedingung: if (28110q <> 2) | | |
| 28310q Ist Ihr Partner bei seiner Tätigkeit in einer leitenden Position tätig? | | |
| Bedingung: if (28110q = 2) | | |
| 28310q Ist Ihre Partnerin bei ihrer Tätigkeit in einer leitenden Position tätig? | | |
| ja [1] | <input type="checkbox"/> | |
| nein [2] | <input type="checkbox"/> | |
| Angabe verweigert [-97] | <input type="checkbox"/> | |
| weiß nicht [-98] | <input type="checkbox"/> | |
| goto 28602Z | | |
| Variablen | | |
| th32356 | Leitungsposition Partner (LAT) | pTarget |

29bKI_QS - Fertilität

| | | |
|--|---------------------------------------|---------|
| 29205 Im Folgenden geht es um ihre Einstellungen und Pläne, ob sie eigene Kinder haben möchten oder nicht - und falls ja, wie viele. Mit eigenen Kindern meinen wir leibliche Kinder und Adoptivkinder. Wenn Sie einmal alle Hindernisse außer Acht lassen: Wie viele Kinder würden Sie im Idealfall insgesamt gerne haben? | | |
| _ _ Kinder | | |
| Angabe verweigert [-97] | <input type="checkbox"/> | |
| weiß nicht [-98] | <input type="checkbox"/> | |
| Range: 0 - 99 | | |
| goto 29206 | | |
| Variablen | | |
| th33313 | Fertilität: Kinderwunsch idealistisch | pTarget |

| | | |
|--|--------------------------------------|---------|
| 29206 Und wenn Sie einmal realistisch über eigene Kinder nachdenken: Wie viele Kinder denken Sie, werden Sie haben? | | |
| <i>Mit eigenen Kindern sind leibliche Kinder und Adoptivkinder gemeint.</i> | | |
| _ _ Kinder | | |
| Angabe verweigert [-97] | <input type="checkbox"/> | |
| weiß nicht [-98] | <input type="checkbox"/> | |
| Range: 0 - 99 | | |
| goto 29206Z | | |
| Variablen | | |
| th33314 | Fertilität: Kinderwunsch realistisch | pTarget |

Beginn Kinderschleife

| | | |
|----------------------------|--------------------------|---------|
| [HILF] Eigenes Kind | | |
| trifft nicht zu [0] | <input type="checkbox"/> | |
| trifft zu [1] | <input type="checkbox"/> | |
| [0] | <input type="checkbox"/> | |
| Variablen | | |
| ts33200 | Eigenes Kind | spChild |

| | | |
|--------------------------------|---------------------------------|---------|
| [HILF] Alter des Kindes | | |
| unter 5 Jahre [1] | <input type="checkbox"/> | |
| 5 bis unter 8 Jahre [2] | <input type="checkbox"/> | |
| 8 bis unter 15 Jahre [3] | <input type="checkbox"/> | |
| 15 bis unter 35 Jahre [4] | <input type="checkbox"/> | |
| ab 35 Jahre [5] | <input type="checkbox"/> | |
| nicht zuordenbar [-9] | <input type="checkbox"/> | |
| [0] | <input type="checkbox"/> | |
| Variablen | | |
| ts33202 | Hilfsvariable: Alter des Kindes | spChild |

| | | |
|---|---------------|--------------------------|
| 29103 [AUTO] Episodenmodus | | |
| neu aufgenommene Episode im Panel [2] | | <input type="checkbox"/> |
| aufgesetzte Episode im Panel [3] | | <input type="checkbox"/> |
| [0] | | <input type="checkbox"/> |
| <i>goto 29103a</i> <i>autoif (29101a < 29110) 29103 = 2</i> <i>autoif (29101a >= 29110) 29103 = 3</i> | | |
| Variablen | | |
| ts33300 | Episodenmodus | spChild |

2 Welle 12: Erwachsene CATI/CAPI (ID 715)

| | | |
|---|---------------------------------|---------|
| 29112 Wann wurde <29111> geboren? Nennen Sie mit bitte Monat und Jahr! | | |
| <i>Falls sich ZP nur an Alter erinnert, bitte entsprechendes Geburtsjahr vorschlagen!</i> <i>Falls die Zielperson sich nur an Jahreszeiten erinnert, bitte folgende Nummern eingeben:</i> 21: Jahresanfang/Winter 24: Frühjahr/Ostern 27: Jahresmitte/Sommer 30: Herbst 32: Jahresende | | |
| _ _ _ Monat | | |
| Kind verstorben [-21] | <input type="checkbox"/> | |
| Angabe verweigert [-97] | <input type="checkbox"/> | |
| weiß nicht [-98] | <input type="checkbox"/> | |
| Range: 1 - 12 | | |
| _ _ _ _ Jahr | | |
| Kind verstorben [-21] | <input type="checkbox"/> | |
| Angabe verweigert [-97] | <input type="checkbox"/> | |
| weiß nicht [-98] | <input type="checkbox"/> | |
| Range: 1,900 - 9,999 | | |
| <pre> if (29112 <> -21 & (29112(kigebj) >= 20112(gebj) + 12)) goto 29113 if (29112 <> -21 & (29112(kigebj) < 20112(gebj) + 12)) goto 29112a if (29112 = -21) goto 29157Z autoif (29112(kigebm) = 1 to 12) h_kiamonat = (((20102(intj) - 1900) * 12) + 20102(intm)) - (((29112(kigebj) - 1900) * 12) + 29112(kigebm)) + 1 autoif (29112(kigebm) = 21 to 32) h_kiamonat = (((20102(intj) - 1900) * 12) + 20102(intm)) - (((29112(kigebj) - 1900) * 12) + 29112(kigebm) - 20) + 1 autoif (29112(kigebm) < 0 & 29112(kigebj) > 0) h_kiamonat = (((20102(intj) - 1900) * 12) + 20102(intm)) - (((29112(kigebj) - 1900) * 12) + 7) + 1 autoif (29112(kigebj) < 0) h_kiamonat = -9 autoif (29112 = -21) 29104 = 3 autoif (h_kiamonat < 60 & h_kiamonat > 0) h_kialter = 1 autoif (h_kiamonat >= 60 & h_kiamonat < 96) h_kialter = 2 autoif (h_kiamonat >= 96 & h_kiamonat < 180) h_kialter = 3 autoif (h_kiamonat >= 180 & h_kiamonat < 420) h_kialter = 4 autoif (h_kiamonat >= 420) h_kialter = 5 autoif (h_kiamonat = -9) h_kialter = -9 </pre> | | |
| Variablen | | |
| ts3320m | Geburtsdatum des Kindes (Monat) | spChild |
| ts3320y | Geburtsdatum des Kindes (Jahr) | spChild |

| | |
|---|--------------------------|
| 29113 (Und <29111> ist männlich oder weiblich?) | |
| <i>Nur bei Unklarheit nachfragen!</i> | |
| männlich [1] | <input type="checkbox"/> |
| weiblich [2] | <input type="checkbox"/> |
| Kind verstorben [-21] | <input type="checkbox"/> |
| Angabe verweigert [-97] | <input type="checkbox"/> |
| weiß nicht [-98] | <input type="checkbox"/> |
| if (h_eigkind = 1 & 29113 <> -21) goto 29114 if (h_eigkind = 0 & 29113 <> -21) goto 29119Z if (29113 = -21) goto 29157Z autoif (29113 = -21) 29104 = 3 | |

| Variablen | | |
|-----------|-----------------------|--------------|
| ts33203 | Geschlecht des Kindes | spChildCohab |

| | |
|--|--------------------------|
| 29114 Ist <29111> Ihr leibliches Kind, Ihr Adoptiv- oder Ihr Pflegekind? | |
| leibliches Kind [1] | <input type="checkbox"/> |
| Adoptivkind [2] | <input type="checkbox"/> |
| Pflegekind [3] | <input type="checkbox"/> |
| Kind verstorben [-21] | <input type="checkbox"/> |
| Angabe verweigert [-97] | <input type="checkbox"/> |
| weiß nicht [-98] | <input type="checkbox"/> |
| if (29114 <> -21) goto 29118 if (29114 = -21) goto 29157Z autoif (29114 = -21) 29104 = 3 | |

| Variablen | | |
|-----------|--------------------------------------|---------|
| ts33204 | leibliches, Adoptiv- oder Pflegekind | spChild |

2 Welle 12: Erwachsene CATI/CAPI (ID 715)

| | | |
|---|-----------------------------------|---------|
| 29118 Haben Sie seit <20101P3(intmPRE/intjPRE)> mit <29111> in einem Haushalt gelebt? | | |
| ja [1] | <input type="checkbox"/> | |
| nein [2] | <input type="checkbox"/> | |
| Kind verstorben [-21] | <input type="checkbox"/> | |
| Angabe verweigert [-97] | <input type="checkbox"/> | |
| weiß nicht [-98] | <input type="checkbox"/> | |
| <pre> if (29118 = 1) goto 29119Z if (29118 = 2 & (h_kialter = 2, 3, 4, -9)) goto 29140Z if (29118 = 2 & (h_kialter = 1, 5)) goto 29157Z if ((29118 = -97, -98) & 29103a = 1) goto 29126Z if ((29118 = -97, -98) & 29103a = 0 & (h_kialter = 1, 2)) goto 29123 if ((29118 = -97, -98) & 29103a = 0 & (h_kialter = 3, 4, -9)) goto 29140Z if ((29118 = -97, -98) & 29103a = 0 & h_kialter = 5) goto 29157Z if (29118 = -21) goto 29157Z autoif (29118 = -21) 29104 = 3 </pre> | | |
| Variablen | | |
| ts33310 | Mit Kind in einem Haushalt gelebt | spChild |

Beginn Subschleife Zusammenlebensdatierung

| | | |
|---|--------------------------|--------------|
| 29300 [AUTO] Episodenmodus | | |
| neu aufgenommene Episode im Panel [2] | <input type="checkbox"/> | |
| aufgesetzte Episode im Panel [3] | <input type="checkbox"/> | |
| [0] | <input type="checkbox"/> | |
| <pre> goto 29119 autoif ((29103 = 3 & h_kistatPRE = 2) OR 29103 = 2) 29300 = 2 autoif (29103 = 3 & h_kistatPRE = 1, 3) 29300 = 3 </pre> | | |
| Variablen | | |
| ts33307 | Episodenmodus | spChildCohab |

| | | |
|---|---|--------------------------|
| 29116 In unserem letzten Interview haben wir notiert, dass Sie im <20101P3 (intmpRE/intjPRE)> mit <29111> in einem Haushalt gelebt haben. | | |
| Zielperson widerspricht NICHT [1] | | <input type="checkbox"/> |
| Zielperson widerspricht [2] | | <input type="checkbox"/> |
| Kind verstorben [3] | | <input type="checkbox"/> |
| [0] | | <input type="checkbox"/> |
| <pre> if (29116 = 1) goto 29120 if (29116 = 2) goto 29122 if (29116 = 3) goto 29157Z autoif (29116 = 2, 3) 29120 = 20101P3(intmpRE/intjPRE) autoif (29116 = 2, 3) h_dauertan = 3 autoif (29116 = 3) 29104 = 3 </pre> | | |
| Variablen | | |
| ts33308 | Episodenfortschreibung Zusammenleben mit Kind | spChildCohab |

2 Welle 12: Erwachsene CATI/CAPI (ID 715)

| | | |
|--|---------------------------------------|--------------------------|
| Bedingung: if (29119 = 1) | | |
| 29119a Wenn Sie an die Zeit seit <20101P3(intmPRE/intjPRE)> denken, von wann bis wann haben Sie mit <29111> in einem Haushalt gelebt? Falls Sie in dieser Zeit mehrmals mit <29111> in einem Haushalt gelebt haben, nennen Sie mir bitte den ersten Zeitraum! | | |
| Bedingung: if (29119 > 1) | | |
| 29119a Von wann bis wann haben Sie das nächste Mal mit <29111> in einem Haushalt gelebt? | | |
| <i>Falls die Zielperson sich nur an Jahreszeiten erinnert, bitte folgende Nummern eingeben:</i> | | |
| 21: Jahresanfang/Winter | | |
| 24: Frühjahr/Ostern | | |
| 27: Jahresmitte/Sommer | | |
| 30: Herbst | | |
| 32: Jahresende | | |
| _ _ _ Monat | | |
| Seit der Geburt des Kindes [-5] | | <input type="checkbox"/> |
| Angabe verweigert [-97] | | <input type="checkbox"/> |
| weiß nicht [-98] | | <input type="checkbox"/> |
| Range: 1 - 12 | | |
| _ _ _ _ Jahr | | |
| Seit der Geburt des Kindes [-5] | | <input type="checkbox"/> |
| Angabe verweigert [-97] | | <input type="checkbox"/> |
| weiß nicht [-98] | | <input type="checkbox"/> |
| Range: 1,900 - 9,999 | | |
| goto 29120 | | |
| autoif (29119a = -5) 29119a = 29112 | | |
| Variablen | | |
| ts3331m | Startdatum Zusammenleben Kind (Monat) | spChildCohab |
| ts3331y | Startdatum Zusammenleben Kind (Jahr) | spChildCohab |

| | | |
|---|-------------------------------------|--------------------------|
| Bedingung: if (29300 = 2) | | |
| 29120 [NCS] (bis wann) | | |
| Bedingung: if (29300 = 3) | | |
| 29120 Bis wann haben Sie mit <29111> in einem Haushalt gelebt? | | |
| <i>Falls die Zielperson sich nur an Jahreszeiten erinnert, bitte folgende Nummern eingeben:</i> 21: Jahresanfang/Winter 24: Frühjahr/Ostern 27: Jahresmitte/Sommer 30: Herbst 32: Jahresende | | |
| _ _ _ Monat | | |
| bis heute [-5] | | <input type="checkbox"/> |
| Kind verstorben [-4] | | <input type="checkbox"/> |
| Angabe verweigert [-97] | | <input type="checkbox"/> |
| weiß nicht [-98] | | <input type="checkbox"/> |
| Range: 1 - 12 | | |
| _ _ _ _ Jahr | | |
| bis heute [-5] | | <input type="checkbox"/> |
| Kind verstorben [-4] | | <input type="checkbox"/> |
| Angabe verweigert [-97] | | <input type="checkbox"/> |
| weiß nicht [-98] | | <input type="checkbox"/> |
| Range: 1,900 - 9,999 | | |
| if ((h_dauertan = 1, 4) & 29120 <> -4) goto 29122Z if (h_dauertan = 2) goto 29121 if (h_dauertan = 3) goto 29122 if (29120 = -4) goto 29157Z autoif (29120 = -5) h_dauertan = 1 autoif (29120 = 20102(intm/intj)) h_dauertan = 2 autoif ((29120 > 0 OR 29120(kizlendlj) > 0) & (29120 < 20102(intm/intj) OR 29120(kizlendlj) <= 20102(intj) & (29120(kizlendlm) = -97, -98))) h_dauertan = 3 autoif (29120 = -4 OR (29120(kizlendlj) = -97, -98)) h_dauertan = 4 autoif (29120 = -4) 29104 = 3 autoif (29120 = -5) 29121 = 1 autoif (29120 = -5) 29120 = 20102(intm/intj) | | |
| Variablen | | |
| ts3332m | Enddatum Zusammenleben Kind (Monat) | spChildCohab |
| ts3332y | Enddatum Zusammenleben Kind (Jahr) | spChildCohab |

2 Welle 12: Erwachsene CATI/CAPI (ID 715)

| | |
|---|--------------------------|
| 29121 Wohnen Sie derzeit noch mit <29111> in einem Haushalt? | |
| ja, wohne noch mit <29111> in einem Haushalt [1] | <input type="checkbox"/> |
| nein, im Interviewmonat Zusammenleben beendet [2] | <input type="checkbox"/> |
| Kind verstorben [-4] | <input type="checkbox"/> |
| Angabe verweigert [-97] | <input type="checkbox"/> |
| weiß nicht [-98] | <input type="checkbox"/> |
| if (29121 <> -4) goto 29122Z if (29121 = -4) goto 29157Z autoif (29121 = 1) h_dauertan = 1 autoif (29121 = -4) 29104 = 3 | |

| Variablen | | |
|-----------|------------------------------------|--------------|
| ts3332c | derzeitiges Zusammenleben mit Kind | spChildCohab |

| | |
|--|--------------------------|
| Bedingung: if (29300 = 2 OR (29300 = 3 & 29116 = 1)) | |
| 29122 Haben Sie später noch einmal mit <29111> in einem Haushalt gelebt? | |
| Bedingung: if (29300 = 3 & 29116 = 2) | |
| 29122 Haben Sie seit unserem letzten Interview im <20101P3(intmPRE/intjPRE> mit <29111> in einem Haushalt gelebt? | |
| ja [1] | <input type="checkbox"/> |
| nein [2] | <input type="checkbox"/> |
| Kind verstorben [-4] | <input type="checkbox"/> |
| Angabe verweigert [-97] | <input type="checkbox"/> |
| weiß nicht [-98] | <input type="checkbox"/> |
| if (29122 <> -4) goto 29122Z if (29122 = -4) goto 29157Z autoif (29122 = -4) 29104 = 3 | |

| Variablen | | |
|-----------|--|--------------|
| ts33410 | weiteres späteres Zusammenleben mit Kind | spChildCohab |

Ende Subschleife Zusammenlebensdatierung

| | |
|--|--------------------------|
| 29123 Haben Sie selbst seit <20101P3(intmPRE/intjPRE)> für <29111> Elternzeit genommen? | |
| <i>ZP kann in der Elternzeit 30 Std. pro Woche arbeiten. Elternzeit gibt es seit 2001. Bei Unklarheiten: Einen gesetzlichen Anspruch auf Elternzeit haben nur abhängig Beschäftigte (nicht Selbständige, freie Mitarbeiter, 400-Euro-Jobber) mit ausreichend langer Beschäftigungsdauer.</i> | |
| ja [1] | <input type="checkbox"/> |
| nein [2] | <input type="checkbox"/> |
| Angabe verweigert [-97] | <input type="checkbox"/> |
| weiß nicht [-98] | <input type="checkbox"/> |
| if (29123 = 1) goto 29126Z if ((29123 = 2, -97, -98) & 29103a = 0) goto 29124 if ((29123 = 2, -97, -98) & 29103a = 1) goto 29139Z | |

| Variablen | | |
|-----------|--|---------|
| ts33206 | Erziehungsurlaub, Babyjahr, Elternzeit für das Kind genommen | spChild |

| | |
|--|--------------------------|
| 29124 Gab es für Sie die Möglichkeit, Elternzeit zu nehmen? | |
| <i>Elternzeit gibt es seit 2001.</i> | |
| ja [1] | <input type="checkbox"/> |
| nein [2] | <input type="checkbox"/> |
| Angabe verweigert [-97] | <input type="checkbox"/> |
| weiß nicht [-98] | <input type="checkbox"/> |
| goto 29139Z | |

| Variablen | | |
|-----------|--|---------|
| ts33207 | Möglichkeit Erziehungsurlaub, Babyjahr, Elternzeit zu nehmen | spChild |

Beginn Subschleife Elternzeitdatierung

| | |
|--|--------------------------|
| 29400 [AUTO] Episodenmodus | |
| neu aufgenommene Episode im Panel [2] | <input type="checkbox"/> |
| aufgesetzte Episode im Panel [3] | <input type="checkbox"/> |
| [0] | <input type="checkbox"/> |
| if (29400 = 2) goto 29126a if (29400 = 3) goto 29126P1 autoif (29103a < 29126) 29400 = 2 autoif (29103a >= 29126) 29400 = 3 | |

| Variablen | | |
|-----------|---------------|------------|
| ts33309 | Episodenmodus | spParLeave |

2 Welle 12: Erwachsene CATI/CAPI (ID 715)

| | | |
|--|--|------------|
| Bedingung: if (29126 = 1) | | |
| 29126a Von wann bis wann haben Sie (das erste Mal) Elternzeit für <29111> genommen? | | |
| Bedingung: if (29126 > 1) | | |
| 29126a Von wann bis wann haben Sie das nächste Mal Elternzeit für <29111> genommen? | | |
| Falls die Zielperson sich nur an Jahreszeiten erinnert, bitte folgende Nummern eingeben: | | |
| 21: Jahresanfang/Winter | | |
| 24: Frühjahr/Ostern | | |
| 27: Jahresmitte/Sommer | | |
| 30: Herbst | | |
| 32: Jahresende | | |
| _ _ von Monat | | |
| Seit der Geburt des Kindes [-5] | <input type="checkbox"/> | |
| Angabe verweigert [-97] | <input type="checkbox"/> | |
| weiß nicht [-98] | <input type="checkbox"/> | |
| Range: 1 - 12 | | |
| _ _ _ Jahr | | |
| Seit der Geburt des Kindes [-5] | <input type="checkbox"/> | |
| Angabe verweigert [-97] | <input type="checkbox"/> | |
| weiß nicht [-98] | <input type="checkbox"/> | |
| Range: 1,900 - 9,999 | | |
| goto 29127 | | |
| autoif (29126a = -5) 29126a = 29112 | | |
| Variablen | | |
| ts2711m | Beginn Elternzeit / Erziehungsurlaub (Monat) | spParLeave |
| ts2711m_g1 | Prüfmodul: Startdatum (Monat, editiert) | spParLeave |
| ts2711y | Beginn Elternzeit / Erziehungsurlaub (Jahr) | spParLeave |
| ts2711y_g1 | Prüfmodul: Startdatum (Jahr, editiert) | spParLeave |

| | | |
|--|--|------------|
| Bedingung: if (29400 = 2) | | |
| 29127 [NCS] (bis wann) | | |
| Bedingung: if (29400 = 3) | | |
| 29127 Bis wann haben Sie Elternzeit für <29111> genommen? | | |
| <p>Wird während der Elternzeit ein weiteres Kind geboren, endet die Elternzeit mit Geburt dieses Kindes. Falls die Zielperson sich nur an Jahreszeiten erinnert, bitte folgende Nummern eingeben: 21: Jahresanfang/Winter 24: Frühjahr/Ostern 27: Jahresmitte/Sommer 30: Herbst 32: Jahresende</p> | | |
| _ _ _ Monat | | |
| bis heute [-5] | <input type="checkbox"/> | |
| Angabe verweigert [-97] | <input type="checkbox"/> | |
| weiß nicht [-98] | <input type="checkbox"/> | |
| Range: 1 - 12 | | |
| _ _ _ _ Jahr | | |
| bis heute [-5] | <input type="checkbox"/> | |
| Angabe verweigert [-97] | <input type="checkbox"/> | |
| weiß nicht [-98] | <input type="checkbox"/> | |
| Range: 1,900 - 9,999 | | |
| <pre> if (h_dauertan2 = 2) goto 29128 if (h_dauertan2 = 1, 3, 4) goto 29129 autoif (29127 = -5) h_dauertan2 = 1 autoif (29127 = 20102(intm/intj)) h_dauertan2 = 2 autoif (29127 > 0 & 29127 < 20102(intm/intj)) h_dauertan2 = 3 autoif (29127 = -97, -98) h_dauertan2 = 4 autoif (h_dauertan2 = 1) 29127 = 20102(intm/intj) autoif (h_dauertan2 = 1) 29128 = 1 autoif (h_dauertan2 = 1) 29130 = 2 </pre> | | |
| Variablen | | |
| ts2712m | Ende Elternzeit / Erziehungsurlaub (Monat) | spParLeave |
| ts2712m_g1 | Prüfmodul: Enddatum (Monat, editiert) | spParLeave |
| ts2712y | Ende Elternzeit / Erziehungsurlaub (Jahr) | spParLeave |
| ts2712y_g1 | Prüfmodul: Enddatum (Jahr, editiert) | spParLeave |

2 Welle 12: Erwachsene CATI/CAPI (ID 715)

| | | |
|---|---|------------|
| 29128 Sind Sie heute noch in Elternzeit für <29111>? | | |
| ja, bin noch in Elternzeit [1] <input type="checkbox"/> | | |
| nein, im Interviewmonat Elternzeit beendet [2] <input type="checkbox"/> | | |
| Angabe verweigert [-97] <input type="checkbox"/> | | |
| weiß nicht [-98] <input type="checkbox"/> | | |
| goto 29129 | | |
| autoif (29128 = 1) h_dauertan2 = 1 | | |
| autoif (h_dauertan2 = 1) 29130 = 2 | | |
| Variablen | | |
| ts2712c | Andauern der Elternzeit / des Erziehungsurlaubs | spParLeave |
| ts2712c_g1 | Prüfmodul: Episode dauert an (ediert) | spParLeave |

Bedingung: if (29400 = 2 & (h_dauertan2 = 2, 3, 4))

29129 Nun geht es um Ihre berufliche Fortbildung während dieser Elternzeit. Haben Sie während dieser Zeit von <29126a> bis <29127> Lehrgänge oder Kurse besucht, von denen Sie bisher noch nicht berichtet haben?

Bedingung: if (29400 = 2 & h_dauertan2 = 1)

29129 Nun geht es um Ihre berufliche Fortbildung während dieser Elternzeit. Haben Sie während dieser Zeit von <29126a> bis heute Lehrgänge oder Kurse besucht, von denen Sie bisher noch nicht berichtet haben?

Bedingung: if (29400 = 3 & (h_dauertan2 = 2, 3, 4))

29129 Nun geht es um Ihre berufliche Fortbildung während dieser Elternzeit. Haben Sie seit <20101P3(intmPRE/intjPRE)> bis <29127> Lehrgänge oder Kurse besucht, von denen Sie bisher noch nicht berichtet haben?

Bedingung: if (29400 = 3 & h_dauertan2 = 1)

29129 Nun geht es um Ihre berufliche Fortbildung während dieser Elternzeit. Haben Sie seit <20101P3(intmPRE/intjPRE)> bis heute Lehrgänge oder Kurse besucht, von denen Sie bisher noch nicht berichtet haben?

ja [1] ☐

nein [2] ☐

Angabe verweigert [-97] ☐

weiß nicht [-98] ☐

if (29129 = 1) goto 35100Z
 if ((29129 = 2, -97, -98) & (h_dauertan2 = 2, 3, 4)) goto 29129a
 if ((29129 = 2, -97, -98) & h_dauertan2 = 1) goto 29131Z
 autoif (29129 = 1) h_kursaktiv = 29
 autoif (29129 = 1) h_kursherk = 29110
 autoif (29129 = 1) h_kursherk2 = 29126
 autoif (29129 = 1 & 29126a >= 20101P3(intmPRE / intjPRE)) h_kursstart = 29126a
 autoif (29129 = 1 & 29126a < 20101P3(intmPRE / intjPRE)) h_kursstart = 20101P3(intmPRE / intjPRE)
 autoif (29129 = 1) h_kursende = 29127
 autoif (29129 = 1) h_kursdauertan = 29128

| Variablen | | |
|-----------|---|------------|
| ts27201 | Besuch von Lehrgängen/Kursen während der Elternzeit | spParLeave |

29129a Waren Sie direkt im Anschluss an diese Elternzeit, also ab <29127>, (wieder) erwerbstätig?

ja [1] ☐

nein [2] ☐

Angabe verweigert [-97] ☐

weiß nicht [-98] ☐

Modul35: 35102 = 29 & 35106 <> 1
 if 29129a = 1 goto 29129b
 if 29129a = 2, -97, -98 goto 29130

| Variablen | | |
|-----------|----------------------------------|------------|
| th27100 | Erwerbstätigkeit nach Elternzeit | spParLeave |

Ende Subschleife Elternzeitdatierung

| | | |
|---|--------------------------|---------|
| 29139a Wir kommen nun zu den Themen Kinderbetreuung und Einschulung. Ist <29111> bereits eingeschult worden? | | |
| <i>Bei Nachfragen: Unter Einschulung versteht man den Eintritt des Kindes in die Schule, d.h. das Kind geht zur Schule. Der Besuch einer Vorschule gilt als Schulvorbereitung und ist hier nicht gemeint.</i> | | |
| ja [1] | <input type="checkbox"/> | |
| nein [2] | <input type="checkbox"/> | |
| Angabe verweigert [-97] | <input type="checkbox"/> | |
| weiß nicht [-98] | <input type="checkbox"/> | |
| goto 29139b | | |
| Variablen | | |
| ts27400 | Besuch Grundschule | spChild |

| | | |
|---|--------------------------|--------------------------|
| 29139b [MF] Jetzt geht es um die Betreuung von <29111> in einer typischen Arbeitswoche. Wird <29111> derzeit in einer typischen Arbeitswoche in einer der folgenden Einrichtungen bzw. von einer der folgenden Personen betreut? | | |
| <i>Mehrfachnennungen möglich. Vorgaben vorlesen.</i> | | |
| [0] | <input type="checkbox"/> | |
| | nicht genannt [0] | genannt [1] |
| Krippe, Kindertagesstätte oder Kindergarten (Mit „Krippe, Kindertagesstätte oder Kindergarten“ meinen wir alle Formen der Tages- bzw. Betreuungseinrichtungen für Kinder, auch Eltern-Kind-Initiativen, also von Eltern und/oder Erzieherinnen und Erziehern selbstverwaltete Betreuungseinrichtungen.) | <input type="checkbox"/> | <input type="checkbox"/> |
| [0] | <input type="checkbox"/> | |
| Tagesmutter oder Tagesvater (Als „Tagesmutter/-vater“ zählen nur gegen Bezahlung arbeitende Betreuerinnen und Betreuer, welche ein oder mehrere Kinder !! außerhalb!! des elterlichen Haushaltes betreuen. Die Betreuung findet entweder im Privathaushalt der betreuenden Person oder in einer von dieser Person für die Betreuung erworbenen / angemieteten Räumlichkeit statt.) | <input type="checkbox"/> | <input type="checkbox"/> |
| [0] | <input type="checkbox"/> | |

2 Welle 12: Erwachsene CATI/CAPI (ID 715)

| | | |
|--|--------------------------|--------------------------|
| Kinderfrau oder -mann (Hierzu zählen die bezahlten Betreuerinnen und Betreuer, welche ein oder mehrere Kinder !!innerhalb!! des elterlichen Haushaltes betreuen.) | <input type="checkbox"/> | <input type="checkbox"/> |
| [0] | | <input type="checkbox"/> |
| Au-pair | <input type="checkbox"/> | <input type="checkbox"/> |
| [0] | | <input type="checkbox"/> |
| anderes Elternteil | <input type="checkbox"/> | <input type="checkbox"/> |
| [0] | | <input type="checkbox"/> |
| Großeltern | <input type="checkbox"/> | <input type="checkbox"/> |
| [0] | | <input type="checkbox"/> |
| andere Verwandte (Hierzu zählen auch die Partnerin oder der Partner, die Ehefrau, der Ehemann bzw. der oder die eingetragene Lebenspartner/in, wenn er oder sie nicht das andere Elternteil des Kindes ist.) | <input type="checkbox"/> | <input type="checkbox"/> |
| [0] | | <input type="checkbox"/> |
| Bekannte oder Nachbarn | <input type="checkbox"/> | <input type="checkbox"/> |
| [0] | | <input type="checkbox"/> |
| Hort oder Schulhort | <input type="checkbox"/> | <input type="checkbox"/> |
| [0] | | <input type="checkbox"/> |
| Eine andere außerschulische professionelle Betreuung nach dem Unterricht | <input type="checkbox"/> | <input type="checkbox"/> |
| [0] | | <input type="checkbox"/> |
| derzeit keine dieser Einrichtungen/Personen | <input type="checkbox"/> | <input type="checkbox"/> |
| [0] | | <input type="checkbox"/> |
| verweigert | <input type="checkbox"/> | <input type="checkbox"/> |
| [0] | | <input type="checkbox"/> |
| weiß nicht | <input type="checkbox"/> | <input type="checkbox"/> |
| if (h_kibvor = 0) goto 29139IZ if (kibga_1 = 1) goto 29139c if (kibga_1 = 0 & h_kibvor = 1) goto 29139cZ autoif () h_kibvor = 0 autoif (kibga_1 = 1 OR kibga_2 = 1 OR kibga_3 = 1 OR kibga_4 = 1 OR kibga_5 = 1 OR kibga_6 = 1 OR kibga_7 = 1 OR kibga_8 = 1 OR kibga_9 = 1 OR kibga_10 = 1) h_kibvor = 1 | | |

if (h_kiamonat < 66 OR 29139a = 0) kibga_1 1: Krippe, Kindertagesstätte oder Kindergarten
 (Mit „Krippe, Kindertagesstätte oder Kindergarten“ meinen wir alle Formen der Tages- bzw.
 Betreuungseinrichtungen für Kinder, auch Eltern-Kind-Initiativen, also von Eltern und/oder Erzieherinnen und
 Erziehern selbstverwaltete Betreuungseinrichtungen.)
 if (h_kiamonat < 66 OR 29139a = 0) kibga_2 2: Tagesmutter oder Tagesvater
 (Als „Tagesmutter/-vater“ zählen nur gegen Bezahlung arbeitende Betreuerinnen und Betreuer, welche ein oder
 mehrere Kinder !!außerhalb!! des elterlichen Haushaltes betreuen. Die Betreuung findet entweder im
 Privathaushalt der betreuenden Person oder in einer von dieser Person für die Betreuung erworbenen /
 angemieteten Räumlichkeit statt.)
 if (h_kiamonat < 66 OR 29139a = 0) kibga_3 3: Kinderfrau oder -mann
 (Hierzu zählen die bezahlten Betreuerinnen und Betreuer, welche ein oder mehrere Kinder !!innerhalb!! des
 elterlichen Haushaltes betreuen.)
 kibga_4 4: Au-pair
 kibga_5 5: anderes Elternteil
 kibga_6 6: Großeltern
 kibga_7 7: andere Verwandte
 (Hierzu zählen auch die Partnerin oder der Partner, die Ehefrau, der Ehemann bzw. der oder die eingetragene
 Lebenspartner/in, wenn er oder sie nicht das andere Elternteil des Kindes ist.)
 kibga_8 8: Bekannte oder Nachbarn
 if (h_kiamonat > 96 OR 29139a = 1) kibga_9 9: Hort oder Schulhort
 if (h_kiamonat > 96 OR 29139a = 1) kibga_10 10: Eine andere außerschulische professionelle Betreuung nach
 dem Unterricht
 kibga_11 11: Dderzeit keine dieser Einrichtungen/Personen
 kibga_12 12: verweigert
 kibga_13 13: weiß nicht

| Variablen | | |
|-----------|---|---------|
| ts2741a | Betreuung Kind aktuell Einrichtung | spChild |
| ts2741b | Betreuung Kind aktuell Tagesmutter oder -vater | spChild |
| ts2741c | Betreuung Kind aktuell Kinderfrau oder -mann | spChild |
| ts2741d | Betreuung Kind aktuell Au-pair | spChild |
| ts2741e | Betreuung Kind aktuell anderes Elternteil | spChild |
| ts2741f | Betreuung Kind aktuell Großeltern | spChild |
| ts2741g | Betreuung Kind aktuell andere Verwandte | spChild |
| ts2741h | Betreuung Kind aktuell Bekannte oder Nachbarn | spChild |
| ts2741i | Betreuung Kind aktuell Hort oder Schulhort | spChild |
| ts2741j | Betreuung Kind aktuell professionelle außerschul. Betreuung nach Unterricht | spChild |

2 Welle 12: Erwachsene CATI/CAPI (ID 715)

| | |
|---|--------------------------|
| 29139c Wie lange wird <29111> normalerweise insgesamt in einer typischen Arbeitswoche in der Krippe, Kindertagesstätte oder im Kindergarten betreut? | |
| <i>Angaben bitte zuordnen!</i> | |
| weniger als 10 Stunden [1] | <input type="checkbox"/> |
| 10 bis unter 20 Stunden [2] | <input type="checkbox"/> |
| 20 bis unter 30 Stunden [3] | <input type="checkbox"/> |
| 30 bis unter 40 Stunden [4] | <input type="checkbox"/> |
| 40 Stunden und mehr [5] | <input type="checkbox"/> |
| Angabe verweigert [-97] | <input type="checkbox"/> |
| weiß nicht [-98] | <input type="checkbox"/> |
| goto 29139cZ | |

| Variablen | | |
|-----------|--|---------|
| ts2742a | Betreuung aktuell: Dauer Krippe, Kindertagesstätte, Kindergarten | spChild |

| | |
|---|--------------------------|
| 29139d Wie lange wird <29111> normalerweise insgesamt in einer typischen Arbeitswoche von dieser Tagesmutter bzw. diesem genannten Tagesvater betreut? | |
| <i>Angaben bitte zuordnen!</i> | |
| weniger als 10 Stunden [1] | <input type="checkbox"/> |
| 10 bis unter 20 Stunden [2] | <input type="checkbox"/> |
| 20 bis unter 30 Stunden [3] | <input type="checkbox"/> |
| 30 bis unter 40 Stunden [4] | <input type="checkbox"/> |
| 40 Stunden und mehr [5] | <input type="checkbox"/> |
| Angabe verweigert [-97] | <input type="checkbox"/> |
| weiß nicht [-98] | <input type="checkbox"/> |
| goto 29139dZ | |

| Variablen | | |
|-----------|---|---------|
| ts2742b | Betreuung aktuell: Dauer Tagesmutter/-vater | spChild |

29139e Wie lange wird <29111> normalerweise insgesamt in einer typischen Arbeitswoche von dieser Kinderfrau bzw. diesem genannten Kindermann betreut?

Angaben bitte zuordnen!

| | |
|-----------------------------|--------------------------|
| weniger als 10 Stunden [1] | <input type="checkbox"/> |
| 10 bis unter 20 Stunden [2] | <input type="checkbox"/> |
| 20 bis unter 30 Stunden [3] | <input type="checkbox"/> |
| 30 bis unter 40 Stunden [4] | <input type="checkbox"/> |
| 40 Stunden und mehr [5] | <input type="checkbox"/> |
| Angabe verweigert [-97] | <input type="checkbox"/> |
| weiß nicht [-98] | <input type="checkbox"/> |
| goto 29139eZ | |

Variablen

| | | |
|---------|---|---------|
| ts2742c | Betreuung aktuell: Dauer Kinderfrau/-mann | spChild |
|---------|---|---------|

29139f Wie lange wird <29111> normalerweise insgesamt in einer typischen Arbeitswoche von dieser bzw. diesem Au-pair betreut?

Angaben bitte zuordnen!

| | |
|-----------------------------|--------------------------|
| weniger als 10 Stunden [1] | <input type="checkbox"/> |
| 10 bis unter 20 Stunden [2] | <input type="checkbox"/> |
| 20 bis unter 30 Stunden [3] | <input type="checkbox"/> |
| 30 bis unter 40 Stunden [4] | <input type="checkbox"/> |
| 40 Stunden und mehr [5] | <input type="checkbox"/> |
| Angabe verweigert [-97] | <input type="checkbox"/> |
| weiß nicht [-98] | <input type="checkbox"/> |
| goto 29139fZ | |

Variablen

| | | |
|---------|----------------------------------|---------|
| ts2742d | Betreuung aktuell: Dauer Au-pair | spChild |
|---------|----------------------------------|---------|

| | |
|--|--------------------------|
| 29139g Wie lange wird <29111> normalerweise insgesamt in einer typischen Arbeitswoche vom anderen Elternteil betreut? | |
| <i>Angaben bitte zuordnen!</i> | |
| weniger als 10 Stunden [1] | <input type="checkbox"/> |
| 10 bis unter 20 Stunden [2] | <input type="checkbox"/> |
| 20 bis unter 30 Stunden [3] | <input type="checkbox"/> |
| 30 bis unter 40 Stunden [4] | <input type="checkbox"/> |
| 40 Stunden und mehr [5] | <input type="checkbox"/> |
| Angabe verweigert [-97] | <input type="checkbox"/> |
| weiß nicht [-98] | <input type="checkbox"/> |
| goto 29139gZ | |

| Variablen | | |
|-----------|---|---------|
| ts2742e | Betreuung aktuell: Dauer anderes Elternteil | spChild |

| | |
|--|--------------------------|
| 29139h Wie lange wird <29111> normalerweise insgesamt in einer typischen Arbeitswoche von den Großeltern betreut? | |
| <i>Angaben bitte zuordnen!</i> | |
| weniger als 10 Stunden [1] | <input type="checkbox"/> |
| 10 bis unter 20 Stunden [2] | <input type="checkbox"/> |
| 20 bis unter 30 Stunden [3] | <input type="checkbox"/> |
| 30 bis unter 40 Stunden [4] | <input type="checkbox"/> |
| 40 Stunden und mehr [5] | <input type="checkbox"/> |
| Angabe verweigert [-97] | <input type="checkbox"/> |
| weiß nicht [-98] | <input type="checkbox"/> |
| goto 29139hZ | |

| Variablen | | |
|-----------|-------------------------------------|---------|
| ts2742f | Betreuung aktuell: Dauer Großeltern | spChild |

| | |
|---|--------------------------|
| 29139i Wie lange wird <29111> normalerweise insgesamt in einer typischen Arbeitswoche von anderen Verwandten betreut? | |
| <i>Angaben bitte zuordnen! Dies umfasst auch die/den Ehepartner/in oder die/den eingetragene/n Lebenspartner/in, wenn diese/r nicht das andere Elternteil des Kindes ist.</i> | |
| weniger als 10 Stunden [1] | <input type="checkbox"/> |
| 10 bis unter 20 Stunden [2] | <input type="checkbox"/> |
| 20 bis unter 30 Stunden [3] | <input type="checkbox"/> |
| 30 bis unter 40 Stunden [4] | <input type="checkbox"/> |
| 40 Stunden und mehr [5] | <input type="checkbox"/> |
| Angabe verweigert [-97] | <input type="checkbox"/> |
| weiß nicht [-98] | <input type="checkbox"/> |
| goto 29139iZ | |

| Variablen | | |
|-----------|---|---------|
| ts2742g | Betreuung aktuell: Dauer andere Verwandte | spChild |

| | |
|---|--------------------------|
| 29139j Wie lange wird <29111> normalerweise insgesamt in einer typischen Arbeitswoche von Bekannten oder Nachbarn betreut? | |
| <i>Angaben bitte zuordnen!</i> | |
| weniger als 10 Stunden [1] | <input type="checkbox"/> |
| 10 bis unter 20 Stunden [2] | <input type="checkbox"/> |
| 20 bis unter 30 Stunden [3] | <input type="checkbox"/> |
| 30 bis unter 40 Stunden [4] | <input type="checkbox"/> |
| 40 Stunden und mehr [5] | <input type="checkbox"/> |
| Angabe verweigert [-97] | <input type="checkbox"/> |
| weiß nicht [-98] | <input type="checkbox"/> |
| goto 29139jZ | |

| Variablen | | |
|-----------|---|---------|
| ts2742h | Betreuung aktuell: Dauer Bekannte oder Nachbarn | spChild |

2 Welle 12: Erwachsene CATI/CAPI (ID 715)

| | |
|--|--------------------------|
| 29139k Wie lange wird <29111> normalerweise insgesamt in einer typischen Arbeitswoche im Hort oder Schulhort betreut? | |
| <i>Angaben bitte zuordnen!</i> | |
| weniger als 10 Stunden [1] | <input type="checkbox"/> |
| 10 bis unter 20 Stunden [2] | <input type="checkbox"/> |
| 20 bis unter 30 Stunden [3] | <input type="checkbox"/> |
| 30 bis unter 40 Stunden [4] | <input type="checkbox"/> |
| 40 Stunden und mehr [5] | <input type="checkbox"/> |
| Angabe verweigert [-97] | <input type="checkbox"/> |
| weiß nicht [-98] | <input type="checkbox"/> |
| goto 29139kZ | |

| Variablen | | |
|-----------|--|---------|
| ts2742i | Betreuung aktuell: Dauer Hort oder Schulhort | spChild |

| | |
|---|--------------------------|
| 29139l Wie lange wird <29111> normalerweise insgesamt in einer typischen Arbeitswoche in einer anderen außerschulischen Betreuungseinrichtung betreut? | |
| <i>Angaben bitte zuordnen!</i> | |
| weniger als 10 Stunden [1] | <input type="checkbox"/> |
| 10 bis unter 20 Stunden [2] | <input type="checkbox"/> |
| 20 bis unter 30 Stunden [3] | <input type="checkbox"/> |
| 30 bis unter 40 Stunden [4] | <input type="checkbox"/> |
| 40 Stunden und mehr [5] | <input type="checkbox"/> |
| Angabe verweigert [-97] | <input type="checkbox"/> |
| weiß nicht [-98] | <input type="checkbox"/> |
| goto 29139lZ | |

| Variablen | | |
|-----------|--|---------|
| ts2742j | Betreuung aktuell: Dauer andere außerschulischen Betreuungseinrichtung | spChild |

Bedingung: if (h_kibvor = 0)

29139m Wurde <29111> irgendwann einmal !!professionell!! betreut? Uns interessiert, ob <29111> zum Beispiel in einer Krippe, einem Kindergarten, von einer Tagesmutter, Au-pair oder einer anderen professionellen Betreuungseinrichtung oder -person betreut wurde.

Bedingung: if (h_kibvor = 1)

29139m Wurde <29111> vorher schon einmal woanders !!professionell!! betreut? Uns interessiert, ob <29111> vor der eben genannten Betreuung zum Beispiel schon einmal in einer Krippe, einem Kindergarten, von einer Tagesmutter, Au-pair oder einer anderen professionellen Betreuungseinrichtung oder -person betreut wurde.

Angaben bitte zuordnen!

ja [1] ☐

nein [2] ☐

Angabe verweigert [-97] ☐

weiß nicht [-98] ☐

if (29139m = 1) goto 29139n
if (29139m = 2 & kibvor = 0) goto 29139pZ
if (29139m = 2 & kibvor = 1) goto 29139n
if (29139m = -97, -98) goto 29139pZ

Variablen

| | | |
|---------|------------------|---------|
| ts27401 | Betreuung vorher | spChild |
|---------|------------------|---------|

2 Welle 12: Erwachsene CATI/CAPI (ID 715)

| | | |
|--|---|---------|
| Bedingung: if (kibvor = 0) | | |
| 29139n In welcher Einrichtung beziehungsweise von wem wurde <29111> betreut, als <29111> zum !!ersten Mal!! professionell betreut wurde? | | |
| Bedingung: if (kibvor = 1) | | |
| 29139n Bitte denken Sie noch einmal an die eben genannte Betreuung von <29111>. In welcher Einrichtung beziehungsweise von wem wurde <29111> betreut, als <29111> zum !!ersten Mal!! professionell betreut wurde? | | |
| <i>Antwortvorgaben bitte vorlesen! Falls im ersten Betreuungszeitraum mehrere Einrichtungen oder Personen genutzt wurden, sollen Angaben zu derjenigen Einrichtung oder Person gemacht werden, die am stärksten genutzt wurde (größter Stundenumfang in einer typischen Arbeitswoche).</i> | | |
| in einer Krippe, Kindertagesstätte oder einem Kindergarten [1] | <input type="checkbox"/> | |
| von einer Tagesmutter oder einem Tagesvater [2] | <input type="checkbox"/> | |
| von einer Kinderfrau oder einem -mann [3] | <input type="checkbox"/> | |
| von einer oder einem Au-pair [4] | <input type="checkbox"/> | |
| in einer anderen Einrichtung bzw. von einer anderen Person [5] | <input type="checkbox"/> | |
| Angabe verweigert [-97] | <input type="checkbox"/> | |
| weiß nicht [-98] | <input type="checkbox"/> | |
| if (29139n = 1, 2, 3, 4, 5) goto 29139o if (29139n = -97, -98) goto 29139pZ | | |
| Variablen | | |
| ts27402 | Betreuung vorher: Erste Einrichtung oder Person | spChild |

29139o Und wann begann diese Betreuung? Bitte nennen Sie mir Monat und Jahr!

Falls die Zielperson sich nicht an das Startjahr der Betreuung erinnert, bitte Hilfe anbieten: „Wie alt war ihr Kind denn, als es in diese Betreuung kam?“ Anhand des Alters und des Geburtsjahrs (<29112(kigebj)>) des Kindes dann zusammen das Startjahr der ersten Betreuung ausrechnen. Falls die Zielperson sich nur an Jahreszeiten erinnert, bitte folgende Nummern eingeben:

21: Jahresanfang/Winter

24: Frühjahr/Ostern

27: Jahresmitte/Sommer

30: Herbst

32: Jahresende

|_|_|_| Monat

Angabe verweigert [-97]

☐

weiß nicht [-98]

☐

Range: 1 - 12

|_|_|_|_|_|_|_| Jahr

Angabe verweigert [-97]

☐

weiß nicht [-98]

☐

goto 29139p

29112(kigebdat) to 20102(intdat), -97, -98

Variablen

| | | |
|---------|----------------------------|---------|
| ts2740m | Beginn der Betreuung Monat | spChild |
| ts2740y | Beginn der Betreuung Jahr | spChild |

29139p Und wie lange wurde <29111> dort normalerweise insgesamt in einer typischen Arbeitswoche betreut?

Antwortvorgaben bitte zuordnen!

weniger als 10 Stunden [1]

☐

10 bis unter 20 Stunden [2]

☐

20 bis unter 30 Stunden [3]

☐

30 bis unter 40 Stunden [4]

☐

40 Stunden und mehr [5]

☐

Angabe verweigert [-97]

☐

weiß nicht [-98]

☐

goto 29139pZ

Variablen

| | | |
|---------|--|---------|
| ts27403 | Erstes Betreuungsverhältnis: Dauer pro Woche | spChild |
|---------|--|---------|

2 Welle 12: Erwachsene CATI/CAPI (ID 715)

| | | |
|--|----------------------------------|--------------------------|
| 29139q Obwohl es bis dahin noch eine Weile dauert, geht es jetzt um Ihre Wünsche zum Schulabschluss von <29111>: Welchen Schulabschluss wünschen Sie sich für <29111>? !!Unabhängig vom derzeitigen Entwicklungsstand!! und auch unabhängig davon, welchen Schulabschluss <29111> später !!wahrscheinlich!! einmal machen wird. | | |
| <i>Antwortvorgaben bei Bedarf vorlesen!</i> | | |
| einfacher oder qualifizierter Hauptschulabschluss (auch: Berufsbildungsreife, erweiterte Berufsbildungsreife, Berufsreife, Erster Allgemeinbildender Schulabschluss, Sekundarabschluss I, Mittelschulabschluss oder qualifizierender Mittelschulabschluss (in Bayern)) [1] | | <input type="checkbox"/> |
| Realschulabschluss/Mittlere Reife (auch: Mittlerer Schulabschluss, Wirtschaftsschulabschluss, Fachschulabschluss, Fachoberschulreife, Mittlerer Abschluss, Mittlerer Bildungsabschluss, Erweiterter/Qualifizierter Sekundarabschluss, Erweiterter/Qualifizierter Realschulabschluss, Oberschulabschluss (in Sachsen)) [2] | | <input type="checkbox"/> |
| Abitur, Fachhochschulreife oder andere Hochschulreife [3] | | <input type="checkbox"/> |
| Sonder-/Förderschulabschluss [4] | | <input type="checkbox"/> |
| anderer Abschluss [5] | | <input type="checkbox"/> |
| Angabe verweigert [-97] | | <input type="checkbox"/> |
| weiß nicht [-98] | | <input type="checkbox"/> |
| goto 29139r | | |
| Variablen | | |
| ts27430 | Idealistische Bildungsaspiration | spChild |

| | |
|---|--------------------------|
| 29139r Denken Sie nun bitte an alles, was Sie derzeit über <29111> wissen: Mit welchem Abschluss wird <29111> wohl tatsächlich einmal die Schule verlassen? | |
| <i>Antwortvorgaben bei Bedarf vorlesen!</i> | |
| einfacher oder qualifizierter Hauptschulabschluss (auch: Berufsbildungsreife, erweiterte Berufsbildungsreife, Berufsreife, Erster Allgemeinbildender Schulabschluss, Sekundarabschluss I, Mittelschulabschluss oder qualifizierender Mittelschulabschluss (in Bayern)) [1] | <input type="checkbox"/> |
| Realschulabschluss/Mittlere Reife (auch: Mittlerer Schulabschluss, Wirtschaftsschulabschluss, Fachschulabschluss, Fachoberschulreife, Mittlerer Abschluss, Mittlerer Bildungsabschluss, Erweiterter/Qualifizierter Sekundarabschluss, Erweiterter/Qualifizierter Realschulabschluss, Oberschulabschluss (in Sachsen)) [2] | <input type="checkbox"/> |
| Abitur, Fachhochschulreife oder andere Hochschulreife [3] | <input type="checkbox"/> |
| Sonder-/Förderschulabschluss [4] | <input type="checkbox"/> |
| anderer Abschluss [5] | <input type="checkbox"/> |
| kein Schulabschluss [-5] | <input type="checkbox"/> |
| Angabe verweigert [-97] | <input type="checkbox"/> |
| weiß nicht [-98] | <input type="checkbox"/> |
| goto 29139rZ | |


| Variablen | | |
|-----------|---------------------------------|---------|
| ts27431 | Realistische Bildungsaspiration | spChild |

| | |
|--|--------------------------|
| 29140 Ist <29111> derzeit Voll- oder Teilzeit erwerbstätig, nebenher oder nicht erwerbstätig? | |
| <i>In Ausbildung (Schule, berufliche Ausbildung, Studium) gilt als nicht erwerbstätig. Mit nebenher erwerbstätig sind unter 15 Stunden in der Woche gemeint. Wenn jemand zwei Halbtagsstellen hat, dann gilt er als Vollzeit erwerbstätig.</i> | |
| Vollzeit erwerbstätig [1] | <input type="checkbox"/> |
| Teilzeit erwerbstätig [2] | <input type="checkbox"/> |
| nebenher erwerbstätig [3] | <input type="checkbox"/> |
| nicht erwerbstätig [4] | <input type="checkbox"/> |
| Angabe verweigert [-97] | <input type="checkbox"/> |
| weiß nicht [-98] | <input type="checkbox"/> |
| if (29140 = 1, 2, -97, -98) goto 29143Z if (29140 = 3, 4) goto 29140a | |

| Variablen | | |
|-----------|-----------------------|---------|
| ts33209 | Erwerbstätigkeit Kind | spChild |

2 Welle 12: Erwachsene CATI/CAPI (ID 715)

| | | |
|---|----------------------------|---------|
| 29140a Was macht <29111> derzeit hauptsächlich? | | |
| <i>Vorgaben nicht vorlesen. Bitte zuordnen. Nur bei Bedarf: Ist er/sie beispielsweise in der Schule oder Ausbildung, arbeitslos, Hausfrau/Hausmann oder was macht er/sie derzeit?</i> | | |
| arbeitslos [1] | <input type="checkbox"/> | |
| Kurzarbeit [2] | <input type="checkbox"/> | |
| 1-Euro-Job, ABM, oder ähnliche Maßnahme der BA/Jobcenter oder ARGE [3] | <input type="checkbox"/> | |
| Altersteilzeit, unabhängig von welcher Phase [4] | <input type="checkbox"/> | |
| allgemeinbildende Schulausbildung [5] | <input type="checkbox"/> | |
| berufliche Ausbildung [6] | <input type="checkbox"/> | |
| Meister-/Technikerausbildung [7] | <input type="checkbox"/> | |
| Studium [8] | <input type="checkbox"/> | |
| Promotion [9] | <input type="checkbox"/> | |
| Umschulung, Fort- oder Weiterbildung [10] | <input type="checkbox"/> | |
| in Elternzeit [11] | <input type="checkbox"/> | |
| Hausfrau/Hausmann [12] | <input type="checkbox"/> | |
| krank/vorübergehend arbeitsunfähig [13] | <input type="checkbox"/> | |
| Rentner/in, Pensionär/in, (Vor-)Ruhestand [14] | <input type="checkbox"/> | |
| (freiwilliger) Wehr-/Zivildienst, Bundesfreiwilligendienst, Freiwilliges Soziales/Ökologisches/Europäisches Jahr [15] | <input type="checkbox"/> | |
| etwas anderes [16] | <input type="checkbox"/> | |
| Kind geht noch nicht zur Schule [17] | <input type="checkbox"/> | |
| Angabe verweigert [-97] | <input type="checkbox"/> | |
| weiß nicht [-98] | <input type="checkbox"/> | |
| if (29140a = 1, 2, 3, 4, 6 to 15, -97, -98) goto 29143Z if (29140a = 5) goto 29142 if (29140a = 16) goto 29141 if (29140a = 17) goto 29157Z if <h_kialter = -9> 17: Kind geht noch nicht zur Schule | | |
| Variablen | | |
| ts33210 | Nichterwerbstätigkeit Kind | spChild |

| | |
|---|--------------------------|
| 29141 Und was macht <29111> genau? | |
|  | |
| Angabe verweigert [-97] | <input type="checkbox"/> |
| weiß nicht [-98] | <input type="checkbox"/> |
| goto 29143Z | |


| Variablen | | |
|-----------|--|---------|
| ts33211_O | Anderer Erwerbsstatus Kind (offene Angabe) | spChild |

| | |
|---|--------------------------|
| 29142a Besucht <29111> schon die Schule? | |
| ja [1] | <input type="checkbox"/> |
| nein [2] | <input type="checkbox"/> |
| Angabe verweigert [-97] | <input type="checkbox"/> |
| weiß nicht [-98] | <input type="checkbox"/> |
| if (29142a = 1) goto 29142 if (29142a = 2, -97, -98) goto 29157Z | |

| Variablen | | |
|-----------|-----------------------------------|---------|
| ts33301 | Einschulung bereits stattgefunden | spChild |

2 Welle 12: Erwachsene CATI/CAPI (ID 715)

| 29142 Welche Schule besucht <29111>? | | |
|--|--------------------------|---------|
| <p>Vorgaben nur bei Bedarf vorlesen, zuordnen lassen. Bei Schulbesuch im Ausland: Welcher Schule entspricht das in Deutschland ungefähr? Wenn „Sekundarschule“ angegeben wird, bitte nachfragen, ob sich die Schule in Berlin befindet. Wenn ja, dann zu Kategorie 10 zuordnen, wenn nein, zu Kategorie 6 zuordnen.</p> | | |
| Grundschule [1] | <input type="checkbox"/> | |
| Orientierungsstufe, auch Erprobungsstufe [2] | <input type="checkbox"/> | |
| Hauptschule [3] | <input type="checkbox"/> | |
| Realschule [4] | <input type="checkbox"/> | |
| Verbundene Haupt- und Realschule, auch Sekundar-, Regel-, Mittel-, Ober- und Wirtschaftsschule, Regionale Schule, Erweiterte Realschule, Realschule plus, Gemeinschaftsschule, Werkrealschule, Stadtteilschule, Mittelstufenschule [5] | <input type="checkbox"/> | |
| Gesamtschule, auch integrierte Schulen, integrierte Sekundarschule (Berlin) [6] | <input type="checkbox"/> | |
| Waldorfschule [7] | <input type="checkbox"/> | |
| Gymnasium, auch Kolleg [8] | <input type="checkbox"/> | |
| Sonderschule/Förderschule, auch Förderzentrum [9] | <input type="checkbox"/> | |
| andere Schule [10] | <input type="checkbox"/> | |
| Schule beendet [-6] | <input type="checkbox"/> | |
| Angabe verweigert [-97] | <input type="checkbox"/> | |
| weiß nicht [-98] | <input type="checkbox"/> | |
| <p>if (29142 = 1 to 9, -97, -98) goto 29157Z if (29142 = 10) goto 29143 if (29142 = -6) goto 29143Z</p> <p>1: Grundschule if (h_kialter <> 2) 2: Orientierungsstufe, auch Erprobungsstufe if (h_kialter <> 2) 3: Hauptschule if (h_kialter <> 2) 4: Realschule if (h_kialter <> 2) 5: Verbundene Haupt- und Realschule, auch Sekundar-, Regel-, Mittel-, Ober- und Wirtschaftsschule, Regionale Schule, Erweiterte Realschule, Realschule plus, Gemeinschaftsschule, Werkrealschule, Stadtteilschule, Mittelstufenschule if (h_kialter <> 2) 6: Gesamtschule, auch integrierte Schulen, integrierte Sekundarschule (Berlin) 7: Waldorfschule if (h_kialter <> 2) 8: Gymnasium, auch Kolleg 9: Sonderschule/Förderschule, auch Förderzentrum 10: andere Schule</p> | | |
| Variablen | | |
| ts33212 | Schulform Kind | spChild |

| | | |
|---|--------------------------|---------|
| 29143 Was für eine Schule ist das? | | |
|  | | |
| <hr/> | | |
| Angabe verweigert [-97] | <input type="checkbox"/> | |
| weiß nicht [-98] | <input type="checkbox"/> | |
| goto 29157Z | | |
| Variablen | | |
| ts33213_O | andere Schulform Kind | spChild |

| | | |
|---|---|---------|
| 29201 In unserem letzten Interview im <20101P3(intmPRE/intjPRE)> haben wir als höchsten allgemeinbildenden Schulabschluss von <29111> <h_kischultPRE> notiert. | | |
| Zielperson widerspricht nicht [1] | <input type="checkbox"/> | |
| Zielperson widerspricht [2] | <input type="checkbox"/> | |
| [0] | <input type="checkbox"/> | |
| if (29201 = 1) goto 29202 if (29201 = 2) goto 29144 | | |
| Variablen | | |
| ts33302 | Episodenfortschreibung – Höchster Schulabschluss Kind 1 | spChild |

| | | |
|--|---|---------|
| 29202 Hat <29111> seit unserem letzten Interview im <20101P3(intmPRE/intjPRE)> einen (weiteren) allgemeinbildenden Schulabschluss gemacht? | | |
| keinen (weiteren) Abschluss gemacht [1] | <input type="checkbox"/> | |
| (weiteren) Abschluss gemacht [2] | <input type="checkbox"/> | |
| Angabe verweigert [-97] | <input type="checkbox"/> | |
| weiß nicht [-98] | <input type="checkbox"/> | |
| if ((29202 = 1, -97, -98) & 29140a = 6) goto 29146 if ((29202 = 1, -97, -98) & 29140a = 8) goto 29148 if ((29202 = 1, -97, -98) & (29140a <> 6, 8)) goto 29149Z if (29202 = 2) goto 29144 | | |
| Variablen | | |
| ts33303 | Episodenfortschreibung – weiterer Schulabschluss Kind | spChild |

| | | |
|---|--|--|
| Bedingung: if (29103 = 2 OR 29201 = 2 OR h_kischul = -9 OR 29142 = -6) | | |
| 29144 Welchen höchsten allgemeinbildenden Schulabschluss hat <29111> derzeit? | | |
| Bedingung: if (29103 = 3 & 29202 = 2) | | |
| 29144 Welchen (weiteren) allgemeinbildenden Schulabschluss hat <29111> inzwischen gemacht? | | |

2 Welle 12: Erwachsene CATI/CAPI (ID 715)

Vorgaben nur bei Bedarf vorlesen, zuordnen lassen.
 Wenn Fachabitur angegeben wird, bitte nachfragen, ob damit die Zugangsberechtigung für ein Studium an einer Fachhochschule oder an einer Universität erworben wurde. Wenn Fachhochschule, dann zu Kategorie 4 zuordnen, wenn Universität, zu Kategorie 5 zuordnen.
 Bei Abschlüssen, die im Ausland erworben wurden, einordnen lassen:
 Was hätte diesem Abschluss in Deutschland ungefähr entsprochen?

einfacher Hauptschulabschluss auch: Berufsbildungsreife, ☐
 Berufsreife, Erster allgemeinbildender Schulabschluss,
 Mittelschulabschluss (in Bayern)/ Volksschulabschluss,
 8.Klasse POS [1]

qualifizierender oder qualifizierter Hauptschulabschluss ☐
 auch: Erweiterte Berufsbildungsreife, Berufsreife mit
 Leistungsfeststellung, Sekundarabschluss I –
 Hauptschulabschluss, Hauptschulabschluss nach Klasse
 10, qualifizierender Mittelschulabschluss (in Bayern) [2]

Realschulabschluss auch: Mittlere Reife, Mittlerer ☐
 Schulabschluss, Wirtschaftsschulabschluss,
 Fachschulabschluss, Fachoberschulreife, Mittlerer
 Abschluss, Mittlerer Bildungsabschluss,
 Erweiterter/Qualifizierter Sekundarabschluss,
 Erweiterter/Qualifizierter Realschulabschluss/ 10.Klasse
 POS [3]

Fachhochschulreife [4] ☐

andere Hochschulreife (Abitur)/ andere Hochschulreife ☐
 (Abitur / EOS 12. Klasse) [5]

Sonder-/Förderschulabschluss [6] ☐

anderer Abschluss [7] ☐


kein Schulabschluss [-5] ☐

Angabe verweigert [-97] ☐


weiß nicht [-98] ☐

if ((29144 = 1 to 6, -5, -97, -98) & 29140a = 6) goto 29146
 if ((29144 = 1 to 6, -5, -97, -98) & 29140a = 8) goto 29148
 if ((29144 = 1 to 6, -5, -97, -98) & (29140a <> 6, 8)) goto 29149Z
 if (29144 = 7) goto 29145
 if (h_etappe = 6) 1: einfacher Hauptschulabschluss
 auch: Berufsbildungsreife, Berufsreife, Erster allgemeinbildender Schulabschluss, Mittelschulabschluss (in Bayern)
 if (h_etappe = 8) 1: einfacher Hauptschulabschluss
 auch: Berufsbildungsreife, Berufsreife, Erster allgemeinbildender Schulabschluss, Mittelschulabschluss (in Bayern), Volksschulabschluss, 8.Klasse POS 2: qualifizierender oder qualifizierter Hauptschulabschluss
 auch: Erweiterte Berufsbildungsreife, Berufsreife mit Leistungsfeststellung, Sekundarabschluss I –
 Hauptschulabschluss, Hauptschulabschluss nach Klasse 10, qualifizierender Mittelschulabschluss (in Bayern)
 if (h_etappe = 6) 3: Realschulabschluss
 auch: Mittlere Reife, Mittlerer Schulabschluss, Wirtschaftsschulabschluss, Fachschulabschluss,
 Fachoberschulreife, Mittlerer Abschluss, Mittlerer Bildungsabschluss, Erweiterter/Qualifizierter
 Sekundarabschluss, Erweiterter/Qualifizierter Realschulabschluss if (h_etappe = 8) 3: Realschulabschluss
 auch: Mittlere Reife, Mittlerer Schulabschluss, Wirtschaftsschulabschluss, Fachschulabschluss,
 Fachoberschulreife, Mittlerer Abschluss, Mittlerer Bildungsabschluss, Erweiterter/Qualifizierter
 Sekundarabschluss, Erweiterter/Qualifizierter Realschulabschluss, 10.Klasse POS
 4: Fachhochschulreife
 if (h_etappe = 6) 5: andere Hochschulreife (Abitur)
 if (h_etappe = 8) 5: andere Hochschulreife (Abitur / EOS 12. Klasse)

| Variablen | | |
|-----------|------------------------------|---------|
| ts33214 | Höchster Schulabschluss Kind | spChild |

| | | |
|---|-----------------------------|---------|
| 29145 Was für ein Schulabschluss ist das? | | |
|  | | |
| <hr/> | | |
| Angabe verweigert [-97] | <input type="checkbox"/> | |
| weiß nicht [-98] | <input type="checkbox"/> | |
| if (29140a = 6) goto 29146 if (29140a = 8) goto 29148 if (29140a <> 6, 8) goto 29149Z | | |
| Variablen | | |
| ts33215_O | anderer Schulabschluss Kind | spChild |


| | | |
|---|--------------------------|---------|
| 29146 Was für eine Ausbildung macht <29111> derzeit? (z.B. eine Lehre, eine Meister- oder Techniker Ausbildung, eine Ausbildung an einer Berufsfachschule, Handelsschule oder Schule des Gesundheitswesens, eine Ausbildung an einer Fachschule oder eine Ausbildung als Beamter/Beamtin?) | | |
| Lehre (kaufmännisch, betrieblich, gewerblich, landwirtschaftlich) [1] | <input type="checkbox"/> | |
| Meister- oder Techniker Ausbildung [2] | <input type="checkbox"/> | |
| Ausbildung an einer Berufsfachschule oder Handelsschule [3] | <input type="checkbox"/> | |
| Ausbildung an einer Schule des Gesundheitswesens [4] | <input type="checkbox"/> | |
| Ausbildung an einer Fachschule [5] | <input type="checkbox"/> | |
| Beamtenausbildung (Laufbahnprüfung) [6] | <input type="checkbox"/> | |
| andere Ausbildung [7] | <input type="checkbox"/> | |
| Angabe verweigert [-97] | <input type="checkbox"/> | |
| weiß nicht [-98] | <input type="checkbox"/> | |
| if (29146 = 1 to 5, -97, -98) goto 29157Z if (29146 = 6) goto 29156 if (29146 = 7) goto 29147 | | |
| Variablen | | |
| ts33216 | Ausbildung Kind | spChild |

| | |
|---|--------------------------|
| 29147 Was für eine Ausbildung ist das? | |
|  | |
| Angabe verweigert [-97] | <input type="checkbox"/> |
| weiß nicht [-98] | <input type="checkbox"/> |
| goto 29157Z | |

| Variablen | | |
|-----------|------------------------|---------|
| ts33217_O | andere Ausbildung Kind | spChild |

| | |
|--|--------------------------|
| 29148 An welcher Bildungseinrichtung studiert <29111> derzeit? An einer Berufsakademie oder Dualen Hochschule, einer Verwaltungsfachhochschule, einer Fachhochschule oder an einer Universität? | |
| Berufsakademie, Duale Hochschule [1] | <input type="checkbox"/> |
| Verwaltungsfachhochschule [2] | <input type="checkbox"/> |
| Fachhochschule [3] | <input type="checkbox"/> |
| Universität (auch Technische, Medizinische, Kirchliche, Pädagogische oder Tierärztliche Hochschule, Musik- oder Kunsthochschule) [4] | <input type="checkbox"/> |
| andere Einrichtung [5] | <input type="checkbox"/> |
| Angabe verweigert [-97] | <input type="checkbox"/> |
| weiß nicht [-98] | <input type="checkbox"/> |
| if (29148 = 1, 2, 3, 4, -97, -98) goto 29157Z if (29148 = 5) goto 29149 | |

| Variablen | | |
|-----------|-------------------------|---------|
| ts33218 | Studieneinrichtung Kind | spChild |

| | |
|---|--------------------------|
| 29149 Was für eine Bildungseinrichtung ist das genau? | |
|  | |
| Angabe verweigert [-97] | <input type="checkbox"/> |
| weiß nicht [-98] | <input type="checkbox"/> |
| goto 29157Z | |

| Variablen | | |
|-----------|--------------------------------|---------|
| ts33219_O | andere Studieneinrichtung Kind | spChild |


| | |
|--|--------------------------|
| 29203 Als höchsten beruflichen Ausbildungsabschluss von <29111> haben wir <h_kiausbtpRE> notiert. | |
| Zielperson widerspricht nicht [1] | <input type="checkbox"/> |
| Zielperson widerspricht [2] | <input type="checkbox"/> |
| [0] | <input type="checkbox"/> |
| if (29203 = 1) goto 29204 if (29203 = 2) goto 29150 | |

| Variablen | | |
|-----------|---|---------|
| ts33304 | Episodenfortschreibung – Höchster beruflicher Ausbildungsabschluss Kind | spChild |


| | |
|--|--|
| Bedingung: if (29103 = 2 OR 29203 = 2 OR h_kiausb = -9) | |
| 29150 Welchen höchsten beruflichen Ausbildungsabschluss hat <29111> derzeit? | |
| Bedingung: if (29103 = 3 & 29204 = 2) | |
| 29150 Welchen (weiteren) beruflichen Ausbildungsabschluss hat <29111> inzwischen gemacht? | |
| Damit meinen wir beispielsweise, ob er / sie eine Lehre oder einen Meister gemacht hat oder einen Studienabschluss wie etwa ein Diplom gemacht hat. Vorgaben nicht vorlesen, Nennung zuordnen. Wenn kein Abschluss, sondern nur eine Einrichtung genannt wird: Nach Abschluss fragen. Bei Abschlüssen, die im Ausland erworben wurden, einordnen lassen: Was hätte diesem Abschluss in Deutschland ungefähr entsprochen? | |

2 Welle 12: Erwachsene CATI/CAPI (ID 715)

| | |
|---|--|
| Abschluss einer Lehre (kaufmännisch, betrieblich, gewerblich, landwirtschaftlich), Gesellen- oder Gehilfenbrief, duale Ausbildung [1] | <input type="checkbox"/> |
| Meister, Technikerabschluss [2] | <input type="checkbox"/> |
| Beamtenausbildung (Laufbahnprüfung) [3] | <input type="checkbox"/> |
| Abschluss einer Schule des Gesundheitswesens [4] | <input type="checkbox"/> |
| Berufsfachschulabschluss, Handelsschulabschluss [5] | <input type="checkbox"/> |
| Fachschulabschluss (auch Abschluss der Fachakademie) [6] | <input type="checkbox"/> |
| Bachelor (z.B. B.A., B.Sc.) [8] | <input type="checkbox"/> |
| Diplom, Master (M.A.) [9] | <input type="checkbox"/> |
| Magister, Staatsexamen [10] | <input type="checkbox"/> |
| Promotion, Habilitation [11] | <input type="checkbox"/> |
| Berufsakademie, Duale Hochschule ohne nähere Angabe [12] | <input type="checkbox"/> |
| Verwaltungsfachhochschule ohne nähere Angabe [13] | <input type="checkbox"/> |
| Fachhochschule ohne nähere Angabe [14] | <input type="checkbox"/> |
| Universität ohne nähere Angabe [15] | <input type="checkbox"/> |
| Hochschulabschluss (Studium) ohne nähere Angabe [16] | <input type="checkbox"/> |
| Betriebliche Anlernausbildung [17] | <input type="checkbox"/> |
| Anderer Ausbildungsabschluss [21] | <input type="checkbox"/> |
| kein beruflicher Ausbildungsabschluss [-5] | <input type="checkbox"/> |
| Angabe verweigert [-97] | <input type="checkbox"/> |
| weiß nicht [-98] | <input type="checkbox"/> |
| if (29150 = 1, 2, 4 to 6, 11, 17, -5, -97, -98) goto 29157Z if (29150 = 3) goto 29156 if (29150 = 8, 9) goto 29154 if (29150 = 10) goto 29155 if (29150 = 12 to 16) goto 29153 f (29150 = 21) goto 29151 autoif (29150 = 10) 29154 = 4 autoif (29150 = 11) 29154 = 4 | |
| Variablen | |
| ts33220 | höchster beruflicher Ausbildungsabschluss Kind |
| spChild | |

| | |
|---|--------------------------|
| 29151 Welcher andere Abschluss ist das? | |
|  | |
| <hr/> | |
| Angabe verweigert [-97] | <input type="checkbox"/> |
| weiß nicht [-98] | <input type="checkbox"/> |
| goto 29152 | |


| Variablen | | |
|-----------|---|---------|
| ts33221_O | anderer Ausbildungsabschluss Kind (offen) | spChild |

| | |
|---|--------------------------|
| 29152 An welcher Bildungseinrichtung hat <29111> diesen Abschluss gemacht? | |
|  | |
| <hr/> | |
| Angabe verweigert [-97] | <input type="checkbox"/> |
| weiß nicht [-98] | <input type="checkbox"/> |
| goto 29155 | |


| Variablen | | |
|-----------|---|---------|
| ts33222_O | andere Bildungseinrichtung Kind (offen) | spChild |

2 Welle 12: Erwachsene CATI/CAPI (ID 715)

| | | |
|---|-----------------------------|---------|
| 29153 Um was für eine Art von Abschluss handelte es sich dabei genau, also war das z.B. ein Bachelor, Diplom, Master, Magister, Staatsexamen oder eine Promotion? | | |
| <i>Vorgaben bitte nicht vorlesen.</i> | | |
| Bachelor (z.B. B.A., B.Sc., B.Eng., LL.B.) [1] | <input type="checkbox"/> | |
| Diplom, Master (z.B. M.A., M.Sc., LL.M.) [2] | <input type="checkbox"/> | |
| Magister, Staatsexamen [3] | <input type="checkbox"/> | |
| Promotion [4] | <input type="checkbox"/> | |
| anderer Abschluss [5] | <input type="checkbox"/> | |
| Angabe verweigert [-97] | <input type="checkbox"/> | |
| weiß nicht [-98] | <input type="checkbox"/> | |
| <pre> if ((29153 = 1, 2, -97, -98) & 29150 = 16) goto 29154 if (29153 = 3) goto 29155 if (29153 = 4) goto 29157Z if (29153 = 1 & (29150 = 12 to 15)) goto 29157Z if (29153 = 5) goto 29153a if ((29153 = 2, -97, -98) & (29150 = 14, 15)) goto 29155 if ((29153 = 2, -97, -98) & (29150 = 12, 13)) goto 29157Z autoif (29153 = 3 & 29150 = 16) 29154 = 4 autoif (29153 = 4 & 29150 = 16) 29154 = 4 </pre> | | |
| Variablen | | |
| ts33223 | Art Hochschulabschluss Kind | spChild |

| | | |
|--|---|---------|
| 29153a Welcher andere Abschluss ist das? | | |
|  | | |
| <hr/> | | |
| Angabe verweigert [-97] | <input type="checkbox"/> | |
| weiß nicht [-98] | <input type="checkbox"/> | |
| <pre> if (29150 = 16) goto 29154 if (29150 = 14, 15) goto 29155 if (29150 = 12, 13) goto 29157Z </pre> | | |
| Variablen | | |
| ts33224_O | Anderer Hochschulabschluss Kind (offen) | spChild |

| | | |
|---|---|---------|
| 29154 Und an welcher Bildungseinrichtung hat <29111> diesen Abschluss gemacht? War das an einer Berufsakademie oder Dualen Hochschule, an einer Verwaltungsfachhochschule, an einer Fachhochschule oder an einer Universität? | | |
| Berufsakademie, Duale Hochschule [1] | <input type="checkbox"/> | |
| Verwaltungsfachhochschule [2] | <input type="checkbox"/> | |
| Fachhochschule [3] | <input type="checkbox"/> | |
| Universität (auch Technische, Medizinische, Kirchliche, Pädagogische oder Tierärztliche Hochschule, Musik- oder Kunsthochschule) [4] | <input type="checkbox"/> | |
| andere Einrichtung [5] | <input type="checkbox"/> | |
| Angabe verweigert [-97] | <input type="checkbox"/> | |
| weiß nicht [-98] | <input type="checkbox"/> | |
| if (29154 = 1, 2, -97, -98) goto 29157Z if ((29154 = 3, 4) & (29150 = 8 OR (29150 = 16 & (29153 = 1, -97, -98)))) goto 29157Z if ((29154 = 3, 4) & (29150 = 9 OR (29150 = 16 & (29153 = 2, 5)))) goto 29155 if (29154 = 5) goto 29154a | | |
| Variablen | | |
| ts33225 | Hochschulabschluss verleihende Institution Kind | spChild |

| | | |
|--|--|---------|
| 29154a Was für eine Bildungseinrichtung war das genau? | | |
|  | | |
| _____ | | |
| Angabe verweigert [-97] | <input type="checkbox"/> | |
| weiß nicht [-98] | <input type="checkbox"/> | |
| if (29150 = 8 OR (29150 = 16 & (29153 = 1, -97, -98))) goto 29157Z if (29150 = 9 OR (29150 = 16 & (29153 = 2, 5))) goto 29155 | | |
| Variablen | | |
| ts33226_O | Andere Hochschulabschluss verleihende Institution Kind (offen) | spChild |

2 Welle 12: Erwachsene CATI/CAPI (ID 715)

| | | |
|---------------------------------|--------------------------|---|
| 29155 | | Hat <29111> eine Promotion abgeschlossen oder promoviert er / sie derzeit? |
| ja, Promotion abgeschlossen [1] | <input type="checkbox"/> | |
| ja, promoviert [2] | <input type="checkbox"/> | |
| nein [3] | <input type="checkbox"/> | |
| Angabe verweigert [-97] | <input type="checkbox"/> | |
| weiß nicht [-98] | <input type="checkbox"/> | |
| goto 29157Z | | |

| Variablen | | |
|-----------|----------------|---------|
| ts33227 | Promotion Kind | spChild |

| | | |
|--|--------------------------|--|
| 29156 | | Ist/War das eine Beamtenausbildung für den einfachen, mittleren, gehobenen oder höheren Dienst? |
| <i>Frage nicht stellen, wenn Art der Beamtenausbildung aus dem genannten Abschluss hervorgeht; dann Angabe zuordnen.</i> | | |
| einfacher Dienst [1] | <input type="checkbox"/> | |
| mittlerer Dienst [2] | <input type="checkbox"/> | |
| gehobener Dienst [3] | <input type="checkbox"/> | |
| höherer Dienst [4] | <input type="checkbox"/> | |
| Angabe verweigert [-97] | <input type="checkbox"/> | |
| weiß nicht [-98] | <input type="checkbox"/> | |
| goto 29157Z | | |

| Variablen | | |
|-----------|----------------------------|---------|
| ts33228 | Art Beamtenausbildung Kind | spChild |

ENDE Kinderschleife – BEGINN Querschnitt Kinder

| | | |
|---|--------------------------|--|
| 29160 | | [AUTO] Minderjährige Kinder im HH |
| ja [1] | <input type="checkbox"/> | |
| nein [2] | <input type="checkbox"/> | |
| [0] | <input type="checkbox"/> | |
| goto 29160a | | |
| <i>autoif (ANY((20102(intm/intj) – 29112 <= 215) & (29112 <> -97, -98) & 29121 = 1)) 29160 = 1</i> <i>autoif (NO((20102(intm/intj) – 29112 <= 215) & (29112 <> -97, -98) & 29121 = 1)) 29160 = 2</i> | | |

| Variablen | | |
|-----------|----------------------------|---------|
| t742003 | minderjährige Kinder im HH | pTarget |

| | | |
|---|-------------------------------|--------------------------|
| 29160a [AUTO] mindestens ein Kind vorhanden | | |
| mindestens ein Kind vorhanden [1] | | <input type="checkbox"/> |
| kein Kind vorhanden [0] | | <input type="checkbox"/> |
| [0] | | <input type="checkbox"/> |
| if (29160 = 1) goto 29161 if (29160 = 2) goto 29163Z autoif (ANY((29103 = 2) OR (29103 = 3 & (29104 = 1, 3)))) 29160a = 1 autoif (NO(29103 = 2) & NO(29103 = 3 & (29104 = 1, 3))) 29160a = 0 | | |
| Variablen | | |
| ts33311 | mindestens ein Kind vorhanden | pTarget |

| | | |
|--|----------------------|--------------------------|
| 29161 Wenn Sie einmal alles zusammennehmen, wie viele Stunden pro Tag entfallen bei Ihnen an einem durchschnittlichen Werktag auf die Betreuung der Kinder in Ihrem Haushalt? | | |
| if (h_etalpe = 6) Gemeint sind hier die eigenen (Pflege-/Adoptiv-) Kinder der ZP, nicht Geschwister, die mit der ZP in einem Haushalt leben. | | |
| _ _ _ Stunden pro Tag | | |
| Angabe verweigert [-97] | | <input type="checkbox"/> |
| weiß nicht [-98] | | <input type="checkbox"/> |
| Range: 0 - 24 | | |
| goto 29162 | | |
| Variablen | | |
| t744001 | Zeit Kinderbetreuung | pTarget |

2 Welle 12: Erwachsene CATI/CAPI (ID 715)

| | |
|--|---|
| 29162 | Gibt es jemanden in Ihrem persönlichen Umfeld, der für Sie kurzfristig drei Werktage hintereinander bei der Betreuung Ihrer Kinder einspringen könnte? |
| <i>Mit persönlichem Umfeld meine ich z.B. Ihren Partner / Ihre Partnerin, Ihre Familie oder Verwandte, Ihre Freunde, (ehemalige) Arbeitskollegen oder sonstige Bekannte.</i> | |
| ja [1] | <input type="checkbox"/> |
| nein [2] | <input type="checkbox"/> |
| trifft nicht zu (z.B. Kind alt genug) [-6] | <input type="checkbox"/> |
| Angabe verweigert [-97] | <input type="checkbox"/> |
| weiß nicht [-98] | <input type="checkbox"/> |
| goto 29163Z | |

| Variablen | | |
|-----------|-----------------------|---------|
| t744002 | Hilfe Kinderbetreuung | pTarget |

| | |
|--|---|
| Bedingung: if (29160a = 0 & 20103 = 1) | |
| 29163a | Haben Sie vor in den nächsten zwei Jahren Vater zu werden? |
| Bedingung: if (29160a = 0 & 20103 = 2) | |
| 29163a | Haben Sie vor in den nächsten zwei Jahren Mutter zu werden? |
| Bedingung: if (29160a = 1 & 20103 = 1) | |
| 29163a | Haben Sie vor in den nächsten zwei Jahren erneut Vater zu werden? |
| Bedingung: if (29160a = 1 & 20103 = 2) | |
| 29163a | Haben Sie vor in den nächsten zwei Jahren erneut Mutter zu werden? |
| Ja, bestimmt [1] | <input type="checkbox"/> |
| Ja, vielleicht [2] | <input type="checkbox"/> |
| Nein, eher nicht [3] | <input type="checkbox"/> |
| Nein, bestimmt nicht [4] | <input type="checkbox"/> |
| Angabe verweigert [-97] | <input type="checkbox"/> |
| weiß nicht [-98] | <input type="checkbox"/> |
| goto 29163 | |

| Variablen | | |
|-----------|--|---------|
| ts33312 | Fertilität: Plan Kinder nächste zwei Jahre | pTarget |

29163 Wir interessieren uns auch dafür, wie Menschen einander helfen. Bei den nächsten Fragen geht es um Hilfe, insbesondere Pflegeleistungen, die Sie Menschen in Ihrem Umfeld gegeben haben. Haben Sie seit unserem letzten Interview im <20101P3 (intmPRE/intjPRE)> eine Person aufgrund des schlechten Gesundheitszustandes privat oder ehrenamtlich betreut bzw. gepflegt oder haben Sie der Person regelmäßige Hilfe geleistet?

Nicht gemeint sind professionelle Pflegetätigkeiten, z.B. von Kranken- oder Altenpflegern, im Rahmen ihrer beruflichen Tätigkeit.

ja [1] ☐

nein [2] ☐

Angabe verweigert [-97] ☐

weiß nicht [-98] ☐

if (29163 = 1) goto 29164
if (29163 = 2, -97, -98) goto 29166Z

Variablen

| | | |
|---------|----------------------------------|---------|
| t745001 | Pflegetätigkeit letzte 12 Monate | pTarget |
|---------|----------------------------------|---------|

29164 Wie häufig haben Sie diese Art von Hilfe seit unserem letzten Interview im <29101P3 (intmPRE/intjPRE)> geleistet?

Vorgaben vorlesen. Wenn die ZP zu bestimmten Zeiten mehr Hilfe geleistet hat, bitten Sie sie, den Durchschnitt im letzten Jahr anzugeben.

täglich oder mehrmals die Woche [1] ☐

einmal wöchentlich oder mehrmals im Monat [2] ☐

einmal monatlich oder fast jeden Monat [3] ☐

seltener [4] ☐

Angabe verweigert [-97] ☐

weiß nicht [-98] ☐

if ((29164 = 1 to 4) & h_etappe = 8) goto 29165
if ((29164 = -97, -98) & h_etappe = 8) goto 29166
if (h_etappe = 6) goto 29166Z

Variablen

| | | |
|---------|----------------------------|---------|
| t745002 | Häufigkeit Pflegetätigkeit | pTarget |
|---------|----------------------------|---------|

2 Welle 12: Erwachsene CATI/CAPI (ID 715)

Bedingung: if (29164 = 1)

29165 Und ungefähr wie viele Stunden insgesamt haben Sie diese Hilfe an einem typischen Tag seit unserem letzten Interview im <29101P3(intmPRE/intjPRE)> geleistet?

Bedingung: if (29164 = 2)

29165 Und ungefähr wie viele Stunden insgesamt haben Sie diese Hilfe in einer typischen Woche seit unserem letzten Interview im <29101P3(intmPRE/intjPRE)> geleistet?

Bedingung: if (29164 = 3, 4)

29165 Und ungefähr wie viele Stunden insgesamt haben Sie diese Hilfe in einem typischen Monat seit unserem letzten Interview im <29101P3(intmPRE/intjPRE)> geleistet?

Wenn die ZP zu bestimmten Zeiten mehr Hilfe geleistet hat, bitten Sie sie, den Durchschnitt im letzten Jahr anzugeben. Immer auf volle Stunden aufrunden.

|_|_|_| Stunden

Angabe verweigert [-97] ☐

weiß nicht [-98] ☐

Range: 0 - 744

goto 29166

| Variablen | | |
|-----------|------------------------------|---------|
| t745003 | Stundenzahl Pfl egetätigkeit | pTarget |

29166 Haben Sie jemanden in Ihrem persönlichen Umfeld, der Sie bei der Pflege von Angehörigen oder sonstigen Personen kurzfristig ersetzen könnte?

Mit persönlichem Umfeld meine ich z.B. Ihren Partner / Ihre Partnerin, Ihre Familie oder Verwandte, Ihre Freunde, (ehemalige) Arbeitskollegen oder sonstige Bekannte.

ja [1] ☐

nein [2] ☐

trifft nicht zu [-6] ☐

Angabe verweigert [-97] ☐

weiß nicht [-98] ☐

goto 29166Z

| Variablen | | |
|-----------|---------------------|---------|
| t745004 | Hilfe Pflege Umfeld | pTarget |


Beginn Lückenepisdenschleife

| | |
|---|--------------------------|
| 50103 [AUTO] Episodenmodus | |
| aufgesetzte Episode im Panel [3] | <input type="checkbox"/> |
| im X-Modul ergänzt [4] | <input type="checkbox"/> |
| [0] | <input type="checkbox"/> |
| <i>if (50103 = 3) goto 50103P1</i> <i>if (50103 = 4) goto 50108</i> <i>autoif (30300 <> 6, 7, 9, 10, 11, 12, 13) 50103 = 3</i> <i>autoif (30300 = 6, 7, 9, 10, 11, 12, 13) 50103 = 4</i> | |

| Variablen | | |
|-----------|---------------|-------|
| ts29300 | Episodenmodus | spGap |

| | |
|---|--------------------------|
| 50108 [AUTO] Art der Lückenepisode | |
| Hausfrau/Hausmann [6] | <input type="checkbox"/> |
| in Elternzeit [7] | <input type="checkbox"/> |
| krank/arbeitsunfähig [9] | <input type="checkbox"/> |
| in Rente [10] | <input type="checkbox"/> |
| in Ferien/Urlaub [11] | <input type="checkbox"/> |
| etwas anderes gemacht [12] | <input type="checkbox"/> |
| in Kurs/Lehrgang [13] | <input type="checkbox"/> |
| [0] | <input type="checkbox"/> |
| <i>if (50108 = 12) goto 50109</i> <i>if (50108 = 6, 7, 9, 10, 11, 13) goto 50110</i> <i>autoif (50103 = 4) 50108 = 30300</i> <i>autoif (50103 = 4 & (30300 = 6, 7, 9, 10, 11, 13)) h_modak = 30300</i> | |

| Variablen | | |
|-----------|---------------|-------|
| ts29101 | Art der Lücke | spGap |

| | |
|---|--------------------------|
| 50109 Was haben Sie da genau gemacht? | |
|  | |
| Angabe verweigert [-97] | <input type="checkbox"/> |
| weiß nicht [-98] | <input type="checkbox"/> |
| goto 50110 | |

| Variablen | | |
|-----------|--------------------|-------|
| ts29102_O | sonstige Aktivität | spGap |

| | |
|--|--------------------------|
| Bedingung: if (h_etappe = 8 & (50108 = 6, 7, 9, 10, 11, 13)) | |
| 50110 Von wann bis wann waren Sie <h_modak>? | |
| Bedingung: if (h_etappe = 6 & (50108 = 6, 7, 9, 10, 11, 13)) | |
| 50110 Ab wann waren Sie <h_modak>? | |
| Bedingung: if (h_etappe = 8 & 50108 = 12) | |
| 50110 Von wann bis wann waren Sie <50109>? | |
| Bedingung: if (h_etappe = 6 & 50108 = 12) | |
| 50110 Ab wann waren Sie <50109>? | |
| <i>Erinnert sich ZP nur an Jahreszeiten, bitte folgende Nummern eingeben:</i> 21 = Jahresanfang/Winter, 24 = Frühjahr/Ostern, 27 = Jahresmitte/Sommer, 30 = Herbst, 32 = Jahresende | |
| _ _ _ Monat | |
| Angabe verweigert [-97] | <input type="checkbox"/> |
| weiß nicht [-98] | <input type="checkbox"/> |
| Range: 1 - 12 | |
| _ _ _ _ Jahr | |
| Angabe verweigert [-97] | <input type="checkbox"/> |
| weiß nicht [-98] | <input type="checkbox"/> |
| Range: 1,900 - 9,999 | |
| goto 50111 | |

| Variablen | | |
|------------|---------------------------------------|-------|
| ts2911m | Startdatum Lücke (Monat) | spGap |
| ts2911y | Startdatum Lücke (Jahr) | spGap |
| ts2911m_g1 | Prüfmodul: Startdatum (Monat, ediert) | spGap |
| ts2911y_g1 | Prüfmodul: Startdatum (Jahr, ediert) | spGap |

| | | |
|---|--------------------------|-------|
| 50111a Nur um sicher zu gehen: Sind Sie heute immer noch in Rente? | | |
| ja [1] | <input type="checkbox"/> | |
| nein [2] | <input type="checkbox"/> | |
| Angabe verweigert [-97] | <input type="checkbox"/> | |
| weiß nicht [-98] | <input type="checkbox"/> | |
| if (50111a = 1) goto 50112Z if (50111a = 2, -97, -98) goto 50111 autoif (50111a = 1) 50111= 20102(intm/intj) autoif (50111a = 1) 50112 = 1 autoif (50111a = 1) h_dauertan = 1 | | |
| Variablen | | |
| ts29103 | Andauern der Altersrente | spGap |

2 Welle 12: Erwachsene CATI/CAPI (ID 715)

| | | |
|--|-------------------------------------|-------|
| Bedingung: if (50103 = 4 & h_etappe = 8 & (50108 = 6, 7, 9, 10, 11, 13)) | | |
| 50111 (Bis wann waren Sie <h_modak>?) | | |
| Bedingung: if (50103 = 4 & h_etappe = 8 & 50108 = 12) | | |
| 50111 (Bis wann waren Sie <50109>?) | | |
| Bedingung: if (50103 = 4 & h_etappe = 6) | | |
| 50111 Und bis wann waren Sie das? | | |
| Bedingung: if (50103 = 3 & h_etappe = 8 & (50108 = 6, 7, 9, 10, 11, 13)) | | |
| 50111 Bis wann waren Sie <h_modak>? | | |
| Bedingung: if (50103 = 3 & h_etappe = 8 & 50108 = 12) | | |
| 50111 Bis wann waren Sie <50109>? | | |
| Bedingung: if (50103 = 3 & h_etappe = 6) | | |
| 50111 Bis wann waren Sie das? | | |
| Erinnert sich ZP nur an Jahreszeiten, bitte folgende Nummern eingeben: 21 = Jahresanfang/Winter, 24 = Frühjahr/Ostern, 27 = Jahresmitte/Sommer, 30 = Herbst, 32 = Jahresende | | |
| _ _ _ Monat | | |
| bis heute [-5] | <input type="checkbox"/> | |
| Angabe verweigert [-97] | <input type="checkbox"/> | |
| weiß nicht [-98] | <input type="checkbox"/> | |
| Range: 1 - 12 | | |
| _ _ _ _ Jahr | | |
| bis heute [-5] | <input type="checkbox"/> | |
| Angabe verweigert [-97] | <input type="checkbox"/> | |
| weiß nicht [-98] | <input type="checkbox"/> | |
| Range: 1,900 - 9,999 | | |
| if (h_dauertan = 1, 3, 4) goto 50112Z if (h_dauertan = 2) goto 50112 autoif (50111 = -5) h_dauertan = 1 autoif (50111 = 20102(intm/intj)) h_dauertan = 2 autoif (50111 > 0 & 50111 < 20102(intm/intj)) h_dauertan = 3 autoif (50111 = -97, -98) h_dauertan = 4 autoif (50111 = -5) 50112 = 1 autoif (50111 = -5) 50111 = 20102(intm/intj) | | |
| Variablen | | |
| ts2912m | Enddatum Lücke (Monat) | spGap |
| ts2912y | Enddatum Lücke (Jahr) | spGap |
| ts2912m_g1 | Prüfmodul: Enddatum (Monat, ediert) | spGap |
| ts2912y_g1 | Prüfmodul: Enddatum (Jahr, ediert) | spGap |

| | | |
|--|---------------------------------------|--------------------------|
| 50112 Machen Sie das heute noch? | | |
| ja [1] | | <input type="checkbox"/> |
| nein [2] | | <input type="checkbox"/> |
| Angabe verweigert [-97] | | <input type="checkbox"/> |
| weiß nicht [-98] | | <input type="checkbox"/> |
| goto 50112Z | | |
| autoif (50112 = 1) h_dauertan = 1 | | |
| Variablen | | |
| ts2912c | Andauern der Lücke | spGap |
| ts2912c_g1 | Prüfmodul: Episode dauert an (ediert) | spGap |

| | | |
|--|--------------------------|-------|
| Bedingung: if (50103 = 4 & h_dauertan = 2, 3, 4) | | |
| 50113 Nun geht es um Ihre berufliche Fortbildung während dieser Zeit. Haben Sie von <50110> bis <50111> Lehrgänge oder Kurse besucht, von denen Sie bisher noch nicht berichtet haben? | | |
| Bedingung: if (50103 = 4 & h_dauertan = 1) | | |
| 50113 Nun geht es um Ihre berufliche Fortbildung während dieser Zeit. Haben Sie seit <50110> Lehrgänge oder Kurse besucht, von denen Sie bisher noch nicht berichtet haben? | | |
| Bedingung: if (50103 = 3 & h_dauertan = 2, 3, 4) | | |
| 50113 Nun geht es um Ihre berufliche Fortbildung seit unserem letzten Interview. Haben Sie von <20101P3(intmPRE / intjPRE)> bis <50111> Lehrgänge oder Kurse besucht, von denen Sie bisher noch nicht berichtet haben? | | |
| Bedingung: if (50103 = 3 & h_dauertan = 1) | | |
| 50113 Nun geht es um Ihre berufliche Fortbildung seit unserem letzten Interview. Haben Sie seit <20101P3(intmPRE / intjPRE)> Lehrgänge oder Kurse besucht, von denen Sie bisher noch nicht berichtet haben? | | |
| ja [1] | <input type="checkbox"/> | |
| nein [2] | <input type="checkbox"/> | |
| Angabe verweigert [-97] | <input type="checkbox"/> | |
| weiß nicht [-98] | <input type="checkbox"/> | |
| if (50113 = 2, -97, -98) goto 50114Z if (50113 = 1) goto 35100Z autoif (50113 = 1) h_kursherk = 50107 autoif (50113 = 1 & 50110 >= 20101P3(intmPRE / intjPRE)) h_kursstart = 50110 autoif (50113 = 1 & 50110 < 20101P3(intmPRE / intjPRE)) h_kursstart = 20101P3(intmPRE / intjPRE) autoif (50113 = 1) h_kursende = 50111 autoif (50113 = 1) h_kursdauertan = 50112 autoif (50113 = 1 & 50108 = 6) h_kursaktiv = 306 autoif (50113 = 1 & 50108 = 7) h_kursaktiv = 307 autoif (50113 = 1 & 50108 = 9) h_kursaktiv = 308 autoif (50113 = 1 & 50108 = 10) h_kursaktiv = 309 autoif (50113 = 1 & 50108 = 11) h_kursaktiv = 310 autoif (50113 = 1 & 50108 = 12) h_kursaktiv = 311 | | |
| Variablen | | |
| ts29201 | Lehrgänge während Lücke | spGap |

35KU - Kurse

| | |
|--------------|-----------------------------------|
| 35102 | [AUTO] Modul und Aktivität |
|--------------|-----------------------------------|

| | |
|---|--------------------------|
| dieser Zeit [2401] | <input type="checkbox"/> |
| dieser Zeit [2402] | <input type="checkbox"/> |
| dieses Wehrdienstes [251] | <input type="checkbox"/> |
| dieses Zivildienstes [252] | <input type="checkbox"/> |
| dieses Freiwilligen Sozialen, Ökologischen oder Europäischen Jahres/dieses Freiwilligen Sozialen oder Ökologischen Jahres [254] | <input type="checkbox"/> |
| dieses Bundesfreiwilligendienstes [255] | <input type="checkbox"/> |
| dieses freiwilligen Wehrdienstes [256] | <input type="checkbox"/> |
| dieses Internationalen Freiwilligendienstes / dieses Freiwilligendienstes im Ausland [257] | <input type="checkbox"/> |
| des Freiwilligendienstes [258] | <input type="checkbox"/> |
| dieser Tätigkeit [260] | <input type="checkbox"/> |
| dieses Volontariats [261] | <input type="checkbox"/> |
| dieses Traineeprogramms [262] | <input type="checkbox"/> |
| dieses Anerkennungsjahres bzw. Anerkennungspraktikums [263] | <input type="checkbox"/> |
| dieses pharmazeutischen Praktikums [264] | <input type="checkbox"/> |
| dieses Praktikums [266] | <input type="checkbox"/> |
| dieser ABM-Stelle [267] | <input type="checkbox"/> |
| dieses Ein-Euro-Jobs/dieser Arbeitsgelegenheit [268] | <input type="checkbox"/> |
| dieses Referendariats [269] | <input type="checkbox"/> |
| dieser Arbeitslosigkeit [27] | <input type="checkbox"/> |
| dieser Elternzeit [29] | <input type="checkbox"/> |
| dieser Zeit als Hausfrau/Hausmann [306] | <input type="checkbox"/> |
| dieser Elternzeit [307] | <input type="checkbox"/> |
| dieser Krankheit/vorübergehenden Arbeitsunfähigkeit [308] | <input type="checkbox"/> |
| dieser Zeit als Rentner/Rentnerin [309] | <input type="checkbox"/> |
| dieser Ferien/dieses Urlaubs [310] | <input type="checkbox"/> |
| dieser Zeit [311] | <input type="checkbox"/> |
| dieser Zeit [313] | <input type="checkbox"/> |
| [0] | <input type="checkbox"/> |

2 Welle 12: Erwachsene CATI/CAPI (ID 715)

goto 35103
 autoif (h_kursaktiv) 35102 = h_kursaktiv
 2401: dieser Zeit
 2402: dieser Zeit
 251: dieses Wehrdienstes
 252: dieses Zivildienstes
 if (h_etappe = 8 OR (h_etappe = 6 & h_cohort = 4)) 254: dieses Freiwilligen Sozialen, Ökologischen oder Europäischen Jahres
 if (h_etappe = 6 & h_cohort <> 4) 254: dieses Freiwilligen Sozialen oder Ökologischen Jahres
 255: dieses Bundesfreiwilligendienstes
 256: dieses freiwilligen Wehrdienstes
 if (h_etappe = 8 OR (h_etappe = 6 & h_cohort = 4)) 257: dieses Internationalen Freiwilligendienstes
 if (h_etappe = 6 & h_cohort <> 4) 257: dieses Freiwilligendienstes im Ausland
 258: des Freiwilligendienstes <25108a>
 260: dieser Tätigkeit
 261: dieses Volontariats
 262: dieses Traineeprogramms
 263: dieses Anerkennungsjahres bzw. Anerkennungspraktikums
 264: dieses pharmazeutischen Praktikums
 266: dieses Praktikums
 267: dieser ABM-Stelle
 268: dieses Ein-Euro-Jobs/dieser Arbeitsgelegenheit
 269: dieses Referendariats
 27: dieser Arbeitslosigkeit
 29: dieser Elternzeit
 306: dieser Zeit als Hausfrau/Hausmann
 307: dieser Elternzeit
 308: dieser Krankheit/vorübergehenden Arbeitsunfähigkeit
 309: dieser Zeit als Rentner/Rentnerin
 310: dieser Ferien/dieses Urlaubs
 311: dieser Zeit
 313: dieser Zeit

| Variablen | | |
|-----------|---------------------|-----------|
| t278000 | Modul und Aktivität | spCourses |

| | |
|--|--------------------------|
| 35104 [AUTO] Startdatum Episode | |
| _ _ _ Monat | |
| Angabe verweigert [-97] | <input type="checkbox"/> |
| weiß nicht [-98] | <input type="checkbox"/> |
| Range: 1 - 12 | |
| _ _ _ _ Jahr | |
| [0] | <input type="checkbox"/> |
| Range: 1,900 - 9,999 | |
| goto 35105 | |
| autoif (h_kursstart) 35104 = h_kursstart | |

| Variablen | | |
|-----------|----------------------------|-----------|
| t27800a | Startdatum Episode (Monat) | spCourses |
| t27800b | Startdatum Episode (Jahr) | spCourses |

| | | |
|--|--------------------------|--------------------------|
| 35105 [AUTO] Enddatum Episode | | |
| _ _ _ _ Monat | | |
| Angabe verweigert [-97] | | <input type="checkbox"/> |
| weiß nicht [-98] | | <input type="checkbox"/> |
| Range: 1 - 12 | | |
| _ _ _ _ _ Jahr | | |
| [0] | | <input type="checkbox"/> |
| Range: 1,900 - 9,999 | | |
| goto 35106 | | |
| autoif (h_kursende) 35105 = h_kursende | | |
| Variablen | | |
| t27800c | Enddatum Episode (Monat) | spCourses |
| t27800d | Enddatum Episode (Jahr) | spCourses |

| | | |
|--|-------------------|--------------------------|
| 35106 [AUTO] Episode dauert an | | |
| ja [1] | | <input type="checkbox"/> |
| nein [2] | | <input type="checkbox"/> |
| Angabe verweigert [-97] | | <input type="checkbox"/> |
| weiß nicht [-98] | | <input type="checkbox"/> |
| if (35102 <> 313) goto 35107 | | |
| if (35102 = 313) goto 35108 | | |
| autoif (h_kursdauertan) 35106 = h_kursdauertan | | |
| autoif (35102 = 313) 35107 = 1 | | |
| Variablen | | |
| t27800e | Episode dauert an | spCourses |

2 Welle 12: Erwachsene CATI/CAPI (ID 715)

Bedingung: if (35106 = 1)

35107 Nun habe ich ein paar Fragen zu den Lehrgängen und Kursen, die Sie während <35102 (Wertelabel)> besucht haben. An wie vielen Lehrgängen oder Kursen haben Sie von <35104> bis heute teilgenommen?

Bedingung: if (35106 <> 1)

35107 Nun habe ich ein paar Fragen zu den Lehrgängen und Kursen, die Sie während <35102 (Wertelabel)> besucht haben. An wie vielen Lehrgängen oder Kursen haben Sie von <35104> bis <35105> teilgenommen?

Bei Nachfragen: Kurse, die vor diesem Zeitraum begonnen haben, aber innerhalb dieses Zeitraums geendet haben, sollen mitgezählt werden.

|__|__| Kursanzahl

keine Kurse in diesem Zeitraum besucht [-6] ☐

Angabe verweigert [-97] ☐

weiß nicht [-98] ☐

Range: 0 - 99

if (35107 > 0) goto 35108
if (35107 <= 0) goto 35120Z

| Variablen | | |
|-----------|--------------------------------------|-----------|
| t271000 | Anzahl der besuchten Lehrgänge/Kurse | spCourses |

Bedingung: if (35107 = 1)

35108 Wie viele Stunden dauerte dieser Kurs/Lehrgang insgesamt?

Bedingung: if (35107 > 1)

35108 Wenn Sie diese Lehrgänge und Kurse zusammennehmen: Wie viele Stunden dauerten diese insgesamt?

Gesamtdauer notfalls schätzen lassen! Bei Nachfragen: Auch Stunden, die früher als vor einem Jahr stattgefunden haben, mitzählen.

|__|__|__| Stunde/n

Stunden und mehr [999] ☐

Angabe verweigert [-97] ☐

weiß nicht [-98] ☐

Range: 0 - 999

| Variablen | | |
|-----------|-------------------------------------|-----------|
| t271001 | Gesamtdauer der Lehrgänge und Kurse | spCourses |

BEGINN der Kursschleife

| | |
|--|--------------------------|
| 35109 [AUTO] Nummer des Kurses, Beschränkung auf maximal 5 bzw. die Anzahl, die in 35107 genannt wurde (wenn < 5). Ausnahme im KI-Modul erfasste Elternzeiten: max. Anzahl = 3. | |
| <input type="text"/> | |
| [0] | <input type="checkbox"/> |
| Range: 1 - 5 | |
| goto 35110 if (35102 = 29): 1 to 3 if (35102 <> 29): 1 to 5 | |

| Variablen | | |
|-----------|---------------|------------------|
| course_w1 | 1. Kursnummer | spCourses |
| course_w2 | 2. Kursnummer | spCourses |
| course_w3 | 3. Kursnummer | spCourses |
| course_w4 | 4. Kursnummer | spCourses |
| course_w5 | 5. Kursnummer | spCourses |
| course | Kursnummer | FurtherEducation |

Bedingung: if (35107 = 1)

35110 Um was ging es in diesem Kurs/Lehrgang genau?


Bedingung: if (35107 > 1 & 35109 = 1)

35110 Um was ging es in diesen Kursen/Lehrgängen genau? Beginnen Sie bitte mit dem Kurs/Lehrgang, den Sie während <35102 (Wertelabel)> zuletzt gemacht haben.

Bedingung: if (35107 > 1 & 35109 > 1)

35110 Nun zu dem Kurs/Lehrgang, den Sie davor gemacht haben. Um was ging es bei diesem Kurs/Lehrgang genau?

So detailliert wie möglich erfassen; bei globalen Angaben wie "berufliche Weiterbildung" nach konkreten Inhalten nachfragen.



Angabe verweigert [-97] ☐

weiß nicht [-98] ☐

if (35107 = 1) goto 35115
if (35107 > 1) goto 35111

autoif (35107 = 1) 35111 = 35108

| Variablen | | |
|---------------|-----------------------------|-----------|
| t272011_g13w4 | Kursinhalt (Kurskennziffer) | spCourses |
| t272011_w1R | Kursinhalt | spCourses |
| t272011_g13w1 | Kursinhalt (Kurskennziffer) | spCourses |
| t272011_w2R | Kursinhalt | spCourses |
| t272011_g13w2 | Kursinhalt (Kurskennziffer) | spCourses |
| t272011_w3R | Kursinhalt | spCourses |
| t272011_g13w3 | Kursinhalt (Kurskennziffer) | spCourses |
| t272011_w4R | Kursinhalt | spCourses |
| t272011_g13w5 | Kursinhalt (Kurskennziffer) | spCourses |
| t272011_w5R | Kursinhalt | spCourses |

| | |
|--|--------------------------|
| 35111 Wie viele Stunden dauerte dieser Kurs/Lehrgang insgesamt? | |
| <i>Dauer notfalls schätzen lassen!</i> | |
| _ _ _ _ Stunde/n | |
| 999 Stunden und mehr [999] | <input type="checkbox"/> |
| Angabe verweigert [-97] | <input type="checkbox"/> |
| weiß nicht [-98] | <input type="checkbox"/> |
| Range: 0 - 999 | |
| goto 35115 | |

| Variablen | | |
|------------|-----------|-----------|
| t271011_w1 | Kursdauer | spCourses |
| t271011_w2 | Kursdauer | spCourses |
| t271011_w3 | Kursdauer | spCourses |
| t271011_w4 | Kursdauer | spCourses |
| t271011_w5 | Kursdauer | spCourses |

| | |
|--|--------------------------|
| 35118 Wer hat Sie zur Teilnahme verpflichtet? | |
| <i>Vorgaben bitte vorlesen! Mit Arbeitsamt ist die Arbeitsagentur, eine ARGE (Arbeitsgemeinschaft, auch Hartz-4-Amt) oder ein zugelassener kommunaler Träger (Optionskommune) gemeint.</i> | |
| Ihr Arbeitgeber [1] | <input type="checkbox"/> |
| das Arbeitsamt [2] | <input type="checkbox"/> |
| jemand anderes [3] | <input type="checkbox"/> |
| Angabe verweigert [-97] | <input type="checkbox"/> |
| weiß nicht [-98] | <input type="checkbox"/> |
| if (35107 > 1 OR (35107 = 1 & 35102 <> 313)) goto 35112 if (35107 = 1 & 35102 = 313 & 35106 = 1) goto 35114Z if (35107 = 1 & 35102 = 313 & 35106 <> 1) goto 35113 | |

| Variablen | | |
|------------|-----------------------|-----------|
| t279033_w2 | Wer hat verpflichtet? | spCourses |
| t279033_w5 | Wer hat verpflichtet? | spCourses |

| | |
|---|--------------------------|
| 35112 Besuchen Sie diesen Kurs/Lehrgang heute immer noch? | |
| ja, Kurs findet noch statt [1] | <input type="checkbox"/> |
| nein [2] | <input type="checkbox"/> |
| Angabe verweigert [-97] | <input type="checkbox"/> |
| weiß nicht [-98] | <input type="checkbox"/> |
| if (35112 = 2, -97, -98) goto 35113 if (35112 = 1) goto 35114Z | |

| Variablen | | |
|------------|----------------|-----------|
| t271012_w1 | Kurs dauert an | spCourses |
| t271012_w2 | Kurs dauert an | spCourses |
| t271012_w3 | Kurs dauert an | spCourses |
| t271012_w4 | Kurs dauert an | spCourses |
| t271012_w5 | Kurs dauert an | spCourses |

| | |
|---|--------------------------|
| 35113 Haben Sie diesen Kurs/Lehrgang vorzeitig abgebrochen oder bis zum Ende teilgenommen? | |
| vorzeitig abgebrochen [1] | <input type="checkbox"/> |
| bis zum Ende teilgenommen [2] | <input type="checkbox"/> |
| Angabe verweigert [-97] | <input type="checkbox"/> |
| weiß nicht [-98] | <input type="checkbox"/> |
| if (35113 = 1) goto 35114Z if (35113 = 2, -97, -98) goto 35114 | |

| Variablen | | |
|------------|-------------|-----------|
| t271013_w1 | Kursabbruch | spCourses |
| t271013_w2 | Kursabbruch | spCourses |
| t271013_w3 | Kursabbruch | spCourses |
| t271013_w4 | Kursabbruch | spCourses |
| t271013_w5 | Kursabbruch | spCourses |

| | |
|---|--------------------------|
| 35114 Haben Sie für diesen Kurs/Lehrgang eine Teilnahmebescheinigung, eine anerkannte Lizenz, ein anderes Zertifikat oder nichts davon erhalten? | |
| Teilnahmebescheinigung [1] | <input type="checkbox"/> |
| anerkannte Lizenz [4] | <input type="checkbox"/> |
| anderes Zertifikat [5] | <input type="checkbox"/> |
| nichts davon [6] | <input type="checkbox"/> |
| Angabe verweigert [-97] | <input type="checkbox"/> |
| weiß nicht [-98] | <input type="checkbox"/> |
| goto 35114Z | |

| Variablen | | |
|------------|------------|---------------|
| t272043_w1 | Zertifikat | spCourses |
| t272043_w2 | Zertifikat | spCourses |
| t272043_w3 | Zertifikat | spCourses |
| t272043_w4 | Zertifikat | spCourses |
| t272043_w5 | Zertifikat | spCourses |
| t272043 | Zertifikat | spFurtherEdu1 |

30X - Prüfmodul

| | |
|--|--------------------------|
| 30108 [AUTO] Startdatum Episode | |
| __ __ Monat | |
| Angabe verweigert [-97] | <input type="checkbox"/> |
| weiß nicht [-98] | <input type="checkbox"/> |
| Range: 1 - 12 | |
| __ __ __ __ Jahr | |
| [0] | <input type="checkbox"/> |
| Range: 1,900 - 9,999 | |
| goto 30109 | |

| Variablen | | |
|-----------|----------------------------|-----------|
| t27800a | Startdatum Episode (Monat) | spCourses |
| t27800b | Startdatum Episode (Jahr) | spCourses |

2 Welle 12: Erwachsene CATI/CAPI (ID 715)

| | | |
|--|--------------------------|--------------------------|
| 30109 [AUTO] Enddatum Episode | | |
| _ _ _ _ Monat | | |
| Angabe verweigert [-97] | | <input type="checkbox"/> |
| weiß nicht [-98] | | <input type="checkbox"/> |
| Range: 1 - 12 | | |
| _ _ _ _ Jahr | | |
| [0] | | <input type="checkbox"/> |
| Range: 1,900 - 9,999 | | |
| goto 30110 autoif (epstm = 1 to 12) epstdat = ((epstj - 1900) * 12) - epstm autoif (epstm > 20) epstdat = ((epstj - 1900) * 12) - 20 autoif ((epstm = -97, -98) & epstj = ependj) epstdat = ((epstj - 1900) * 12) + 1 autoif ((epstm = -97, -98) & epstj < ependj) epstdat = ((epstj - 1900) * 12) + 7 autoif ((epstm = -97, -98) & (ependj = -97, -98)) epstdat = ((epstj - 1900) * 12) + 7 autoif ((epstm = -97, -98) & (epstj = -97, -98) & (ependj <> -97, -98)) epstdat = ependdat - 2 autoif (ependm = 1 to 12) ependdat = ((ependj - 1900) * 12) - ependm autoif (ependm > 20) ependdat = ((ependj - 1900) * 12) - 20 autoif ((ependm = -97, -98) & ependj = epstj) ependdat = ((ependj - 1900) * 12) + 12 autoif ((ependm = -97, -98) & epstj < ependj) ependdat = ((ependj - 1900) * 12) + 6 autoif ((ependm = -97, -98) & (epstj = -97, -98)) ependdat = ((ependj - 1900) * 12) + 6 autoif ((ependm = -97, -98) & (ependj = -97, -98) & (epstj <> -97, -98)) ependdat = epstdat + 2 autoif ((ependj = -97, -98) & (epstj = -97, -98)) ependdat = -1 | | |
| Variablen | | |
| t27800c | Enddatum Episode (Monat) | spCourses |
| t27800d | Enddatum Episode (Jahr) | spCourses |

| | | |
|---------------------------------------|-------------------|--------------------------|
| 30110 [AUTO] Episode dauert an | | |
| ja [1] | | <input type="checkbox"/> |
| nein [2] | | <input type="checkbox"/> |
| Angabe verweigert [-97] | | <input type="checkbox"/> |
| weiß nicht [-98] | | <input type="checkbox"/> |
| goto 30111 | | |
| Variablen | | |
| t27800e | Episode dauert an | spCourses |

38RE - Modul für Befragte über 55 Jahre

| | |
|---|--------------------------|
| [HILF] Hilfsvariable aktuelle Erwerbstätigkeit | |
| aktuell erwerbstätig [1] | <input type="checkbox"/> |
| keine aktuelle Erwerbstätigkeit [2] | <input type="checkbox"/> |
| [0] | <input type="checkbox"/> |

| Variablen | | |
|-----------|---|-------|
| ts23901 | Hilfsvariable aktuelle Erwerbstätigkeit | spEmp |

| | |
|---|--------------------------|
| [HILF] Rente/Altersteilzeittyp | |
| keine Rente/Altersteilzeit [1] | <input type="checkbox"/> |
| Altersrente bzw. Pension [2] | <input type="checkbox"/> |
| Rente wegen verminderter Erwerbsfähigkeit [3] | <input type="checkbox"/> |
| ausschließlich Witwenrente [4] | <input type="checkbox"/> |
| Altersteilzeit – Teilzeitmodell oder sonstiges Modell [5] | <input type="checkbox"/> |
| Altersteilzeit – Blockmodell aktive Phase [6] | <input type="checkbox"/> |
| Altersteilzeit – Blockmodell passive Phase [7] | <input type="checkbox"/> |
| [0] | <input type="checkbox"/> |

| Variablen | | |
|-----------|-------------------------|---------|
| th32218 | Rente/Altersteilzeittyp | pTarget |

| | |
|--|--------------------------|
| Bedingung: if (38101P1= 5) | |
| 38102b Sind Sie heute noch in Altersteilzeit? | |
| Bedingung: if (38101P1 = 6) | |
| 38102b Sind Sie heute noch in der aktiven Phase der Altersteilzeit (Blockmodell)? | |
| Bedingung: if (38101P1 = 7) | |
| 38102b Sind Sie heute noch in der passiven Phase der Altersteilzeit (Blockmodell)? | |
| ja [1] | <input type="checkbox"/> |
| nein [2] | <input type="checkbox"/> |
| Angabe verweigert [-97] | <input type="checkbox"/> |
| weiß nicht [-98] | <input type="checkbox"/> |
| if (38101P1 = 6 & 38102b = 2, -97, -98) goto 38126p if ((38101P1 = 6 & 38102b = 1) OR 38101P1 = 5, 7) goto 38102c | |

| Variablen | | |
|-----------|---------------------------------------|---------|
| th46891 | Episodenfortschreibung Altersteilzeit | pTarget |

2 Welle 12: Erwachsene CATI/CAPI (ID 715)

38126p Und wann hat Ihre Freistellungsphase begonnen? Damit meinen wir den Zeitpunkt, ab dem Sie aufgehört haben zu arbeiten, obwohl Sie noch Geld vom Arbeitgeber erhalten haben.

Falls die Zielperson sich nur an Jahreszeiten erinnert, bitte folgende Nummern eingeben:

21: Jahresanfang/Winter,

24: Frühjahr/Ostern,

27: Jahresmitte/Sommer,

30: Herbst,

32: Jahresende

|_|_| Monat

arbeite derzeit noch / in Arbeitsphase [-5]

☐

Angabe verweigert [-97]

☐

weiß nicht [-98]

☐

Range: 1 - 12

|_|_|_| Jahr

arbeite derzeit noch / in Arbeitsphase [-5]

☐

Angabe verweigert [-97]

☐

weiß nicht [-98]

☐

Range: 1,900 - 9,999

goto 38102c

Variablen

| | | |
|---------|---|---------|
| th4689m | Startmonat Freistellungsphase Blockmodell (Panel) | pTarget |
| th4689y | Startjahr Freistellungsphase Blockmodell (Panel) | pTarget |

Bedingung: if (38101P1 = ., 1 & h_lueren = 1)

38102c Sie haben uns vorhin berichtet, dass Sie in Rente sind. Hier möchten wir noch einmal genauer nachfragen. Beziehen Sie derzeit Rentenzahlungen wie z.B. eine gesetzliche Altersrente beziehungsweise staatliche Pension, eine Witwenrente oder eine Rente wegen verminderter Erwerbsfähigkeit?

Bedingung: if (38101P1 = ., 1 & h_lueren = 2 & h_age < 780)

38102c Unter bestimmten Umständen kann man ja bereits vor dem Erreichen des regulären Renteneintrittsalters Rentenzahlungen erhalten. Wie ist es bei Ihnen? Beziehen Sie derzeit Rentenzahlungen wie z.B. eine gesetzliche Altersrente beziehungsweise staatliche Pension, eine Witwenrente oder eine Rente wegen verminderter Erwerbsfähigkeit?

Bedingung: if (38101P1 = ., 1 & h_lueren = 2 & h_age >= 780)

38102c Sie haben ja bereits das reguläre Renteneintrittsalter erreicht. Kommen wir daher zum Thema Übergang in den Ruhestand und Rente. Beziehen Sie derzeit Rentenzahlungen wie z.B. eine gesetzliche Altersrente beziehungsweise staatliche Pension, eine Witwenrente oder eine Rente wegen verminderter Erwerbstätigkeit?

Bedingung: if (38101P1 <> ., 1)

38102c Beziehen Sie derzeit Rentenzahlungen wie z.B. eine gesetzliche Altersrente beziehungsweise staatliche Pension, eine Witwenrente oder eine Rente wegen verminderter Erwerbsfähigkeit?

Gemeint sind hier auch Erwerbs- oder Berufsunfähigkeitsrenten, Teilrenten und Witwerrenten.

Angehörige der verkammerten Freien Berufe (Ärzte, Apotheker, Architekten, Steuerberater) müssen in das berufsständische Versorgungswerk einzahlen. Diese Versorgung entspricht der gesetzlichen Rente für Angestellte.

ja [1] ☐

nein [2] ☐

Angabe verweigert [-97] ☐

weiß nicht [-98] ☐

if (38102c = 1) goto 38103
if (38102c = 2, -97, -98) goto 38105

Variablen

| | | |
|---------|------------------|---------|
| th28864 | Intro Verrentung | pTarget |
|---------|------------------|---------|

38103

Seit wann erhalten Sie diese Rentenzahlungen? Bitte sagen Sie mir den Monat und das Jahr Ihres ersten Renten- oder Pensionsbezugs.

Falls die Zielperson sich nur an Jahreszeiten erinnert, bitte folgende Nummern eingeben:
21: Jahresanfang/Winter,
24: Frühjahr/Ostern,
27: Jahresmitte/Sommer,
30: Herbst,
32: Jahresende

|_|_|

Monat

Angabe verweigert [-97]

☐

weiß nicht [-98]

☐

Range: 1 - 12

|_|_|_|_|

Jahr

Angabe verweigert [-97]

☐

weiß nicht [-98]

☐

Range: 1,900 - 9,999

goto 38104

Variablen

th2865m

Verrentungsdatum (Monat)

pTarget

th2865j

Verrentungsdatum (Jahr)

pTarget

| | | | | |
|--|--------------------------|--------------------------|--------------------------------|--------------------------|
| 38104 [MF] Manche Personen beziehen eine Art von Rente, andere gleichzeitig mehrere Renten. Wie ist das bei Ihnen? Welche Renten beziehen Sie derzeit? | | | | |
| <i>Mehrfachnennung möglich. Vorgaben vorlesen Angehörige der verkammerten Freien Berufe (Ärzte, Apotheker, Architekten, Steuerberater) müssen in das berufsständische Versorgungswerk einzahlen. Diese Versorgung entspricht der gesetzlichen Rente für Angestellte.</i> | | | | |
| Angabe verweigert [-97] | <input type="checkbox"/> | | | |
| weiß nicht [-98] | <input type="checkbox"/> | | | |
| | nicht genannt [0] | genannt [1] | Angabe verweigert [- 97] | weiß nicht [- 98] |
| eine eigene gesetzliche Altersrente oder staatliche Pension | <input type="checkbox"/> | <input type="checkbox"/> | <input type="checkbox"/> | <input type="checkbox"/> |
| Angabe verweigert [-97] | <input type="checkbox"/> | | | |
| weiß nicht [-98] | <input type="checkbox"/> | | | |
| eine Rente wegen verminderter Erwerbsfähigkeit | <input type="checkbox"/> | <input type="checkbox"/> | <input type="checkbox"/> | <input type="checkbox"/> |
| Angabe verweigert [-97] | <input type="checkbox"/> | | | |
| weiß nicht [-98] | <input type="checkbox"/> | | | |
| eine Witwenrente | <input type="checkbox"/> | <input type="checkbox"/> | <input type="checkbox"/> | <input type="checkbox"/> |
| goto 38105 | | | | |
| reart1: eine eigene gesetzliche Altersrente oder staatliche Pension reart2: eine Rente wegen verminderter Erwerbsfähigkeit if (h_fpstat <> 1, 2) reart3: eine Witwenrente | | | | |

| Variablen | | |
|-----------|---|---------|
| th2866a | Rentenart - gesetzliche Altersrente/ staatliche Pension | pTarget |
| th2866b | Rentenart - Rente wegen verminderter Erwerbsfähigkeit | pTarget |
| th2866c | Rentenart - Witwenrente | pTarget |

| | |
|--|--------------------------|
| 38105 Erhalten Sie Grundsicherung im Alter? | |
| ja [1] | <input type="checkbox"/> |
| nein [2] | <input type="checkbox"/> |
| Angabe verweigert [-97] | <input type="checkbox"/> |
| weiß nicht [-98] | <input type="checkbox"/> |
| goto 38105a | |

| Variablen | | |
|-----------|-------------------------------|---------|
| th46852 | Bezug Grundsicherung im Alter | pTarget |

2 Welle 12: Erwachsene CATI/CAPI (ID 715)

| | |
|---|--------------------------|
| 38105a Erhalten Sie Grundsicherung bei Erwerbsminderung? | |
| ja [1] | <input type="checkbox"/> |
| nein [2] | <input type="checkbox"/> |
| Angabe verweigert [-97] | <input type="checkbox"/> |
| weiß nicht [-98] | <input type="checkbox"/> |
| goto 38106 | |

| Variablen | | |
|-----------|---|---------|
| th46853 | Bezug Grundsicherung bei Erwerbsminderung | pTarget |

| | |
|---|--------------------------|
| 38106 Neben staatlichen Renten oder Pensionen gibt es ja auch private Renten oder Betriebsrenten, die teilweise auch staatlich gefördert werden. Erhalten Sie monatliche Leistungen von einer oder mehreren privaten oder betrieblichen Rentenversicherungen? | |
| <i>Hier sind neben den privaten Rentenversicherungen auch staatlich geförderten Rentenversicherungen wie die Riester-Rente oder Rürup-Basisrente gemeint. Ebenfalls gemeint sind zum Beispiel die VBL, die Zusatzversorgung des Bundes und der Länder oder die bAV, die betriebliche Altersversorgung durch den Betrieb.</i> | |
| ja [1] | <input type="checkbox"/> |
| nein [2] | <input type="checkbox"/> |
| Angabe verweigert [-97] | <input type="checkbox"/> |
| weiß nicht [-98] | <input type="checkbox"/> |
| <pre> if (h_reatztyp = 1, 4) goto 38121Z if (h_reatztyp = 5, 6, 7) goto 38128Z if (h_reatztyp = 2, 3 & 38101P1 = 2, 3 & 38102a = 1 & h_akt = 2) goto 38113 if (h_reatztyp = 2, 3 & 38101P1 = 2, 3 & 38102a = 1 & h_akt = 1) goto 38114 if (h_reatztyp = 2, 3 & (38101P1 <> 2, 3 OR (38101P1 = 2, 3 & 38102a = 2))) goto 38107 autoif ((38101P1 = ., 1, 4 OR (38101P1 <> ., 1, 4 & 38102a = 2) OR (38101P1 = 3 & 38102a = 1) OR (38101P1 = 5, 7 & 38102a = 1 & 38102b = 2, -97, -98)) & ((38102c = 2, -97, -98 OR (38102c = 1 & reart1 = 0, -97, -98 & reart2 = 0, -97, -98 & reart3 = 0, -97, -98)) & 38105 = 2, -97, -98 & 38105a = 2, -97, -98 & 38106 = 2, -97, -98)) h_reatztyp = 1 autoif ((38101P1 = 2 & 38102a = 1) OR ((38101P1 = ., 1, 3, 4 OR (38101P1 = 2, 5, 6, 7 & 38102a = 2) OR (38101P1 = 5, 7 & 38102a = 1 & 38102b = 2, -97, -98)) & ((reart1 = 1 & reart2 = 0, 1, -97, -98 & reart3 = 0, 1, -97, -98) OR (reart1 = 0, -97, -98 & reart2 = 0, -97, -98 & reart3 = 0, 1, -97, -98 & (38105 = 1 OR 38106 = 1) & 38105a = 1, 2, -97, -98)))) h_reatztyp = 2 autoif ((38101P1 = ., 1, 3, 4 OR (38101P1 = 2, 6 & 38102a = 2) OR (38101P1 = 5, 7 & (38102a = 2 OR (38102a = 1 & 38102b = 2, -97, -98)))) & ((reart1 = 0, -97, -98 & reart2 = 1 & reart3 = 0, 1, -97, -98) OR (reart1 = 0, -97, -98 & reart2 = 0, -97, -98 & reart3 = 0, 1, -97, -98 & 38105a = 1 & 38105 = 2, -97, -98 & 38106 = 2, -97, -98))) h_reatztyp = 3 autoif ((38101P1 = ., 1, 3, 4 OR (38101P1 = 2, 6 & 38102a = 2) OR (38101P1 = 5, 7 & (38102a = 2 OR (38102a = 1 & 38102b = 2, -97, -98)))) & (reart1 = 0, -97, -98 & reart2 = 0, -97, -98 & reart3 = 1 & 38105 = 2, -97, -98 & 38105a = 2, -97, -98 & 38106 = 2, -97, -98)) h_rearttyp = 4 autoif (38101P1 = 5 & 38102a = 1 & 38102b = 1) h_reatztyp = 5 autoif (38101P1 = 6 & 38102a = 1 & (38102b = 1, -97, -98 OR (38102b = 2, -97, -98 & 38126p = -5)))) h_reatztyp = 6 autoif (((38101P1 = 7 & 38102a = 1 & 38102b = 1) OR (38101P1 = 6 & 38102a = 1 & 38102b = 2, -97, -98 & (38126p = -97, -98 OR 38126p <> -5)))) h_reatztyp = 7 </pre> | |

| Variablen | | |
|-----------|---------------------------|---------|
| th28868 | Private und Betriebsrente | pTarget |

38107 Kommen wir nun zur Situation unmittelbar bevor Sie Rente, Pension oder Grundsicherung bezogen haben. Welche Situation traf damals am besten auf Sie zu? Waren Sie ...

Vorgaben vorlesen.

in Altersteilzeit bzw. in der Freistellungsphase der Altersteilzeit [1] ☐

im Vorruhestand [2] ☐

erwerbs- oder berufsunfähig und haben eine Erwerbs- oder Berufsunfähigkeitsrente (Invalidenrente) oder eine Rente wegen verminderter Erwerbsfähigkeit bezogen [3] ☐

länger krank und haben Geld von der Krankenkasse erhalten [4] ☐

arbeitslos [5] ☐

erwerbstätig (auch Kurzarbeit) [6] ☐

Hausfrau oder Hausmann [7] ☐

etwas anderes [8] ☐

Angabe verweigert [-97] ☐

weiß nicht [-98] ☐

if (38107 = 1, 2, 6) goto 38110

if (38107 = 3, 4, 5, 7, 8, -97, -98) goto 38112

1: in Altersteilzeit bzw. in der Freistellungsphase der Altersteilzeit

2: im Vorruhestand

if (reart2 = 0) 3: erwerbs- oder berufsunfähig und haben eine Erwerbs- oder Berufsunfähigkeitsrente (Invalidenrente) oder eine Rente wegen verminderter Erwerbsfähigkeit bezogen

4: länger krank und haben Geld von der Krankenkasse erhalten

5: arbeitslos

6: erwerbstätig (auch Kurzarbeit)

7: Hausfrau oder Hausmann

8: etwas anderes

Variablen

| | | |
|---------|------------------------|---------|
| th28869 | Status vor Rentenbezug | pTarget |
|---------|------------------------|---------|

2 Welle 12: Erwachsene CATI/CAPI (ID 715)

| | | |
|---|--------------------------|--|
| 38110 | | Entsprach es Ihrem Wunsch, zu diesem Zeitpunkt in den Ruhestand zu gehen, hätten Sie lieber schon früher aufgehört oder noch länger gearbeitet? |
| <i>Vorgaben bei Bedarf vorlesen.</i> | | |
| Entsprach meinem Wunsch [1] | <input type="checkbox"/> | |
| Hätte lieber schon früher aufgehört [2] | <input type="checkbox"/> | |
| Hätte lieber noch länger gearbeitet [3] | <input type="checkbox"/> | |
| Angabe verweigert [-97] | <input type="checkbox"/> | |
| weiß nicht [-98] | <input type="checkbox"/> | |
| goto 38111 | | |

| Variablen | | |
|-----------|------------------|---------|
| th32206 | Wunsch Ruhestand | pTarget |

| | | |
|---------------------------|--------------------------|--|
| 38111 | | Manche Leute finden es schwierig, sich umzugewöhnen, wenn sie nicht mehr regelmäßig arbeiten gehen. Andere finden diese Umstellung hingegen einfach. Wie war das bei Ihnen? |
| <i>Vorgaben vorlesen.</i> | | |
| sehr schwierig [1] | <input type="checkbox"/> | |
| eher schwierig [2] | <input type="checkbox"/> | |
| teils / teils [3] | <input type="checkbox"/> | |
| eher einfach [4] | <input type="checkbox"/> | |
| sehr einfach [5] | <input type="checkbox"/> | |
| Angabe verweigert [-97] | <input type="checkbox"/> | |
| weiß nicht [-98] | <input type="checkbox"/> | |
| goto 38112 | | |

| Variablen | | |
|-----------|----------------------------------|---------|
| th32207 | Schwierigkeit Übergang Ruhestand | pTarget |

38112 Wenn Sie heute auf den Übergang in den Ruhestand zurückblicken: Würden Sie dann sagen, dass Sie heute alles in allem viel unzufriedener, etwas unzufriedener, genauso zufrieden, etwas zufriedener oder viel zufriedener sind als vor dem Ruhestand?

Vorgaben bei Bedarf vorlesen.

| | |
|--|--------------------------|
| viel unzufriedener [1] | <input type="checkbox"/> |
| etwas unzufriedener [2] | <input type="checkbox"/> |
| genauso zufrieden [3] | <input type="checkbox"/> |
| etwas zufriedener [4] | <input type="checkbox"/> |
| viel zufriedener [5] | <input type="checkbox"/> |
| Angabe verweigert [-97] | <input type="checkbox"/> |
| weiß nicht [-98] | <input type="checkbox"/> |
| if (h_akt = 1) goto 38114 if (h_akt = 2) goto 38113 | |

| Variablen | | |
|-----------|-------------------------|---------|
| th32208 | Zufriedenheit Ruhestand | pTarget |

38113 Viele Menschen sind auch im Ruhestand erwerbstätig, oft auch im Rahmen einer Nebentätigkeit. Haben Sie vor, eine Erwerbstätigkeit aufzunehmen?

| | |
|---|--------------------------|
| ja [1] | <input type="checkbox"/> |
| nein [2] | <input type="checkbox"/> |
| Angabe verweigert [-97] | <input type="checkbox"/> |
| weiß nicht [-98] | <input type="checkbox"/> |
| if (38113 = 1) goto 38114 if (38113 = 2, -97, -98) goto 38121Z | |

| Variablen | | |
|-----------|--|---------|
| th32209 | Wunsch Wiederaufnahme Erwerbstätigkeit | pTarget |

| | | |
|---|--------------------------|---------|
| Bedingung: if (h_akt = 1) | | |
| 38114 Vorhin haben Sie uns gesagt, dass Sie momentan einer Erwerbstätigkeit nachgehen. Was sind die Gründe dafür, dass Sie auch während des Ruhestands erwerbstätig sind? Ich lese Ihnen jetzt einige Gründe vor. Bitte sagen Sie mir jeweils, ob der Grund auf Sie gar nicht zutrifft, eher nicht zutrifft, eher zutrifft oder völlig zutrifft. Ich möchte auch weiterhin eine Aufgabe haben. | | |
| Bedingung: if (h_akt = 2 & 38113 = 1) | | |
| 38114 Und was sind die Gründe dafür, dass Sie erwerbstätig sein wollen, obwohl Sie jetzt im Ruhestand sind? Ich lese Ihnen jetzt einige Gründe vor. Bitte sagen Sie mir zu jedem Grund, inwieweit dieser auf Sie zutrifft. Ich möchte auch weiterhin eine Aufgabe haben. | | |
| <i>Vorgaben vorlesen.</i> | | |
| trifft gar nicht zu [1] | <input type="checkbox"/> | |
| trifft eher nicht zu [2] | <input type="checkbox"/> | |
| trifft eher zu [3] | <input type="checkbox"/> | |
| trifft völlig zu [4] | <input type="checkbox"/> | |
| Angabe verweigert [-97] | <input type="checkbox"/> | |
| weiß nicht [-98] | <input type="checkbox"/> | |
| goto 38115 | | |
| Variablen | | |
| th32210 | weiterhin Aufgabe | pTarget |

| | | |
|--|--------------------------|---------|
| 38115 Ich habe Spaß an der Arbeit. | | |
| <i>Vorgaben nur bei Bedarf erneut vorlesen: Trifft dieser Grund auf Sie gar nicht zu, eher nicht zu, eher zu oder völlig zu?</i> | | |
| trifft gar nicht zu [1] | <input type="checkbox"/> | |
| trifft eher nicht zu [2] | <input type="checkbox"/> | |
| trifft eher zu [3] | <input type="checkbox"/> | |
| trifft völlig zu [4] | <input type="checkbox"/> | |
| Angabe verweigert [-97] | <input type="checkbox"/> | |
| weiß nicht [-98] | <input type="checkbox"/> | |
| goto 38116 | | |
| Variablen | | |
| th32211 | Spaß an Arbeit | pTarget |

38116 Mir ist der Kontakt zu anderen Menschen wichtig.

Vorgaben nur bei Bedarf erneut vorlesen: Trifft dieser Grund auf Sie gar nicht zu, eher nicht zu, eher zu oder völlig zu?

| | |
|--------------------------|--------------------------|
| trifft gar nicht zu [1] | <input type="checkbox"/> |
| trifft eher nicht zu [2] | <input type="checkbox"/> |
| trifft eher zu [3] | <input type="checkbox"/> |
| trifft völlig zu [4] | <input type="checkbox"/> |
| Angabe verweigert [-97] | <input type="checkbox"/> |
| weiß nicht [-98] | <input type="checkbox"/> |
| goto 38117 | |

Variablen

| | | |
|---------|-----------------------------|---------|
| th32212 | Kontakt zu anderen Menschen | pTarget |
|---------|-----------------------------|---------|

38117 Ich brauche das Geld.

Vorgaben nur bei Bedarf erneut vorlesen: Trifft dieser Grund auf Sie gar nicht zu, eher nicht zu, eher zu oder völlig zu?

| | |
|--------------------------|--------------------------|
| trifft gar nicht zu [1] | <input type="checkbox"/> |
| trifft eher nicht zu [2] | <input type="checkbox"/> |
| trifft eher zu [3] | <input type="checkbox"/> |
| trifft völlig zu [4] | <input type="checkbox"/> |
| Angabe verweigert [-97] | <input type="checkbox"/> |
| weiß nicht [-98] | <input type="checkbox"/> |
| goto 38121Z | |

Variablen

| | | |
|---------|------------------|---------|
| th32213 | brauche das Geld | pTarget |
|---------|------------------|---------|

Bedingung: if (h_reatztyp = 2, 3)

38122 Kommen wir zum Thema Altersteilzeit. Es gibt Personen, die vor ihrem Ruhestand in Altersteilzeit gehen. Wie war das bei Ihnen? Waren Sie vor Ihrer Rente in Altersteilzeit?

Bedingung: if (h_reatztyp = 1, 4)

38122 Kommen wir zum Thema Altersteilzeit. Es gibt Personen, die vor ihrem Ruhestand in Altersteilzeit gehen. Wie ist das bei Ihnen? Sind Sie derzeit in Altersteilzeit bzw. waren Sie jemals in Altersteilzeit?

Altersteilzeit ist eine Möglichkeit, über eine Reduzierung der Arbeitszeit oder eine vorzeitige Beendigung der aktiven Tätigkeit, den Übergang in den Ruhestand vorzubereiten.

ja [1] ☐

nein [2] ☐

Angabe verweigert [-97] ☐

weiß nicht [-98] ☐

if (38122 = 1) goto 38123
if (38122 = 2, -97, -98) goto 38128Z

| Variablen | | |
|-----------|----------------------|---------|
| th32215 | Intro Altersteilzeit | pTarget |

Bedingung: if (38107 = 1)

38123 Sie haben uns vorhin gesagt, dass Sie vor ihrem Ruhestand in Altersteilzeit waren. Für welches Altersteilzeitmodell haben Sie sich entschieden: für das Teilzeitmodell oder das Blockmodell?

Bedingung: if (38107 <> 1)

38123 Für welches Altersteilzeitmodell haben Sie sich entschieden: für das Teilzeitmodell oder das Blockmodell?

Vorgaben bei Bedarf vorlesen. Beim Teilzeitmodell halbiert man seine wöchentliche Arbeitszeit bis zum Eintritt in den Ruhestand. Beim Blockmodell arbeitet man erst wie gewohnt weiter und hört vorzeitig auf zu arbeiten.

Teilzeitmodell: Halbierung der wöchentlichen Arbeitszeit [1] ☐

Blockmodell: erst wie gewohnt weiterarbeiten, dann nicht mehr arbeiten [2] ☐


eine andere Regelung [-6] ☐

Angabe verweigert [-97] ☐

weiß nicht [-98] ☐

if (38123 = -6) goto 38124
if (38123 = 1, 2, -97, -98) goto 38125
autoif (38123 = 1, -6 & h_reatztyp = 1, 4) h_reatztyp = 5

| Variablen | | |
|-----------|------------------------|---------|
| th32216 | Art der Altersteilzeit | pTarget |

| | | |
|---|--------------------------------|---------|
| 38124 Was war bzw. ist das für eine andere Regelung? | | |
|  | | |
| <hr/> | | |
| Angabe verweigert [-97] | <input type="checkbox"/> | |
| weiß nicht [-98] | <input type="checkbox"/> | |
| goto 38125 | | |
| Variablen | | |
| th32217_O | Sonstiges Altersteilzeitmodell | pTarget |

| | | |
|--|------------------------------------|---------|
| Bedingung: if (38123 = 1) | | |
| 38125 Wann haben Sie mit der Altersteilzeit begonnen? | | |
| Bitte geben Sie den Beginn der Halbierung Ihrer Arbeitszeit an. | | |
| Bedingung: if (38123 = 2) | | |
| 38125 Wann haben Sie mit der Altersteilzeit begonnen? | | |
| Bitte geben Sie den Beginn der Reduzierung Ihres Lohns oder Gehalts an. | | |
| Falls die Zielperson sich nur an Jahreszeiten erinnert, bitte folgende Nummern eingeben: 21: Jahresanfang/Winter, 24: Frühjahr/Ostern, 27: Jahresmitte/Sommer, 30: Herbst, 32: Jahresende | | |
| _ _ _ Monat | | |
| Angabe verweigert [-97] | <input type="checkbox"/> | |
| weiß nicht [-98] | <input type="checkbox"/> | |
| Range: 1 - 12 | | |
| _ _ _ _ Jahr | | |
| Angabe verweigert [-97] | <input type="checkbox"/> | |
| weiß nicht [-98] | <input type="checkbox"/> | |
| Range: 1,900 - 9,999 | | |
| if (38123 = 1, -6, -97, -98) goto 38128Z if (38123 = 2 & h_reatztyp = 1, 4) goto 38125a if (38123 = 2 & h_reatztyp = 2, 3) goto 38126 | | |
| Variablen | | |
| th3218m | Startdatum (-monat) Altersteilzeit | pTarget |
| th3218j | Startdatum (-jahr) Altersteilzeit | pTarget |

2 Welle 12: Erwachsene CATI/CAPI (ID 715)

| | | |
|--|--|---------|
| 38125a Hat Ihre Freistellungsphase bereits begonnen? Damit meinen wir den Zeitpunkt, ab dem Sie aufgehört haben zu arbeiten, obwohl Sie noch Geld vom Arbeitgeber erhalten haben. | | |
| ja [1] | <input type="checkbox"/> | |
| nein [2] | <input type="checkbox"/> | |
| Angabe verweigert [-97] | <input type="checkbox"/> | |
| weiß nicht [-98] | <input type="checkbox"/> | |
| if (38125a = 1) goto 38126 if (38125a = 2, -97, -98) goto 38128Z autoif (38125a = 2, -97, -98 & h_reatztyp = 1, 4) h_reatztyp = 6 | | |
| Variablen | | |
| th32219 | Freistellungsphase Blockmodell ja/nein | pTarget |

Bedingung: if (h_reatztyp = 2, 3)

38126 Und wann hat Ihre Freistellungsphase begonnen? Damit meinen wir den Zeitpunkt, ab dem Sie aufgehört haben zu arbeiten, obwohl Sie noch Geld vom Arbeitgeber erhalten haben.

Bedingung: if (h_reatztyp = 1, 4)

38126 Und wann hat Ihre Freistellungsphase begonnen?

Falls die Zielperson sich nur an Jahreszeiten erinnert, bitte folgende Nummern eingeben:

21: Jahresanfang/Winter,

24: Frühjahr/Ostern,

27: Jahresmitte/Sommer,

30: Herbst,

32: Jahresende

|_|_|_| Monat

arbeite derzeit noch / in Arbeitsphase [-5]

☐

Angabe verweigert [-97]

☐

weiß nicht [-98]

☐

Range: 1 - 12

|_|_|_|_| Jahr

arbeite derzeit noch / in Arbeitsphase [-5]

☐

Angabe verweigert [-97]

☐

weiß nicht [-98]

☐

Range: 1,900 - 9,999

goto 38128Z

autoif (h_reatztyp = 1, 4 & 38126 = -5) h_reatztyp = 6

autoif (h_reatztyp = 1, 4 & 38126 <> -5) h_reatztyp = 7

Variablen

| | | |
|---------|---|---------|
| th3220m | Startdatum (-monat/) Freistellungsphase Blockmodell | pTarget |
| th3220j | Startdatum (-jahr) Freistellungsphase Blockmodell | pTarget |

80bRC 1: Bewertung Nutzen

80014 Wie wichtig ist es für Sie,!!besser!! als jetzt vor Arbeitslosigkeit geschützt zu sein? (Ist das für Sie sehr wichtig, eher wichtig, teils/teils, eher unwichtig oder sehr unwichtig?)

Vorgaben nur bei Bedarf vorlesen.

| | |
|-------------------------|--------------------------|
| sehr wichtig [1] | <input type="checkbox"/> |
| eher wichtig [2] | <input type="checkbox"/> |
| teils/teils [3] | <input type="checkbox"/> |
| eher unwichtig [4] | <input type="checkbox"/> |
| sehr unwichtig [5] | <input type="checkbox"/> |
| trifft nicht zu [-93] | <input type="checkbox"/> |
| Angabe verweigert [-97] | <input type="checkbox"/> |
| weiß nicht [-98] | <input type="checkbox"/> |
| goto 80017 | |

| Variablen | | |
|-----------|---|---------|
| t30160c | Bewertung Nutzen – Arbeitsplatzsicherheit | pTarget |

80016 Nun habe ich einige Fragen zu Ihrer jetzigen Situation: Es gibt im Leben Bereiche, die einem persönlich wichtig sind, andere dagegen sind weniger wichtig. Wie wichtig ist es für Sie, dass Sie eine Arbeitsstelle bekommen? Ist das für Sie sehr wichtig, eher wichtig, teils/teils, eher unwichtig oder sehr unwichtig?

Vorgaben nur bei Bedarf vorlesen.

| | |
|--|--------------------------|
| sehr wichtig [1] | <input type="checkbox"/> |
| eher wichtig [2] | <input type="checkbox"/> |
| teils/teils [3] | <input type="checkbox"/> |
| eher unwichtig [4] | <input type="checkbox"/> |
| sehr unwichtig [5] | <input type="checkbox"/> |
| Angabe verweigert [-97] | <input type="checkbox"/> |
| weiß nicht [-98] | <input type="checkbox"/> |
| if (80016 = -95) goto 80019Z if (80016 <> -95) goto 80017 | |

| Variablen | | |
|-----------|---|---------|
| t30160f | Bewertung Nutzen – Arbeitsstelle bekommen | pTarget |

Bedingung: if (h_rct = 1, 2, 3)

80017 Wie wichtig ist es für Sie, weiterhin einen Beruf zu haben, der mindestens so gut ist wie Ihr jetziger? (Ist Ihnen das sehr wichtig, eher wichtig, teils/teils, eher unwichtig oder sehr unwichtig?)

Bedingung: if (h_rct = 4)

80017 Und wie wichtig ist es für Sie, in Zukunft einen Beruf zu haben, der mindestens so gut ist wie Ihr letzter Beruf? Ist Ihnen das sehr wichtig, eher wichtig, teils/teils, eher unwichtig oder sehr unwichtig?

Vorgaben nur bei Bedarf vorlesen.

sehr wichtig [1] ☐

eher wichtig [2] ☐

teils/teils [3] ☐

eher unwichtig [4] ☐

sehr unwichtig [5] ☐

möchte nicht mehr erwerbstätig sein [-95] ☐

war noch nie erwerbstätig [-93] ☐

Angabe verweigert [-97] ☐

weiß nicht [-98] ☐

if (80017 = -93, -95) goto 80019Z

if ((80017 <> -93, -95) & h_rct = 4) goto 80019

if ((80017 <> -93, -95) & (h_rct = 1, 2, 3)) goto 80018

Variablen

| | | |
|---------|---|---------|
| t30560c | Wichtigkeit Statuserhalt – eigener Status | pTarget |
|---------|---|---------|

2 Welle 12: Erwachsene CATI/CAPI (ID 715)

| | |
|--|--------------------------|
| 80018 Wie wichtig ist es Ihnen, im Beruf mit den Kollegen mithalten zu können? (Ist Ihnen das sehr wichtig, eher wichtig, teils/teils, eher unwichtig oder sehr unwichtig?) | |
| <i>Für Selbstständige: Mit Kollegen sind auch direkte Konkurrenten und Geschäftspartner gemeint. Vorgaben nur bei Bedarf vorlesen.</i> | |
| sehr wichtig [1] | <input type="checkbox"/> |
| eher wichtig [2] | <input type="checkbox"/> |
| teils/teils [3] | <input type="checkbox"/> |
| eher unwichtig [4] | <input type="checkbox"/> |
| sehr unwichtig [5] | <input type="checkbox"/> |
| Angabe verweigert [-97] | <input type="checkbox"/> |
| weiß nicht [-98] | <input type="checkbox"/> |
| goto 80019 | |

| Variablen | | |
|-----------|---|---------|
| t30560d | Wichtigkeit Statuserhalt –Status Kollegen | pTarget |

| | |
|--|--------------------------|
| 80019 Wie wichtig ist es für Sie, im beruflichen Bereich viele neue Dinge zu lernen? (Ist Ihnen das sehr wichtig, eher wichtig, teils/teils, eher unwichtig oder sehr unwichtig?) | |
| <i>Vorgaben nur bei Bedarf vorlesen.</i> | |
| sehr wichtig [1] | <input type="checkbox"/> |
| eher wichtig [2] | <input type="checkbox"/> |
| teils/teils [3] | <input type="checkbox"/> |
| eher unwichtig [4] | <input type="checkbox"/> |
| sehr unwichtig [5] | <input type="checkbox"/> |
| Angabe verweigert [-97] | <input type="checkbox"/> |
| weiß nicht [-98] | <input type="checkbox"/> |
| if (h_rct = 1, 2, 3) goto 80015b if (h_rct = 4) goto 80019Z | |

| Variablen | | |
|-----------|--|---------|
| t30160g | Bewertung Nutzen – viele neue Dinge lernen | pTarget |

80015b Und schließlich, wie wichtig ist es für Sie, ein höheres Einkommen zu haben als jetzt? (Ist das für Sie sehr wichtig, eher wichtig, teils/teils, eher unwichtig oder sehr unwichtig?)

Vorgaben nur bei Bedarf vorlesen.

sehr wichtig [1] ☐

eher wichtig [2] ☐

teils/teils [3] ☐

eher unwichtig [4] ☐

sehr unwichtig [5] ☐

Angabe verweigert [-97] ☐

weiß nicht [-98] ☐

goto 80019Z

Variablen

| | | |
|---------|--------------------------------------|---------|
| t30160h | Bewertung Nutzen – höheres Einkommen | pTarget |
|---------|--------------------------------------|---------|

31WB - Weiterbildung

31102 Kommen wir noch einmal zurück auf das Thema Fortbildung. Bisher haben Sie berichtet, dass Sie seit dem letzten Interview folgende Kurse oder Lehrgänge besucht haben: < [Kursliste] 35110 und 24116> Haben Sie darüber hinaus seit dem letzten Interview, also von <intmpRE/intjpRE> bis heute, Kurse oder Lehrgänge besucht, von denen Sie bisher noch nicht berichtet haben?

ja [1] ☐

nein [2] ☐

Angabe verweigert [-97] ☐

weiß nicht [-98] ☐

if (31102 = 1) goto 31104Z
if (31102 = 2, -97, -98) goto 31104

Variablen


| | | |
|---------|---------------|---------|
| t271040 | Weitere Kurse | pTarget |
|---------|---------------|---------|

2 Welle 12: Erwachsene CATI/CAPI (ID 715)

| | | |
|--|---------------|--------------------------|
| 31103 Kommen wir noch einmal zurück auf das Thema Fortbildung. Bisher haben wir keine Kurse oder Lehrgänge notiert, die Sie seit dem letzten Interview, also von <intmpRE/intjPRE> bis heute, besucht haben. Stimmt das, oder haben Sie in dieser Zeit Kurse besucht? | | |
| stimmt, keine Kurse besucht [1] | | <input type="checkbox"/> |
| stimmt nicht, Kurse besucht [2] | | <input type="checkbox"/> |
| Angabe verweigert [-97] | | <input type="checkbox"/> |
| weiß nicht [-98] | | <input type="checkbox"/> |
| if (31103 = 1, -97, -98) goto 31104 if (31103 = 2) goto 31104Z autoif (31103 = 2) h_kursvorhanden = h_kursvorhanden +1 | | |
| Variablen | | |
| t271041 | Kurse besucht | pTarget |

| | | |
|---|---------------|--------------------------|
| Bedingung: if (h_cohort = 4 OR (h_cohort = 6 & 20220P7 = 0)) | | |
| 31104 Uns interessieren auch Kurse und Lehrgänge, die Sie für sich persönlich gemacht haben, indem Sie z.B. einen Kochkurs, Sprachkurs oder einen Trainerlehrgang besucht haben. Haben Sie seit dem letzten Interview, also von <intmpRE/intjPRE> bis heute, an einem solchen Kurs oder Lehrgang teilgenommen und noch nicht davon berichtet? | | |
| Bedingung: if (h_cohort = 6 & 20220P7 = 1) | | |
| 31104 Uns interessieren auch Kurse und Lehrgänge, die Sie für sich persönlich gemacht haben, indem Sie z.B. einen Kochkurs, Deutschkurs oder anderen Sprachkurs oder einen Trainerlehrgang besucht haben. Haben Sie seit dem letzten Interview, also von <intmpRE/intjPRE> bis heute, an einem solchen Kurs oder Lehrgang teilgenommen und noch nicht davon berichtet? | | |
| ja [1] | | <input type="checkbox"/> |
| nein [2] | | <input type="checkbox"/> |
| Angabe verweigert [-97] | | <input type="checkbox"/> |
| weiß nicht [-98] | | <input type="checkbox"/> |
| goto 31104Z | | |
| autoif (31104 = 2) h_kursvorhanden = h_kursvorhanden +1 | | |
| Variablen | | |
| t271042 | weiterer Kurs | pTarget |

BEGINN Schleife weitere Kurse/Lehrgänge

| | |
|--|--------------------------|
| 31106 Um was ging es in diesem Kurs/Lehrgang genau? Nennen Sie mir bitte die genaue Bezeichnung des Kurses! | |
|  | |
| Angabe verweigert [-97] | <input type="checkbox"/> |
| weiß nicht [-98] | <input type="checkbox"/> |
| goto 31108 | |

| Variablen | | |
|-------------|--|---------------|
| t272000_R | Kursinhalt anderer Kurs | spFurtherEdu1 |
| t272000_g13 | Kursinhalt anderer Kurs (Kurskennziffer) | spFurtherEdu1 |

| | |
|---|--------------------------|
| 31108 Wie viele Stunden dauert/e dieser Kurs/Lehrgang insgesamt? | |
| <i>Dauer notfalls schätzen lassen!</i> | |
| _ _ _ Stunden | |
| 999 Stunden und mehr [999] | <input type="checkbox"/> |
| Angabe verweigert [-97] | <input type="checkbox"/> |
| weiß nicht [-98] | <input type="checkbox"/> |
| Range: 0 - 999 | |
| goto 31114 | |

| Variablen | | |
|-----------|------------------|---------------|
| t271043 | Dauer des Kurses | spFurtherEdu1 |

| | |
|--|--------------------------|
| 31114 Haben Sie an dem Kurs eher aus beruflichen Gründen teilgenommen oder eher aus privatem Interesse? | |
| aus beruflichen Gründen [1] | <input type="checkbox"/> |
| aus privatem Interesse [2] | <input type="checkbox"/> |
| sowohl als auch [3] | <input type="checkbox"/> |
| Angabe verweigert [-97] | <input type="checkbox"/> |
| weiß nicht [-98] | <input type="checkbox"/> |
| goto 31115 | |

| Variablen | | |
|-----------|---------------------------|---------------|
| t279040 | berufliche/private Gründe | spFurtherEdu2 |

2 Welle 12: Erwachsene CATI/CAPI (ID 715)

| | |
|---|--------------------------|
| 31115 Wie sehr haben Sie sich darum bemüht, an diesem Kurs teilnehmen zu können? Haben Sie sich sehr bemüht, eher bemüht, eher nicht bemüht oder gar nicht bemüht? | |
| sehr bemüht [1] | <input type="checkbox"/> |
| eher bemüht [2] | <input type="checkbox"/> |
| eher nicht bemüht [3] | <input type="checkbox"/> |
| gar nicht bemüht [4] | <input type="checkbox"/> |
| Angabe verweigert [-97] | <input type="checkbox"/> |
| weiß nicht [-98] | <input type="checkbox"/> |
| goto 31116 | |

| Variablen | | |
|-----------|-----------------------|---------------|
| t279041 | Motivation Kursbesuch | spFurtherEdu2 |

| | |
|---|--------------------------|
| 31116 Waren Sie verpflichtet, an diesem Kurs teilzunehmen? | |
| ja [1] | <input type="checkbox"/> |
| nein [2] | <input type="checkbox"/> |
| Angabe verweigert [-97] | <input type="checkbox"/> |
| weiß nicht [-98] | <input type="checkbox"/> |
| if (31116 = 1) goto 31117 if (31116 = 2, -97, -98) goto 31111 | |

| Variablen | | |
|-----------|----------------------|---------------|
| t279042 | Pflicht/Angebot Kurs | spFurtherEdu2 |

| | |
|--|--------------------------|
| 31117 Wer hat Sie zur Teilnahme verpflichtet? | |
| <i>Vorgaben bitte vorlesen! Mit Arbeitsamt ist die Arbeitsagentur, eine ARGE (Arbeitsgemeinschaft, auch Hartz-4-Amt) oder ein zugelassener kommunaler Träger (Optionskommune) gemeint.</i> | |
| Ihr Arbeitgeber [1] | <input type="checkbox"/> |
| das Arbeitsamt [2] | <input type="checkbox"/> |
| jemand anderes [3] | <input type="checkbox"/> |
| Angabe verweigert [-97] | <input type="checkbox"/> |
| weiß nicht [-98] | <input type="checkbox"/> |
| goto 31111 | |


| Variablen | | |
|-----------|-----------------------|---------------|
| t279043 | Wer hat verpflichtet? | spFurtherEdu2 |

| | |
|---|--------------------------|
| 31111 Besuchen Sie diesen Kurs/Lehrgang immer noch? | |
| ja, Kurs findet noch statt [1] | <input type="checkbox"/> |
| nein [2] | <input type="checkbox"/> |
| Angabe verweigert [-97] | <input type="checkbox"/> |
| weiß nicht [-98] | <input type="checkbox"/> |
| if (31111= 1, -97, -98) goto 31112b if (31111= 2) goto 31112 | |

| Variablen | | |
|-----------|----------------|---------------|
| t271048 | Kurs dauert an | spFurtherEdu1 |

| | |
|---|--------------------------|
| 31112 Haben Sie diesen Kurs/Lehrgang vorzeitig abgebrochen oder bis zum Ende teilgenommen? | |
| vorzeitig abgebrochen [1] | <input type="checkbox"/> |
| bis zum Ende teilgenommen [2] | <input type="checkbox"/> |
| Angabe verweigert [-97] | <input type="checkbox"/> |
| weiß nicht [-98] | <input type="checkbox"/> |
| if (h_kursart = 1 & 31112= 1) goto 31112a if (h_kursart = 2 & 31112= 1) goto 31112b if (31112= 2, -97,-98) goto 311135 | |

| Variablen | | |
|-----------|--------------|---------------|
| t271049 | Abbruch Kurs | spFurtherEdu1 |

| | |
|---|--------------------------|
| 31136 Und was für ein Zeugnis/Zertifikat war das? | |
|  | |
| Angabe verweigert [-97] | <input type="checkbox"/> |
| weiß nicht [-98] | <input type="checkbox"/> |
| if (h_kursart = 1) goto 31112a if (h_kursart = 2) goto 31112b | |

| Variablen | | |
|-----------|----------------|---------------|
| t272044_O | Art Zertifikat | spFurtherEdu2 |

BEGINN detaillierte Angaben zu einem ausgewählten Kurs

2 Welle 12: Erwachsene CATI/CAPI (ID 715)

| | |
|--|---|
| 31113 | [AUTO]: Per Zufallsgenerator einen der Kurse auswählen, der <intmjPRE> bis <20102(intmjPRE)> beendet wurde |
| kein Kurs ausgewählt [0] | <input type="checkbox"/> |
| 1 Kurs ausgewählt [1] | <input type="checkbox"/> |
| [0] | <input type="checkbox"/> |
| if (31113= 1) goto 31114Z if (31113= 0) goto 31140Z | |

| Variablen | | |
|-----------|----------------------------|---------|
| th21300 | Anzahl der gewählten Kurse | pTarget |

| | |
|-------------------------------------|---|
| Bedingung: if (h_kursvorhanden = 1) | |
| 31114b | Im Folgenden wollen wir noch etwas mehr über den Kurs erfahren, den Sie seit dem letzten Interview besucht haben. Hat Ihnen jemand aus Ihrem persönlichen Umfeld vorher zu diesem Kurs <h_kursbez> Informationen gegeben? Mit persönlichem Umfeld meine ich z.B. Ihren Partner oder Ihre Partnerin, Ihre Familie oder Verwandte, Personen aus Ihrem Freundeskreis, Ihre (ehemaligen) Arbeitskolleginnen und -kollegen oder sonstige Bekannte. |
| Bedingung: if (h_kursvorhanden > 1) | |
| 31114b | Im Folgenden wollen wir noch etwas mehr über einen ausgewählten Kurs, und zwar den Kurs <h_kursbez>, erfahren, den Sie seit dem letzten Interview besucht haben. Hat Ihnen jemand aus Ihrem persönlichen Umfeld vorher zu diesem Kurs Informationen gegeben? Mit persönlichem Umfeld meine ich z.B. Ihren Partner oder Ihre Partnerin, Ihre Familie oder Verwandte, Personen aus Ihrem Freundeskreis, Ihre (ehemaligen) Arbeitskolleginnen und -kollegen oder sonstige Bekannte. |
| ja [1] | <input type="checkbox"/> |
| nein [2] | <input type="checkbox"/> |
| Angabe verweigert [-97] | <input type="checkbox"/> |
| weiß nicht [-98] | <input type="checkbox"/> |
| goto 31115a | |

| Variablen | | |
|-----------|--|---------------|
| t324571 | Tatsächliche Information Weiterbildung aus persönlichem Umfeld | spFurtherEdu2 |

| | |
|---|--------------------------|
| 31115a Waren Sie zu der Zeit, als Sie diesen Kurs machten, erwerbstätig oder arbeitslos? | |
| erwerbstätig [1] | <input type="checkbox"/> |
| arbeitslos [2] | <input type="checkbox"/> |
| keines von beiden [3] | <input type="checkbox"/> |
| beides gleichzeitig [4] | <input type="checkbox"/> |
| Angabe verweigert [-97] | <input type="checkbox"/> |
| weiß nicht [-98] | <input type="checkbox"/> |
| <i>if (31115a = 1, 4) goto 31118</i> <i>if (31115a = 2, 3, -97, -98) goto 31119</i> | |

| Variablen | | |
|-----------|--|---------------|
| t279048 | Kursbesuch parallel zu Erwerbstätigkeit/Arbeitslosigkeit | spFurtherEdu2 |

| | |
|---|--------------------------|
| 31118 Wurde Ihnen der Kursbesuch als Arbeitszeit voll, teilweise oder gar nicht angerechnet? | |
| voll [1] | <input type="checkbox"/> |
| teilweise [2] | <input type="checkbox"/> |
| gar nicht [3] | <input type="checkbox"/> |
| Angabe verweigert [-97] | <input type="checkbox"/> |
| weiß nicht [-98] | <input type="checkbox"/> |
| <i>goto 31119</i> | |

| Variablen | | |
|-----------|---------------------------------|---------------|
| t279044 | Kursbesuch in Arbeits-/Freizeit | spFurtherEdu2 |

2 Welle 12: Erwachsene CATI/CAPI (ID 715)

| | |
|---|---|
| 31119 | Haben Sie für den Kurs etwas bezahlt? Denken Sie dabei neben den Kursgebühren auch an Geld für das Unterrichtsmaterial oder Fahrtkosten. |
| ja [1] | <input type="checkbox"/> |
| nein [2] | <input type="checkbox"/> |
| Der Kurs war umsonst [3] | <input type="checkbox"/> |
| Angabe verweigert [-97] | <input type="checkbox"/> |
| weiß nicht [-98] | <input type="checkbox"/> |
| if (31115a = 1, 4) goto 31120 if (31115a = 2) goto 31121 if (31115a = 3, -97, -98) goto 31122 | |

| Variablen | | |
|-----------|--------------------------|---------------|
| t279045 | finanzieller Eigenanteil | spFurtherEdu2 |

| | |
|---|---|
| 31120 | Hat Ihr Arbeitgeber die Kosten des Kurses voll, teilweise oder gar nicht übernommen? |
| voll [1] | <input type="checkbox"/> |
| teilweise [2] | <input type="checkbox"/> |
| gar nicht [3] | <input type="checkbox"/> |
| Angabe verweigert [-97] | <input type="checkbox"/> |
| weiß nicht [-98] | <input type="checkbox"/> |
| if (31120 = 1) goto 31122 if ((31120 = 2, 3, -97, -98) & 31115a = 4) goto 31121 if ((31120 = 2, 3, -97, -98) & 31115a = 1) goto 31122 | |

| Variablen | | |
|-----------|------------------------|---------------|
| t279046 | Kurskosten Arbeitgeber | spFurtherEdu2 |

| | |
|--|--------------------------|
| Bedingung: if (31120 = 2) | |
| 31121 Hat das Arbeitsamt die Kosten des Kurses teilweise oder gar nicht übernommen? | |
| Bedingung: if (31115a = 2 OR (31115a = 4 & (31120 = 3, -97, -98)) | |
| 31121 Hat das Arbeitsamt die Kosten des Kurses voll, teilweise oder gar nicht übernommen? | |
| voll [1] | <input type="checkbox"/> |
| teilweise [2] | <input type="checkbox"/> |
| gar nicht [3] | <input type="checkbox"/> |
| Angabe verweigert [-97] | <input type="checkbox"/> |
| weiß nicht [-98] | <input type="checkbox"/> |
| goto 31122 | |

| Variablen | | |
|-----------|-----------------------|---------------|
| t279047 | Kurskosten Arbeitsamt | spFurtherEdu2 |

| | |
|--|--------------------------|
| 31122 Wer hat diesen Kurs/Lehrgang angeboten? | |
| <i>Auf Nachfrage: War das z.B. Ihr Arbeitgeber, die Industrie- und Handelskammer, das Arbeitsamt/die Arbeitsagentur, oder haben Sie den Kurs an einer Volkshochschule gemacht?</i> | |
| <i>Ordnen Sie bitte die Antworten den Kategorien zu. Bitte fragen Sie im Zweifelsfall nach, z.B. wenn eine Firma genannt wird: "Ist das Ihr Arbeitgeber?"</i> | |
| Arbeitgeber [1] | <input type="checkbox"/> |
| IHK <<Industrie- und Handelskammer>> [2] | <input type="checkbox"/> |
| Volkshochschule <<VHS>> [3] | <input type="checkbox"/> |
| Arbeitsagentur [4] | <input type="checkbox"/> |
| andere Einrichtung [5] | <input type="checkbox"/> |
| Angabe verweigert [-97] | <input type="checkbox"/> |
| weiß nicht [-98] | <input type="checkbox"/> |
| if (31122 = 1) goto 31124 if (31122 = 2, 3, 4, -97, -98) goto 31125a if (31122 = 5) goto 31123 | |

| Variablen | | |
|-----------|----------|---------------|
| t272040 | Anbieter | spFurtherEdu2 |

2 Welle 12: Erwachsene CATI/CAPI (ID 715)

| | | |
|---|---------------------------------|---------------|
| 31124 Wurde der Kurs/Lehrgang mit internem Personal des Arbeitgebers oder mit externem Personal durchgeführt? | | |
| <i>Nur bei Rückfrage: Wurde der Kurs/Lehrgang sowohl von internem als auch externem Personal durchgeführt, soll Zielperson entscheiden von wem (internem oder externem Personal) der Kurs hauptsächlich durchgeführt worden ist und die entsprechende Antwortkategorie ausgewählt werden.</i> | | |
| internem Personal [1] | <input type="checkbox"/> | |
| externem Personal [2] | <input type="checkbox"/> | |
| Angabe verweigert [-97] | <input type="checkbox"/> | |
| weiß nicht [-98] | <input type="checkbox"/> | |
| goto 31125 | | |
| Variablen | | |
| t272042 | externes oder internes Personal | spFurtherEdu2 |

| | | |
|---|----------------------------------|---------------|
| 31125a Ich lese Ihnen nun einige Aussagen vor. Sagen Sie mir bitte anhand einer Skala von 1 bis 5, inwieweit die jeweilige Aussage auf diesen Kurs zutrifft. Dabei bedeutet 1, dass sie voll und ganz zutrifft, und 5, dass sie überhaupt nicht zutrifft. Der Kurs folgte einem geregelten Ablauf. | | |
| <i>Antwortvorgaben bei Bedarf nochmals vorlesen.</i> | | |
| trifft voll und ganz zu [1] | <input type="checkbox"/> | |
| [2] | <input type="checkbox"/> | |
| [3] | <input type="checkbox"/> | |
| [4] | <input type="checkbox"/> | |
| trifft überhaupt nicht zu [5] | <input type="checkbox"/> | |
| Angabe verweigert [-97] | <input type="checkbox"/> | |
| weiß nicht [-98] | <input type="checkbox"/> | |
| goto 31125b | | |
| Variablen | | |
| t273021 | Kursbewertung: geregelter Ablauf | spFurtherEdu2 |

| | | |
|---|------------------------------------|---------------|
| 31125b Kursleiter und Teilnehmer gingen freundlich miteinander um. | | |
| <i>Antwortvorgaben bei Bedarf nochmals vorlesen.</i> | | |
| trifft voll und ganz zu [1] | <input type="checkbox"/> | |
| [2] | <input type="checkbox"/> | |
| [3] | <input type="checkbox"/> | |
| [4] | <input type="checkbox"/> | |
| trifft überhaupt nicht zu [5] | <input type="checkbox"/> | |
| Angabe verweigert [-97] | <input type="checkbox"/> | |
| weiß nicht [-98] | <input type="checkbox"/> | |
| goto 31125c | | |
| Variablen | | |
| t274021 | Kursbewertung: freundlicher Umgang | spFurtherEdu2 |

| | | |
|--|------------------------------|---------------|
| 31125c In dem Kurs habe ich viel Neues gelernt. | | |
| <i>Antwortvorgaben bei Bedarf nochmals vorlesen.</i> | | |
| trifft voll und ganz zu [1] | <input type="checkbox"/> | |
| [2] | <input type="checkbox"/> | |
| [3] | <input type="checkbox"/> | |
| [4] | <input type="checkbox"/> | |
| trifft überhaupt nicht zu [5] | <input type="checkbox"/> | |
| Angabe verweigert [-97] | <input type="checkbox"/> | |
| weiß nicht [-98] | <input type="checkbox"/> | |
| goto 31125d | | |
| Variablen | | |
| t272003 | Kursbewertung: Neues gelernt | spFurtherEdu2 |

2 Welle 12: Erwachsene CATI/CAPI (ID 715)

| | | |
|---|----------------------------------|---------------|
| 31125d Die Übungsaufgaben waren abwechslungsreich. | | |
| <i>Antwortvorgaben bei Bedarf nochmals vorlesen.</i> | | |
| trifft voll und ganz zu [1] | <input type="checkbox"/> | |
| [2] | <input type="checkbox"/> | |
| [3] | <input type="checkbox"/> | |
| [4] | <input type="checkbox"/> | |
| trifft überhaupt nicht zu [5] | <input type="checkbox"/> | |
| Angabe verweigert [-97] | <input type="checkbox"/> | |
| weiß nicht [-98] | <input type="checkbox"/> | |
| goto 31125e | | |
| Variablen | | |
| t275021 | Kursbewertung: abwechslungsreich | spFurtherEdu2 |

| | | |
|---|------------------------------------|---------------|
| 31125e Der Kursleiter antwortete geduldig auf alle Fragen. | | |
| <i>Interviewanweisung für CATI/CAPI-Mix hinzugefügt.</i> | | |
| trifft voll und ganz zu [1] | <input type="checkbox"/> | |
| [2] | <input type="checkbox"/> | |
| [3] | <input type="checkbox"/> | |
| [4] | <input type="checkbox"/> | |
| trifft überhaupt nicht zu [5] | <input type="checkbox"/> | |
| Angabe verweigert [-97] | <input type="checkbox"/> | |
| weiß nicht [-98] | <input type="checkbox"/> | |
| goto 31125f | | |
| Variablen | | |
| t274022 | Kursbewertung: Kursleiter geduldig | spFurtherEdu2 |

| | | |
|--|--------------------------|---------------|
| 31125f Das Gelernte musste auch auf andere Situationen übertragen werden. | | |
| <i>Antwortvorgaben bei Bedarf nochmals vorlesen.</i> | | |
| trifft voll und ganz zu [1] | <input type="checkbox"/> | |
| [2] | <input type="checkbox"/> | |
| [3] | <input type="checkbox"/> | |
| [4] | <input type="checkbox"/> | |
| trifft überhaupt nicht zu [5] | <input type="checkbox"/> | |
| Angabe verweigert [-97] | <input type="checkbox"/> | |
| weiß nicht [-98] | <input type="checkbox"/> | |
| goto 31125g | | |
| Variablen | | |
| t275022 | Kursbewertung: Transfer | spFurtherEdu2 |

| | | |
|---|--------------------------------------|---------------|
| 31125g Es gab keine unnötigen Unterbrechungen im Kursablauf. | | |
| <i>Antwortvorgaben bei Bedarf nochmals vorlesen.</i> | | |
| trifft voll und ganz zu [1] | <input type="checkbox"/> | |
| [2] | <input type="checkbox"/> | |
| [3] | <input type="checkbox"/> | |
| [4] | <input type="checkbox"/> | |
| trifft überhaupt nicht zu [5] | <input type="checkbox"/> | |
| Angabe verweigert [-97] | <input type="checkbox"/> | |
| weiß nicht [-98] | <input type="checkbox"/> | |
| goto 31125h | | |
| Variablen | | |
| t273022 | Kursbewertung: keine Unterbrechungen | spFurtherEdu2 |

2 Welle 12: Erwachsene CATI/CAPI (ID 715)

| | | |
|---|-------------------------------------|---------------|
| 31125h Die Atmosphäre während des Kurses war angenehm. | | |
| <i>Antwortvorgaben bei Bedarf nochmals vorlesen.</i> | | |
| trifft voll und ganz zu [1] | <input type="checkbox"/> | |
| [2] | <input type="checkbox"/> | |
| [3] | <input type="checkbox"/> | |
| [4] | <input type="checkbox"/> | |
| trifft überhaupt nicht zu [5] | <input type="checkbox"/> | |
| Angabe verweigert [-97] | <input type="checkbox"/> | |
| weiß nicht [-98] | <input type="checkbox"/> | |
| goto 31125i | | |
| Variablen | | |
| t274023 | Kursbewertung: angenehme Atmosphäre | spFurtherEdu2 |

| | | |
|--|-----------------------------|---------------|
| 31125i Die Teilnehmer konnten Dinge ausprobieren, ohne gleich korrigiert zu werden. | | |
| <i>Antwortvorgaben bei Bedarf nochmals vorlesen.</i> | | |
| trifft voll und ganz zu [1] | <input type="checkbox"/> | |
| [2] | <input type="checkbox"/> | |
| [3] | <input type="checkbox"/> | |
| [4] | <input type="checkbox"/> | |
| trifft überhaupt nicht zu [5] | <input type="checkbox"/> | |
| Angabe verweigert [-97] | <input type="checkbox"/> | |
| weiß nicht [-98] | <input type="checkbox"/> | |
| goto 31125j | | |
| Variablen | | |
| t275023 | Kursbewertung: ausprobieren | spFurtherEdu2 |

| | | |
|---|-------------------------------|---------------|
| 31125j Das Gelernte wurde noch einmal zusammengefasst. | | |
| <i>Antwortvorgaben bei Bedarf nochmals vorlesen.</i> | | |
| trifft voll und ganz zu [1] | <input type="checkbox"/> | |
| [2] | <input type="checkbox"/> | |
| [3] | <input type="checkbox"/> | |
| [4] | <input type="checkbox"/> | |
| trifft überhaupt nicht zu [5] | <input type="checkbox"/> | |
| Angabe verweigert [-97] | <input type="checkbox"/> | |
| weiß nicht [-98] | <input type="checkbox"/> | |
| goto 31137Z | | |
| Variablen | | |
| t273023 | Kursbewertung: zusammenfassen | spFurtherEdu2 |

BEGINN informelles Lernen

| | | |
|--|--------------------------|---------|
| 31140 Lernen kann ja auch gänzlich außerhalb von geregelten Lehrgängen oder Kursen stattfinden. Haben Sie seit dem letzten Interview im <intmPRE/intjPRE> Fachmessen oder Kongresse besucht, um selbst beruflich oder privat hinzuzulernen? | | |
| ja [1] | <input type="checkbox"/> | |
| nein [2] | <input type="checkbox"/> | |
| Angabe verweigert [-97] | <input type="checkbox"/> | |
| weiß nicht [-98] | <input type="checkbox"/> | |
| goto 31141 | | |
| Variablen | | |
| t271800 | informell Kongressbesuch | pTarget |

2 Welle 12: Erwachsene CATI/CAPI (ID 715)

| | |
|-------------------------|---|
| 31141 | Haben Sie darüberhinaus seit dem letzten Interview im <intmpRE/intjPRE> Fachvorträge besucht, um selbst beruflich oder privat hinzuzulernen? |
| ja [1] | <input type="checkbox"/> |
| nein [2] | <input type="checkbox"/> |
| Angabe verweigert [-97] | <input type="checkbox"/> |
| weiß nicht [-98] | <input type="checkbox"/> |
| goto 31142 | |

| Variablen | | |
|-----------|------------------------|---------|
| t271801 | informell Fachvorträge | pTarget |

| | |
|-------------------------|---|
| 31142 | Haben Sie seit dem letzten Interview im <intmpRE/intjPRE> Fach- und Sachbücher oder Fachzeitschriften gelesen, um beruflich oder privat hinzuzulernen? |
| ja [1] | <input type="checkbox"/> |
| nein [2] | <input type="checkbox"/> |
| Angabe verweigert [-97] | <input type="checkbox"/> |
| weiß nicht [-98] | <input type="checkbox"/> |
| goto 31143 | |


| Variablen | | |
|-----------|-----------------|---------|
| t271802 | informell Lesen | pTarget |


| | |
|-------------------------|--|
| 31143 | Haben Sie seit dem letzten Interview im <intmpRE/intjPRE> Lernprogramme am Computer, LernCDs oder –DVDs oder Ähnliches genutzt, um beruflich oder privat hinzuzulernen? |
| ja [1] | <input type="checkbox"/> |
| nein [2] | <input type="checkbox"/> |
| Angabe verweigert [-97] | <input type="checkbox"/> |
| weiß nicht [-98] | <input type="checkbox"/> |
| goto 31143a | |

| Variablen | | |
|-----------|------------------|---------|
| t271804 | informell Medien | pTarget |

| | | |
|--|----------------------------|---------|
| 31143a Haben Sie seit dem letzten Interview im <intmPRE/intjPRE> Lernangebote im Internet oder über Apps (z.B. Wikis, Online-Foren, Podcasts oder Youtube) genutzt, um beruflich oder privat hinzuzulernen? | | |
| ja [1] | <input type="checkbox"/> | |
| nein [2] | <input type="checkbox"/> | |
| Angabe verweigert [-97] | <input type="checkbox"/> | |
| weiß nicht [-98] | <input type="checkbox"/> | |
| goto 31143Z | | |
| Variablen | | |
| t271805 | Informell Medien - digital | pTarget |


BEGINN Schleife Informelles Lernen

| | | |
|--|---|---------|
| 31144 Und wenn Sie an die letzte Fachmesse/den letzten Kongress zurückdenken, die/den Sie besucht haben, um was ging es da genau? Nennen Sie mir bitte das Thema möglichst genau! | | |
| <i>Alternativ ist auch die Nennung des Titels des Kongresses möglich.</i> | | |
|  | | |
| Angabe verweigert [-97] | <input type="checkbox"/> | |
| weiß nicht [-98] | <input type="checkbox"/> | |
| goto 31147 | | |
| Variablen | | |
| t272800_g1 | Fachmesse/Kongress: Inhalt (Kurskennziffer) | pTarget |
| t272800_O | Fachmesse/Kongress: Inhalt | pTarget |

| | | |
|--|--------------------------------------|---------|
| 31145 Und wenn Sie an den letzten Fachvortrag zurückdenken, den Sie besucht haben, um was ging es da genau? Nennen Sie mir bitte das Thema möglichst genau! | | |
| <i>Alternativ ist auch die Nennung des Titels des Vortrags möglich.</i> | | |
|  | | |
| Angabe verweigert [-97] | <input type="checkbox"/> | |
| weiß nicht [-98] | <input type="checkbox"/> | |
| goto 31147 | | |
| Variablen | | |
| t272801_g1 | Fachvortrag: Inhalt (Kurskennziffer) | pTarget |
| t272801_O | Fachvortrag: Inhalt | pTarget |

31146 Und wenn Sie an das letzte Mal zurückdenken, als Sie ein Lernprogramm genutzt haben, um was ging es da genau? Nennen Sie mir bitte das Thema möglichst genau!

Alternativ ist auch die Nennung des Namens des Selbstlernprogramms möglich.




Angabe verweigert [-97] ☐

weiß nicht [-98] ☐

goto 31147

| Variablen | | |
|------------|---|---------|
| t272804_g1 | Selbstlernprogramm: Inhalt (Kurskennziffer) | pTarget |
| t272804_O | Selbstlernprogramm: Inhalt | pTarget |

31146a Und wenn Sie an das letzte Mal zurückdenken, als Sie ein Lernangebot im Internet genutzt haben, um was ging es da genau? Nennen Sie mir bitte das Thema möglichst genau!



Angabe verweigert [-97] ☐

weiß nicht [-98] ☐

goto 31147

| Variablen | | |
|------------|---|---------|
| t272805_g1 | Inhalt Medien: digital (Kurskennziffer) | pTarget |
| t272805_O | Lernangebot im Internet: Inhalt | pTarget |

| | | |
|---|--|---------|
| Bedingung: if (31144 <> .) | | |
| 31147 Haben Sie diese Fachmesse/diesen Kongress eher aus beruflichen Gründen oder eher aus privatem Interesse besucht? | | |
| Bedingung: if (31145 <> .) | | |
| 31147 Haben Sie diesen Fachvortrag eher aus beruflichen Gründen oder eher aus privatem Interesse besucht? | | |
| Bedingung: if (31146 <> .) | | |
| 31147 Haben Sie dieses Lernprogramm aus beruflichen Gründen oder eher aus privatem Interesse genutzt? | | |
| Bedingung: if (31146a <> .) | | |
| 31147 Haben Sie dieses Lernangebot im Internet aus beruflichen Gründen oder eher aus privatem Interesse genutzt? | | |
| aus beruflichen Gründen [1] | <input type="checkbox"/> | |
| aus privatem Interesse [2] | <input type="checkbox"/> | |
| sowohl als auch [3] | <input type="checkbox"/> | |
| Angabe verweigert [-97] | <input type="checkbox"/> | |
| weiß nicht [-98] | <input type="checkbox"/> | |
| goto 31148 | | |
| Variablen | | |
| t279840_w1 | Fachmesse/Kongress: berufliche/private Gründe | pTarget |
| t279840_w2 | Fachvortrag: berufliche/private Gründe | pTarget |
| t279840_w3 | Selbstlernprogramm: berufliche/private Gründe | pTarget |
| t279840_w4 | Lernangebot im Internet: berufliche/private Gründe | pTarget |

2 Welle 12: Erwachsene CATI/CAPI (ID 715)

| | | |
|--|---|---------|
| Bedingung: if (31144 <> .) | | |
| 31148 | Inwieweit trifft es zu, dass Sie bei dieser Fachmesse/diesem Kongress viel Neues gelernt haben? Dabei bedeutet, auf einer Skala von 1 bis 5, 1, dass es voll und ganz zutrifft, und 5, dass es überhaupt nicht zutrifft. | |
| Bedingung: if (31145 <> .) | | |
| 31148 | Inwieweit trifft es zu, dass Sie bei diesem Fachvortrag viel Neues gelernt haben? Dabei bedeutet, auf einer Skala von 1 bis 5, 1, dass es voll und ganz zutrifft, und 5, dass es überhaupt nicht zutrifft. | |
| Bedingung: if (31146 <> .) | | |
| 31148 | Inwieweit trifft es zu, dass Sie bei diesem Lernprogramm viel Neues gelernt haben? Dabei bedeutet, auf einer Skala von 1 bis 5, 1, dass es voll und ganz zutrifft, und 5, dass es überhaupt nicht zutrifft. | |
| Bedingung: if (31146a <> .) | | |
| 31148 | Inwieweit trifft es zu, dass Sie bei diesem Lernangebot im Internet viel Neues gelernt haben? Dabei bedeutet, auf einer Skala von 1 bis 5, 1, dass es voll und ganz zutrifft, und 5, dass es überhaupt nicht zutrifft. | |
| trifft voll und ganz zu [1] | <input type="checkbox"/> | |
| [2] | <input type="checkbox"/> | |
| [3] | <input type="checkbox"/> | |
| [4] | <input type="checkbox"/> | |
| trifft überhaupt nicht zu [5] | <input type="checkbox"/> | |
| Angabe verweigert [-97] | <input type="checkbox"/> | |
| weiß nicht [-98] | <input type="checkbox"/> | |
| if (31144 <> . & 31141 = 1) goto 31145 if (31144 <> . & 31141 <> 1 & 31143 = 1) goto 31146 if (31144 <> . & 31141 <> 1 & 31143 <> 1 & 31143a = 1) goto 31146a if (31144 <> . & 31141 <> 1 & 31143 <> 1 & 31143a <> 1) goto 31148Z if (31145 <> . & 31143 = 1) goto 31146 if ((31145 <> . & 31143 <> 1 & 31143a = 1) goto 31146a if ((31145 <> . & 31143 <> 1 & 31143a <> 1) goto 31148Z if (31146 <> . & 31143a = 1) goto 31146a if ((31146 <> . & 31143a <> 1) OR 31146a <> .) goto 31148Z | | |
| Variablen | | |
| t272802_w1 | Fachmesse/Kongress: Neues gelernt | pTarget |
| t272802_w2 | Fachvortrag: Neues gelernt | pTarget |
| t272802_w3 | Selbstlernprogramm: Neues gelernt | pTarget |
| t272802_w4 | Lernangebot im Internet: Neues gelernt | pTarget |

80cRC 2: Nutzenerwartung, Kosten, Information

| | | |
|--|--|---------|
| 80021 Kommen wir noch einmal kurz zurück auf Kurse und Lehrgänge: Kurse und Lehrgänge können je nach Situation unterschiedliche Auswirkungen haben. Wie sehr würden Ihnen !!persönlich!! Kurse oder Lehrgänge helfen, um beruflich aufzusteigen? Sehr viel, eher viel, teils/teils, eher wenig, oder überhaupt nicht? | | |
| <i>Vorgaben bei Bedarf erneut vorlesen.</i> | | |
| sehr viel [1] | <input type="checkbox"/> | |
| eher viel [2] | <input type="checkbox"/> | |
| teils/teils [3] | <input type="checkbox"/> | |
| eher wenig [4] | <input type="checkbox"/> | |
| überhaupt nicht [5] | <input type="checkbox"/> | |
| kann nicht mehr aufsteigen [-95] | <input type="checkbox"/> | |
| Angabe verweigert [-97] | <input type="checkbox"/> | |
| weiß nicht [-98] | <input type="checkbox"/> | |
| goto 80022 | | |
| Variablen | | |
| t30261a | Nutzenerwartung Kurse und Lehrgänge – beruflich aufsteigen | pTarget |

2 Welle 12: Erwachsene CATI/CAPI (ID 715)

Bedingung: if (h_rct = 1, 2)

80022 Wie sehr würden Ihnen Kurse und Lehrgänge helfen, Ihre Aufgaben im Beruf besser erfüllen zu können? Sehr viel, eher viel, teils/teils, eher wenig, oder überhaupt nicht?

Bedingung: if (h_rct = 3)

80022 Kommen wir noch einmal kurz zurück auf Kurse und Lehrgänge: Kurse und Lehrgänge können je nach Situation unterschiedliche Auswirkungen haben. Wie sehr würden Ihnen Kurse und Lehrgänge helfen, Ihre Aufgaben im Beruf besser erfüllen zu können? Sehr viel, eher viel, teils/teils, eher wenig, oder überhaupt nicht?

Vorgaben bei Bedarf erneut vorlesen.

| | |
|-------------------------|--------------------------|
| sehr viel [1] | <input type="checkbox"/> |
| eher viel [2] | <input type="checkbox"/> |
| teils/teils [3] | <input type="checkbox"/> |
| eher wenig [4] | <input type="checkbox"/> |
| überhaupt nicht [5] | <input type="checkbox"/> |
| Angabe verweigert [-97] | <input type="checkbox"/> |
| weiß nicht [-98] | <input type="checkbox"/> |

if (h_rct = 1) goto 80023
if (h_rct = 2, 3) goto 80026

| Variablen | | |
|-----------|--|---------|
| t30261b | Nutzenerwartung Kurse und Lehrgänge – Aufgaben besser erfüllen | pTarget |

80023 Wie sehr würden Ihnen Kurse und Lehrgänge helfen, besser als jetzt vor Arbeitslosigkeit geschützt zu sein?

Vorgaben bei Bedarf erneut vorlesen.

| | |
|--|--------------------------|
| sehr viel [1] | <input type="checkbox"/> |
| eher viel [2] | <input type="checkbox"/> |
| teils/teils [3] | <input type="checkbox"/> |
| eher wenig [4] | <input type="checkbox"/> |
| überhaupt nicht [5] | <input type="checkbox"/> |
| habe bereits sicheren Arbeitsplatz [-95] | <input type="checkbox"/> |
| Angabe verweigert [-97] | <input type="checkbox"/> |
| weiß nicht [-98] | <input type="checkbox"/> |

goto 80026

| Variablen | | |
|-----------|--|---------|
| t30261c | Nutzenerwartung Kurse und Lehrgänge – Arbeitsplatzsicherheit | pTarget |

| | | |
|--|---|---------|
| 80025 Kommen wir noch einmal zurück auf Kurse und Lehrgänge: Kurse und Lehrgänge können je nach Situation unterschiedliche Auswirkungen haben. Wie sehr würden Ihnen Kurse oder Lehrgänge helfen, um (wieder) eine Arbeitsstelle zu bekommen? Sehr viel, eher viel, teils/teils, eher wenig, oder überhaupt nicht? | | |
| <i>Vorgaben bei Bedarf erneut vorlesen.</i> | | |
| sehr viel [1] | <input type="checkbox"/> | |
| eher viel [2] | <input type="checkbox"/> | |
| teils/teils [3] | <input type="checkbox"/> | |
| eher wenig [4] | <input type="checkbox"/> | |
| überhaupt nicht [5] | <input type="checkbox"/> | |
| Angabe verweigert [-97] | <input type="checkbox"/> | |
| weiß nicht [-98] | <input type="checkbox"/> | |
| <i>if (80017 = -93) goto 80028 if (80017 <> -93) goto 80026</i> | | |
| Variablen | | |
| t30160f | Nutzenerwartung Kurse und Lehrgänge – wieder einen Job bekommen | pTarget |

2 Welle 12: Erwachsene CATI/CAPI (ID 715)

| | | |
|---|---|---------|
| Bedingung: if (h_rct = 1, 2, 3) | | |
| 80026 Wie sehr würden Ihnen Kurse oder Lehrgänge helfen, weiterhin einen Beruf zu haben, der mindestens so gut ist wie Ihr jetziger. | | |
| Bedingung: if (h_rct = 4) | | |
| 80026 Wie sehr würden Ihnen Kurse oder Lehrgänge helfen, in Zukunft einen Beruf zu bekommen, der mindestens so gut ist wie Ihr letzter Beruf? Sehr viel, eher viel, teils/teils, eher wenig, oder überhaupt nicht? | | |
| Vorgaben bei Bedarf erneut vorlesen. | | |
| sehr viel [1] | <input type="checkbox"/> | |
| eher viel [2] | <input type="checkbox"/> | |
| teils/teils [3] | <input type="checkbox"/> | |
| eher wenig [4] | <input type="checkbox"/> | |
| überhaupt nicht [5] | <input type="checkbox"/> | |
| noch nie erwerbstätig gewesen [-93] | <input type="checkbox"/> | |
| Angabe verweigert [-97] | <input type="checkbox"/> | |
| weiß nicht [-98] | <input type="checkbox"/> | |
| if (h_rct = 1, 2, 3) goto 80027 if (h_rct = 4) goto 80028 | | |
| Variablen | | |
| t30261i | Nutzenerwartung Kurse und Lehrgänge – Statuserhalt – eigener Status | pTarget |

| | |
|---|--------------------------|
| 80027 Wie sehr würden Ihnen Kurse und Lehrgänge helfen, im Beruf mit den Kollegen mithalten zu können? | |
| <i>Für Selbstständige: Mit Kollegen sind auch direkte Konkurrenten und Geschäftspartner gemeint. Vorgaben bei Bedarf erneut vorlesen.</i> | |
| sehr viel [1] | <input type="checkbox"/> |
| eher viel [2] | <input type="checkbox"/> |
| teils/teils [3] | <input type="checkbox"/> |
| eher wenig [4] | <input type="checkbox"/> |
| überhaupt nicht [5] | <input type="checkbox"/> |
| Angabe verweigert [-97] | <input type="checkbox"/> |
| weiß nicht [-98] | <input type="checkbox"/> |
| goto 80027a | |

| Variablen | | |
|-----------|--|---------|
| t30261j | Nutzenerwartung Kurse und Lehrgänge – Statuserhalt – Status Kollegen | pTarget |

| | |
|--|--------------------------|
| 80027a Und wie sehr würden Ihnen Kurse und Lehrgänge helfen, ein höheres Einkommen zu bekommen? | |
| <i>Vorgaben bei Bedarf erneut vorlesen.</i> | |
| sehr viel [1] | <input type="checkbox"/> |
| eher viel [2] | <input type="checkbox"/> |
| teils/teils [3] | <input type="checkbox"/> |
| eher wenig [4] | <input type="checkbox"/> |
| überhaupt nicht [5] | <input type="checkbox"/> |
| Angabe verweigert [-97] | <input type="checkbox"/> |
| weiß nicht [-98] | <input type="checkbox"/> |
| goto 80028 | |

| Variablen | | |
|-----------|---|---------|
| t30261h | Nutzenerwartung Kurse und Lehrgänge – höheres Einkommen | pTarget |

2 Welle 12: Erwachsene CATI/CAPI (ID 715)

80029 Die Teilnahme kostet mich zu viel Zeit. (Stimmen Sie völlig zu, eher zu, teils/teils, eher nicht zu oder stimmen Sie gar nicht zu?)

Vorgaben bei Bedarf wiederholen. Bei Bedarf: Es kostet mich zu viel Zeit, an Kursen oder Lehrgängen teilzunehmen.

| | |
|--------------------------|--------------------------|
| stimme völlig zu [1] | <input type="checkbox"/> |
| stimme eher zu [2] | <input type="checkbox"/> |
| teils/teils [3] | <input type="checkbox"/> |
| stimme eher nicht zu [4] | <input type="checkbox"/> |
| stimme gar nicht zu [5] | <input type="checkbox"/> |
| Angabe verweigert [-97] | <input type="checkbox"/> |
| weiß nicht [-98] | <input type="checkbox"/> |
| goto 80030 | |

| Variablen | | |
|-----------|---------------------------|---------|
| t30361b | Kosten Zeit Kurs/Lehrgang | pTarget |

80030 Wie gut kennen Sie Angebote an Kursen oder Lehrgängen, bei denen Sie beruflich hinzulernen können? Sehr gut, eher gut, teils/teils, eher schlecht oder sehr schlecht?

Vorgaben bei Bedarf erneut vorlesen.

| | |
|-------------------------|--------------------------|
| sehr viel [1] | <input type="checkbox"/> |
| eher viel [2] | <input type="checkbox"/> |
| teils/teils [3] | <input type="checkbox"/> |
| eher wenig [4] | <input type="checkbox"/> |
| überhaupt nicht [5] | <input type="checkbox"/> |
| Angabe verweigert [-97] | <input type="checkbox"/> |
| weiß nicht [-98] | <input type="checkbox"/> |
| goto 80031 | |

| Variablen | | |
|-----------|-----------------------------------|---------|
| t31461a | Information – Kurse und Lehrgänge | pTarget |


| | |
|-------------------------|--|
| 80031 | Haben Sie vor, in den nächsten 12 Monaten einen solchen Kurs oder Lehrgang zu besuchen? |
| ja [1] | <input type="checkbox"/> |
| nein [2] | <input type="checkbox"/> |
| Angabe verweigert [-97] | <input type="checkbox"/> |
| weiß nicht [-98] | <input type="checkbox"/> |
| goto 80032 | |

| Variablen | | |
|-----------|---------------------|---------|
| t31161a | Vorhaben Kursbesuch | pTarget |

| | |
|---|--|
| 80032 | <p>Bislang haben wir über Kurse und Lehrgänge gesprochen. Um beruflich hinzuzulernen, kann man aber auch einen weiteren Schulabschluss oder beruflichen Ausbildungsabschluss machen, zum Beispiel den Realschulabschluss, das Abitur, eine Berufsausbildung, die Meisterprüfung oder ein Studium.</p> <p>Wenn es allein nach Ihren Wünschen ginge, unabhängig von Ihren beruflichen und privaten Verpflichtungen: Würden Sie gerne einen zusätzlichen Abschluss machen, um beruflich hinzuzulernen?</p> <p><i>Auf Nachfrage: gemeint sind auch Hauptschulabschluss, eine Technikerausbildung, der Besuch einer Fachschule, Berufsfachschule, Fachhochschule oder eine Promotion.</i></p> |
| ja [1] | <input type="checkbox"/> |
| nein [2] | <input type="checkbox"/> |
| Angabe verweigert [-97] | <input type="checkbox"/> |
| weiß nicht [-98] | <input type="checkbox"/> |
| if (80032 = 1) goto 80033 if (80032 = 2, -96, -97, -98) goto 80034 | |

| Variablen | | |
|-----------|---|---------|
| t31064a | Idealistische Aspiration weiterer Abschluss | pTarget |

2 Welle 12: Erwachsene CATI/CAPI (ID 715)

| | |
|--|--------------------------|
| 80033 An welchen Abschluss haben Sie gedacht? | |
| <i>Bei mehreren Nennungen: bitte Abschluss nennen, den sich Befragte am meisten wünschen</i> | |
|  | |
| trifft nicht zu [-93] | <input type="checkbox"/> |
| Angabe verweigert [-97] | <input type="checkbox"/> |
| weiß nicht [-98] | <input type="checkbox"/> |
| goto 80034 | |

| Variablen | | |
|-------------|--|---------|
| t31164b_g1 | Realistische Aspiration: Abschluss (KldB 1988) | pTarget |
| t31164b_g2 | Realistische Aspiration: Abschluss (KldB 2010) | pTarget |
| t31164b_g3 | Realistische Aspiration: Abschluss (ISCO-88) | pTarget |
| t31164b_g4 | Realistische Aspiration: Abschluss (ISCO-08) | pTarget |
| t31164b_g5 | Realistische Aspiration: Abschluss (ISEI-88) | pTarget |
| t31164b_g6 | Realistische Aspiration: Abschluss (SIOPS-88) | pTarget |
| t31164b_g7 | Realistische Aspiration: Abschluss (MPS) | pTarget |
| t31164b_g9 | Realistische Aspiration: Abschluss (BLK) | pTarget |
| t31164b_g14 | Realistische Aspiration: Abschluss (ISEI-08) | pTarget |
| t31164b_g16 | Realistische Aspiration: Abschluss (SIOPS-08) | pTarget |
| t31164b_g17 | Realistische Aspiration: Art des angestrebten Abschlusses (grob) | pTarget |
| t31164b_g18 | Realistische Aspiration: Art des angestrebten Abschlusses (fein) | pTarget |

| | |
|---|--------------------------|
| 80034 Und wenn Sie einmal an Ihre jetzige berufliche und private Situation denken, glauben Sie, dass Sie irgendeinen zusätzlichen Abschluss tatsächlich machen werden? | |
| ja [1] | <input type="checkbox"/> |
| nein [2] | <input type="checkbox"/> |
| Angabe verweigert [-97] | <input type="checkbox"/> |
| weiß nicht [-98] | <input type="checkbox"/> |
| if (80034 = 1) goto 80034a if ((80034 = 2, -96, -97, -98) & (h_rct = 1, 2, 3)) goto 80036 if ((80034 = 2, -96, -97, -98) & h_rct = 4) goto 80038 | |

| Variablen | | |
|-----------|--|---------|
| t31164a | Realistische Aspiration weiterer Abschluss | pTarget |

80034a An welchen Abschluss haben Sie gedacht?

Bei mehreren Nennungen: bitte Abschluss nennen, den sich Befragte am meisten wünschen

Bei Nennung des gleichen Abschlusses wie bei 80033: BUTTON



gleicher Abschluss wie oben [-20]

☐

trifft nicht zu [-93]

☐

Angabe verweigert [-97]

☐

weiß nicht [-98]

☐

goto 80035

Variablen

| | | |
|-------------|--|---------|
| t31164b_g1 | Realistische Aspiration: Abschluss (KldB 1988) | pTarget |
| t31164b_g2 | Realistische Aspiration: Abschluss (KldB 2010) | pTarget |
| t31164b_g3 | Realistische Aspiration: Abschluss (ISCO-88) | pTarget |
| t31164b_g4 | Realistische Aspiration: Abschluss (ISCO-08) | pTarget |
| t31164b_g5 | Realistische Aspiration: Abschluss (ISEI-88) | pTarget |
| t31164b_g6 | Realistische Aspiration: Abschluss (SIOPS-88) | pTarget |
| t31164b_g7 | Realistische Aspiration: Abschluss (MPS) | pTarget |
| t31164b_g9 | Realistische Aspiration: Abschluss (BLK) | pTarget |
| t31164b_g14 | Realistische Aspiration: Abschluss (ISEI-08) | pTarget |
| t31164b_g16 | Realistische Aspiration: Abschluss (SIOPS-08) | pTarget |
| t31164b_g17 | Realistische Aspiration: Art des angestrebten Abschlusses (grob) | pTarget |
| t31164b_g18 | Realistische Aspiration: Art des angestrebten Abschlusses (fein) | pTarget |

| | |
|--|--------------------------|
| 80035 Wann planen Sie, mit einem solchen Abschluss zu beginnen? Im nächsten halben Jahr, im nächsten Jahr, in den nächsten zwei Jahren, in mehr als zwei Jahren oder haben Sie noch keine festen Pläne? | |
| Beginn im nächsten halben Jahr [1] | <input type="checkbox"/> |
| Beginn im nächsten Jahr [2] | <input type="checkbox"/> |
| Beginn in den nächsten zwei Jahren [3] | <input type="checkbox"/> |
| Beginn in zwei oder mehr Jahren [4] | <input type="checkbox"/> |
| noch keine festen Pläne [5] | <input type="checkbox"/> |
| Angabe verweigert [-97] | <input type="checkbox"/> |
| weiß nicht [-98] | <input type="checkbox"/> |
| if (h_rct = 1, 2, 3) goto 80036 if (h_rct = 4) goto 80038 | |

| Variablen | | |
|-----------|--|---------|
| t31164c | Realistische Aspiration weiterer Abschluss | pTarget |

| | |
|---|--------------------------|
| 80036 Wie sehr würde Ihnen persönlich ein zusätzlicher Abschluss helfen, um beruflich aufzusteigen? Sehr viel, eher viel, teils/teils, eher wenig oder überhaupt nicht? | |
| <i>Vorgaben bei Bedarf erneut vorlesen. Auf Nachfrage: Denken Sie an den Abschluss, der für Sie am ehesten in Frage kommt. Auf Nachfrage: Zusätzlicher Abschluss meint: weiteren Schul- oder Ausbildungsabschluss, Meister- oder Techniker Ausbildung, Berufsfachschul- und Fachschulabschluss, Fachhochschul- oder Universitätsabschluss, Promotion.</i> | |
| sehr viel [1] | <input type="checkbox"/> |
| eher viel [2] | <input type="checkbox"/> |
| teils/teils [3] | <input type="checkbox"/> |
| eher wenig [4] | <input type="checkbox"/> |
| überhaupt nicht [5] | <input type="checkbox"/> |
| Angabe verweigert [-97] | <input type="checkbox"/> |
| weiß nicht [-98] | <input type="checkbox"/> |
| if (h_rct = 1) goto 80037 if (h_rct = 2, 3) goto 80039 | |

| Variablen | | |
|-----------|---|---------|
| t30264a | Nutzenerwartung weiterer Abschluss – beruflich aufsteigen | pTarget |

| | | |
|--|--------------------------|--|
| 80037 Und wie sehr würde Ihnen ein solcher Abschluss helfen, besser als jetzt vor Arbeitslosigkeit geschützt zu sein? (Sehr viel, eher viel, teils/teils, eher wenig oder überhaupt nicht?) | | |
| <i>Vorgaben bei Bedarf erneut vorlesen.</i> | | |
| sehr viel [1] | <input type="checkbox"/> | |
| eher viel [2] | <input type="checkbox"/> | |
| teils/teils [3] | <input type="checkbox"/> | |
| eher wenig [4] | <input type="checkbox"/> | |
| überhaupt nicht [5] | <input type="checkbox"/> | |
| Angabe verweigert [-97] | <input type="checkbox"/> | |
| weiß nicht [-98] | <input type="checkbox"/> | |
| goto 80039 | | |

| Variablen | | |
|-----------|---|---------|
| t30264c | Nutzenerwartung weiterer Abschluss – Arbeitsplatzsicherheit | pTarget |

| | | |
|---|--------------------------|--|
| 80038 Was denken Sie, wie sehr würde Ihnen persönlich ein zusätzlicher Abschluss helfen, (wieder) einen Job zu bekommen? Sehr viel, eher viel, teils/teils, eher wenig oder überhaupt nicht? | | |
| <i>Vorgaben bei Bedarf erneut vorlesen.</i> | | |
| sehr viel [1] | <input type="checkbox"/> | |
| eher viel [2] | <input type="checkbox"/> | |
| teils/teils [3] | <input type="checkbox"/> | |
| eher wenig [4] | <input type="checkbox"/> | |
| überhaupt nicht [5] | <input type="checkbox"/> | |
| Angabe verweigert [-97] | <input type="checkbox"/> | |
| weiß nicht [-98] | <input type="checkbox"/> | |
| if (80017 = -93 OR 80026 = -93) goto 80041 if (80017 <> -93 & 80026 <> -93) goto 80039 | | |

| Variablen | | |
|-----------|--|---------|
| t30264f | Nutzenerwartung weiterer Abschluss – wieder einen Job bekommen | pTarget |

2 Welle 12: Erwachsene CATI/CAPI (ID 715)

| | | |
|---|--|---------|
| Bedingung: if (h_rct = 1, 2, 3) | | |
| 80039 Und wie sehr würde Ihnen ein solcher Abschluss helfen, weiterhin einen Beruf zu haben, der mindestens so gut ist wie Ihr jetziger? (Sehr viel, eher viel, teils/teils, eher wenig oder überhaupt nicht?) | | |
| Bedingung: if (h_rct = 4) | | |
| 80039 Und wie sehr würde Ihnen ein solcher Abschluss helfen, in Zukunft einen Beruf zu haben, der mindestens so gut ist wie Ihr letzter Beruf? (Sehr viel, eher viel, teils/teils, eher wenig oder überhaupt nicht?) | | |
| Vorgaben bei Bedarf erneut vorlesen. | | |
| sehr viel [1] | <input type="checkbox"/> | |
| eher viel [2] | <input type="checkbox"/> | |
| teils/teils [3] | <input type="checkbox"/> | |
| eher wenig [4] | <input type="checkbox"/> | |
| überhaupt nicht [5] | <input type="checkbox"/> | |
| noch nie erwerbstätig gewesen [-93] | <input type="checkbox"/> | |
| trifft nicht zu [-93] | <input type="checkbox"/> | |
| Angabe verweigert [-97] | <input type="checkbox"/> | |
| weiß nicht [-98] | <input type="checkbox"/> | |
| if (h_rct = 1, 2, 3) goto 80040 if (h_rct = 4) goto 80041 | | |
| Variablen | | |
| t30264i | Nutzenerwartung weiterer Abschluss – Statuserhalt – eigener Status | pTarget |

80040 Wie sehr würde Ihnen ein solcher Abschluss dabei helfen, im Beruf mit den Kollegen mithalten zu können?

Für Selbstständige: Mit Kollegen sind auch direkte Konkurrenten und Geschäftspartner gemeint. Vorgaben bei Bedarf erneut vorlesen.

| | |
|-------------------------|--------------------------|
| sehr viel [1] | <input type="checkbox"/> |
| eher viel [2] | <input type="checkbox"/> |
| teils/teils [3] | <input type="checkbox"/> |
| eher wenig [4] | <input type="checkbox"/> |
| überhaupt nicht [5] | <input type="checkbox"/> |
| Angabe verweigert [-97] | <input type="checkbox"/> |
| weiß nicht [-98] | <input type="checkbox"/> |
| goto 80040a | |

| Variablen | | |
|-----------|---|---------|
| t30264j | Nutzenerwartung weiterer Abschluss – Statuserhalt – Status Kollegen | pTarget |

80040a Und wie sehr würde Ihnen ein solcher Abschluss helfen, ein höheres Einkommen zu bekommen als jetzt? (Sehr viel, eher viel, teils/teils, eher wenig oder überhaupt nicht?)

Vorgaben bei Bedarf erneut vorlesen.

| | |
|-------------------------|--------------------------|
| sehr viel [1] | <input type="checkbox"/> |
| eher viel [2] | <input type="checkbox"/> |
| teils/teils [3] | <input type="checkbox"/> |
| eher wenig [4] | <input type="checkbox"/> |
| überhaupt nicht [5] | <input type="checkbox"/> |
| Angabe verweigert [-97] | <input type="checkbox"/> |
| weiß nicht [-98] | <input type="checkbox"/> |
| goto 80041 | |

| Variablen | | |
|-----------|--|---------|
| t30264h | Nutzenerwartung weiterer Abschluss – höheres Einkommen | pTarget |

2 Welle 12: Erwachsene CATI/CAPI (ID 715)

| | | |
|--|-----------------------------------|---------|
| 80041 Manchmal gibt es ja auch Gründe, die es schwierig machen, einen weiteren Abschluss zu machen: Wie sehr stimmen Sie den folgenden Aussagen zu? | | |
| Ich kann das nicht machen, weil es zu teuer ist. Stimmen Sie völlig zu, eher zu, teils/teils, eher nicht zu oder stimmen Sie gar nicht zu? | | |
| Vorgaben bei Bedarf erneut vorlesen. | | |
| stimme völlig zu [1] | <input type="checkbox"/> | |
| stimme eher zu [2] | <input type="checkbox"/> | |
| teils/teils [3] | <input type="checkbox"/> | |
| stimme eher nicht zu [4] | <input type="checkbox"/> | |
| stimme gar nicht zu [5] | <input type="checkbox"/> | |
| Angabe verweigert [-97] | <input type="checkbox"/> | |
| weiß nicht [-98] | <input type="checkbox"/> | |
| goto 80042 | | |
| Variablen | | |
| t30364a | Direkte Kosten weiterer Abschluss | pTarget |

| | | |
|---|--------------------------------|---------|
| 80042 Ein weiterer Abschluss kostet mich zu viel Zeit. (Stimmen Sie völlig zu, eher zu, teils/teils, eher nicht zu oder stimmen Sie gar nicht zu?) | | |
| Vorgaben bei Bedarf wiederholen. | | |
| stimme völlig zu [1] | <input type="checkbox"/> | |
| stimme eher zu [2] | <input type="checkbox"/> | |
| teils/teils [3] | <input type="checkbox"/> | |
| stimme eher nicht zu [4] | <input type="checkbox"/> | |
| stimme gar nicht zu [5] | <input type="checkbox"/> | |
| Angabe verweigert [-97] | <input type="checkbox"/> | |
| weiß nicht [-98] | <input type="checkbox"/> | |
| goto 80043 | | |
| Variablen | | |
| t30364b | Kosten Zeit weiterer Abschluss | pTarget |

| | |
|---|---|
| 80043 | Was denken Sie, wie wahrscheinlich ist es, dass Sie einen weiteren Abschluss auch schaffen? Ist das sehr wahrscheinlich, eher wahrscheinlich, ungefähr 50 zu 50, eher unwahrscheinlich oder sehr unwahrscheinlich? |
| <i>Vorgaben bei Bedarf erneut vorlesen.</i> | |
| sehr wahrscheinlich [1] | <input type="checkbox"/> |
| eher wahrscheinlich [2] | <input type="checkbox"/> |
| ungefähr 50 zu 50 [3] | <input type="checkbox"/> |
| eher unwahrscheinlich [4] | <input type="checkbox"/> |
| sehr unwahrscheinlich [5] | <input type="checkbox"/> |
| Angabe verweigert [-97] | <input type="checkbox"/> |
| weiß nicht [-98] | <input type="checkbox"/> |
| goto 80044 | |

| Variablen | | |
|-----------|---|---------|
| t30064a | Erfolgswahrscheinlichkeit –weiterer Abschluss | pTarget |

| | |
|---|--|
| 80044 | Und wie gut kennen Sie das Angebot für solche zusätzlichen Abschlüsse? Kennen Sie diese Angebote sehr gut, eher gut, teils/teils, eher schlecht oder sehr schlecht? |
| <i>Vorgaben bei Bedarf erneut vorlesen.</i> | |
| sehr gut [1] | <input type="checkbox"/> |
| eher gut [2] | <input type="checkbox"/> |
| teils/teils [3] | <input type="checkbox"/> |
| eher schlecht [4] | <input type="checkbox"/> |
| sehr schlecht [5] | <input type="checkbox"/> |
| Angabe verweigert [-97] | <input type="checkbox"/> |
| weiß nicht [-98] | <input type="checkbox"/> |
| goto 80045Z | |

| Variablen | | |
|-----------|---------------------------------|---------|
| t31464a | Information –weiterer Abschluss | pTarget |

Haushalt

32301 Nun einige Fragen zu Ihrem Haushalt. Wie viele Personen leben derzeit mit Ihnen zusammen in einem Haushalt - Sie selbst und die Kinder mit eingerechnet?

(if h_cohort = 6)

Bei Unklarheiten: Damit sind alle Personen gemeint, die mit Ihnen gemeinsam leben und wirtschaften.

(if h_cohort = 4)

Bei Unklarheiten wer zum Haushalt gehört: Damit sind alle Personen gemeint, die mit Ihnen gemeinsam leben und wirtschaften.

Bei Unklarheiten, ob der eigene oder der elterliche Haushalt gemeint ist, wenn bereits ein eigener Haushalt vorhanden ist: Die Fragen beziehen sich auf Ihren eigenen Haushalt.

|__|__| Personen im Haushalt

Angabe verweigert [-97]

☐

weiß nicht [-98]

☐

Range: 1 - 99

if (32301 > 1) goto 32301a

if (h_cohort = 6 & (32301 = 1, -97, -98)) goto 32302Z

if (h_cohort = 4 & (32301 = 1, -97, -98) & h_eigenerHH = 0) goto 32303

if (h_cohort = 4 & (32301 = 1, -97, -98) & h_eigenerHH = 1) goto 32313Z

Variablen

t741001

Haushaltsgröße (Personen)

Basics

32301a Wie viele dieser <32301> Personen sind unter 14 Jahren?

Unter 14 Jahre bedeutet, dass das Kind den 14ten Geburtstag noch nicht gefeiert und damit das 14. Lebensjahr noch nicht vollendet hat.

|__|__| Personen

Angabe verweigert [-97]

☐

weiß nicht [-98]

☐

Range: 0 - 99

goto 32302

Variablen

t742001

Personen unter 14 im Haushalt

pTarget

32302 [MF] Und mit wem wohnen Sie zurzeit in Ihrem Haushalt zusammen?

Vorgaben vorlesen.

[0]

☐

nicht genannt
[0]

genannt [1]

1: mit Ehepartner(in) / Partner(in)

☐
☐

[0]

☐

| | | |
|--|--------------------------|--------------------------|
| 2: mit Ihren eigenen Kindern / Pflegekindern / Adoptivkindern | <input type="checkbox"/> | <input type="checkbox"/> |
| [0] | | <input type="checkbox"/> |
| 3: mit Kindern Ihres Partners / Ihrer Partnerin | <input type="checkbox"/> | <input type="checkbox"/> |
| [0] | | <input type="checkbox"/> |
| 4: mit Mutter / Stiefmutter / Pflegemutter | <input type="checkbox"/> | <input type="checkbox"/> |
| [0] | | <input type="checkbox"/> |
| 5: mit Vater / Stiefvater / Pflegevater | <input type="checkbox"/> | <input type="checkbox"/> |
| [0] | | <input type="checkbox"/> |
| 6: mit Geschwistern | <input type="checkbox"/> | <input type="checkbox"/> |
| [0] | | <input type="checkbox"/> |
| 7: mit Großeltern(teil) | <input type="checkbox"/> | <input type="checkbox"/> |
| [0] | | <input type="checkbox"/> |
| 8: mit Enkel(n) | <input type="checkbox"/> | <input type="checkbox"/> |
| [0] | | <input type="checkbox"/> |
| 9: mit Schwiegermutter / -vater / -eltern | <input type="checkbox"/> | <input type="checkbox"/> |
| [0] | | <input type="checkbox"/> |
| 10: mit anderen Verwandten | <input type="checkbox"/> | <input type="checkbox"/> |
| [0] | | <input type="checkbox"/> |
| 11: mit anderen, nicht verwandten Personen | <input type="checkbox"/> | <input type="checkbox"/> |
| [0] | | <input type="checkbox"/> |
| verweigert | <input type="checkbox"/> | <input type="checkbox"/> |
| [0] | | <input type="checkbox"/> |
| weiß nicht | <input type="checkbox"/> | <input type="checkbox"/> |
| <p>goto 32302Z</p> <p>hhmit01 1: mit Ehepartner(in) / Partner(in)</p> <p>hhmit02 2: mit Ihren eigenen Kindern / Pflegekindern / Adoptivkindern</p> <p>hhmit03 3: mit Kindern Ihres Partners / Ihrer Partnerin</p> <p>hhmit04 4: mit Mutter / Stiefmutter / Pflegemutter</p> <p>hhmit05 5: mit Vater / Stiefvater / Pflegevater</p> <p>hhmit06 6: mit Geschwistern</p> <p>hhmit07 7: mit Großeltern(teil)</p> <p>if (h_cohort = 6) hhmit08 8: mit Enkel(n)</p> <p>hhmit09 9: mit Schwiegermutter / -vater / -eltern</p> <p>hhmit10 10: mit anderen Verwandten</p> <p>hhmit11 11: mit anderen, nicht verwandten Personen</p> <p>hhmitvw: verweigert</p> <p>hhmitwn: weiß nicht</p> | | |

2 Welle 12: Erwachsene CATI/CAPI (ID 715)

| Variablen | | |
|-----------|---|---------|
| t743021 | Mitbewohner: Ehepartner(in) / Partner(in) | pTarget |
| t743022 | Mitbewohner: eigenen Kindern / Pflegekindern / Adoptivkindern | pTarget |
| t743023 | Mitbewohner: Kindern Ihres Partners / Ihrer Partnerin | pTarget |
| t743024 | Mitbewohner: Mutter / Stiefmutter / Pflegemutter | pTarget |
| t743025 | Mitbewohner: Vater / Stiefvater / Pflegevater | pTarget |
| t743026 | Mitbewohner: Geschwistern | pTarget |
| t743027 | Mitbewohner: Großeltern(teil) | pTarget |
| t743028 | Mitbewohner: Enkel(n) | pTarget |
| t743029 | Mitbewohner: Schwiegermutter / -vater / -eltern | pTarget |
| t743030 | Mitbewohner: mit anderen Verwandten | pTarget |
| t743031 | Mitbewohner: mit anderen, nicht verwandten Personen | pTarget |

Income

Bedingung: if (32301 = 1)

32313 Jetzt geht es um alle Einkünfte Ihres Haushalts: Wie hoch ist Ihr monatliches Haushaltseinkommen heute?
Bitte geben Sie den Netto-Betrag an, also nach Abzug von Steuern und Sozialabgaben. Regelmäßige Zahlungen wie Renten, Wohngeld, Eltern- und Kindergeld, BAföG, Unterhaltszahlungen, Arbeitslosengeld usw. rechnen Sie bitte dazu!

Bedingung: if (32301 <> 1)

32313 Jetzt geht es um alle Einkünfte Ihres gesamten Haushalts: Wie hoch ist das monatliche Haushaltseinkommen aller Haushaltsmitglieder heute?
Bitte geben Sie den Netto-Betrag an, also nach Abzug von Steuern und Sozialabgaben. Regelmäßige Zahlungen wie Renten, Wohngeld, Eltern- und Kindergeld, BAföG, Unterhaltszahlungen, Arbeitslosengeld usw. rechnen Sie bitte dazu!

Falls nicht genau bekannt: monatlichen Betrag schätzen lassen. Hinweis auf Anonymität geben.

|_|_|_|_|_|_|_| Euro

Angabe verweigert [-97] ☐

weiß nicht [-98] ☐

Range: 0 - 9,999,999

if (32313 >= 0) goto 32316Z
 if (32313 = -97, -98) goto 32314

| Variablen | | |
|------------|--|---------|
| t510010 | monatl. Haushaltseinkommen, offen | pTarget |
| t510010_g1 | Haushalts-Nettoeinkommen (inkl. kategorialer Angabe) | Basics |

| | |
|---|--------------------------|
| 32314 Es würde uns schon helfen, wenn Sie sich zumindest grob einer der folgenden Kategorien zuordnen könnten. Beträgt Ihr monatliches Haushaltsnettoeinkommen weniger als 1.500 Euro, 1.500 bis unter 3.000 Euro oder 3.000 Euro und mehr im Monat? | |
| <i>Falls Zielperson keine Angaben machen kann oder will: Einkommen gegebenenfalls schätzen lassen und Hinweis auf Anonymität geben. Bei Unklarheit bzgl. Nettoeinkommen: „Bitte geben Sie die Summe an, die Sie nach Abzug der Steuern und Sozialabgaben erhalten haben.“</i> | |
| weniger als 1.500 Euro [1] | <input type="checkbox"/> |
| 1.500 bis unter 3.000 Euro [2] | <input type="checkbox"/> |
| 3.000 Euro und mehr [3] | <input type="checkbox"/> |
| Angabe verweigert [-97] | <input type="checkbox"/> |
| weiß nicht [-98] | <input type="checkbox"/> |
| if (32314 = 1) goto 32315 if (32314 = 2) goto 32316 if (32314 = 3) goto 32316b if (32314 = -97, -98) goto 32316Z | |

| Variablen | | |
|------------|---|---------|
| t510011 | monatl. Haushaltseinkommen, Split | pTarget |
| t510011_g1 | Haushalts-Nettoeinkommen (inkl. kategorisierter offener Angabe) | Basics |

| | |
|---|--------------------------|
| 32315 Können Sie mir jetzt noch sagen, ob es weniger als 500 Euro, 500 bis unter 1.000 Euro oder 1.000 Euro und mehr im Monat beträgt? | |
| <i>Falls Zielperson keine Angaben machen kann oder will: Einkommen gegebenenfalls schätzen lassen und Hinweis auf Anonymität geben. Bei Unklarheit bzgl. Nettoeinkommen: Bitte geben Sie die Summe an, die Sie nach Abzug der Steuern und Sozialabgaben erhalten haben.</i> | |
| weniger als 500 Euro [1] | <input type="checkbox"/> |
| 500 bis unter 1.000 Euro [2] | <input type="checkbox"/> |
| 1.000 bis unter 1.500 Euro [3] | <input type="checkbox"/> |
| Angabe verweigert [-97] | <input type="checkbox"/> |
| weiß nicht [-98] | <input type="checkbox"/> |
| goto 32316Z | |

| Variablen | | |
|-----------|--|---------|
| t510012 | monatl. Haushaltseinkommen, Klassen unter 1.500 Euro | pTarget |

2 Welle 12: Erwachsene CATI/CAPI (ID 715)

| | |
|---|--------------------------|
| 32316 Können Sie mir jetzt noch sagen, ob es weniger als 2.000 Euro, 2.000 bis unter 2.500 Euro oder 2.500 Euro und mehr im Monat beträgt? | |
| <i>Falls Zielperson keine Angaben machen kann oder will: Einkommen gegebenenfalls schätzen lassen und Hinweis auf Anonymität geben.</i> | |
| <i>Bei Unklarheit bzgl. Nettoeinkommen: „Bitte geben Sie die Summe an, die Sie nach Abzug der Steuern und Sozialabgaben erhalten haben.“</i> | |
| 1.500 bis unter 2.000 Euro [1] | <input type="checkbox"/> |
| 2.000 bis unter 2.500 Euro [2] | <input type="checkbox"/> |
| 2.500 Euro bis unter 3.000 Euro [3] | <input type="checkbox"/> |
| Angabe verweigert [-97] | <input type="checkbox"/> |
| weiß nicht [-98] | <input type="checkbox"/> |
| goto 32316Z | |

| Variablen | | |
|-----------|--|---------|
| t510013 | monatl. Haushaltseinkommen, Klassen 1.500 – 3.000 Euro | pTarget |

| | |
|--|--------------------------|
| 32316b Können Sie mir jetzt noch sagen, ob es weniger als 4.000 Euro, 4.000 bis unter 5.000 Euro oder 5.000 Euro und mehr im Monat beträgt? | |
| <i>Falls Zielperson keine Angaben machen kann oder will: Einkommen gegebenenfalls schätzen lassen und Hinweis auf Anonymität geben.</i> | |
| <i>Bei Unklarheit bzgl. Nettoeinkommen: „Bitte geben Sie die Summe an, die Sie nach Abzug der Steuern und Sozialabgaben erhalten haben.“</i> | |
| 3.000 bis unter 4.000 Euro [1] | <input type="checkbox"/> |
| 4.000 bis unter 5.000 Euro [2] | <input type="checkbox"/> |
| 5.000 Euro und mehr [3] | <input type="checkbox"/> |
| Angabe verweigert [-97] | <input type="checkbox"/> |
| weiß nicht [-98] | <input type="checkbox"/> |
| goto 32316Z | |

| Variablen | | |
|-----------|---|---------|
| t510014 | monatl. Haushaltseinkommen, Klassen über 3.000 Euro | pTarget |

Subjektive Einschätzung des Einkommen

| | | |
|--|--------------------------|--|
| 32371 Wenn Sie an Ihr gesamtes monatliches Haushaltseinkommen denken - was würden Sie sagen, wie Ihr Haushalt finanziell über die Runden kommt? | | |
| <i>Bitte vorlesen.</i> | | |
| Mit großen Schwierigkeiten [1] | <input type="checkbox"/> | |
| Mit einigen Schwierigkeiten [2] | <input type="checkbox"/> | |
| Einigermaßen leicht [3] | <input type="checkbox"/> | |
| Leicht [4] | <input type="checkbox"/> | |
| Angabe verweigert [-97] | <input type="checkbox"/> | |
| weiß nicht [-98] | <input type="checkbox"/> | |
| if (32371 = 1 to 3) goto 32372 if (32371= 4, -97, -98) goto 32373 | | |

| Variablen | | |
|-----------|--|---------|
| th10025 | monatl. Haushaltseinkommen, über die Runden kommen | pTarget |

| | | |
|---|--------------------------|--|
| 32372 Wie viel Geld würde Ihr Haushalt pro Monat mindestens benötigen, um finanziell leicht über die Runden zu kommen? | | |
| _ _ _ _ _ _ _ _ Euro | | |
| Angabe verweigert [-97] | <input type="checkbox"/> | |
| weiß nicht [-98] | <input type="checkbox"/> | |
| Range: 0 - 9,999,999 | | |
| goto 32373 | | |

| Variablen | | |
|-----------|---|---------|
| th10026 | monatl. Haushaltseinkommen, wie viel benötigt | pTarget |

| | | |
|--|--------------------------|--|
| 32373 Könnte es sich Ihr Haushalt leisten, eine unerwartete Ausgabe in Höhe von 1000 Euro zu bezahlen, ohne dafür Geld zu leihen? | | |
| ja [1] | <input type="checkbox"/> | |
| nein [2] | <input type="checkbox"/> | |
| Angabe verweigert [-97] | <input type="checkbox"/> | |
| weiß nicht [-98] | <input type="checkbox"/> | |
| goto 32374Z | | |

| Variablen | | |
|-----------|---|---------|
| th10027 | monatl. Haushaltseinkommen, unerwartete Ausgabe | pTarget |

Alltagsmobilität (Etappe 8)

32480 Nun geht es darum, wie Sie sich im Alltag fortbewegen. Ich nenne Ihnen im Folgenden verschiedene Fortbewegungsarten und bitte Sie, mir zu sagen, wie häufig Sie diese für gewöhnlich nutzen, um damit alltägliche Wege zurückzulegen. Wie häufig bewegen Sie sich für gewöhnlich...

...mit dem Fahrrad oder Pedelec?

Vorgaben bitte vorlesen.

Pedelecs sind Fahrräder mit elektrischem Hilfsmotor (der allerdings nur beim Treten und bis 25 km/h aktiv ist), aber ohne Kennzeichenpflicht und ohne Helmpflicht. Umgangssprachlich werden sie fälschlich oft mit E-Bikes gleichgesetzt; Besitzer/Nutzer kennen jedoch meist den Unterschied.

| | |
|---------------------------|--------------------------|
| jeden Tag [1] | <input type="checkbox"/> |
| mehrmals in der Woche [2] | <input type="checkbox"/> |
| mehrmals im Monat [3] | <input type="checkbox"/> |
| seltener [4] | <input type="checkbox"/> |
| nie [5] | <input type="checkbox"/> |
| Angabe verweigert [-97] | <input type="checkbox"/> |
| weiß nicht [-98] | <input type="checkbox"/> |
| goto 32481 | |

| Variablen | | |
|-----------|---|---------|
| th2140a | Häufigkeit Fortbewegungsart mit dem Fahrrad | pTarget |

32481 [NCS] Wie häufig bewegen Sie sich für gewöhnlich ...

...zu Fuß?

Vorgaben bitte vorlesen.

| | |
|---------------------------|--------------------------|
| jeden Tag [1] | <input type="checkbox"/> |
| mehrmals in der Woche [2] | <input type="checkbox"/> |
| mehrmals im Monat [3] | <input type="checkbox"/> |
| seltener [4] | <input type="checkbox"/> |
| nie [5] | <input type="checkbox"/> |
| Angabe verweigert [-97] | <input type="checkbox"/> |
| weiß nicht [-98] | <input type="checkbox"/> |
| goto 32482 | |

| Variablen | | |
|-----------|------------------------------------|---------|
| th2140b | Häufigkeit Fortbewegungsart zu Fuß | pTarget |

| | | |
|---|--|---------|
| 32482 [NCS] Wie häufig bewegen Sie sich für gewöhnlich ... | | |
| ...mit öffentlichen Verkehrsmitteln, also Bus oder Bahn? | | |
| <i>Bei Bedarf: Vorgaben bitte vorlesen. Auch Straßenbahnen/Tram sowie Fähren fallen in diese Kategorie.</i> | | |
| jeden Tag [1] | <input type="checkbox"/> | |
| mehrmals in der Woche [2] | <input type="checkbox"/> | |
| mehrmals im Monat [3] | <input type="checkbox"/> | |
| seltener [4] | <input type="checkbox"/> | |
| nie [5] | <input type="checkbox"/> | |
| Angabe verweigert [-97] | <input type="checkbox"/> | |
| weiß nicht [-98] | <input type="checkbox"/> | |
| goto 32483 | | |
| Variablen | | |
| th2140c | Häufigkeit Fortbewegungsart mit öffentlichen | pTarget |

| | | |
|--|---|---------|
| 32483 [NCS] Wie häufig bewegen Sie sich für gewöhnlich ... | | |
| ...mit dem Mofa/E-Bike, Motorroller oder Moped, auch wenn Sie nur mitfahren? | | |
| <i>Bei Bedarf: Vorgaben bitte vorlesen. Unter E-Bikes werden hier kennzeichen- und helmpflichtige Zweiräder mit elektrischem (Hilfs)Motor verstanden. Auch „schnelle“ Pedelecs/S-Pedelecs, (Motorunterstützung bis 45 km/h) fallen hierunter, da auch sie kennzeichen- und helmpflichtig sind.</i> | | |
| jeden Tag [1] | <input type="checkbox"/> | |
| mehrmals in der Woche [2] | <input type="checkbox"/> | |
| mehrmals im Monat [3] | <input type="checkbox"/> | |
| seltener [4] | <input type="checkbox"/> | |
| nie [5] | <input type="checkbox"/> | |
| Angabe verweigert [-97] | <input type="checkbox"/> | |
| weiß nicht [-98] | <input type="checkbox"/> | |
| goto 32484 | | |
| Variablen | | |
| th2140d | Häufigkeit Fortbewegungsart mot. Zweirad (außer Motorrad) | pTarget |

| | | |
|---|--|---------|
| 32484 [NCS] Wie häufig bewegen Sie sich für gewöhnlich ... | | |
| ...mit dem Motorrad, auch wenn Sie nur mitfahren? | | |
| <i>Bei Bedarf: Vorgaben bitte vorlesen.</i> | | |
| jeden Tag [1] | <input type="checkbox"/> | |
| mehrmals in der Woche [2] | <input type="checkbox"/> | |
| mehrmals im Monat [3] | <input type="checkbox"/> | |
| seltener [4] | <input type="checkbox"/> | |
| nie [5] | <input type="checkbox"/> | |
| Angabe verweigert [-97] | <input type="checkbox"/> | |
| weiß nicht [-98] | <input type="checkbox"/> | |
| goto 32485 | | |
| Variablen | | |
| th2140e | Häufigkeit Fortbewegungsart mit dem Motorrad | pTarget |

| | | |
|---|--|---------|
| 32485 [NCS] Wie häufig bewegen Sie sich für gewöhnlich ... | | |
| ...mit dem Auto, auch wenn Sie nur mitfahren? | | |
| <i>Bei Bedarf: Vorgaben bitte vorlesen.</i> | | |
| jeden Tag [1] | <input type="checkbox"/> | |
| mehrmals in der Woche [2] | <input type="checkbox"/> | |
| mehrmals im Monat [3] | <input type="checkbox"/> | |
| seltener [4] | <input type="checkbox"/> | |
| nie [5] | <input type="checkbox"/> | |
| Angabe verweigert [-97] | <input type="checkbox"/> | |
| weiß nicht [-98] | <input type="checkbox"/> | |
| goto 32486 | | |
| Variablen | | |
| th2140f | Häufigkeit Fortbewegungsart mit dem Auto | pTarget |

| | | |
|--|-------------------------------|---------|
| 32486 Wie oft können Sie als Fahrerin über ein Auto verfügen? | | |
| 32486 Wie oft können Sie als Fahrer über ein Auto verfügen? | | |
| <i>Vorgaben bitte vorlesen.</i> | | |
| jederzeit [1] | <input type="checkbox"/> | |
| täglich, aber nur zu bestimmten Zeiten [2] | <input type="checkbox"/> | |
| mehrmals in der Woche [3] | <input type="checkbox"/> | |
| mehrmals im Monat [4] | <input type="checkbox"/> | |
| seltener [5] | <input type="checkbox"/> | |
| nie [6] | <input type="checkbox"/> | |
| keinen Führerschein [-20] | <input type="checkbox"/> | |
| Angabe verweigert [-97] | <input type="checkbox"/> | |
| weiß nicht [-98] | <input type="checkbox"/> | |
| goto 32486Z | | |
| Variablen | | |
| th21400 | Häufigkeit Verfügbarkeit Auto | pTarget |

Feel Age

| | | |
|--|--------------------------|---------|
| 32368 Einmal abgesehen von Ihrem tatsächlichen Alter: Wenn Sie es in Jahren ausdrücken sollen, wie alt fühlen Sie sich? | | |
| _ _ _ Jahre | | |
| Angabe verweigert [-97] | <input type="checkbox"/> | |
| weiß nicht [-98] | <input type="checkbox"/> | |
| Range: 0 - 999 | | |
| goto 42022Z | | |
| Variablen | | |
| th21310 | Aktives Altern: Feel Age | pTarget |

Subjektive Lebenserwartung

| | | |
|---|--|--------------------------|
| 32369 Was glauben Sie, wie alt Sie vielleicht werden? | | |
| _ _ _ Jahre | | |
| Angabe verweigert [-97] | | <input type="checkbox"/> |
| weiß nicht [-98] | | <input type="checkbox"/> |
| Range: 0 - 999 | | |
| goto 42036Z | | |
| Variablen | | |
| th21311 | Aktives Altern: Subjektive Lebenserwartung | pTarget |

Soziale Partizipation (Säule 5)

| | | |
|---|---|--------------------------|
| 32168 Man kann das Gefühl haben, am gesellschaftlichen Leben teilzuhaben und dazugehören oder sich eher ausgeschlossen fühlen. Wie ist das bei Ihnen? Inwieweit fühlen Sie sich eher dazugehörig oder eher ausgeschlossen? Bitte antworten Sie wieder auf einer Skala von 0 bis 10. ‚0‘ bedeutet, dass Sie sich ganz und gar vom gesellschaftlichen Leben ausgeschlossen fühlen, ‚10‘ bedeutet, Sie fühlen sich ganz und gar dazugehörig. Mit den Zahlen dazwischen können Sie Ihr Urteil abstimmen. | | |
| ganz und gar ausgeschlossen [0] | | <input type="checkbox"/> |
| 1 [1] | | <input type="checkbox"/> |
| 2 [2] | | <input type="checkbox"/> |
| 3 [3] | | <input type="checkbox"/> |
| 4 [4] | | <input type="checkbox"/> |
| 5 [5] | | <input type="checkbox"/> |
| 6 [6] | | <input type="checkbox"/> |
| 7 [7] | | <input type="checkbox"/> |
| 8 [8] | | <input type="checkbox"/> |
| 9 [9] | | <input type="checkbox"/> |
| ganz und gar dazugehörig [10] | | <input type="checkbox"/> |
| Angabe verweigert [-97] | | <input type="checkbox"/> |
| weiß nicht [-98] | | <input type="checkbox"/> |
| goto 32168Z | | |
| Variablen | | |
| t517400 | Soziale Zugehörigkeit/sozialer Ausschluss | pTarget |

Institutionelles Vertrauen (Säule 5)

32291 [NCS] Nun nenne ich Ihnen einige Namen von Institutionen. Sagen Sie mir, ob Sie sehr viel, ziemlich viel, wenig oder überhaupt kein Vertrauen in die jeweils genannten Institutionen haben.

Die Bundesregierung

Vorgaben vorlesen.

| | |
|------------------------------|--------------------------|
| sehr viel Vertrauen [1] | <input type="checkbox"/> |
| ziemlich viel Vertrauen [2] | <input type="checkbox"/> |
| wenig Vertrauen [3] | <input type="checkbox"/> |
| überhaupt kein Vertrauen [4] | <input type="checkbox"/> |
| Angabe verweigert [-97] | <input type="checkbox"/> |
| weiß nicht [-98] | <input type="checkbox"/> |
| goto 32292 | |

| Variablen | | |
|-----------|---|---------|
| t517050 | Institutionelles Vertrauen: Bundesregierung | pTarget |

32292 [NCS] Nun nenne ich Ihnen einige Namen von Institutionen. Sagen Sie mir, ob Sie sehr viel, ziemlich viel, wenig oder überhaupt kein Vertrauen in die jeweils genannten Institutionen haben.

Der Bundestag

Vorgaben bei Bedarf vorlesen.

| | |
|------------------------------|--------------------------|
| sehr viel Vertrauen [1] | <input type="checkbox"/> |
| ziemlich viel Vertrauen [2] | <input type="checkbox"/> |
| wenig Vertrauen [3] | <input type="checkbox"/> |
| überhaupt kein Vertrauen [4] | <input type="checkbox"/> |
| Angabe verweigert [-97] | <input type="checkbox"/> |
| weiß nicht [-98] | <input type="checkbox"/> |
| goto 32293 | |

| Variablen | | |
|-----------|---------------------------------------|---------|
| t517051 | Institutionelles Vertrauen: Bundestag | pTarget |

32293 [NCS] Nun nenne ich Ihnen einige Namen von Institutionen. Sagen Sie mir, ob Sie sehr viel, ziemlich viel, wenig oder überhaupt kein Vertrauen in die jeweils genannten Institutionen haben.

Das Bundesverfassungsgericht

Vorgaben bei Bedarf vorlesen.

sehr viel Vertrauen [1] ☐

ziemlich viel Vertrauen [2] ☐

wenig Vertrauen [3] ☐

überhaupt kein Vertrauen [4] ☐

Angabe verweigert [-97] ☐

weiß nicht [-98] ☐

goto 32294

Variablen

| | | |
|---------|--|---------|
| t517052 | Institutionelles Vertrauen: Bundesverfassungsgericht | pTarget |
|---------|--|---------|

32294 [NCS] Nun nenne ich Ihnen einige Namen von Institutionen. Sagen Sie mir, ob Sie sehr viel, ziemlich viel, wenig oder überhaupt kein Vertrauen in die jeweils genannten Institutionen haben.

Die Europäische Union

Vorgaben bei Bedarf vorlesen.

sehr viel Vertrauen [1] ☐

ziemlich viel Vertrauen [2] ☐

wenig Vertrauen [3] ☐

überhaupt kein Vertrauen [4] ☐

Angabe verweigert [-97] ☐

weiß nicht [-98] ☐

goto 32295

Variablen

| | | |
|---------|--------------------------------|---------|
| t517053 | Institutionelles Vertrauen: EU | pTarget |
|---------|--------------------------------|---------|

32295 [NCS] Nun nenne ich Ihnen einige Namen von Institutionen. Sagen Sie mir, ob Sie sehr viel, ziemlich viel, wenig oder überhaupt kein Vertrauen in die jeweils genannten Institutionen haben.

Die Banken

Vorgaben bei Bedarf vorlesen.

| | |
|------------------------------|--------------------------|
| sehr viel Vertrauen [1] | <input type="checkbox"/> |
| ziemlich viel Vertrauen [2] | <input type="checkbox"/> |
| wenig Vertrauen [3] | <input type="checkbox"/> |
| überhaupt kein Vertrauen [4] | <input type="checkbox"/> |
| Angabe verweigert [-97] | <input type="checkbox"/> |
| weiß nicht [-98] | <input type="checkbox"/> |
| goto 32296 | |

| Variablen | | |
|-----------|------------------------------------|---------|
| t517054 | Institutionelles Vertrauen: Banken | pTarget |

32296 [NCS] Nun nenne ich Ihnen einige Namen von Institutionen. Sagen Sie mir, ob Sie sehr viel, ziemlich viel, wenig oder überhaupt kein Vertrauen in die jeweils genannten Institutionen haben.

Das Zeitungswesen

Vorgaben bei Bedarf vorlesen.

| | |
|------------------------------|--------------------------|
| sehr viel Vertrauen [1] | <input type="checkbox"/> |
| ziemlich viel Vertrauen [2] | <input type="checkbox"/> |
| wenig Vertrauen [3] | <input type="checkbox"/> |
| überhaupt kein Vertrauen [4] | <input type="checkbox"/> |
| Angabe verweigert [-97] | <input type="checkbox"/> |
| weiß nicht [-98] | <input type="checkbox"/> |
| goto 32297 | |

| Variablen | | |
|-----------|-------------------------------------|---------|
| t517055 | Institutionelles Vertrauen: Zeitung | pTarget |

32297 [NCS] Nun nenne ich Ihnen einige Namen von Institutionen. Sagen Sie mir, ob Sie sehr viel, ziemlich viel, wenig oder überhaupt kein Vertrauen in die jeweils genannten Institutionen haben.

Das Fernsehen

Vorgaben bei Bedarf vorlesen.

sehr viel Vertrauen [1] ☐

ziemlich viel Vertrauen [2] ☐

wenig Vertrauen [3] ☐

überhaupt kein Vertrauen [4] ☐

Angabe verweigert [-97] ☐

weiß nicht [-98] ☐

goto 32298

Variablen

| | | |
|---------|---------------------------------------|---------|
| t517056 | Institutionelles Vertrauen: Fernsehen | pTarget |
|---------|---------------------------------------|---------|

32298 [NCS] Nun nenne ich Ihnen einige Namen von Institutionen. Sagen Sie mir, ob Sie sehr viel, ziemlich viel, wenig oder überhaupt kein Vertrauen in die jeweils genannten Institutionen haben.

Die Sozialen Medien, wie Facebook oder Twitter

Vorgaben bei Bedarf vorlesen.

sehr viel Vertrauen [1] ☐

ziemlich viel Vertrauen [2] ☐

wenig Vertrauen [3] ☐

überhaupt kein Vertrauen [4] ☐

Angabe verweigert [-97] ☐

weiß nicht [-98] ☐

goto 32299

Variablen

| | | |
|---------|--|---------|
| t517057 | Institutionelles Vertrauen: Soziale Medien | pTarget |
|---------|--|---------|

| | | |
|--|-------------------------------------|---------|
| 32299 [NCS] Nun nenne ich Ihnen einige Namen von Institutionen. Sagen Sie mir, ob Sie sehr viel, ziemlich viel, wenig oder überhaupt kein Vertrauen in die jeweils genannten Institutionen haben. | | |
| Die Polizei | | |
| <i>Vorgaben bei Bedarf vorlesen.</i> | | |
| sehr viel Vertrauen [1] | <input type="checkbox"/> | |
| ziemlich viel Vertrauen [2] | <input type="checkbox"/> | |
| wenig Vertrauen [3] | <input type="checkbox"/> | |
| überhaupt kein Vertrauen [4] | <input type="checkbox"/> | |
| Angabe verweigert [-97] | <input type="checkbox"/> | |
| weiß nicht [-98] | <input type="checkbox"/> | |
| goto 32299Z | | |
| Variablen | | |
| t517058 | Institutionelles Vertrauen: Polizei | pTarget |

Politisches Interesse (Säule 5)

| | | |
|---|--------------------------|---------|
| 32181 Im Folgenden geht es um Politik und Ihr Verhältnis dazu. Wie sehr interessieren Sie sich für Politik? Sind Sie sehr interessiert, ziemlich interessiert, wenig interessiert oder überhaupt nicht interessiert? | | |
| sehr interessiert [1] | <input type="checkbox"/> | |
| ziemlich interessiert [2] | <input type="checkbox"/> | |
| wenig interessiert [3] | <input type="checkbox"/> | |
| überhaupt nicht interessiert [4] | <input type="checkbox"/> | |
| Angabe verweigert [-97] | <input type="checkbox"/> | |
| weiß nicht [-98] | <input type="checkbox"/> | |
| goto 32181Z | | |
| Variablen | | |
| t516105 | Politisches Interesse | pTarget |

Politisches Verständnis (Säule 5)

| | | |
|---|--------------------------|---------|
| 32182 Wie oft erscheint Ihnen Politik so kompliziert, dass Sie gar nicht richtig verstehen, worum es eigentlich geht? | | |
| <i>Antwortvorgaben bitte vorlesen.</i> | | |
| nie [1] | <input type="checkbox"/> | |
| selten [2] | <input type="checkbox"/> | |
| manchmal [3] | <input type="checkbox"/> | |
| ziemlich häufig [4] | <input type="checkbox"/> | |
| häufig [5] | <input type="checkbox"/> | |
| Angabe verweigert [-97] | <input type="checkbox"/> | |
| weiß nicht [-98] | <input type="checkbox"/> | |
| goto 32182Z | | |
| Variablen | | |
| t516106 | Politik kompliziert | pTarget |

Politische Aktionen (Säule 5)

| | | |
|---|--|---------|
| 32175 Bitte sagen Sie mir, ob Sie sich in den letzten zwei Jahren an einer Unterschriftensammlung oder Online-Petition beteiligt haben. | | |
| <<Bei Bedarf: Gemeint ist das Leisten einer Unterschrift für eine politische Unterschriftensammlung oder Online-Petition.>> | | |
| ja [1] | <input type="checkbox"/> | |
| nein [2] | <input type="checkbox"/> | |
| Angabe verweigert [-97] | <input type="checkbox"/> | |
| weiß nicht [-98] | <input type="checkbox"/> | |
| goto 32177 | | |
| Variablen | | |
| t516050 | Politische Aktion: Unterschriftensammlung/Petition: tatsächl. Beteiligung (2 J.) | pTarget |

| | |
|-------------------------|--|
| 32177 | Haben Sie in den letzten zwei Jahren an einer genehmigten Demonstration teilgenommen? |
| ja [1] | <input type="checkbox"/> |
| nein [2] | <input type="checkbox"/> |
| Angabe verweigert [-97] | <input type="checkbox"/> |
| weiß nicht [-98] | <input type="checkbox"/> |
| goto 32177Z | |

| Variablen | | |
|-----------|--|---------|
| t516051 | Politische Aktion: genehmigte Demonstration: tatsächliche Beteiligung (2 J.) | pTarget |

ICQ (MoP)

| | |
|-------------------------|---|
| 32187 | <p>Die folgenden Aussagen beschreiben mögliche Handlungsweisen in verschiedenen Situationen. Bitte bewerten Sie jeweils, wie gut oder schlecht es Ihnen für gewöhnlich gelingt, sich in der beschriebenen Weise zu verhalten.</p> <p>Jemandem sagen, dass ich es nicht mag, wie sie bzw. er sich mir gegenüber verhält.</p> <p>Gelingt Ihnen dies schlecht, eher schlecht, mittelmäßig, eher gut oder gut?</p> <p><i>Vorgaben nur bei Bedarf erneut vorlesen.: Gelingt schlecht, gelingt eher schlecht, gelingt mittelmäßig, gelingt eher gut, gelingt gut</i></p> |
| schlecht [1] | <input type="checkbox"/> |
| eher schlecht [2] | <input type="checkbox"/> |
| mittelmäßig [3] | <input type="checkbox"/> |
| eher gut [4] | <input type="checkbox"/> |
| gut [5] | <input type="checkbox"/> |
| Angabe verweigert [-97] | <input type="checkbox"/> |
| weiß nicht [-98] | <input type="checkbox"/> |
| goto 32188 | |

| Variablen | | |
|-----------|--|---------|
| t67809a | Durchsetzungsfähigkeit: Fehlverhalten ansprechen | pTarget |

32188 [NCS] Die folgenden Aussagen beschreiben mögliche Handlungsweisen in verschiedenen Situationen. Bitte bewerten Sie jeweils, wie gut oder schlecht es Ihnen für gewöhnlich gelingt, sich in der beschriebenen Weise zu verhalten.

In der Lage sein zuzugeben, dass ich mich vielleicht im Irrtum befinde, wenn eine Auseinandersetzung mit einer engen Freundin oder einem engen Freund in einen ernsthaften Streit ausartet.

Nur bei Bedarf erneut vorlesen: Gelingt Ihnen dies schlecht, eher schlecht, mittelmäßig, eher gut oder gut?

schlecht [1] ☐

eher schlecht [2] ☐

mittelmäßig [3] ☐

eher gut [4] ☐

gut [5] ☐

Angabe verweigert [-97] ☐

weiß nicht [-98] ☐

goto 32189

Variablen

| | | |
|---------|--|---------|
| t67810a | Konfliktfähigkeit: nicht auf eigenem Standpunkt beharren | pTarget |
|---------|--|---------|

32189 [NCS] Die folgenden Aussagen beschreiben mögliche Handlungsweisen in verschiedenen Situationen. Bitte bewerten Sie jeweils, wie gut oder schlecht es Ihnen für gewöhnlich gelingt, sich in der beschriebenen Weise zu verhalten.

"Nein" sagen, wenn eine Freundin oder ein Freund mich um etwas bittet, das ich nicht tun möchte.

Nur bei Bedarf erneut vorlesen: Gelingt Ihnen dies schlecht, eher schlecht, mittelmäßig, eher gut oder gut?

schlecht [1] ☐

eher schlecht [2] ☐

mittelmäßig [3] ☐

eher gut [4] ☐

gut [5] ☐

Angabe verweigert [-97] ☐

weiß nicht [-98] ☐

goto 32190

Variablen

| | | |
|---------|---|---------|
| t67809b | Durchsetzungsfähigkeit: nein sagen können | pTarget |
|---------|---|---------|

32190 [NCS] Die folgenden Aussagen beschreiben mögliche Handlungsweisen in verschiedenen Situationen. Bitte bewerten Sie jeweils, wie gut oder schlecht es Ihnen für gewöhnlich gelingt, sich in der beschriebenen Weise zu verhalten.

Bei einem Streit mit einer Freundin oder einem Freund negative Gefühle beiseite schieben können.

Nur bei Bedarf erneut vorlesen: Gelingt Ihnen dies schlecht, eher schlecht, mittelmäßig, eher gut oder gut?

| | |
|-------------------------|--------------------------|
| schlecht [1] | <input type="checkbox"/> |
| eher schlecht [2] | <input type="checkbox"/> |
| mittelmäßig [3] | <input type="checkbox"/> |
| eher gut [4] | <input type="checkbox"/> |
| gut [5] | <input type="checkbox"/> |
| Angabe verweigert [-97] | <input type="checkbox"/> |
| weiß nicht [-98] | <input type="checkbox"/> |
| goto 32191 | |

| Variablen | | |
|-----------|---|---------|
| t67810b | Konfliktfähigkeit: negative Gefühle beiseite schieben | pTarget |

32191 [NCS] Die folgenden Aussagen beschreiben mögliche Handlungsweisen in verschiedenen Situationen. Bitte bewerten Sie jeweils, wie gut oder schlecht es Ihnen für gewöhnlich gelingt, sich in der beschriebenen Weise zu verhalten.

Jemandem sagen, dass sie bzw. er mich durch ihr bzw. sein Verhalten in Verlegenheit bringt.

Nur bei Bedarf erneut vorlesen: Gelingt Ihnen dies schlecht, eher schlecht, mittelmäßig, eher gut oder gut?

| | |
|-------------------------|--------------------------|
| schlecht [1] | <input type="checkbox"/> |
| eher schlecht [2] | <input type="checkbox"/> |
| mittelmäßig [3] | <input type="checkbox"/> |
| eher gut [4] | <input type="checkbox"/> |
| gut [5] | <input type="checkbox"/> |
| Angabe verweigert [-97] | <input type="checkbox"/> |
| weiß nicht [-98] | <input type="checkbox"/> |
| goto 32192 | |

| Variablen | | |
|-----------|---|---------|
| t67809e | Durchsetzungsfähigkeit: Verlegenheit anzeigen | pTarget |

32192 [NCS] Die folgenden Aussagen beschreiben mögliche Handlungsweisen in verschiedenen Situationen. Bitte bewerten Sie jeweils, wie gut oder schlecht es Ihnen für gewöhnlich gelingt, sich in der beschriebenen Weise zu verhalten.

Die Perspektive einer Freundin oder eines Freundes in einem Streit übernehmen und ihren bzw. seinen Standpunkt verstehen können.

Nur bei Bedarf erneut vorlesen: Gelingt Ihnen dies schlecht, eher schlecht, mittelmäßig, eher gut oder gut?

| | |
|-------------------------|--------------------------|
| schlecht [1] | <input type="checkbox"/> |
| eher schlecht [2] | <input type="checkbox"/> |
| mittelmäßig [3] | <input type="checkbox"/> |
| eher gut [4] | <input type="checkbox"/> |
| gut [5] | <input type="checkbox"/> |
| Angabe verweigert [-97] | <input type="checkbox"/> |
| weiß nicht [-98] | <input type="checkbox"/> |
| goto 32193 | |

| Variablen | | |
|-----------|---|---------|
| t67810d | Konfliktfähigkeit: Perspektive eines anderen übernehmen | pTarget |

32193 [NCS] Die folgenden Aussagen beschreiben mögliche Handlungsweisen in verschiedenen Situationen. Bitte bewerten Sie jeweils, wie gut oder schlecht es Ihnen für gewöhnlich gelingt, sich in der beschriebenen Weise zu verhalten.

Eine Freundin oder einen Freund auf ein nicht eingehaltenes Versprechen hinweisen.

Nur bei Bedarf erneut vorlesen: Gelingt Ihnen dies schlecht, eher schlecht, mittelmäßig, eher gut oder gut?

| | |
|-------------------------|--------------------------|
| schlecht [1] | <input type="checkbox"/> |
| eher schlecht [2] | <input type="checkbox"/> |
| mittelmäßig [3] | <input type="checkbox"/> |
| eher gut [4] | <input type="checkbox"/> |
| gut [5] | <input type="checkbox"/> |
| Angabe verweigert [-97] | <input type="checkbox"/> |
| weiß nicht [-98] | <input type="checkbox"/> |
| goto 32194 | |

| Variablen | | |
|-----------|--|---------|
| t67809f | Durchsetzungsfähigkeit: gegebenes Versprechen einfordern | pTarget |

| | | |
|---|---|---------|
| 32194 [NCS] Die folgenden Aussagen beschreiben mögliche Handlungsweisen in verschiedenen Situationen. Bitte bewerten Sie jeweils, wie gut oder schlecht es Ihnen für gewöhnlich gelingt, sich in der beschriebenen Weise zu verhalten. | | |
| Etwas nicht sagen, wodurch sich ein Streit verschärfen könnte. | | |
| <i>Nur bei Bedarf erneut vorlesen: Gelingt Ihnen dies schlecht, eher schlecht, mittelmäßig, eher gut oder gut?</i> | | |
| schlecht [1] | <input type="checkbox"/> | |
| eher schlecht [2] | <input type="checkbox"/> | |
| mittelmäßig [3] | <input type="checkbox"/> | |
| eher gut [4] | <input type="checkbox"/> | |
| gut [5] | <input type="checkbox"/> | |
| Angabe verweigert [-97] | <input type="checkbox"/> | |
| weiß nicht [-98] | <input type="checkbox"/> | |
| goto 32195 | | |
| Variablen | | |
| t67810e | Konfliktfähigkeit: Zurückhaltung bei Streit | pTarget |

| | | |
|---|--|---------|
| 32195 [NCS] Die folgenden Aussagen beschreiben mögliche Handlungsweisen in verschiedenen Situationen. Bitte bewerten Sie jeweils, wie gut oder schlecht es Ihnen für gewöhnlich gelingt, sich in der beschriebenen Weise zu verhalten. | | |
| Einer Bekannten oder einem Bekannten sagen, dass sie bzw. er etwas getan hat, was mich sehr verärgert hat. | | |
| <i>Nur bei Bedarf erneut vorlesen: Gelingt Ihnen dies schlecht, eher schlecht, mittelmäßig, eher gut oder gut?</i> | | |
| schlecht [1] | <input type="checkbox"/> | |
| eher schlecht [2] | <input type="checkbox"/> | |
| mittelmäßig [3] | <input type="checkbox"/> | |
| eher gut [4] | <input type="checkbox"/> | |
| gut [5] | <input type="checkbox"/> | |
| Angabe verweigert [-97] | <input type="checkbox"/> | |
| weiß nicht [-98] | <input type="checkbox"/> | |
| goto 32196 | | |
| Variablen | | |
| t67809h | Durchsetzungsfähigkeit: Verärgerung ansprechen | pTarget |

| | | |
|---|--|---------|
| 32196 [NCS] Die folgenden Aussagen beschreiben mögliche Handlungsweisen in verschiedenen Situationen. Bitte bewerten Sie jeweils, wie gut oder schlecht es Ihnen für gewöhnlich gelingt, sich in der beschriebenen Weise zu verhalten. | | |
| Sich einer Freundin oder einem Freund gegenüber in einer Auseinandersetzung beherrschen, um die Freundschaft nicht zu gefährden. | | |
| <i>Nur bei Bedarf erneut vorlesen: Gelingt Ihnen dies schlecht, eher schlecht, mittelmäßig, eher gut oder gut?</i> | | |
| schlecht [1] | <input type="checkbox"/> | |
| eher schlecht [2] | <input type="checkbox"/> | |
| mittelmäßig [3] | <input type="checkbox"/> | |
| eher gut [4] | <input type="checkbox"/> | |
| gut [5] | <input type="checkbox"/> | |
| Angabe verweigert [-97] | <input type="checkbox"/> | |
| weiß nicht [-98] | <input type="checkbox"/> | |
| goto 32196Z | | |
| Variablen | | |
| t67810h | Konfliktfähigkeit: in Auseinandersetzung beherrschen | pTarget |

Gesundheit: Selbsteinschätzung Gesundheit (Säule 5)

| | | |
|--|-------------------------------|---------|
| 42001 Nun habe ich ein paar kurze Fragen zu Ihrer Gesundheit. Wie würden Sie Ihren Gesundheitszustand im Allgemeinen beschreiben? | | |
| <i>Vorgaben vorlesen.</i> | | |
| sehr gut [1] | <input type="checkbox"/> | |
| gut [2] | <input type="checkbox"/> | |
| mittelmäßig [3] | <input type="checkbox"/> | |
| schlecht [4] | <input type="checkbox"/> | |
| sehr schlecht [5] | <input type="checkbox"/> | |
| Angabe verweigert [-97] | <input type="checkbox"/> | |
| weiß nicht [-98] | <input type="checkbox"/> | |
| goto 42001Z | | |
| Variablen | | |
| t521000 | Selbsteinschätzung Gesundheit | pTarget |

Healthy Days (Säule 5)

2 Welle 12: Erwachsene CATI/CAPI (ID 715)

| | | |
|--|---------------------------------------|--------------------------|
| 42014 Denken Sie bitte nun an Ihre körperliche Gesundheit - dazu zählen körperliche Krankheiten und Verletzungen. An wie vielen Tagen in den letzten 30 Tagen ging es Ihnen dann wegen Ihrer körperlichen Gesundheit nicht gut? | | |
| <i>Wenn der Befragte „an keinem Tag“ bzw. „gar nicht“ antwortet, bitte eine 0 eingeben. Wenn der Befragte „an jedem Tag“ bzw. „die ganze Zeit“ antwortet, bitte eine 30 eingeben.</i> | | |
| _ _ Tage | | |
| Angabe verweigert [-97] | | <input type="checkbox"/> |
| weiß nicht [-98] | | <input type="checkbox"/> |
| Range: 0 - 30 | | |
| goto 42015 | | |
| 0 to 30, -97, -98 | | |
| Variablen | | |
| t521050 | Healthy Days – körperliche Gesundheit | pTarget |

| | | |
|--|------------------------------------|--------------------------|
| 42015 Und denken Sie bitte jetzt an Ihr seelisches Befinden - dazu zählen auch Stress, Depressionen oder Ihre Stimmung ganz allgemein. An wie vielen Tagen in den letzten 30 Tagen ging es Ihnen dann wegen Ihres seelischen Befindens nicht gut? | | |
| <i>Wenn der Befragte „an keinem Tag“ bzw. „gar nicht“ antwortet, bitte eine 0 eingeben. Wenn der Befragte „an jedem Tag“ bzw. „die ganze Zeit“ antwortet, bitte eine 30 eingeben.</i> | | |
| _ _ Tage | | |
| Angabe verweigert [-97] | | <input type="checkbox"/> |
| weiß nicht [-98] | | <input type="checkbox"/> |
| Range: 0 - 30 | | |
| goto 42016 | | |
| 0 to 30, -97, -98 | | |
| Variablen | | |
| t521051 | Healthy Days – seelisches Befinden | pTarget |

42016 Und an wie vielen Tagen in den letzten 30 Tagen waren Sie durch Ihre körperliche Gesundheit oder wegen Ihres seelischen Befindens in der Ausübung Ihrer alltäglichen Aktivitäten beeinträchtigt? Denken Sie dabei bitte an Aktivitäten wie z. B. sich selbst zu versorgen, arbeiten zu gehen oder sich zu erholen.

Wenn der Befragte „an keinem Tag“ bzw. „gar nicht“ antwortet, bitte eine 0 eingeben. Wenn der Befragte „an jedem Tag“ bzw. „die ganze Zeit“ antwortet, bitte eine 30 eingeben.

|_|_|_| Tage

Angabe verweigert [-97]

☐

weiß nicht [-98]

☐

Range: 0 - 30

goto 42016Z

0 to 30, -97, -98

Variablen

| | | |
|---------|---|---------|
| t521052 | Healthy Days – Beeinträchtigung alltägliche Aktivitäten | pTarget |
|---------|---|---------|

Körpergröße und Gewicht (Säule 5)

42021 Wie groß sind Sie?

Körpergröße in cm eintragen.

|_|_|_|_| cm

Angabe verweigert [-97]

☐

weiß nicht [-98]

☐

Range: 65 - 250

goto 42022

65 to 250, -97, -98

Variablen

| | | |
|---------|-------------|---------|
| t520001 | Größe in cm | pTarget |
|---------|-------------|---------|

Rauchen/Alkoholkonsum (Säule 5)

2 Welle 12: Erwachsene CATI/CAPI (ID 715)

| | |
|--|--------------------------|
| 42023 Rauchen Sie zurzeit - wenn auch nur gelegentlich? | |
| <i>Vorgaben vorlesen.</i> | |
| Ja, täglich [1] | <input type="checkbox"/> |
| Ja, gelegentlich [2] | <input type="checkbox"/> |
| Nein, nicht mehr [3] | <input type="checkbox"/> |
| Habe noch nie geraucht [4] | <input type="checkbox"/> |
| Angabe verweigert [-97] | <input type="checkbox"/> |
| weiß nicht [-98] | <input type="checkbox"/> |
| if (42023 = 1) goto 42036 if (42023 <> 1) goto 42036Z | |

| Variablen | | |
|-----------|-------------|---------|
| t525008 | Rauchstatus | pTarget |

| | |
|--|--------------------------|
| 42036 Wie viele Zigaretten rauchen Sie derzeit durchschnittlich am Tag? | |
| <i>Falls Befragter keine Zigaretten, sondern Pfeife, Zigarren oder Zigarillos raucht, bitte den Button "rauche keine Zigaretten" nutzen.</i> | |
| _ _ _ Stück | |
| rauche keine Zigaretten [-20] | <input type="checkbox"/> |
| Angabe verweigert [-97] | <input type="checkbox"/> |
| weiß nicht [-98] | <input type="checkbox"/> |
| Range: 0 - 120 | |
| goto 42036Z | |
| 0 to 120, -97, -98 | |

| Variablen | | |
|-----------|--|---------|
| t525015 | Zigaretten pro Tag (Missingwert für Nicht-Zigarettenraucher) | pTarget |

| | | |
|--|---|---------|
| 42037 Wie oft nehmen Sie alkoholische Getränke zu sich? Denken Sie bei Ihrer Antwort an den Durchschnitt der letzten 12 Monate. | | |
| <i>Vorgaben vorlesen.</i> | | |
| nie [1] | <input type="checkbox"/> | |
| einmal im Monat oder seltener [2] | <input type="checkbox"/> | |
| zwei- bis dreimal im Monat [3] | <input type="checkbox"/> | |
| einmal in der Woche [4] | <input type="checkbox"/> | |
| mehrmals in der Woche [5] | <input type="checkbox"/> | |
| täglich [6] | <input type="checkbox"/> | |
| Angabe verweigert [-97] | <input type="checkbox"/> | |
| weiß nicht [-98] | <input type="checkbox"/> | |
| goto 42037Z | | |
| Variablen | | |
| t525209 | Alkoholkonsum Häufigkeit letzte 12 Monate | pTarget |

Sport (Säule 5)

| | | |
|--|--------------------------|---------|
| 42038 Nun möchte ich Sie zu Ihrer Freizeitgestaltung befragen. Wie häufig machen Sie Sport? | | |
| <i>Vorgaben vorlesen.</i> | | |
| nie [1] | <input type="checkbox"/> | |
| einmal im Monat oder seltener [2] | <input type="checkbox"/> | |
| mehrmals pro Monat oder einmal pro Woche [3] | <input type="checkbox"/> | |
| mehrmals pro Woche [4] | <input type="checkbox"/> | |
| fast täglich oder täglich [5] | <input type="checkbox"/> | |
| Angabe verweigert [-97] | <input type="checkbox"/> | |
| weiß nicht [-98] | <input type="checkbox"/> | |
| goto 42038Z | | |
| Variablen | | |
| t527102 | Sport: Häufigkeit | pTarget |

Panelitems/Integrationsaspekte (Säule 4)

2 Welle 12: Erwachsene CATI/CAPI (ID 715)

| | | |
|--|--|---------|
| 32102 Kommen wir nun zu unterschiedlichen Aspekten des Zusammenlebens. Wie ist das mit Ihren Freundinnen und Freunden in Deutschland? Wie viele Personen aus Ihrem Freundeskreis haben einen Migrationshintergrund, d. h. sie selbst oder mindestens ein Elternteil wurden im Ausland geboren? | | |
| <i>Vorgaben vorlesen.</i> | | |
| keine [1] | <input type="checkbox"/> | |
| fast keine [2] | <input type="checkbox"/> | |
| weniger als die Hälfte [3] | <input type="checkbox"/> | |
| ungefähr die Hälfte [4] | <input type="checkbox"/> | |
| mehr als die Hälfte [5] | <input type="checkbox"/> | |
| fast alle [6] | <input type="checkbox"/> | |
| alle [7] | <input type="checkbox"/> | |
| <i>ich habe keine Freunde [-21]</i> | <input type="checkbox"/> | |
| <i>Angabe verweigert [-97]</i> | <input type="checkbox"/> | |
| <i>weiß nicht [-98]</i> | <input type="checkbox"/> | |
| <i>goto 32103</i> | | |
| Variablen | | |
| t451200 | Anteil Freunde mit Migrationshintergrund | pTarget |

32103 Jetzt geht es darum, in welcher Sprache Sie derzeit mit anderen sprechen. Welche Sprache sprechen Sie mit Ihren Freundinnen und Freunden in Deutschland?

Vorgaben vorlesen.

Bitte "meistens eine andere Sprache, aber manchmal auch Deutsch " (Wert 3) bzw. "nur eine andere Sprache" (Wert 4) auch dann auswählen, wenn der Befragte angibt, mehrere nichtdeutsche Sprachen mit den Personen zu sprechen.

Wenn der Befragte hier mit „gleich häufig“ antwortet, dann bitte nach der Tendenz fragen. Wenn sich keine Einordnung findet, dann bitte Button „gleich häufig Deutsch und andere Sprache“ wählen.

Wenn der Befragte angibt, nur Freundinnen oder nur Freunde zu haben, soll er sich auf die entsprechende Gruppe beziehen. Das Geschlecht ist nicht von Relevanz.

| | |
|--|--------------------------|
| Nur Deutsch [1] | <input type="checkbox"/> |
| Meistens Deutsch, aber manchmal auch eine andere Sprache [2] | <input type="checkbox"/> |
| Meistens eine andere Sprache, aber manchmal auch Deutsch [3] | <input type="checkbox"/> |
| Nur eine andere Sprache [4] | <input type="checkbox"/> |
| gleich häufig Deutsch und andere Sprache [-25] | <input type="checkbox"/> |
| trifft nicht zu/keine Freunde [-21] | <input type="checkbox"/> |
| Angabe verweigert [-97] | <input type="checkbox"/> |
| weiß nicht [-98] | <input type="checkbox"/> |
| goto 32104 | |

| Variablen | | |
|-----------|------------------------------|---------|
| t41203a | Sprachgebrauch - FreundInnen | pTarget |

2 Welle 12: Erwachsene CATI/CAPI (ID 715)

| | | |
|---|---------------------------|---------|
| 32104 Und welche Sprache sprechen Sie mit den Personen, mit denen Sie zusammenwohnen? | | |
| <i>Vorgaben bei Bedarf vorlesen. Bitte "meistens eine andere Sprache, aber manchmal auch Deutsch" (Wert 3) bzw. "nur eine andere Sprache" (Wert 4) auch dann auswählen, wenn der Befragte angibt, mehrere nichtdeutsche Sprachen mit den Personen zu sprechen. Wenn der Befragte hier mit „gleich häufig“ antwortet, dann bitte nach der Tendenz fragen. Wenn sich keine Einordnung findet, dann bitte Button „gleich häufig Deutsch und andere Sprache“ wählen</i> | | |
| nur Deutsch [1] | <input type="checkbox"/> | |
| meistens Deutsch [2] | <input type="checkbox"/> | |
| meistens eine andere Sprache [3] | <input type="checkbox"/> | |
| nur eine andere Sprache [4] | <input type="checkbox"/> | |
| gleich häufig Deutsch und andere Sprache [-25] | <input type="checkbox"/> | |
| trifft nicht zu/wohne alleine [-93] | <input type="checkbox"/> | |
| Angabe verweigert [-97] | <input type="checkbox"/> | |
| weiß nicht [-98] | <input type="checkbox"/> | |
| goto 32104Z | | |
| Variablen | | |
| t41203b | Sprachgebrauch - Haushalt | pTarget |

Kulturelle Identität & Akkulturationsorientierung (Säule 4)

| | | |
|---|---------------------------------|---------|
| 42101a Jetzt geht es um Ihr Verhältnis zu Deutschland und zu den Menschen in Deutschland. Ich werde Ihnen jetzt mehrere Aussagen vorlesen. Bitte sagen Sie mir für jede Aussage, inwieweit diese für Sie zutrifft. Ich fühle mich als Teil der deutschen Gesellschaft. | | |
| <i>Vorgaben vorlesen.</i> | | |
| trifft zu [1] | <input type="checkbox"/> | |
| trifft eher zu [2] | <input type="checkbox"/> | |
| trifft eher nicht zu [3] | <input type="checkbox"/> | |
| trifft nicht zu [4] | <input type="checkbox"/> | |
| Angabe verweigert [-97] | <input type="checkbox"/> | |
| weiß nicht [-98] | <input type="checkbox"/> | |
| goto 42101 | | |
| Variablen | | |
| t428020 | Teil der deutschen Gesellschaft | pTarget |

| | |
|--|--------------------------|
| 42101 Ich fühle mich den Menschen in Deutschland eng verbunden. | |
| <i>Vorgaben vorlesen.</i> | |
| trifft zu [1] | <input type="checkbox"/> |
| trifft eher zu [2] | <input type="checkbox"/> |
| trifft eher nicht zu [3] | <input type="checkbox"/> |
| trifft nicht zu [4] | <input type="checkbox"/> |
| Angabe verweigert [-97] | <input type="checkbox"/> |
| weiß nicht [-98] | <input type="checkbox"/> |
| goto 42102 | |

| Variablen | | |
|-----------|----------------------------------|---------|
| t428000 | Verbundenheitsgefühl Deutschland | pTarget |

| | |
|--|--------------------------|
| 42102 Es ist mir unangenehm, zu den Menschen in Deutschland zu gehören. | |
| <i>Vorgaben vorlesen.</i> | |
| trifft zu [1] | <input type="checkbox"/> |
| trifft eher zu [2] | <input type="checkbox"/> |
| trifft eher nicht zu [3] | <input type="checkbox"/> |
| trifft nicht zu [4] | <input type="checkbox"/> |
| Angabe verweigert [-97] | <input type="checkbox"/> |
| weiß nicht [-98] | <input type="checkbox"/> |
| if (42102 = -97 & 42101 = -97) goto 42105 if (42102 = -97 & 42101 <> -97) goto 42103 if (42102 = 1, 2, 3, 4, -98) goto 42103 | |

| Variablen | | |
|-----------|--|---------|
| t428010 | Unangenehm zu Menschen in Deutschland zu gehören | pTarget |

2 Welle 12: Erwachsene CATI/CAPI (ID 715)

| | |
|--|--------------------------|
| 42103 Ich fühle mich sehr wohl, wenn ich mit Menschen aus Deutschland zusammen bin. | |
| <i>Vorgaben vorlesen.</i> | |
| trifft zu [1] | <input type="checkbox"/> |
| trifft eher zu [2] | <input type="checkbox"/> |
| trifft eher nicht zu [3] | <input type="checkbox"/> |
| trifft nicht zu [4] | <input type="checkbox"/> |
| Angabe verweigert [-97] | <input type="checkbox"/> |
| weiß nicht [-98] | <input type="checkbox"/> |
| if ((42102 = -97 OR 42101 = -97) & 42103 = -97) goto 42105 if ((42102 <> -97 & 42101 <> -97) & 42103 = -97) goto 42104 if (42103 = 1, 2, 3, 4, -98) goto 42104 | |

| Variablen | | |
|-----------|---|---------|
| t428040 | Wohlfühlen unter Menschen aus Deutschland | pTarget |

| | |
|---|--------------------------|
| 42104 Es ist mir wichtig, zu den Menschen in Deutschland zu gehören. | |
| <i>Vorgaben vorlesen.</i> | |
| trifft zu [1] | <input type="checkbox"/> |
| trifft eher zu [2] | <input type="checkbox"/> |
| trifft eher nicht zu [3] | <input type="checkbox"/> |
| trifft nicht zu [4] | <input type="checkbox"/> |
| Angabe verweigert [-97] | <input type="checkbox"/> |
| weiß nicht [-98] | <input type="checkbox"/> |
| goto 42105 | |

| Variablen | | |
|-----------|---|---------|
| t428030 | Wichtig zu Menschen in Deutschland zu gehören | pTarget |

| | | |
|---|--|---------|
| 42105 Und wie sehr fühlen Sie sich den Menschen in Deutschland zugehörig? | | |
| <i>Vorgaben vorlesen.</i> | | |
| sehr stark [1] | <input type="checkbox"/> | |
| stark [2] | <input type="checkbox"/> | |
| mittelmäßig [3] | <input type="checkbox"/> | |
| kaum [4] | <input type="checkbox"/> | |
| gar nicht [5] | <input type="checkbox"/> | |
| Angabe verweigert [-97] | <input type="checkbox"/> | |
| weiß nicht [-98] | <input type="checkbox"/> | |
| if (20220P1 = 0) goto 42151Z if (20220P1 = 1 to 4) goto 42107 if (20220P1 = 5 & 20230b = 1, 2) goto 42107 if (20220P1 = 5 & 20230b = -97, -98) goto 42151Z | | |
| Variablen | | |
| t428050 | Zugehörigkeitsgefühl Menschen in Deutschland | pTarget |

| | | |
|---|---|---------|
| 42110 Ich werde Ihnen jetzt wieder mehrere Aussagen vorlesen. Bitte sagen Sie mir für jede Aussage, inwieweit diese für Sie zutrifft. Ich fühle mich den Menschen <20220P2 (LABEL)> eng verbunden. | | |
| <i>Vorgaben vorlesen. Bei Unklarheit, bitte wiederholen: Denken Sie dabei bitte sowohl an Menschen <32301P2 (LABEL)>, als auch an Menschen, die selbst oder deren Familie <20220P2(LABEL)> nach Deutschland gezogen sind.</i> | | |
| trifft zu [1] | <input type="checkbox"/> | |
| trifft eher zu [2] | <input type="checkbox"/> | |
| trifft eher nicht zu [3] | <input type="checkbox"/> | |
| trifft nicht zu [4] | <input type="checkbox"/> | |
| Angabe verweigert [-97] | <input type="checkbox"/> | |
| weiß nicht [-98] | <input type="checkbox"/> | |
| goto 42111 | | |
| Variablen | | |
| t428120 | Verbundenheitsgefühl Menschen aus Herkunftsland | pTarget |

2 Welle 12: Erwachsene CATI/CAPI (ID 715)

| | |
|---|--------------------------|
| 42111 Es ist mir unangenehm, zu den Menschen <20220P2(LABEL)> zu gehören. | |
| <i>Vorgaben vorlesen. Bei Unklarheit, bitte wiederholen: Denken Sie dabei bitte sowohl an Menschen <32301P2 (LABEL)>, als auch an Menschen, die selbst oder deren Familie <20220P2(LABEL)> nach Deutschland gezogen sind.</i> | |
| trifft zu [1] | <input type="checkbox"/> |
| trifft eher zu [2] | <input type="checkbox"/> |
| trifft eher nicht zu [3] | <input type="checkbox"/> |
| trifft nicht zu [4] | <input type="checkbox"/> |
| Angabe verweigert [-97] | <input type="checkbox"/> |
| weiß nicht [-98] | <input type="checkbox"/> |
| goto 42112 | |

| Variablen | | |
|-----------|--|---------|
| t428130 | Unangenehm, zu Menschen aus Herkunftsland zu gehören | pTarget |

| | |
|---|--------------------------|
| 42112 Es ist mir wichtig, zu den Menschen <20220P2(LABEL)> zu gehören. | |
| <i>Vorgaben vorlesen. Bei Unklarheit, bitte wiederholen: Denken Sie dabei bitte sowohl an Menschen <32301P2 (LABEL)>, als auch an Menschen, die selbst oder deren Familie <20220P2(LABEL)> nach Deutschland gezogen sind.</i> | |
| trifft zu [1] | <input type="checkbox"/> |
| trifft eher zu [2] | <input type="checkbox"/> |
| trifft eher nicht zu [3] | <input type="checkbox"/> |
| trifft nicht zu [4] | <input type="checkbox"/> |
| Angabe verweigert [-97] | <input type="checkbox"/> |
| weiß nicht [-98] | <input type="checkbox"/> |
| goto 42113 | |

| Variablen | | |
|-----------|---|---------|
| t428140 | Es ist mir wichtig, zu den Menschen aus Herkunftsland zu gehören. | pTarget |

| | |
|---|--------------------------|
| 42113 Ich fühle mich sehr wohl, wenn ich mit Menschen <20220P2(LABEL)> zusammen bin. | |
| <i>Vorgaben vorlesen. Bei Unklarheit, bitte wiederholen: Denken Sie dabei bitte sowohl an Menschen <32301P2 (LABEL)>, als auch an Menschen, die selbst oder deren Familie <20220P2(LABEL)> nach Deutschland gezogen sind.</i> | |
| trifft zu [1] | <input type="checkbox"/> |
| trifft eher zu [2] | <input type="checkbox"/> |
| trifft eher nicht zu [3] | <input type="checkbox"/> |
| trifft nicht zu [4] | <input type="checkbox"/> |
| Angabe verweigert [-97] | <input type="checkbox"/> |
| weiß nicht [-98] | <input type="checkbox"/> |
| goto 42114 | |

| Variablen | | |
|-----------|---|---------|
| t428150 | Wohlfühlen unter Menschen aus Herkunftsland | pTarget |

| | |
|---|--------------------------|
| 42114 Ich unternehme gerne etwas mit Menschen <20220P2(LABEL)>. | |
| <i>Vorgaben vorlesen. Bei Unklarheit, bitte wiederholen: Denken Sie dabei bitte sowohl an Menschen <32301P2 (LABEL)>, als auch an Menschen, die selbst oder deren Familie <20220P2(LABEL)> nach Deutschland gezogen sind.</i> | |
| trifft zu [1] | <input type="checkbox"/> |
| trifft eher zu [2] | <input type="checkbox"/> |
| trifft eher nicht zu [3] | <input type="checkbox"/> |
| trifft nicht zu [4] | <input type="checkbox"/> |
| Angabe verweigert [-97] | <input type="checkbox"/> |
| weiß nicht [-98] | <input type="checkbox"/> |
| goto 42115 | |

| Variablen | | |
|-----------|--|---------|
| t428170 | Unternehme gern etwas mit Menschen aus Herkunftsland | pTarget |

2 Welle 12: Erwachsene CATI/CAPI (ID 715)

| | |
|--|--------------------------|
| 42115 Ich verhalte mich oft „typisch <32301P6(LABEL)>“. | |
| <i>Vorgaben vorlesen.</i> | |
| trifft zu [1] | <input type="checkbox"/> |
| trifft eher zu [2] | <input type="checkbox"/> |
| trifft eher nicht zu [3] | <input type="checkbox"/> |
| trifft nicht zu [4] | <input type="checkbox"/> |
| Angabe verweigert [-97] | <input type="checkbox"/> |
| weiß nicht [-98] | <input type="checkbox"/> |
| goto 42116 | |

| Variablen | | |
|-----------|---|---------|
| t428180 | Verhalte mich oft typisch für Herkunftsland | pTarget |

| | |
|--|--------------------------|
| 42116 Es ist mir wichtig, nach <32301P4(LABEL)> Traditionen zu leben. | |
| <i>Vorgaben vorlesen.</i> | |
| trifft zu [1] | <input type="checkbox"/> |
| trifft eher zu [2] | <input type="checkbox"/> |
| trifft eher nicht zu [3] | <input type="checkbox"/> |
| trifft nicht zu [4] | <input type="checkbox"/> |
| Angabe verweigert [-97] | <input type="checkbox"/> |
| weiß nicht [-98] | <input type="checkbox"/> |
| goto 42117 | |

| Variablen | | |
|-----------|---------------------------------------|---------|
| t428190 | Wichtigkeit Traditionen Herkunftsland | pTarget |

| | |
|---|--------------------------|
| 42117 Es ist mir wichtig, Freunde <20220P2(LABEL)> zu haben. | |
| <i>Vorgaben vorlesen.</i> | |
| trifft zu [1] | <input type="checkbox"/> |
| trifft eher zu [2] | <input type="checkbox"/> |
| trifft eher nicht zu [3] | <input type="checkbox"/> |
| trifft nicht zu [4] | <input type="checkbox"/> |
| Angabe verweigert [-97] | <input type="checkbox"/> |
| weiß nicht [-98] | <input type="checkbox"/> |
| goto 42118 | |

| Variablen | | |
|-----------|---------------------------------------|---------|
| t428210 | Wichtigkeit Freunde aus Herkunftsland | pTarget |

| | |
|--|--------------------------|
| 42118 Und wie sehr fühlen Sie sich den Menschen <20220P2(LABEL)> zugehörig? | |
| <i>Vorgaben vorlesen.</i> | |
| sehr stark [1] | <input type="checkbox"/> |
| stark [2] | <input type="checkbox"/> |
| mittelmäßig [3] | <input type="checkbox"/> |
| kaum [4] | <input type="checkbox"/> |
| gar nicht [5] | <input type="checkbox"/> |
| [0] | <input type="checkbox"/> |
| goto 42151Z | |

| Variablen | | |
|-----------|------------------------------------|---------|
| t428300 | Zugehörigkeitsgefühl Herkunftsland | pTarget |

Kulturelle Gewohnheiten (Säule 4)

2 Welle 12: Erwachsene CATI/CAPI (ID 715)

| | | |
|--|---------------------------------|---------|
| 42151 Wie oft hören Sie <32301P5(LABEL)> Musik? | | |
| immer [1] | <input type="checkbox"/> | |
| oft [2] | <input type="checkbox"/> | |
| manchmal [3] | <input type="checkbox"/> | |
| selten [4] | <input type="checkbox"/> | |
| nie [5] | <input type="checkbox"/> | |
| Befragter nimmt zwischen Musik des Herkunftslandes und deutscher Musik keinen Unterschied wahr [-21] | <input type="checkbox"/> | |
| trifft nicht zu, höre nie Musik [-20] | <input type="checkbox"/> | |
| Angabe verweigert [-97] | <input type="checkbox"/> | |
| weiß nicht [-98] | <input type="checkbox"/> | |
| goto 42152 | | |
| Variablen | | |
| t42825a | Kulturelle Gewohnheiten - Musik | pTarget |

| | | |
|--|----------------------------------|---------|
| 42152 Wie oft wird bei Ihnen nach <32301P4(LABEL)> Traditionen gekocht? | | |
| Vorgaben bei Bedarf vorlesen. | | |
| immer [1] | <input type="checkbox"/> | |
| oft [2] | <input type="checkbox"/> | |
| manchmal [3] | <input type="checkbox"/> | |
| selten [4] | <input type="checkbox"/> | |
| nie [5] | <input type="checkbox"/> | |
| trifft nicht zu, in unserer Familie wird nicht gekocht [-20] | <input type="checkbox"/> | |
| Befragter nimmt zwischen Kochtraditionen des Herkunftslandes und deutschen Kochtraditionen keinen Unterschied wahr [-21] | <input type="checkbox"/> | |
| Angabe verweigert [-97] | <input type="checkbox"/> | |
| weiß nicht [-98] | <input type="checkbox"/> | |
| goto 42153 | | |
| Variablen | | |
| t42825b | Kulturelle Gewohnheiten - Kochen | pTarget |

| | |
|--|--------------------------|
| 42153 Feiern Sie <32301P5(LABEL)> Feiertage? | |
| <i>Vorgaben vorlesen.</i> | |
| ja, alle [1] | <input type="checkbox"/> |
| ja, die meisten [2] | <input type="checkbox"/> |
| ja, manche [3] | <input type="checkbox"/> |
| nein, keine [4] | <input type="checkbox"/> |
| Befragter nimmt zwischen Feiertagen des Herkunftslandes und deutschen Feiertagen keinen Unterschied wahr [-20] | <input type="checkbox"/> |
| Angabe verweigert [-97] | <input type="checkbox"/> |
| weiß nicht [-98] | <input type="checkbox"/> |
| goto 42153Z | |

| Variablen | | |
|-----------|-------------------------------------|---------|
| t42825c | Kulturelle Gewohnheiten - Feiertage | pTarget |

Kulturelles Wissen (Säule 3)

| | |
|--|--------------------------|
| 32530 Zum Schluss unseres heutigen Interviews haben wir diesmal eine Art „Quiz“ vorbereitet. Ich stelle Ihnen dabei ein paar Fragen zu Kunst und Kultur. | |
| Einige Fragen sind eher einfach, einige eher knifflig. Falls Sie eine Antwort nicht wissen, dann geben Sie einfach „weiß nicht“ an. | |
| <i>Antworten nicht vorlesen.</i> | |
| weiter [1] | <input type="checkbox"/> |
| ZP möchte Fragen nicht beantworten [2] | <input type="checkbox"/> |
| [0] | <input type="checkbox"/> |
| if (32530 = 1) goto 32531 if (32530 = 2) goto 32472Z | |

| Variablen | | |
|-----------|--|---------|
| t341000 | Modul inkorporiertes hochkulturelles Kapital Intro | pTarget |

32531 Nun werde ich Ihnen eine Reihe von Personen nennen. Sagen Sie mir bitte, ob die jeweilige Person ein Maler, Schriftsteller oder Komponist war. Falls Sie die Antwort nicht wissen, dann geben Sie einfach „weiß nicht“ an.

... Wolfgang Amadeus Mozart, war das ein Maler, Schriftsteller oder Komponist?

Bei Bedarf: War das ein Maler, Schriftsteller oder Komponist? Falls Sie die Antwort nicht wissen, dann geben Sie einfach „weiß nicht“ an.

| | |
|-------------------------|--------------------------|
| Maler [1] | <input type="checkbox"/> |
| Schriftsteller [2] | <input type="checkbox"/> |
| Komponist [3] | <input type="checkbox"/> |
| Angabe verweigert [-97] | <input type="checkbox"/> |
| weiß nicht [-98] | <input type="checkbox"/> |

goto 32532
 autoif (32531 = -98) h_t341_abbruch = h_t341_abbruch + 1

| Variablen | | |
|-----------|--------------------------------------|---------|
| t34130a | Zuordnung Künstler – Bereich: Mozart | pTarget |

32532 [NCS] Nun werde ich Ihnen eine Reihe von Personen nennen. Sagen Sie mir bitte, ob die jeweilige Person ein Maler, Schriftsteller oder Komponist war. Falls Sie die Antwort nicht wissen, dann geben Sie einfach „weiß nicht“ an.

... Hermann Hesse

Bei Bedarf: War das ein Maler, Schriftsteller oder Komponist? Falls Sie die Antwort nicht wissen, dann geben Sie einfach „weiß nicht“ an.

| | |
|-------------------------|--------------------------|
| Maler [1] | <input type="checkbox"/> |
| Schriftsteller [2] | <input type="checkbox"/> |
| Komponist [3] | <input type="checkbox"/> |
| Angabe verweigert [-97] | <input type="checkbox"/> |
| weiß nicht [-98] | <input type="checkbox"/> |

if (h_t341_verweigert = 0) goto 32533
 if (h_t341_verweigert = 1) goto 32550Z

autoif (32531 = -97 & 32532 = -97) h_t341_verweigert = 1
 autoif (32532 = -98) h_t341_abbruch = h_t341_abbruch + 1

| Variablen | | |
|-----------|-------------------------------------|---------|
| t34130g | Zuordnung Künstler – Bereich: Hesse | pTarget |

32533 [NCS] Nun werde ich Ihnen eine Reihe von Personen nennen. Sagen Sie mir bitte, ob die jeweilige Person ein Maler, Schriftsteller oder Komponist war. Falls Sie die Antwort nicht wissen, dann geben Sie einfach „weiß nicht“ an.

... Peter Paul Rubens

Bei Bedarf: War das ein Maler, Schriftsteller oder Komponist? Falls Sie die Antwort nicht wissen, dann geben Sie einfach „weiß nicht“ an.

Maler [1] ☐

Schriftsteller [2] ☐

Komponist [3] ☐

Angabe verweigert [-97] ☐

weiß nicht [-98] ☐

*if (h_t341_verweigert = 0) goto 32534
if (h_t341_verweigert = 1) goto 32550Z*

*autoif (32532 = -97 & 32533 = -97) h_t341_verweigert = 1
autoif (32533 = -98) h_t341_abbruch = h_t341_abbruch + 1*

Variablen

| | | |
|---------|--------------------------------------|---------|
| t34130o | Zuordnung Künstler – Bereich: Rubens | pTarget |
|---------|--------------------------------------|---------|

32534 [NCS] Nun werde ich Ihnen eine Reihe von Personen nennen. Sagen Sie mir bitte, ob die jeweilige Person ein Maler, Schriftsteller oder Komponist war. Falls Sie die Antwort nicht wissen, dann geben Sie einfach „weiß nicht“ an.

... Giacomo Puccini << ausgesprochen wie Dschakomo Putschini >>

Bei Bedarf: War das ein Maler, Schriftsteller oder Komponist? Falls Sie die Antwort nicht wissen, dann geben Sie einfach „weiß nicht“ an.

Maler [1] ☐

Schriftsteller [2] ☐

Komponist [3] ☐

Angabe verweigert [-97] ☐

weiß nicht [-98] ☐

*if (h_t341_verweigert = 0) goto 32535
if (h_t341_verweigert = 1) goto 32550Z*

*autoif (32533 = -97 & 32534 = -97) h_t341_verweigert = 1
autoif (32534 = -98) h_t341_abbruch = h_t341_abbruch + 1*

Variablen

| | | |
|---------|---------------------------------------|---------|
| t34130n | Zuordnung Künstler – Bereich: Puccini | pTarget |
|---------|---------------------------------------|---------|

32535 [NCS] Nun werde ich Ihnen eine Reihe von Personen nennen. Sagen Sie mir bitte, ob die jeweilige Person ein Maler, Schriftsteller oder Komponist war. Falls Sie die Antwort nicht wissen, dann geben Sie einfach „weiß nicht“ an.

... Paul Klee

Bei Bedarf: War das ein Maler, Schriftsteller oder Komponist? Falls Sie die Antwort nicht wissen, dann geben Sie einfach „weiß nicht“ an.

Maler [1] ☐

Schriftsteller [2] ☐

Komponist [3] ☐

Angabe verweigert [-97] ☐

weiß nicht [-98] ☐

*if (h_t341_verweigert = 0 & h_t341_abbruch <> 5) goto 32536
if (h_t341_verweigert = 1 OR h_t341_abbruch = 5) goto 32550Z*

*autoif (32534 = -97 & 32535 = -97) h_t341_verweigert = 1
autoif (32535 = -98) h_t341_abbruch = h_t341_abbruch + 1*

Variablen

| | | |
|---------|------------------------------------|---------|
| t34130b | Zuordnung Künstler – Bereich: Klee | pTarget |
|---------|------------------------------------|---------|

32536 [NCS] Nun werde ich Ihnen eine Reihe von Personen nennen. Sagen Sie mir bitte, ob die jeweilige Person ein Maler, Schriftsteller oder Komponist war. Falls Sie die Antwort nicht wissen, dann geben Sie einfach „weiß nicht“ an.

... Gioachino Rossini << ausgesprochen wie Dschoakino Rossini >>

Bei Bedarf: War das ein Maler, Schriftsteller oder Komponist? Falls Sie die Antwort nicht wissen, dann geben Sie einfach „weiß nicht“ an.

Maler [1] ☐

Schriftsteller [2] ☐

Komponist [3] ☐

Angabe verweigert [-97] ☐

weiß nicht [-98] ☐

*if (h_t341_verweigert = 0) goto 32537
if (h_t341_verweigert = 1) goto 32550Z*

autoif (32535 = -97 & 32536 = -97) h_t341_verweigert = 1

Variablen

| | | |
|---------|---------------------------------------|---------|
| t34130f | Zuordnung Künstler – Bereich: Rossini | pTarget |
|---------|---------------------------------------|---------|

32537 [NCS] Nun werde ich Ihnen eine Reihe von Personen nennen. Sagen Sie mir bitte, ob die jeweilige Person ein Maler, Schriftsteller oder Komponist war. Falls Sie die Antwort nicht wissen, dann geben Sie einfach „weiß nicht“ an.

... Caspar David Friedrich

Bei Bedarf: War das ein Maler, Schriftsteller oder Komponist? Falls Sie die Antwort nicht wissen, dann geben Sie einfach „weiß nicht“ an.

Maler [1] ☐

Schriftsteller [2] ☐

Komponist [3] ☐

Angabe verweigert [-97] ☐

weiß nicht [-98] ☐

if (h_t341_verweigert = 0) goto 32538
if (h_t341_verweigert = 1) goto 32550Z

autoif (32536 = -97 & 32537 = -97) h_t341_verweigert = 1

Variablen

| | | |
|---------|---|---------|
| t34130m | Zuordnung Künstler – Bereich: Friedrich | pTarget |
|---------|---|---------|

32538 [NCS] Nun werde ich Ihnen eine Reihe von Personen nennen. Sagen Sie mir bitte, ob die jeweilige Person ein Maler, Schriftsteller oder Komponist war. Falls Sie die Antwort nicht wissen, dann geben Sie einfach „weiß nicht“ an.

... Georg Büchner

Bei Bedarf: War das ein Maler, Schriftsteller oder Komponist? Falls Sie die Antwort nicht wissen, dann geben Sie einfach „weiß nicht“ an.

Maler [1] ☐

Schriftsteller [2] ☐

Komponist [3] ☐

Angabe verweigert [-97] ☐

weiß nicht [-98] ☐

if (h_t341_verweigert = 0) goto 32539
if (h_t341_verweigert = 1) goto 32550Z

autoif (32537 = -97 & 32538 = -97) h_t341_verweigert = 1

Variablen

| | | |
|---------|---------------------------------------|---------|
| t34130e | Zuordnung Künstler – Bereich: Büchner | pTarget |
|---------|---------------------------------------|---------|

32539 [NCS] Nun werde ich Ihnen eine Reihe von Personen nennen. Sagen Sie mir bitte, ob die jeweilige Person ein Maler, Schriftsteller oder Komponist war. Falls Sie die Antwort nicht wissen, dann geben Sie einfach „weiß nicht“ an.

... Carl Maria von Weber

Bei Bedarf: War das ein Maler, Schriftsteller oder Komponist? Falls Sie die Antwort nicht wissen, dann geben Sie einfach „weiß nicht“ an.

Maler [1] ☐

Schriftsteller [2] ☐

Komponist [3] ☐

Angabe verweigert [-97] ☐

weiß nicht [-98] ☐

if (h_t341_verweigert = 0) goto 32540

if (h_t341_verweigert = 1) goto 32550Z

autoif (32538 = -97 & 32539 = -97) h_t341_verweigert = 1

Variablen

| | | |
|---------|---|---------|
| t34130c | Zuordnung Künstler – Bereich: von Weber | pTarget |
|---------|---|---------|

32540 [NCS] Nun werde ich Ihnen eine Reihe von Personen nennen. Sagen Sie mir bitte, ob die jeweilige Person ein Maler, Schriftsteller oder Komponist war. Falls Sie die Antwort nicht wissen, dann geben Sie einfach „weiß nicht“ an.

... Clemens Brentano

Bei Bedarf: War das ein Maler, Schriftsteller oder Komponist? Falls Sie die Antwort nicht wissen, dann geben Sie einfach „weiß nicht“ an.

Maler [1] ☐

Schriftsteller [2] ☐

Komponist [3] ☐

Angabe verweigert [-97] ☐

weiß nicht [-98] ☐

if (h_t341_verweigert = 0) goto 32541Z

if (h_t341_verweigert = 1) goto 32550Z

autoif (32539 = -97 & 32540 = -97) h_t341_verweigert = 1

Variablen

| | | |
|---------|--|---------|
| t34130d | Zuordnung Künstler – Bereich: Brentano | pTarget |
|---------|--|---------|

| | | |
|---|---|---------|
| 32542 Im Folgenden werde ich Ihnen einige Werke aus den Bereichen Literatur, Kunst und Oper nennen. Sagen Sie mir bitte, von wem das jeweilige Werk ist. Falls Sie die Antwort nicht wissen, dann geben Sie einfach „weiß nicht“ an. | | |
| ... von wem ist die Oper „La Traviata“? | | |
| Antwortvorgaben bitte vorlesen. Bei Bedarf: Falls Sie die Antwort nicht wissen, dann geben Sie einfach „weiß nicht“ an. | | |
| Vincenzo Bellini << ausgesprochen wie Wintschenzo Bellini >> [1] | <input type="checkbox"/> | |
| Antonio Vivaldi << ausgesprochen wie Antonio Wiwaldi >> [2] | <input type="checkbox"/> | |
| Gaetano Donizetti << ausgesprochen wie Gaetano Donizetti >> [3] | <input type="checkbox"/> | |
| Giuseppe Verdi << ausgesprochen wie Dschuseppe Werdi >> [4] | <input type="checkbox"/> | |
| Angabe verweigert [-97] | <input type="checkbox"/> | |
| weiß nicht [-98] | <input type="checkbox"/> | |
| if (h_t341_verweigert = 0) goto 32543 if (h_t341_verweigert = 1) goto 32550Z autoif (32540 = -97 & 32542 = -97) h_t341_verweigert = 1 | | |
| Variablen | | |
| t34120j | Zuordnung Werk – Künstler : La Traviata | pTarget |

| | | |
|---|-----------------------------------|---------|
| 32543 [NCS] Im Folgenden werde ich Ihnen einige Werke aus den Bereichen Literatur, Kunst und Oper nennen. Sagen Sie mir bitte, von wem das jeweilige Werk ist. Falls Sie die Antwort nicht wissen, dann geben Sie einfach „weiß nicht“ an. | | |
| ... von wem ist die Oper „Carmen“? | | |
| Antwortvorgaben bitte vorlesen. Bei Bedarf: Falls Sie die Antwort nicht wissen, dann geben Sie einfach „weiß nicht“ an. | | |
| Claude Debussy << ausgesprochen wie Klod Debüssie >> [1] | <input type="checkbox"/> | |
| Maurice Ravel << ausgesprochen wie Mories Rawell >> [2] | <input type="checkbox"/> | |
| Georges Bizet << ausgesprochen wie Schorsch Bisee >> [3] | <input type="checkbox"/> | |
| Frederic Chopin << ausgesprochen wie Frederik Schopäh >> [4] | <input type="checkbox"/> | |
| Angabe verweigert [-97] | <input type="checkbox"/> | |
| weiß nicht [-98] | <input type="checkbox"/> | |
| if (h_t341_verweigert = 0) goto 32544 if (h_t341_verweigert = 1) goto 32550Z autoif (32542 = -97 & 32543 = -97) h_t341_verweigert = 1 | | |
| Variablen | | |
| t34120i | Zuordnung Werk – Künstler: Carmen | pTarget |

| | | |
|---|--------------------------------------|---------|
| 32544 [NCS] Im Folgenden werde ich Ihnen einige Werke aus den Bereichen Literatur, Kunst und Oper nennen. Sagen Sie mir bitte, von wem das jeweilige Werk ist. Falls Sie die Antwort nicht wissen, dann geben Sie einfach „weiß nicht“ an. ... von wem ist das Gemälde "Guernica"? <<ausgesprochen wie Gernika>> | | |
| <i>Antwortvorgaben bitte vorlesen. Bei Bedarf „Falls Sie die Antwort nicht wissen, dann geben Sie einfach „weiß nicht“ an.“</i> | | |
| Georges Braque <<ausgesprochen wie Schorsch Brak>> [1] | <input type="checkbox"/> | |
| Pablo Picasso [2] | <input type="checkbox"/> | |
| Joan Miró <<ausgesprochen wie Schoan Miro>> [3] | <input type="checkbox"/> | |
| Francisco de Goya <<ausgesprochen wie Franzisko de Goja>> [4] | <input type="checkbox"/> | |
| Angabe verweigert [-97] | <input type="checkbox"/> | |
| weiß nicht [-98] | <input type="checkbox"/> | |
| <i>if (h_t341_verweigert = 0) goto 32545 if (h_t341_verweigert = 1) goto 32550Z</i> <i>autoif (32543 = -97 & 32544 = -97) h_t341_verweigert = 1</i> | | |
| Variablen | | |
| t34120e | Zuordnung Werk – Künstler : Guernica | pTarget |

32545 [NCS] Im Folgenden werde ich Ihnen einige Werke aus den Bereichen Literatur, Kunst und Oper nennen. Sagen Sie mir bitte, von wem das jeweilige Werk ist. Falls Sie die Antwort nicht wissen, dann geben Sie einfach „weiß nicht“ an.

... von wem ist das Gemälde "Der Schrei"?

Antwortvorgaben bitte vorlesen.

Bei Bedarf „Falls Sie die Antwort nicht wissen, dann geben Sie einfach „weiß nicht“ an.“

Max Liebermann [1] ☐

Christian Gottlieb Schick [2] ☐

Max Beckmann [3] ☐

Edvard Munch <<ausgesprochen wie Edward Munk>> [4] ☐

Angabe verweigert [-97] ☐

weiß nicht [-98] ☐

if (h_t341_verweigert = 0) goto 32546Z

if (h_t341_verweigert = 1) goto 32550Z

autoif (32544 = -97 & 32545 = -97) h_t341_verweigert = 1

Variablen

| | | |
|---------|---------------------------------------|---------|
| t34120f | Zuordnung Werk – Künstler: Der Schrei | pTarget |
|---------|---------------------------------------|---------|

32547 Im Folgenden werde ich Ihnen einige Buchtitel nennen. Sagen Sie mir bitte, ob Sie das jeweilige Buch kennen. Mit "kennen" meine ich, dass Sie das Buch gelesen haben !! oder!! es als Hörbuch gehört haben !!oder!! eine Theateraufführung !!oder!! Verfilmung gesehen haben. Nur davon gehört zu haben, zählt nicht als !!kennen!!.

Kennen Sie "Berlin Alexanderplatz" von Alfred Döblin?

Nur davon gehört zu haben, zählt nicht als !!kennen!!. Bei Bedarf: Mit "kennen" meine ich, dass Sie das Buch gelesen haben !!oder!! es als Hörbuch gehört haben !!oder!! eine Theateraufführung !!oder!! Verfilmung gesehen haben.

ja [1] ☐

nein [2] ☐

Angabe verweigert [-97] ☐

weiß nicht [-98] ☐

if (h_t341_verweigert = 0) goto 32548

if (h_t341_verweigert = 1) goto 32550Z

autoif (32545 = -97 & 32547 = -97) h_t341_verweigert = 1

Variablen

| | | |
|---------|--------------------------------------|---------|
| t34110n | Bücher kennen: Berlin Alexanderplatz | pTarget |
|---------|--------------------------------------|---------|

2 Welle 12: Erwachsene CATI/CAPI (ID 715)

| | |
|--|--------------------------|
| 32548 Kennen Sie "Der Prozess" von Franz Kafka? Bitte denken Sie daran, mit "kennen" meine ich, dass Sie das Buch gelesen haben !!oder!! es als Hörbuch gehört haben !!oder!! eine Theateraufführung !!oder!! Verfilmung gesehen haben. | |
| <i>Nur davon gehört zu haben, zählt nicht als !!kennen!!.</i> | |
| <i>Bei Bedarf: Mit "kennen" meine ich, dass Sie das Buch gelesen haben !!oder!! es als Hörbuch gehört haben !!oder!! eine Theateraufführung !!oder!! Verfilmung gesehen haben.</i> | |
| ja [1] | <input type="checkbox"/> |
| nein [2] | <input type="checkbox"/> |
| Angabe verweigert [-97] | <input type="checkbox"/> |
| weiß nicht [-98] | <input type="checkbox"/> |
| if (h_t341_verweigert = 0) goto 32549 if (h_t341_verweigert = 1) goto 32550Z autoif (32547 = -97 & 32548 = -97) h_t341_verweigert = 1 | |

| Variablen | | |
|-----------|----------------------------|---------|
| t34110o | Bücher kennen: Der Prozess | pTarget |

| | |
|--|--------------------------|
| 32549 Kennen Sie "Die Blechtrommel" von Günter Grass? | |
| <i>Nur davon gehört zu haben, zählt nicht als !!kennen!!.</i> | |
| <i>Bei Bedarf: Mit "kennen" meine ich, dass Sie das Buch gelesen haben !!oder!! es als Hörbuch gehört haben !!oder!! eine Theateraufführung !!oder!! Verfilmung gesehen haben.</i> | |
| ja [1] | <input type="checkbox"/> |
| nein [2] | <input type="checkbox"/> |
| Angabe verweigert [-97] | <input type="checkbox"/> |
| weiß nicht [-98] | <input type="checkbox"/> |
| goto 32550Z | |

| Variablen | | |
|-----------|---------------------------------|---------|
| t34110a | Bücher kennen: Die Blechtrommel | pTarget |

| | |
|---|--------------------------|
| 32551 Das war die letzte Quizfrage, vielen Dank. | |
| weiter [1] | <input type="checkbox"/> |
| [0] | <input type="checkbox"/> |
| goto 32472Z | |

| Variablen | | |
|-----------|---|---------|
| t341001 | Modul inkorporiertes hochkulturelles Kapital Ende | pTarget |

Schlussfragen

| | |
|---|---|
| 32520 | Bitte schauen Sie jetzt nicht auf die Uhr. Ich hätte gerne zum Abschluss von Ihnen gewusst, wie viele Minuten dieses Interview Ihrer Einschätzung nach gedauert hat. |
| _ _ _ Minuten | |
| Angabe verweigert [-97] | <input type="checkbox"/> |
| weiß nicht [-98] | <input type="checkbox"/> |
| Range: 0 - 999 | |
| if (32520 > -97) goto 32521 if (32520 = -97, -98) goto 32510 | |

| Variablen | | |
|-----------|-------------------------------|---------|
| th80308 | Schätzung der Befragungsdauer | pTarget |

| | |
|--------------------------|--|
| 32521 | Haben Sie die Dauer geschätzt, oder haben Sie auf die Uhr geschaut? |
| Dauer geschätzt [1] | <input type="checkbox"/> |
| auf die Uhr geschaut [2] | <input type="checkbox"/> |
| Angabe verweigert [-97] | <input type="checkbox"/> |
| weiß nicht [-98] | <input type="checkbox"/> |
| goto 32510 | |

| Variablen | | |
|-----------|-------------------------------|---------|
| th80309 | Befragungsdauer Schätzung/Uhr | pTarget |

33Int - Interviewerfragen

| | |
|--|--|
| 33101 | Gab es bei der Durchführung des Interviews Probleme oder Störungen (z.B. durch Dritte) oder haben Sie Kommentare zu den erfassten biografischen Episoden? |
| ja [1] | <input type="checkbox"/> |
| nein [2] | <input type="checkbox"/> |
| [0] | <input type="checkbox"/> |
| if (33101 = 1) goto 33102 if (33101 = 2) goto 33113 | |

| Variablen | | |
|-----------|------------------------------|---------|
| tx80325 | Interviewerfragen: Störungen | Methods |

| | | |
|--|--------------------------|--|
| 33113 Wie häufig traten bei der Durchführung des Interviews Verständnisprobleme bei einzelnen Fragen auf? | | |
| praktisch nie, Befragte/r hat Fragen sehr gut verstanden [1] | <input type="checkbox"/> | |
| selten, Befragte/r hat Fragen eher gut verstanden [2] | <input type="checkbox"/> | |
| manchmal, Befragte/r hat Fragen mittelmäßig verstanden [3] | <input type="checkbox"/> | |
| häufig, Befragte/r hat Fragen eher schlecht verstanden [4] | <input type="checkbox"/> | |
| sehr häufig, Befragte/r hat Fragen sehr schlecht verstanden [5] | <input type="checkbox"/> | |
| praktisch immer, Befragte/r hat Fragen gar nicht verstanden [6] | <input type="checkbox"/> | |
| weiß nicht [-98] | <input type="checkbox"/> | |
| goto 33111 | | |

| Variablen | | |
|-----------|--|---------|
| tx80327 | Interviewerfragen: Verständnisprobleme | Methods |

| | | |
|---|--------------------------|--|
| 33111 Wie zuverlässig, denken Sie, waren die Angaben der Zielperson? | | |
| insgesamt zuverlässig [1] | <input type="checkbox"/> | |
| insgesamt weniger zuverlässig [2] | <input type="checkbox"/> | |
| bei einigen Fragen weniger zuverlässig [3] | <input type="checkbox"/> | |
| weiß nicht [-98] | <input type="checkbox"/> | |
| goto 33112 | | |

| Variablen | | |
|-----------|---|---------|
| tx80323 | Interviewerfragen: Zuverlässigkeit der Angaben der ZP | Methods |

| | | |
|--|--------------------------|--|
| 33112 Wie war die Bereitschaft der Zielperson, die Fragen zu beantworten? | | |
| Anfangs gut, später schlechter [1] | <input type="checkbox"/> | |
| Anfangs schlecht, später besser [2] | <input type="checkbox"/> | |
| die ganze Zeit gut [3] | <input type="checkbox"/> | |
| die ganze Zeit schlecht [4] | <input type="checkbox"/> | |
| weiß nicht [-98] | <input type="checkbox"/> | |
| goto 33114 | | |

| Variablen | | |
|-----------|--|---------|
| tx80324 | Interviewerfragen: Kooperationsbereitschaft ZP | Methods |

| | |
|---|--------------------------|
| 33114 Wie schätzen Sie den Grad der Ermüdung der Zielperson während des Interviews ein? | |
| überhaupt nicht ermüdet [1] | <input type="checkbox"/> |
| 2 [2] | <input type="checkbox"/> |
| 3 [3] | <input type="checkbox"/> |
| 4 [4] | <input type="checkbox"/> |
| 5 [5] | <input type="checkbox"/> |
| 6 [6] | <input type="checkbox"/> |
| 7 [7] | <input type="checkbox"/> |
| 8 [8] | <input type="checkbox"/> |
| 9 [9] | <input type="checkbox"/> |
| sehr stark ermüdet [10] | <input type="checkbox"/> |
| <i>weiß nicht [-98]</i> | <input type="checkbox"/> |
| <i>goto 33114Z</i> | |

| Variablen | | |
|-----------|--------------------------------|---------|
| tx80321 | Interviewerfragen: Ermüdung ZP | Methods |